

කාර්යසාධන වාර්තාව செயலாற்றுகை அறிக்கை **Performance Report**

2022

විදේශ සම්පත් දෙපාර්තමේන්තුව வெளிநாட்டு வளங்கள் திணைக்களம் Department of External Resources

මුදල්, අර්ථික ස්ථායීකරණ සහ ජාතික පුතිපත්ති අමාත නාංශය நிதி, பொருளாதார உறுதிப்படு மற்றும் தேசியக் கொள்கைகள் அமைச்சு Ministry of Finance, Economic Stabilization and National Policies





Annual Performance 2022 Report

Department of External Resources

© 2022 Department of External Resources

Department of External Resources The Secretariat (3rd Floor) P. O. Box 277 Colombo 00100 Sri Lanka

Info@erd.gov.lk http://www.erd.gov.lk

Annual Performance Report 2022

Department of External Resources Head No 239

Contents

- Chapter 01 Institutional Profile/Executive Summary
- Chapter 02 Progress and the Future Outlook
- Chapter 03 Overall Financial Performance for the Year
- Chapter 04 Performance indicators
- Chapter 05- Performance of the achieving Sustainable Development Goals (SDG)
- Chapter 06 Human Resource Profile
- Chapter 07 Compliance Report

Chapter 01 - Institutional Profile/Executive Summary

1.1. Introduction

External Resources Department, is the apex government department for mobilizing foreign financing and is responsible for coordinating in this regard with the other Treasury Departments and line Ministries.

External Resources Department is administered by the Director General and four Additional Director Generals. Following divisions and units are headed by respective Directors in the year 2022;

- Asian Development Bank Division
- East Asia Division
- World Bank and International Monetary Fund Division
- China and Asian Infrastructure Investment Bank Division
- Middle East, South Asia and United Nations Division
- Advanced Economies Division
- Technical Assistance Division
- Capital Market and Investments Division
- Debt Management Division
- Sector Coordination Division
- Administrative Division
- Accounts Division
- Information Technology Unit

1.2. Vision, Mission, Objectives of the Institution

Vision

Mobilizing resources for sustainable socio-economic development in Sri Lanka.

Mission

To source global knowledge, experience, expertise and resources from both domestic and foreign markets as required for the socio-economic development in Sri Lanka at appropriate terms.

Objectives

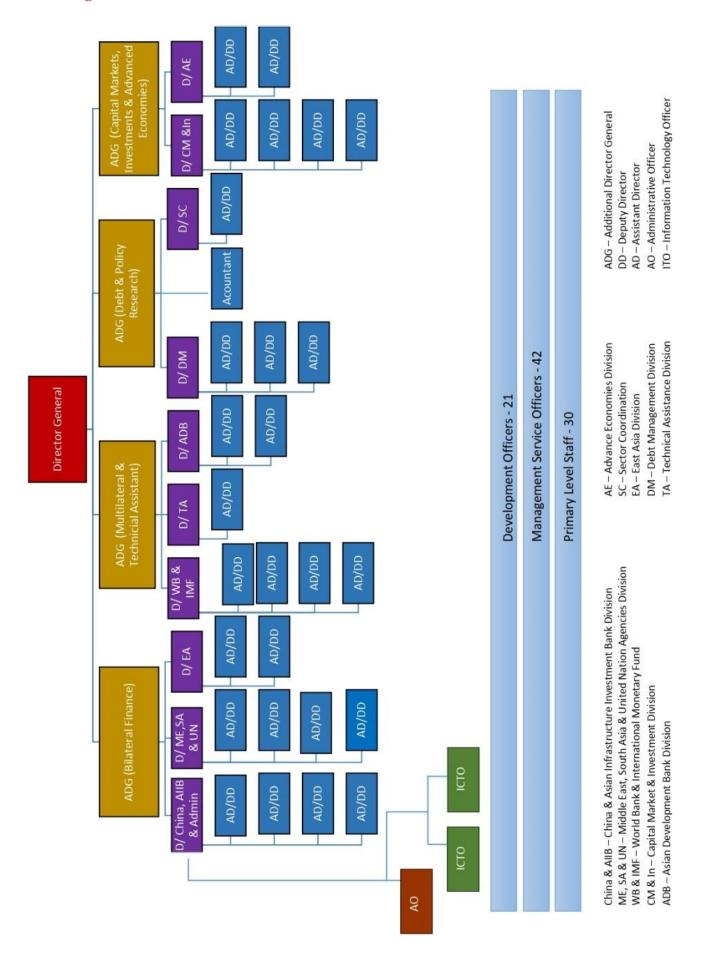
- Mobilize external resources at an appropriate terms to finance development needs
- Facilitate the executing and implementing agencies for the better utilization of resources sourced by the Department
- Contribute to the human resources development in the public sector by effective mobilization of overseas capacity building opportunities
- Strength the capacity of the Department to fulfil the responsibilities in an effective and efficient manner

1.3. Key Functions

- Conduct consultations with development partners and funding agencies to identify development assistance strategies and priorities.
- Co-ordinate Annual Country Partnership Programming activities of the development partners in consultation with the line Ministries/Agencies.
- Prepare project pipelines for foreign financing in consultation with the line Ministries/Agencies, and National Planning Department
- Co-ordinate activities of donor missions from the fact finding stage to the appraisal stage.
- Negotiate financing assistance and make arrangements for signing of loan/grant agreements and make them effective. Activities involved;
 - conduct loan negotiations with the development partners & lending agencies;
 - obtain Government approval and authority for signing of agreements;
 - sign subsidiary loan agreements with the implementing agencies; and
 - fulfil conditions prior to effectiveness of the loan agreements.
- Oversee implementation of projects funded by development partners by;
 - coordinating activities connected with the review missions fielded by the development partners and follow-up on actions recommended;
 - participating in Steering Committees set-up by the line Ministries to monitor implementation of foreign funded projects and reviewing implementation of projects jointly with the development partners;
- Manage foreign training opportunities provided by donors under Technical Cooperation
 Programmes
- Support to the Manage Government external debt by;

- Maintaining Government debt portfolio via debt management system (CS-DRMS)
 - Record relevant information of loan payment conditions and covenants
 - Record Loan/Grant commitments, Disbursements and interest/principal payments, Exchange rates, interest rates and relevant macroeconomic data
- Authorizing debt service payments to CBSL to settle payment on time
- Forecasting debt service for fiscal management and other decision making
- Disseminating debt data to relevant institutions for accounting and for publications
- Report relevant debt data to World Bank and IMF on quarterly basis and annual basis
- Publish debt data in ERDs website for public use and for other stakeholders
- Reconciling debt data with development partners to improve the data quality
- Compile and analyse debt data as and when required
- Arranging domestic currency financing for working capital and development requirement on request
- Facilitate annual budget preparation process of the Government in respect of each foreign funded development projects

1.4. Organizational Chart



Chapter 02 - Progress and the Future Outlook

2.1 Introduction and Future Outlook

Sri Lanka has been experiencing an unprecedented economic crisis. Faced with the shortages of foreign currency to meet even the basic requirements of the country, Sri Lanka announced a standstill of servicing of affected external public debts which consisted of bi-lateral and commercial facilities, for an interim period, on 12th April, 2022 pending an orderly and consensual restructuring of those obligations in a manner consistent with an economic adjustment programme through an Extended Fund Facility (EFF), supported by the International Monetary Fund (IMF). Following extensive discussions, Sri Lanka reached a Staff Level Agreement (SLA) with the IMF in September, 2022 towards restoring macroeconomic stability and debt sustainability. Successful approval of the EFF programme by the IMF will also help to secure additional foreign financing from International Financial Institutions (IFIs).

With the announcement of Interim Debt Policy on 12th April, 2022, almost all bi-lateral creditors suspended effecting their disbursements on development projects and programmes while multilateral creditors continued their operations as the aforementioned policy announcement was not relevant to their financing facilities. As such, annual disbursements and new financing commitments from bi-lateral loans were declined and the implementation of projects funded were therefore disturbed during 2022. However, part of some financing facilities received from multilateral creditors for development projects were re-purposed in order to cater the budget financing requirements and such moves were helpful to increase the annual disbursements channelled through foreign creditors in 2022. Furthermore, it is evident that the Emergency Credit Lines of US\$ 500 million and US\$ 1,000 million received from the Government of India helped substantially to ease the foreign currency needs for the importation of fuel and other essential items.

2.2 Progress

2.2.1. Foreign Financing Commitments

Despite the measures taken by the Government in early 2020 to stabilize the economy hampered by Easter Sunday attack in 2019 and Covid-19 pandemic during 2020-21 period, which has caused to decline foreign earning inflows coupled with increasing debt burden mainly due to ISB maturities due in 2022 & hiking exchange rate pressure from first quarter of

2022, the GOSL was compelled to adopt a debt standstill policy in 2022 to stabilize the economy with IMF's EFF program, which further closed the access to the market in the short run, the Government was able to secure foreign financing commitments in the form of Official Development Assistance (ODA), mainly from India and ADB for importing essential goods. GOSL obtained total of ODA commitment amounted to US\$ 1,915.2 million by entering into 15 agreements with foreign development partners and lending agencies from 1st January to 31st December in 2022, , of which, US\$ 1,805.5 million in the form of loans together with US\$ 109.7 million grants.

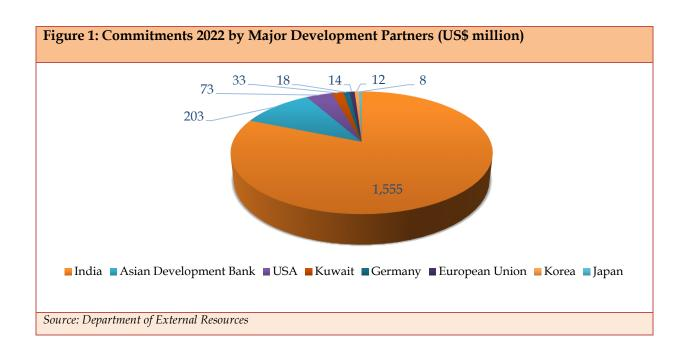
During this period, India leads by its commitments amounting to US\$ 1,555.0 million, followed by the Asian Development Bank (US\$ 203.0 million), United States of America (US\$ 73.0 million), Kuwait (US\$ 32.9 million), Germany (US\$ 17.6 million), European Union (EU) (US\$ 13.9 million), Korea (US\$ 12.0 million) and Japan (US\$ 7.8 million) respectively.

The highest amount of commitment was made for the Trade sector which amounted to US\$ 1,000.0 million or 52 percent of the total commitments, followed mainly by Power and Energy sector (US\$ 500.0 million or 26 percent) and Humanitarian Assistance sector (US\$ 203.0 million or 10 percent).

Table 1 : Commitments 2022, by Development Partners

Development Partner	Amo	unt (US\$ Millio	n)
Development I utilier	Loan	Grant	Total
Bilateral	1,605.5	92.8	1,698.3
India	1,555.0	-	1,555.0
United States of America	-	73.0	73.0
Kuwait	32.9	-	32.9
Germany	17.6	-	17.6
Korea	-	12.0	12.0
Japan	-	7.8	7.8
Multilateral	200.0	16.9	216.9
Asian Development Bank	200.0	3.0	203.0
European Union	-	13.9	13.9
Total	1,805.5	109.7	1,915.2

Source: Department of External Resources



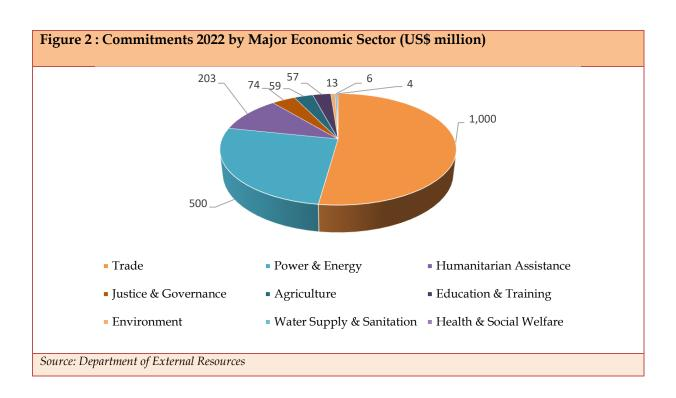


Table - 2: Foreign Financing Commitments with Terms - from 1st January to 31st December 2022

				А	mount Comm	itted (million)		Financial Terms				Other Terms	
Developme nt Partner/	Instrument	Agreement Date	Project ont /Program/ Instrument Name		In Unitrency Instrument Currency	Rupees	USD	Interest			Other Charges	Grace	Maturity /Availabilit y Period
Lending Agency	Type			Currency				Туре	Annua 1 Rate (%)	Margi n (100 basis point s)		Period (Years)	from the Date of Signing (Years)
Bilateral													
Kuwait	Loan	3/2/2022	Construction and Equipping Faculty of Medicine at University of Moratuwa Project	KWD	10.0	6,638.9	32.9	Fixed	1	Not Appli cable	Commitme nt fee 0.5%	5	25
Germany	Loan	27/1/2022	Establishment of a Vocational Training Center in Matara Project	EUR	15.7	3,561.6	17.6	Fixed	2	Not Appli cable	-	10	30
	Loan	2/2/2022	Short-Term Line of Credit USD 500M	USD	500.0	100,710.3	500.0	Variable	SOFR daily compo und	1.5	Manageme nt fee 0.5% Commitme nt fee 0.5%	1	1.5
India	Loan	17/3/2022	Importation of Essential Commodities for year 2022 (USD - 1000)	USD	1,000.0	267,862.1	1,000.0	Variable	SOFR 3M	1.6	Upfront Fee 0.5% Legal Fee US\$ 3,500	3	4
	Loan	10/6/2022	Dollar Credit Line from Exim Bank for Procurement of Urea Fertilizer	USD	55.0	19,789.0	55.0	Variable	SOFR	2	Commitme nt fee 0.5%,	3	3

									daily compo und		Manageme nt Fee 0.5%		
United States of	Grant	31/08/2022	A Democratic, Prosperous, and Resilient Sri Lanka Programme	USD	65.0	23,474.6	65.0		N	ot Applic	able		3
America	Grant	16/12/2022	USAID climate change adaptation project	USD	8.0	2,905.4	8.0		N	ot Applic	cable		3
Government of the Republic of Korea	Grant	28/09/2022	Strengthening Socioeconomic Resilience of Communities Affected by the Covid-19 Pandemic in the Central and Uva Provinces of Sri Lanka	USD	6.0	2,177.4	6.0	Not Applicable		3			
	Grant	18/10/2022	TVET Career Platform Project in Sri Lanka	USD	6.0	2,180.3	6.0		N	ot Applic	rable		3
Government of Japan	Grant	04/04/2022	Project for Upgrading the Phytosanitary Certification in Sri Lanka for facilitat'ing the exports of perishable plant commodities	JPY	500.0	1,337.4	3.7	Not Applicable		2			
	Grant	18/08/2022	Grant Assistance for Sri Jayawardenepura General Hospital	JPY	500.0	1,267.7	4.1		N	ot Applio	cable		2
Multilateral													
Asian Developmen t Bank	Loan	9/9/2022	Food Security and Livelihood Recovery Emergency Assistance Project	USD	200.0	72,400.0	200.0	Variable	SOFR	0.7	Commitme nt fee 0.15%,	8	32

	Grant	9/9/2022	Food Security and Livelihood Recovery Emergency Assistance Project	USD	3.0	1,086.0	3.0	Not Applicable	
European	Grant	16/12/2022	Strengthening Social Cohesion and Peace Project (SCOPE)	EUR	8.0	3,096.6	8.5	Not applicable	3
Union	Grant	16/12/2022	Green Policy Dialog Facility Project (GPDF)	EUR	5.0	1,935.4	5.4		3
	Total					510,422.7	1,915.2		

Source: Department of External Resources
Notes: SOFR = Secured Overnight Financing Rate,

Financial values committed in difference currencies have been converted into US\$ and LKR as per the daily average exchange rates prevailing on each agreement date

2.2.2 Foreign Financing Disbursements and Utilization

Total foreign financing disbursements during the period from 1st January to 31st December 2022 was amounted to US\$ 2,400.9 million. Of which, US\$ 2,390.7 million was disbursed as loans and US\$ 10.2 million was disbursed by way of grants.

The majority of the disbursements recorded in 2022 were from the loan agreements signed with India, which accounted for almost 38 percent of the total disbursements, followed by Asian Development Bank (31percent) and World Bank (19 percent).

Table 3: Disbursements of Foreign Loans & Grants from 1st January to 31st December 2022

		Disburseme	ents* (US\$ Million)
Development Partner	Loan	Grant	Total
Bilateral	1,151.5	3.5	1,155.0
India	925.5	-	925.5
Japan	75.6	_	75.6
China	65.4	_	65.4
France	35.8	-	35.8
Netherlands	24.1	-	24.1
Saudi Fund	8.6	-	8.6
Kuwait	5.6	-	5.6
Hungary	2.9	-	2.9
Korea	3.1	1.8	4.9
United Kingdom	2.0	-	2.0
Austria	1.4	-	1.4
Spain	1.2	-	1.2
Denmark	0.3	-	0.3
Germany	-	1.7	1.7
Multilateral	1,239.2	6.7	1,245.9
Asian Development Bank	740.7	0.8	741.5
World Bank	450.2	5.9	456.1
Asian Infrastructure Investment Bank	35.9	_	35.9
OPEC Fund	6.3	-	6.3
International Fund for Agriculture Development	6.1	-	6.1
Total	2,390.7	10.2	2,400.9

Source: Department of External Resources

Note: For conversion of disbursements made in different currencies into US\$, the exchange rates as at 30th December 2022 have been used

^{*} Provisional

The majority of the disbursements was utilized in the projects implemented in the Power and Energy sector accounting for almost 24 percent of the total disbursements, followed by the Road and Bridges sector at 21 percent, Trade sector at 14 percent, Health and Social Welfare at 07 percent, Humanitarian Assistance sector at 07 percent, Water Supply and Sanitation sector at 05 percent, Ground Transport sector 05 percent, Irrigation sector 04 percent, Education sector at 04 percent and Agriculture sector at 03 percent.

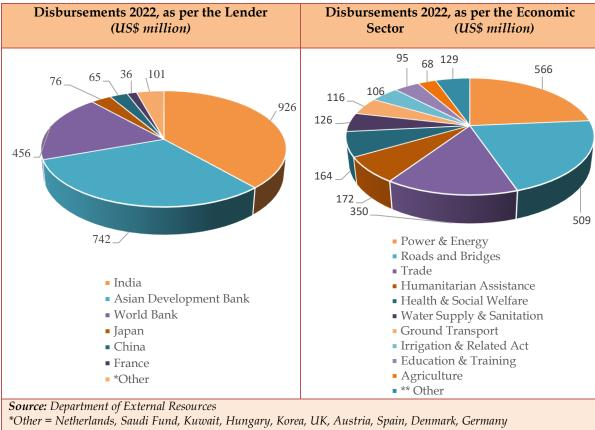


Figure 3: Disbursements from 1st January to 31st December 2022

2.2.3 Committed Undisbursed Balance (CUB)

As at 31st December in 2022, the total undisbursed balance of foreign financing available from the loans committed that are to be utilized in next 3-5 years, was US\$ 6.8 billion. Major portion of the balance is to be disbursed from the projects committed with China and others are from Asian Development Bank, India, Japan and World Bank respectively.

Almost 20 percent of the CUB is to be utilized in Roads and Bridges sector whereas 18 percent is for Water Supply and Sanitation and 12 percent in Ground Transport sector.

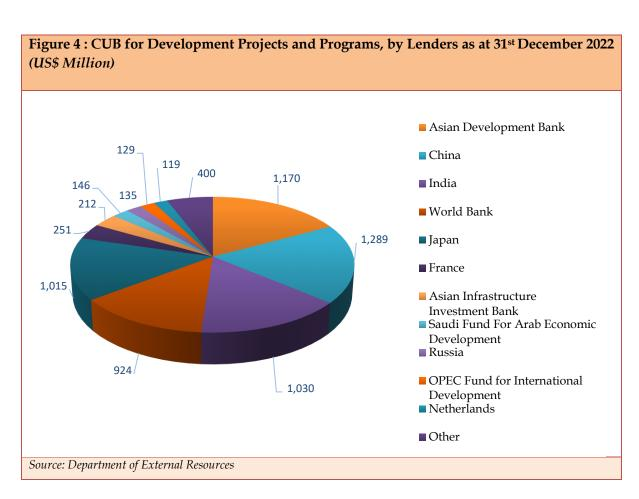
^{**} Other = Disaster Management, Environment, Housing & Urban Development, Labour & Vocational Training, Land Development, Livestock Development, Plantation, Ports & Shipping, Rural Development, Science & Technology

Table 4: Committed Undisbursed Balance as at 31st December 2022

Economic sector	CUB* (US\$ Million)
Roads and Bridges	1,394.1
Water Supply & Sanitation	1,209.1
Ground Transport	831.8
Trade	660.0
Education & Training	471.7
Health & Social Welfare	345.0
Power & Energy	307.8
Irrigation & Related Activities	279.5
Housing & Urban Development	241.9
Agriculture	202.8
**Other	874.9
Total	6,818.6

Source: Department of External Resources

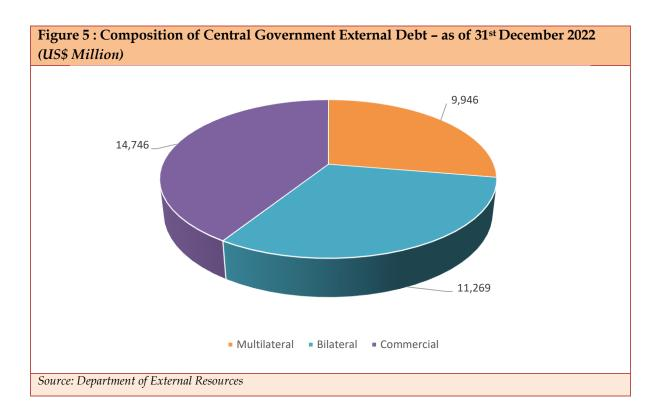
^{**}Other=Defense, Disaster Management, Environment, Justice, Labour & Vocational Training, Land Development, Livestock Development, Media, Ports & Shipping, Rural Development, Science & Technology, SME Development & Sports Development



^{*}Provisional

2.2.4 External Debt Stock and External Debt Service Payments

Total Central Government external debt as at the end of December 2022, amounted to US\$ 35.96¹ billion. Composition of external debt as per lender category is depicted in the Figure 5:



Commercial debt represented the majority of the total Central Government external debt (41 percent), which consists of International sovereign bond issuances (ISB) & Term Loan Facilities followed by the Bilateral debt (31 percent) and Multilateral debt (28 percent).

Of which, 37 percent of the total outstanding debt is to be matured within next five years, almost 51 percent is to be matured 6-20 years and 12 percent to be matured after twenty years. Total debt service payments² from 1st January to 31st December in 2022 was amounted to US\$ 1,955.7 million of which, US\$ 1,456.3 million was in lieu of principal repayments and the balance US\$ 499.4 million for the payment of interest.

¹ Provisional, Only the Central Government outstanding Foreign Debt are depicted including unpaid Principal accumulated after debt standstill policy was adopted.

² Debt Service = Principal Payments + Interest Payments

In line with the interim policy adopted by the Government, the servicing of the external debt of affected bilateral and commercial creditors have been temporary suspended for an interim period commencing from 12th April, 2022. Accordingly, Principal amount of US\$ 1,849 million and Interest of US\$ 842 million have been accumulated as unpaid debt service by end 2022. The unpaid amounts are negotiated with the respective lenders during the upcoming restructuring program.

Name: D.A.P. Abeysekera

Designation: Director General, Department of External Resources

Signature:

D.A.P. Abeysekera
Director General
Department of External Resources
Ministry of Finance
The Secretariat
Colombo 01 - Sri Lanka

Chapter 03 - Overall Financial Performance for the Year ended 31st December 2022

3.1 Statement of Financial Performance

Statement of Financial Performance for the period ended 31st December 2022

Budget 2022		Note	Act 2022	ual Restated 2021	
Rs.			Rs.	Rs.	
-	Revenue Receipts		-	-	_
-	Income Tax	1	-	-	
-	Taxes on Domestic Goods & Services	2	-	-	ACA-1
-	Taxes on International Trade	3	-	-	J
-	Non Tax Revenue & Others	4	-	-	
-	Total Revenue Receipts (A)		-	-	
-	Non Revenue Receipts		-	-	
-	Treasury Imprests		1,773,453,650	1,343,113,026	ACA-3
	Deposits		45,435	226,546	
-	Advance Accounts		7,708,550	9,544,181	ACA-4
-	Other Main Ledger Receipts		848,780,301	65,092,830	ACA-5
-	Total Non Dansuna Dassinta (D)		2 (20 007 02(1 417 077 502	
-	Total Non Revenue Receipts (B) Total Revenue Receipts & Non Revenue Receipts C = (A)+(B)		2,629,987,936	1,417,976,583 1,417,976,583	
	Remittance to the Treasury (D)		17,357,578	3,651,468	
-	Net Revenue Receipts & Non Revenue Receipts E = (C)-(D)		2,612,630,358	1,414,325,115	
-	Less: Expenditure Recurrent Expenditure				-
104,735,000	Wages, Salaries & Other Employment Benefits	5	101,262,342	87,263,011	AGA
65,034,000	Other Goods & Services	6	59,207,613	31,972,083	ACA- 2(ii)
168,249,000	Subsidies, Grants and Transfers	7	72,326,939	351,925,061	
-	Interest Payments	8	-	-	J
-	Other Recurrent Expenditure	9	-	-	
338,018,000	Total Recurrent Expenditure (F)		232,796,894	471,160,155	

	Capital Expenditure				
4,300,000	Rehabilitation & Improvement of Capital Assets	10	1,342,655	1,833,770	
7,572,000	Acquisition of Capital Assets	11	7,257,170	11,433,933	
1,540,206,525	Capital Transfers Acquisition of Financial Assets	12 13	1,540,022,232	858,681,061 -	ACA- 2(ii)
849,455,301	Capacity Building	14	849,454,724	65,341,723	
-	Other Capital Expenditure	15	-	-	
2,401,533,826	Total Capital Expenditure (G)		2,398,076,781	937,290,487	
	Deposit Payments		45,435	226,546	ACA-4
	Advance Payments		5,393,012	9,157,821	ACA-5
	Other Main Ledger Payments		_	-	
	Total Main Ledger Expenditure (H)		5,438,447	9,384,367	
	(11)		3,430,447	7,304,307	
	Total Expenditure $I = (F+G+H)$		2,636,312,122	1,417,835,009	
	Balance as at 31st December J = (E-I)		(23,681,764)	(3,509,894)	
	Balance as per the Imprest Reconciliation Statement Imprest Balance as at 31st December		(23,681,764)	(3,509,894)	ACA-7 ACA-3
			(23,681,764)	(3,509,894)	

3.2 Statement of Financial Position

ACA-P

Statement of Financial Position As at 31st December 2022

		Actual	
	Note	2022 Rs	2021 Rs
Non Financial Assets			
Property, Plant & Equipment	ACA-6	182,081,925	180,166,353
Financial Assets			
Advance Accounts	ACA-5/5(a)	18,451,833	20,767,370
Cash & Cash Equivalents	ACA-3		-
Total Assets		200,533,758	200,933,723
Net Assets / Equity			
Net Worth to Treasury		18,451,833	20,767,370
Property, Plant & Equipment Reserve		182,081,925	180,166,353
Rent and Work Advance Reserve	ACA-5(b)		
Current Liabilities			
Deposits Accounts	ACA-4		
Unsettled Imprest Balance	ACA-3	-	-
Total Liabilities		200,533,758	200,933,723

Detail Accounting Statements in ACA format Nos. 1 to 7 presented in pages from 7 to 25 and Annexures to accounts presented in pages from 26 to 34 form an integral part of these Financial Statements. The Financial Statements have been prepared in complying with the Generally Accepted Accounting Principles whereas most appropriate Accounting Policies are used as disclosed in the Notes to the Financial Statements and hereby certify that figures in these Finacial Statements, Notes to accounts and other relevant accounts were reconciled with the Treasury Books of Accounts and found in agreement.

We hereby certify that an effective internal control system for the financial control exists in the Reporting Entity and carried out periodic reviews to monitor the effectiveness of internal control system for the financial control and accordingly make alterations as required for such systems to be effectively carried out.

Chief Accounting Officer

Name: K.M. Mahinda Siriwardana

Designation: Secretary

K.M.M. Siriwardana Secretary to the Treasury and Secretary to the Ministry of Finance,

Economic Stabilization and National Policie he Secretariat

Colombo 01.

Accounting Officer

Name: D.A.P. Abeysekera Designation: Director General

Date: 22 or was

D.A.P. Abeysekera

Director General Department of External Resources

Ministry of Finance

Colombo 01 - Sri Lanka

Assistant Director (Finance)

Name: N.W.K.C. Buddhika

Date: 21/02/2003

N.W.K.C. Buddhika

Assistant Director

Department of External Resources Ministry of Finance

The Secretariat

Colombo - 01, Sri Lanka.

ACA-C

Statement of Cash Flows for the Period ended 31st December 2022

for the Ferrod chaca 31 Dece		
	Actu	
	2022	2021 Rs.
	Rs.	NS.
Cash Flows from Operating Activities Total Tax Receipts	-	-
Fees, Fines, Penalties and Licenses	-	-
Profit	-	-
Non Revenue Receipts	873,403,116	70,066,778
Sub-Imprest received from Department of Election	-	-
Revenue Collected for the Other Heads	-	-
Imprest Received	1,773,453,650	1,343,113,026
Recoveries from Advance	7,311,647	7,743,125
Deposiy Received	226,546	226,546
Total Cash generated from Operations (a)	2,654,213,848	1,421,149,475
Less - Cash disbursed for:	160 460 056	110.070.002
Personal Emoluments & Operating Payments	160,469,956	118,978,093
Subsidies & Transfer Payments	72,326,939	351,925,061
Expenditure incurred on behalf of on Other Heads	90,561	20,000
Imprest Settlement to Treasury	17,357,578	3,651,468
Advanced Payment	5,846,597	9,057,820
Diposit Payment	45,435	226,546
Total Cash disbursed for Operations (b)	256,137,066	483,858,988
NET CASH FLOW FROM OPERATING ACTIVITIES (C)=(a)-(b)	2,398,076,782	937,290,487
Cash Flows from Investing Activities		
Interest	-	-
Dividends	-	-
Divestiture Proceeds & Sale of Physical Assets	-	-
Recoveries from On Lending	-	-
Recoveries from Advance	-	-
Total Cash generated from Investing Activities (d)	-	-
<u>Less - Cash disbursed for:</u> Purchase or Construction of Physical Assets & Acquisition of	2,398,076,782	937,290,487
Other Investment	2,370,070,702	-
Advance Payments		-
Total Cash disbursed for Investing Activities (e)	2,398,076,782	937,290,487

NET CASH FLOW FROM INVESTING ACTIVITIES(F)=(d)-(e)	(2,398,076,782)	(937,290,487)
NET CASH FLOWS FROM OPERATING & INVESTMENT ACTIVITIES (g)=(c) + (f) Cash Flows from Fianacing Activities	-	-
Local Borrowings	-	<u>-</u>
Foreign Borrowings	-	-
Grants Received	-	-
Deposit Received	-	-
Total Cash generated from Financing Activities (h)	-	-
Less - Cash disbursed for: Repayment of Local Borrowings	-	
Repayment of Foreign Borrowings	-	-
Deposit Payments	_	-
Total Cash disbursed for Financing Activities (i)		-
NET CASH FLOW FROM FINANCING ACTIVITIES (J)=(h)-(i)	-	
Net Movement in Cash $(k) = (g) - (j)$	-	-
Opening Cash Balance as at 01st January	-	-
Closing Cash Balance as at 31st December	-	-

3.4 Notes to the Financial Statements

Basis of Reporting

1) Reporting Period

The reporting period for these Financial Statements is from 01st January to 31St December 2022.

2) <u>Basis of Measurement</u>

The Financial Statements have been prepared on historical cost modified by the revaluation of certain assets and accounted on a modified cash basis, unless otherwise specified.

The figures of the Financial Statements are presented in Sri Lankan rupees rounded to the nearest rupee.

3) Recognition of Revenue

Exchange and non-exchange revenues are recognized on the cash receipts during the accounting period irrespective of relevant revenue period.

4) Recognition and Measurement of Property, Plant and Equipment (PP&E)

An item of Property, Plant and Equipment is recognized when it is probable that future economic benefit associated with the assets will flow to the entity and the cost of the assets can be reliably measured.

PP&E are measured at a cost and revaluation model is applied when cost model is not applicable.

5) Property, Plant and Equipment Reserve

This revaluation reserve account is the corresponding account of PP&E.

6) Cash and Cash Equivalents

Cash & cash equivalents include local currency notes and coins on hand as at 31st December 2022.

3.5 Performance of the Revenue Collection

Revenue Code	Description of the Revenue Code	Revenue Estimate		Collected Revenue		
		Original	Final	Amount (Rs.)	as a % of Final Revenue Estimate	
		_Not Releva	nt			

3.6 Performance of the Utilization of Allocation

Type of	Alloc	ation	Actual	Allocation Utilization as a %	
Allocation	Original	Final	Expenditure	of Final Allocation	
Recurrent	341,040,000	338,018,000	232,796,894	68.8%	
Capital	1,262,825,000	2,401,533,826	2,398,076,781	99.8%	

3.7 In terms of F.R.208 grant of allocations for expenditure to this Department/District Secretariat/Provincial Council as an agent of the other Ministries/ Departments

Serial No.	Allocation Received from Which Ministry /Department	Purpose of the Allocation	Allocation Original	Final	Actual Expenditure	Allocation Utilization as a % of Final Allocation
			Not Relevant			

3.8 Performance of the Reporting of Non-Financial Assets

Assets Code	Code Description	Balance as per Board of Survey Report as at 31.12.2022	Balance as per financial Position Report as at 31.12.2022	Yet to be Accounted	Reporting Progress as a %
04.54	D 1111 101 1				
9151	Building and Structures				
9152	Machinery and Equipment		156,734,996.73		
9153	Land				
9154	Intangible Assets		9,446,928.97		
9155	Biological Assets				
9160	Work in Progress				
9180	Lease Assets		15,900,000.00		

3.9 Auditor General's Report**

Chapter 04 - Performance indicators

4.1 Performance indicators of the Institute (Based on the Action Plan)

Specific Indicators	Actual output as a Percentage (%) of the expected output				
	100% - 90%	75% - 89%	50% - 74%		
Financial Commitments	100.3				
Financial Disbursements	115.7				
Technical Training Opportunities (No of Officers)*	111.9				

Note: *Assumed that in 2022 all previous programs will be received by ERD as pandamic situation is over

^{**} The final audit report for 31st December 2022, issued by the Auditor General has been attached (Annexure - 1).

Chapter 05- Performance of the achieving Sustainable Development Goals (SDG)

5.1 Indicate the Identified respective Sustainable Developments Goals

Goal/	Targets	Indicators of the achievement	Progress of the Achievement to date		
Objective	J	the achievement	0%-49%	50%-74%	75%- 100%
Reduce inequality	US\$ 733.23	Total resource flows for			
within and among	million	development, by			
countries		recipient and donor			
		countries and type of			
		flow (e.g. official			
		development assistance,			127
		foreign direct			
		investment and other			
		flows)			
		Achievement : US\$			
		932.82 million			
Build resilient	US\$ 1082.5	Total official			
infrastructure,	million	international support			
promote inclusive		(official development			
and sustainable		assistance plus other			134
industrialization and		official flows) to			101
foster innovation		infrastructure			
		Achievement : US\$			
		1451.80 million			
Ensure inclusive and	1500*	Volume of official			
equitable quality		development assistance			
education and		flows for scholarships			
promote lifelong		by sector and type of			112
learning		study			
opportunities for all		Received Number of			
		opportunities: 1679			

Note: *Assume that in 2022 all previous programs will be received by ERD as pandamic situation is over

5.2 Briefly explain the achievements and challenges of the Sustainable Development Goals

Development Partners annually commit foreign funds and it is recorded as total commitments. With the implementation of the relevant development projects by line Ministries these committed funds are disbursed for implementation of different projects in different sectors such as agriculture, irrigation, skills development, education, poverty alleviation, road, highways, urban development, health etc. However, due to issues pertaining to project readiness such as environment clearance, land acquisition, utility shifting, relocation and resettlement, valuation and procurement etc., disbursement cannot be realized as planned.

Chapter 06 - Human Resource Profile

6.1 Cadre Management

	Approved Cadre	Existing Cadre	Vacancies / (Excess)**
Senior	43	37	6
Territory	3	3	0
Secondary	64	55	9
Primary	31	26	5

6.2 **Briefly state how the shortage or excess in human resources has been affected to the performance of the institute.

The role of ERD is to mobilize foreign resources from different development partners with different terms and conditions with proper approvals including Cabinet of Ministers, Central Bank monetary Board, Attorney General's Department, and President Secretariat etc. In order to achieve the mandate of ERD, it is required a staff with necessary skills such as negotiation skills, language skills, and thorough working knowledge on economics, public policy, Public finance, statistics, project planning and formulation, debt management and information communication technology etc. The trained officers are transferred through annual transfer schemes, and the carder positions are filled by transferred officers. It is very hard to find officers with required skills and knowledge among those who come under annual transfer schemes, and the department takes at least 2 years to train them. This affects the overall efficiency of the department.

6.3 Human Resource Development

Name of the	No. of staff	Duration of the	Total 1	Investment (Rs)	Nature of the	Output/ Knowledge
Program	traine d	program	Local	Foreign	Program (Abroad/ Local)	Gained*
1. Workshop on Procurement - 2022	27	17 days	Free of Charge		Local	Enhanced knowledge on procurement
2.Workshop on Public Procurement Procedure	01	9,10 February 2022	Rs.7000		Local	Enhanced knowledge on public procurement procedure

3.SA 22.23: Macro Fiscal Analysis and Quantitative Methods 4.Fiscal Policy	02	12 – 18 June 2022 11 – 22 July		Rs. 9189.40 Rs.19,761.50	Foreign Foreign	Enhanced knowledge on Macro Fiscal Analysis and Quantitative Methods Enhanced
Analysis		2022				knowledge on Fiscal Policy Analysis
5.Seminar on Reading Techniques	01	18 August 2022	Rs. 7750		Local	Enhanced knowledge on Reading Techniques
6.Training Course on Public Debt Management and Debt Sustainability - NEDA	02	12 – 17 September 2022		Rs. 179,525.28	Foreign	Enhanced knowledge on Public Debt Management and Debt Sustainability
7.Workshop on Managing Climate Finance for Sustainable Development	01	02 – 06 October 2022		Expenses borne by a project	Foreign	Enhanced knowledge on Managing Climate Finance for Sustainable Development
8. Government Payroll System	01	12,13,14 October 2022	Rs. 18,000		Local	Enhanced knowledge on Government Payroll System
9. Peer – Learning Seminar for Asia and the Pacific on Climate Challenges and Financial Stress Tests	01	05 – 08 December 2022		Rs.60,375.56	Foreign	Enhanced knowledge on Climate Challenges and Financial Stress Tests

Chapter 07- Compliance Report

No.	Applicable Requirement	Compliance Status (Complied/Not Complied)	Brief explanation for Non Compliance	Corrective actions proposed to avoid non-compliance in future
1	The following Financial stat	ements/accounts	have been submitt	ted on due date
1.1	Annual financial statements	Complied		
1.2	Advance to public officers account	Complied		
1.3	Trading and Manufacturing Advance Accounts (Commercial Advance Accounts)	Not relevant		
1.4	Stores Advance Accounts	Not relevant		
1.5	Special Advance Accounts	Not relevant		
1.6	Others	Not relevant		
2	Maintenance of books and Registers (F	R445)		
2.1	Fixed assets register has been maintained and update in terms of Public Administration Circular 267/2018	Compiled		
2.2	Personal emoluments register/ Personal emoluments cards has been maintained and update	Complied		
2.3	Register of Audit queries has been maintained and update	Complied		
2.4	Register of Internal Audit reports has been maintained and update	Complied		
2.5	All the monthly account summaries (CIGAS) are prepared and submitted to the Treasury on due date	Complied		
2.6	Register for cheques and money orders has been maintained and update	Complied		
2.7	Inventory register has been maintained and update	Complied		
2.8	Stocks Register has been maintained and update	Complied		

2.9	Register of Losses has been maintained and update	Complied
2.10	Commitment Register has been maintained and update	Complied
2.11	Register of Counterfoil Books (GA-N20) has been maintained and update	Complied
3	Delegation of functions for financial con	trol (FR 135)
3.1	The financial authority has been delegated within the institute	Complied
3.2	The delegation of financial authority has been communicated within the institute	Complied
3.3	The authority has been delegated in such manner so as to pass each transaction through two or more officers	Complied
3.4	The controls has been adhered to by the Accountants in terms of State Account Circular 171/2004 dated 11.05.2014 in using the Government Payroll Software Package	Complied
4	Preparation of Annual Plans	
4.1	The annual action plan has been Prepared	Complied
4.2	The annual procurement plan has been prepared	Complied
4.3	The annual Internal Audit plan has been prepared	Complied
4.4	The annual estimate has been prepared and submitted to the NBD on due date	Complied
4.5	The annual cash flow has been submitted to the Treasury Operations Department on time	Complied
5	Audit Quarries	
5.1	All the audit queries has been replied within the specified time by the Auditor General	Complied
6	Internal Audit	
6.1	The internal audit plan has been prepared at the beginning of the year after consulting the Auditor General in terms of Financial Regulation 134(2) DMA/1-2019	Complied

6.2	All the internal audit reports has been replied within one month	Complied
6.3	Copies of all the internal audit reports has been submitted to the Management Audit Department in terms of Subsection 40(4) of the National Audit Act No 19 of 2018	Complied
6.4	All the copies of internal audit reports has been submitted to the Auditor Generals in terms of Financial Regulation 134(3)	Complied
7	Audit and Management Committee	
7.1	Minimum 04 meetings of the Audit and Management Committee has been held during the year as per the DMA Circular 1-2019	Complied
8	Asset Management	
8.1	The information about purchases of assets and disposals was submitted to the Comptroller General's Office in terms of Paragraph 07 of the Asset Management Circular No. 01/2017	Compiled
8.2	The circular and the details of the nominated officer was sent to the Comptroller General's Office in terms of Paragraph 13 of the aforesaid circular	Compiled
8.3	The boards of survey was conducted and the relevant reports submitted to the Auditor General on due date in terms of Public Finance Circular No. 05/2016	Compiled
8.4	The excesses and deficits that were disclosed through the board of survey and other relating recommendations, actions were carried out during the period specified in the circular	Compiled
8.5	The disposal of condemn articles had been carried out in terms of FR 772	Compiled
9	Vehicle Management	
9.1	The daily running charts and monthly summaries of the pool vehicles had been prepared and submitted to the Auditor General on due date	Compiled
9.2	The condemned vehicles had been disposed of within a period of less than 6 months after condemning	Compiled

9.3	The vehicle logbooks had been			
7. 0	maintained and updated	Compiled		
9.4	The action has been taken in terms of F.R. 103, 104, 109 and 110 with regard to every vehicle accident	Compiled		
9.5	The fuel consumption of vehicles has been re-tested in terms of the provisions of Paragraph 3.1 of the Public Administration Circular No. 30/2016 of 29.12.2016			Requested Instructions from DG/EST
9.6	The absolute ownership of the leased vehicle log books has been transferred after the lease term	Compiled		
10	Management of Bank Accounts			
10.1	The bank reconciliation statements had been prepared, got certified and made ready for audit by the due date	Complied		
10.2	The dormant accounts that had existed in the year under review or since previous years settled	Not relavant		
10.3	The action had been taken in terms of Financial Regulations regarding balances that had been disclosed through bank reconciliation statements and for which adjustments had to be made, and had those balances been settled within one month	Compiled		
11	Utilization of Provisions			
11.1	The provisions allocated had been spent without exceeding the limit	Compiled		
11.2	The liabilities not exceeding the provisions that remained at the end of the year as per the FR 94(1)	Compiled		
12	Advances to Public Officers Account			
12.1	The limits had been complied with	Complied		
12.2	A time analysis had been carried out on the loans in arrears	Complied		
	The state of the s	I .	I .	

12.3	The loan balances in arrears for over one year had been settled	Complied	One of pensions is pending due to issue with the ownership of the window pension. Therefore, Dep.of pension has informed that the balance will be settled once the legal case is finalized. Another pension is pending due to the suspended duty of the employee and this dep. has advised to make the payment in writing.	
13	General Deposit Account			
13.1	The action had been taken as per F.R.571 in relation to disposal of lapsed deposits	Not relevant		
13.2	The control register for general deposits had been updated and maintained	Complied		
14	Imprest Account			
14.1	The balance in the cash book at the end of the year under review remitted to TOD	Complied		
14.2	The ad-hoc sub imprests issued as per F.R. 371 settled within one month from the completion of the task	Complied		
14.3	The ad-hoc sub imprests had not been issued exceeding the limit approved as per F.R. 371	Complied		
14.4	The balance of the imprest account had been reconciled with the Treasury books monthly	Complied		
15	Revenue Account			
15.1	The refunds from the revenue had been made in terms of the regulations	Not relevant		
15.2	The revenue collection had been directly credited to the revenue account without credited to the deposit account	Not relevant		

15.3	Returns of arrears of revenue forward to the Auditor General in terms of FR 176	Not relevant	
16	Human Resource Management		
16.1	The staff had been paid within the approved cadre	Compiled	
16.2	All members of the staff have been issued a duty list in writing	Compiled	
16.3	All reports have been submitted to MSD in terms of their circular no.04/2017 dated 20.09.2017	Compiled	
17	Provision of information to the public		
17.1	An information officer has been appointed and a proper register of information is maintained and updated in terms of Right To Information Act and Regulation	Compiled	
17.2	Information about the institution to the public have been provided by Website or alternative measures and has it been facilitated to appreciate / allegation to public against the public authority by this website or alternative measures	Compiled	
17.3	Bi- Annual and Annual reports have been submitted as per section 08 and 10 of the RTI Act	Compiled	
18			
18.1	A citizens charter/ Citizens client's charter has been formulated and implemented by the Institution in terms of the circular number 05/2008 and 05/2018(1) of Ministry of Public Administration and Management	Compiled	
18.2	A methodology has been devised by the Institution in order to monitor and assess the formulation and the implementation of Citizens Charter / Citizens client's charter as per paragraph 2.3 of the circular	Compiled	

19	Preparation of the Human Res	ource Plan		
19.1	A human resource plan has been prepared in terms of the format in Annexure 02 of Public Administration Circular No.02/2018 dated 24.01.2018.	Compiled		
19.2	A minimum training opportunity of not less than 12 hours per year for each member of the staff has been ensured in the aforesaid Human Resource Plan	Compiled		
19.3	Annual performance agreements have been signed for the entire staff based on the format in Annexure 01 of the aforesaid Circular	Compiled		
19.4	A senior officer was appointed and assigned the responsibility of preparing the human resource development plan, organizing capacity building programs and conducting skill development programs as per paragraph No.6.5 of the aforesaid Circular	Compiled		
20	Responses Audit Paras			
20.1	The shortcomings pointed out in the audit paragraphs issued by the Auditor General for the previous years have been rectified	Compiled		

ඇමුණුම - 1

இணைப்பு - 1

Annexure - 1



ජාතික විගණන කාර්යාලය

தேசிய கணக்காய்வு அலுவலகம் NATIONAL AUDIT OFFICE



මගේ අංකය எனது இல. My No. ටීපීඩී/ඒ/ඊආර්ඩී/එන්ඒ/2022/13 මබේ අංකය _________ මුම. Your No.

දිනය නිසනි Date 2023 මැයි <u>30</u> දින

ගණන්දීමේ නිලධාරි විදේශ සම්පත් දෙපාර්තමේන්තුව

ශීර්ෂය 239 - විදේශ සම්පත් දෙපාර්තමේන්තුවේ 2022 දෙසැම්බර් 31 දිනෙන් අවසන් වර්ෂය සඳහා වු මුලා පුකාශන පිළිබඳව 2018 අංක 19 දරන ජාතික විගණන පනතේ 11(1) වගන්තිය පුකාරව විගණකාධිපති සම්පිණ්ඩන වාර්තාව.

1. මූලා පුකාශන

1.1 මතය

ශීර්ෂය 239 - විදේශ සම්පත් දෙපාර්තමෙන්තුවේ 2022 දෙසැම්බර් 31 දිනට මූලා තත්ත්වය පිළිබඳ පුකාශය, එදිනෙන් අවසන් වර්ෂය සඳහා වූ මූලා කාර්යසාධන පුකාශය හා මුදල් පුවාහ පුකාශවලින් සමන්විත 2022 දෙසැම්බර් 31 දිනෙන් අවසන් වර්ෂය සඳහා වූ මූලා පුකාශන 2018 අංක 19 දරන ජාතික විගණන පනතේ විධිවිධාන සමහ සංයෝජිතව කියවිය යුතු ශී ලංකා පුජාතාන්තික සමාජවාදී ජනරජයේ ආණ්ඩුකුම වාාවස්ථාවේ 154(1) වාාවස්ථාවේ ඇතුළත් විධිවිධාන පුකාර මාගේ විධානය යටතේ විගණනය කරන ලදී. 2018 අංක 19 දරන ජාතික විගණන පනතේ 11(1) වගන්තිය පුකාරව විදේශ සමපත් දෙපාර්තමේන්තුව වෙත ඉදිරිපත් කරනු ලබන මෙම මූලා පුකාශන පිළිබදව මාගේ අදහස් දැක්වීම් හා නිරීක්ෂණයන් මෙම වාර්තාවේ සඳහන් වේ. 2018 අංක 19 දරන ජාතික විගණන පනතේ 11(2) වගන්තිය පුකාරව ගණන්දීමේ නිලධාරී වෙත වාර්ෂික විස්තරාත්මක කළමනාකරණ විගණන වාර්තාව යථා කාලයේදී නිකුත් කරනු ලැබේ. ශී ලංකා පුජාතාන්තික සමාජවාදී ජනරජයේ ආණ්ඩුකුම වාාවස්ථාවේ 154(6) වාාවස්ථාව සමහ සංයෝජිතව කියවිය යුතු 2018 අංක 19 දරන ජාතික විගණන පනතේ 10 වගන්තිය පුකාරව ඉදිරිපත් කළ යුතු විගණකාධිපති වාර්තාව යථා කාලයේදී පාර්ලිමේන්තුව වෙත ඉදිරිපත් කරනු ලැබේ.

විදේශ සම්පත් දෙපාර්තමේන්තුවේ මූලා පුකාශනවලින් 2022 දෙසැම්බර් 31 දිනට විදේශ සම්පත් දෙපාර්තමේන්තුවේ මූලා තත්ත්වය සහ එදිනෙන් අවසන් වර්ෂය සදහා මූලා කාර්යසාධනය හා මුදල් පුවාහ පුකාශය පොදුවේ පිළිගත් ගිණුම්කරණ මුලධර්මවලට අනුකූලව සතාා හා සාධාරණ තත්ත්වයක් පිළිබිඹු කරන බව මා දරන්නා වූ මතය වේ .











1.2 මතය සඳහා පදනම

ශී ලංකා විගණන පුමිතිවලට (ශී.ලං.වි.පු) අනුකූලව මා විගණනය සිදු කරන ලදී. මෙම විගණන පුමිති යටතේ වූ මාගේ වගකීම, මෙම වාර්තාවේ මූලා පුකාශන විගණනය සම්බන්ධයෙන් විගණකගේ වගකීම යන කොටසේ තවදුරටත් විස්තර කර ඇත. මාගේ මතය සඳහා පදනමක් සැපයීම උදෙසා මා විසින් ලබා ගෙන ඇති විගණන සාක්ෂි පුමාණවත් සහ උචිත බව මාගේ විශ්වාසයයි.

1.3 මුලා පුකාශන සම්බන්ධයෙන් පුධාන ගණන්දීමේ නිලධාරීගේ හා ගණන්දීමේ නිලධාරීගේ වගකීම

පොදුවේ පිළිගත් ගිණුමකරණ මුලධර්මවලට අනුකූලව හා 2018 අංක 19 දරන ජාතික විගණන පනතේ 38 වගන්තියේ සදහන් විධිවිධානවලට අනුකූලව සතා හා සාධාරණ තත්ත්වයක් පිළිබිඹු කෙරෙන පරිදි මූලා පුකාශන පිළියෙල කිරීම හා වංචා සහ වැරදි හේතුවෙන් ඇති විය හැකි පුමාණාත්මක සාවදා පුකාශනයන්ගෙන් තොරව මූලා පුකාශන පිළියෙල කිරීමට හැකි වනු පිණිස අවශාවන අභාාන්තර පාලනය තීරණය කිරීම ගණන්දීමේ නිලධාරීගේ වගකීම වේ. 2018 අංක 19 දරන ජාතික විගණන පනතේ 16(1) වගන්තිය පුකාරව දෙපාර්තමේන්තුව විසින් වාර්ෂික හා කාලීන මූලා පුකාශන පිළියෙල කිරීමට හැකිවන පරිදි ස්වකීය ආදායම්, වියදම්, වත්කම් හා බැරකම් පිළිබඳ නිසි පරිදි පොත්පත් හා වාර්තා පවත්වා ගෙන යා යුතුය.

ජාතික විගණන පනතේ $38(1)(\eta)$ උප වගන්තිය පුකාරව දෙපාර්තමේන්තුවේ මූලා පාලනය සඳහා සඵලදායි අභාන්තර පාලන පද්ධතියක් සකස් කර පවත්වා ගෙන යනු ලබන බවට ගණන්දීමේ නිලධාරී සහතික විය යුතු අතර එම පද්ධතියේ සඵලදායිත්වය පිළිබඳව කලින් කල සමාලෝචනයක් සිදු කර ඒ අනුව පද්ධතිය ඵලදායි ලෙස කරගෙන යාමට අවශා වෙනස්කම් සිදු කරනු ලැබිය යුතුය.

1.4 මූලාා පුකාශන විගණනය පිළිබඳ විගණකගේ වගකීම

සමස්ථයක් ලෙස මූලා පුකාශන, වංචා හා වැරදි හේතුවෙන් ඇතිවන පුමාණාත්මක සාවදා පුකාශයන්ගෙන් තොර බවට සාධාරණ තහවුරුවක් ලබාදිම සහ මාගේ මතය ඇතුළත් විගණන වාර්තාව නිකුත් කිරීම මාගේ අරමුණ වේ. සාධාරණ සහතිකවීම උසස් මට්ටමේ සහතිකවීමක් වන නමුත්, ශුී ලංකා විගණන පුමිති පුකාරව විගණනය සිදු කිරීමේදී එය සෑම විටම පුමාණාත්මක සාවදා පුකාශයන් අනාවරණය කර ගන්නා බවට වන තහවුරු කිරීමක් නොවනු ඇත. වංචා සහ වැරදි තනි හෝ සාමූහික ලෙස බලපෑම නිසා පුමාණාත්මක සාවදා පුකාශනයන් ඇති විය හැකි අතර, එහි පුමාණාත්මක භාවය මෙම මුලා පුකාශන පදනම් කර ගනිමින් පරිශිලකයන් විසින් ගනු ලබන ආර්ථික තීරණ කෙරෙහි වන බලපෑම මත රදා පවතී.



ශී ලංකා විගණන පුමිති පුකාරව විගණනයේ කොටසක් ලෙස මා විසින් විගණනයේදී වෘත්තීය විනිශ්චය සහ වෘත්තීය සැකමුසුබවින් යුතුව කිුියා කරන ලදී. මා විසින් තවදුරටත්,

- පුකාශ කරන ලද විගණන මතයට පදනමක් සපයා ගැනීමේදී වංචා හෝ වැරදි හේතුවෙන් මූලා පුකාශනවල ඇති විය හැකි පුමාණාත්මක සාවදා පුකාශයන් ඇතිවීමේ අවදානම් හඳුනාගැනීම හා තක්සේරු කිරීම සඳහා අවස්ථාවෝවිතව උචිත විගණන පරිපාටි සැලැසුම් කර කියාත්මක කරන ලදී. වරදවා දැක්වීම් හේතුවෙන් සිදුවන පුමාණාත්මක සාවදා පුකාශයන්ගෙන් සිදුවන බලපෑමට වඩා වංචාවකින් සිදුවන්නා වූ බලපෑම පුබල වන්නේ ඒවා දුස්සන්ධානයෙන්, වාහජ ලේඛන සැකසීමෙන්, ඓතනාන්විත මහහැරීමෙන්, වරදවා දැක්වීමෙන් හෝ අභාගන්තර පාලනයන් මහ හැරීමෙන් වැනි හේතු නිසා වන බැවිනි.
- අභාාන්තර පාලනයේ සඵලදායිත්වය පිළිබඳව මතයක් පුකාශ කිරීමේ අදහසින් නොවුවද, අවස්ථාවෝචිතව උචිත විගණන පරිපාටි සැලසුම් කිරීම පිණිස අභාාන්තර පාලනය පිළිබඳව අවබෝධයක් ලබා ගන්නා ලදී.
- හෙළිදරව් කිරීම ඇතුළත් මූලා පුකාශනවල වාූහය සහ අන්තර්ගතය සඳහා පාදක වූ ගනුදෙනු හා සිද්ධීන් උචිත හා සාධාරණ අයුරින් මූලා පුකාශනවල ඇතුළත් බව ඇගැයීම.
- මූලා පුකාශනවල වාූුහය හා අන්තර්ගතය සදහා පාදක වු ගනුදෙනු හා සිද්ධීන් උචිත හා සාධාරණව ඇතුළත් වී ඇති බව සහ හෙළිදරව් කිරීම ඇතුළත් මූලාා පුකාශනවල සමස්ථ ඉදිරිපත් කිරීම අගයන ලදී.

මාගේ විගණනය තුළදී හඳුනාගත් වැදගත් විගණන සොයාගැනීම්, පුධාන අභාාන්තර පාලන දුර්වලතා හා අනෙකුත් කරුණු පිළිබඳව ගණන්දීමේ නිලධාරී දැනුවත් කරමි.

1.5 වෙනත් නෛතික අවශාතා පිළිබඳ වාර්තාව

2018 අංක 19 දරන ජාතික විගණන පනතේ 6(1)(ඇ) වගන්තිය පුකාරව මූලා පුකාශන ඉකුත් වර්ෂය සමහ අනුරූප වේ.

2. මූලා සමාලෝචනය

2.1 වියදම් කළමනාකරණය

පහත සදහන් නිරික්ෂණයන් කරනු ලැබේ.

(අ) 2022 අපේල් 26 දිනැති අංක 03/2022 දරන ජාතික අයවැය චකුලේඛය පුකාරව වර්ෂය තුළ වියදම් දැරීම සඳහා වෙන් කරන ලද පුතිපාදනවල ඉතිරිවීම් ඇත්නම් සාම්පුදායිකව සිදු කරන පරිදි ඒවා වර්ෂය අවසන් වීමට පෙර වෙනත් වියදම් සඳහා



යොදවා නොගත යුතු බව දක්වා තිබුණද, වැය විෂයයන් 13 කට අදාළව ඇස්තමෙත්තුගත පුතිපාදනය පුමාණවත් නොවීම හේතුවෙන් එකතුව රු.7,451,000 ක පුමාණයක් සියයට 0.42 සිට සියයට 440 දක්වා පරාසයකින් මුදල් රෙගුලාසි 66/69 යටතේ පුතිපාදන වැඩිකරගෙන තිබුණි.

- (ආ) වැය විෂයය අංක 239-1-1-1505 (සම්මාදම් හා දායක මුදල්) ඇස්තමේන්තුගත පුතිපාදනය රු.174,000,000 වු අතර, අධි පුතිපාදන සලසා ගැනීම හේතුවෙන් සියයට 44.5 ක පුමාණයක්, එනම් රු.7,451,000 ක් වෙනත් වැය විෂයයන් වෙත මාරු කර තිබුණි.
- (ඇ) පුනරාවර්තන වැය විෂයයන් 11 ක් අධි පුතිපාදන සැලසීම හේතුවෙන් වර්ෂය තුළ උපයෝජනය කළ පසු රු.103,809,754 ක ඉතිරියක් පැවති අතර, එය ශුද්ධ පුතිපාදනයෙන් සියයට 14 සිට සියයට 92 අතර පාරසයක පුතිශතයක් ගෙන තිබූ බව නිරීක්ෂණය විය.

2.2 රජයේ නිලධාරීන්ට අත්තිකාරම් ගිණුම

2018 අගෝස්තු 11 දින මියගිය නිලධාරියෙකුගෙන් හා 2021 ජුලි 20 දින සේවය අතහැරගිය නිලධාරියෙකුගෙන් අයවිය යුතු එකතුව රු.428,726 ක ණය ශේෂය අයකර ගැනීමට සමාලෝචිත වර්ෂයේදී ද අපොහොසත් වී තිබුණි.

2.3 බැදීම් හා බැරකම්වලට එළඹීම

මූලා පුකාශනවල සටහන් අංක (iii) හි කිසිඳු බැරකමක් දක්වා නොමැති නමුත් විගණනයට ඉදිරිපත් කරන ලද 2023 ජනවාරි හා පෙබරවාරි වවුවර් පරීක්ෂා කිරීමේදී සමාලෝචිත වර්ෂයට අදාල රු.468,221 ක බැරකම් හා බැදීම් පැවති බව නිරීක්ෂණය විය.

2.4 නීති, රීති හා රෙගුලාසිවලට අනුකූල නොවීම

2022 අපේල් 26 දිනැති ජාතික අයවැය චකුලේඛ 03/2022 හි (3)(X) ඡේදය පුකාරව, රජයේ නිලධාරීන්ගේ අත්තිකාරම් ගිණුම් යටතේ මාණ්ඩලික නිලධාරීන් වෙත ලබා දෙනු ලබන ණය පහසුකම් 2022 වර්ෂය අවසන් වන තෙක් අත්හිටුවිය යුතු බවට දක්වා ඇති නමුත්, එම චකුලේඛයේ විධිවිධානයන්ට පටහැනිව දෙපාර්තමේන්තුව විසින් මාණ්ඩලික නිලධාරින් එක් අයෙකුට රු.169,825 ක ආපදා ණය ලබා දී තිබුණි.



3. මෙහෙයුම් සමාලෝචනය

3.1 අපේක්ෂිත නිමවුම් මට්ටම් ලබා නොගැනීම

පහත සඳහන් නිරික්ෂණයන් කරනු ලැබේ.

- (අ) විදේශ සමපත් දෙපාර්තමෙන්තුව විසින් භාවිතා කරමින් පවතින CS-DRMS ණය කළමනාකරණ පද්ධතිය ණය සේවාකරණ පුරෝකතන ඇතුළු කාර්යයන් සදහා හදුන්වා දී ඇති පද්ධතියක් බවත් ඒ අනුව ණය පිළිබඳ දත්ත ITMIS වෙත මාර්ගගත කුමයට යොමුකිරීම පිළිබඳව අදාල ආයතන සමහ සාකච්ජා සැලකිය යුතු පුමාණයක් සිදු කලද, තාක්ෂණික ගැටළු හේතුවෙන් දැනට CS-DRMS පද්ධතිය ITMIS සමහ සම්බන්ධ කිරීම දුෂ්කර කාර්යයක් වී ඇති බවත් විගණනයට දන්වා තිබුණි. ණය කළමනාකරණ කටයුතු සමහ මුදල් පුවාහ කළමනාකරණය හා ණය ගණුදෙනු ගිණුමගත කිරීමේ පහසුකම සහිත හා/හෝ CS-DRMS පද්ධතියෙන් ITMIS පද්ධතියට අවශා දත්ත හුවමාරු කළ හැකි පහසුකම් සහිත වූ ණය කළමනාකරණ පද්ධතියක් හඳුන්වාදීමට දෙපාර්තමේන්තුව 2023 මැයි මාසය අවසන් වන විටත් කියාකර නොතිබුණි.
- (ආ) 2022 වර්ෂයේ කාර්යසාධන සැලැස්මට අනුව පුතිලබ්ධි ඇස්තමේන්තුව සහ සතා පුතිලබ්ධි වටිනාකම පහත පරිදි විය.

සංවර්ධන පාර්ශවකරු	පුතිලබ්ධි ඇස්තමේන්තුව 2022	සතා පුතිලබ්ධි වටිනාකම 2022	විචලනය	විචලනය, පුතිලබධි ඇස්තමේන්තු වේ පුතිශතයක් ලෙස
	 එ.ජ.ඩො. මිලියන	 එ.ජ.ඩො. මිලියන	 එ.ජ.ඩො. මිලියන	ටිහනසි
ලෝක බැංකුව	482	456.2	(25.8)	(5)
ආසියානු සංවර්ධන බැංකුව	550	741.4	191.4	35
චීනය	-	101.3	101.3	
ජපාතය	-	75.7	75.7	
ෙ කාරියාව	-	4.9	4.9	
පෙරදිග ආසියානු රටවල්	50	21.4	(28.6)	(57)
දකුණු ආසියානු රටවල්	835	925.5	90.5	11
රුසියාව, ඕස්ටේුලියාව සහ බටහිර රටවල්	150	76	(74)	(49)
එක්සත් ජාතීන්ගේ නියෝජිතායතන	8	11.1	3.1	39
එකතුව				
	2,075	2,413.5	338.5	



මේ සම්බන්ධයෙන් පහත සඳහන් නිරික්ෂණයන් කරනු ලැබේ.

- (i) 2022 වර්ෂයේ පුතිලබ්ධි ඇස්තමේන්තුවේ මුළු වටිනාකම එ.ජ.ඩො. මිලියන 2,075 ක් වුවද, සතා පුතිලබ්ධි වටිනාකම එ.ජ.ඩො. මිලියන 2,413.5 ක් වීම හේතුවෙන් තතා පුතිලබ්ධි වටිනාකම, පුතිලබ්ධි ඇස්තමේන්තුවට වඩා එ.ජ.ඩො. මිලියන 338.5 කින් එනම්, සියයට 16 කින් පමණ වැඩි වී තිබුණි.
- (ii) පුතිලබිධි ඇස්තමේන්තුවට අනුව චීනයෙන්, ජපානයෙන් හා කොරියාවෙන් ණය ලබා ගැනීමට ඇස්තමේන්තු නොකළද, සතා ණය ගැනීම පිළිවෙලින් එ.ජ.ඩො. මිලියන 101.3, එ.ජ.ඩො. මිලියන 75.7ක් හා එ.ජ.ඩො. මිලියන 4.9ක අගය වී තිබුණි.
- (iii) ආසියානු සංවර්ධන බැංකුවෙන්, දකුණු ආසියානු රටවල් හා එක්සත් ජාතීන්ගේ නියෝජිතායතන යන රටවල් වලින් ලබා ගත් ණයවල සතා උපලබ්ධි වටිනාකම පුතිලබ්ධ ඇස්තමේන්තුව සමඟ සසඳන විට, පිළිවෙළින් සියයට 35, 11 සහ 39 කින් වැඩි වී තිබුණි.
- (iv) ලෝක බැංකුව, පෙරදිග ආසියාතික රටවල් සහ රුසියාව, ඕස්ටේුලියාව හා බටහිර රටවල්වලින් ලබා ගැනීමට අපේක්ෂා කළ ණය පිළිවෙළින් සියයට 5, 57 සහ 49 කින් අඩු වී තිබුණි.
- (ඇ) CS-DRMS ණය කළමනාකරණ පද්ධතියේ අන්තර්ගත දත්ත නොසැසදීම්
 - (i). ණය ගිවිසුම් දෙකක් සම්බන්ධයෙන් එකතුව රු.1,803,456 සෘන ණය ශේෂයන් රජයේ මූලාා පුකාශන වල සහ CS-DRMS 2000+Report 854-1 වාර්තාවෙහි නිරීක්ෂණය විය.
 - (ii).ණය ගිවිසුම හතරක් සම්බන්ධයෙන් එකතුව රු.652,634,243 ක සෘන ණය උපලබ්ධිවීම රජයේ මූලා පුකාශන වල සහ CS-DRMS 2000+Report 854-1 වාර්තාවේ දක්වා තිබුණු අතර තවත් ණය ගිවිසුම් දෙකක් සම්බන්ධයෙන් එකතුව රු.154,795,691 ක සෘන ණය උපලබ්ධිවීම් රජයේ මූලා පුකාශන වල පමණක් නිරීක්ෂණය විය.
- (අෑ) 1994 අපේල් 20 දිනැති අංක 30/94 දරණ රාජා ගිණුම් චකුලේඛය පුකාරව, විදේශ අාධාර සම්බන්ධ සියළු ගණුදෙනු මහා හාණ්ඩාගාරයේ විදේශ සම්පත් දෙපාර්තමේන්තුවේ අධාාක්ෂ ජනරාල් විසින් කලයුතු බව සදහන් වුවද, නියැදි පරීක්ෂාවක් මත ලබාගත් තොරතුරු අනුව, 2022 වර්ෂය තුළ එසේ මහා



භාණ්ඩාගාරයේ දැනුවත් වීමකින් තොරව වෙනත් අමාතාාංශ/ දෙපාර්තමේන්තු වෙනුවෙන් වාාාපෘති 20 ක් සඳහා එකතුව රු.1,837,321,420 ක විදේශ පුදාන සෘජුව ලැබී තිබුණු අතර එම වටිනාකම් පුතිපාදන සලසාගෙන මුලා පුකාශනවලට ඇතුළත් කිරීමට කටයුතු කර නොතිබුණි.

3.2 වත්කම් කළමනාකරණය

පහත සඳහන් නිරික්ෂණයන් කරනු ලැබේ.

- (අ) මුදල් හා ජනමාධා අමාතාාංශය මහින් 2017 ජුනි 28 දිනැතිව නිකුත් කරන ලද වත්කම් කළමනාකරණ චකුලේඛ අංක 01/2017 පුකාරව, කොම්ප්ටොලර් ජනරාල් කාර්යාලය චෙත ඉදිරිපත් කරන ලද 2022 දෙසැම්බර් 31 දිනට විදේශ සම්පත් දෙපාර්තමේන්තුව සතු වාහන ලේඛනය සහ දෙපාර්තමේන්තුවේ ස්ථාවර වත්කම් ලේඛනය සමඟ පරීක්ෂා කිරීමේදී පහත කරුණු නිරීක්ෂණය විය.
 - (i) දෙපාර්තමේන්තුව සතු මෝටර් රථ 13 ක් පැවතුණ ද, ස්ථාවර වත්කම් ලේඛනයේ මගී වාහන ලෙස වටිනාකම රු.59,098,696 ක් වූ මෝටර් රථ 11 ක් සඳහා එම එක් එක් වාහනයේ මෝටර් රථ අංකය යටතේ නොදක්වා පොදුවේ අංක KN 3908 ලෙස දක්වා තිබුණි. ඒ අනුව, දෙපාර්තමේන්තුව සතු වාහන නිසි පරිදි හඳුනාගත නොහැකි බව නිරීක්ෂණය විය.
 - (ii) දෙපාර්තමේන්තුවේ ස්ථාවර වත්කම් ලේඛනය තුළ ඇතුළත් WP JV-1448 සහ WP KK-5481 මෝටර් රථ දෙක අංක 01/2017 දරන වත්කම් කළමනාකරණ වකුලේඛය පුකාරව 2022 දෙසැම්බර් 31 දිනට කොම්ප්ටොලර් ජනරාල් වෙත ඉදිරිපත් කරන ලද වාර්තාව තුළ අන්තර්ගත කර නොතිබුණි. තවද, 2022 මැයි 30 වන දින විදේශ සම්පත් දෙපාර්තමේන්තුවේ අධාාක්ෂ ජනරාල් විසින් ජාතික විගණන කාර්යාලය වෙත ඉදිරිපත් කරන ලද 2021 වර්ෂයේ විගණකාධිපති සම්පිණ්ඩන වාර්තාවට අදාළ පිළිතුරු ලිපියේ මෙම වාහන දෙක මුදල් අමාතාාංශයට භාර දී ඇති බව සඳහන් වුවද, 2022 දෙසැම්බර් 31 දිනට මුදල් අමාතාාංශයේ ස්ථාවර වත්කම් ලේඛනයේ මෙම වාහන දෙක අන්තර්ගත වී නොතිබුණි. එසේම, විගණනයට ඉදිරිපත් කරන ලද බාහිර පාර්ශවයන් වෙත ලබා දී ඇති වාහන පිළිබද විස්තර තුළ ද මෙම වාහන අන්තර්ගත වී නොතිබුණි.
 - (iii) 2017 ජුනි 28 දිනැති 01/2017 වත්කම් කළමනාකරණ චකුලේඛය පුකාරව, කොම්ප්ටොලර් ජනරාල්වරයා වෙත ඉදිරිපත් කරන වාර්තාව තුළ මෙහෙයුම් කල්බදු කුමය යටතේ ලබා ගත් රු.15,900,000 ක් වටිනා අංක WP CBI-



3566 සහ WP CBI-3567 දරන වාහන දෙක වරදවා නිදහස් වත්කම් (Own Asset) ලෙස අන්තර්ගත කර තිබුණි. කෙසේවුවත්, එය දෙපාර්තමේන්තුවේ ස්ථාවර වත්කම් ලේඛනයේ සටහන් කර නොතිබුණි.

(ආ) 2022 දෙසැම්බර් 31 දිනට වූ මූලා නොවන වත්කම් පිළිබඳ පුකාශය (ACA-6) අනුව රු.11,045,533 ක වෙනත් යන්තු සහ උපකරණ 2022 වර්ෂය තුළදී අපහරණය කර තිබුණි. කෙසේවෙතත්, එම අපහරණයන් සඳහා වූ නිසි අනුමැතිය විගණනයට ඉදිරිපත් නොවීය. තවද, මෙම අපහරණයන් තුළ අන්තර්ගත සතා අපහරණයන් හා වැරදි නිවැරදි කිරීම් නිසි ලෙස වර්ගීකරණය කර ගැනීමට පුමාණවත් විගණන සාක්ෂි ඉදිරිපත් නොවූ අතර, වත්කම් අපහරණය හෝ වැරදි නිවැරදි කිරීම සඳහා වූ අභාගන්තර පාලන විධිවිධාන පුමාණවත් නොවන බව නිරීක්ෂණය විය.

4. මානව සම්පත් කළමනාකරණය

4.1 අනුයුක්ත කාර්ය මණ්ඩලය හා තතා කාර්ය මණ්ඩලය

2022 වර්ෂයේ දෙසැම්බර් 31 දින දෙපාර්තමේන්තුවේ පැවති පුරප්පාඩු 20 තුළ ජොෂ්ඨ මට්ටමේ පුරප්පාඩු 6ක් පැවති අතර, ද්විතියික මට්ටමේ පුරප්පාඩු 9 ක් සහ පුාථමික මට්ටමේ පුරප්පාඩු 5 ක් පැවතුණි. විස්තර පහත පරිදි වේ.

සේවක වර්ගය	අනුමත තනතුරු සංඛ්‍යාව 	තතා තනතුරු සංඛාහාව 	පුරප්පාඩු/ අතිරික්ත සංඛාාව
ජොෂ්ඨ මට්ටම	43	37	06
තෘතියික මට්ටම	03	03	
ද්විතියික මට්ටම	64	55	09
පුාථමික මට්ටම	31	26	05
එකතුව	141 =====	121 ====	20 ====

බී.ඕ.ඩී.පුනාන්දු

ජොෂ්ඨ සහකාර විගණකාධිපති

විගණකාධිපති වෙනුවට