

# වාර්ෂික වාර්තාව 2022

මුදල්, ආර්ථික ස්ථායීකරණ  
සහ ජාතික ප්‍රතිපත්ති  
අමාත්‍යාංශය  
ශ්‍රී ලංකාව







# වාර්ෂික වාර්තාව 2022

මුදල්, ආර්ථික ස්ථායීකරණ සහ  
ජාතික ප්‍රතිපත්ති අමාත්‍යාංශය

ශ්‍රී ලංකාව

2003 අංක 3 දරන රාජ්‍ය මූල්‍ය කළමනාකරණ (වගකීම) පනතේ  
13 වන වගන්තිය ප්‍රකාර  
මෙම අවසන් අයවැය තත්ත්ව වාර්තාව, 2022 වාර්ෂික වාර්තාව, ප්‍රකාශයට පත්කරන ලදී.

ISBN 978-624-5674-14-5

107 ඩී, හැව්ලොක් පාර, කොළඹ 05 හි පිහිටි සොෆ්ට්වේච් ප්‍රින්ටින් ඇන්ඩ් පැකේජින් (පුද්.) සමාගම විසින්  
මුද්‍රණය කරන ලදුව, කොළඹ 01, ලෝටස් පාර, මහලේකම් කාර්යාලයේ පිහිටි මුදල්, ආර්ථික ස්ථායීකරණ සහ  
ජාතික ප්‍රතිපත්ති අමාත්‍යාංශය විසින් පළ කරන ලදී.

# මුදල්, ආර්ථික ස්ථායීකරණ සහ ජාතික ප්‍රතිපත්ති අමාත්‍යාංශය

(2023 අප්‍රේල් 30 දිනට)

ගරු රනිල් වික්‍රමසිංහ,  
මුදල්, ආර්ථික ස්ථායීකරණ සහ  
ජාතික ප්‍රතිපත්ති අමාත්‍ය

ගරු රංජන් සියඹලාපිටිය (පා.ම.)  
මුදල්, ආර්ථික ස්ථායීකරණ සහ  
ජාතික ප්‍රතිපත්ති රාජ්‍ය අමාත්‍ය

ගරු ශ්‍රේණි සේනසිංහ (පා.ම.)  
මුදල්, ආර්ථික ස්ථායීකරණ සහ  
ජාතික ප්‍රතිපත්ති රාජ්‍ය අමාත්‍ය

ප්‍රධාන නිලධාරීන්

කේ. එම්. මහින්ද සිරිවර්ධන මහතා  
ලේකම්, මුදල්, ආර්ථික ස්ථායීකරණ සහ  
ජාතික ප්‍රතිපත්ති අමාත්‍යාංශය  
මහා භාණ්ඩාගාරයේ ලේකම්

ආර්. එම්. පී. රත්නායක මහතා  
මහා භාණ්ඩාගාරයේ නියෝජ්‍ය ලේකම්

ඒ. කේ. සෙනෙවිරත්න මහතා  
මහා භාණ්ඩාගාරයේ නියෝජ්‍ය ලේකම්

ඩබ්. ඒ. සරත් කුමාර මහතා  
මහා භාණ්ඩාගාරයේ නියෝජ්‍ය ලේකම්

එච්. ජී. සුමනසිංහ මහතා  
අතිරේක ලේකම්

# මහා භාණ්ඩාගාරයේ දෙපාර්තමේන්තු

## ප්‍රධානීන්

(2023 අප්‍රේල් 30 දිනට)

ජාතික අයවැය දෙපාර්තමේන්තුව  
එස්. ඩී. ජේ. නිලධාරීන් මහතා  
අධ්‍යක්ෂ ජනරාල්

තොරතුරු තාක්ෂණ කළමනාකරණ දෙපාර්තමේන්තුව  
කේ. රවිචන්ද්‍ර පද්මප්‍රිය මහතා  
අධ්‍යක්ෂ ජනරාල්

රාජ්‍ය මූල්‍ය ප්‍රතිපත්ති දෙපාර්තමේන්තුව  
ආචාර්ය එම්. කේ. සී. සේනානායක මහතා  
අධ්‍යක්ෂ ජනරාල්

නීති කටයුතු දෙපාර්තමේන්තුව  
අධ්‍යක්ෂ ජනරාල්

රාජ්‍ය ව්‍යාපාර දෙපාර්තමේන්තුව  
පී. ඒ. එස්. අනුල කුමාර මහතා  
අධ්‍යක්ෂ ජනරාල්

විදේශ සම්පත් දෙපාර්තමේන්තුව  
ඩී. ඒ. පී. අබේසේකර මහතා  
අධ්‍යක්ෂ ජනරාල්

සංවර්ධන මූල්‍ය දෙපාර්තමේන්තුව  
මලරමදි ගන්ගාදරන් මෙය  
අධ්‍යක්ෂ ජනරාල්

කළමනාකරණ විගණන දෙපාර්තමේන්තුව  
එස්. ඒ. සී. කුලතිලක මිය  
අධ්‍යක්ෂ ජනරාල්

වෙළෙඳ හා ආයෝජන ප්‍රතිපත්ති දෙපාර්තමේන්තුව  
කේ. ඒ. විමලේන්තිරාජා මහතා  
අධ්‍යක්ෂ ජනරාල්

ජාතික ක්‍රමසම්පාදන දෙපාර්තමේන්තුව  
ආර්. එච්. ඩබ්. ඒ. කුමාරසිරි මහතා  
අධ්‍යක්ෂ ජනරාල්

කළමනාකරණ සේවා දෙපාර්තමේන්තුව  
එස්. එච්. ඩී. කපුන්තිලක මිය  
අධ්‍යක්ෂ ජනරාල්

කොමිස්ට්‍රේට් ජනරාල් කාර්යාලය  
කේ. ඒ. රමණ කාන්ති මෙය  
කොමිස්ට්‍රේට් ජනරාල්

භාණ්ඩාගාර මෙහෙයුම් දෙපාර්තමේන්තුව  
එච්. සී. ඩී. එල්. සිල්වා මහතා  
අධ්‍යක්ෂ ජනරාල්

ව්‍යාපෘති කළමනාකරණ හා අධීක්ෂණ දෙපාර්තමේන්තුව  
පී. කේ. ඒ. ඩී. ද සිල්වා මිය  
අධ්‍යක්ෂ ජනරාල්

රාජ්‍ය මුදල් දෙපාර්තමේන්තුව  
ඊ. ඒ. රත්නසිල මහතා  
අධ්‍යක්ෂ ජනරාල්

රාජ්‍ය ගිණුම් දෙපාර්තමේන්තුව  
ඩබ්. ඒ. එස්. උපනන්ද මහතා  
අධ්‍යක්ෂ ජනරාල්

මුදල්, ආර්ථික ස්ථායීකරණ සහ  
ජාතික ප්‍රතිපත්ති අමාත්‍යාංශය  
(2023 අප්‍රේල් 30 දිනට)

පී. එච්. ඒ. එස්. විජයරත්න මහතා  
අධ්‍යක්ෂ ජනරාල්

ඒ. ඒ. ටී. කේ. අධිකාරි මෙය  
ප්‍රධාන මූල්‍ය නිලධාරී

ආර්. කොළඹගේ මෙය  
ප්‍රධාන මූල්‍ය නිලධාරී

බී. ඩී. ඩී. ප්‍රනාන්දු මහතා  
ජ්‍යෙෂ්ඨ සහකාර විගණකාධිපති

මුදල්, ආර්ථික ස්ථායීකරණ සහ ජාතික ප්‍රතිපත්ති අමාත්‍යාංශය  
යටතේ ඇති අනෙකුත් දෙපාර්තමේන්තුවල

ප්‍රධානීන්

(2023 අප්‍රේල් 30 දිනට)

දේශීය ආදායම් දෙපාර්තමේන්තුව

ඩී. ආර්. එස්. හපුආරච්චි මහතා

දේශීය ආදායම් කොමසාරිස් ජනරාල්

ශ්‍රී ලංකා රේගු දෙපාර්තමේන්තුව

පී. බී. එස්. සී. නෝනිස් මහතා

රේගු අධ්‍යක්ෂ ජනරාල්

ශ්‍රී ලංකා සුරාබදු දෙපාර්තමේන්තුව

ජේ. එම්. එස්. එන්. ජයසිංහ මහතා

සුරාබදු කොමසාරිස් ජනරාල්

ආනයන හා අපනයන පාලන දෙපාර්තමේන්තුව

ටී. ටී. උපුල්මලී ප්‍රේමතිලක මෙය

පාලක ජනරාල්

ජනලේඛන හා සංඛ්‍යාලේඛන දෙපාර්තමේන්තුව

පී. එම්. පී. අනුර කුමාර මහතා

අධ්‍යක්ෂ ජනරාල්

තක්සේරු දෙපාර්තමේන්තුව

පී. ඩී. ඩී. එස්. මුතුකුමාරණ මෙය

ප්‍රධාන තක්සේරුකරු



මුදල්, ආර්ථික ස්ථායීකරණ සහ ජාතික ප්‍රතිපත්ති අමාත්‍යාංශය යටතේ  
ඇති රාජ්‍ය බැංකු, ව්‍යවස්ථාපිත මණ්ඩල සහ අනෙකුත් ආයතනවල  
ප්‍රධානීන්

(2023 අප්‍රේල් 30 දිනට)

ශ්‍රී ලංකා මහ බැංකුව

ආචාර්ය ඩී. නන්දලාල් විරසිංහ මහතා  
මහ බැංකු අධිපති

ශ්‍රී ලංකා අපනයන ණය රක්ෂණ සංස්ථාව

එස්. සී. ජේ. දේවේන්ද්‍ර මහතා  
සභාපති

මහජන බැංකුව

සුජීව රාජපක්ෂ මහතා  
සභාපති

ශ්‍රී ලංකා සුරැකුම්පත් හා විනිමය කොමිෂන් සභාව

ෆැඩ්මාල් සාලි මහතා  
සභාපති

ලංකා බැංකුව

රොනල්ඩ් සී. පෙරේරා මහතා  
සභාපති

ශ්‍රී ලංකා රක්ෂණ නියාමන කොමිෂන් සභාව

රාසික් සාරත් මහතා  
සභාපති

ජාතික ඉතිරිකිරීමේ බැංකුව

සභාපති

සේවා නියුක්තයන්ගේ භාර අරමුදල් මණ්ඩලය

ඩී. එල්. ඩී. රෝහණ අබේයරත්න මහතා  
සභාපති

රාජ්‍ය උකස් හා ආයෝජන බැංකුව

සභාපති

සී/ස ශ්‍රී ලංකා රක්ෂණ සංස්ථාව

රොනල්ඩ් සී. පෙරේරා මහතා  
සභාපති

ප්‍රාදේශීය සංවර්ධන බැංකුව

එල්. ඊ. සුසන්ත සිල්වා මහතා  
සභාපති

ශ්‍රී ලංකා ගිණුම් හා විගණන ප්‍රමිති සමිතිය මණ්ඩලය

කේ. එම්. ඒ. එන්. දිසානායක මෙය  
සභාපති

නිවාස සංවර්ධන මූල්‍ය සංස්ථාව

ඊ. ඩී. ඩී. සුසයිලා මහතා  
සභාපති

ශ්‍රී ලංකා මහජන උපයෝගීතා කොමිෂන් සභාව

ජනක රත්නායක මහතා  
සභාපති

ශ්‍රී ලංකා ණය තොරතුරු කාර්යාංශය

ටී. එම්. ජේ. වයි. පී. ප්‍රනාන්දු මිය  
සභාපති

රාජ්‍ය සේවා අනෙක් අර්ථසාධක සංගමය

ආර්. ඒ. ටී. ඒ. රණවිර මහතා  
සභාපති

ජාතික ලොකරැසි මණ්ඩලය

ආචාර්ය වමර සී. යාපා අබේවර්ධන මහතා  
සභාපති

ප්‍රතිපත්ති අධ්‍යයන ආයතනය

ජේෂ්ඨ මහාචාර්ය එච්. ඩී. කරුණාරත්න මහතා  
සභාපති

සංවර්ධන ලොකරැසි මණ්ඩලය

එන්. කේ. ඒ. ජී. නාරගල මහතා  
සභාපති

තිරසර සංවර්ධන සභාව

කේ. එම්. මහින්ද සිරිවර්ධන මහතා  
සභාපති

ලෝකෝපදේශන ආර්යා ණය අරමුදල

ජේ. කේ. එන්. සමන්මලී මිය  
සභාපති

ලිට්ටෝ ගැස් සමාගම

මුදිත එස්. ජී. පීරිස් මහතා  
සභාපති



# පටුන

---

## I කොටස : සාර්ව හා රාජ්‍ය මූල්‍ය ප්‍රතිපත්ති විවරණය

1 පරිච්ඡේදය : රාජ්‍ය මූල්‍ය ප්‍රතිපත්ති ප්‍රවණතා, ක්‍රමෝපායයන් හා අභියෝග	03
1.1 සමාලෝචනය	04
1.2 2022 වර්ෂයේ ආර්ථික තත්ත්වය	10
1.3 රාජ්‍ය මූල්‍ය කාර්යසාධනය	12
1.4 2022 වසරේ දී ගන්නා ලද ප්‍රතිපත්තිමය ක්‍රියාමාර්ග	14
1.5 මධ්‍ය කාලීන රාජ්‍ය මූල්‍ය ක්‍රමෝපාය	18
2 පරිච්ඡේදය : 2022 වසරේ ආර්ථික සංවර්ධනය	
2.1 සමාලෝචනය	28
2.2 ශ්‍රී ලංකාවේ ආර්ථිකය	29
2.3 විදේශ අංශය	41
2.4 මුදල් අංශයේ ප්‍රවණතා	47
3 පරිච්ඡේදය : ගෝලීය ආර්ථික ප්‍රවණතා	
3.1 සමාලෝචනය	54
3.2 ගෝලීය නිෂ්පාදනය	55
3.3 උද්ධමනය	56
3.4 පොලී අනුපාත	57
3.5 රාජ්‍ය මූල්‍ය තත්ත්වය	58
3.6 විනිමය අනුපාතවල හැසිරීම	60
3.7 ලෝක වෙළෙඳාම	60
3.8 ලෝක පාරිභෝගික භාණ්ඩ වෙළෙඳපොළ	61
3.9 ශ්‍රී ලංකා සන්දර්භය තුළ ඉදිරි දැක්ම	63

## II කොටස : සමස්ත අයවැය තත්ත්වය

4 පරිච්ඡේදය : රාජ්‍ය ආදායම	
4.1 සමාලෝචනය	68
4.2 බදු ප්‍රතිපත්ති ප්‍රතිසංස්කරණ	69
4.3 රජයේ ආදායම් කාර්යසාධනය	75

# පටුන

---

## 5 පරිච්ඡේදය : රාජ්‍ය වියදම

5.1	සමාලෝචනය	96
5.2	2022 වර්ෂය සඳහා වන විසර්ජන පනත	96
5.3	පරිපූරක ඇස්තමේන්තු	97
5.4	2022 වර්ෂය සඳහා සංශෝධිත අයවැය	98
5.5	අත්තිකාරම් ගිණුම් කටයුතු	98
5.6	රාජ්‍ය වියදම් කළමනාකරණය	98
5.7	රාජ්‍ය වියදම් සංයුතිය	105
5.8	රාජ්‍ය වියදමේ ආංශික වර්ගීකරණය	106

## 6 පරිච්ඡේදය : මූල්‍ය ප්‍රවාහ කළමනාකරණ, අයවැය හිඟය මූල්‍යනය හා රාජ්‍ය ණය

6.1	සමාලෝචනය	118
6.2	භාණ්ඩාගාර මුදල් ප්‍රවාහ ක්‍රියාකාරීත්වය - 2022	118
6.3	රාජ්‍ය ණය ගැනීමේ වැඩසටහන - 2022	119
6.4	අයවැය මූල්‍යකරණය	119
6.5	මධ්‍යම රජයේ ණය	123
6.6	ණය සේවාකරණ ගෙවීම්	127

## III කොටස : සමතුලිත සහ සියල්ල ඇතුළත් වර්ධනය සඳහා සංවර්ධන මූල්‍ය

### 7 පරිච්ඡේදය : සංවර්ධන මූල්‍ය

7.1	සමාලෝචනය	140
7.2.	ක්ෂුද්‍ර, සුළු හා මධ්‍ය පරිමාණ ව්‍යවසායයන් සඳහා මූල්‍ය සහය	141
7.3	කෘෂිකාර්මික ක්ෂේත්‍රයේ ඵලදායීතාව ඉහළ නැංවීම සඳහා දායකත්වය	145
7.4	සමාජයේ ඉලක්කගත අංශ සඳහා සමාජ සුරක්ෂිතතාව	148
7.5	ආහාර සුරක්ෂිතතාවය	149
7.6	මධ්‍යම ආදායම්ලාභීන් හට නිවාස පහසුකම් සැලසීම	154

### 8 පරිච්ඡේදය රජය සතු ව්‍යවසායයන්හි කාර්යසාධනය

8.1	සමාලෝචනය	158
8.2	බලශක්ති	161
8.3	රාජ්‍ය බැංකු	167
8.4	ජලය	173
8.5	වරාය	174
8.6	රක්ෂණය	175
8.7	මගී ප්‍රවාහනය	176
8.8	ගුවන් සේවා	178
8.9	ඉදිකිරීම්	180

# පටුන

8.10	ලොතරැයි	182
8.11	පශු සම්පත් සහ කිරි නිෂ්පාදන	184
8.12	අලෙවිකරණය සහ බෙදා හැරීම	186
8.13	වැවිලි	187
8.14	සෞඛ්‍ය	189

## 9 පරිච්ඡේදය : රාජ්‍ය මුදල් කළමනාකරණය

9.1	සමාලෝචනය	198
9.2	රාජ්‍ය මුදල් කළමනාකරණ ක්‍රියාවලිය නැවත සාකච්ඡාවට බඳුන් කිරීම	198
9.3	ප්‍රසම්පාදන කළමනාකරණය	198
9.4	විද්‍යුත් රාජ්‍ය ප්‍රසම්පාදනය (e-GP)	198
9.5	රාජ්‍ය මුදල් පාලනය	199
9.6	මූල්‍ය නියාමනය සහ රාජ්‍ය මුදල් වක්‍රලේඛ	199
9.7	ව්‍යවස්ථාපිත අරමුදල් සහ භාරකාර අරමුදල් කළමනාකරණය	199

## 10 පරිච්ඡේදය : මානව සම්පත් කළමනාකරණය

10.1	සමාලෝචනය	204
10.2	2022 වර්ෂයේ සේවක සංඛ්‍යා කළමනාකරණය	205
10.3	සේවා මට්ටම අනුව රාජ්‍ය සේවයේ සේවක සංඛ්‍යා ව්‍යාප්තිය (ත්‍රිවිධ හමුදා සහ රාජ්‍ය ව්‍යවසායයන් හැර)	205

## IV මූල්‍ය ප්‍රකාශන

### විශේෂ සටහන්

විශේෂ සටහන 1.1	: 2022 ආර්ථික අර්බුදය - උගත් පාඩම් සහ ඉදිරි දැක්ම	7
විශේෂ සටහන 1.2	: 2023 වසරේ දී ශ්‍රී ලංකාවේ ආර්ථිකය යථා තත්ත්වයට පත්වන මාවත කරා	16
විශේෂ සටහන 1.3	: ජාත්‍යන්තර මූල්‍ය අරමුදලේ විස්තීරණ ණය පහසුකම යටතේ ආර්ථික ප්‍රතිසංස්කරණ වැඩසටහන	21
විශේෂ සටහන 4.1	: 2023 අයවැය මඟින් ආදායම් වැඩිදියුණු කිරීම සඳහා ප්‍රකාශයට පත් කරන ලද ක්‍රියාමාර්ග.	73
විශේෂ සටහන 4.2	: ප්‍රධාන රාජ්‍ය මූල්‍ය ක්‍රියාමාර්ග : 2022 ජනවාරි - 2023 අප්‍රේල්	155
විශේෂ සටහන 7.1	: ඇමෙරිකානු ඩොලර් මිලියන 1,000ක ඉන්දියානු ණය පහසුකම	84
විශේෂ සටහන 9.1	: රජයේ මූල්‍ය නොවන වත්කම් කළමනාකරණය පිළිබඳ සාරාංශය	201
විශේෂ සටහන 10.1	: අධ්‍යාපන අංශය සඳහා ප්‍රශස්ත අධ්‍යයන කාර්ය මණ්ඩලය	206
විශේෂ සටහන 10.2	: ව්‍යාපෘති කළමනාකරණ ඒකක වර්තමානයේදී ක්‍රියාත්මක වන ආකාරය සමාලෝචනය කිරීමේ අවශ්‍යතාව	207

# වගු

## 1 රාජ්‍ය මූල්‍ය ප්‍රතිපත්ති ප්‍රවණතා, ක්‍රමෝපායයන් හා අභියෝග

1.1	රාජ්‍ය මූල්‍ය ක්‍රියාකාරකම්	14
1.2	2023 වසරේ සිට 2027 වසර දක්වා මධ්‍යකාලීන සාර්ව රාජ්‍ය මූල්‍ය රාමුව	18

## 2 2022 වසරේ ආර්ථික සංවර්ධනය

2.1	ද.දේ.නි. යේ ආංශික වර්ධන වේගය 2022 (%)	29
2.2	ස්ථාවර (2015) වෙළඳපල මිල ගණන් අනුව දළ දේශීය නිෂ්පාදිතය 2017 සිට 2022	30
2.3	දළ දේශීය නිෂ්පාදිතයේ වර්ධනයේ ආංශික ව්‍යාප්තිය (%) - ස්ථාවර මිල 2015	32
2.4	සුළු අපනයන කෘෂිකාර්මික බෝග : නිෂ්පාදනය සහ අපනයනය (මෙ.ටොන්)	35
2.5	තෝරාගත් කාර්මික අපනයන	37
2.6	සේවා අංශයේ තෝරාගත් දර්ශක	39
2.7	දේශීය ඉල්ලුම, සැපයුම හා වෙළඳ ශේෂය	40
2.8	සමස්ත සැපයුම හා භාණ්ඩ හා සේවා පරිභෝජනය	40
2.9	ආයෝජන හා ඉතිරිකිරීම්	41
2.10	විදේශ වෙළඳාම	42
2.11	සේවා ආනයන සහ අපනයන	43
2.12	කාර්මික අපනයන වටිනාකම	44
2.13	කෘෂිකාර්මික අපනයන වටිනාකම	44
2.14	ආනයන වටිනාකම	45
2.15	ගෙවුම් කුලනය 2018 - 2022	46
2.16	වාණිජ බැංකු විසින් ලබා දුන් ණය අත්තිකාරම් සහ නොපියවූ ණය	48
2.17	ප්‍රාග්ධන වෙළඳපොළ වෙනස්වීම්	51

## 3 ගෝලීය ආර්ථික ප්‍රවණතා

3.1	ලෝක තත්ත්වයන් සංක්ෂිප්තව - 2022	55
3.2	ලෝක සහ කලාපීය නිමවුම	56
3.3	සාමාන්‍ය පාරිභෝගික මිල ගණන් අනුව උද්ධමනය	57
3.4	මධ්‍යම රජයේ අයවැය ශේෂය : සමස්ත ශේෂය	58
3.5	මධ්‍යම රජයේ දළ ණය	60
3.6	ලෝක වෙළඳ පරිමාව	61
3.7	මිල සුචිය (2010=100)	61

## 4 රාජ්‍ය ආදායම

4.1	රාජ්‍ය ආදායම් සාරාංශය	68
4.2	අත්තිකාරම් පුද්ගල ආදායම් බද්ද/රඳවා තබා ගැනීමේ බද්ද	70
4.3	බදු ප්‍රතිසංස්කරණ සංසන්දනය කිරීම	71
4.4	ඇස්තමේන්තුගත හා තත්‍ය ආදායම 2022	74

# වගු

4.5	රාජ්‍ය ආදායම	75
4.6	රජයේ බදු ආදායම - ප්‍රභවයන් අනුව	77
4.7	එකතු කළ අගය මත බදු ආදායම	78
4.8	මත්පැන් මත නිෂ්පාදන බද්ද සංශෝධනය කිරීමේ ව්‍යුහය	78
4.9	නිෂ්පාදන සුරාබදු ආදායම	79
4.10	මත්පැන් හා දුම්වැටි නිෂ්පාදනය සහ නිෂ්පාදන/සුරාබදු ආදායම	79
4.11	ජාත්‍යන්තර වෙළඳ කටයුතු මගින් ඉපැයූ සෙස් බදු ආදායම සහ කෘෂිකාර්මික අංශයේ සංවර්ධනය සඳහා රජයේ සහනාධාර : 2020-2022	80
4.12	බදු නොවන ආදායම	81
4.13	රාජ්‍ය ආදායමේ විචලනා විශ්ලේෂණය	82
5	රාජ්‍ය වියදම	
5.1	2022 වර්ෂය සඳහා වන විසර්ජන පනතේ උපලේඛන	97
5.2	2022 වර්ෂයේ නිකුත් කරන ලද විශේෂ නීති සේවා අධිකාරී බලපත්‍ර	98
5.3	2022 වර්ෂය සඳහා අදාළ වන සමස්ත අයවැය ප්‍රතිපාදන	98
5.4	2022.01.01 දින සිට 2022.12.31 දින දක්වා අමාත්‍යාංශ අනුව අතිරේක ප්‍රතිපාදන වෙන් කිරීම් පිළිබඳ සාරාංශය	99
5.5	අයවැය සකස් කිරීම, ක්‍රියාත්මක කිරීම හා අධීක්ෂණය කිරීම පිළිබඳව නිකුත් කරන ලද චක්‍රලේඛ	105
5.6	කාණ්ඩ අනුව රජයේ වියදම	105
5.7	වැටුප් හා වේතන සඳහා වන වියදම්	106
5.8	2022 වර්ෂය තුළ පළාත් සභා වෙත මාරු කිරීම්	106
5.9	තෝරාගත් භාණ්ඩවල ස්ථානගත කාර්ය මණ්ඩලය	107
5.10	සත්කාරක සෞඛ්‍ය සේවා සඳහා ප්‍රධාන ප්‍රාග්ධන ආයෝජනය	107
5.11	2021 - 2022 වර්ෂයේදී පාසල් අධ්‍යාපනය සඳහා දරන ලද වියදම	108
5.12	සාමාන්‍ය අධ්‍යාපනය යටතේ ක්‍රියාත්මක කරන ලද ප්‍රධාන ව්‍යාපෘති	108
5.13	ප්‍රධාන සුබසාධන වැඩසටහන් සඳහා දරන ලද වියදම	109
5.14	සුබසාධන වැඩසටහන්වල ප්‍රතිලාභී ශිෂ්‍ය සංඛ්‍යාව	109
5.15	උසස් අධ්‍යාපනය සඳහා ආයෝජනය (2015 - 2022)	109
5.16	ඇතුළත් කරගත් ශිෂ්‍ය සංඛ්‍යාව	110
5.17	විශ්වවිද්‍යාල ශිෂ්‍යයින් සඳහා මූල්‍යාධාර	110
5.18	මූල්‍යාධාර වැඩසටහන් යටතේ ප්‍රතිලාභ ලැබූ විශ්වවිද්‍යාල සිසුන් සංඛ්‍යාව	110
5.19	2022 වර්ෂයේදී නිපුණතා සංවර්ධනය පිළිබඳව ක්‍රියාත්මක වූ ප්‍රධාන ව්‍යාපෘති	111
5.20	2022 වර්ෂයේදී පර්යේෂණ හා නව නිපැයුම් පිළිබඳව ක්‍රියාත්මක වූ ප්‍රධාන ව්‍යාපෘති	111
5.21	පොදු ප්‍රවාහනය සඳහා 2022 දී දියත් කරන ලද ප්‍රධාන ව්‍යාපෘති	112
5.22	වරාය හා නාවික කටයුතු සඳහා 2022 දී දියත් කරන ලද ප්‍රධාන ව්‍යාපෘති	112
5.23	2022 වර්ෂය තුළ සිදු කළ ප්‍රධාන මාර්ග සංවර්ධන ව්‍යාපෘති	113
5.24	2022 වර්ෂයේ කෘෂිකාර්මික අංශයේ වියදම	113
5.25	නිවාස හා නාගරික සංවර්ධනය සඳහා 2022 දී දියත් කරන ලද ප්‍රධාන ව්‍යාපෘති	115
5.26	2022 දී ක්‍රියාත්මක කරන ලද ප්‍රධාන ජල සම්පාදන සහ සනීපාරක්ෂක ව්‍යාපෘති	115

# වගු

## 6 මූල්‍ය ප්‍රවාහ කළමනාකරණය, අයවැය හිඟය මූල්‍යයනය හා රාජ්‍ය ණය

6.1	භාණ්ඩාගාර මුදල් ප්‍රවාහයේ ක්‍රියාකාරීත්වය . 2022	118
6.2	විදේශ මූල්‍යයන එකඟතා 2022, සංවර්ධන පාර්ශ්වකරු අනුව	119
6.3	2022 ජනවාරි 1 සිට දෙසැම්බර් 31 දක්වා ඇතිකර ගත් විදේශ මූල්‍යයන එකඟතා, අදාළ මූල්‍ය කොන්දේසි සමග	120
6.4	2022 ජනවාරි 01 සිට දෙසැම්බර් 31 දක්වා විදේශ ණය හා ප්‍රදාන ප්‍රතිලබ්ධීන් 2022	122
6.5	2022 දෙසැම්බර් 31 වන විට එකඟතා පළ කරන ලදුව ඉදිරියේ දී උපයෝජනය වීමට නියමිත ශේෂය	123
6.6	නොපියවූ මධ්‍යම රජයේ දේශීය ණය	126
6.7	දේශීය ණය සේවාකරණ ගෙවීම්	127
6.8	ජාත්‍යන්තර ස්වෛරීත්ව බැඳුම්කර පරිණතවීමේ ව්‍යුහය	128
6.9	ප්‍රදාන ප්‍රතිලබ්ධීන් 2022	129

## 7 සංවර්ධන මූල්‍ය

		141
7.1	"එන්ටර්ප්‍රයිස් ශ්‍රී ලංකා වැඩසටහන" සඳහා පොලී සහනාධාර පියවීම - 2022	141
7.2	වාණිජ සහ විශේෂිත බැංකු මගින් කුඩා හා මධ්‍ය පරිමාණ ව්‍යවසායයන් සඳහා අරමුදල් ප්‍රදානය - 2022	142
7.3	2022.01.01 සිට 2022.12.31 දින දක්වා වූ කාලය සඳහා සුළු හා මධ්‍ය පරිමාණ ව්‍යවසාය ණය සංරචකයේ හා කාන්තා ව්‍යවසායකත්ව මූල්‍ය ප්‍රදානයේ ප්‍රගතිය	143
7.4	2022.12.31 දිනට හදිසි ප්‍රතිචාර ණය සංරචකයේ ප්‍රගතිය	144
7.5	2022.12.31 දිනට කුඩා තේ වතු හිමියන් සඳහා වන ණය යෝජනා ක්‍රමයේ ප්‍රගතිය	146
7.6	කුඩා පරිමාණ වැවිලි ක්ෂේත්‍රයේ කාර්යසාධනය 2019 - 2022	146
7.7	බඩඉරිඟු වගාව	146
7.8	ධාන්‍ය සුරැකුම් මධ්‍යස්ථානවල ප්‍රගතිය 2021 - 2022	147
7.9	2022 වර්ෂයේ අතිවාර්ය හෝග රක්ෂණ ආවරණයේ ප්‍රගතිය	147
7.10	වී ගොවීන්ගේ ණය කපා හැරීමේ ප්‍රගතිය	148
7.11	ජ්‍යෙෂ්ඨ පුරවැසියන්ගේ ස්ථාවර තැන්පතු සඳහා අදාළ පොලී සහනාධාර ගෙවීම, 2015 - 2021	148
7.12	රජයේ වී මිලදී ගැනීමේ වැඩසටහන යටතේ මිලදී ගත් වී ප්‍රමාණය 2018 - 2022	150
7.13	වී සඳහා රජයේ සහතික මිල, 2018 - 2022	150
7.14	වී මිල දී ගැනීම සඳහා පෞද්ගලික අංශය වෙත ලබා දුන් ණය පිළිබඳ ප්‍රගතිය 2021 - 2022	151
7.15	2021 - 2022 වර්ෂයන්හි ජීවන වියදම පාලනය සඳහා ගනු ලැබූ ක්‍රියාමාර්ග	152
7.16	සහල් ආනයනයේ ප්‍රගතිය	153
7.17	කුඩා සුපිරි වෙළඳසැල් ජාලය වැඩසටහන ක්‍රියාත්මක කිරීමේ ප්‍රගතිය	154

## 8 රජය සතු ව්‍යවසායයන්හි කාර්යසාධනය

		159
8.1	ප්‍රධාන රාජ්‍ය ව්‍යාපාරයන්හි මූල්‍ය තත්ත්වය	159
8.2	රාජ්‍ය ව්‍යාපාර වෙතින් ලද අයබදු/ලාභාංශ ආදායම	161
8.3	ප්‍රධාන රාජ්‍ය ව්‍යාපාරයන්හි වත්කම් පදනම	162



# වගු

---

8.4	ලංකා විදුලිබල මණ්ඩලයේ ස්ථාපිත ධාරිතාව සහ විදුලි ජනනය - 2020 - 2022	163
8.5	ලංකා විදුලිබල මණ්ඩලයේ මූල්‍ය තත්ත්වය	163
8.6	ලංකා බන්ධනාගාර නීතිගත සංස්ථාවේ මූල්‍ය තත්ත්වය	164
8.7	ප්‍රධාන රාජ්‍ය බැංකුවල මූල්‍ය තත්ත්වය	167
8.8	ලංකා බැංකුවෙහි මූල්‍ය තත්ත්වය	168
8.9	මහජන බැංකුවෙහි මූල්‍ය තත්ත්වය	168
8.10	ජාතික ඉතිරි කිරීමේ බැංකුවෙහි මූල්‍ය තත්ත්වය	169
8.11	නිවාස සංවර්ධන හා මූල්‍ය සංස්ථා බැංකුවෙහි මූල්‍ය තත්ත්වය	170
8.12	රාජ්‍ය උකස් හා ආයෝජන බැංකුවෙහි මූල්‍ය තත්ත්වය	171
8.13	ප්‍රාදේශීය සංවර්ධන බැංකුවෙහි මූල්‍ය තත්ත්වය	172
8.14	සේවා නියුක්තිකයන්ගේ භාරකාර අරමුදල් මණ්ඩලයේ මූල්‍ය තත්ත්වය	172
8.15	ජාතික ජලසම්පාදන හා ජලාපවාහන මණ්ඩලයේ මූල්‍ය තත්ත්වය	173
8.16	ශ්‍රී ලංකා වරාය අධිකාරියේ මූල්‍ය තත්ත්වය	174
8.17	ශ්‍රී ලංකා රක්ෂණ සංස්ථාවේ මූල්‍ය තත්ත්වය	175
8.18	ජාතික රක්ෂණ භාර අරමුදලේ මූල්‍ය තත්ත්වය	176
8.19	ශ්‍රී ලංකා ගමනාගමන මණ්ඩලයේ මූල්‍ය තත්ත්වය	177
8.20	ගුවන් තොටුපොළ හා ගුවන් සේවා (ශ්‍රී ලංකා) සමාගමේ මූල්‍ය තත්ත්වය	178
8.21	ශ්‍රී ලංකන් ගුවන් සමාගමේ මූල්‍ය තත්ත්වය	179
8.22	රාජ්‍ය ඉංජිනේරු සංස්ථාවේ මූල්‍ය තත්ත්වය	180
8.23	ඉංජිනේරුමය කාර්යයන් පිළිබඳ මධ්‍යම උපදේශන කාර්යාංශයේ මූල්‍ය තත්ත්වය	181
8.24	රාජ්‍ය සංවර්ධන හා නිර්මාණ නීතිගත සංස්ථාවේ මූල්‍ය තත්ත්වය	182
8.25	ජාතික ලොතරැයි මණ්ඩලයේ මූල්‍ය තත්ත්වය	183
8.26	සංවර්ධන ලොතරැයි මණ්ඩලයේ මූල්‍ය තත්ත්වය	184
8.27	මිලකෝ පුද්ගලික සමාගමේ මූල්‍ය තත්ත්වය	185
8.28	ජාතික පශු සම්පත් සංවර්ධන මණ්ඩලයේ මූල්‍ය තත්ත්වය	186
8.29	ලංකා සතොස සමාගමේ මූල්‍ය තත්ත්වය	187
8.30	රාජ්‍ය වැවිලි අංශයන්හි මූල්‍ය තත්ත්වයන්	188
8.31	රාජ්‍ය ඖෂධ නීතිගත සංස්ථාවේ මූල්‍ය තත්ත්වය	190
8.32	රාජ්‍ය ඖෂධ නිෂ්පාදන සංස්ථාවේ මූල්‍ය තත්ත්වය	190
8.33	අනෙකුත් රාජ්‍ය ව්‍යාපාරයන්හි කාර්යසාධනය	191
<b>9 රාජ්‍ය මුදල් කළමනාකරණය</b>		
9.1	රාජ්‍ය මුදල් දෙපාර්තමේන්තුව විසින් නිකුත් කරන ලද වකුලේඛ	200
<b>10 මානව සම්පත් කළමනාකරණය</b>		
10.1	රාජ්‍ය අංශයේ සේවක සංඛ්‍යා සංයුතිය 2014/-2022	204
10.2	රාජ්‍ය අංශයේ සේවක සංඛ්‍යා උපයෝජනය - 2022	205

# රූප සටහන්

## 1. රාජ්‍ය මූල්‍ය ප්‍රතිපත්ති ප්‍රවණතා, ක්‍රමෝපායයන් හා අභියෝග

1.1	ආදායම, වියදම සහ අයවැය හිඟය (ද. දේ. නි. යෙහි % ලෙස)	4
1.2	වෙළෙඳ ශේෂය සහ ජංගම ගිණුමේ ශේෂය (ද. දේ. නි. යෙහි % ලෙස )	4
1.3	දේශීය නිෂ්පාදනයෙහි කාර්තුමය වර්ධන අනුපාතය	10
1.4	කොළඹ පාරිභෝගික මිල දර්ශනයට අනුව උද්ධමනයේ මාසික හැසිරීම	10
1.5	වෙළෙඳ ශේෂයේ වර්ධනය	11
1.6	දළ නිල සංචිත	11
1.7	විනිමය අනුපාතයේ හැසිරීම	11
1.8	රාජ්‍ය ආදායම (ද. දේ. නි. යෙහි % ලෙස)	12
1.9	බදු ආදායමේ ප්‍රධාන සංරචක (ද. දේ. නි. යෙහි % ලෙස)	12
1.10	රාජ්‍ය වියදමේ ප්‍රධාන සංරචක (ද. දේ. නි. යෙහි % ලෙස)	12
1.11	සමස්ත රාජ්‍ය මූල්‍ය ශේෂයන් (ද. දේ. නි. % ලෙස)	13
1.12	මධ්‍යම රජයේ නොපියවූ ණය (ද. දේ. නි. % ලෙස)	13

## 2. 2022 වසරේ ආර්ථික සංවර්ධනය

2.1	ද. දේ. නි. යේ නිෂ්පාදනයේ කාර්තුමය වර්ධනය	28
2.2	ඒක පුද්ගල ද. දේ. නි. (ඇ.ඩො.)	29
2.3	කෘෂිකාර්මික අංශයේ සංයුතිය - 2022	33
2.4	කර්මාන්ත අංශයේ සංයුතිය - 2022	36
2.5	ඉතුරුම් හා ආයෝජන පරතරය	41
2.6	ආනයන, අපනයන සහ වෙළෙඳ ශේෂයෙහි වර්ධනය (කාර්තුමය)	42
2.7	වෙළෙඳ ශේෂය	42
2.8	ගෙවුම් කුලනය	42
2.9	අපනයන සංයුතිය	43
2.10	මුළු අපනයන සහ රෙදිපිළි සහ ඇඟලුම් අපනයන	43
2.11	සේවක ප්‍රේෂණ	46
2.12	සංචිත මුදල් සහ පුද්ගලික අංශය සඳහා ණය සැපයුම් වර්ධනය	47
2.13	පුද්ගලික අංශය සඳහා ණය සැපයුමෙහි වර්ධනය සහ වෙළෙඳ හිඟය	47
2.14	මතුපිට උද්ධමනය, ආහාර උද්ධමනය සහ ආහාර නොවන ද්‍රව්‍යවල උද්ධමනය	50

## 3. ගෝලීය ආර්ථික ප්‍රවණතා

3.1	LIBOR හි සය මසක මාසික සංවලනය	58
3.2	SOFR හි දින තිහක සාමාන්‍යයෙහි සංවලනය	58
3.3	ඇ. ඩොලරයට සාපේක්ෂව විනිමය අනුපාතය : 2009 - අප්‍රේල් 2023	60
3.4	බොර තෙල් මිල : 2016 - අප්‍රේල් 2023	62

## 4. රාජ්‍ය ආදායම

4.1	රාජ්‍ය ආදායම	75
4.2	බදු ආදායමේ සංයුතිය- 2022	76
4.3	මත්පැන් හා දුම්වැටි නිෂ්පාදනය සහ නිෂ්පාදන / සුරාබදු ආදායම	79
4.4	දුම්වැටි නිෂ්පාදනය සහ නිෂ්පාදන බදු ආදායම	79

# රූප සටහන්

## 5. රාජ්‍ය වියදම

5.1	2022 වසරේදී සෞඛ්‍යය ක්ෂේත්‍රය වෙනුවෙන් මධ්‍යම රජය විසින් දරන ලද වියදම	107
5.2	2022 වර්ෂයේදී පාසල් අධ්‍යාපනය සඳහා දරන ලද වියදම	108
5.3	නිපුණතා සංවර්ධන අංශයේ වියදම් (2021 -. 2022)	110

## 6. මූල්‍ය ප්‍රවාහ කළමනාකරණයට අයවැය නිගමන මූල්‍යයන්‍ය හා රාජ්‍ය ණය

6.1	විදේශ මූල්‍යයන එකඟතා 2022, සංවර්ධන පාර්ශ්වකරු අනුව (ඇ.ඩො. මිලියන)	120
6.2	විදේශ මූල්‍යයන එකඟතා 2022, සංවර්ධන පාර්ශ්වකරු අනුව (ඇ.ඩො. මිලියන)	120
6.3	ප්‍රතිලබ්ධි 2022 - සංවර්ධන පාර්ශ්වකරු අනුව (ඇ.ඩො. මිලියන)	122
6.4	ප්‍රතිලබ්ධි 2022 - ප්‍රධාන ආර්ථික අංශ අනුව (ඇ.ඩො. මිලියන)	123
6.5	2022 දෙසැම්බර් 31 වන විට එකඟතා පළ කරන ලදුව ඉදිරියේ දී උපයෝජනය වීමට නියමිත ශේෂය එක් එක් සංවර්ධන පාර්ශ්වකරු අනුව (ඇ.ඩො. මිලියන)	123
6.6	මධ්‍යම රජයේ ණය	124
6.7	දේශීය ණය සංයුතිය - ස්වභාවය අනුව	125
6.8	දේශීය රාජ්‍ය ණය පරිණතවීමේ ව්‍යුහය	125
6.9	දළ දේශීය නිෂ්පාදිතයේ හා මුළු රාජ්‍ය ආදායමේ ප්‍රතිශතයක් ලෙස දේශීය ණය සේවා ගෙවීම් 2012 - 2022)	128
6.10	2022 දෙසැම්බර් 31 දින වනවිට මධ්‍යම රජයේ විදේශ ණය ප්‍රමාණය (එ.ජ.ඩොලර් මිලියන)	128
6.11	2022 දෙසැම්බර් මස අවසාන වන විට නොපියවූ විදේශ ණය ප්‍රමාණයේ කල්පිරීමේ ව්‍යුහය	128
6.12	ජාත්‍යන්තර ස්වෛරීත්ව බැඳුම්කර කල්පිරීම් ව්‍යුහය	129
6.13	මුදල් ඒකක අනුව විදේශ ණය සංයුතිය	129

## 7. සංවර්ධන මූල්‍ය

7.1	ආංශික වශයෙන් සුළු හා මධ්‍ය පරිමාණ ව්‍යවසාය ණය ප්‍රදානය	142
7.2	ගොවි විශ්‍රාම වැටුප් යෝජනා ක්‍රමයේ ප්‍රගතිය - 2022	142
7.3	ධීවර විශ්‍රාම වැටුප් යෝජනා ක්‍රමයේ ප්‍රගතිය - 2022	149
7.4	මුළු වී නිෂ්පාදනය 2010 - 2022	149
		150

## 8. රජය සතු ව්‍යවසායයන්හි කාර්යසාධනය

8.1	උත්පාදන සංයුතිය 2021	162
8.2	උත්පාදන සංයුතිය 2022	162
8.3	බ්‍රෙන්ට් බොරතෙල් මිල ගණන් 2018-2022 (ඇ.ඩො.)	103
8.4	සාමාන්‍ය බොරතෙල් මිල ගණන් 2022	164
8.5	නිෂ්පාදිත කළඹේ සංයුතිය	165
8.6	ආංශික ලාභදායීත්වය	166
8.7	පාරිභෝගිකයින්ට ණය සහ අත්තිකාරම් - නිෂ්පාදනය අනුව	167
8.8	මහජන බැංකුවේ ණය කළඹ - 2022	169
8.9	ජාතික ඉතිරි කිරීමේ බැංකුවේ ණය කළඹ - 2022	170

## රූප සටහන්

---

8.10	කොළඹ වරාය මෙහෙයවූ අධි විස්සේ සම ඒකක බහාලුම් සංඛ්‍යාව	174
8.11	ශ්‍රී ලංකා ගමනාගමන මණ්ඩලයේ කාර්යසාධනය	177
8.12	ලංකා සතොස හි විකුණුම් ඒදිරිව ලාභය/පාඩුව	186
10. මානව සම්පත් කළමනාකරණය		
10.1	රාජ්‍ය අංශයේ සමස්ත සේවක සංඛ්‍යාව (2014-2022)	205
10.2	රාජ්‍ය සේවයේ සේවක සංඛ්‍යා ව්‍යාප්තිය (ත්‍රිවිධ හමුදා සහ රාජ්‍ය ව්‍යවසායයන් හැර අනුමත සේවක සංඛ්‍යාව)	205

## ඇමුණුම්

---

1. ඇමුණුම 6.1	2022 ජනවාරි සිට දෙසැම්බර් දක්වා නිල සංවර්ධන සහයෝගිතා යටතේ ලද ප්‍රතිලබ්ධි උපයෝජනය වූ ව්‍යාපෘති / වැඩසටහන්, ඒවා ලබාගත් මූල්‍යයන් නියමයන් සමග	130
2. ඇමුණුම 8.1	ප්‍රධාන රාජ්‍ය ව්‍යාපාර 52 හි ලාභදායීත්වය	195
3. ඇමුණුම 8.2	වාර්ෂික වාර්තා ඉදිරිපත් කිරීම - ප්‍රධාන රාජ්‍ය ව්‍යාපාර	196

# සංඛ්‍යා ලේඛන පරිශීෂ්ටය

1 සංඛ්‍යා සටහන	ශ්‍රී ලංකාව - ජනගහනය හා ඒ ආශ්‍රිත ප්‍රවණතා	390
2 සංඛ්‍යා සටහන	දේශගුණය	391
3 සංඛ්‍යා සටහන	දළ දේශීය නිෂ්පාදිතය, උද්ධමනය සහ විනිමය අනුපාත	392
4 සංඛ්‍යා සටහන	දළ දේශීය නිෂ්පාදිතයේ ආංශික සංයුතිය (2015) ස්ථාවර මිල අනුව	393
5 සංඛ්‍යා සටහන	ඉතුරුම්, ආයෝජන සහ විදේශ අංශයෙහි තෝරාගත් දර්ශක	395
6 සංඛ්‍යා සටහන	ආර්ථික වර්ගීකරණයට අනුව රාජ්‍ය මූල්‍ය කටයුතු	396
7 සංඛ්‍යා සටහන	ආර්ථික වර්ගීකරණයට අනුව රාජ්‍ය මූල්‍ය කටයුතු	397
8 සංඛ්‍යා සටහන	ආර්ථික වර්ගීකරණයට අනුව රාජ්‍ය ආදායම	398
9 සංඛ්‍යා සටහන	ආර්ථික වර්ගීකරණයට අනුව රජයේ වියදම සහ ආපසු ගෙවීම් අඩු කල පසු ණය දීම	400
10 සංඛ්‍යා සටහන	රජයේ ණය සංයුතිය	401
11 සංඛ්‍යා සටහන	තෝරාගත් අයිතමවල දේශීය නිෂ්පාදනය	402
12 සංඛ්‍යා සටහන	අපනයන වටිනාකම	403
13 සංඛ්‍යා සටහන	ආනයන වටිනාකම	405
14 සංඛ්‍යා සටහන	තෝරාගත් අයිතමයන්ගේ ආනයන ප්‍රමාණයන්	407
15 සංඛ්‍යා සටහන	ආහාර ආනයන වටිනාකම	408
16 සංඛ්‍යා සටහන	වාහන ආනයනය හා වාහන ගහණය	409
17 සංඛ්‍යා සටහන	බලශක්ති අංශය	410
18 සංඛ්‍යා සටහන	මහා මාර්ග	411
19 සංඛ්‍යා සටහන	වරාය සේවා	412
20 සංඛ්‍යා සටහන	ජල සම්පාදනය හා අප ජලය	413
21 සංඛ්‍යා සටහන	සන්නිවේදන	414
22 සංඛ්‍යා සටහන	බොර තෙල් සහ බනිජ නිෂ්පාදන	415
23 සංඛ්‍යා සටහන	බනිජ තෙල් නිෂ්පාදන බදු ව්‍යුහය	416
24 සංඛ්‍යා සටහන	සෞඛ්‍ය සේවාවන්	418
25 සංඛ්‍යා සටහන	අධ්‍යාපන	419
26 සංඛ්‍යා සටහන	බැංකු හා මූල්‍ය කටයුතු සඳහා ප්‍රවේශය	420
27 සංඛ්‍යා සටහන	ග්‍රම බලකාය සහ සේවා විද්‍යුක්තිය	421
28 සංඛ්‍යා සටහන	සාමාන්‍ය දෛනික චේතන හා වැඩවර්ජන	422
29 සංඛ්‍යා සටහන	දරිද්‍රතාවය සහ අසමානතාවය	423
30 සංඛ්‍යා සටහන	විදේශ සේවා නියුක්තිය සඳහා පිටත්ව යාම සහ ප්‍රේෂණ	424
31 සංඛ්‍යා සටහන	සුභසාධන ගෙවීම් සහ සහනාධාර	425
32 සංඛ්‍යා සටහන	සංචාරක ව්‍යාපාරය	427
33 සංඛ්‍යා සටහන	පශු සම්පත් අංශය	429
34 සංඛ්‍යා සටහන	ධීවර අංශය	431



## ශ්‍රී ලංකාව පිළිබඳ සැකෙවින් 2020 - 2022

	2020	2021	2022 <sup>(අ)</sup>		2020	2021	2022 <sup>(අ)</sup>
<b>ද.දේ. නිෂ්පාදිතය</b>				<b>රජයේ මුළු ණය (රු. බිලියන)</b>	15,117	17,614	27,492
වෙළෙඳපොළ මිල අනුව ද.දේ.නි (රු. බිලියන)	15,672	17,600	24,148	රජයේ මුළු ණය (ද.දේ.නි. % ලෙස)	96.5	100.1	113.8
වෙළෙඳපොළ මිල අනුව ද.දේ.නි (ඇ.ඩො. බිලියන)	84.6	88.5	77.1	දේශීය (ද.දේ.නි. % ලෙස)	57.8	63.1	62.3
වෙළෙඳපොළ මිල අනුව ඒක පුද්ගල ද.දේ.නි (රු.)	714,975	794,376	1,088,667	විදේශීය (ද.දේ.නි. % ලෙස)	38.6	37.0	51.6
වෙළෙඳපොළ මිල අනුව ඒක පුද්ගල ද.දේ.නි (ඇ.ඩො.)	3,858	3,997	3,474	මුළු ණය සේවා (ද.දේ.නි. % ලෙස)	12.4	13.5	12.4
ද.දේ.නි. (වර්ධනය %)	-4.6	3.5	-7.8	<b>පළාත් අයවැය</b>			
ද.ජා.නි. (වර්ධනය %)	-4.5	4.0	-8.1	ආදායම (රු. බිලියන)	52.2	63.9	73.8
උද්ධමනය - ද.දේ.නි. අවධානය (%) 2010 = 100	3.3	8.5	48.8	බදු ආදායම (රු. බිලියන)	43.1	55.1	59.9
උද්ධමනය - කො.පා.මි.ද. (%) වාර්ෂික සාමාන්‍ය 2013 = 100	4.6	6.0	46.4	වියදම (රු. බිලියන)	337.0	382.2	392.5
සේවා විසුකිතිය (%)	5.5	5.1	4.7	මධ්‍යම රජයේ මාරු කිරීම් (රු. බිලියන)	284.8	318.3	318.7
ශ්‍රමබලකා සහභාගිත්ව අනුපාතය (%)	50.6	49.9	49.8	<b>මුදල් අංශයේ වර්ධනය</b>			
<b>ආර්ථික ව්‍යුහය</b>				පවු මුදල් සැපයුම (රු. බිලියන)	1,177	1,460	1,454
<b>ද.දේ.නි දායකත්වය (%)</b>				පුළුල් මුදල් සැපයුම (M <sub>1</sub> b) (රු. බිලියන)	9,406	10,647	12,290
කෘෂිකාර්මික	7.5	7.3	7.5	මුදල් සැපයුම වර්ධනය (M <sub>2</sub> b) (%)	23.4	13.2	15.4
කාර්මික	29.6	30.2	27.5	<b>බැංකු සහ මූල්‍ය කටයුතු සඳහා ප්‍රවේශය</b>			
සේවා	56.9	56.9	60.5	දේශීය වාණිජ බැංකු	13	13	13
<b>ආංශික වර්ධනය (%)</b>				ශාඛා	2,869	2,871	2,878
කෘෂිකාර්මික	-0.9	0.9	-4.6	විදේශීය වාණිජ බැංකු	11	11	11
කාර්මික	-5.3	5.7	-16.0	ශාඛා	46	46	46
සේවා	-1.9	3.5	-2.0	විශේෂිත බැංකු	6	6	6
<b>විදේශීය වෙළඳාම</b>				ශාඛා	704	705	706
අපනයන (ඇ.ඩො. මිලියන)	10,047	12,499	13,106	<b>ස්වයංක්‍රීය ටෙලර් යන්ත්‍ර</b>			
ආනයන (ඇ.ඩො. මිලියන)	16,055	20,637	18,291	දේශීය වාණිජ බැංකු	5,687	5,920	6,152
වෙළඳ ශේෂය (ඇ.ඩො. මිලියන)	-6,008	-8,139	-5,185	විදේශීය වාණිජ බැංකු	57	52	52
සංචාරක ඉපැයීම් (ඇ.ඩො. මිලියන)	682	507	1,136	විශේෂිත බැංකු	432	466	474
ශ්‍රමික ප්‍රේශණ (ඇ.ඩො. මිලියන)	7,104	5,491	3,789	<b>රක්ෂණ සමාගම්</b>	28	27	27
ජංගම ගිණුමේ ශේෂය (ඇ.ඩො. මිලියන)	-1,187	-3,284	1,453	ලියාපදිංචි මූල්‍ය සමාගම්	40	39	37
සමස්ථ ගෙවුම් ශේෂය (ඇ.ඩො. මිලියන)	-2,328	-3,967	-2,806	විශේෂිත කල්බදු සමාගම්	3	3	1
<b>රාජ්‍ය මූල්‍ය</b>				සිසු ඉතුරුම් ඒකක	3,787	3,793	3,794
ආදායම සහ ප්‍රධාන (රු. බිලියන)	1,373	1,464	2,013	නිකුත් කරන ලද ණය කාඩ්පත්	235,310	285,888	240,653
බදු ආදායම (රු. බිලියන)	1,217	1,298	1,751	හාවිතයේ ඇති ණය කාඩ්පත්	1,984,525	2,054,985	2,054,896
බදු නොවන ආදායම (රු. බිලියන)	151	159	228	<b>විනිමය අනුපාත</b>			
ආදායම සහ ප්‍රධාන (ඇ.ඩො. මිලියන)	7,402	7,360	6,201	වාර්ෂික සාමාන්‍ය			
බදු ආදායම (ඇ.ඩො. මිලියන)	6,557	6,527	5,396	ඇ. ඩොලරයට රුපියල්	185.52	198.88	324.55
බදු නොවන ආදායම (ඇ.ඩො. මිලියන)	816	800	703	වි. ගැ. හි ඒකකයට රුපියල්	258.61	283.18	431.91
මුළු වියදම සහ ගුද්ධ ණය දීම (රු. බිලියන)	3,041	3,522	4,473	නා.ස.වි.අ (2017= 100) (ව්‍යවහාර මුදල් වර්ග 24 කින් සමන්විත පැස)	85.93	78.64	53.99
වර්තන වියදම (රු. බිලියන)	2,548*	2,748	3,520	මු.ස.වි.අ (2017= 100) (ව්‍යවහාර මුදල් වර්ග 24 කින් සමන්විත පැස)	91.52	83.58	54.33
ප්‍රාග්ධන සහ ආපසු ගෙවීම් අඩු කළ පසු ණය දීම (රු. බිලියන)	493*	774	953	<b>වර්ෂ අවසාන</b>			
පුනරාවර්තන ගිණුමේ ශේෂය (ද.දේ.නි % ලෙස)	-7.5	-7.3	-6.4	ඇ. ඩොලරයට රුපියල්	186.41	200.43	363.11
ප්‍රාථමික හිඟය (ද.දේ.නි % ලෙස)	-4.4	-5.7	-3.7	වි. ගැ. හි ඒකකයට රුපියල්	268.48	280.53	483.24
අයවැය හිඟය (ද.දේ.නි % ලෙස)	-10.6	-11.7	-10.2				
මුළු වියදම සහ ගුද්ධ ණය දීම (ඇ.ඩො. මිලියන)	16,392	17,708	13,781				
වර්තන වියදම (ඇ.ඩො. මිලියන)	13,736	13,815	10,845				
ප්‍රාග්ධන සහ ආපසු ගෙවීම් අඩු කළ පසු ණය දීම (ඇ.ඩො. මිලියන)	2,655	3,893	2,936				
අයවැය හිඟය (ඇ.ඩො. මිලියන)	-8,989	-10,348	-7,580				

(අ) තාවකාලික  
 \* නොපිය වූ බිල්පත් ඇතුළත්ව  
 ලැ.නො. - ලැබී නොමැත  
 නා.ස.වි.අ - නාමික සරල විනිමය අනුපාතිකය  
 මු.ස.වි.අ - මූල්‍ය සරල විනිමය අනුපාතිකය

## ශ්‍රී ලංකාව පිළිබඳ සැකෙවින් 2020 - 2022

	2020	2021		2022	2023
බදු නිදහස් අයිතම - අමුද්‍රව්‍ය	4,441	4,454	බදු නිදහස් අයිතම - අමුද්‍රව්‍ය	4,388	3,722
බදු අනුපාතය 5%	-	-	බදු අනුපාතය 10%	480	0
බදු අනුපාතය 10%	476	476	බදු අනුපාතය 15%	2,497	526
බදු අනුපාතය 25%	-	-	බදු අනුපාතය 20%	0	2,643
බදු අනුපාතය 15% අතරමැදි භාණ්ඩ	2,420	2,420	නිශ්චිත බදු	79	852
බදු අනුපාතය 30% සුබෝපහෝගී භාණ්ඩ සහ මෝටර් රථ	-	-	නිශ්චිත හා ප්‍රතිශතාත්මක	398	412
බදු අනුපාතය 75% දුම්කොළ	-	-			
බදු අනුපාතය 85% දුම්වැටි	-	-			
බදු අනුපාතය 125% මධ්‍යසාර	-	-			
නිශ්චිත බදු	75	75			
නිශ්චිත හා ප්‍රතිශතාත්මක	391	391			
<b>එකතුව</b>	<b>7,803</b>	<b>7,816</b>	<b>එකතුව</b>	<b>7,842</b>	<b>8,155</b>

	2020	2021	2022 <sup>(අ)</sup>		2020	2021	2022 <sup>(අ)</sup>
<b>සමාජ සංවර්ධනය</b>				<b>මූලික යටිතල පහසුකම් සඳහා ප්‍රවේශය</b>			
මධ්‍ය වාර්ෂික ජනගහන වර්ධනය (%)	0.5	1.1	0.1	ජල තල පහසුකම් සඳහා ප්‍රවේශය (ජනගහනයෙන් % ක් ලෙස)	53.1	54.3	60.4
උපතේදී ආයු අපේක්ෂාව (2017)	75.5	75.5	75.5	පිරිසිදු පානීය ජල සැපයුම් සඳහා ප්‍රවේශය ( ජනගහනයෙන් % ලෙස)	93.2	94.4	96.0
දළ උපන් අනුපාතිකය (දහසකට)	13.8	12.9	12.4				
දළ මරණ අනුපාතිකය (දහසකට)	6.0	7.4	8.1				
<b>සාක්ෂරතා අනුපාතය - (%)<sup>(ආ)</sup></b>				<b>විදුලි සංදේශ</b>			
සාමාන්‍ය	93	93.3	෭෭.෩.	ස්ථාවර දුරකථන (සංඛ්‍යාව '000)	2,613	2,852	2,651
පුරුෂ	93.8	94.3	෭෭.෩.	ජංගම දුරකථන (ග්‍රාහක සංඛ්‍යාව '000)	28,739	29,959	28,838
ස්ත්‍රී	92.2	92.3	෭෭.෩.	අන්තර්ජාල සහ විද්‍යුත් තැපැල් ග්‍රාහක සංඛ්‍යාව (ජංගම දුරකථන අන්තර්ජාල සේවා ඇතුළුව) ('000)	17,524	22,106	21,668
පරිගණක සාක්ෂරතා අනුපාතය (%)	32.3	34.3	35.7 <sup>(ආ)</sup>				
යැපුම් අනුපාතය (%)	49.4	49.4	49.4	<b>තැපැල්</b>			
				රජයේ තැපැල් කර්යාල	4,062	4,064	3,995
				පෞද්ගලික තැපැල් කර්යාල	134	130	140
<b>මෝටර් වාහන ආනයනය</b>				<b>මාර්ග</b>			
මෝටර් කාර්	15,785	1,979	291	මාර්ග වල මුළු දිග (කි.මී.)	12,496	12,537	12,537
යතුරු පැදි	71,306	1,861	147,962	මාර්ග සහතිකය (වර්ග කි.මී.)	0.19	0.19	0.19
ත්‍රී රෝද රථ	4,864	2,094	225				
ට්‍රැක්ටර්	6,560	13,520	4,083	<b>වරාය</b>			
භාණ්ඩ ප්‍රවාහන මෝටර් වාහන	6,925	2,067	279	පැමිණි යාත්‍රා සංඛ්‍යාව	4,337	4,180	4,073
මගී ප්‍රවාහන වැන් රථ හා බස් රථ	470	52	179	මුළු බහාලුම් මෙහෙයුම් සංඛ්‍යාව ('000 TEUs)	6,855	7,249	6,862
අනෙකුත්	77	259	136	මුළු භාණ්ඩ මෙහෙයුම් සංඛ්‍යාව ('000 මෙ.ටො) <sup>(ආ)</sup>	102,908	109,356	100,376
				ප්‍රතිනැව්ගත කිරීම ('000 TEUs)	5,765	6,050	5,832
<b>මුළු වාහන ප්‍රමාණය</b>				<b>කෘෂිකාර්මික අංශයේ නිෂ්පාදන</b>			
මෝටර් කාර්	896,885	900,380	901,869	තේ (කි.ග්‍රෑ. මිලියන)	279	299	251
ත්‍රී රෝද රථ	1,182,227	1,184,320	1,184,349	රබර් (කි.ග්‍රෑ. මිලියන)	78	77	71
යතුරු පැදි	4,819,708	4,827,719	4,836,779	පොල්ගෙඩි (මිලියන)	2,792	3,120	3,391
බස් රථ	112,583	112,864	113,268	වී (මෙ.ටො. '000)	5,121	5,150	3,393
ද්විත්ව කාර්යය වාහන	448,552	449,323	450,090	දියර කිරි (ලීටර් මිලියන)	492	513	506
භාණ්ඩ ප්‍රවාහන රථ - ලොරි	379,441	383,873	385,165	මාංශ (මෙ.ටො. '000)	429	436	397
ඉඩම් වාහන - ට්‍රැක්ටර්	381,626	392,046	396,415				
ඉඩම් වාහන - ට්‍රෙලර්	74,385	78,729	81,289				
ක්වාඩ්‍රසයිකල් (Quadricycle) සහ මෝටර් නිවාස	2,445	2,448	2,989				

(අ) කාර්තුමය කමිකරු සමීක්ෂණය මත පදනම්ව, ජනලේඛන හා සංඛ්‍යාලේඛන දෙපාර්තමේන්තුව

(ආ) පළමු මාස 6 තුළ

(ඇ) කන්කසන්තුරය, මයිලෙඩ්ඩි, ජේදුරුතුඩුව හා කරෙයිනගර් හැර



## ශ්‍රී ලංකාව පිළිබඳ සැකෙවින් 2020 - 2022

	2020	2021	2022 <sup>(e)</sup>		2020	2021	2022 <sup>(e)</sup>
<b>මූලික අවශ්‍යතා පිළිබඳ ප්‍රවේශය</b>				<b>මූලික මාධ්‍ය</b>			
සෞඛ්‍ය				පුවත්පත් සංඛ්‍යාව	192	186	145
රජයේ රෝහල්	609	618	617	සිංහල	122	110	78
පෞද්ගලික රෝහල්	217	243	250	දෙමළ	24	42	29
මධ්‍යම බෙහෙත් ශාලා	514	542	544	ඉංග්‍රීසි	43	33	35
ඇඳුන් **	77,121	78,228	78,228	ද්විභාෂා/ත්‍රිභාෂා	03	01	03
				<b>විද්‍යුත් මාධ්‍ය</b>			
වාත්තියවේදියෝ				රූපවාහිනි සේවා	25	25	25
වෛද්‍යවරුන් **	18,218	20,209	21,045	රාජ්‍ය අංශය	05	05	05
හෙදියන් **	37,133	39,091	40,775	සිංහල	03	03	03
උපස්ථායකවරුන්	8,177	8,334	8,310	දෙමළ	2	02	02
පවුල් සෞඛ්‍ය සේවිකාවන්	෭෭,෩෧.	8,792	8,758	ඉංග්‍රීසි	-	-	
				පෞද්ගලික අංශය	20	20	20
				සිංහල	12	12	12
				දෙමළ	04	04	03
				ඉංග්‍රීසි	04	04	05
<b>අධ්‍යාපන</b>							
රාජ්‍ය අංශය				ගුවන් විදුලි සේවා	51	51	51
පාසල්	10,155	10,146	10,134	රාජ්‍ය අංශය	14	14	15
සිසුන් ('000)	4,064	4,049	4,024	සිංහල	07	07	09
ගුරුවරුන්	249,494	241,054	෭෭,෩෧.	දෙමළ	05	05	05
පෞද්ගලික අංශය				ඉංග්‍රීසි	02	02	01
පාසල්	120	123	125				
සිසුන් ('000)	139	141.2	141.5	පෞද්ගලික අංශය	37	36	36
ගුරුවරුන්	8,564***	8,275***	෭෭,෩෧.	සිංහල	20	20	20
පිරිවෙන්				දෙමළ	07	06	06
පාසල්	816	819	823	ඉංග්‍රීසි	10	10	10
සිසුන් ('000)	70	70.3	70.5				
ගුරුවරුන්	7,336	7,347	෭෭,෩෧.	<b>විදුලිබල උත්පාදන ධාරිතාව (මෙගා වොට්)</b>			
				<b>එකතුව</b>	<b>4,265</b>	<b>4,186</b>	<b>4,084</b>
				රාජ්‍ය අංශය	2,968	3,040	3,071
				ජල විදුලිය	1,383	1,383	1,413
				තාප විදුලිය	1,585	1,554	1,554
				ඉන්ධන	654	654	654
				ගල් අගුරු	900	900	900
				වෙනත්	31	104	104
				පෞද්ගලික අංශය	1,297	1,146	1,013
				ජල විදුලිය	410	414	414
				තාප විදුලිය - ඉන්ධන	614	433	270
				අනෙකුත්	273	299	329
<b>කොටස් වෙළඳපොළ</b>				<b>දරිද්‍රතාවය</b>			
වෙළඳපොළ ප්‍රාග්ධනීකරණය (රු. බිලියන)	2,961	5,489	3,847	දරිද්‍රතා දර්ශකය	14.3 <sup>(c)</sup>	14.3 <sup>(c)</sup>	14.3 <sup>(c)</sup>
සාමාන්‍ය දෛනික පිරිවැටුම (රු. මිලියන)	1,899	4,888	2,972	දරිද්‍රතා පරතර දර්ශකය (%)	0.6 <sup>(c)</sup>	0.6 <sup>(c)</sup>	0.6 <sup>(c)</sup>
සියලු කොටස් මිල දර්ශකය (ASPI) 1985 = 100	6,774	12,226	8,490	ඒක පුද්ගල වියදමේ ගිනි සංගුනකය	0.39 <sup>(c)</sup>	0.39 <sup>(c)</sup>	0.39 <sup>(c)</sup>
S&P SL 20 දර්ශකය (2004 = 1,000)	2,638	4,233	2,636	දිනකට ලබාගන්නා කිලෝ කැලරි ප්‍රමාණය	2,120 <sup>(c)</sup>	2,120 <sup>(c)</sup>	2,120 <sup>(c)</sup>
වෙළඳපොළ ඉපැයුම් අනුපාතය - වර්ෂ අවසානයේ (%)	11.3	13.6	෭෭,෩෧.				

\*\*රජය

\*\*\* විශේෂිත පාසල් ගුරුවරුන් ඇතුළත්ව සහ අන්තර්ජාතික පාසැල් ගුරුවරුන් රහිතව

(ඉ) කාන්තා ජනගහනය 2012 ජන හා නිවාස සංගණනය මත ගණනය කර ඇත

(ඊ) අවුරුදු 15 සහ ඊට වැඩි ජනගහනය

(උ) කුටුම්භ ආදායම් වියදම් සමීක්ෂණය මත පදනම්ව (2019), ජනලේඛන හා සංඛ්‍යාලේඛන දෙපාර්තමේන්තුව

## ශ්‍රී ලංකාව පිළිබඳ සැකෙවින් 2020 - 2023

		රජයේ බදු අනුපාතය (%)								
		2020		2021		2022		2023		
පුද්ගල ආදායම් බදු සහනය	රු. 3,000,000			රු. 3,000,000		රු. 3,000,000		පුද්ගල ආදායම් බදු සහනය	රු. 1,200,000	
බදු අයකළ හැකි ආදායම	බදු අනුපාතය (%)			බදු අනුපාතය (%)		බදු අනුපාතය (%)		බදු අයකළ හැකි ආදායම	බදු අනුපාතය (%)	
පළමු	රු. 3,000,000	6		6		6		පළමු	රු. 500,000	6
ඊළඟ	රු. 3,000,000	12		12		12		ඊළඟ	රු. 500,000	12
ඉතිරිය		18		18		18		ඊළඟ	රු. 500,000	18
								ඊළඟ	රු. 500,000	24
								ඊළඟ	රු. 500,000	30
								ඉතිරිය		36

		වසර අවසානයට				වසර අවසානයට					
		2020		2021		2022		2023			
<b>සමාගම් බදු (%)</b>											
සම්මත අනුපාතය	24	24	24	(01.10.2022 දිනට පෙර)		30	නිෂ්පාදන බදු දුම්වැටි (1,000 කට රු.)				
				30 (01.10.2022 දින සිට)			දිග මි.මී.60 නොඉක්මවූ	13,360	6,750	6,750	13,360
කෘෂි වගාව	නිදහස්	නිදහස්	නිදහස්	(01.10.2022 දිනට පෙර)		30	දිග මි.මී. 60-67				
				30 (01.10.2022 දින සිට)			දිග මි.මී. 67-72				
තොරතුරු කාක්ෂණ සහ සඵල සේවා සැපයීම	නිදහස්	නිදහස්	නිදහස්	(01.10.2022 දිනට පෙර)		30	දිග මි.මී. 72-84				
				30 (01.10.2022 දින සිට)			දිග මි.මී. 84 ට වැඩි				
නිෂ්පාදනය	18	18	18	(01.10.2022 දිනට පෙර)		30	දිග මි.මී. 84 ට වැඩි				
				30 (01.10.2022 දින සිට)							
භාණ්ඩ අපනයනය	14	14	14	(01.10.2022 දිනට පෙර)		30					
				30 (01.10.2022 දින සිට)							
සේවා අපනයනය	නිදහස්	නිදහස්	නිදහස්	නිදහස්		නිදහස්					
මත්පැන් සහ දුම්කොළ	40	40	40	40		40					
<b>එකතු කළ අගය මත බදු (VAT) (%)</b>											
සම්මත අනුපාතය	8	8	8	(01.06.2022 දිනට පෙර)		15	සුරාබදු ව්‍යුහය (සම්මත ලීටරයකට රුපියල්)				
				12 (01.06.2022 දින සිට)			පොල් සහ පදම් කළ, ඉක්මුළුක 4,050				
				15 (01.09.2022 දින සිට)			අරක්කු 4,460				
අපනයන	-	-	-			-	මෙරට නිෂ්පාදිත විදේශ මත්පැන් 4,150				
සමාජ ආරක්ෂණ දායකත්ව බද්ද (SSCL) (%)	-	-	2.5	(01.10.2022 දින සිට)		2.5	දානයමය සාන්ද්‍රණය 5% ට වැඩි මධ්‍යසාර (බීර) 3,200				
වරාය හා ගුවන්තොටුපල සංවර්ධන බද්ද (%)	10	10	10			10	දානයමය සාන්ද්‍රණය 5% ට අඩු මධ්‍යසාර (බීර) 3,300				
විදුලි සංදේශ බද්ද (%) (අන්තර් ජාල පහසුකම් හැර)	11.25	11.25	15			15	රා හැර වෙනත් කිසියම් දානය වර්ගයකින් සෑදූ මත්පැන් 3,200				
කොටස් හුවමාරු බද්ද (%)	0.3	0.3	0.3			0.3	විදේශීය දානය මධ්‍යසාර 135				
රේගු බදු (%)							වයින (විදේශීය) 230				
යෙදවුම් / අමුද්‍රව්‍ය	0	0	0			0	වෙනත් ආනයනික මධ්‍යසාර 650				
අන්තර් භාණ්ඩ	10	10	10			15					
නිම් භාණ්ඩ සහ පුබෝපහෝගී භාණ්ඩ	15	15	15			20					

### සමාජ හා ආර්ථික සංවර්ධනය පිළිබඳ ජාත්‍යන්තර ශ්‍රේණිගත කිරීම (2022)<sup>(අ)</sup>

දර්ශකයේ නම	රටවල් සංඛ්‍යාව	ශ්‍රී ලංකාව	ඉන්දියාව	බංගලාදේශය	භූතානය	මාලදිවයින	තේපාලය	පකිස්තානය
සෞභාග්‍යතා දර්ශකය	167	91	103	124	෧෭.නො.	෧෭.නො.	110	136
ගෝලීය තරඟකාරීත්ව දර්ශකය (2019)	141	84	68	105	෧෭.නො.	෧෭.නො.	108	110
මානව සංවර්ධන දර්ශකය (2020)	189	72	131	133	129	95	142	154
ගෝලීය සාහිති දර්ශකය	121	64	107	84	෧෭.නො.	෧෭.නො.	81	99
ගෝලීය නව්‍යතා දර්ශකය	132	85	40	102	෧෭.නො.	෧෭.නො.	111	87
දූෂණ ප්‍රත්‍යක්ෂ දර්ශකය	180	101	85	147	25	85	110	140
ව්‍යාපාර පවත්වාගෙන යාමේ දර්ශකය (2020)	190	99	63	168	89	147	94	108
ලෝක සතුටු දර්ශකය	146	127	136	99	෧෭.නො.	87	85	103
ආර්ථික නිදහස් දර්ශකය	176	136	131	123	90	160	142	152

# I කොටස

සාර්ව භා රාජ්‍ය මූල්‍ය  
ප්‍රතිපත්ති විවරණය



01

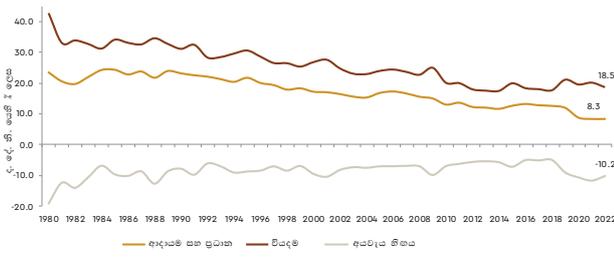
රාජ්‍ය මූල්‍ය ප්‍රතිපත්ති ප්‍රවණතා,  
ක්‍රමෝපායයන් හා අභියෝග

1.1 සමාලෝචනය

ශ්‍රී ලංකාව 2022 වසරේ දී ගැඹුරු, සංකීර්ණ, සහ පෙර නොවූ විරූ ආර්ථික අර්බුදයකට මුහුණ දෙන ලදී. මෙම අර්බුදය සමස්ත රටම කම්පනයට පත් කළ අතර, එහි බලපෑම විශේෂයෙන්ම දිළිඳු හා අවදානමට ලක් වූවන් ඇතුළු සමාජයේ සියළු ස්ථර විසින් අත් දකින ලදී. ඉහළ ද්විත්ව අගයකින් යුතු ඉහළ උද්ධමනය, රජයේ මූල්‍ය ප්‍රවාහය සම්බන්ධයෙන් ඇති වූ ප්‍රබල අභියෝග, සැලකිය යුතු ලෙස රුපියල අවප්‍රමාණය වීම, භාවිතා කළ හැකි විදේශ විනිමය සංචිත නිතිනය හැකි තරමට ක්ෂය වීම සහ එහි ප්‍රතිඵලයක් ලෙස ඉන්ධන, ඖෂධ, අමුද්‍රව්‍ය, සහ සමහර ආහාර ද්‍රව්‍ය ඇතුළු අත්‍යවශ්‍ය භාණ්ඩ හිඟ වීම මෙන්ම දීර්ඝ කාලීන විදුලිය විසන්ධි කිරීම් මඟින් මෙම අර්බුදයේ බලපෑම පිළිබිඹු විය. මෙම තත්ත්වයන් ජනතාවට මුහුණ දීමට සිදු වූ දැඩි ආර්ථික දුෂ්කරතා බවට පරිවර්තනය වූ අතර, ඒ හේතුවෙන් දැඩි සමාජ අසහනකාරී තත්ත්වයක් ද, දේශපාලනික කැලඹීම් ද ඇති විය. කෙසේ වුවද, විවිධ ප්‍රතිසංස්කරණ හා ප්‍රතිපත්ති ක්‍රියාමාර්ග තුළින් රජය විසින් ගන්නා ලද නිවැරදි කිරීම් ක්‍රියාමාර්ග හේතුවෙන් අර්බුදය නිසා මතු වූ අභියෝග වසර අවසානය වන විට සමනය වීම ආරම්භ විය.

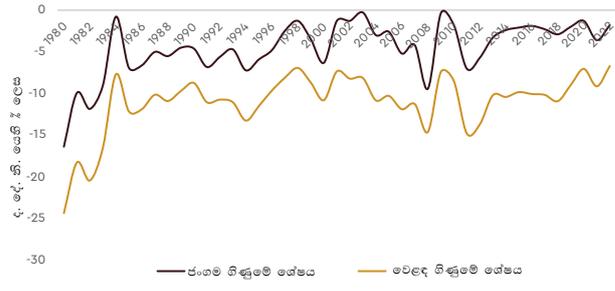
මෙම ආර්ථික අර්බුදය දීර්ඝ කාලයක සිට ගොඩනැගෙමින් පැවතිණි. රජයේ අයවැයෙහි සහ ගෙවුම් ශේෂයේ ජංගම ගිණුමෙහි ද්විත්ව හිඟයක් දීර්ඝ කාලයක් තිස්සේ පවත්වා ගෙන යාමට තුඩු දෙමින්, ශ්‍රී ලංකාව මෙතෙක් කල් ගෙවා ඇත්තේ තමන්ට දැරිය හැකි මට්ටමට වඩා ඔබ්බෙනි. අඩු ආදායම් කාර්යසාධනය සහ ඊට සාපේක්ෂව ඉහළ සහ අනාමය පුනරාවර්තන වියදම් සමඟ රාජ්‍ය ආයෝජනයන්හි උප ප්‍රශස්ත කාර්යක්ෂමතාවය නිසා දීර්ඝ කාලීනව පැවති අයවැය හිඟයන් හේතුවෙන්, ඉහළ මූල්‍යකරණ අවශ්‍යතාවයන් ඇති වූ අතර, ඒ හේතුවෙන් ණය කිරසාර නොවන මට්ටමකට පත්ව තිබේ. රාජ්‍ය මූල්‍ය අංශයේ අසමතුලිතතාවයන්ට සමාන්තරව, විදේශ විනිමය ගලා යාම්, ගලා ඒම්වලට සාපේක්ෂව සැලකිය යුතු ලෙස ඉහළ යන පරිදි, දීර්ඝ කාලයක් තිස්සේ ගෙවුම් ශේෂයේ විදේශීය ජංගම ගිණුමේ හිඟයක් ශ්‍රී ලංකාව පවත්වා ගෙන ගොස් ඇත.

රූපසටහන 1.1 | ආදායම, වියදම සහ අයවැය හිඟය (ද.දේ .නි .යෙහි % ලෙස)



මූලාශ්‍රය : රාජ්‍ය මූල්‍ය ප්‍රතිපත්ති දෙපාර්තමේන්තුව

රූපසටහන 1.2 | වෙළෙඳ ශේෂය සහ ජංගම ගිණුමේ ශේෂය: ද.දේ .නි .යෙහි % ලෙස )



මූලාශ්‍රය : ශ්‍රී ලංකා මහා බැංකුව

නොනිසි කාලයට ගත් ප්‍රතිපත්තිමය තීරණ මෙන්ම වසංගත තත්ත්වය හා රුසියානු-යුක්රේන අර්බුදය ඇතුළු බාහිරව ඇති වූ කම්පන නිසා ආර්ථිකයේ දීර්ඝ කාලයක් තිස්සේ පවතින අවදානම් සහගත තත්ත්වයන් නිරාවරණය වී තිබේ. සෘජු හා වක්‍ර බදු සැලකිය යුතු ලෙස කප්පාදු කිරීම සහ දුර්වල ආර්ථික වර්ධනය හේතුවෙන්, මූලික වියදම්වත් දැරිය නොහැකි වන සේ රජයේ ආදායම කිසිසේත්ම ප්‍රමාණාත්මක නොවන බවට පත් කරමින්, රාජ්‍ය මූල්‍ය ප්‍රවාහයේ දැඩි සීමා ඇති විය. ජාත්‍යන්තර මූල්‍ය වෙළෙඳපොළවලට ඇති ප්‍රවේශය අහිමිවීමෙන් පසු, අයවැය හිඟය ප්‍රධාන වශයෙන්ම මහ බැංකුවෙන් ණය ගැනීම් මඟින් මූල්‍යයනය කරන ලදී. තවද, 2021 වසරේ අප්‍රේල් මාසයේ සිට විනිමය අනුපාතිකය ස්ථාවරව පවත්වා ගෙන යාම සහ ණය ශ්‍රේණිගත කිරීම් පහත දැමීම් හේතුවෙන් ජාත්‍යන්තර ප්‍රාග්ධන වෙළෙඳපොළෙහි ප්‍රවේශය අහිමි වීම හමුවේ වුව ද අඛණ්ඩව විදේශ ණය සේවාකරණය කිරීම හේතුවෙන්, භාවිතා කළ හැකි විදේශ සංචිත වේගයෙන් ක්ෂය විය. මේ නිසා, උග්‍ර විදේශ විනිමය හිඟයක් ඇති වූ අතර, ඒ හේතුවෙන් 2022 වසරේ මුල සිට අත් විඳීමට සිදු වූ අත්‍යවශ්‍ය ආයනයනික භාණ්ඩ, ඖෂධ හා ආර්ථික කටයුතු සඳහා යෙදවුම් හිඟයක් මෙන්ම විදුලිය විසන්ධි කිරීම් ඇති විය. මෙම තත්ත්වයන් යටතේ, භාවිතා කළ හැකි නිල විදේශ විනිමය සංචිත සැබැවින්ම ශුන්‍ය මට්ටම වන තෙක්ම ක්ෂය වීම සමඟ විදේශ ණය සේවාකරණ ගෙවීම් සිදු කිරීමට කිසිදු හැකියාවක් නොමැති පසුබිමක් තුළ, රජය විසින් 2022 වසරේ අප්‍රේල් මාසයේ දී විශේෂයෙන්ම විදේශ ද්විපාර්ශ්වික හා වාණිජ ණය සඳහා ණය සේවාකරණය අත්හිටුවන බව නිවේදනය කරන ලදී.

2022 වසරේ මාර්තු මස ආරම්භයේ සිට විදේශ විනිමය අනුපාතය සැලකිය යුතු ලෙස අවප්‍රමාණය වීම, ගෝලීය මිල ඉහළ යාම නිසා ඇති වන බලපෑම්, දේශීය සැපයුම් හිඟයන්, සහ විශේෂයෙන්ම 2021 වසරේ දී රජයේ මුදල් මූල්‍යයනය හේතුවෙන් 2022 වසරේ සැප්තැම්බර් මස වන විට උද්ධමනය සියයට 70 කට පමණ ළඟා වෙමින් උද්ධමනය සැලකිය යුතු ලෙස වැඩි විය.

2022 වසරේ මාර්තු මාසයේ දී සැලකිය යුතු සමාජයීය හා දේශපාලනික අර්බුද ඇති වීමත් සමඟම අප්‍රේල් මාසයේ දී රාජ්‍ය පාලනයේදී වෙනසකම් සිදු වූ අතර, 2022 වසරේ මාර්තු මස මැද වන විට දී රජය විසින් විස්තීරණ

ණය පහසුකමක් සඳහා සිදු කරන ලද ඉල්ලීමට අනුව ජාත්‍යන්තර මූල්‍ය අරමුදල සමඟ සාකච්ඡා ආරම්භ කරන ලදී. අතීතයේ දී මෙන් නොව, ශ්‍රී ලංකාවේ ණය ඒ වන විට ද තිරසාර නොවන බව ජාත්‍යන්තර මූල්‍ය අරමුදල මඟින් තක්සේරු කර තිබූ බැවින් ජාත්‍යන්තර මූල්‍ය අරමුදලේ සහාය ලබා ගැනීමට පූර්ව කොන්දේසියක් ලෙස ණය ප්‍රතිව්‍යුහගතකරණය කළ යුතු විය.

ආර්ථික ස්ථායීතාවය නැවත ගොඩ නැගීම සඳහා රජය විසින් ප්‍රතිපත්ති ක්‍රියාමාර්ග ගණනාවක් ගන්නා ලදී. එකතු කළ අගය මත බදු අනුපාතය වැඩි කිරීම, බදු නිදහස් සීමා අඩු කිරීම, විදුලි සංදේශ බද්ද වැඩි කිරීම, සංස්ථාපිත හා පුද්ගල ආදායම් බදු අනුපාත ඇතුළු බදු අනුපාත සංශෝධනය කිරීම ඇතුළු බදු ප්‍රතිසංස්කරණ 2022 වසරේ මැයි මාසයේ සිට හඳුන්වා දෙන ලදී. එමෙන්ම, හදිසි නොවන වියදම් සීමා කිරීම සඳහා නිකුත් කරන ලද චක්‍රලේඛ මාලාවක් සමඟ රාජ්‍ය වියදම සීමා කිරීම සඳහා ඒකාග්‍ර ප්‍රයත්න දරන ලදී. ප්‍රබල ආදායම් ඉහළ නැංවීමේ ක්‍රියාමාර්ග සහ වියදම් තාර්කිකරණ ප්‍රයත්න හේතුවෙන්, දළ දේශීය නිෂ්පාදිතයේ (ද.දේ.නි.යේ) ප්‍රතිශතයක් ලෙස ප්‍රාථමික හිඟය ජාත්‍යන්තර මූල්‍ය අරමුදලේ විස්තීරණ ණය පහසුකම් වැඩසටහන යටතේ දක්වා ඇති සියයට 4.0 ඉලක්කය අභිභවා යමින්, 2021 වසරේ දී වාර්තා කරන ලද සියයට 5.7 සිට 2022 වසරේ දී සියයට 3.7 දක්වා අඩු විය. එමෙන්ම, 2023 වසරේ පළමු කාර්තුවේ දී ලබා දී ඇති ප්‍රාථමික හිඟය පිළිබඳ ඉලක්කය වන රු. බිලියන 56 ට සාපේක්ෂව, රු. බිලියන 48.3 ක ප්‍රාථමික අතිරික්තයක් වාර්තා කරන ලදී. ඊට සමගාමීව, විශේෂයෙන්ම ඉන්ධන හා විදුලිබලය සඳහා පිරිවැය නිරූපිත පරිදි උපයෝගීතා මිල ගණන් ඉහළ නංවන ලදී. සාර්ව ආර්ථික ස්ථායීතාවය ප්‍රතිස්ථාපනය කිරීම සඳහා වන පුළුල් ප්‍රයත්නයෙහි එක් අංගයක් ලෙස මහ බැංකුව විසින් මුදල් ප්‍රතිපත්තිය ද දැඩි කරන ලදී.

අත්‍යවශ්‍ය ආනයන අඛණ්ඩව සැපයුම මූල්‍යයනය කිරීම සඳහා ප්‍රමාණවත් පරිදි විදේශ විනිමය තහවුරු කරලීම සඳහා විදේශ විනිමය වෙළඳපොළ තුළ ද්‍රවශීලතාවය ප්‍රතිස්ථාපනය කිරීම සහතික කරලීම රජයේ එක් ප්‍රධාන ප්‍රමුඛතාවයක් විය. ඉහත සඳහන් කළ ඉල්ලුම් කළමනාකරණ ප්‍රයත්නවලට අමතරව, රජය විසින් තාවකාලිකව අත්‍යවශ්‍ය නොවන ආනයන සීමා කිරීම, ආන්තික අවශ්‍යතා, විවෘත ගිණුම් ගෙවීම් වැනි ඇතැම් ගෙවීම් ක්‍රම යටතේ සිදු කළ ආනයන සීමා කිරීම ද රජය විසින් ක්‍රියාත්මක කරන ලදී. මෙම ක්‍රියාමාර්ග සමඟ විශ්වාසය නැවත ක්‍රමානුකූලව තහවුරු වීම හේතුවෙන් විධිමත් ක්‍රමවේද ඔස්සේ විදේශ විනිමය ගලාපිම් වැඩි වූ අතර, එය බැංකු පද්ධතිය තුළ විදේශ විනිමය ද්‍රවශීලතාවය වැඩි වීමට ද, ක්‍රමානුකූලව ආනයන හිඟය නැති කිරීමට ද හේතු විය. වසර තුළ දී, ගැස් සහ ඉන්ධන සඳහා පැවති පෝලීම් පහව ගිය අතර, විදුලිය විසන්ධි කිරීම් ක්‍රමානුකූලව අඩු කෙරිණ.

කාලීනව මූල්‍ය සහාය ලබා දීම සහ ඉන්ධන, පොහොර හා ඖෂධ වැනි අත්‍යවශ්‍ය ආනයන මූල්‍යකරණය කිරීමට හා සමාජ ආරක්ෂණ අවශ්‍යතා සඳහා සහාය ලබා දීමට දීර්ඝ කාලීන ව්‍යාපෘතිවලට වෙන් කර තිබූ අරමුදල් ලබා දීම මඟින් ශ්‍රී ලංකාවේ ද්විපාර්ශ්වික හා බහුපාර්ශ්වික සංවර්ධන පාර්ශ්වකරුවන් විසින් අර්බුදයට මුහුණ දීම සම්බන්ධයෙන් සුවිශේෂී කාර්යභාරයක් ඉටු කරන ලදී. රුසියානු-යුක්රේන ගැටුම හා සම්බන්ධ තත්ත්වයන් හේතුවෙන් ඉහළ යන ලද ගෝලීය ආහාර මිල ගණන් නිසා ඉහළ ආහාර උද්ධමනය හා ආහාර සුරක්ෂිතතාවය අහිමි වීමට ඇති හැකියාව සලකා බලන විට, පොහොර සැපයුම යථාවත් කිරීම ඉතා වැදගත් විය. පොහොර සැපයුම නැවත යථා තත්ත්වයට පත් කිරීමෙන් පසු, 2023 වසරේ මුල වන විට වැඩි අස්වැන්නක් ලබා ගැනීමට හැකි වූ අතර, එහි ප්‍රතිඵලයක් වශයෙන් ආහාර උද්ධමනය තීව්‍ර ලෙස අඩු වී ඇත.

රජයේ මූල්‍ය ප්‍රවාහයට සැලකිය යුතු පීඩනයක් ඇති කරමින්, අයවැය හිඟය මූල්‍යකරණය කිරීම සඳහා විදේශ මූල්‍යයනය ලබා ගත නොහැකි වාතාවරණයක් තුළ බහු පාර්ශ්වීය ආයතනවල සහාය විශේෂයෙන්ම වැදගත් විය. දේශීය මූල්‍යනය මත වැඩි වශයෙන් රඳා පැවැත්ම නිසා, මෙයින් බහුතරය උද්ධමනකාරී මුදල් මූල්‍යයනය ලෙස මහ බැංකුවෙන් ලබා ගැනීමට සිදු විය. මුදල් මූල්‍යනය කිරීමේ අවශ්‍යතාවය ඉවත් කිරීම සඳහා ආදායම් මූලික රාජ්‍ය මූල්‍ය ඒකාග්‍රතාවය තුළින් රාජ්‍ය මූල්‍ය කාර්ය සාධනය වැඩි කිරීම රජයේ එක් ප්‍රමුඛතාවක් වේ. ඇත්තෙන්ම, යෝජිත නව මහ බැංකු පනත යටතේ මුදල් මූල්‍යයනය නීතියෙන් තහනම් වේ. කෙසේ වුවද, රාජ්‍ය වියදම්වල දීර්ඝ කාලීනව පවත්නා අනම්‍ය බව, දුර්වල රාජ්‍ය ආදායම් තත්ත්වය, ඉහළ දේශීය පොලී අනුපාත, විදේශ මූල්‍යයනය අවම වීම සහ අර්බුදකාරී රජයේ සුරැකුම්පත් වෙන්දේසි රජයේ මූල්‍යකරණය කල් දැමීමට සිදු වීම, රජයේ මූල්‍ය ප්‍රවාහ කළමනාකරණය මත සැලකිය යුතු පීඩනයක් එල්ල කරන ලදී.

ආර්ථික අර්බුදයෙහි සහ ප්‍රතිසංස්කරණ වැඩසටහන සම්බන්ධයෙන් එල්ල වන ලද අභියෝගයන්හි සංයුක්ත බලපෑම, සමස්ත ජනගහනයට, විශේෂයෙන්ම දිළිඳු හා අවදානමට ලක් විය හැකි තැනැත්තන්ට සුවිශේෂී ආර්ථික පීඩනයක් ඇති කර ඇත. මේ තත්ත්වය හඳුනාගෙන, සංවර්ධන පාර්ශ්වකරුවන්ගේ මූල්‍යයන සහායෙන් අවදානමට ලක් විය හැකි ප්‍රජාවන් වෙත සමාජ ආරක්ෂණ වියදම් සඳහා වන වෙන් කිරීම් ඉහළ නැංවීමට රජය විසින් වහාම කටයුතු කරන ලදී. තවද, සමාජ ආරක්ෂණය සඳහා පවතින ඉලක්කගත කිරීමේ ක්‍රමවේදවල නෛසර්ගික දුර්වලතා පවතින අතර, සැලකිය යුතු ලෙස පවතින ඇතුළත් කිරීම් හා ඉවත් කිරීම් වැරදි මඟින් එම දුර්වලතා පිළිබිඹු වෙයි. මෙය නිවැරදි කරමින්, ලෝක බැංකුවේ සහය ද සහිතව සුභසාධක ප්‍රතිලාභ ලබා දීමේ පද්ධතිය ප්‍රතිසංස්කරණය කිරීමට රජය විසින් ප්‍රධාන ප්‍රතිසංස්කරණ පියවර ගන්නා ලදී. දරිද්‍රතාවයෙන් පෙළෙන තැනැත්තන්

හඳුනා ගැනීමට සාධාරණ හා විනිවිද පෙනෙන නිර්ණායක මත පදනම් වූ නව ප්‍රතිලාභ ලබන්නන් තෝරා ගැනීමේ ක්‍රමවේදයක් සකසා ඇති අතර, 2023 වසරේ ජූලි මස 1 වැනි දින සිට සුභසාධන ප්‍රතිලාභ ලබා දීම මෙම නිර්ණායක මත පදනම් වේ.

ආර්ථික අර්බුදය සහ ණය ප්‍රතිව්‍යුහගත කිරීමේ ක්‍රමවේදය නිසා ඇති වී තිබෙන විචලනයන් හේතුවෙන් මූල්‍ය පද්ධතියේ ස්ථායීතාවය තහවුරු කිරීමද අවශ්‍ය විය. මේ අරමුණ සඳහා, ණය ප්‍රතිව්‍යුහගත කිරීම හා ආර්ථික ස්ථායීකරණය සම්බන්ධ සියළු පියවරවලදී මූල්‍ය පද්ධතියේ ස්ථාවරත්වය තහවුරු කිරීම රජය හා මහ බැංකුව ප්‍රමුඛතාවයක් ලෙස සලකා කටයුතු කර ඇත. බැංකු වත්කම්වල ගුණාත්මකභාවය, ප්‍රාග්ධනීකරණය, සහ ද්‍රවශීලතා තත්ත්වය ඇගයීම සඳහා මහ බැංකු විසින් ආරම්භයේ සිටම පියවර ගන්නා ලදී. ප්‍රාග්ධනීකරණය හා ද්‍රවශීලතාවය අනිවාර්ය මට්ටමට ඉහළින් පවතින බවද, ආර්ථිකය යථා තත්ත්වයට පත් වීම සඳහා සහාය වීමට මූල්‍ය පද්ධතිය නිසි ලෙස ස්ථානගත වී ඇති බව ද තහවුරු කිරීම සඳහා කඩිනම් ක්‍රියාමර්ග ගනු ඇත.

ආසන්නතම ප්‍රමුඛතාවය ආර්ථික ස්ථායීතාවය ප්‍රතිස්ථාපනය කිරීම වුවද, ආර්ථික වර්ධනය සඳහා පදනම දැමීමේ අවශ්‍යතාවය ද රජය විසින් හඳුනාගෙන ඇත. මේ සඳහා ඉඩම්, ශ්‍රමය හා ප්‍රාග්ධනය යන නිෂ්පාදන සාධක වෙළඳපොළවල අකාර්යක්ෂමතාවයන් දුරුකිරීම සඳහා විවිධ ප්‍රතිසංස්කරණ ක්‍රියාත්මක කරමින් සිටියි. කාන්තා ශ්‍රම බලකා සහභාගීත්වය වැඩි කිරීම, පැරණි කම්කරු නීති සංශෝධනය කිරීම, ආයෝජන සඳහා ඉඩම් නිදහස්

කිරීම, රජය සතු ව්‍යවසායයන් ප්‍රතිව්‍යුහගත කිරීම යනු පුළුල් ප්‍රතිසංස්කරණ පියවරවලින් කිහිපයකි. රාජ්‍ය මූල්‍ය ඒකාග්‍රතාවය ප්‍රමුඛතාවයක් වන අතරම, අධ්‍යාපනය, සෞඛ්‍යය, පොදු ප්‍රවාහනය හා ඩිජිටල්කරණය සඳහා වන රාජ්‍ය ආයෝජන රජය විසින් ප්‍රමුඛතාගත කරනු ඇත.

ඉහත සඳහන් ප්‍රතිසංස්කරණ වැඩසටහන මත පදනම්ව, 2022 වසරේ සැප්තැම්බර් මස දී ජාත්‍යන්තර මූල්‍ය අරමුදල සමඟ කාර්ය මණ්ඩල මට්ටමේ එකඟතාවයකට එළඹෙන ලදී. ද්විපාර්ශ්වික ණය හිමියන්ගෙන් මූල්‍ය තහවුරුවන් ලැබීමත් සමඟම, ශ්‍රී ලංකාවේ ආර්ථික ප්‍රතිපත්ති හා ප්‍රතිසංස්කරණ සඳහා සහාය ලබා දීම සඳහා විශේෂ ගැණුම් හිමිකම් බිලියන 2.286 ක (ඇ. ඩො. බිලියන 3 ක පමණ) විස්තීරණ ණය පහසුකමක් යටතේ වන මාස 48 ක වැඩපිළිවෙළක් සඳහා 2023 මාර්තු මස 20 වැනි දින ජාත්‍යන්තර මූල්‍ය අරමුදලේ විධායක මණ්ඩලයේ අනුමැතිය ලැබීණ. අනෙකුත් ජාත්‍යන්තර මූල්‍ය ආයතනවලින් මූල්‍යයනය ලබා ගැනීමේ ප්‍රයත්නවලට සහාය ලබා දෙමින් ආර්ථිකයේ විශ්වසනීයත්වය ගොඩනැගීම සඳහා සහාය ලබා දීම නිසා ආර්ථික අර්බුදය ජය ගැනීමේ ප්‍රයත්නවල දී විස්තීරණ ණය පහසුකම සඳහා අනුමැතිය ලැබීම ඉතා වැදගත් පියවරකි. උද්ධමනය ස්ථාවර වීම, රුපියල ශක්තිමත් වීම සහ ආර්ථික කටයුතු ක්‍රමයෙන් යථා තත්ත්වයට පත් වීම හේතුවෙන් මෙම ප්‍රතිසංස්කරණවල ප්‍රතිඵල ආර්ථිකයේ දක්නට තිබේ. කෙසේ වුවද, මෙම ප්‍රතිසංස්කරණ මාචන තුල රජය අඛණ්ඩව ගමන් කිරීම ඉතා වැදගත් වන අතර, ඉන් ඉවත්වීම මීට වසරකට වඩා අඩු කාලයක් තුළදී අත්විඳි අර්බුදකාරී තත්ත්වයන්ට යළිත් ගමන් කිරීමේ අවධානමක් එල්ලකරයි.



**විශේෂ සටහන 1.1 | 2022 ආර්ථික අර්බුදය උගත් පාඩම් සහ ඉදිරි දැක්ම**

නිදහසින් පසු ඇති වූ දරුණුතම ආර්ථික අර්බුදයට ශ්‍රී ලංකාව 2022 වසරේ දී මුහුණ දුන් අතර, එමඟින් ආර්ථික කළමනාකරණය පිළිබඳ තීරණාත්මක පාඩම් උගන්වනු ලැබීය. දශක ගණනාවක් මුළුල්ලේ අනුගමනය කරනු ලැබූ ආර්ථික මොඩලය නැවත සලකා බැලීම සඳහා රටට එමඟින් වැදගත් අවස්ථාවක් ද ලබා දෙන ලදී. ජනප්‍රිය සහ තිරසාර නොවන ප්‍රතිපත්ති මත රඳා පැවතීමට ඉඩක් නොමැති බව මෙම අර්බුදය විසින් පෙන්වා දී තිබේ. කරුණු මත පදනම් වූ විනිශ්චය මත සාක්ෂි පදනම් කරගත් තීරණ ගැනීම වෙනුවට දේශපාලනික සහ මතවාදී පෙළඹීම් මත තීන්දු ගැනීමේ අවදානම ද එමඟින් පැහැදිලිව පෙන්වා දී ඇත. ශ්‍රී ලංකාවේ ආර්ථික අර්බුදයේ බරපතලකම සහ ඉන් ආර්ථිකයට හා පුළුල් සමාජයට ඇති වූ අහිතකර බලපෑම හේතුවෙන්, අවසනාවන්ත ලෙස ආර්ථිකයක් කළමනාකරණය නොකළ යුතු ආකාරය පිළිබඳව අත්පොතක් ලෙස වර්තමානයේ දී ශ්‍රී ලංකාව පුළුල් ලෙස පෙන්වා දෙනු ලැබේ. එබැවින්, පවතින ආර්ථික වාතාවරණය හා නව තත්ත්වයන්ට අනුකූල වන පරිදි ශ්‍රී ලංකාවේ ආර්ථික මොඩලය සහ සමස්ත ආර්ථික කළමනාකරණ ක්‍රමෝපාය මෙන්ම දේශපාලන, ආර්ථික ගැටළු නැවත සලකා බැලීම කාලෝචිත වේ. අනාගතයේ දී වඩා යහපත් ජීවන තත්ත්වයන් සහිත ශක්තිමත් ආර්ථිකයක් සඳහා අධිතාලම දැමීමට දීර්ඝ කාලයක් තිස්සේ සිදු කළ යුතුව තිබූ එහෙත් සිදු නොකළ අත්‍යවශ්‍ය ප්‍රතිසංස්කරණ ක්‍රියාත්මක කිරීමට මෙම අර්බුදය සුවිශේෂී අවස්ථාවක් උදා කර ඇත. 2048 වසර වන විට දියුණු ආර්ථිකයක් බවට පත් කිරීමේ ඉලක්කය ප්‍රකාශයට පත් කරමින් රජය මේ සඳහා වන ඉදිරි දැක්ම ඉදිරිපත් කර ඇත.

වර්තමාන අර්බුදය, මෑතකදී ගන්නා ලද නොනිසි කාලයේ දී ක්‍රියාත්මක වූ ප්‍රතිපත්ති තීරණවලින් අවසාන වූ, වසර ගණනාවක් පුරා ප්‍රතිසංස්කරණ ප්‍රමාද වීමෙන් එකතු වූ ප්‍රතිඵල පිළිබිඹු කරයි. මෙම දීර්ඝ කාලීන ප්‍රතිපත්ති දුර්වලතාවල ප්‍රධාන අංගයන් අතරට, ආනයනය සඳහා අතිරේක ඉල්ලුමක් ඇති කිරීමට තුඩු දෙමින් ඉතුරුම් ඉක්මවා පරිභෝජනය සඳහා ප්‍රමුඛත්වය ලබා දෙන ලද රාජ්‍ය මූල්‍ය හෝ මුදල් ප්‍රතිපත්ති, ආරක්ෂාකාරී වෙළඳ ප්‍රතිපත්තියක් මත දැඩිලෙස රඳා පැවතීම සමඟ වෙළඳ ක්‍රමයේ අපනයන විරෝධී නැඹුරුව, තිරසාර හා විශ්වසනීය ආයෝජන පරිසරයක් නොමැති වීම හේතුවෙන් විදේශීය ආයෝජන ආකර්ෂණය කර ගැනීමට නොහැකිවීම, වෙළඳ නොවන අංශයේ ආයෝජන කරා අවධානය යොමු කිරීම, වාණිජ කටයුතු සම්බන්ධයෙන් රාජ්‍ය අංශයේ අධික කාර්යභාරය සහ පෞද්ගලිකරණය වැනි ප්‍රතිපත්තිමය කරුණු දේශපාලනිකරණය වීම, රැකියා සැපයීමේ දී රාජ්‍ය අංශය මත බොහෝ සෙයින් රඳා පැවතීම, බලශක්තිය වැනි ප්‍රධාන උපයෝගීතා වැරදි ලෙස මිල කිරීම, අත්‍යවශ්‍ය නමුත් සමහර විටෙක ජනප්‍රිය නොවන ප්‍රතිසංස්කරණ කාලෝචිතව සහ අඛණ්ඩව ක්‍රියාත්මක කිරීමට ඇති අකමැත්ත සහ මීට පෙර ජාත්‍යන්තර මූල්‍ය අරමුදලේ වැඩසටහන් යටතේ ආර්ථික වර්ධනයකට හෝ අවපාතයකට ප්‍රතිචාර වශයෙන් ප්‍රතිපත්ති (stop-go policies) ක්‍රියාත්මක කිරීම ඇතුළත් වේ.

ප්‍රධාන වශයෙන්ම, බරපතල පාලන දුර්වලතා නිසා නොනිසි කාලයේ දී ගන්නා ලද ප්‍රතිපත්තිමය තීන්දු සහ ඇති විය හැකි ප්‍රතිඵල ගැන සිතා ක්‍රියාකාරී (pro-activeness) අඩු වීම හේතුවෙන් 2022 වසරේ මුල දී ඇති වූ අයහපත් ආර්ථික තත්ත්වය නිසා ශ්‍රී ලංකාවේ නිදහසින් පසු ඉතිහාසයේ අත්විඳින ලද දරුණුම ආර්ථික අර්බුදය ඇති විය. ගෝලීය වශයෙන් මෙන්ම දේශීය වශයෙන් ඇති වූ අවදානම් තත්ත්වයන් ආර්ථිකය වෙත එල්ල කරන ලද බලපෑම හේතුවෙන් ආර්ථිකයේ පවතින අවරෝධක මුළුමනින්ම භාවිතා කර අවසන් කර තිබුණි. උග්‍රව පැවති ඉන්ධන සහ ගෘහස්ත ගෑස් හිඟය, දිගු විදුලිය කප්පාදු කිරීම්, සැලකිය යුතු ලෙස වූ රුපියල අවප්‍රමාණය වීම, අධික උද්ධමනයට ආසන්න තත්ත්වය සහ විදේශ විනිමය හිඟය නිසා ඖෂධ ඇතුළු අනෙකුත් අත්‍යවශ්‍ය ද්‍රව්‍යයන්ගේ හිඟය මෙම අවදානම්වලට උදාහරණ වේ. අයහපත් රාජ්‍ය මූල්‍ය තත්ත්වය සඳහා වූ හේතු සම්බන්ධයෙන් කිසිදු ප්‍රතිපත්තිමය උත්සාහයක් නොගැනීම නිසා මුදල් මූල්‍යකරණය අසාමාන්‍ය ලෙස ඉහළ මට්ටමක් කරා ළඟා විය. අර්බුදය වළක්වා ගැනීමට හෝ අත්‍යවශ්‍ය ආනයනික භාණ්ඩවල හිඟය මහජන විරෝධතාවලට තුඩු දෙන තීරණාත්මක මට්ටමකට ළඟා වන තෙක් අර්බුදය පිළිබඳව මහජනතාව දැනුවත් කිරීමට හෝ සුදුසු පියවර ගැනීමෙන් නොගැනීම සමඟ රටෙහි භාවිතා කළ හැකි විදේශ විනිමය සංචිත නිගිනිය හැකි මට්ටමක් දක්වා ම අඩු වුණි. අවසානයේ දී ගත හැකි එකම පියවර ලෙස යම් විදේශීය සහායක් ලබා ගැනීමට ගත් උත්සාහයන් හි බලපෑම ඉතා සුළු වූ අතර, ඒවා ප්‍රමාද වැඩි විය. එබැවින් එම උත්සාහයන් අසාර්ථක විය. අහිතකර ප්‍රවණතාවයන් සැලකිල්ලට ගනිමින්, විශේෂයෙන්ම 2021 වසරේ මැද භාගයේ දී, ජාත්‍යන්තර මූල්‍ය අරමුදලේ සහාය ලබා ගැනීම ඇතුළු නිවැරදි ආර්ථික ප්‍රතිපත්තින් කල්තියා ගනු ලැබුවේ නම් මෙම අවස්ථාව මීට වඩා හොඳින් කළමනාකරණය කර ගැනීමට සහ අර්බුදයේ අයහපත්ම ප්‍රතිඵල අවම කර ගැනීමට හැකියාව තිබුණි. ඇත්ත වශයෙන්ම, ආර්ථික අර්බුදයක් ඇති වීමේ හැකියාව පිළිබඳව විවිධ පුරෝකථනයන් සහ විවාද නිළ වශයෙන් මෙන්ම ප්‍රසිද්ධව පැවතියද, ප්‍රමාද වැඩි වනතුරුම ඒවා නොසලකා හරින ලදී. සියල්ලන්ටම ප්‍රතිලාභ සැලසෙන සහ විනිවිද පෙනෙන ආර්ථික ප්‍රතිපත්ති ව්‍යුහයක් සඳහා අනුගමනය කිරීමට නොහැකි වීම, මෙම අර්බුදය මඟින් උගන්වන තවත් එක් වැදගත් පාඩමකි. මෙලෙස ආර්ථිකය වැරදි ලෙස කළමනාකරණයේ අවසන් ප්‍රතිඵලය වූයේ අත්‍යවශ්‍ය ද්‍රව්‍ය සඳහා වූ දිගු පෝලිම් හේතුවෙන් ජීවිත කිහිපයක් අහිමිවීම හා මිලියන ගණනක ජනතාව දිළිඳු සහ පහසුවෙන් අවදානමකට ලක් විය හැකි තත්ත්වයකට ඇද වැටීම ඇතුළු රටේ සමස්ත ජනතාවටම පෙර නොවූ විරූ දුෂ්කරතාවලට මුහුණ දීමට සිදු වීමයි.

**විශේෂ සටහන 1.1 | 2022 ආර්ථික අර්බුදය උගත් පාඩම් සහ ඉදිරි දැක්ම සම්බන්ධයි...**

එබැවින්, සියලු පාර්ශ්වකරුවන් විසින් ශ්‍රී ලංකාවේ ආර්ථික අර්බුදයට තුඩු දුන් හේතූන් අවබෝධ කර ගැනීම වැදගත් වන අතරම, අනාගතයේ දී තවත් අර්බුදයක් ඇති වීම වළක්වාලීම සඳහා ඉදිරියේ දී නිවැරදි තීන්දු ගැනීමේ මොඩලයක් අනුගමනය කරන බව තහවුරු කිරීම සඳහා සියළු ප්‍රයත්න දැරිය යුතුය. සුදුසු වගවීම් යාන්ත්‍රණයන් ස්ථාපනය කිරීමේ අවශ්‍යතාවය ඇති කරමින්, වගකීම් දරන ආර්ථික කළමනාකරණය, විශේෂයෙන්ම රටේ රාජ්‍ය මූල්‍ය හා මුදල් ප්‍රතිපත්ති කටයුතු පිළිබඳව සැලකිල්ලට භාජනය කළ යුතු ගැටළුකාරී තත්ත්වයන් ද මෙම අර්බුදය මඟින් මතු කර ඇත.

ඉහත ප්‍රවණතාවයන්ගෙන් පසු ශ්‍රී ලංකාවේ ආර්ථිකය බිඳ වැටීමේ අභිමුඛට ගමන් කළ බැවින්, 2022 වසරේ අප්‍රේල් මස මූල වන විට සමාජ කැලඹීම් උත්සන්න වූ අතර ඉන් පරිපාලනයේ සැලකිය යුතු වෙනස්කම් සිදු විය. ඉන්ධන, ගෘහස්ත ගැස් සහ ඖෂධ වැනි අනෙකුත් අත්‍යවශ්‍ය ද්‍රව්‍ය ඇතුළු අත්‍යවශ්‍ය භාණ්ඩ සැපයීම ප්‍රධාන ප්‍රමුඛතාවය විය. සාකච්ඡා මාලාවකින් පසුව, රජය විසින් ජාත්‍යන්තර මූල්‍ය අරමුදල සමඟ කාර්ය මණ්ඩල මට්ටමේ එකඟතාවයකට එළඹෙන ලද අතර, මූල්‍ය තහවුරුවන් ලබා ගැනීම සඳහා ණය ප්‍රතිව්‍යුහගත කිරීමේ වැඩසටහනක් අරඹන ලදී. රජය සහ ජාත්‍යන්තර මූල්‍ය අරමුදල අතර ගිවිසුමේ එකඟතාවයන්ට අනුව වන ප්‍රතිසංස්කරණ වැඩසටහනට විශේෂයෙන්ම රාජ්‍ය මූල්‍ය ක්‍රියාමාර්ග, උපයෝගිතා මිල ගණන් හා මිල ස්ථායීතාවය ඇතුළු ගැලපීම් ගණනාවක් ඇතුළත් වේ. මූල්‍ය තහවුරුවන් ලෙස ප්‍රධාන රාජ්‍ය ණය හිමියන්ගෙන් ලැබුණු ප්‍රබල සහයෝගයත් සමඟ ජාත්‍යන්තර මූල්‍ය අරමුදලේ වැඩසටහන 2023 වසරේ මාර්තු මස 20 දින එහි විධායක මණ්ඩලය විසින් අනුමත කරන ලදී. මෙම ඇ.ඩො. බිලියන 3 ක විස්තීරණ ණය පහසුකම් වැඩසටහන මඟින් ශ්‍රී ලංකා ආර්ථිකයේ ද්විත්ව අසමතුලිතතාවන්, එනම් අයවැය හිඟය හා ගෙවුම් ශේෂයේ හිඟය විසඳීමට අපේක්ෂා කෙරේ. පුළුල් අරමුණු ඔස්සේ ක්‍රියාත්මක කෙරෙන මෙම විස්තීරණ ණය පහසුකම් වැඩසටහන මඟින් තිරසාර හා සමානාත්මතාවයෙන් යුතු ආර්ථික වර්ධනයට අවශ්‍ය පදනම සැකසීම සඳහා සාර්ව ආර්ථික ස්ථාවරත්වය සහ ණය තිරසාරභාවය යථා තත්ත්වයට පත් කිරීමට අපේක්ෂා කෙරේ. අනෙකුත් ජාත්‍යන්තර මූල්‍ය ආයතන වෙතින් අතිරේක මූල්‍යකරණය ලබා ගැනීමට ඇති හැකියාව සහ වඩාත් වැදගත් ලෙස රටේ ගැඹුරින් මුල් බැස ඇති ආර්ථික ගැටළු විසඳීම සමඟ සෘජුවම බැඳී තිබෙන ශ්‍රී ලංකාවේ ආර්ථික ප්‍රතිසංස්කරණ වැඩසටහනේ විශ්වසනීයත්වය තහවුරු කරනු ලබන බැවින් විස්තීරණ ණය පහසුකම් වැඩසටහන මඟින් ලැබෙන වැඩසටහනට ඇ.ඩො. බිලියන 3 ක මූල්‍යයනය ඉක්ම වූ වටිනාකමක් එහි ඇත.

2022 වසරේ දෙවන කාර්තුවේ සිට ක්‍රියාත්මක කරන ලද ආර්ථික ප්‍රතිපත්ති සහ ක්‍රියාමාර්ග සමඟ ආර්ථිකය ස්ථාවර වීමේ ලකුණු පෙන්නුම් කර ඇත. අත්‍යවශ්‍ය භාණ්ඩ සැපයුම යථා තත්ත්වයට පත් කිරීම සමඟ බදු ව්‍යුහයේ සංශෝධන, ශක්තිමත් වියදම් කළමනාකරණ මූලාරම්භයන්, මූල්‍ය ප්‍රතිපත්තිය දැඩි කිරීම සහ විනිමය අනුපාතිකය වෙළෙඳපොළ තත්ත්වයන් මත පදනම්ව තීරණය කිරීමට ඉඩ සැලසීම සහ සැපයුම් අංශයේ වැඩිදියුණු කිරීම් ඇතුළු දුෂ්කර එහෙත් අත්‍යවශ්‍ය ප්‍රතිපත්ති ක්‍රියාමාර්ග මෙම හිතකර තත්ත්වයන්ට ළඟා කර ගැනීමට උපකාරී විය. කෙසේ වුවද, විශේෂයෙන්ම රාජ්‍ය මූල්‍ය ප්‍රතිපත්ති සම්බන්ධයෙන් අඛණ්ඩව සහ ප්‍රමුඛතා පදනමින් සිදු කරන උත්සාහයන්, ස්ථාවරත්වය තහවුරු කිරීම සහ මෙම යහපත් තත්ත්වයන් තිරසාරව පවත්වා ගැනීම සඳහා අත්‍යවශ්‍ය වේ. අයවැයෙහි වියදම් අංශයේ පවතින ව්‍යුහාත්මක සීමාවන් සැලකිල්ලට ගන්නා විට, ආදායම් උත්පාදනය ඉහළ නැංවීම රාජ්‍ය මූල්‍ය ගැටලු සඳහා ප්‍රධාන විසඳුම වී තිබේ. මෑතකාලීන බදු අනුපාත සංශෝධනයන් සමඟ බදු පදනම පුළුල් කිරීමට සහ කාර්යක්ෂමව බදු එකතු කර ගැනීමේ ක්‍රමවේදයක් ක්‍රියාත්මක කිරීම තවදුරටත් දැඩි ප්‍රයත්න ගනිමින් පවතියි. වත්මන් තත්ත්වය තුළ පවතින සීමිත රාජ්‍ය මූල්‍ය අවකාශය සැලකිල්ලට ගනිමින් ශ්‍රී ලංකාවට සිය වියදම් කාර්යක්ෂමව කළමනාකරණය කිරීම ඉතා වැදගත් වේ. අත්‍යවශ්‍ය නොවන වියදම් කපා හරින අතරම සෞඛ්‍ය සේවා, අධ්‍යාපනය සහ අත්‍යවශ්‍ය යටිතල පහසුකම් වැනි අත්‍යවශ්‍ය සේවාවන් සඳහා වියදම් කිරීමට ප්‍රමුඛත්වය දීම මෙයට ඇතුළත් වේ. රාජ්‍ය මූල්‍ය අංශයේ බරපතල ගැටලු හමුවේ ප්‍රදර්ශනාත්මක දෑ සඳහා ඉඩක් නොමැති අතර, එම නිසා රාජ්‍ය මූල්‍ය කළමනාකරණය ඉතා සැලකිල්ලෙන් සහ දැඩි විනයකින් යුතුව සිදු කිරීම වෙන කවරදාටත් වඩා වැදගත් වේ. විදේශ මූල්‍යකරණයේ සීමාවන් සැලකිල්ලට ගනිමින් ඉතා ඉහළ පිරිවැයකට (සියයට 25ක් පමණ) අරමුදල් සපයන බැවින් විශේෂයෙන්ම මූල්‍ය විනය වැදගත් වේ. රජය සතු ව්‍යවසායයන්හි දැනට කරගෙන යනු ලබන ප්‍රතිසංස්කරණ ද, අත් විඳීමට සිදුවන තත්ත්වයන්ට මුහුණ දීමට සහ මහා භාණ්ඩාගාරයට සහ ජනතාවට පවතින පීඩනය අඩු කිරීමට රට සුදානම් කිරීම සඳහා වන ප්‍රතිසංස්කරණ ක්‍රියාවලියේ කොටසක් වේ.

**විශේෂ සටහන 1.1 | 2022 ආර්ථික අර්බුදය උගත් පාඩම් සහ ඉදිරි දැක්ම සම්බන්ධතයි...**

ආර්ථික ස්ථායීකරණය සහ ණය ප්‍රතිව්‍යුහගත කිරීමේ උපාය මාර්ගයන්ට ඔබ්බෙන් සලකා බලන විට, ආර්ථිකය පරිවර්තනය වෙනසකට ලක් කිරීමට ලැබුණු අවස්ථාවක් ලෙස මෙම අර්බුදය හඳුනාගැනීම ද, වේගවත් ඩිජිටල්කරණය, ස්වයංක්‍රීයකරණය, කෘත්‍රිම බුද්ධිය මෙන්ම දේශගුණික විපර්යාස හා ජනගහනය වයස්ගත වීම වැනි අයහපත් ප්‍රවණතා නිසා ඇති කරනු ලබන සංකීර්ණ හා බහුවිධ ඉල්ලුමට මුහුණ දීම ද වැදගත් වේ. ජාත්‍යන්තර මූල්‍ය අරමුදලේ වැඩසටහන ආර්ථික ස්ථාවරත්වය යළි ස්ථාපිත කිරීමට උපකාරී වුව ද, එය රට මුහුණ දෙන සියලු ගැටලු සඳහා එකම විසඳුම නොවනු ඇත. එබැවින්, ජාත්‍යන්තර මූල්‍ය අරමුදලේ විස්තීරණ මූල්‍ය පහසුකම් වැඩසටහනෙන් ඔබ්බට යන ප්‍රතිපත්ති අත්‍යවශ්‍ය වේ. නුදුරු අනාගතයේ දී ඉදිරිපත් කිරීමට නියමිත නව ප්‍රතිපත්තිවලට කෘෂිකර්මාන්තය නවීකරණය කිරීම, අධ්‍යාපනය, සෞඛ්‍ය සේවා, රාජ්‍ය සේවා, ජාත්‍යන්තර සබඳතා සහ ආරක්ෂක අංශ සඳහා වන ප්‍රතිපත්ති, නිෂ්පාදන සාධක වෙළෙඳපොළ ප්‍රතිසංස්කරණ (කම්කරු නීති, ඉඩම් නීති සහ ආයෝජන ප්‍රවර්ධනය කිරීම සඳහා නව නීති සහ ආයතන), ඉහළ ජාත්‍යන්තර ආර්ථික ඒකාබද්ධතාවය (විදේශ වෙළඳාම, සංචාරක සහ ආයෝජන ප්‍රවර්ධනය), රජය සතු ව්‍යාපාර පිළිබඳ ප්‍රතිසංස්කරණ (රජය සතු ව්‍යාපාර ප්‍රතිව්‍යුහගත කිරීම සඳහා නව නීති සහ රාජ්‍ය පුද්ගලික හවුල්කාර වැඩසටහන්), ආයතනික සහ නීතිමය ප්‍රතිසංස්කරණ, සුළු හා මධ්‍ය පරිමාණ ව්‍යවසාය සංවර්ධනය සහ ඩිජිටල්කරණය ඇතුළත් වේ. වෙළඳ ඒකාබද්ධතාව වැඩිදියුණු කිරීමට ද, වටිනාකම් දාම ඒකාබද්ධ කිරීම වැනි නිෂ්පාදන ක්ෂේත්‍රයේ ගෝලීය ප්‍රවණතා සමඟ වඩා හොඳින් ගැලපීමට ද පියවර ගනු ඇත. මෙම ක්‍රියාවලියේදී කාර්යක්ෂම මූල්‍ය පාලනය, දූෂණ විරෝධී ක්‍රියාමාර්ග සහ රට වෙනුවෙන් නීතියේ ආධිපත්‍යය පිළිපැදීම කෙරෙහි විශේෂ අවධානයක් යොමු කෙරේ. මේවා ජාත්‍යන්තර මූල්‍ය අරමුදලේ වැඩසටහනක් ක්‍රියාත්මක වුවද නොවුව ද ක්‍රියාත්මක කළ යුතු ප්‍රතිපත්ති ප්‍රතිසංස්කරණයන් ය.

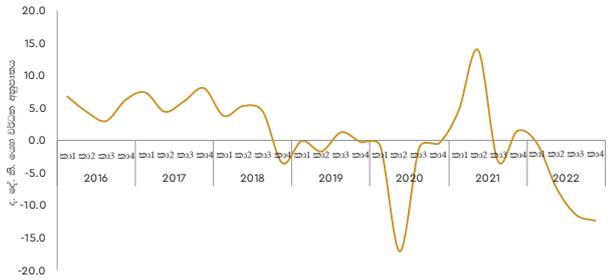
තරඟකාරිත්වය වැඩිදියුණු කිරීම, සාර්ව ආර්ථික රාජ්‍ය මූල්‍ය ස්ථාවරත්වය පවත්වා ගැනීම සහ ආයතන ශක්තිමත් කිරීම සඳහා සිදු කෙරෙමින් පවතින ප්‍රතිසංස්කරණ, ශක්තිමත් ආර්ථික වර්ධනයකට, රැකියා උත්පාදනයට සහ දරිද්‍රතාවය අඩු කිරීමට මඟ පාදනු ඇත. ඒ අනුව, ඉහත දක්වා ඇති ලක්ෂණ මත පදනම්ව, සාධාරණව හා තිරසාරව පියවර ගැනීම සහ ඩිජිටල්කරණය සඳහා ප්‍රමුඛත්වය ලබා දීම මත පදනම් වූ ඉහළ තරඟකාරී, අපනයනානිමුඛ සහ පරිසර හිතකාමී නව ආර්ථික මොඩලයක් ස්ථාපිත කරනු ලැබේ. අපනයන ඉහළ නැංවීම සහ පෞද්ගලික ආයෝජන සඳහා ආර්ථිකය විවෘත කිරීම මගින් මධ්‍යම හා දීර්ඝ කාලීනව ඉහළ, තිරසාර සහ රැකියා අවස්ථාවලින් සපිරි වර්ධනය මාවතක් වෙත අවතීර්ණ වීමට අපේක්ෂා කෙරේ. දකුණු හා නැගෙනහිර ආසියාව සමඟ අපේක්ෂිත ශක්තිමත් ආර්ථික ඒකාබද්ධතාවය, කලාපීය විස්තීරණ ආර්ථික හවුල්කාරිත්ව ගිවිසුම (RCEP) සහ සමස්තයක් වශයෙන්ම හා විශේෂයෙන්ම විශාල වෙළඳ පාර්ශ්වකරුවන් සමඟ වන ට්‍රාන්ස් පැසිෆික් හවුල්කාරිත්වය සඳහා වන විස්තීරණ සහ ප්‍රගතිශීලී ගිවිසුම (CPTPP) සමඟ තවදුරටත් මෙය ශක්තිමත් වනු ඇත. ඉදිරි දශක කිහිපයේ දී ආසියාවේ වර්ධනයෙන් ප්‍රතිලාභ ලබා ගැනීම කෙරෙහි විශේෂ අවධානය යොමු කෙරේ.

ඉහත දක්වා ඇති පරිදි රටේ ආර්ථික වර්ධන ක්‍රියාවලිය දුර්වල කරන ව්‍යුහාත්මක බාධක සඳහා විසඳුම් ක්‍රියාත්මක කරන අතරතුර, ස්ථාවරත්වය තහවුරු කර ගැනීම සඳහා අඛණ්ඩ උත්සාහයන් ගැනීම අත්‍යවශ්‍ය වේ. ණය ප්‍රතිව්‍යුහගත කිරීමේ ක්‍රියාවලිය සම්පූර්ණ කිරීම, මෙම දුෂ්කර ප්‍රයත්නයන් සිදු කිරීමට අමතර ශක්තියක් ලබා දෙනු ඇත. ඒ අතරතුර, නිසි, ප්‍රබල සහ ක්‍රියාත්මක කළ හැකි විකල්පයක් නොමැතිව, හුදෙක් දේශපාලනික වශයෙන් අභිප්‍රේරිත අරමුණක් මත පදනම්ව ආර්ථිකයේ දිශානතිය වෙනස් කිරීමට ගන්නා ඕනෑම උත්සාහයක්, තත්ත්වය තවත් නරක අතට හැරවීමටත්, දැනටමත් දුර්වලව පවතින ආර්ථිකයට තවත් පීඩා ඇති කිරීමටත් හේතු වන බව වටහා ගැනීම ඉතා වැදගත් වේ. එහෙයින්, අතීතයේදී නොනිසි කාලයේ දී ගන්නා ලද ප්‍රතිපත්ති තීරණවලින් පාඩම් ඉගෙන ගනිමින් වඩාත් තිරසාරව රට යතාතත්ත්වයට පත්කර ගැනීම සඳහා ආර්ථික ප්‍රතිපත්තිවල අපේක්ෂිත මූලික රාමුව මෙරට විසින් සාර්ථකව අනුගමනය කළ යුතුව ඇත. ඒ අතරම, ආර්ථික කළමනාකරණය කිරීමට පහසුකම් සැලසීම සඳහා සහ සැබෑ වශයෙන්ම සාමූහික ශ්‍රී ලාංකික අනන්‍යතාවයක් සඳහා මඟ පාදමින් මෙරට ප්‍රදාන ජනවාර්ගික කණ්ඩායම් අතර සංහිදියාව ඇති කිරීම සඳහා කැපවීමේ අවශ්‍යතාවය හඳුනාගෙන ඇති දේශපාලන වැඩසටහනක් ද, ඉදිරියේ දී ඉහළ වර්ධන මාවතක් ඉලක්ක කරගත් ප්‍රතිසංස්කරණ වැඩසටහනේ සාර්ථකත්වය සහ තිරසාර බව සහතික කිරීම සඳහා අවශ්‍ය වේ.

1.2 2022 වසරේ ආර්ථික තත්ත්වය

ආර්ථික අර්බුදයෙන් එල්ල වන ලබන අභියෝග හමුවේ, වාර්ෂික ලක්ෂ්‍යය පදනම මත 2022 වසරේ දී ශ්‍රී ලංකාවේ ආර්ථිකය සියයට 7.8 කින් සංකෝචනය වූ අතර, ශ්‍රී ලංකාවේ නිදහසින් පසු ආර්ථිකයේ වාර්තා වූ ඉහළම ආර්ථික සංකෝචනය එයයි. ආර්ථිකයේ අංශ තුනම සංකෝචනය විය. පොහොර, ඉන්ධන හා සත්ත්ව ආහාර හිඟය සහ අමුද්‍රව්‍යවල මිල ඉහළ යාම හේතුවෙන් වි හා එළවළු වගාව, කරදිය ධීවර කර්මාන්තය සහ සත්ව පාලනය යනාදියේ සංකෝචනය නිසා කෘෂිකාර්මික අංශය සියයට 4.6 කින් සංකෝචනය විය. ප්‍රධාන වශයෙන්ම පතල් හා කැණීම් කටයුතු, ඉදිකිරීම්, නිෂ්පාදනවල සංකෝචනය හේතුවෙන් කර්මාන්ත අංශය සියයට 16.0 ක ප්‍රබල සංකෝචනයක් වාර්තා කරන ලදී. විදුලි සැපයුම අඩාල වීම, විදේශ විනිමය ද්‍රවශීලතාවය අඩුවීම හේතුවෙන් ප්‍රධාන අමුද්‍රව්‍ය හිඟවීම, යෙදවුම්වල මිල ඉහළ යාම, සහ ක්‍රය ශක්තිය අඩු වීම හේතුවෙන් ඉල්ලුම අඩු වීම මෙම සංකෝචනයට හේතු වී ඇත. තොග සහ සිල්ලර වෙළඳාම, මූල්‍ය සේවා, සහ දේපළ වෙළඳාම් කටයුතුවල සැලකිය යුතු ලෙස සංකෝචනය වීම සමඟ සේවා අංශය ද සියයට 2.0 කින් සංකෝචනය වන ලදී.

රූපසටහන 1.3 | දේශීය නිෂ්පාදිතයෙහි කාර්තුමය වර්ධන අනුපාතය

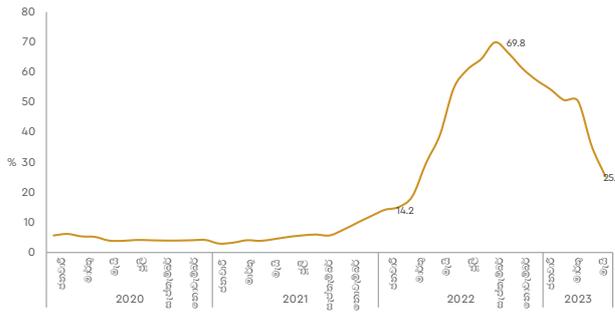


මූලාශ්‍රය : ජන ලේඛන සහ සංඛ්‍යාලේඛන දෙපාර්තමේන්තුව

කෙසේ වුවද, QR කේත ක්‍රමය හඳුන්වා දීම මඟින් ඉල්ලුම පාලනය කිරීම සහ පිරිවැය නිරූපිත මිල ක්‍රමයක් හඳුන්වා දීම තුළින් ඉන්ධන හිඟය මඟ හරවා ගැනීම වැනි සැපයීමේ අංශයේ දැඩිව පැවති සීමා ඉවත් කිරීමට කටයුතු කිරීමට වසර අවසානය වන විට රජයට හැකිවිය. හදිසි අත්‍යවශ්‍ය ආනයන අවශ්‍යතා මූල්‍යකරණය කිරීම සඳහා ජාත්‍යන්තර පාර්ශ්වකරුවන් සිය ප්‍රමුඛතාවයට අනුව සකස් කළ අරමුදල් සැපයීමේ වැඩපිළෙවල නැවත සකස් කරන ලද අතර, ඔවුන්ගේ සහාය සහිතව ගෘහස්ත ගැස් අඛණ්ඩව සැපයීම ද යථා තත්ත්වයට පත් විය. ණය පහසුකම් ලෙස ලද විශේෂ සහාය හේතුවෙන් ඉන්ධන අඛණ්ඩව සැපයුම තහවුරු විය. ඊට අමතරව, රටවල් ගණනාවකින් මානුෂීය සහාය ද ලැබිණ. විදේශ විනිමය ගලා යාම් අවම කරමින් අත්‍යවශ්‍ය ආනයන ප්‍රමුඛතාගත කිරීම සඳහා ගන්නා ලද ප්‍රතිපත්ති ක්‍රියාමාර්ග සමඟ වසර අවසානය වන විට අමුද්‍රව්‍ය වැනි අත්‍යවශ්‍ය ආනයන ලබා ගැනීමේ හැකියාව ද වැඩි දියුණු විය.

2022 වසරේ මාර්තු සහ සැප්තැම්බර් මාස අතර මිල මට්ටම්වල කියුණු ඉහළ යාම සමඟ 2022 වසරේ දී උද්ධමනය ඉතිහාසයේ ඉහළම අගයක් දක්වා වැඩි විය. කොළඹ පාරිභෝගික මිල දර්ශකය (2013=100) මඟින් ලබන උද්ධමනය, වාර්ෂික ලක්ෂ්‍යය පදනම මත 2022 වසරේ මාර්තු මස සියයට 18.7 සිට සැප්තැම්බර් මස වන විට සියයට 69.8 දක්වා ඉහළ යන ලදී. ඉහළ උද්ධමනය මැඩ පැවැත්වීමේ පියවරක් ලෙස, ප්‍රතිපත්ති පොලී අනුපාත 2022 අප්‍රේල් මාසයේ දී පදනම් අංක 700 කින් ද, 2022 ජූලි මාසයේ දී පදනම් අංක 100 කින් ද, 2023 මාර්තු මාසයේ දී තවත් පදනම් අංක 100 කින් ද සියයට 15.50 හා 16.50 දක්වා ද වැඩි කරන ලදී. මුදල් ප්‍රතිපත්ති සැලකිය යුතු ලෙස දැඩි කිරීම හා රාජ්‍ය මූල්‍ය ප්‍රතිපත්ති ක්‍රියාමාර්ග පිළිබිඹු කරමින්, 2022 වසරේ දෙසැම්බර් මස වාර්තා වූ සියයට 57.2 සමඟ, උද්ධමන මට්ටම 2022 වසරේ සැප්තැම්බර් මස සිට වසර අවසානය දක්වා පහත යන ලදී. 2023 වසරේ මැයි මස වන විට, කොළඹ පාරිභෝගික මිල දර්ශකය (2021=100) මඟින් මනිනු ලබන උද්ධමනය සියයට 25.2 දක්වා අඩු විය.

රූපසටහන 1.4 | කොළඹ පාරිභෝගික මිල දර්ශනයට අනුව උද්ධමනයේ මාසික හැසිරීම



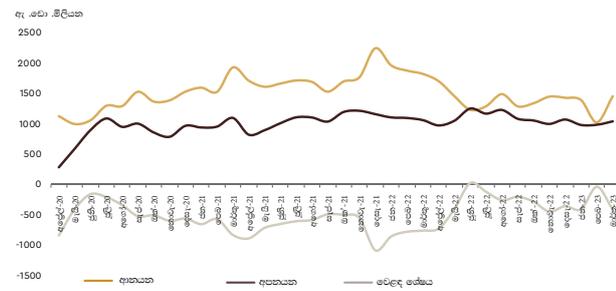
මූලාශ්‍රය : ජන ලේඛන සහ සංඛ්‍යාලේඛන දෙපාර්තමේන්තුව  
සටහන : 2020 ජනවාරි සිට 2023 ජනවාරි දක්වා කොළඹ පාරිභෝගික මිල දර්ශනය (2013=100) සහ 2023 ජනවාරි සිට මැයි දක්වා කොළඹ පාරිභෝගික මිල දර්ශනය (2021=100) මත පදනම් වේ.

ගෙවුම් ශේෂය මත ඇති වූ සැලකිය යුතු බලපෑම්, භාවිතා කළ හැකි විදේශ විනිමය සංචිත දැඩි ලෙස අඩු වීම සහ රුපියල සැලකිය යුතු ලෙස අවප්‍රමාණය වීම සමඟ, 2022 වසරේ දී විදේශ අංශය දැඩි අර්බුදකාරී කාල පරිච්ඡේදයකට මුහුණ දෙන ලදී. රාජ්‍ය මූල්‍ය හා මුදල් ප්‍රතිපත්ති දැඩි කිරීමේ ක්‍රියාමාර්ග සමඟ තාවකාලික ආනයන සීමා කිරීම් සහ පිරිවැය නිරූපිත උපයෝගීතා මිල මට්ටම් හේතුවෙන්, වෙළඳ ශේෂය සංකෝචනය වූ අතර, වැඩි වූ ශ්‍රමික ප්‍රේෂණ හා සංචාරක ඉපැයීම්වල සහාය ද ඇතිව ජංගම ගිණුමේ ශේෂය ද වැඩි දියුණු කර ගැනීමට හැකි විය.

මුදල්, ආර්ථික ස්ථායීකරණ සහ ජාතික ප්‍රතිපත්ති අමාත්‍යාංශය, ශ්‍රී ලංකාව | වාර්ෂික වාර්තාව 2022

වෙළඳ හිඟය 2021 වසරේ වාර්තා වූ ඇ.ඩො. බිලියන 8.1 ට සාපේක්ෂව 2022 වසරේ දී ඇ. ඩො. බිලියන 5.2 දක්වා අඩු විය. ඇඟලුම් වැනි කාර්මික අපනයනවල වර්ධනය හේතුවෙන් ශ්‍රී ලංකාවේ අපනයන, 2021 වසරේ දී ඇ. ඩො. බිලියන 12.5 සිට 2022 වසරේ දී ඇ. ඩො. බිලියන 13.1 දක්වා සැලකිය යුතු ලෙස වර්ධනය වූ අතර, ආනයන 2021 වසරේ දී ඇ. ඩො. බිලියන 20.6 සිට 2022 වසරේ දී 18.3 දක්වා අඩු විය. සංචාරක ඉපැයීම්වල සියයට 124.2 ක වැඩි වීමක් සනිටුහන් කරමින්, 2021 වසරේ දී වාර්තා වූ ඇ.ඩො. මිලියන 507 ට සාපේක්ෂව 719,978 ක් සංචාරක පැමිණීම් වාර්තා කරමින් 2022 වසරේ දී ඇ. ඩො. මිලියන 1,136 ක් දක්වා වැඩි වීමත් සමඟ සේවා වෙළඳාමේ අතිරික්තයක් වාර්තා කරන ලදී. කෙසේ වුවද, සේවක ප්‍රේෂණ 2021 වසරේ දී ඇ. ඩො. මිලියන 5,491 සිට 2022 වසරේ දී ඇ. ඩො. මිලියන 3,789 ක් දක්වා සියයට 31 කින් අඩු විය. කෙසේ වුවද, 2022 වසරේ අග භාගයේ දී ප්‍රේෂණවල සැලකිය යුතු යථා තත්ත්වයට පත් වීමක් දක්නට ලැබුණු අතර, එය 2023 වසරේ දී ද අඛණ්ඩව පවතින ලදී.

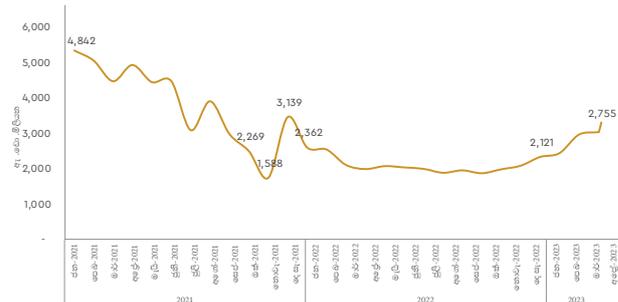
රූපසටහන 1.5 | වෙළඳ ශේෂයේ වර්ධනය



මූලාශ්‍රය : ශ්‍රී ලංකා මහා බැංකුව

දළ නිල සංචිත 2021 වසරේ දෙසැම්බර් මස අවසානය වන විට පැවති ඇ.ඩො. බිලියන 3.1 ට සාපේක්ෂව, 2022 දෙසැම්බර් මස අවසානය වන විට (කොන්දේසිවලට යටත්ව භාවිතා කළ හැකි චින මහජන බැංකුවෙන් ලද ඇ.ඩො. බිලියන 1.4 කට සමාන විදේශ විනිමය හුවමාරු පහසුකම ද ඇතුළත්ව) ඇ.ඩො. බිලියන 1.9 දක්වා සැලකිය යුතු ලෙස අඩු විය. 2022 වසරේ අප්‍රේල් මස 12 වැනි දින රජය විසින් තෝරාගත් විදේශ ණය සේවාකරණය අත්හිටුවීම පිළිබඳ නිවේදනය නිකුත් කිරීමට පෙර 2022 වසරේ මුල දී විදේශ විනිමය ණය සේවාකරණය කිරීම හා ශ්‍රී ලංකා මහ බැංකුව විසින් අත්‍යවශ්‍ය ආනයන ගෙන්වීම සඳහා පහසුකම් සැලසීමට ශුද්ධ වශයෙන් විදේශ විනිමය ද්‍රවශීලතාවය සැපයීම දළ නිල සංචිත පහත වැටීමට හේතු ලෙස දක්විය හැක.

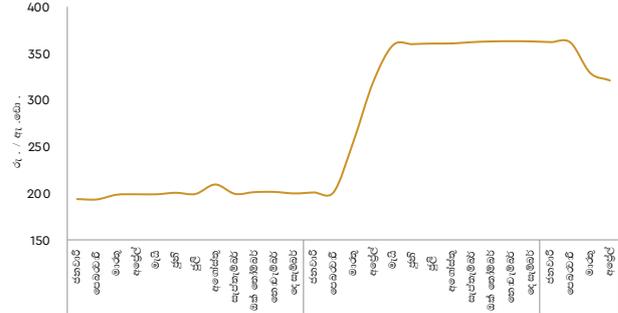
රූපසටහන 1.6 | දළ නිල සංචිත



මූලාශ්‍රය : ශ්‍රී ලංකා මහා බැංකුව

2022 වසර මුලදී පැවති ඇමෙරිකානු ඩොලරයට සාපේක්ෂව රු. 200-203 පරාසයේ සිට 2022 වසරේ අප්‍රේල් මස අවසානය වන විට ඇමරිකානු ඩොලරයට සාපේක්ෂව සියයට 41.4 කින් අවප්‍රමාණය වීම නිසා 2022 වසරේ පළමු භාගයේ දී ශ්‍රී ලංකා රුපියල ඉතිහාසයේ විශාලතම අවප්‍රමාණය වාර්තා කරන ලදී. කෙසේ වුවද, 2022 වසරේ මාර්තු මාසයේ දී හඳුන්වා දෙන ලද මාර්ගෝපදේශ පරාසය තුළ රුපියල ස්ථාවර වූ අතර, 2022 දෙසැම්බර් මස අවසානය වන තෙක් වාර්තා කරන ලද්දේ සුළු අවප්‍රමාණයක් පමණකි. අපනයන ඉපැයීම් හා ශ්‍රමික ප්‍රේෂණ පරිවර්තනය කිරීමෙන් විකිණිය යුතු විදේශ විනිමය අවශ්‍යතාව අඩු කිරීම, සේවා අංශය වෙත අඛණ්ඩ ගලා ඒම්, ඉහළ විදේශ ප්‍රේෂණ ගලා ඒම්, කළඹ ආයෝජන සඳහා මූල්‍ය ගලාඒම් සහ ජාත්‍යන්තර මූල්‍ය අරමුදලේ විස්තීර්ණ ණය පහසුකම් වැඩිපිළිවෙලට එළඹීම නිසා වෙළඳපොළ විශ්වාසනීයත්වය වැඩි වීම නිසා 2023 වසරේ මාර්තු මස මුල දී ශ්‍රී ලංකා රුපියලේ කැපී පෙනෙන අතිප්‍රමාණයක් වාර්තා විය.

රූපසටහන 1.7 | විනිමය අනුපාතයේ හැසිරීම

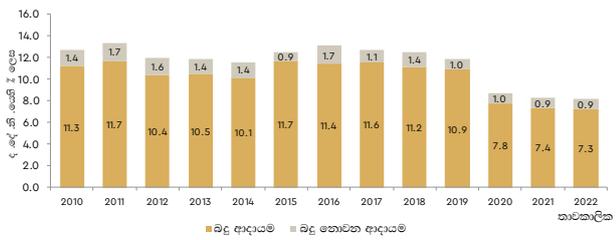


මූලාශ්‍රය : ශ්‍රී ලංකා මහා බැංකුව

1.3 රාජ්‍ය මූල්‍ය කාර්යසාධනය

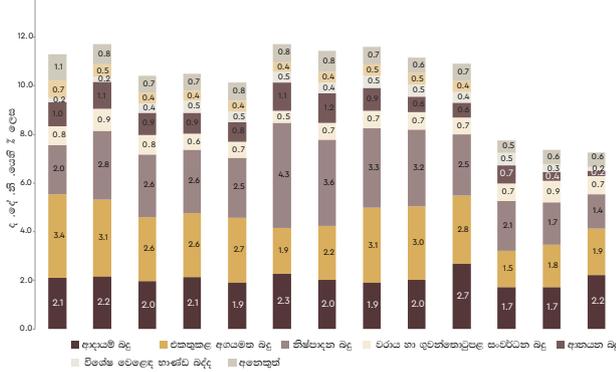
2022 වසරේ දී රජයේ රාජ්‍ය මූල්‍ය කාර්යසාධනය දැඩි ලෙස අභියෝගාත්මක විය. කෙසේ වුවද, එක් වරක් පමණක් අයකරන බද්දක් ලෙස අය කරන ලද අධිභාර බද්ද හඳුන්වා දීම, 2022 වසරේ ජනවාරි මස සිට ක්‍රියාත්මක වන පරිදි මූල්‍ය සේවා මත එකතු කළ අගය මත බදු අනුපාතය සියයට 15 සිට සියයට 18 දක්වා වැඩි කිරීම, 2022 වසරේ ජූනි මස 01 වැනි දින සිට ක්‍රියාත්මක වන පරිදි සමාන්‍ය එකතු කළ අගය මත බදු අනුපාතය සියයට 8 සිට සියයට 12 දක්වා ද, 2022 සැප්තැම්බර් මස 01 වන දින සිට ක්‍රියාත්මක වන පරිදි තවදුරටත් සියයට 15 දක්වා ද වැඩි කිරීම, 2022 වසරේ ඔක්තෝබර් මස 01 වැනි දින සිට ක්‍රියාත්මක වන පරිදි සමාජ ආරක්ෂණ දායකත්ව බද්ද පැනවීම සමඟ ඉහළ උද්ධමනයෙන් හා රුපියල අවප්‍රමාණය වීම නිසා ආදායම මත ඇති වන බලපෑම හේතුවෙන්, ප්‍රදාන ඇතුළුව සමස්ත ආදායම 2021 වසරේ දී රු. බිලියන 1,463.8 සිට 2022 වසරේ දී රු. බිලියන 2,012.6 දක්වා සියයට 37.5 කින් ඉහළ යන ලදී. මෙම වැඩිවීමට මූලික වශයෙන් හේතු වූයේ, අධිභාර බද්දෙන් ලද රු. බිලියන 120.7 ක ආදායම සමඟ ආදායම් බද්දෙන් ලද ආදායම, 2021 වසරට සාපේක්ෂව 2022 වසරේ දී රු. බිලියන 534.0 දක්වා සියයට 76.8 කින් සැලකිය යුතු ලෙස වැඩි වීමයි. භාණ්ඩ හා සේවා මත බදුවලින් ලද ආදායම රු. බිලියන 876.0 ක් දක්වා 35.6 කින් වැඩි වූ අතර, 2021 වසරේ දී වාර්තා වූ රු. බිලියන 349.8 ට සාපේක්ෂව සියයට 2.5 ක අඩු වීමක් වාර්තා කරමින් විදේශ වෙළඳාම මත බදුවලින් රු. බිලියන 341.1 ක ආදායමක් ලැබිණ. 2022 වසරේ දී බදු නොවන ආදායම රු. බිලියන 228 ක් වූ අතර, රු. බිලියන 33.4 ක් ප්‍රදාන ලෙස ලැබිණ.

රූපසටහන 1.8 | රාජ්‍ය ආදායම (ද. දේ. නි. යෙහි % ලෙස)



මූලාශ්‍රය : රාජ්‍ය මූල්‍ය ප්‍රතිපත්ති දෙපාර්තමේන්තුව

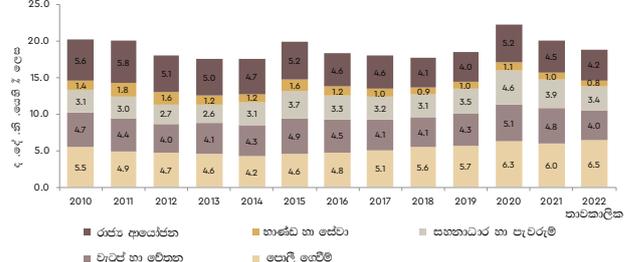
රූපසටහන 1.9 | බදු ආදායමේ ප්‍රධාන සංරචක (ද.දේ.නි.යෙහි % ලෙස)



මූලාශ්‍රය : රාජ්‍ය මූල්‍ය ප්‍රතිපත්ති දෙපාර්තමේන්තුව

රජයේ වියදම ද, 2021 වසරේ දී වාර්තා වූ රු. බිලියන 3,521.7 ට සාපේක්ෂව 2022 වසරේ දී රු. බිලියන 4,472.6 ක් දක්වා සියයට 27.0 කින් වැඩි විය. සියයට 50 ක් පමණ වූ වාර්ෂික සාමාන්‍ය උද්ධමනය, රාජ්‍ය වියදමේ වැඩිවීම අභිභවා ගොස් ඇති බැවින්, මූර්ත වශයෙන් රජයේ වියදම සැලකිය යුතු ලෙස පාලනය වී ඇත. පුනරාවර්තන වියදම, 2021 වසරේ දී රු. බිලියන 2,747.5 සිට 2022 වසරේ දී රු. බිලියන 3,519.6 ක් දක්වා සියයට 28.1 කින් වර්ධනය විය. මේ සඳහා මූලික වශයෙන් හේතු වූයේ, පොළී ගෙවීම සඳහා වන වියදම 2021 වසරේ දී රු. බිලියන 1,048.4 සිට 2022 වසරේ දී රු. බිලියන 1,565.2 දක්වා සියයට 49.3 කින් වැඩි වීමයි. වඩාත් අවදානමට ලක්වූවන් විසින් මුහුණ දෙනු ලබන ආර්ථික දුෂ්කරතා හේතුවෙන් ලබා දෙන ලද වැඩි කළ සුබසාධන දීමනා හේතුවෙන් සහනාධාර හා පැවරුම් සඳහා වන වියදම, 2021 වසරේ දී රු. බිලියන 684.5 සිට 2022 වසරේ දී රු. බිලියන 815.4 ක් දක්වා සියයට 19.1 කින් වැඩි විය. වැටුප් හා වේතන සඳහා වන වියදම, 2021 වසරේ දී වාර්තා වූ රු. බිලියන 845.7 ට සාපේක්ෂව, 2022 වසරේ දී රු. බිලියන 956.2 දක්වා සියයට 13.1 කින් වැඩි විය. ඉහළ උද්ධමනකාරී වාතාවරණය හමුවේ වුව ද, රජය විසින් අනුගමනය කරන ලද දැඩි වියදම් පාලන ක්‍රියාමාර්ග හේතුවෙන් 2021 වසරේ දී වාර්තා වූ රු. බිලියන 169.0 ට සාපේක්ෂව රු. බිලියන 182.9 දක්වා සියයට 8.2 කින් පමණක් සුළු වශයෙන් වැඩි විය.

රූපසටහන 1.10 | රාජ්‍ය වියදමේ ප්‍රධාන සංරචක (ද.දේ.නි.යෙහි % ලෙස)



මූලාශ්‍රය : රාජ්‍ය මූල්‍ය ප්‍රතිපත්ති දෙපාර්තමේන්තුව

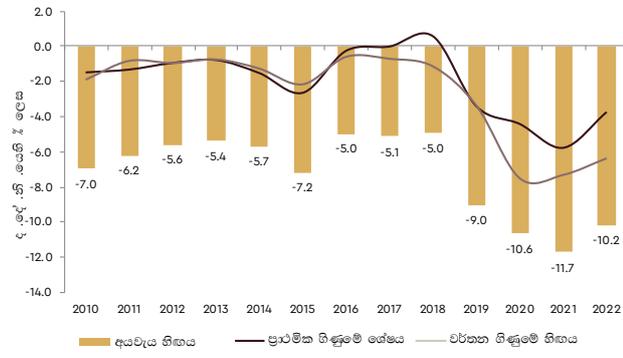
නාමික වශයෙන් අයවැය හිඟය, 2021 වසරේ දී වාර්තා වූ රු. බිලියන 2,057.9 ට සාපේක්ෂව 2022 වසරේ දී රු. බිලියන 2,460.0 දක්වා වැඩි වුව ද, දළ දේශීය නිෂ්පාදිතයේ ප්‍රතිශතයක් ලෙස අයවැය හිඟය 2021 වසරේ දී සියයට 11.7 සිට 2022 වසරේ දී සියයට 10.2 දක්වා අඩු විය. තවද, නාමික වශයෙන් ප්‍රාථමික හිඟය 2021 වසරේ දී රු. බිලියන 1,009.5 සිට 2021 වසරේ දී රු. බිලියන 894.8 දක්වා අඩු විය.

ජාත්‍යන්තර මූල්‍ය අරමුදලේ වැඩසටහන යටතේ ප්‍රාථමික හිඟය පිළිබඳ ඉලක්කය 2022 වසර සඳහා රු. බිලියන 954 (ද.දේ.නි.යේ ප්‍රතිශතයක් ලෙස සියයට 4.0) ක් වූ අතර, 2022 වසරේ හඳුන්වා දෙන ලද ආදායම් ක්‍රියාමාර්ග හේතුවෙන් රු. බිලියන 894.8 ක (ද.දේ.නි.යෙන් සියයට 3.7 ක) ප්‍රාථමික හිඟයක් ළඟා කර ගැනීමට සමත් විය. ලංකා බැංකු තෙල් නීතිගත සංස්ථාව විසින් එකඟ වූ කාලය තුළ දී මහා භාණ්ඩාගාරය වෙත ගෙවූයේ නම්, ප්‍රාථමික හිඟය

මුදල්, ආර්ථික ස්ථායීකරණ සහ ජාතික ප්‍රතිපත්ති අමාත්‍යාංශය, ශ්‍රී ලංකාව | වාර්ෂික වාර්තාව 2022

තවදුරටත් සියයට 1 කින් අඩු කර ගැනීමට හැකිව තිබුණි. 2022 වසරේ රාජ්‍ය මූල්‍ය දර්ශක පිළිබඳ සැලකිය යුතු ලෙස ඉහළ කාර්යසාධනය, ආර්ථිකයේ රාජ්‍ය මූල්‍ය විනයක් ඇති කිරීමේ අරමුණින් ගන්නා ලද ප්‍රබල ප්‍රතිපත්ති ක්‍රියාමාර්ග පිළිබිඹු කරයි.

රූපසටහන 1.11 | සමස්ථ රාජ්‍ය මූල්‍ය ශේෂයන් (ද.දේ.නි. % ලෙස)

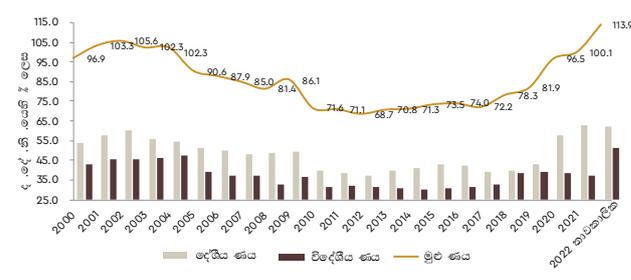


මූලාශ්‍රය : රාජ්‍ය මූල්‍ය ප්‍රතිපත්ති දෙපාර්තමේන්තුව

රාජ්‍ය මූල්‍ය දර්ශකවල නාමික ප්‍රගතිය හමුවේ වුව ද, අයවැය හිඟය මූල්‍යයනය කිරීම හා භාණ්ඩාගාරයේ මූල්‍ය ප්‍රවාහ කළමනාකරණය 2022 වසරේ දී ප්‍රධාන අභියෝග විය. 2020 වසරේ මුල් භාගයේ දී ගෝලීය ප්‍රාග්ධන වෙළඳපොළ වෙත ප්‍රවේශය අහිමි වූ බැවින්, අයවැය හිඟය ප්‍රධාන වශයෙන්ම මූල්‍යයනය කරන ලද්දේ, ඉහළ උද්ධමනකාරී මුදල් මූල්‍යයනයේ සැලකිය යුතු දායකත්වයක් ද ඇතුළුව දේශීය මූලාශ්‍රවලිනි. මුදල් මූල්‍යයනයෙන් ක්‍රමයෙන් ඉවත් වීමේ ක්‍රියාවලියෙහි රජය මේ වන විට තීරණව සිටින අතර, එහි ප්‍රතිඵලයක් ලෙස භාණ්ඩාගාර බැඳුම්කර හා බිල්පත් වෙළඳපොළෙහි සීමිත ධාරිතාව පුළුල් කිරීමට හේතුවෙමින්, අයවැය හිඟය දේශීය වෙළඳපොළ ණය

ගැනීම් තුළින් මූල්‍යයනය කිරීමට සිදු වී තිබේ. රාජ්‍ය ආදායමට වඩා, රාජ්‍ය අංශයේ වැටුප්, විශ්‍රාම වැටුප්, පොළී ගෙවීම් සඳහා වන වියදම, සහ සුභසාධන ගෙවීම් ඇතුළු අත්‍යවශ්‍ය පුනරාවර්තන වියදම් ඉක්මවා ගොස් ඇත. විදේශී ණය ලබා ගත නොහැකි වීම, මුදල් මූල්‍යයනය අත්හිටුවීම, උචිතවචනය වන දේශීය භාණ්ඩාගාර බිල්පත් හා බැඳුම්කර වෙන්දේසි, භාණ්ඩාගාරයේ මූල්‍ය ප්‍රවාහ කළමනාකරණය අතිශය අභියෝගකාරී වී තිබේ. අත්‍යවශ්‍ය වියදම් සඳහා පමණක් අරමුදල් මුදා හැරීම සඳහා සුවිශේෂී අවධානයක් යොමු කරමින් මුදල් ප්‍රවාහය කළමනාකරණය කරනු ලබන අතරතුර, හිඟ මුදල් ගෙවීම් ද කළමනාකරණය කරනු ලැබේ. මෑත මාසවලදී මුදල් මූල්‍යයනය සිදු කළ සීමිත අවස්ථා, නොගෙවුවහොත් දේශීය ණය පැහැර හැරීමකට ලක් වන බැවින් හිඟ ණය සේවාකරණ වගකීම් ඉටු කිරීම සඳහා විය. විදේශ මූල්‍යයන මාර්ග පූර්ණ වශයෙන් යථා තත්ත්වයට පත් වීමෙන්, පොළී වියදම් අඩු වීමෙන්, භාණ්ඩාගාර සුරැකුම්පත් වෙන්දේසි ක්‍රමවත් පරිදි පැවැත්වීම ආරම්භ වීමෙන් පසු, භාණ්ඩාගාර මුදල් ප්‍රවාහ කළමනාකරණයේ දී ඇති වී තිබෙන දුෂ්කරතා සමනය වී යනු ඇතැයි අපේක්ෂිතය.

රූපසටහන 1.12 | මධ්‍යම රජයේ නොපියවූ ණය (ද.දේ.නි. % ලෙස)



මූලාශ්‍රය : ශ්‍රී ලංකා මහ බැංකුව

වගුව 1.1 | රාජ්‍ය මූල්‍ය ක්‍රියාකාරකම්<sup>(අ)</sup>

	(රු. බිලියන)		(ද.දේ.නි. % ලෙස)	
	2021 තනතු	2022 තාවකාලික	2021 තනතු	2022 තාවකාලික
ආදායම් සහ ප්‍රදාන	1,464	2,013	8.3	8.3
ආදායම	1,457	1,979	8.3	8.2
බදු ආදායම	1,298	1,751	7.4	7.3
ආදායම් බදු	302	534	1.7	2.2
භාණ්ඩ හා සේවා මත බදු	646	876	3.7	3.6
විදේශ වෙළඳාම මත බදු	350	341	2.0	1.4
බදු නොවන ආදායම්	159	228	0.9	0.9
ප්‍රදාන	7	33	0.04	0.1
වියදම	3,522	4,473	20.0	18.5
වර්තන වියදම	2,748	3,520	15.6	14.6
වැටුප් හා වේතන	846	956	4.8	4.0
භාණ්ඩ හා සේවා	169	183	1.0	0.8
පොලී වියදම	1,048	1,565	6.0	6.5
සහනාධාර හා පැවරුම්	685	815	3.9	3.4
ප්‍රාග්ධන වියදම සහ ශුද්ධ ණයදීම්	774	953	4.4	3.9
රාජ්‍ය ආයෝජන	790	1,014	4.5	4.2
වෙනත්	-15	-61	-0.1	-0.3
ජංගම ගිණුම් ශේෂය	-1,290	-1,540	-7.3	-6.4
ප්‍රාථමික ශේෂය	-1,010	-895	-5.7	-3.7
සමස්ත ශේෂය (අයවැය ගිණය)	-2,058	-2,460	-11.7	-10.2
අයවැය ගිණය මූල්‍යයනය	2,058	2,460	11.7	10.2
ශුද්ධ විදේශීය මූල්‍යයනය	-14	425	-0.1	1.8
ශුද්ධ දේශීය මූල්‍යයනය	2,072	2,035	11.8	8.4

මූලාශ්‍රය : රාජ්‍ය මූල්‍ය ප්‍රතිපත්ති දෙපාර්තමේන්තුව  
(අ) රාජ්‍ය මූල්‍ය කටයුතු වලට අදාළ ආර්ථික වර්ගීකරණය මත පදනම් වේ.

### 1.4 2022 වසරේ දී ගන්නා ලද ප්‍රතිපත්තිමය ක්‍රියාමාර්ග

2022 වසර, ආර්ථිකයේ ව්‍යුහාත්මක දුර්වලතා සහ ප්‍රතිපත්තිමය නොගැලපීම් හඳුනාගැනීම හා ආර්ථිකයේ සියලු අංශ ආවරණය කරමින් පුළුල් ප්‍රතිසංස්කරණ න්‍යාය පත්‍රයකට මුල පිරීම සඳහා රජයට ප්‍රබල පෙළඹවීමක් ඇති කරනු ලබන හැරවුම් ලක්ෂයක් විය.

රාජ්‍ය මූල්‍ය අංශයේ පවතින දුර්වලතා, ශ්‍රී ලංකාවේ සාර්ව ආර්ථික අර්බුදකාරී තත්ත්වයන් ඇති වීමට ප්‍රධානතම සාධකයක් වූ අතර, එමනිසා රාජ්‍ය මූල්‍ය ප්‍රතිසංස්කරණ, රජයේ ආර්ථික ප්‍රතිසංස්කරණ වැඩපිළිවෙලෙහි ප්‍රධානතම අංගයක් වෙයි. ඒ අනුව, 2022 වසරේ ජුනි මස සිට ප්‍රධාන වශයෙන් ආදායම් මූලික රාජ්‍ය මූල්‍ය ඒකාග්‍රතාවයක් ඉලක්ක කර ගනිමින් පුළුල් ප්‍රතිසංස්කරණ මාලාවක් රජය විසින් ක්‍රියාත්මක කරන ලදී. මේ අතර, 2022 වසරේ ජුනි මස 1 වැනි දින සිට ක්‍රියාත්මක වන පරිදි එකතු කළ අගය මත බද්ද සියයට 8 සිට සියයට 12 දක්වා වැඩි කිරීම ද, 2022 සැප්තැම්බර් මස 1 වැනි දින සිට ක්‍රියාත්මක වන පරිදි තවදුරටත් සියයට 15 දක්වා වැඩි කිරීම ද මෙයට ඇතුළත් වේ.

ඊට අමතරව, 2022 දෙසැම්බර් මාසයේ දී අනුමත වන ලද 2017 අංක 24 දරන දේශීය ආදායම් පනතට හා 2002 අංක 14 දරන එකතු කළ අගය මත බදු පනතට සිදු කළ සංශෝධන මඟින්, ආදායම් බද්ද හා එකතු කළ අගය මත බද්ද සම්බන්ධයෙන් වන තවත් ප්‍රතිසංස්කරණ ගණනාවක් බලාත්මක විය. 2023 වසරේ ජනවාරි මස 1 වැනි දින සිට ක්‍රියාත්මක වන පරිදි රු. මිලියන 3 සිට රු. මිලියන 1.2 දක්වා අඩු කරන ලද සහනයක් සමඟ බදු පදනම පුළුල් කිරීම තුළින්, පුද්ගල ආදායම් බදු ව්‍යුහය ආදායම් අනුව බද්ද ක්‍රමයෙන් වැඩි වන අයුරින් සකසා තිබේ. තවද, සියයට 18 ක උපරිම බදු අනුපාතය දක්වා සෑම රු. මිලියන 3 කට ම ප්‍රතිශතයක 6 බැගින් බදු අනුපාත වැඩි වන පරිදි පෙර පැවති බදු ව්‍යුහයේ සිට, සියයට 36 ක උපරිම බදු අනුපාතය දක්වා සෑම රු. 500,000 කට ප්‍රතිශතයක 6 බැගින් වැඩි වෙන පරිදි බදු අනුපාත ඉහළ නංවා ඇත. 2022 වසරේ ඔක්තෝබර් මස 1 වැනි දින සිට ක්‍රියාත්මක වන පරිදි විවිධ අංශ සඳහා ලබා දී තිබූ නිදහස් කිරීම් හා සහනාදායී බදු අනුපාත ඉවත් කිරීම සමඟ සියයට 30 ක එක් සංස්ථාපිත ආදායම් බද්දක් හඳුන්වා දී තිබේ. 2022 වසරේ ඔක්තෝබර් මස 1 වැනි දින සිට ක්‍රියාත්මක වන පරිදි එකතු කළ අගය මත බද්ද සඳහා ලියාපදිංචි සීමාව වසරකට රු. මිලියන 300 සිට රු. මිලියන 80 දක්වා අඩු කිරීමත් සමඟ එකතු කළ අගය මත බද්දෙහි බදු පදනම පුළුල් කර තිබේ.



මෙම වාර්තාව සම්පාදනය කරන විට ක්‍රියාත්මක කරන ලද ඉහත සඳහන් කරන ලද ප්‍රතිසංස්කරණවලට අමතරව, එකතු කළ අගය මත බද්දෙහි ඵලදායී නොවන නිදහස් කිරීම් තවදුරටත් ඉවත් කිරීම, තීරු බදු නොවන ආනයන බදු ක්‍රමානුකූලව ඉවත් කිරීම සහ 2023 අයවැය මගින් ප්‍රකාශ කරන ලද පරිදි බදු පරිපාලනය ශක්තිමත් කිරීම සම්බන්ධයෙන් තවදුරටත් බදු ප්‍රතිසංස්කරණ සැලසුම් කර තිබේ.

ආදායම් නැංවීමේ ක්‍රියාමාර්ග සමඟ, රජයේ ආයතනවල හා රජය සතු ව්‍යවසායයන්හි අත්‍යාවශ්‍ය නොවන බඳවා ගැනීම් අත්හිටුවීම හා ප්‍රමුඛතා නොවන වියදම් කල් දැමීම මඟින් වියදම තාර්කිකරණය කිරීම සඳහා සැලකිය යුතු පියවර ගෙන තිබේ. වියදම් සීමා කිරීම සම්බන්ධයෙන් රජයේ වියදම් සිදු කරන ආයතන වෙත මාර්ගෝපදේශ සැපයීම සඳහා මුදල්, ආර්ථික ස්ථායීකරණ හා ජාතික ප්‍රතිපත්ති අමාත්‍යාංශය විසින් මේ සම්බන්ධයෙන් වක්‍රලේඛ ගණනාවක් නිකුත් කරන ලදී. කෙසේ වුවද, විශේෂයෙන්ම සෞඛ්‍ය, අධ්‍යාපනය හා සමාජ ආරක්ෂණය සම්බන්ධ ප්‍රධාන වියදම් අවශ්‍යතා රජය විසින් සීමා නොකරන ලදී. රාජ්‍ය මූල්‍ය අංශයේ සිදු කරන ලද සැලකිය යුතු ප්‍රතිසංස්කරණ සමඟ, මිල ස්ථායීතාවය ප්‍රතිස්ථාපනය කිරීමට ද, විදේශ අංශයේ ප්‍රතිපත්තිමය අවරෝධක

ශක්තිමත් කිරීමට ද, සාර්ව ආර්ථික ස්ථායීතාවය යළි ඇති කිරීමට ද සැලකිය යුතු පියවර ගෙන තිබේ. ප්‍රතිපත්ති පොලී අනුපාත වැඩි කිරීම හා ඉහළ නැංවූ සන්නිවේදන ප්‍රයත්න, යම් තාක් දුරකට උද්ධමන අපේක්ෂාවන් නැවත පාලන මට්ටමට ගෙන ඒමට දායක වූ අතර, උද්ධමනය දැන් පැහැදිලි ලෙස අඩු වීමේ ප්‍රවණතාවයක් පෙන්නුම් කරයි. එහි ප්‍රතිඵලයක් වශයෙන් ඉහළ යන ලද විශ්වාසනීයත්වය, විදේශ විනිමය ගලා ඒම් නිල මාර්ග වෙත නැවත යොමු කිරීමට ද, බැංකු පද්ධතිය තුළ විදේශ විනිමය ද්‍රවශීලතාවය ඉහළ නැංවීමට හේතු විය. දීර්ඝ කාලීන ප්‍රමාදයකින් පසු ක්‍රියාත්මක කරන ලද බලශක්ති මිලකරණය සම්බන්ධ ප්‍රතිසංස්කරණ, විදේශ විනිමය ගලා යාම් අඩු කර ගැනීමට ද, ආර්ථිකයේ සමස්ත ඉල්ලුම් කළමනාකරණ ප්‍රයත්න වැඩි දියුණු කිරීමට ද, හේතු විය. තවද, සංචාරකයින් සඳහා ආරක්ෂිත හා ආකර්ශනීය ගමනාන්තයක් ලෙස ශ්‍රී ලංකාව ප්‍රවර්ධනය කිරීම හා ඒ මඟින් රට වෙත සංචාරක පැමිණීම් වැඩි කර ගැනීම සඳහා පියවර ගෙන තිබේ. සංචාරක කර්මාන්තයෙන් හා ප්‍රේෂණවලින් ණය නොවන ගලා ඒම් වැඩි වීම සමඟ සුදුසු මුදල් හා රාජ්‍ය මූල්‍ය ප්‍රතිපත්ති මුසුවක් ක්‍රියාත්මක කිරීම හේතුවෙන්, 2023 වසරේ මුල දී විදේශ විනිමය සංචිත යථා තත්ත්වයට පත් වීමකට මඟ පාදමින්, ජංගම ගිණුමේ යහපත් තත්ත්වයකට පත්ව තිබේ.

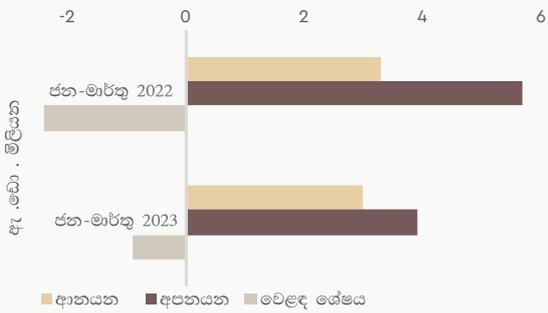
**විශේෂ සටහන 1.2 | 2023 වසරේ දී ශ්‍රී ලංකාවේ ආර්ථිකය යථා තත්ත්වයට පත්වන මාසය**

2022 වසරේ දී පැවති දුර්වල ආර්ථික තත්ත්වයන්ට සාපේක්ෂව, ශක්තිමත්ව හා ක්‍රමිකව ආර්ථික යථා තත්ත්වයට පත් වීමක් ශ්‍රී ලංකාව දැනට අත් විඳිමින් සිටියි. 2022 වසරේ දී ආර්ථිකය මූර්ත වශයෙන් සියයට 7.8 කින් සංකෝචනය වූ අතර, එය අපේක්ෂිත සියයට 8.7 ක සංකෝචනයට සාපේක්ෂව අඩු විය. 2023 වසරේ දී ආර්ථිකය යථා තත්ත්වයට පත් වනු ඇතැයි අපේක්ෂා කළ ද, ප්‍රබල වශයෙන් එල්ල වී ඇති දේශීය හා ගෝලීය අභියෝග පිළිබිඹු කරමින් සියයට 2.0 සිට 3.0 අතර අගයකින් සංකෝචනය වනු ඇතැයි අපේක්ෂිතය. මූර්ත ආර්ථිකය ක්‍රමයෙන් යථා තත්ත්වයට පත් වෙමින් පවතින අතර, සංචිත, උද්ධමනය සහ විනිමය අනුපාතිකය මත ඇති කරන පීඩනය 2023 වසරේ පළමු මාස හතර තුළ දී පහත වැටී ඇත. ආනයනවලට එරෙහිව ආන්තික අවශ්‍යතාවයන් ලිහිල් කිරීම සමඟ සංචාරක ව්‍යාපාරයෙන් ඉපැයීම්, විදේශ සේවා නියුක්ති ප්‍රේෂණ, ආනයන සීමා සහ දේශීය භාණ්ඩාගාර බිල්පත් වෙත විදේශ ගලා ඒම් යථා තත්ත්වයට පත් වීම හේතුවෙන් විදේශ අංශය ශක්තිමත් කිරීමට උපකාරී වනු ඇත. තවද, දැඩි කරන ලද මුදල් ප්‍රතිපත්ති ස්ථාවරය, දැනට පවතින අවධමන ක්‍රියාවලිය පාලනය කරනු ඇත. ලෝක බැංකුවෙන් සහ ආසියානු සංවර්ධන බැංකුවෙන් බලාපොරොත්තු වන මූල්‍ය ආධාර සහ ජාත්‍යන්තර මූල්‍ය අරමුදලේ දෙවන වාරිකය, සංචිත තත්ත්වය ශක්තිමත් කරන අතරම අයවැය මත පීඩනය සමනය කරනු ඇත.

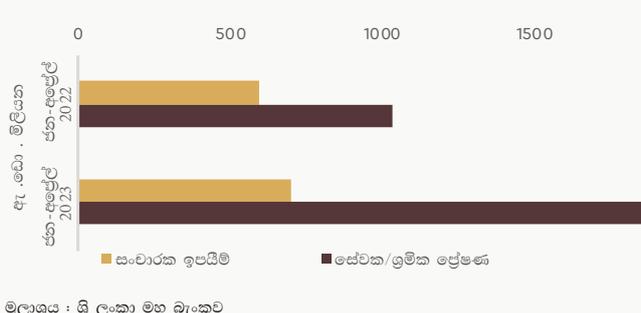
කොළඹ පාරිභෝගික මිල දර්ශකයේ (2013=100) වෙනස්වීම මත වාර්ෂික ලාක්ෂ්‍යමය පදනම යටතේ මනිනු ලබන මතුපිට උද්ධමනය 2021 වසරේ දෙසැම්බර් මාසයේ දී වාර්තා වූ සියයට 12.1 සිට 2022 සැප්තැම්බර් මාසයේ දී සියයට 69.8 දක්වා ඉහළ යන ලද අතර, එම මාසයේ සිට 2022 දෙසැම්බර් මාසය වන විට සියයට 57.2 දක්වා මධ්‍යස්ථව පහත වැටුණි. උද්ධමනය පහත වැටීම 2023 වසරේ දී අඛණ්ඩව පැවති අතර, 2023 වසරේ මැයි මාසය වන විට කොළඹ පාරිභෝගික මිල දර්ශකයේ (2021=100) වෙනස්වීම මත වාර්ෂික ලාක්ෂ්‍යමය පදනම යටතේ මනිනු ලබන ආකාරයට සියයට 25.2 දක්වා තියුණු ලෙස පහත වැටුණි.

2023 වසරේ පළමු කාර්තුවේ දී විදේශ අංශය යථා තත්ත්වයට පත් වීමේ ලක්ෂණ පෙන්නුම් කර ඇත. වෙළඳ හිඟය 2022 වසරේ පළමු කාර්තුවේ පැවති ඇ.ඩො. බිලියන 2.4 ට සාපේක්ෂව 2023 වසරේ පළමු කාර්තුවේ දී ඇ.ඩො. බිලියන 0.9ක් දක්වා අඩු වී ඇත. අපනයන ආදායම 2022 වසරේ පළමු කාර්තුවේ දී වාර්තා වූ ඇ.ඩො. බිලියන 3.3 ට සාපේක්ෂව 2023 වසරේ සමාන කාලපරිච්ඡේදයේ දී ඇ.ඩො. බිලියන 3.0 දක්වා සියයට 7.9 කින් අඩු වූ අතර, ආනයන වියදම 2022 වසරේ පළමු කාර්තුවේ දී වාර්තා වූ ඇ.ඩො. බිලියන 5.7 ට සාපේක්ෂව 2023 වසරේ සමාන කාලපරිච්ඡේදය තුළ ඇ.ඩො. බිලියන 3.9 දක්වා සියයට 31.7 කින් සැලකිය යුතු ලෙස පහත වැටී ඇත. මෙයට මූලික වශයෙන් හේතු වූයේ, ඉන්ධන, යන්ත්‍රසූත්‍ර හා උපකරණ, රෙදිපිළි හා රෙදිපිළි උපාංග, ගොඩනැගිලි ද්‍රව්‍ය, මූල ලෝහ සහ ධාන්‍ය හා ඇඹරුම් කර්මාන්තය ආශ්‍රිත නිෂ්පාදන ආනයනය පහත වැටීමයි. ඊට අමතරව, සංචාරක ඉපැයීම් 2022 වසරේ ජනවාරි-අප්‍රේල් මාසවල දී වාර්තා වූ ඇ.ඩො.බිලියන 591.0 ට සාපේක්ෂව 2023 වසරේ සමාන කාලපරිච්ඡේදය තුළ දී ඇ.ඩො. බිලියන 696.3 දක්වා සියයට 17.8 කින් ඉහල ගියේය. තවද, 2022 වසරේ ජනවාරි-අප්‍රේල් මාසයේ දී වාර්තා වූ ඇ.ඩො. බිලියන 1,031.5 ට සාපේක්ෂව 2023 වසරේ සමාන කාලපරිච්ඡේදය තුළ දී ශ්‍රමික ප්‍රේෂණ ප්‍රේෂණ තුලින් ගලා ඒම් ඇ.ඩො. බිලියන 1,867.2 දක්වා සියයට 81.0 කින් සැලකිය යුතු ලෙස වැඩි විය.

රූපසටහන 1 | වෙළඳ භාණ්ඩ ගිණුමේ ශේෂය - 2023 පළමු කාර්තුව



රූපසටහන 2 | විදේශීය ලැබීම් 2023 ජනවාරි - අප්‍රේල්

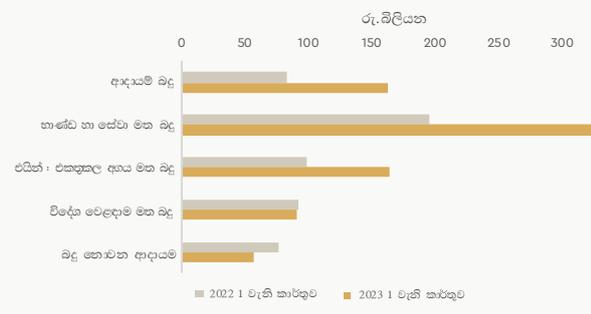


මූලාශ්‍රය : ශ්‍රී ලංකා මහ බැංකුව

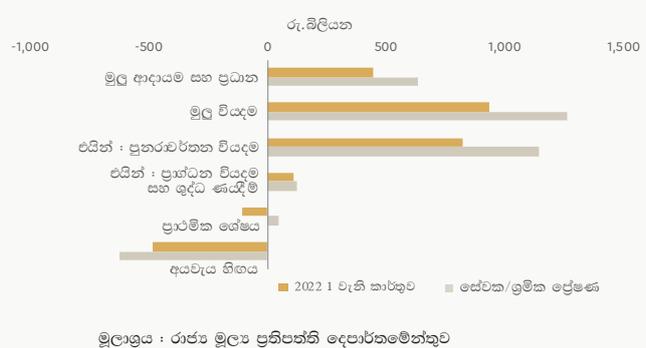
2022 වසරේ ජුනි මාසයේ සිට ක්‍රියාත්මක කළ ප්‍රබල ආදායම් ඉහළ නැංවීමේ ක්‍රියාමාර්ග සමඟ, රජයේ ආදායම 2022 පළමු කාර්තුවේ දී පැවති රු. බිලියන 446.9 සිට 2023 පළමු කාර්තුවේ දී රු. බිලියන 635.3 දක්වා සියයට 42.1 කින් වැඩි වී ඇත. ආදායම් බදු ආදායම 2022 වසරේ කාර්තුවේ දී වාර්තා වූ රු. මිලියන 82.8 ට සාපේක්ෂව 2023 වසරේ සමාන කාලපරිච්ඡේදය තුළ දී රු. මිලියන 161.8 දක්වා දෙගුණයකට ආසන්න අගයකින් ඉහල ගියේය. වැඩි වූ රු. බිලියන 163.7 ක වැට් බදු ආදායම හා අලුතින් හඳුන්වා දුන් සමාජ ආරක්ෂණ දායකත්ව බද්දෙන් ලද රු. බිලියන 51.2 ක ලැබීම් හේතුවෙන් භාණ්ඩ හා සේවා මත බදු ආදායම ද 2022 වසරේ පැවති රු. බිලියන 195.2 සිට රු. බිලියන 325.8 ක් දක්වා සියයට 66.9 කින් ඉහළ ගියේය. කෙසේ වෙතත්, ආනයන සංකෝචන හේතුවෙන් 2023 පළමු කාර්තුවේ දී මෝටර් වාහන මත නිෂ්පාදන බද්ද, සෙස් බද්ද සහ විශේෂ වෙළඳ භාණ්ඩ බද්ද මඟින් ලද ආදායම පහත වැටුණි.

**විශේෂ සටහන 1.2 | 2023 වසරේ දී ශ්‍රී ලංකාවේ ආර්ථිකය යථා තත්ත්වයට පත්වන මාචන කරා සම්බන්ධිතයි...**

රූපසටහන 3 | ආදායම් කාර්යසාධනයෙහි සන්සන්දනය - 2022 - 2023 පළමු කාර්තුව



රූපසටහන 4 | රාජ්‍ය මූල්‍ය ක්‍රියාකාරීත්වය 2022 -2023 පළමු කාර්තුව



මූලාශ්‍රය : රාජ්‍ය මූල්‍ය ප්‍රතිපත්ති දෙපාර්තමේන්තුව

මූලාශ්‍රය : රාජ්‍ය මූල්‍ය ප්‍රතිපත්ති දෙපාර්තමේන්තුව

ප්‍රධාන වශයෙන් පොලී ගෙවීම් රු. බිලියන 379.0 සිට රු. බිලියන 673.1 දක්වා සියයට 77.6 කින් වැඩි වීම හේතුවෙන් රජයේ මුළු වියදම 2022 වසරේ පළමු කාර්තුවේ පැවති රු. බිලියන 931.2 සිට 2023 පළමු කාර්තුවේ දී රු. බිලියන 1,260.0 ක් දක්වා සියයට 35.3 කින් වැඩි වීමක් පෙන්නුම් කරන ලදී. භාණ්ඩ හා සේවා සඳහා වන වියදම 36.9 සිට රු. බිලියන 53.0 දක්වා සියයට 43.6 කින් ඉහළ ගොස් ඇත. වැඩි වූ සමාජ ආරක්ෂණ ජාල වැඩසටහන් සමඟ සහනාධාර සහ පැවරුම් සඳහා වන වියදම රු. බිලියන 168.6 සිට රු. බිලියන 185.8 දක්වා සියයට 10.2 කින් වැඩි විය. කෙසේ වෙතත්, නව බඳවා ගැනීම් අත්හිටුවීම හේතුවෙන් වැටුප් හා වේතන සඳහා වන වියදම රු. බිලියන 236.5 සිට රු. බිලියන 228.3 දක්වා සියයට 3.5 කින් පහත වැටී ඇත. මාස 3කට වැඩි බිල්පත් සඳහා හිඟ වියදම් ශුන්‍ය බවට පත් වූ අතර සමෘද්ධි සහ වැඩිහිටි සහනාධාර, ආබාධිත පුද්ගලයන් සඳහා දීමනා හා වකුගඩු රෝගීන් සඳහා මූල්‍ය ආධාර යන අනෙකුත් සුභසාදන වියදම් සහ 2023 පළමු කාර්තුවේ දී ආසන්න වශයෙන් රු. බිලියන 35 දක්වා වැඩි විය.

ඉන්ධන සඳහා වන පිරිවැය ප්‍රතිසාධිත මිලකරණයෙන් ප්‍රතිලාභ ලබමින්, ලංකා ඛනිජ තෙල් නීතිගත සංස්ථාව (CPC) 2023 පළමු කාර්තුවේ දී රුපියල් බිලියන 29.7 ක ලාභයක් වාර්තා කරන ලදී. කෙසේ වෙතත්, පිරිවැය ප්‍රතිසාධිත මිල යාන්ත්‍රණය 2023 වසරේ පෙබරවාරි මැද භාගයේ දී ක්‍රියාත්මක කිරීම නිසා ලංකා විදුලිබල මණ්ඩලය 2023 වසරේ පළමු කාර්තුවේ දී රු. බිලියන 34.4 ක අලාභයක් වාර්තා කරන ලදී. ලංකා ඛනිජ තෙල් නීතිගත සංස්ථාව, ලංකා විදුලිබල මණ්ඩලය, ශ්‍රී ලංකන් ගුවන් සේවය සහ මාර්ග සංවර්ධන අධිකාරියේ ශේෂ පත්‍ර ශක්තිමත් කිරීම සඳහා පුළුල් උපාය මාර්ගයක් හඳුන්වා දෙනු ඇත.

වැඩි වූ රාජ්‍ය ආදායම මෙන්ම ප්‍රාථමික වියදම (පොලී ගෙවීම් හැර මුළු වියදම) ද සියයට 6.3 කින් සුළු වශයෙන් වැඩි වීම සමඟ, ජාත්‍යන්තර මූල්‍ය අරමුදලේ විස්තීරණ ණය පහසුකම් වැඩසටහන යටතේ නියම කරන ලද රු. බිලියන 56 ක ප්‍රාථමික හිඟය පිළිබඳ ඉලක්කයට වෙනුවට රු. බිලියන 48.3 ක ප්‍රාථමික අතිරික්තයක් සමඟින් රජය වැඩි කාර්යසාධනයක් පෙන්නුම් කරන ලදී. කෙසේ වෙතත්, සැලසුම් කරන ලද සහ නව ආදායම් ක්‍රියාමාර්ග කඩිනමින් ක්‍රියාත්මක කිරීම සමඟ ආදායම් ඉහළ නැංවීමේ ක්‍රියාමාර්ග සමඟ දැඩි ලෙස බලාත්මක කිරීමේ පියවර ඇතුළුව බදු පරිපාලනය ශක්තිමත් කිරීම, වාර්ෂික ආදායම් ඉලක්කය සපුරා ගැනීම සඳහා වන පූර්ව අවශ්‍යතාවයන් වේ.

1.5 මධ්‍යකාලීන රාජ්‍ය මූල්‍ය ක්‍රමෝපාය

මධ්‍ය කාලීන රාජ්‍ය මූල්‍ය ඉදිරි දක්ම පහත සඳහන් ආකාරයට ඉලක්ක ගත කර ඇත:

- 2026 වසරේ දී හා ඉන් ඔබ්බට දළ දේශීය නිෂ්පාදිතයේ ප්‍රතිශතයක් ලෙස සියයට 15 කට වඩා වැඩි රජයේ ආදායමක් අත්පත් කර ගැනීම;
- රාජ්‍ය වියදම තාර්කිකරණය කිරීම හා පුනරාවර්තන වියදම දළ දේශීය නිෂ්පාදිතයේ ප්‍රතිශතයක් ලෙස සියයට 15 ක පමණ මට්ටමෙන් පවත්වා ගැනීම;

- රාජ්‍ය ආයෝජන ක්‍රමයෙන් වැඩි කිරීම හා 2024 වසරේ දී හා ඉන් ඔබ්බට දළ දේශීය නිෂ්පාදිතයේ ප්‍රතිශතයක් ලෙස සියයට 4 කට වඩා වැඩි මට්ටමකින් පවත්වා ගැනීම;
- 2025 වසරේ දී හා ඉන් ඔබ්බට දළ දේශීය නිෂ්පාදිතයෙන් සියයට 5 කට වඩා අඩු මට්ටමකට අයවැය හිඟය සීමා කිරීම; සහ
- 2024 වසරේ දී සියයට 0.8 කට වඩා ප්‍රාථමික අතිරික්තයක් ළඟා කර ගැනීම හා 2025 වසරේ දී හා ඉන් ඔබ්බට සියයට 2.3 කට වඩා වැඩි ප්‍රාථමික අතිරික්තයක් පවත්වා ගැනීම.

වගුව 1.2 | 2023 වසරේ සිට 2027 වසර දක්වා මධ්‍යකාලීන සාර්ව රාජ්‍ය මූල්‍ය රාමුව

ද.දේ.නි. ප්‍රතිශතයක් ලෙස

දර්ශකය	තාවකාලික		ඇස්තමේන්තුගත		පුරෝකථන		
	2022	2023	2024	2025	2026	2027	
මුළු ආදායම හා ප්‍රදාන	8.3	11.3	13.3	14.9	15.0	15.1	
මුළු ආදායම	8.2	11.3	13.3	14.9	15.0	15.1	
බදු ආදායම	7.3	10.4	12.4	14.0	14.1	14.2	
ආදායම් බදු	2.2	3.0	3.0	3.0	3.0	3.0	
භාණ්ඩ හා සේවා මත බදු	3.6	5.9	7.3	8.8	8.9	8.9	
විදේශීය වෙළඳාම මත බදු	1.4	1.5	2.0	2.1	2.2	2.2	
බදු නොවන ආදායම	0.9	0.9	0.9	0.9	0.9	1.0	
ප්‍රදාන	0.14	0.02	0.00	0.00	0.00	0.00	
මුළු වියදම	18.5	19.3	19.7	19.9	19.9	19.6	
වර්තන වියදම	14.6	15.3	15.3	15.5	15.4	15.1	
වැටුප් හා වේතන	4.0	3.3	3.6	3.6	3.6	3.6	
භාණ්ඩ හා සේවා	0.8	1.0	1.0	1.0	1.0	1.0	
පොලී ගෙවීම්	6.5	7.3	7.2	7.3	7.1	6.8	
සහනාධාර හා පැවරුම්	3.4	3.7	3.6	3.6	3.7	3.7	
ප්‍රාග්ධන වියදම හා ශුද්ධ ණයදීම්	3.9	4.0	4.3	4.4	4.4	4.5	
රාජ්‍ය ආයෝජන	4.2	4.0	4.3	4.4	4.4	4.5	
ජංගම ගිණුමේ ශේෂය	-6.4	-4.0	-2.0	-0.6	-0.4	0.0	
ප්‍රාථමික ශේෂය	-3.7	-0.7	0.8	2.3	2.3	2.3	
අයවැය හිඟය	-10.2	-8.0	-6.4	-5.0	-4.8	-4.5	

මූලාශ්‍ර : රාජ්‍ය මූල්‍ය ප්‍රතිපත්ති දෙපාර්තමේන්තුව, ජාතික අයවැය දෙපාර්තමේන්තුව හා ජාත්‍යන්තර මූල්‍ය අරමුදල

ජාත්‍යන්තර මූල්‍ය අරමුදලේ විස්තීර්ණ ණය පහසුකම් වැඩසටහන යටතේ දක්වා ඇති රාජ්‍ය මූල්‍ය ඉලක්ක, දැනටමත් ක්‍රියාත්මක කර ඇති සැලකිය යුතු ආදායම් ඉහළ නැංවීමේ හා වියදම් තාර්කිකරණ කිරීමේ ක්‍රියාමාර්ග සහ ඉදිරි වසරවල දී තවදුරටත් ක්‍රියාත්මක කිරීමට නියමිත ක්‍රියාමාර්ග, මෙම මධ්‍යකාලීන සාර්ව රාජ්‍ය මූල්‍ය රාමුව සැකසීමේ දී සැලකිල්ලට ගන්නා ලදී.

බදු ක්‍රියාමාර්ග

ඉදිරි වසරවල දී ක්‍රියාත්මක කිරීමට නියමිත ප්‍රධාන බදු ක්‍රියාමාර්ග:

- 2024 වසරේ ජනවාරි මස 1 වැනි දින සිට ක්‍රියාත්මක වන පරිදි, ක්‍රමෝපාය සංවර්ධන පනත හා ආයෝජන මණ්ඩල පනත යටතේ ලබා දෙන බදු සහන මගින් ඇති වන සෘජු වියදම් ඇස්තමේන්තු කිරීම හා ප්‍රකාශයට පත් කිරීම.
- 2024 වසරේ ජනවාරි මස 1 වන විට නිදහස් කිරීම් බහුතරයක් ඉවත් කිරීම මගින් එකතු කළ අගය මත බදු පද්ධතිය ප්‍රතිසංස්කරණය කිරීම. ආදායම් පරතරය පියවීම සඳහා මෙය 2023 වසරේ දී සිදු කිරීමට අපේක්ෂා කෙරේ.

- 2024 වසරේ ජනවාරි මස 1 වැනි දින සිට ක්‍රියාත්මක වන පරිදි වලංගු වන එකතු කළ අගය මත බද්දෙහි නැවත ගෙවීම් සැලකිය යුතු ලෙස වෙනවත් කිරීමට සහ සරල කරන ලද එකතු කළ අගය මත බදු ක්‍රමය ඉවත් කිරීමට අවශ්‍ය පියවර ගැනීම.
- 2024 වසරේ ජනවාරි මස 1 වැනි දින සිට ක්‍රියාත්මක වන පරිදි නිෂ්පාදන බදු උද්ධමනය අනුව ස්වයංක්‍රීයව වෙනස් වන පරිදි දර්ශකයක් හඳුන්වා දීම.
- 2025 වසරේ ජනවාරි මස 1 වැනි දින සිට ක්‍රියාත්මක වන පරිදි අවශ්‍ය පරිදි තාක්ෂණික සහාය ලබා ගනිමින්, අදාළ මූල්‍ය හුවමාරුවල සමාලෝචනයක් ද ඇතුළත් ව දීප ව්‍යාප්තව දේපළ බද්දක් හඳුන්වා දීම
- 2025 වසරේ ජනවාරි මස 1 වැනි දින සිට ක්‍රියාත්මක වන පරිදි බදු නිදහස් දීමනාවක් සමඟ අවම නිදහස් කිරීම් සහිතව ත්‍යාග හා උරුම බද්දක් හඳුන්වා දීම

**බදු පරිපාලන ක්‍රියාමාර්ග**

ආදායම් ඉහළ නැංවීමේ ක්‍රියාමාර්ග සමඟ, බදු පරිපාලනය ශක්තිමත් කිරීමට ද තවදුරටත් ක්‍රියාමාර්ග ගැනීමට රජය අවධානය යොමු කර ඇත.

2023 අංක 4 දරන දේශීය ආදායම් (සංශෝධන) පනත යටතේ, පුද්ගලික ආදායම් බදු ගෙවන්නන් සඳහා ඉලෙක්ට්‍රොනික බදු ගොනු කිරීම අනිවාර්ය කිරීම, ආපසු ගෙවීමේ ක්‍රියාවලිය විධිමත් කිරීම, මුදල් ගනුදෙනු අධේෂණය කිරීම, දේශීය ආදායම් දෙපාර්තමේන්තුවට තනි පුද්ගල මට්ටමින් බදු ගෙවන්නන් විසින් සිදුකරන ගනුදෙනුවල තොරතුරු ඉදිරිපත් කිරීමට ප්‍රධාන ආයතන බැඳී සිටීම සම්බන්ධයෙන් නෛතික ප්‍රතිපාදන හඳුන්වා දීම සමඟ බදු පරිපාලනය ශක්තිමත් කිරීම සඳහා සම්බන්ධයෙන් සැලකිය යුතු පියවර ගෙන තිබේ.

ඊට අමතරව, බදු පද්ධතිය සරල කිරීම හා ඩිජිටල්කරණය කිරීම, බදු අනුකූලතාවය වැඩි කිරීම, බදු ආදායම අහිමි වීම වැළැක්වීම (revenue leakages) සඳහා ඉදිරි වසරවල දී බදු පරිපාලනය ශක්තිමත් කිරීමේ ප්‍රතිසංස්කරණ ක්‍රියාමාර්ග ගණනාවක් ගැනීමට නියමිතය.

- වයස අවුරුදු 18 ට වැඩි සියල්ලන්ම සඳහා බදු ගොනුවක් විවෘත කිරීම
- ප්‍රධාන ආදායම් එකතු කිරීමේ ආයතනවල ඩිජිටල්කරණ ප්‍රයත්න ශක්තිමත් කිරීම හා හඳුනාගත් දුර්වලතා නිවැරදි කිරීම
- තීරු බදු නොවන ආනයන බදු ක්‍රමානුකූලව ඉවත් කිරීම
  - 2023 වසරේ ජනවාරි මස 1 වැනි දින සිට ආරම්භ වන වසර තුනක කාල සීමාව තුළ ක්‍රමානුකූලව සෙස් බද්ද ඉවත් කිරීම. 2023 වසරේ මාර්තු මස 29 වැනි දින සිට ක්‍රියාත්මක වන පරිදි සෙස් බද්දට යටත් වන සියලුම අයිතම සඳහා අදාළ වන බදු අනුපාත සියයට 25-30 කින් අඩු කිරීම මඟින් මේ සම්බන්ධයෙන් මූලික පියවර ගෙන ඇත.
  - වරාය සහ ගුවන්තොටුපොළ සංවර්ධන බද්ද වසර පහකින් ක්‍රමානුකූලව ඉවත් කිරීම. 2023 අප්‍රේල් මස 4 වැනි දින සිට වරාය සහ ගුවන්තොටුපොළ සංවර්ධන බද්දට යටත් වන සංයෝජිත සංකේතාංක (තීරු බදු අයිතම) 1,631 කට අදාළ වන බද්ද ඉවත් කිරීම මඟින් මේ සම්බන්ධයෙන් මූලික පියවර ගෙන ඇත.
  - 2023 වසරේ මාර්තු මස 29 වැනි දින සිට ක්‍රියාත්මක වන පරිදි යෝජිත තීරු බදු නොවන ආනයන බදු ක්‍රමයෙන් ඉවත් කිරීමට අවස්ථාව සලසා දීම සඳහා රේගු ආනයන බදු 0%; 10%; හා 15% සිට 0%; 15%; හා 20 දක්වා වැඩි කිරීම
- ආදායම් එකතු කිරීමේ ආයතන සඳහා ප්‍රධාන කාර්යසාධන දර්ශක (KPIs) හඳුන්වා දීම
- බදු ගෙවන්නන්ගේ අයිතිවාසිකම් හා වගකීම් ඇතුළත් ප්‍රඥප්තියක් හඳුන්වාදීම
- බදු ගෙවන්නන්ගේ ගැටළු විසඳීම සඳහා බදු මිමුඩ්ස්මන්වරයෙකු පත් කිරීම.

- සුරා බදු දෙපාර්තමේන්තුවේ හා ශ්‍රී ලංකා රේගුවේ බදු එකතු කිරීමේ කාර්යක්ෂමතාවය වැඩි කිරීම සඳහා නෛතික සංශෝධන හඳුන්වා දීම
- බදු විගණන හා සත්‍යාපන වැඩසටහනක් ක්‍රියාත්මක කිරීම

**රජය සතු ව්‍යවසායයන් හි ප්‍රතිසංස්කරණ**

රජය සතු ව්‍යවසායයන් විසින් ශ්‍රී ලංකාවේ රාජ්‍ය මූල්‍ය කටයුතුවලට එල්ල කරනු ලබන ශුද්ධ බර අඩු කිරීම සඳහා 2022 වසරේ දී සැලකිය යුතු පියවර ගෙන ඇත. ප්‍රධාන රජය සතු ව්‍යවසායයන් ප්‍රතිව්‍යුහගත කිරීම මෙහෙයවීම සඳහා රජය සතු ව්‍යවසායයන් ප්‍රතිව්‍යුහගත කිරීමේ ඒකකයක් පිහිටුවා තිබේ. ඊට අමතරව, ජාත්‍යන්තර මූල්‍ය අරමුදලේ විස්තීරණ ණය පහසුකම් වැඩසටහන යටතේ ඉන්ධන හා විදුලි බලය සඳහා පිරිවැය ප්‍රතිසාධන මිලකරණ ක්‍රමවේදයක් හඳුන්වා දී තිබෙන අතර, ඒ යටතේ ඉන්ධන සඳහා මාසිකව ද, විදුලිබලය සඳහා අර්ධ වාර්ෂික පදනමින් ද, මිල ගණන් අඛණ්ඩව ගලපනු ලබයි.

ඊට අමතරව, රජය සතු ව්‍යවසායයන්හි පාලනය ශක්තිමත් කිරීමට ද, ඒවා මූල්‍යමය වශයෙන් ශක්‍යතාවයක් ඇති ආයතන බවට පත් කිරීමට ද සැලකිය යුතු ව්‍යුහාත්මක ප්‍රතිසංස්කරණ ක්‍රියාත්මක කිරීමට නියමිතය. ලංකා විදුලිබල මණ්ඩලය, ලංකා බන්දිත තෙල් නීතිගත සංස්ථාව, ශ්‍රීලන්කන් ගුවන් සේවය, මාර්ග සංවර්ධන අධිකාරිය යන ආයතනවල ශේෂ පත්‍ර ප්‍රතිව්‍යුහගත කිරීම, රජය සතු ව්‍යවසායයන් හි නව ණය ගැනීම් (උදාහරණයක් වශයෙන් අයෝජන ව්‍යාපෘති වැනි) වාණිජ වශයෙන් ශක්‍යතාවයක් ඇති කටයුතු මූල්‍යයන්ට පමණක් යොදා ගන්නා බව තහවුරු කිරීම, සහනාධාර හා අනෙකුත් අර්ධ රාජ්‍ය කටයුතු රජයේ පැවරුම් මඟින් ප්‍රතිපූර්ණය කිරීම, සහ ආදායමෙන් සියයට 20 කට වඩා අඩුවෙන් විදේශ මුදලෙන් නාමනය කර ඇති මූල්‍යමය නොවන රජය සතු ව්‍යවසායයන් නව ණයගැනීම් සිදු නොකරන බවට තහවුරු කිරීම මෙම ප්‍රතිසංස්කරණවලට ඇතුළත් වේ. රජය සතු ව්‍යවසායයන් සම්බන්ධ මෙම ප්‍රතිසංස්කරණ, ජාත්‍යන්තර මූල්‍ය අරමුදලේ විස්තීරණ ණය පහසුකම් වැඩසටහන තුළ දක්වා ඇත.

**රාජ්‍ය මුදල් කළමනාකරණය පිළිබඳ ප්‍රතිසංස්කරණ**

ජාත්‍යන්තර මූල්‍ය අරමුදලේ විස්තීරණ ණය පහසුකම් වැඩසටහන යටතේ සිදු කෙරෙන එක් ප්‍රධාන ප්‍රතිසංස්කරණයක් ලෙස, 2024 වසරේ දී නව රාජ්‍ය මුදල් කළමනාකරණ පනතක් බලාත්මක කෙරෙනු ඇත. සාර්ව ආර්ථික විශ්ලේෂණය හා පුරෝකථනය, රාජ්‍ය මූල්‍ය දත්ත රැස් කිරීම හා වාර්තා කිරීම, රාජ්‍ය මූල්‍ය කළමනාකරණය සහ අයවැය සකස් කිරීම හා ක්‍රියාත්මක කිරීම යන ප්‍රධාන රාජ්‍ය මුදල් කළමනාකරණය පිළිබඳ කටයුතු ශක්තිමත් කිරීම සඳහා සමස්ත නෛතික රාමුවක් නව රාජ්‍ය මුදල් කළමනාකරණ පනතට ඇතුළත් වනු ඇත. අයවැය සැකසීමේ ක්‍රියාවලිය පැහැදිලිව නිර්වචනය කිරීම, මුදල් අමාත්‍යාංශය හා වියදම් සිදු කරන ආයතනවල භූමිකාවන්

හා වගකීම් නියම කර දැක්වීම, සහ තොරතුරු හා වගවීමේ අවශ්‍යතා ස්ථාපනය කිරීම මෙම පනත මඟින් සිදු කරනු ඇත. මෙම රාජ්‍ය මුදල් කළමනාකරණ පනත මඟින්, දැනට බලපැවැත්වෙන 2003 අංක 03 දරන මූල්‍ය කළමනාකරණ (වගකීම්) පනත පරිච්ඡින්න වන අතර, ණය මට්ටම අඩු කිරීම හා රාජ්‍ය මූල්‍ය තිරසාරභාවය ඇති කිරීම යන පුළුල් අරමුණ ඇතිව රාජයේ රාජ්‍ය මූල්‍ය මෙහෙයුම් වැඩි දියුණු කිරීම සඳහා නව රාජ්‍ය මූල්‍ය නියමයන් රාමුවක් එම පනතට ඇතුළත් වනු ඇත.

රජයේ ණය මෙහෙයුම් ස්වාධීනව කළමනාකරණය කිරීමට රාජ්‍ය ණය කළමනාකරණය කිරීමේ නියෝජිතායතනයක් ස්ථාපනය කෙරෙනු ඇත. මෙම ආයතනයට සැලකිය යුතු මෙහෙයුම් නිදහසක් ලබා දෙනු ඇති අතර, දේශීය හා ජාත්‍යන්තර මූල්‍යකරණය පිළිබඳ තීරණ ගැනීම ඇතුළු ණය කළමනාකරණය පිළිබඳ සියලු අංශ සම්බන්ධයෙන් අධීක්ෂණය කිරීම මෙම ආයතනයට පැවරෙනු ඇත. තවද, ව්‍යවස්ථාව යටතේ පාර්ලිමේන්තුවට පැවරී ඇති රාජ්‍ය මුදල් වගකීම් ඉටු කිරීම සඳහා සහාය වීමට පාර්ලිමේන්තු අයවැය කාර්යාලයක් ස්ථාපනය කෙරෙනු ඇත. ජාතික අයවැය යෝජනා ක්‍රියාත්මක කිරීම හා අධීක්ෂණය කිරීම, තිරසාර රාජ්‍ය මූල්‍ය තත්ත්වයක් පවත්වා ගෙන යාම, සහ රාජ්‍ය සම්පත් කාර්යක්ෂම ලෙස වෙන් කිරීම මේ අතරට ඇතුළත් වේ. තවද, දූෂණයට ඇති අවස්ථා අවම කිරීම සඳහා ප්‍රතිසංස්කරණ ක්‍රියාමාර්ග කිහිපයක් ද ක්‍රියාත්මක කරනු ඇත. දූෂණයට එරෙහි එක්සත් ජාතීන්ගේ ප්‍රඥප්තිය සමඟ සමපාත වන පුළුල් නීතියක් බලාත්මක කිරීම, ආදායම් පාරිපාලනය හා ප්‍රසම්පදානය වැනි ප්‍රධාන ක්ෂේත්‍රවල ඩිජිටල්කරණය භාවිතාකිරීම පුළුල් කිරීම මඟින් දූෂණ අවස්ථා අඩු කිරීම, විනිවිදභාවය වැඩි කිරීම සඳහා මාර්ගගත පද්ධතියක් පිහිටුවීම මෙම ක්‍රියාමාර්ගවලට ඇතුළත් වේ.

**විදේශ අංශයේ ප්‍රතිසංස්කරණ**

ගෙවුම් ශේෂයට සහාය දැක්වීම සඳහා පනවන ලද ආනයන සීමා හා විදේශ විනිමය සීමා ඇතුළු පරිපාලනමය ක්‍රියාමාර්ග ක්‍රමානුකූලව ඉවත් කෙරෙනු ඇත. තවද, අපනයන විවිධාංගීකරණය, ආයෝජන මණ්ඩලයෙහි තනි කවුළු සේවා පියසක් සැකසීම, සෘජු විදේශ අයෝජන ආකර්ශනය කරන ගැනීම සඳහා සුදුසු පරිසරයක් ගොඩ නැගීම සඳහා ද පියවර ගනු ඇත.

**මූල්‍ය හා මුදල් අංශයේ ප්‍රතිසංස්කරණ**

දැනට බලාත්මකව පවතින මුදල් නීති පනත පරිච්ඡින්න කරමින් නව මහ බැංකු පනතක් හඳුන්වා දීම මඟින් මහ බැංකුවට වැඩි ස්වාධීනත්වයක් ලබා දීම තුළින් මුදල් අංශයේ ආයතනික රාමුව ශක්තිමත් කරනු ඇත. ස්ථාවර හා ප්‍රමාණවත් පරිදි ප්‍රාග්ධනීකරණය කරන ලද බැංකු පද්ධතියක් පවත්වා ගෙන යාම සඳහා, පුළුල් වත්කම් තත්ත්ව සමාලෝචනයක් ඇතුළුව ප්‍රධාන බැංකු නවයක බැංකු තත්ත්ව විනිශ්චය කිරීමේ අභ්‍යාසයක් සිදු කරනු ඇත.

තවද, මූල්‍ය අංශයේ අධීක්ෂණය ශක්තිමත් කිරීම සඳහා නව බැංකු (විශේෂ විධිවිධාන) පනත හා බැංකු පනතට සංශෝධන බලාත්මක කරනු ඇත. රජය සතු බැංකුවල අධීක්ෂණ හා පාලන රාමුව ද ශක්තිමත් කෙරෙන අතරතුර, බැංකු-නොවන තැන්පතු භාරගන්නා කුඩා ආයතනවල අධීක්ෂණය වැඩි දියුණු කරනු ඇත.

**ස්ථාවරත්වයේ සිට වර්ධනය දක්වා**

පසුගිය මාස 12 තුළ, ආර්ථිකය බිඳ වැටීමට ආසන්න තත්ත්වයක සිට යම් තාක් දුරක ස්ථායීතාවයක් අත්පත් කර ගන්නා මට්ටමට පරිවර්තනය කර ගැනීම සම්බන්ධයෙන් සැලකිය යුතු ප්‍රගතියක් අත්පත් කර ගැනීමට සමත් විය. ජාත්‍යන්තර මූල්‍ය අරමුදල සහාය ලබා දෙන ප්‍රතිසංස්කරණ වැඩසටහන හා ණය ප්‍රතිව්‍යුහගත කිරීමේ ප්‍රයත්න මඟින්, ණය ශ්‍රේණිගත ඉහළ නංවා ගැනීමට හා ප්‍රාග්ධන වෙළඳපොළ වෙත ප්‍රවේශය නැවත ලබා ගැනීමට අවශ්‍ය පසුබිම සලසා දෙනු ඇත. කෙසේ වුවද, ශ්‍රී ලංකාවේ දීර්ඝ කාලීන තිරසාර ආර්ථික වර්ධනයක් සඳහා විදේශ විනිමය සංචිත ගොඩනැගීම සඳහා ණය නොවන විදේශ විනිමය ගලා ඒම් (මූලික වශයෙන්ම භාණ්ඩ හා සේවා අපනයන හා සෘජු විදේශ ආයෝජන) වැඩි කර ගැනීම අවශ්‍ය වේ. මේ අරමුණ සහිතව, වෙළඳ ගිවිසුම් හා වැඩි ආර්ථික ඒකාබද්ධකරණයක් සමඟ ගෝලීය වෙළඳපොළ සමඟ රජය නැවත ක්‍රියාකාරී වීම ආරම්භ කර තිබේ. ඉන්දියාව, චීනය සහ තායිලන්තය සමඟ සාකච්ඡාවල ප්‍රගතිය මත, පුළුල් කලාපීය ආර්ථික හවුල්කාරීත්වය ඇතුළු කලාපීය පුළුල් වෙළඳ වැඩපිළිවෙළ සමඟ ඒකාබද්ධ වීමට ශ්‍රී ලංකාව අපේක්ෂා කරයි.

ඒ අතරම, දේශීය සැපයුම් ශක්‍යතාවය පිළිබඳ ගැටලු පිළිබඳ කටයුතු කළ යුතුයි. දීර්ඝ කාලීන වර්ධනය ලබා ගත හැක්කේ වෙළඳපොළවල තරඟකාරීත්වය තුළින් පමණකි. ඉඩම්, ශ්‍රමය හා ප්‍රාග්ධනය යන ප්‍රධාන සාධක වෙළඳපොළවල්වල ප්‍රබල ප්‍රතිසංස්කරණ සිදු කිරීම මඟින් ආර්ථිකයේ තරඟකාරීත්වය වර්ධනය කරනු ඇත. ආයෝජන කලාප ඇතුළු වාණිජමය භාවිතයන් සඳහා ඉඩම් නිදහස් කර ගැනීම සඳහා පියවර ද ගැනීමට නියමිතය. නව ආයතනික ක්‍රමවේදයක් යටතේ ආයෝජන මණ්ඩලයෙන් හා අපනයන සංවර්ධන මණ්ඩලයෙන් උපරිම ප්‍රයෝජන අත්පත් කර ගැනීම සඳහා අපනයන හා ආයෝජන පිළිබඳ ආයතනික රාමුව ද සංශෝධනය කරනු ලැබේ. ශ්‍රම වෙළඳපොළ ප්‍රතිසංස්කරණ මඟින්, කාන්තා ශ්‍රම බලකා සහභාගීත්වය වර්ධනය කිරීම හා නම්‍යශීලී වැඩ කිරීමේ රටාවක් ඇති කරන අතරතුර, සේවා යෝජකයන්ගේ හා සේවාදායකයන්ගේ අභිලාෂ අතර සුදුසු තුලනයක් ඇති කිරීම සඳහා කම්කරු නීතිය සමාලෝචනය කරනු ඇත. ආර්ථිකය වෙළඳපොළ බලවේග විසින් මෙහෙයවනු ඇති අතර, සාධාරණ තරඟකාරීත්වය තහවුරු කරන නවීන පාලන රාමුවල පැවැත්ම රජය විසින් තහවුරු කරනු ඇත. ජෛව විවිධත්වය සුරැකීම තුළින් දීර්ඝ කාලීන ආර්ථික ප්‍රතිලාභ ලැබෙන බව හඳුනාගනිමින්, ආර්ථික ක්‍රියාකාරකම් විසින් ශ්‍රී ලංකාවේ ස්වභාවික උරුමය හෝ

ජෛව විවිධත්වය පවුල් නොවන බවට තහවුරු කර ගත යුතුය. අධ්‍යාපනය, සෞඛ්‍ය, සමාජ ආරක්ෂණය, පොදු ප්‍රවාහනය හා කාර්යක්ෂම මහජන සේවා සැපයීමට ඩිජිටල්කරණය සම්බන්ධයෙන් ආයෝජන වැඩි කිරීමට ද සමාජ යුක්තිය තහවුරු කිරීමට ද රජය කැප වී සිටියි.

සියල්ලන්ටම එක ලෙස සලකන, තිරසාර, හා ඩිජිටල්කරණ ආර්ථිකයක් පදනම් වෙන නව වර්ධන මොඩලයක අනුගමනය කිරීම සඳහා මෙම ක්‍රියාමාර්ග සමස්තයක් වශයෙන් ඉතා වැදගත් වනු ඇත.

**විශේෂ සටහන 1.3 | ජාත්‍යන්තර මූල්‍ය අරමුදලේ විස්තීරණ ණය පහසුකම යටතේ ආර්ථික ප්‍රතිසංස්කරණ වැඩසටහන**

භාවිතා කළ හැකි නිල සංචිත තිවු ලෙස අඩු වීම, මුදල් ඒකකය තියුණු ලෙස අවප්‍රමාණය වීම සහ එහි ප්‍රතිඵලයක් ලෙස ඉන්ධන, ගෘහස්ත ගැස් සහ ඖෂධ ඇතුළු අත්‍යවශ්‍ය භාණ්ඩවල හිඟය, දැඩි ලෙස ඉහළ යන ලද උද්ධමනය, රජයේ ආදායම අඩු වීම හා ඉහළ පුනරාවර්තන වියදම හේතුවෙන් රාජ්‍ය මූල්‍ය ප්‍රවාහයේ ඇති වූ දැඩි දුෂ්කරතා, රාජ්‍ය මූල්‍ය හා මුදල් අංශයෙන් ඇති වන කම්පන නිසා අස්ථාවර වූ මූල්‍ය පද්ධතිය, සමාජ අසහනය හා දේශපාලනික කැලඹීම් සමඟ 2022 වසරේ මුල දී ඇති වූ ආර්ථික අර්බුදය, විශේෂයෙන්ම රාජ්‍ය මූල්‍ය, මුදල්, මූල්‍ය හා ආර්ථික වර්ධනය වැඩි දියුණු කරන අංශවල දිගු කලක් තිස්සේ සිදු කළ යුතුව තිබූ, එසේ වුව ද සිදු නොකළ ප්‍රතිසංස්කරණ කිරීමට රජයට බල කරන ලදී. ඒ අනුව, රජය විසින් ජාත්‍යන්තර මූල්‍ය අරමුදල මඟින් සහාය ලබා දෙන ආර්ථික ස්ථායීකරණ වැඩටහනක් නිල වශයෙන් ඉල්ලා සිටින ලදී. ඊට සමගාමීව, රජය විසින් 2022 වසරේ අප්‍රේල් මාසයේ දී ණය සේවකරණ අත්හිටුවීමක් නිවේදනය කරන ලද අතර, ද්විපාර්ශ්වික සංවර්ධන පාර්ශ්වකරුවන්ගේ සහාය ඇතිව අත්‍යවශ්‍ය භාණ්ඩ හිඟය මඟහරවා ගැනීමට කටයුතු කිරීම ඇතුළු අනෙකුත් ස්ථායීකරණ ක්‍රියාමාර්ග හඳුන්වා දෙන ලදී. ජාත්‍යන්තර මූල්‍ය අරමුදලේ වැඩසටහනක් සඳහා මූලික පසුබිම සැකසීම සඳහා ණය ප්‍රතිව්‍යුහගත කිරීමට සහ ණය තිරසාරභාවය ප්‍රතිස්ථාපනය කර ගැනීමට රජය විසින් ණය හිමියන් සමඟ සාකච්ඡා ආරම්භ කරන ලද අතර, නෛතික හා මූල්‍ය උපදේශකයන් ද බඳවා ගන්නා ලදී.

මාස ගණනාවක සාකච්ඡාවලින් පසු, 2022 වසරේ සැප්තැම්බර් මස 01 වැනි දින රජය, ජාත්‍යන්තර මූල්‍ය අරමුදල සමඟ කාර්ය මණ්ඩල මට්ටමේ එකඟතාවයකට එළඹුණ අතර, එම එකඟතාවයට අනුව ප්‍රතිපත්ති ගැලපුම් මාලාවක් ක්‍රියාත්මක කරන ලදී. ඒ අනුව, රජය විසින් එකඟවූ පරිදි පූර්ව ක්‍රියාමාර්ග නවයක් සපුරන ලදී.

1. වැඩසටහන් පරාමිතීන්ට අනුකූලව 2023 වසර තුළ දී රාජ්‍ය මූල්‍ය ඒකාග්‍රතාවයට සහාය වීම සඳහා වන ආදායම් ක්‍රියාමාර්ග සම්බන්ධයෙන් අමාත්‍ය මණ්ඩල අනුමැතිය ලබා ගැනීම.
2. වැඩසටහන් පරාමිතීන්ට අනුකූලව 2022 සංශෝධිත අයවැය සඳහා පාර්ලිමේන්තු අනුමැතිය ලබා ගැනීම.
3. වැඩසටහන් පරාමිතීන්ට අනුකූලව 2023 විසර්ජන පනත් කෙටුම්පත පාර්ලිමේන්තුවට ඉදිරිපත් කිරීම.
4. පිරිවැය ප්‍රතිසාධනය ළඟා කර ගැනීම සඳහා 2018 ඉන්ධන මිල සූත්‍රය මඟින් නිර්දේශ කර ඇති පරිදි මාසික ඉන්ධන මිල ගැලපීම ස්වයංක්‍රීය කිරීම සඳහා අමාත්‍ය මණ්ඩල අනුමැතිය ලබා ගැනීම.
5. අර්ධ-වාර්ෂිකව පිරිවැය ප්‍රතිසාධනය පදනම් කර ගත් විදුලි මිල ගැලපීම ස්වයංක්‍රීය කිරීම සඳහා අමාත්‍ය මණ්ඩල අනුමැතිය ලබා ගැනීම.
6. ජාත්‍යන්තර මූල්‍ය අරමුදලේ කාර්ය මණ්ඩලය සම්බන්ධීකරණයෙන්, 2019 වසරේ නොවැම්බර් මස පාර්ලිමේන්තුවට ඉදිරිපත් කරන ලද පනත් කෙටුම්පතෙහි සංශෝධන සමඟ නව මහ බැංකු පනත සඳහා අමාත්‍ය මණ්ඩල අනුමැතිය ලබා ගැනීම.
7. ශ්‍රී ලංකා මහ බැංකුවේ අර්බුද කළමනාකරණ බලතලවල ප්‍රධාන අංගයන් ශක්තිමත් කිරීමට බැංකු (විශේෂ විධිවිධාන) පනත සඳහා අමාත්‍ය මණ්ඩල අනුමැතිය ලබා ගැනීම.
8. ජාත්‍යන්තර මූල්‍ය අරමුදලේ කාර්ය මණ්ඩලය සම්බන්ධීකරණයෙන් ස්ථාපනය කරන යොමුකිරීම් අනුදේශ (Terms of Reference) හා කාලරාමුවක් මත පදනම්ව බැංකු අංශය සඳහා විනිශ්චය කිරීමේ අභ්‍යාස වැඩපිළිවෙළක් සිදු කිරීමට ස්වාධීන ආයතනයක් ශ්‍රී ලංකා මහ බැංකුව විසින් බඳවා ගැනීම.
9. මූර්ත ප්‍රතිපත්ති පොළී අනුපාත ඉදිරියේ දී ස්ථිරව ඉහළ යන මාර්ගයක පවත්වා ගැනීම සඳහා ප්‍රතිපත්ති පොළී අනුපාත පදනම් අංක 100 කින් ඉහළ දැමීම.

**විශේෂ සටහන 1.3 | ජාත්‍යන්තර මූල්‍ය අරමුදලේ විස්තීරණ ණය පහසුකම යටතේ ආර්ථික ප්‍රතිසංස්කරණ වැඩසටහන සම්බන්ධතිය...**

වැඩසටහනේ පාරමිතීන්ට අනුව, 2022 වසරේ රජයේ රාජ්‍ය මූල්‍ය මෙහෙයුම් සඳහා එම වසරේ ඉදිරිපත් කරන ලද අතුරු අයවැය මඟින් මාර්ගෝපදේශ සපයන ලදී. අතුරු අයවැය මඟින් රු. බිලියන 954 ක හෝ දළ දේශීය නිෂ්පාදනයෙන් සියයට 4.0 ක අයවැය හිඟයක් ඉලක්ක කරන ලද අතර, ක්‍රියාත්මක කරන ලද ප්‍රබල ආදායම් ඉහළ නැංවීමේ ක්‍රියාමාර්ග හා වියදම් තාර්කිකරණ ප්‍රයත්න නිසා, එම ඉලක්කය අභිබවා රු. බිලියන 894.7 ක එනම් දළ දේශීය නිෂ්පාදනයෙන් සියයට 3.7 ක ප්‍රාථමික හිඟයක් අත්පත් කර ගන්නා ලදී. ඉන්දියානු ණය පහසුකම (Indian Line of Credit) යටතේ ඉන්ධන ආනයනය සඳහා වන ඇ.ඩො. මිලියන 700 (රු. බිලියන 252 ක් පමණ) ලංකා බැංකු තෙල් සංස්ථාව විසින් මහා භාණ්ඩාගාරයට ගෙවූයේ නම්, ප්‍රාථමික හිඟය තවදුරටත් සියයට 2.7 කට සීමා කර ගත හැකිව තිබිණ. ඊට අමතරව, අඛණ්ඩව සුත්‍රයක් පදනම් කරගෙන සිදු කරනු ලබන මිල සංශෝධන සමඟ ඉන්ධන හා විදුලිබලය සඳහා පිරිවැය ප්‍රතිසාධන මිල පද්ධතියක් හඳුන්වා දෙන ලදී.

පූර්ව ක්‍රියාමාර්ග සම්පූර්ණ කිරීම සහ නිල ණය හිමියන්ගෙන් මූල්‍ය සහතික ලැබීම මෙන්ම හිඟ ණය පිළිබඳ නොසළකා ශ්‍රී ලංකාවට අරමුදලේ මූල්‍යයනය ලබා දීමට අනෙකුත් ද්විපරිච්ඡික ණය හිමියන්ගේ එකඟතාවය ලැබීම සමඟ, ශ්‍රී ලංකාවේ ආර්ථික ප්‍රතිපත්ති හා ප්‍රතිසංස්කරණවලට සහාය ලබා දීම සඳහා විශේෂ ගැණුම් හිමිකම් බිලියන 2.286 ක (ඇ.ඩො. බිලියන 3 ක් පමණ) විස්තීරණ ණය පහසුකමක් යටතේ වන මාස 48 ක වැඩපිළිවෙළක් සඳහා 2023 වසරේ මාර්තු මස 20 වැනි දින ජාත්‍යන්තර මූල්‍ය අරමුදලේ විධායක මණ්ඩලයේ අනුමැතිය ලැබිණ. මෙම අනුමැතිය ලැබීමෙන් පසු වහාම ඇ. ඩො. මිලියන 330 ක පළමු වාරිකය නිකුත් කරන ලදී. මෙම වැඩසටහන, සාර්ව ආර්ථික ස්ථායීතාවය ප්‍රතිස්ථාපනය කිරීමට ද, රාජ්‍ය ණය තිරසාරභාවය තහවුරු කිරීමට ද හැකි වන අයුරින් සැලසුම් කර ඇත. එය ප්‍රධාන සංරචක හතක් මත පදනම් වේ.

වගුව 1 | ජාත්‍යන්තර මූල්‍ය අරමුදලේ විස්තීරණ ණය පහසුකම් වැඩසටහනේ ප්‍රධාන සංරචක හත

<b>(1) ආදායම් මූලික රාජ්‍ය මූල්‍ය ඒකාග්‍රතාවය</b>
<ul style="list-style-type: none"> <li>• අපේක්ෂා සහගත හා ආදායම අනුව ක්‍රමානුකූලව වැඩි වන පරිදි වන බදු ප්‍රතිසංස්කරණ</li> <li>• බදු පරිපාලන ප්‍රතිසංස්කරණ</li> <li>• වියදම් තාර්කිකරණ ක්‍රියාමාර්ග හා ප්‍රබල වියදම් එලෙසම පවත්වා ගැනීම</li> <li>• රාජ්‍ය මූල්‍ය දත්තවල කාලානුරූපීභව, නිරවද්‍යතාවය සහ ආවරණය වැඩි කිරීම</li> <li>• ඉන්ධන හා විදුලිබලය සඳහා පිරිවැය ප්‍රතිසාධනය මූලික කරගත් ස්වයංක්‍රීය මිල ක්‍රමයක් හඳුන්වා දීම</li> <li>• රජය සතු ව්‍යවසායයන් හි පාලනය ශක්තිමත් කිරීම හා ඒවා මූල්‍යමය වශයෙන් ශක්‍යතාවයක් ඇති (viable) මට්ටමට පත් කිරීම</li> <li>• නව රාජ්‍ය මුදල් කළමනාකරණ පනතක් යටතේ ප්‍රධාන රාජ්‍ය මුදල් කළමනාකරණ කටයුතු ශක්තිමත් කිරීම</li> </ul>
<b>(2) ශක්තිමත් සමාජ ආරක්ෂණ ජාල</b>
<ul style="list-style-type: none"> <li>• ශක්තිමත් සමාජ ආරක්ෂණ ජාල තුළින් ආර්ථික අර්බුදයේ හා ප්‍රතිපත්ති ගැලපුම්වල බලපෑම්වලින් අවදානමට ලක්වන පිරිස් ආරක්ෂා කිරීම</li> <li>• සමාජ ආරක්ෂණ ජාල වැඩසටහන්වල එලදායීත්වය හා කාර්යක්ෂමතාවය වැඩි කිරීම සඳහා පවතින ආයතනික රාමුව ශක්තිමත් කිරීම</li> </ul>
<b>(3) ස්වෛරී ණය ප්‍රතිව්‍යුහගත කිරීමේ ක්‍රමෝපායය</b>
<ul style="list-style-type: none"> <li>• ජාත්‍යන්තර මූල්‍ය අරමුදලේ වැඩසටහනේ පාරමිතීන්ට අනුකූල වන ණය නිරවුල්කරණයක් සහ ණය හිමියන් අතර සාධාරණ හා සමාන ලෙස බර බෙදී යාම</li> <li>• ජාත්‍යන්තරව පිළිගත් ක්‍රියාමාර්ගවලට අනුකූලව රාජ්‍ය ණය කළමනාකරණ නියෝජිතායතනයක් පිහිටුවීම</li> <li>• රාජ්‍ය ණය හා ණය සේවාකරණය පිළිබඳ කාර්තුමය ප්‍රකාශනයක් නිතිපතා පළකිරීම</li> </ul>
<b>(4) මිල ස්ථායීතාවය ප්‍රතිස්ථාපනය කිරීම හා ජාත්‍යන්තර සංචිත යළි ගොඩනැගීම</b>
<ul style="list-style-type: none"> <li>• බහුවිධ අවධමන ක්‍රමෝපායක් ක්‍රියාත්මක කිරීම හා මුදල් මූල්‍යයනය කිරීමෙන් වැළකීම</li> <li>• පුළුල් විනිමය අනුපාත නම්‍යශීලීත්වයක් ඇති කිරීම</li> <li>• නම්‍ය උද්ධමන ඉලක්කගත කිරීමකට හා පුළුල් විනිමය අනුපාත නම්‍යශීලීත්වයක් සඳහා සහාය සැලසීමට ආයතනික රාමු ශක්තිමත් කිරීම</li> <li>• ගෙවුම් ශේෂයට සහායක් වශයෙන් පනවා තිබූ පරිපාලනමය ක්‍රියාමාර්ග ක්‍රමයෙන් ඉවත් කිරීම</li> </ul>



**විශේෂ සටහන 1.3 | ජාත්‍යන්තර මූල්‍ය අරමුදලේ විස්තීරණ ණය පහසුකම යටතේ ආර්ථික ප්‍රතිසංස්කරණ වැඩසටහන සම්බන්ධතයි...**

**(5) මූල්‍ය ස්ථාවරත්වය ආරක්ෂා කිරීම**

- ස්ථාවර හා ප්‍රමාණවත් පරිදි ප්‍රාග්ධනීකරණය කර ඇති බැංකු පද්ධතියක් තහවුරු කිරීම හා බැංකු පද්ධතියේ පවතින සැලකිය යුතු අවදානම් තත්ත්වයන් පිළිබඳව කටයුතු කිරීම
- මූල්‍ය අංශයේ අධීක්ෂණය හා අර්බුද කළමනාකරණය සඳහා පවතින රාමු ශක්තිමත් කිරීම
- රජය සතු බැංකුවල ඔරොත්තු දීමේ හැකියාව හා පාලනය ශක්තිමත් කිරීම

**(6) පාලන හා දූෂණ අවදානම් තත්ත්වයන් පිළිබඳ කටයුතු කිරීම**

- පාලනය හා දූෂණ අවදානම් තත්ත්වයන් පිළිබඳව ගැඹුරු හා මෙරටට ම මූලික වූ විමර්ශනයක් වන පාලනය පිළිබඳ විනිශ්චයාත්මක වාර්තාවක් ජාත්‍යන්තර මූල්‍ය අරමුදල විසින් ප්‍රකාශනයට පත් කිරීම
- දූෂණයට එරෙහි එක්සත් ජාතීන්ගේ ප්‍රඥප්තිය සමඟ දූෂණයට එරෙහි නීතියට සමපාත වන පුළුල් නීතියක් බලාත්මක කිරීම
- රාජ්‍ය මූල්‍ය දත්තවල කාලානුරූපීභව හා නිරවද්‍යතාවය වැඩි කිරීම මඟින් රාජ්‍ය මූල්‍ය විනිවිදභාවය වැඩි කිරීම හා ණය විනිවිදභාවය වැඩි කිරීම

**(7) ශ්‍රී ලංකාවේ වර්ධන විභවතාවය නිරාවරණය කර ගැනීම සඳහා ව්‍යුහාත්මක ප්‍රතිසංස්කරණ**

- විදේශ ආයෝජන සඳහා පවතින ප්‍රධාන බාධකයක් ඉවත් කිරීමේ අරමුණින්, 2016-2020 විස්තීරණ ණය පහසුකම යටතේ සකස් කරන ලද තීරු බදු නොවන ආනයන මත බදු තාර්කිකරණය සඳහා වන පස් අවුරුදු සැලසීම නැවත සලකා බැලීම
- වෙළඳාම සඳහා තනි කවුළුවක් ක්‍රියාත්මක කිරීම හා සංවර්ධන පාර්ශවකරුවන්ගෙන් තාක්ෂණික සහාය ඇතිව තවදුරටත් වෙළඳ ප්‍රතිසංස්කරණ සිදු කිරීම

ඉහත දැක්වෙන සංරචක 7 ආවරණය කරමින්, නිශ්චිත කාල වකවානු තුළ ක්‍රියාත්මක කළ යුතු ප්‍රතිපත්ති ක්‍රියාමාර්ග ගණනාවක් වැඩසටහනේ අඩංගු වේ. මෙම මිණුම්දඬු, වැඩසටහනේ ඉලක්ක සපුරා ගැනීම සඳහා අත්‍යාවශ්‍ය වන අතරම, වැඩසටහන ක්‍රියාත්මක කිරීම ඇගයීම් සඳහා නිර්ණායක ලෙස ද භාවිතා කරයි.

**වගුව 2 | ව්‍යුහාත්මක මිණුම්දඬු**

රාජ්‍ය මූල්‍ය, රජය සතු ව්‍යවසායයන් සහ සමාජ ආරක්ෂණ ජාල ප්‍රතිසංස්කරණ	
මාසිකව සූත්‍රයක් පදනම් කර ගත් ගැලපීම් සමඟ පිරිවැය ප්‍රතිසාධන මට්ටමට ඉන්ධන මිල නියම කිරීම, සහ අයවැයෙහි ඇතුළත් පැවරුම් සමඟ ලබා දෙන යම් ඉන්ධන සහනාධාරයක් ලබා දීම සඳහා ලංකා බණ්ඞාදායක සංස්ථාවට අරමුදල් ලබා දීම	අඛණ්ඩව
සෑම වසරකම ජනවාරි හා ජූලි මාස වල (පිළිවෙළින් ජනවාරි 1 වැනි දින සහ ජූලි 1 වැනි දින ක්‍රියාත්මක වන පරිදි) ඉදිරි දැක්මක් මත පදනම්ව අර්ධ වාර්ෂිකව සූත්‍රයක් පදනම් කර ගත් ගැලපීම් සමඟ (අවසාන පාරිභෝගිකයන් විවිධ වර්ග සියල්ලම ආවරණය කරමින්) පිරිවැය ප්‍රතිසාධන මට්ටමට අවසන් පාරිභෝගික විදුලිබල ගාස්තු ලේඛනය ගැලපීම; (ජනවාරි මස විදුලිබල ගාස්තු සංශෝධන සඳහා) ඔක්තෝබර් මස අවසානය වන විට සහ (ජූලි මස විදුලිබල ගාස්තු සංශෝධන සඳහා) අප්‍රේල් මස අවසානය වන විට විදුලිබල ගාස්තු සංශෝධන සඳහා වන ඉල්ලීම් ලංකා විදුලිබල මණ්ඩලය විසින් මහජන උපයෝගීතා කොමිෂන් සභාව වෙත යොමු කිරීම; අයවැයෙහි ඇතුළත් පැවරුම් සමඟ ලබා දෙන පවතින සහනාධාරයක් ලබා දීම සඳහා ලංකා විදුලිබල මණ්ඩලයට අරමුදල් ලබා දීම	අඛණ්ඩව
සුභසාධක ප්‍රතිලාභ ගෙවීම් ක්‍රමවේදය සඳහා සහ සුභසාධක ප්‍රතිලාභ ගෙවීම් ලබා ගන්නා අඩු ආදායම්ලාභී පවුල් හඳුනා ගැනීමට නව සුදුසුකම් ලැබීමේ නිර්ණායක භාවිතා කිරීම සඳහා පාර්ලිමේන්තු අනුමැතිය ලබා ගැනීම	2023 වසරේ මැයි මස අවසානය
ජාත්‍යන්තර මූල්‍ය අරමුදලේ කාර්ය මණ්ඩලය සම්බන්ධීකරණයෙන්, ලංකා විදුලිබල මණ්ඩලය, ලංකා බණ්ඞාදායක සංස්ථාව, ශ්‍රී ලංකන් ගුවන් සමාගම සහ මාර්ග සංවර්ධන අධිකාරිය යන ආයතනවල ශේෂ පත්‍ර ප්‍රතිව්‍යුහගත කිරීම සඳහා පැහැදිලි කාල රාමුවක් හා ක්‍රමවේදයක් සහිත පරිපූර්ණ ක්‍රමෝපායක් සඳහා අමාත්‍ය මණ්ඩල අනුමැතිය ලබා ගැනීම	2023 වසරේ ජූනි මස අවසානය
වැඩසටහන් පරාමිතීන්ට අනුකූලව 2024 වසර තුළ දී රාජ්‍ය මූල්‍ය ඒකාග්‍රතාවයට සහාය වීම සඳහා වන ආදායම් ක්‍රියාමාර්ග සම්බන්ධයෙන් අමාත්‍ය මණ්ඩල අනුමැතිය ලබා ගැනීම	2023 වසරේ ජූලි මස අවසානය

**විශේෂ සටහන 1.3 | ජාත්‍යන්තර මූල්‍ය අරමුදලේ විස්තීරණ ණය පහසුකම යටතේ ආර්ථික ප්‍රතිසංස්කරණ වැඩසටහන සම්බන්ධතයි...**

වියදම් ශීර්ෂ (ජාතික අයවැය ක්‍රියාත්මක කරන ආයතන) 220 ට ම ආවරණය පුළුල් කරමින්, ඒකාබද්ධ භාණ්ඩාගාර කළමනාකරණ තොරතුරු පද්ධතිය (ITMIS) පූර්ණ වශයෙන් ක්‍රියාත්මක කිරීම	2023 වසරේ සැප්තැම්බර් මස අවසානය
වැඩසටහන් පරාමිතීන්ට අනුකූලව 2024 විසර්ජන පනත් කෙටුම්පත පළමුවර කියවීම සඳහා පාර්ලිමේන්තුවට ඉදිරිපත් කිරීම	2023 වසරේ ඔක්තෝබර් මස අවසානය
වැඩසටහන් පරාමිතීන්ට අනුකූලව 2024 විසර්ජන පනත සහ වියදම් ප්‍රතිපාදන සඳහා පාර්ලිමේන්තු අනුමැතිය ලබා ගැනීම	2023 වසරේ දෙසැම්බර් මස අවසානය
අයවැය සකස් කිරීමේ ක්‍රියාවලිය, අදාළ ආයතනවල කාර්යභාරය හා වගකීම්, සහ තොරතුරු සහ වගවීම් අවශ්‍යතා බලාත්මක කරනු ලබන නව රාජ්‍ය මුදල් කළමනාකරණ නීතියක්, ජාත්‍යන්තර මූල්‍ය අරමුදලේ කාර්ය මණ්ඩලය සම්බන්ධීකරණයෙන්, පාර්ලිමේන්තුවට ඉදිරිපත් කිරීම	2023 වසරේ දෙසැම්බර් මස අවසානය
විදුලිබල සහනාධාරය නිවැරදිව ගණන් බැලීම සඳහා තොග සැපයුම් ගනුදෙනු ගිණුම (Bulk Supply Transaction Account) වැඩි දියුණු කිරීම සහ පිරිවැය ප්‍රතිසාධනය මත පදනම් වූ විදුලි ගාස්තු හා රජය විසින් පැවරුම් ලෙස ලබා දීමේ අවශ්‍යතාවය තීරණය කිරීමට එය යොදා ගැනීම	2023 වසරේ දෙසැම්බර් මස අවසානය
<b>මුදල් හා විනිමය අනුපාතික ප්‍රතිපත්ති</b>	
ජාත්‍යන්තර මූල්‍ය අරමුදලේ කාර්ය මණ්ඩලය සම්බන්ධීකරණයෙන් සකස් කරන ලද නව මහ බැංකු පනත සඳහා පාර්ලිමේන්තු අනුමැතිය ලබා ගැනීම	2023 වසරේ අප්‍රේල් මස අවසානය
<b>මූල්‍ය අංශය</b>	
රජය සතු විශාලතම බැංකු දෙක සහ පුද්ගලික අංශය සතු විශාලතම බැංකු තුන සඳහා බැංකු තත්ත්ව විනිශ්චය කිරීමේ අභ්‍යාසයේ වත්කම් තත්ත්ව සමාලෝචන අංශය සම්පූර්ණ කිරීම	2023 වසරේ අප්‍රේල් මස අවසානය
ජාත්‍යන්තර මූල්‍ය අරමුදලේ කාර්ය මණ්ඩලය සම්බන්ධීකරණයෙන් බැංකු පනතෙහි සම්පූර්ණ සංශෝධනයක් සඳහා අමාත්‍ය මණ්ඩල අනුමැතිය ලබා ගැනීම	2023 වසරේ ජූනි මස අවසානය
බැංකු පද්ධතියේ ප්‍රාග්ධන හා විදේශ විනිමය ද්‍රවශීලතා හිඟයන් පියවා ගැනීම ශ්‍රී ලංකා මහ බැංකුව විසින් සැලැස්මක් ගොඩ නැගීම සහ ශක්‍යතාවයක් නොමැති ලෙස තක්සේරු කරන ලද බැංකුවලට මැදිහත් වීම	2023 වසරේ වසරේ ජූලි මස අවසානය
ප්‍රාග්ධන හිඟයන් පෞද්ගලික මූලාශ්‍රවලින් පියවීමට අපොහොසත් වන ශක්‍යතා සහිත බැංකු රජය මඟින් නැවත ප්‍රාග්ධනීකරණය කිරීමට ඇති හැකියාව සම්බන්ධයෙන් ප්‍රමාණය, කාලය, මෙවලම්, නියමයන් හා කොන්දේසි මුදල් අමාත්‍යාංශය විසින් තීරණය කිරීම	2023 වසරේ ඔක්තෝබර් මස අවසානය
ජාත්‍යන්තර මූල්‍ය අරමුදලේ කාර්ය මණ්ඩලය සම්බන්ධීකරණයෙන් බැංකු පනතෙහි පූර්ණ සංශෝධනයක් සඳහා පාර්ලිමේන්තු අනුමැතිය ලබා ගැනීම	2023 වසරේ දෙසැම්බර් මස අවසානය
<b>පාලනය</b>	
ජාත්‍යන්තර මූල්‍ය අරමුදලේ කාර්ය මණ්ඩලය සම්බන්ධීකරණයෙන්, වත්කම් නැවත ලබා ගැනීමේ ප්‍රතිපාදන ද පුළුල් ලෙස ඇතුළත් වන පරිදි, එක්සත් ජාතීන්ගේ දූෂණ විරෝධී සම්මුතිය සමඟ සමපාත වන නව දූෂණ විරෝධී නීති බලාත්මක කිරීම	2023 වසරේ ජූනි මස අවසානය
ශ්‍රී ලංකාවේ දූෂණ විරෝධී ප්‍රතිපත්ති රාමුව විනිශ්චය කිරීම පිණිස, ජාත්‍යන්තර මූල්‍ය අරමුදලේ නායකත්වයෙන් යුතු පාලනය පිළිබඳව විනිශ්චය කිරීම සඳහා තාක්ෂණික සහාය ලබා දෙන දූත කණ්ඩායමේ වාර්තාව ප්‍රකාශයට පත් කිරීම	2023 වසරේ සැප්තැම්බර් මස අවසානය

**විශේෂ සටහන 1.3 | ජාත්‍යන්තර මූල්‍ය අරමුදලේ විස්තීරණ ණය පහසුකම් යටතේ ආර්ථික ප්‍රතිසංස්කරණ වැඩසටහන සම්බන්ධිතයි...**

ජාත්‍යන්තර මූල්‍ය අරමුදලේ වැඩසටහන අර්ධ වාර්ෂික සමාලෝචනයන්ට යටත් වන අතර, ඒ මගින් වැඩසටහන යටතේ දක්වා ඇති නිර්ණායක ගණනාවක් මක පදනම්ව කාර්යසාධනය අගයනු ලැබේ.

**වගුව 3 | ජාත්‍යන්තර මූල්‍ය අරමුදලේ විස්තීරණ ණය පහසුකම් වැඩසටහන**

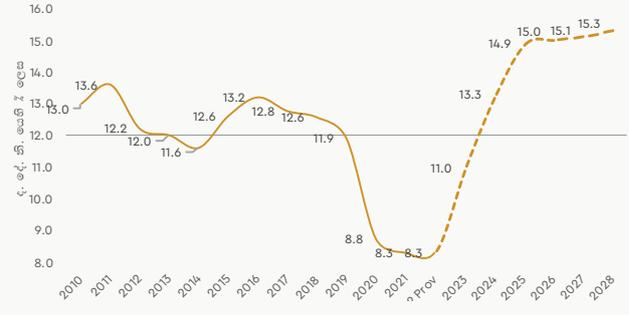
වර්ගය	නිර්ණායක
ප්‍රමාණාත්මක කාර්යසාධන නිර්ණායක (QPCs)	<ul style="list-style-type: none"> <li>- මධ්‍යම රජයේ ප්‍රාථමික ශේෂය (අවම සීමාව)</li> <li>- මධ්‍යම රජයේ හිඟ වියදම් ප්‍රමාණය (උපරිම සීමාව)</li> <li>- ශුද්ධ නිල ජාත්‍යන්තර සංචිත (අවම සීමාව)</li> <li>- ශ්‍රී ලංකා මහ බැංකුවෙන් රජයට ලබා දුන් ශුද්ධ ණය (උපරිම සීමාව)</li> </ul>
විදේශ ණය වගකීම් හා ජාත්‍යන්තර මූල්‍ය අරමුදලේ viii වන වගන්තිය ප්‍රකාර බැඳීම් පිළිබඳ අඛණ්ඩ කාර්යසාධන නිර්ණායක (CPCs)	<ul style="list-style-type: none"> <li>- මූල්‍ය නොවන රාජ්‍ය අංශයෙහි සහ ශ්‍රී ලංකා මහ බැංකුව විසින් නොගෙවා එකතු වූ හිඟ නව විදේශීය වගකීම් (උපරිම සීමාව)</li> <li>- ජංගම විදේශීය ගනුදෙනු සඳහා වන මුදල් ගෙවීම හා හුවමාරු සම්බන්ධයෙන් සීමා පැනවීමෙන් හෝ පවතින සීමා තවදුරටත් තීව්‍ර කිරීමෙන් වැළකීම</li> <li>- බහු විදේශ විනිමය ක්‍රියාමාර්ගයන් හඳුන්වා දීමෙන් හෝ වෙනස් කිරීමෙන් වැළකීම</li> <li>- ජාත්‍යන්තර මූල්‍ය අරමුදලේ viii වන වගන්තියට අනුකූල නොවන ද්විපාර්ශ්වික ගිවිසුම් සම්පූර්ණ කිරීමෙන් වැළකීම</li> <li>- ගෙවුම් තුළන අරමුණු සඳහා ආනයන සීමාකිරීම් තවදුරටත් පැනවීමෙන් හෝ වෙනස් කිරීමෙන් වැළකීම</li> </ul>
මුදල් ප්‍රතිපත්ති උපදේශන වගන්තිය	<ul style="list-style-type: none"> <li>- නිශ්චිත ඉලක්කගත දිනවල දී වාර්ෂික ලක්ෂ්‍යමය උද්ධමනය, වැඩසටහන යටතේ දක්වා ඇති ඉලක්කගත පරාසයන් හා 2024 වසර අවසාන වන විට සියයට 4-6 අතර ඉලක්කගත පරාසයක් කරා ළඟා වීම සමඟ අනුකූල වන බව අධීක්ෂණය කිරීම</li> </ul>
දර්ශක ඉලක්ක (ITs)	<ul style="list-style-type: none"> <li>- මධ්‍යම රජයේ බදු ආදායම (අවම සීමාව)</li> <li>- සමාජ ආරක්ෂණ ජාල සඳහා වියදම් (අවම සීමාව)</li> <li>- ඉන්ධන සහ විදුලිය සඳහා වාණිජමය නොවන බැඳීම්වල පිරිවැය (රජයේ සංක්‍රාම අඩු කළ විට) (උපරිම සීමාව)</li> <li>- භාණ්ඩාගාර ඇපකර (උපරිම සීමාව)</li> </ul>

**විශේෂ සටහන 1.3 | ජාත්‍යන්තර මූල්‍ය අරමුදලේ විස්තීරණ ණය පහසුකම යටතේ ආර්ථික ප්‍රතිසංස්කරණ වැඩසටහන සම්බන්ධයි...**

රූපසටහන 1 | මධ්‍යම රජයේ ප්‍රාථමික ශේෂය



රූපසටහන 2 | ආදායම සහ ප්‍රදාන



මූලාශ්‍රය : රාජ්‍ය මූල්‍ය ප්‍රතිපත්ති දෙපාර්තමේන්තුව (2010-2022), ජා.මු.අ. ඉලක්ක (2023-2028)

මූලාශ්‍රය : රාජ්‍ය මූල්‍ය ප්‍රතිපත්ති දෙපාර්තමේන්තුව (2010-2022), ජා.මු.අ. ඉලක්ක (2023-2028)

නියම කර ඇති කාල සීමාව තුළ ප්‍රතිසංස්කරණ ප්‍රතිපත්ති ක්‍රියාමාර්ග සාර්ථකව ක්‍රියාත්මක කිරීම සහ වැඩසටහන මුළුල්ලේම ඉහත සඳහන් කරන ලද කාර්යසාධන නිර්ණායක සපුරාලීම සඳහා ගනු ලබන ප්‍රයත්න, ශ්‍රී ලංකාව ආර්ථික හා ණය තිරසාරභාවය අත්පත් කර ගැනීමේ දිශානතිය වෙත යොමු කිරීම සම්බන්ධයෙන් වැදගත් කාර්යභාරයක් ඉටු කරනු ඇත. ආර්ථික අභියෝග ජය ගැනීම සඳහා මෙම ප්‍රතිසංස්කරණ අත්‍යාවශ්‍ය වේ. වැඩි තරඟකාරීත්වය, ඉහළ නංවන ලද ඵලදායිතාවය සහ සම්පත් භාවිතයේ වැඩි කාර්යක්ෂමතාවය තුළින් මෙම ප්‍රතිපත්ති ශ්‍රී ලංකාවේ වර්ධන විභවතාවය උත්තේජනය කරනු ඇත. තවද, වැඩසටහන මඟින් රාජ්‍ය මුදල් කළමනාකරණය සහ දූෂණයට එරෙහි විම පිළිබඳ ශක්තිමත් නීතිමය රාමුවක් හඳුන්වා දීම තුළින්, මහජන වගවීම හා විනිවදභාවය වර්ධනය කරනු ඇති අතර, රජයේ ක්‍රියාවලීන් ශක්තිමත් කරනු ඇත.

එමෙන්ම, මෙම ක්‍රියාමාර්ග ක්‍රියාත්මක කිරීම සහ ජාත්‍යන්තර මූල්‍ය අරමුදලේ වැඩසටහනේ සහාය හේතුවෙන් ශ්‍රී ලංකාව කෙරෙහි ආයෝජක විශ්වාසය නැවත ඇති කරනු ඇති අතර, ස්වෛරී ණය ශ්‍රේණිගත කිරීම් ඉහළ නැංවීමට හා නැවත වෙළඳපොළ ප්‍රවේශය ලබා ගැනීමට ද හේතු විය හැක. 2023 වසරේ දී ඇ.ඩො. මිලියන 900 ක අපේක්ෂිත ප්‍රතිලබ්ධි ඇතුළුව ලෝක බැංකුවෙන් හා ආසියානු සංවර්ධන බැංකුවෙන් ඇ. ඩො. බිලියන 3.75 ක පමණ අයවැය සහායක් ලබා ගැනීමට ද මෙම වැඩසටහන පහසුකම් සලසනු ඇත. වැඩසටහන යටතේ ගනු ලබන ප්‍රතිසංස්කරණ පියවර තුළින් ප්‍රමාණවත් විදේශ අංශයේ අවරෝධක ගොඩනැගීම තුළින්, ගෝලීය වෙළඳපොළවල් වෙත ක්‍රමානුකූලව පිවිසීමට ද, 2027 වසරේ දී ස්වෛරීත්ව බැඳුම්කර නිකුත් කිරීම් මඟින් අරමුදල් රැස් කිරීමට ශ්‍රී ලංකාව අපේක්ෂා කරයි. විදේශ මූල්‍යයන්‍ය ලබා ගැනීමේ මෙම ක්‍රමවේදයන් හා ණය ප්‍රතිව්‍යුහගත කිරීම, විදේශ මූල්‍යයන්‍ය පරතරය පියවීම සඳහා දායක වනු ඇත. තවද, විදේශ සංචිත ගොඩනැංවීමට ද, බාහිර හා අභ්‍යන්තර කම්පනවලට එරෙහිව ආර්ථිකය ශක්තිමත් කිරීමට ද, මෙම ප්‍රවේශය ඉතා වැදගත් වේ.

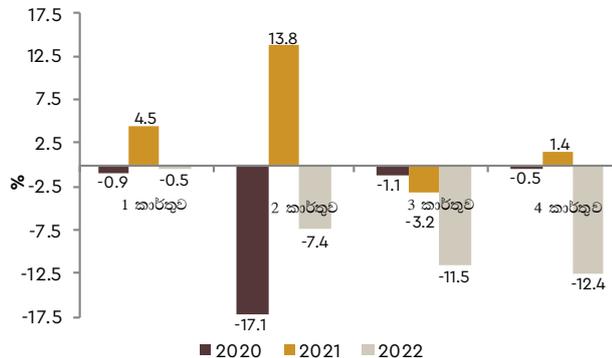
02

2022 වසරේ  
ආර්ථික සංවර්ධනය

2.1 සමාලෝචනය

ආර්ථික අර්බුදය සහ මහජන හා දේශපාලනික ආතතීන්ගෙන් දැඩිව බැඳුණු ශ්‍රී ලංකාවේ ආර්ථිකය, 2022 වසරේ දී පෙර නොවූ විරූ අභියෝගයන්ට මුහුණ පා තිබේ. 2021 වසරේ දී පෙන්නුම් කරන ලද සියයට 3.5 ක වර්ධනයට සාපේක්ෂව, 2022 වසරේ දී ආර්ථික වර්ධනය සියයට 7.8 කින් කියුණු ලෙස පහත වැටුණි. විදේශ විනිමය හිඟය උග්‍ර වීමත් සමඟ සමස්ත සැපයුම් අංශයේ අවහිරතා හට ගැනීම හේතුවෙන් අර්බුදය, ආහාර ද්‍රව්‍ය සහ ඉන්ධන හා පිසීම සඳහා යොදාගන්නා ගැස් ආදී බලශක්ති ලබා ගැනීම සඳහා පැවති දිගු පෝලීම්, විදුලි බිඳ වැටීම්, ඖෂධ ඇතුළු අනෙකුත් අත්‍යවශ්‍ය ද්‍රව්‍ය සහ කර්මාන්ත සඳහා අවශ්‍ය යෙදවුම් ප්‍රමාණවත් නොවීම වැනි ගැටළු දක්වා පරිවර්තනය විය. එමඟින් මිල ගණන් අධික ලෙස ඉහළ යන ලදී. 2022 වසරේ සැප්තැම්බර් මාසය වන විට උද්ධමනය ආසන්න වශයෙන් සියයට 70 මට්ටමට ලඟා වීම හේතුවෙන්, උද්ධමනය පාලනය කිරීම සඳහා ප්‍රතිපත්තිමය පොලී අනුපාත ඉහළ දැමීම සහ අත්‍යවශ්‍ය නොවන ආනයන සීමා කිරීම වැනි මුදල් හා රාජ්‍ය මූල්‍ය ප්‍රතිපත්ති දැඩිව ක්‍රියාත්මක කිරීමට මහ බැංකුවට හා රජයට සිදු විය. මෙවැනි ඉලක්කගත ක්‍රියාමාර්ග, ජනතාවගේ ජීවන තත්ත්වයන් සාමාන්‍යකරණය කිරීමට මෙන්ම, සැපයුම් අංශයේ සංවර්ධනයන් මඟින් කර්මාන්ත අංශයේ නිෂ්පාදනය යළි නංවාලීමටත් උපකාරී විය.

2.1 රූපසටහන | ද.දේ. නිෂ්පාදනයේ කාර්තුමය වර්ධනය



මූලාශ්‍රය: ජනලේඛන හා සංඛ්‍යාලේඛන දෙපාර්තමේන්තුව

නිෂ්පාදන කර්මාන්ත, ඉදිකිරීම්, පතල් හා කැණීම්, කරදිය ධීවර කර්මාන්තය හා කරදිය ජලජීව වගාව, දේපළ වෙළෙඳාම, රක්ෂණය සහ මූල්‍ය සේවා යන අංශයන්ගේ කියුණු පසුබැස්ම හේතුවෙන් 2022 වසරේ කෘෂිකාර්මික, කර්මාන්ත හා සේවා යන ආර්ථිකයේ සියළුම අංශයන් සංකෝචනය විය. එහි ප්‍රතිඵලයක් ලෙස අර්බුදයේ අහිතකර බලපෑම පිළිබිඹු කරමින් 2021 වසරේ අග භාගයේදී පෙන්නුම් කළ සෘණාත්මක වර්ධන වේගය, 2022 වසරේ අවසාන කාර්තුව දක්වා ක්‍රමයෙන් ව්‍යාජන විය. ප්‍රධාන වශයෙන් ඉන්ධන සහ විදුලිය සැපයුම අඩාල වීම වැනි සැපයුම් අංශයේ අවහිරතා හේතුවෙන් 2022 වසරේ පළමු කාර්තුවේ දී වාර්තා වූ සියයට 0.5 ක ආර්ථික පසුබෑම, 2022 වසරේ දෙවන කාර්තුව වන විට සියයට 7.4 ක කියුණු පසුබෑමක් දක්වා උග්‍ර විය. ඉහළ ගිය උද්ධමන පීඩනයන් සමඟ අනෙකුත් බාධා වීම් හේතුවෙන් 2022 වසරේ තුන් වන කාර්තුවේ දී වූ සියයට 11.5 ක සෘණාත්මක වර්ධනය සමස්ත ඉල්ලුම් තත්ත්වයන් තවදුරටත් දුර්වල වීම පිළිබිඹු

කරමින් 2022 වසරේ අවසාන කාර්තුවේ සියයට 12.4 ක් දක්වා තවදුරටත් සංකෝචනය විය.

ප්‍රධාන වශයෙන් ගෙවුම් ශේෂයේ පීඩනයන්, දළ නිල සංචිත හින වීම, විනිමය අනුපාතික කියුණු ලෙස අවප්‍රමාණය වීම සහ වෙළෙඳපොළ විදේශ විනිමය ද්‍රවශීලතාවය හිඟ වීම ඇතුළු අනෙකුත් අහිතකර තත්ත්වයන් හේතුවෙන් විදේශ අංශය පෙර නොවූ විරූ අවදානම් තත්ත්වයන්ට මුහුණ පාන ලදී. කෙසේ වෙතත්, අපනයන ඉපයීම් ප්‍රසාරණය වීමත් ගෙවුම් ශේෂයේ දැඩි පීඩනයන් මධ්‍යයේ ආනයන සීමා පැනවීම සඳහා ප්‍රතිපත්තිමය තීරණ ගැනීම මඟින් ආනයන වියදම් සංකෝචනය වීමත් හේතුවෙන් 2021 වසරේ දී ඇ.ඩො. මිලියන 8,139 ක් වූ වෙළෙඳ හිඟයට සාපේක්ෂව 2010 වසරෙන් පසු අවම වෙළෙඳ හිඟය වාර්තා කරමින් 2022 වසරේ වෙළෙඳ හිඟය ඇ.ඩො. මිලියන 5,185 ක් දක්වා සංකෝචනය විය. කොවිඩ්-19 සඳහා ගෝලීය එන්නත් කිරීමේ අනුපාත ඉහළයාම, ගුවන් සම්බන්ධතා වර්ධනය වීම සමඟ සංචාරක සීමා ඉවත් කිරීම හේතුවෙන් සංචාරක ඉපයීම් 2022 වසරේ දී ඇ.ඩො. මිලියන 1,136 දක්වා සියයට 124.2 කින් සැලකිය යුතු ලෙස ඉහළ ගිය අතර, අවිධිමත් වෙළෙඳපොළ විසින් පිරිනමනු ලැබූ ඉහළ විනිමය අනුපාත සමඟ අවිධිමත් මාර්ග හරහා රට තුළට ප්‍රේෂණ ලැබීම්, විදේශ සේවා නියුක්තිකයන්ගේ ප්‍රේෂණ ඇ.ඩො. මිලියන 3,789 දක්වා සියයට 31.0 කින් පහත වැටීමට හේතු විය. එහි ප්‍රතිඵලයක් ලෙස, විදේශ අංශයේ ජංගම ගිණුමේ හිඟය 2021 වසරේ දී වූ ඇ.ඩො. බිලියන 3.3 ට සාපේක්ෂව 2022 වසරේ ඇ.ඩො. බිලියන 1.5 ක් දක්වා සංකෝචනය විය.

මේ අතර, දළ නිල සංචිත ප්‍රමාණය 2021 වසර අවසානයේ ඇ.ඩො. බිලියන 3.14 ට සාපේක්ෂව 2022 වසර අවසානයේ ඇ.ඩො. බිලියන 1.90 ක් දක්වා පහත වැටුණි. මීට භාවිතා කිරීමේ කොන්දේසි සහිත ඇ.ඩො. බිලියන 1.43 ක් වූ චින මහජන බැංකුවෙන් ලබා ගන්නා ලද විදේශ විනිමය හුවමාරු පහසුකම ද ඇතුළත්ය. කෙසේ වෙතත්, ජාත්‍යන්තර මූල්‍ය අරමුදලේ විස්තීරණ ණය පහසුකම් වැඩපිළිවෙළ යටතේ වූ මූල්‍ය සහාය හා වෙළෙඳපොළෙන් විදේශ විනිමය මිල දී ගැනීම හේතුවෙන් දළ නිල සංචිත ප්‍රමාණය 2023 වසරේ අප්‍රේල් මස අවසානය වන විට ඇ.ඩො. බිලියන 2.76 දක්වා වැඩි විය. 2022 වසරේ අප්‍රේල් මස අවසානය වන විට ශ්‍රී ලංකා රුපියල ඇමරිකානු ඩොලරයට සාපේක්ෂව සියයට 41.4 කින් සැලකිය යුතු ලෙස අවප්‍රමාණය වී ඇත. කෙසේ වෙතත්, වෙළෙඳපොළ අපේක්ෂාවන් වැඩි දියුණු වීම පිළිබිඹු කරමින් 2023 වසරේ මැයි මාසය අවසානය වන විට ඇමරිකානු ඩොලරයට සාපේක්ෂව ශ්‍රී ලංකා රුපියල සියයට 22.9 කින් අධිප්‍රමාණය විය. මේ අතර, පවත්නා මිල අනුව 2021 වසරේ ඇ.ඩො. බිලියන 88.5 ක් වූ ද.දේ.නි ය, 2022 වසරේ ඇ.ඩො. බිලියන 77.1 ක් ලෙස ඇස්තමේන්තු කර ඇත.

2022 වසරේ දී කොටස් වෙළෙඳපොළ කාර්යසාධනය මන්දගාමී විය. 2022 වසරේ ජනවාරි මස 19 දින සමස්ත කොටස් මිල දර්ශකය (ASPI) ඒකක 13,462.4 ක ඉතිහාසයේ ඉහළම අගයක් වාර්තා කළ ද, 2022 වසර අවසානය වන විට එය ඒකක 8,490 ක් දක්වා අඩු වූ අතර, ස්ටැන්ඩර්ඩ් සහ පුර්වස් ශ්‍රී ලංකා 20 දර්ශකය (S&P SL20) ද 2022 වසර අවසානයේ දී ඒකක 2,636 ක් දක්වා අඩු විය. තව ද, වෙළෙඳපොළ ප්‍රාග්ධනීකරණය 2021 වසරේ අවසානයේ වූ රු. බිලියන 5,489

සිට 2022 වසරේ අවසානයේ දී රු. බිලියන 3,847 ක් දක්වා සියයට 29.9 කින් පහත වැටුණි.

ශ්‍රම බලකායේ පහත වැටීමත් සමඟ ආර්ථික වශයෙන් සක්‍රීය නොවන ජනගහනය ඉහළයාම හේතුවෙන් සමස්ත ශ්‍රම බලකා සහභාගීත්ව අනුපාතිකය 2021 වසරේ සියයට 49.9 සිට 2022 වසරේ සියයට 49.8 දක්වා ආන්තිකව අඩු විය. කෙසේ වෙතත්, සේවා විද්‍යුත් අනුපාතිකය 2021 වසරේ දී සියයට 5.1 සිට 2022 වසරේ සියයට 4.7 ක් දක්වා අඩු විය.

ප්‍රධාන වශයෙන් සැපයුම් අංශයේ අවහිරතා හේතුවෙන්, කොළඹ පාරිභෝගික මිල දර්ශකයේ (කො.පා.මි.ද., 2013=100) වාර්ෂික ලක්ෂ්‍යමය වෙනස මගින් මනිනු ලබන මතුපිට උද්ධමනය 2022 වසරේ දෙසැම්බර් මාසයේ සියයට 57.2 දක්වා මධ්‍යස්ථව අඩු වීමට පෙර, 2022 වසරේ සැප්තැම්බර් මාසයේ දී සියයට 69.8 ක් දක්වා තියුණු ලෙස ඉහළ යන ලදී. 2023 වසරේ දී ද මෙසේ මතුපිට උද්ධමනය අඩු වීමේ ප්‍රවණතාවය තවදුරටත් පිළිබිඹු කරමින්, 2023 වසරේ මැයි මාසයේ දී එය සියයට 25.2 (කො.පා.මි.ද., 2021=100) දක්වා තියුණු ලෙස පහත වැටුණි. ජාතික පාරිභෝගික මිල දර්ශකයේ (ජා.පා.මි.ද., 2021=100) වාර්ෂික ලක්ෂ්‍යමය වෙනස මගින් මනිනු ලබන මතුපිට උද්ධමනය ද 2023 අප්‍රේල් මාසයේ දී සියයට 33.6 ක් දක්වා තියුණු ලෙස පහත වැටුණි. මේ අතර, කොළඹ පාරිභෝගික මිල දර්ශකයේ (කො.පා.මි.ද., 2021=100) වාර්ෂික ලක්ෂ්‍යමය වෙනස මගින් මනිනු ලබන මූලික උද්ධමනය 2023 වසරේ මැයි මාසයේ දී සියයට 20.3 ක් දක්වා අඩු වූ අතර, ජාතික පාරිභෝගික මිල දර්ශකයේ (ජා.පා.මි.ද., 2021=100) වාර්ෂික ලක්ෂ්‍යමය වෙනස මගින් මනිනු ලබන මූලික උද්ධමනය 2023 වසරේ අප්‍රේල් මාසයේ දී සියයට 31.8 දක්වා අඩු විය.

අනෙකුත් සහායක ප්‍රතිපත්ති මධ්‍යයේ 2022 වසර මුළුල්ලේ මහ බැංකුව විසින් දැඩි මුදල් ප්‍රතිපත්ති ස්ථාවරයක් ක්‍රියාත්මක කරන ලදී. ඒ අනුව, 2022 වසරේ ජූලි මස 07 වන දින නිත්‍ය තැන්පතු පහසුකම් අනුපාතිකය සහ නිත්‍ය ණය පහසුකම් අනුපාතිකය පිළිවෙළින් සියයට 14.5 ක් හා සියයට 15.5 ක් දක්වා පදනම් අංක 100 කින් වැඩි කරන ලද අතර, එම අනුපාතික 2023 වසරේ මාර්තු මස 03 වන දින පිළිවෙළින් සියයට 15.5 ක් හා සියයට 16.5 ක් දක්වා පදනම් අංක 100 කින් තවදුරටත් වැඩි කරන ලදී.

**2.2 ශ්‍රී ලංකාවේ ආර්ථිකය**

ආර්ථික හා සාමාජීය අභියෝග සමඟ සැපයුම් අංශයේ අවහිරතා හේතුවෙන් 2022 වසරේ ශ්‍රී ලංකාවේ ආර්ථිකය සියයට 8.7 ක පුරෝකථනයට සාපේක්ෂව සියයට 7.8 කින් සංකෝචනය විය. කෙසේ වෙතත්, විවක්ෂණශීලී ප්‍රතිපත්ති ක්‍රියාමාර්ග හඳුන්වාදීම තුළින් ආර්ථික අර්බුදයෙන් හටගත් පෙර නොවූ විරූ අභියෝගයන් ක්‍රමයෙන් කළමනාකරණය කිරීමට හැකි විය. ප්‍රධාන වශයෙන් සැපයුම් අංශයේ අවහිරතා, බලශක්ති අර්බුදය හා ජනතාවගේ ක්‍රය ශක්තිය පිරිහීමත් සමඟ ඉල්ලුම අඩු වීම හේතුවෙන් 2022 වසරේ කෘෂිකාර්මික, කර්මාන්ත හා සේවා යන අංශ සංකෝචනය විය. ධාන්‍ය, තේ, සහල්, අනෙකුත් පානීය බෝග, එළවළු, රබර්, කරදිය ධීවර හා සත්ව නිෂ්පාදන උප-අංශයන්ගේ හැකිළීම හේතුවෙන් කෘෂිකාර්මික අංශය 2021 වසරේ දී වූ සියයට 0.9 ක ආන්තික

වර්ධනයට සාපේක්ෂව, 2022 වසරේ දී සියයට 4.6 කින් පසුබෑමට ලක් විය. ඉදිකිරීම් කටයුතු, පනල් හා කැණීම් කටයුතු සහ රෙදිපිළි, නිම් ඇඳුම් හා සම්භාණ්ඩ හැර අනෙකුත් නිෂ්පාදන කටයුතු යන උප-අංශයන්ගේ හැකිළීම හේතුවෙන් කර්මාන්ත අංශය 2021 වසරේ දී වාර්තා කළ සියයට 5.7 ක වර්ධනයට සාපේක්ෂව 2022 වසරේ දී සියයට 16.0 කින් පසුබෑමට ලක්විය. දේපළ වෙළෙඳාම් කටයුතු, රක්ෂණ සේවා, මූල්‍ය සේවා, සෞඛ්‍ය සේවා, වෘත්තීමය සේවා, තොරතුරු තාක්ෂණ, ගුවන් විදුලි හා රූපවාහිනී විකාශන සේවා සහ තොග හා සිල්ලර වෙළෙඳාම් කටයුතු වල මන්දගාමීත්වය හේතුවෙන්, රු. බිලියන 7,265 ක අගය එකතුවක වටිනාකමක් සහිත ආර්ථිකයේ විශාලතම අංශය වන සේවා අංශයද, 2021 වසරේ දී වාර්තා කළ සියයට 3.5 ක වර්ධනයට සාපේක්ෂව 2022 වසරේ දී සියයට 2.0 කින් සංකෝචනය විය.

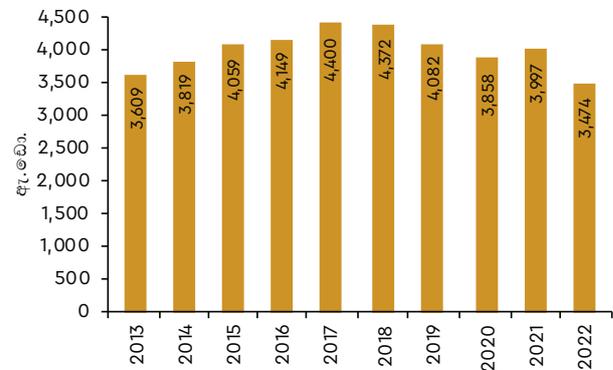
2.1 වගුව | ද.දේ.නි. යේ ආංශික වර්ධන වේගය 2022 (%)

අංශය	කා.1	කා.2	කා.3	කා.4	වාර්ෂික
ද.දේ.නි. (නාමික)	20.7	40.0	49.8	39.2	37.2
කෘෂිකාර්මික	16.0	39.4	49.1	38.9	35.9
කාර්මික	22.1	57.3	55.0	21.7	38.5
සේවා	21.5	33.5	48.7	49.1	38.4
ද.දේ.නි. (මූර්ත)	-0.5	-7.4	-11.5	-12.4	-7.8
කෘෂිකාර්මික	-4.4	-7.9	-6.7	0.7	-4.6
කාර්මික	-3.7	-10.1	-21.3	-30.1	-16.0
සේවා	1.8	-1.8	-4.2	-3.9	-2.0

මූලාශ්‍රය: ජනලේඛන හා සංඛ්‍යාලේඛන දෙපාර්තමේන්තුව

ස්ථාවර වෙළඳපොළ මිල අනුව (2015), ද.දේ.නි.ය ඉතිහාසයේ වාර්තා වූ ඉහළම සංකෝචනය වාර්තා කළ ද, වසර මුළුල්ලේ ඉහළගිය මිල මට්ටම්වල බලපෑම පිළිබිඹු කරමින්, වෙළඳපොළ පවත්නා මිල අනුව ද.දේ.නි.ය 2021 වසරේ දී රු. බිලියන 17,600.2 (ඇ.ඩො. බිලියන 88.5) ට සාපේක්ෂව 2022 වසරේ දී රු. බිලියන 24,147.7 (ඇ.ඩො. බිලියන 77.1) දක්වා සියයට 37.2 කින් ඉහළ යන ලදී. ඒ අනුව, ඒක පුද්ගල ද.දේ.නි.ය, 2021 වසරේ දී ඇ.ඩො. 3,997 සිට 2022 වසර වන විට ඇ.ඩො. 3,474 දක්වා පහත වැටුණි.

2.2 රූපසටහන | ඒක පුද්ගල ද.දේ.නි. (ඇ. ඩො.)



මූලාශ්‍රය: ජනලේඛන හා සංඛ්‍යාලේඛන දෙපාර්තමේන්තුව

විදේශ විනිමය හිඟය, දේශීය මුදල් තියුණු ලෙස අවප්‍රමාණය වීම හා ඉහළ පොලී අනුපාතික හේතුවෙන් ආයෝජන භාණ්ඩයන්ගේ මිල කැපී පෙනෙන ලෙස වැඩිවීම මගින්

ආයෝජන වියදම් 2022 වසරේ දී සියයට 28.4 කින් ඉහළ යන ලදී. පාරිභෝගික මිල ඉහළයාම පිළිබිඹු කරමින් පෞද්ගලික හා රජයේ වියදම් වලින් සමන්විත පරිභෝජන වියදම් 2021 වසරේ දී වාර්තා කරන ලද සියයට 8.4 ක වර්ධනයට සාපේක්ෂව, 2022 වසරේ දී සියයට 34.3 කින් සැලකිය යුතු ලෙස ඉහළ යන ලදී. වසර තුළ භාණ්ඩ හා සේවා ආනයන වර්ධනය අභිබවා යමින් භාණ්ඩ හා සේවා අපනයනයේ විශාල වර්ධනයක් ඇති වීමේ ප්‍රතිඵලයක් ලෙස, පවත්නා වෙළෙඳපොළ මිල අනුව, 2022 වසරේ

ශුද්ධ විදේශ ඉල්ලුම සියයට 34.1 කින් සැලකිය යුතු ලෙස වර්ධනය විය. ජාතික ඉතුරුම් 2021 වසරේ දී වූ සියයට 17.7 ක වර්ධනයට සාපේක්ෂව 2022 වසරේ දී සියයට 37.6 කින් ඉහළ ගිය අතර, ද.දේ.නි. යේ ප්‍රතිශතයක් ලෙස ජාතික ඉතුරුම්, වසර තුළ සියයට 33.1 කින් ආන්තිකව වර්ධනය වී ඇත. ආයෝජනවලට සාපේක්ෂව ඉතුරුම්වල වර්ධනය ඉහළයාම හේතුවෙන්, ජාතික ඉතුරුම්-ආයෝජන පරතරය 2022 වසරේ දී තවදුරටත් අඩුවිය.

2.2 වගුව | ස්ථාවර (2015) වෙළෙඳපල මිල ගණන් අනුව දළ දේශීය නිෂ්පාදිතය 2017 සිට 2022<sup>(අ)</sup>

ආර්ථික ක්‍රියාකාරී	2017	2018	2019	2020	2021	2022 <sup>(අ)</sup>	රු. මිලියන	
							2020/2021 වෙනස (%)	2021/ 2022 වෙනස (%)
<b>කෘෂිකර්මාන්තය, වන වගාව හා ධීවර කර්මාන්තය</b>	<b>889,557</b>	<b>945,292</b>	<b>949,582</b>	<b>941,046</b>	<b>949,929</b>	<b>906,505</b>	<b>0.9</b>	<b>-4.6</b>
1 ධාන්‍ය වගාව (වී හැර)	14,371	14,676	13,355	21,342	21,949	17,200	2.8	-21.6
2 වී වගාව	73,247	106,333	112,919	121,663	107,359	93,377	-11.8	-13.0
3 එළවළු වගාව	104,540	105,072	102,037	111,088	109,147	99,960	-1.7	-8.4
4 උක් වගාව, දුම්කොළ වගාව සහ වෙනත් බහුවාර්ෂික නොවන හෝග	3,267	3,116	3,275	4,021	3,729	3,797	-7.3	1.8
5 පළතුරු වගාව	63,514	70,906	77,200	81,823	72,949	73,310	-10.8	0.5
6 තෙල් සහිත පළතුරු හෝග වගාව (පොල්, තැඹිලි සහ ඔයිල් ෆාම් වගාව)	85,798	89,706	102,800	92,197	102,490	111,315	11.2	8.6
7 තේ වගාව	73,767	75,219	72,733	67,971	73,741	62,005	8.5	-15.9
8 වෙනත් පානීය හෝග වගාවන් (කෝපි, කොකෝවා ආදී.)	1,407	1,748	1,302	1,613	1,352	1,229	-16.2	-9.1
9 කුළුබඩු, සුවඳ දෙන හෝග, බෙහෙත් සහ ඖෂධීය පැලෑටි වගාව	86,727	91,543	90,880	93,776	98,021	101,235	4.5	3.3
10 රබර් වගාව	25,583	26,050	24,029	24,081	25,571	23,863	6.2	-6.7
11 වෙනත් බහුවාර්ෂික හෝග වගාව	26,157	27,185	28,751	29,781	26,963	27,513	-9.5	2.0
12 සත්ව නිෂ්පාදනයන්	90,822	94,582	90,284	86,907	94,039	81,874	8.2	-12.9
13 පැල බෝ කිරීම	961	795	772	622	813	881	30.7	8.4
14 කෘෂිකාර්මික කටයුතු සඳහා වන ආධාරක කාර්යයන්	16,811	23,159	22,969	26,102	29,810	34,202	14.2	14.7
15 වන වගාව, දැව හා වනාන්තර ආශ්‍රිත නිෂ්පාදන	51,611	44,606	43,133	42,587	44,440	51,611	4.4	16.1
16 කරදිය ධීවර කර්මාන්තය සහ කරදිය ජලජීව වගාව	151,558	149,782	141,700	111,307	112,814	95,451	1.4	-15.4
17 මිරිදිය ධීවර කර්මාන්තය සහ මිරිදිය ජලජීව වගාව	19,417	20,815	21,444	24,166	24,742	27,682	2.4	11.9
<b>කර්මාන්ත</b>	<b>4,145,813</b>	<b>4,101,467</b>	<b>3,933,728</b>	<b>3,724,566</b>	<b>3,937,880</b>	<b>3,309,764</b>	<b>5.7</b>	<b>-16.0</b>
18 පතල් හා කැණීම් කර්මාන්තය	331,386	322,522	318,658	284,079	287,969	198,661	1.4	-31.0
19 ආහාර, බීම සහ දුම්කොළ නිෂ්පාදනය	855,603	896,813	929,371	980,863	1,014,150	869,715	3.4	-14.2
20 රෙදිපිළි, නිම් ඇඳුම්, සම් සහ සම් භාණ්ඩ හා බුමුකුරුණු නිෂ්පාදනය	441,181	463,618	469,028	416,312	473,911	512,399	13.8	8.1
21 ගෘහ භාණ්ඩ හැර දැව හා ඒ ආශ්‍රිත නිෂ්පාදන	38,346	39,879	36,321	32,831	35,579	29,758	8.4	-16.4
22 කඩදාසි හා ඒ ආශ්‍රිත නිෂ්පාදන, මුද්‍රණ කටයුතු සහ දෘශ්‍ය හා ශ්‍රවණ තැටි නැවත නිෂ්පාදනය	56,009	57,716	54,064	51,896	56,811	52,069	9.5	-8.3
23 අගුරු සහ බනිජකෙල් පිරිපහදු කිරීමේ නිෂ්පාදන	21,395	19,846	24,630	22,108	15,492	6,474	-29.9	-58.2
24 රසායන ද්‍රව්‍ය සහ ඒ ආශ්‍රිත නිෂ්පාදන, ඖෂධ හා ඒ ආශ්‍රිත නිෂ්පාදන	84,781	88,399	90,144	92,157	95,793	82,350	3.9	-14.0
25 රබර් සහ ප්ලාස්ටික් නිෂ්පාදන	102,246	101,890	98,429	81,182	97,436	67,507	20.0	-30.7
26 ලෝහමය නොවන වෙනත් බණිජ නිෂ්පාදන	97,743	102,554	107,062	102,685	119,973	85,188	16.8	-29.0
27 ලෝහ හා ඒ ආශ්‍රිත නිෂ්පාදන	76,380	84,102	80,312	77,859	81,174	58,781	4.3	-27.6
28 යන්ත්‍රෝපකරණ නිෂ්පාදන	63,885	64,638	66,114	65,187	73,090	59,181	12.1	-19.0
29 ගෘහ භාණ්ඩ නිෂ්පාදනය	92,650	88,078	95,470	81,651	82,694	60,837	1.3	-26.4



2.2 වගුව | ස්ථාවර (2015) වෙළඳපල මිල ගණන් අනුව දළ දේශීය නිෂ්පාදිතය 2017 සිට 2022<sup>(අ)</sup>

ආර්ථික ක්‍රියාකාරකම්	2017	2018	2019	2020	2021	2022 <sup>(ආ)</sup>	2020/2021 වෙනස (%)	2021/ 2022 වෙනස (%)
වෙනත් නිෂ්පාදන කර්මාන්ත, යන්ත්‍රෝපකරණ අලුත්වැඩියාව හා සවි කිරීම	97,692	97,155	96,432	87,586	101,048	79,088	15.4	-21.7
විදුලිය, ගෑස්, වායු හා වායු සමීකරණ සැපයීම	159,607	175,518	184,041	180,176	188,924	177,783	4.9	-5.9
ජලය රැස් කිරීම, පිරිසිදු කිරීම සහ බෙදා හැරීම	18,948	15,857	14,701	15,908	13,083	13,168	-17.8	0.6
මලාපවහන කටයුතු, කසල කළමනාකරණය සහ එම ද්‍රව්‍ය ප්‍රතිචක්‍රීයකරණය	25,562	27,271	29,253	28,960	27,992	29,088	-3.3	3.9
ඉදිකිරීම් කර්මාන්තය	1,582,397	1,455,612	1,239,700	1,123,127	1,172,761	927,719	4.4	-20.9
<b>සේවාවන්</b>	<b>6,807,557</b>	<b>7,099,084</b>	<b>7,307,036</b>	<b>7,166,506</b>	<b>7,414,251</b>	<b>7,265,095</b>	<b>3.5</b>	<b>-2.0</b>
තොග හා සිල්ලර වෙළඳාම	1,509,059	1,579,590	1,636,752	1,650,889	1,675,083	1,672,370	1.5	-0.2
මගීන් හා භාණ්ඩ ප්‍රවාහන සේවාවන් සහ ගබඩා පහසුකම් සැපයීම	1,342,326	1,370,263	1,398,230	1,313,312	1,325,233	1,372,116	0.9	3.5
තැපැල් හා කුරියර් සේවාවන්	16,385	16,495	17,099	17,620	18,714	19,780	6.2	5.7
නවාතැන් සැපයීම සහ ආහාරපාන සැපයීමේ සේවාවන්	219,701	230,929	216,976	128,556	130,743	166,059	1.7	27.0
ගුවන්විදුලි සහ රූපවාහිනී විකාශනය සහ එම නිෂ්පාදන කටයුතු	45,416	40,839	42,752	43,841	42,161	37,510	-3.8	-11.0
විදුලි සංදේශ සේවාවන්	79,288	87,840	103,325	118,845	135,663	139,919	14.2	3.1
තොරතුරු තාක්ෂණ උපදේශන සේවාවන් හා ඒ ආශ්‍රිත ක්‍රියාකාරකම්	143,360	158,565	175,634	194,893	243,971	238,455	25.2	-2.3
මූල්‍ය සේවා ක්‍රියාකාරකම් හා අතිරේක මූල්‍ය සේවා	439,437	511,418	510,367	557,357	596,106	530,274	7.0	-11.0
රක්ෂණය, ප්‍රති රක්ෂණය හා විශ්‍රාම අරමුදල්	95,004	111,838	120,550	117,595	148,665	78,509	26.4	-47.2
නිවාස අයිතිය හා දේපල වෙළඳාම	549,511	580,367	610,231	604,259	630,570	554,473	4.4	-12.1
වෘත්තීමය සේවාවන්	271,832	282,095	297,462	287,781	301,890	289,841	4.9	-4.0
රාජ්‍ය පරිපාලනය හා ආරක්ෂාව, අත්‍යවශ්‍ය සමාජ ආරක්ෂාව	589,829	600,932	605,938	616,176	621,834	629,213	0.9	1.2
අධ්‍යාපනය	269,953	267,448	283,605	284,751	290,475	301,510	2.0	3.8
සෞඛ්‍ය, තේවාසික රැකවරණ සේවාවන් සහ සමාජ සේවාවන්	219,153	228,368	235,136	246,735	260,482	238,638	5.6	-8.4
වෙනත් පෞද්ගලික සේවාවන්	1,017,303	1,032,097	1,052,980	983,900	992,662	996,429	0.9	0.4
සමස්ත එකතු කළ අගය (GVA), මූලික මිල ගණන් අනුව	<b>11,842,927</b>	<b>12,145,843</b>	<b>12,190,346</b>	<b>11,832,118</b>	<b>12,302,060</b>	<b>11,481,364</b>	<b>4.0</b>	<b>-6.7</b>
(+) භාණ්ඩ හා සේවා මත අය කරන බදු (-) සහනාධාර	<b>1,093,685</b>	<b>1,089,616</b>	<b>1,015,930</b>	<b>763,432</b>	<b>735,874</b>	<b>536,485</b>	<b>-3.6</b>	<b>-27.1</b>
වෙළඳපල මිල අනුව දළ දේශීය නිෂ්පාදිතය(GDP)	<b>12,936,612</b>	<b>13,235,458</b>	<b>13,206,276</b>	<b>12,595,550</b>	<b>13,037,934</b>	<b>12,017,849</b>	<b>3.5</b>	<b>-7.8</b>

මූලාශ්‍රයට ජනලේඛන හා සංඛ්‍යාලේඛන දෙපාර්තමේන්තුව  
(අ) සංශෝධිත - ජනලේඛන හා සංඛ්‍යාලේඛන දෙපාර්තමේන්තුව විසින් 2015 වර්ෂය පදනම් කර ගනිමින් දත්ත සංශෝධනය කර ඇත.  
(ආ) තාවකාලික

2.3 වගුව | දළ දේශීය නිෂ්පාදිතයේ වර්ධනයේ ආංශික ව්‍යාප්තිය (%) - ස්ථාවර මිල 2015<sup>(අ)</sup>

ආර්ථික ක්‍රියාකාරකම්	2017	2018	2019	2020	2021	2022 <sup>(ආ)</sup>
<b>කෘෂිකර්මාන්තය, වන වගාව හා ධීවර කර්මාන්තය</b>	<b>-1.8</b>	<b>6.3</b>	<b>0.5</b>	<b>-0.9</b>	<b>0.9</b>	<b>-4.6</b>
1 ධාන්‍ය වගාව (වී හැර)	-10.0	2.1	-9.0	59.8	2.8	-21.6
2 වී වගාව	-9.7	45.2	6.2	7.7	-11.8	-13.0
3 එළවළු වගාව	-5.5	0.5	-2.9	8.9	-1.7	-8.4
4 උක් වගාව, දුම්කොළ වගාව සහ වෙනත් බහුවාර්ෂික නොවන හෝග	-16.1	-4.6	5.1	22.8	-7.3	1.8
5 පළතුරු වගාව	7.3	11.6	8.9	6.0	-10.8	0.5
6 තෙල් සහිත පළතුරු හෝග වගාව (පොල්, තැඹිලි සහ ඔයිල් ෆාම් වගාව)	-17.0	4.6	14.6	-10.3	11.2	8.6
7 තේ වගාව	4.4	2.0	-3.3	-6.5	8.5	-15.9
8 වෙනත් පානීය හෝග වගාවන් (කෝපි, කොකෝවා ආදී.)	-5.7	24.2	-25.5	23.9	-16.2	-9.1
9 කුළුබඩු, සුවඳ දෙන හෝග, බෙහෙත් සහ ඖෂධීය පැලෑටි වගාව	0.6	5.6	-0.7	3.2	4.5	3.3
10 රබර් වගාව	4.3	1.8	-7.8	0.2	6.2	-6.7
11 වෙනත් බහුවාර්ෂික හෝග වගාව	2.8	3.9	5.8	3.6	-9.5	2.0
12 සත්ව නිෂ්පාදනයන්	11.2	4.1	-4.5	-3.7	8.2	-12.9
13 පැල බෝ කිරීම	13.2	-17.3	-2.9	-19.5	30.8	8.3
14 කෘෂිකාර්මික කටයුතු සඳහා වන ආධාරක කාර්යයන්	-27.4	37.8	-0.8	13.6	14.2	14.7
15 වන වගාව, දැව හා වනාන්තර ආශ්‍රිත නිෂ්පාදන	12.0	-13.6	-3.3	-1.3	4.4	16.1
16 කරදිය ධීවර කර්මාන්තය සහ කරදිය ජලජීව වගාව	-1.7	-1.2	-5.4	-21.4	1.4	-15.4
17 මිරිදිය ධීවර කර්මාන්තය සහ මිරිදිය ජලජීව වගාව	10.7	7.2	3.0	12.7	2.4	11.9
<b>කර්මාන්ත</b>	<b>13.0</b>	<b>-1.1</b>	<b>-4.1</b>	<b>-5.3</b>	<b>5.7</b>	<b>-16.0</b>
18 පතල් හා කැණීම් කර්මාන්තය	11.7	-2.7	-1.2	-10.9	1.4	-31.0
19 ආහාර, බීම සහ දුම්කොළ නිෂ්පාදනය	2.1	4.8	3.6	5.5	3.4	-14.2
20 රෙදිපිළි, නිම් ඇඳුම්, සම් සහ සම් භාණ්ඩ හා බුහුනු නිෂ්පාදනය	5.3	5.1	1.2	-11.2	13.8	8.1
21 ගෘහභාණ්ඩ හැර දැව හා ඒ ආශ්‍රිත නිෂ්පාදන	0.0	4.0	-8.9	-9.6	8.4	-16.4
22 කඩදාසි හා ඒ ආශ්‍රිත නිෂ්පාදන, මුද්‍රණ කටයුතු සහ දෘශ්‍ය හා ශ්‍රවණ තැටි නැවත නිෂ්පාදනය	5.5	3.0	-6.3	-4.0	9.5	-8.3
23 අඟුරු සහ බනිජතෙල් පිරිපහදු කිරීමේ නිෂ්පාදන	-3.8	-7.2	24.1	-10.2	29.9	-58.2
24 රසායන ද්‍රව්‍ය සහ ඒ ආශ්‍රිත නිෂ්පාදන, ඖෂධ හා ඒ ආශ්‍රිත නිෂ්පාදන	4.9	4.3	2.0	2.2	3.9	-14.0
25 රබර් සහ ප්ලාස්ටික් නිෂ්පාදන	11.4	-0.3	-3.4	-17.5	20.0	-30.7
26 ලෝහමය නොවන වෙනත් බණිජ නිෂ්පාදන	11.7	4.9	4.4	-4.1	16.8	-29.0
27 ලෝහ හා ඒ ආශ්‍රිත නිෂ්පාදන	15.6	10.1	-4.5	-3.1	4.3	-27.6
28 යන්ත්‍රෝපකරණ නිෂ්පාදන	10.0	1.2	2.3	-1.4	12.1	-19.0
29 ගෘහ භාණ්ඩ නිෂ්පාදනය	1.5	-4.9	8.4	-14.5	1.3	-26.4
30 වෙනත් නිෂ්පාදන කර්මාන්ත, යන්ත්‍රෝපකරණ අලුත්වැඩියාව හා සවි කිරීම	10.2	-0.6	-0.7	-9.2	15.4	-21.7
31 විදුලිය, ගෑස්, වායු හා වායු සම්කරණ සැපයීම	3.6	10.0	4.9	-2.1	4.9	-5.9
32 ජලය රැස් කිරීම, පිරිසිදු කිරීම සහ බෙදා හැරීම	6.4	-16.3	-7.3	8.2	-17.8	0.6
33 මලාපවහන කටයුතු, කසල කළමනාකරණය සහ එම ද්‍රව්‍ය ප්‍රතිචක්‍රීයකරණය	10.2	6.7	7.3	-1.0	-3.3	3.9
34 ඉදිකිරීම් කර්මාන්තය	27.3	-8.0	-14.8	-9.4	4.4	-20.9
<b>සේවාවන්</b>	<b>3.6</b>	<b>4.3</b>	<b>2.9</b>	<b>-1.9</b>	<b>3.5</b>	<b>-2.0</b>
35 තොග හා සිල්ලර වෙළඳාම	3.8	4.7	3.6	0.9	1.5	-0.2
36 මගීන් හා භාණ්ඩ ප්‍රවාහන සේවාවන් සහ ගබඩා පහසුකම් සැපයීම	3.3	2.1	2.0	-6.1	0.9	3.5
37 කැපැල් හා කුරියර් සේවාවන්	2.7	0.7	3.7	3.0	6.2	5.7
38 නවාතැන් සැපයීම සහ ආහාරපාන සැපයීමේ සේවාවන්	3.1	5.1	-6.0	40.8	1.7	27.0
39 ගුවන්විදුලි සහ රූපවාහිනී විකාශනය සහ එම නිෂ්පාදන කටයුතු	-0.7	-10.1	4.7	2.5	-3.8	-11.0
40 විදුලි සංදේශ සේවාවන්	12.1	10.8	17.6	15.0	14.2	3.1
41 තොරතුරු තාක්ෂණ උපදේශන සේවාවන් හා ඒ ආශ්‍රිත ක්‍රියාකාරකම්	14.8	10.6	10.8	11.0	25.2	-2.3
42 මූල්‍ය සේවා ක්‍රියාකාරකම් හා අතිරේක මූල්‍ය සේවා	8.4	16.4	-0.2	9.2	7.0	-11.0
43 රක්ෂණය, ප්‍රති රක්ෂණය හා විග්‍රාම අරමුදල්	3.4	17.7	7.8	-2.5	26.4	-47.2
44 නිවාස අයිතිය හා දේපල වෙළඳාම	7.3	5.6	5.1	-1.0	4.4	-12.1
45 වෘත්තීමය සේවාවන්	1.9	3.8	5.4	-3.3	4.9	-4.0
46 රාජ්‍ය පරිපාලනය හා ආරක්ෂාව, අත්‍යවශ්‍ය සමාජ ආරක්ෂාව	-4.3	1.9	0.8	1.7	0.9	1.2
47 අධ්‍යාපනය	5.3	-0.9	6.0	0.4	2.0	3.8
48 සෞඛ්‍ය, තේවෘසික රැකවරණ සේවාවන් සහ සමාජ සේවාවන්	5.6	4.2	3.0	4.9	5.6	-8.4
49 වෙනත් පෞද්ගලික සේවාවන්	2.9	1.5	2.0	-6.6	0.9	-0.4
<b>සමස්ත එකතු කළ අගය (GVA) මූලික මිල ගණන් අනුව</b>	<b>6.3</b>	<b>2.6</b>	<b>0.4</b>	<b>-2.9</b>	<b>4.0</b>	<b>-6.7</b>
<b>(+) භාණ්ඩ හා සේවා මත අය කරන බදු ( ) සහනාධාර</b>	<b>8.6</b>	<b>-0.4</b>	<b>-6.8</b>	<b>-24.9</b>	<b>-3.6</b>	<b>-27.1</b>
<b>දළ දේශීය නිෂ්පාදිතය (GDP) ස්ථාවර වෙළඳපල මිල</b>	<b>6.5</b>	<b>2.3</b>	<b>-0.2</b>	<b>-4.6</b>	<b>3.5</b>	<b>-7.8</b>

මූලාශ්‍රය: ජනලේඛන හා සංඛ්‍යාලේඛන දෙපාර්තමේන්තුව

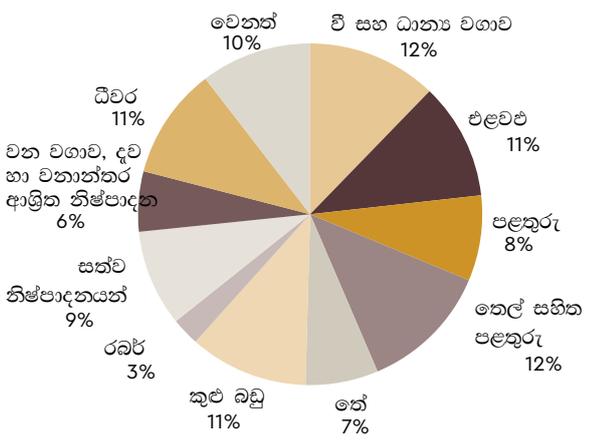
(අ) සංශෝධිත - ජනලේඛන හා සංඛ්‍යාලේඛන දෙපාර්තමේන්තුව විසින් 2015 වර්ෂය පදනම් කර ගනිමින් දත්ත සංශෝධනය කර ඇත.

(ආ) තාවකාලික

**කෘෂිකාර්මික අංශය**

අගය එකතු කළ වටිනාකම අනුව, කෘෂිකාර්මික අංශය 2021 වසරේ දී වාර්තා කළ සියයට 0.9 ක වර්ධනයට සාපේක්ෂව 2022 වසරේ දී සියයට 4.6 කින් සංකෝචනය විය. ධාන්‍ය වගාව, තේ, සහල්, අනෙකුත් පානීය බෝග, එළවළු, රබර්, මිරිදිය ධීවර කර්මාන්තය සහ මිරිදිය ජලජීව වගාව සහ සත්ත්ව නිෂ්පාදන ආදී කෘෂිකාර්මික ක්‍රියාකාරකම්වල සිදු වූ හැකිලීම මීට ප්‍රධාන වශයෙන් හේතු විය. පොහොර සහ කෘෂි රසායනික ද්‍රව්‍යයන්හි පැවති හිඟය, නිෂ්පාදන පිරිවැය අධික ලෙස ඉහළ යාම සහ ඉන්ධන සැපයුමේ පැවති අවහිරතා කෘෂිකාර්මික අංශයේ සමස්ත කාර්යයසාධනයට බාධාවක් විය. කෙසේ වුවද, වන වගාව සහ දැව ආශ්‍රිත නිෂ්පාදන, මිරිදිය ධීවර කර්මාන්තය සහ මිරිදිය ජලජීව වගාව, තෙල් සහිත පලතුරු බෝග වගාව, කුළු බඩු, සුවඳදෙන බෝග, බෙහෙත් සහ ඖෂධීය පැලෑටි වගාව සහ වෙනත් බහුවාර්ෂික බෝග වගාවන් 2022 වසරේ දී ධනාත්මක වර්ධනයක් වාර්තා කරන ලදී.

2.3 රූපසටහන | කෘෂිකාර්මික අංශයේ සංයුතිය - 2022



මූලාශ්‍රය: ජනලේඛන හා සංඛ්‍යාලේඛන දෙපාර්තමේන්තුව

**වී**

2021 වසරේ මෙට්‍රික් ටොන් මිලියන 5.15 ක ඉහළම වී අස්වැන්නක් ලැබීමෙන් අනතුරුව, වාර්ෂික වී නිෂ්පාදනය 2022 වසරේ මෙට්‍රික් ටොන් මිලියන 3.39 ක් දක්වා සියයට 34.1 කින් අඩු වූ අතර, එය 2017 වසරෙන් පසු වාර්තා වූ අවම වාර්ෂික වී නිෂ්පාදනය වේ. 2021/22 මහ කන්නයේ දී වී අස්වැන්න සියයට 36.9 කින් පහත වැටීමත්, 2022 යල කන්නයේ දී අස්වැන්න සියයට 30.0 කින් පහත වැටීමත්, මීට හේතු විය. 2021 වසරේ අග භාගයේ දී අකාබනික පොහොර හා අනෙකුත් කෘෂි රසායන ආනයනය සඳහා පනවා තිබූ තහනම ඉවත් කළ ද, එම තහනමේ බලපෑමත්, අවශ්‍ය පොහොර ආනයනය සඳහා විදේශ විනිමය ප්‍රමාණවත් නොවීමත් හේතුවෙන් ඇති වූ උග්‍ර පොහොර හිඟය, වී නිෂ්පාදනය කෙරෙහි දැඩි බලපෑමක් එල්ල කරන ලදී. 2021 වසරේ අස්වැන්න

නෙළා ගන්නා ලද ශුද්ධ බිම් ප්‍රමාණය වන හෙක්ටයාර 1,126,605 ට සාපේක්ෂව 2022 වසරේ එය හෙක්ටයාර 1,114,246 ක් දක්වා සියයට 1.1 කින් සුළු වශයෙන් පහළ යන ලදී. වී අස්වැන්නේ සාමාන්‍ය ඵලදාව 2021 වසරේ දී වාර්තා වූ හෙක්ටයාරයකට කිලෝග්‍රෑම් 4,571 ට සාපේක්ෂව 2022 වසරේ දී හෙක්ටයාරයකට කිලෝග්‍රෑම් 3,045 දක්වා පහත වැටුණි.

2022 වසරේ සමස්ත වී නිෂ්පාදනයට අදාළ සහල් නිෂ්පාදනය මෙට්‍රික් ටොන් මිලියන 2.1 ක් පමණ වූ අතර, එය මාස 11 ක ගෘහස්ත සහල් ඉල්ලුම සපුරාලීමට පමණක් ප්‍රමාණවත් විය. ඒ අනුව, දේශීය සහල් අවශ්‍යතාවය සපුරාලීම සඳහාත්, සහල් හිඟය හේතුවෙන් ඇති වූ මිල පීඩනය සමනය කිරීම සඳහාත්, 2022 වසරේ දී රජය විසින් සහල් මෙට්‍රික් ටොන් 783,420 ක් ආනයනය කරන ලදී. කෙසේ වෙතත්, වසරේ අවසාන භාගයේ දී ඇති වූ සහල් සුළභතාවය සැලකිල්ලට ගනිමින්, වර්ග කිහිපයක් හැර අනෙකුත් සහල් ආනයනය, 2022 වසරේ දෙසැම්බර් 09 දින සිට අත්හිටුවන ලදී.

වෙළෙඳපොළ අඛණ්ඩ සැපයුමක් පවත්වාගෙන යන අතරම, වී ගොවීන්හට සාධාරණ මිලක් තහවුරු කිරීම සඳහා රජයේ වී මිලදී ගැනීමේ වැඩසටහන අඛණ්ඩව ක්‍රියාත්මක කළ අතර, වී සඳහා සහතික මිලක් පනවන ලදී. 2021/22 මහ කන්නයේ දී සම්බා, නාඩු සහ කිරි සම්බා වී කිලෝග්‍රෑමයක සහතික මිල පිළිවෙළින් රු. 92.00, රු. 90.00 සහ රු. 95.00 බැගින් වූ අතර එම කන්නයේ දී වී අලෙවි මණ්ඩලය විසින් වී මෙට්‍රික් ටොන් 71,280 ක් මිල දී ගන්නා ලදී. වී සඳහා වන නිෂ්පාදන පිරිවැය වසර තුළ තවදුරටත් ඉහළයෑම හේතුවෙන් 2022 වසරේ යල කන්නයේ දී සම්බා, නාඩු සහ කිරි සම්බා වී කිලෝග්‍රෑමයක සහතික මිල පිළිවෙළින් රු. 125.00, රු. 120.00 සහ රු. 130.00 ක් විය. කෙසේ වෙතත්, අරමුදල් ප්‍රමාණවත් නොවීම හේතුවෙන් යල කන්නයේ දී වී අලෙවි මණ්ඩලයට මිලදී ගතහැකි වූයේ වී මෙට්‍රික් ටොන් 7,076 ක් පමණි.

නිෂ්පාදන පිරිවැය ඉහළ යාමත් සමඟ වී නිෂ්පාදනය පහත වැටීම, 2022 වසරේ සහල් මිල ඉහළයාමට හේතු විය. ඒ අනුව, 2022 වසරේ සම්බා සහ නාඩු සහල් කිලෝග්‍රෑමයක සාමාන්‍ය සිල්ලර මිල පිළිවෙළින් රු. 209.19 ක් සහ රු. 213.36 ක් විය. වෙළෙඳපොළ සහල් සඳහා වන සිල්ලර මිල ස්ථාවර කිරීම සඳහා 2022 වසරේ මැයි 02 වන දින සිට රජය විසින් නාඩු, සම්බා සහ කිරි සම්බා කිලෝග්‍රෑමයක් සඳහා පිළිවෙළින් රු. 220.00, රු. 230.00 සහ රු. 260.00 ක් බැගින් උපරිම සිල්ලර මිලක් පනවන ලදී. ඉතාමත් අවදානම් තත්ත්වයට පත්වූවන් සඳහා සහන සැලසීමේ අරමුණින් 2022/23 මහ කන්නයේ දී රජය විසින් නාඩු වී කිලෝ ග්‍රෑමයක් රු. 100.00 බැගින් මිලදී ගෙන අඩු ආදායම්ලාභී පවුල් සඳහා මසකට සහල් කිලෝග්‍රෑම් 10 බැගින් බෙදා දෙන ලදී.

**තේ**

අගය එකතු කළ වටිනාකම මත, තේ උප අංශය 2021 වසරේ වූ සියයට 8.5 ක වර්ධනයට සාපේක්ෂව, 2022 වසරේ දී සියයට 15.9 ක පහත වැටීමක් වාර්තා කරන ලදී. ප්‍රධාන වශයෙන් දේශීයව පැවති පොහොර සහ කෘෂි රසායන හිඟවීමේ පසුකාලීන බලපෑම හේතුවෙන්, 2021 වසරේ දී කිලෝග්‍රෑම් මිලියන 299.5 ක් වූ තේ නිෂ්පාදනය, 2022 වසරේ දී කිලෝග්‍රෑම් මිලියන 251.5 ක් දක්වා සියයට 16.0 කින් පහත බසින ලදී.

කොළඹ තේ වෙන්දේසියේ තේ මිල ගණන්වල සාමාන්‍යය, ඉතිහාසයේ වාර්තා වූ ඉහළම මට්ටම කරා ළඟා වූ අතර, 2021 වසරේ දී රු. 619.15 ක් ලෙස වාර්තා වූ තේ කිලෝග්‍රෑමයක (සාමාන්‍ය) මිල, 2022 වසරේ දී රු. 1,270.50 ක් දක්වා සියයට 105.2 කින් වැඩි විය. තේ අපනයන මිලෙහි (නැ.වි.ස.) සාමාන්‍යය, 2021 වසරේ වාර්තා වූ කිලෝග්‍රෑමයක් සඳහා රු. 920.76 ට සාපේක්ෂව, 2022 වසරේ දී කිලෝග්‍රෑමයක් සඳහා රු. 1,643.11 ක් දක්වා සියයට 78.5 කින් වැඩි වූ අතර, ඇ.ඩො. වලින් තේ අපනයන මිලෙහි (නැ.වි.ස.) සාමාන්‍යය, 2021 වසරේ වාර්තා වූ කිලෝග්‍රෑමයක් සඳහා ඇ.ඩො. 4.63 ට සාපේක්ෂව, 2022 වසරේ දී කිලෝග්‍රෑමයක් සඳහා ඇ.ඩො. 5.03 ක් දක්වා සියයට 8.7 කින් වැඩි විය. දේශීය නිෂ්පාදනය අඩුවීම මධ්‍යයේ කොළඹ තේ වෙන්දේසියට සපයනු ලැබූ තේ ප්‍රමාණය අඩුවීම, 2022 වසරේ සාමාන්‍ය තේ මිල ගණන් ඉහළ යාමට බලපෑමක් ඇතිකළ අතර, ශ්‍රී ලංකා රුපියලේ අගය අවප්‍රමාණයවීම රුපියලේ වටිනාකම අනුව මිල ඉහළ යාමට ද හේතු විය.

**රබර්**

රබර් වගා කරන ප්‍රදේශවල අයහපත් කාලගුණික තත්ත්වයන් පැවතීම, පොහොර හිඟය සහ පෙස්ට්ලොටියොප්සිස් (Pestalotiopsis) රෝගය පැතිරීම හේතුවෙන් අගය එකතු කළ වටිනාකම මත රබර් උප-අංශය, 2021 වසරේ වාර්තා කළ සියයට 6.2 ක වර්ධනයට සාපේක්ෂව 2022 වසරේ දී සියයට 6.7 කින් සංකෝචනය විය. ඒ අනුව, සමස්ත රබර් නිෂ්පාදනය 2021 වසරේ දී කිලෝග්‍රෑම් මිලියන 76.9 ට සාපේක්ෂව 2022 වසරේ දී කිලෝග්‍රෑම් මිලියන 70.9 දක්වා සියයට 7.8 කින් අඩු විය. කොවිඩ්-19 වසංගතයේ ව්‍යාප්තිය පහව යාමත් සමඟ දේශීය හා විදේශීය වෙළෙඳපොළෙහි වෛද්‍ය අත්වැසුම් සඳහා ඇති ඉල්ලුම අඩුවීම හේතුවෙන් කාර්මික අංශයේ දේශීය අමු රබර් පරිභෝජනය 2021 වසරේ දී කිලෝග්‍රෑම් මිලියන 133.9 සිට 2022 වසරේ කිලෝග්‍රෑම් මිලියන 117.3 ක් දක්වා සියයට 12.4 කින් අඩු වන ලදී.

ගෝලීය වෙළෙඳපොළ ඉල්ලුම ඉහළයාම හේතුවෙන් කොළඹ රබර් වෙන්දේසියේ රබර් වර්ග බොහෝමයක මිල ගණන් 2022 වසරේ පළමු භාගයේ දී ඉතිහාසයේ වාර්තාවූ ඉහළම අගය කරා ළඟාවිය. කෙසේ වෙතත්, වසරේ අවසාන භාගයේ දී රබර් ආශ්‍රිත නිෂ්පාදන සඳහා දේශීය හා ගෝලීය වෙළෙඳපොළෙහි ඇති ඉල්ලුම දුර්වල මට්ටමක පැවතීම හේතුවෙන්, වසරේ අග භාගයේදී රබර් මිල පහත බසින ලදී. ඒ අනුව, රබර් වල අපනයන මිලෙහි (නැ.වි.ස.) සාමාන්‍යය, 2021 වසරේ දී කිලෝග්‍රෑමයක් සඳහා ඇ.ඩො. 2.72 සිට 2022 වසරේ දී කිලෝග්‍රෑමයක් සඳහා ඇ.ඩො. 2.73 ක් දක්වා සුළු වශයෙන් ඉහළ යන ලදී.

**පොල්**

පොල් වගාකරන ප්‍රදේශයන්හි පැවති හිතකර කාලගුණික තත්ත්වයන් හේතුවෙන් පොල් නිෂ්පාදනය, 2021 වසරේ දී ගෙඩි මිලියන 3,120 සිට 2022 වසරේ දී ගෙඩි මිලියන 3,391 දක්වා මෙතෙක් වූ ඉහළම වාර්ෂික නිෂ්පාදනය වාර්තා කරමින් සියයට 8.7 කින් වර්ධනය විය. මෙම යහපත් තත්ත්වයන්, වසර තුළ රසායනික පොහොර යෙදීම සීමා වීමෙහි අහිතකර බලපෑම සමනය කිරීමට සමත් විය. ඒ අනුව, ඇතැම් පොල් ආශ්‍රිත කර්මාන්ත කෙරෙහි ද මෙය යහපත් ලෙස බලපා ඇත: දිසිදි පොල් නිෂ්පාදනය 2021 වසරේ දී මෙට්‍රික් ටොන් 33,289 සිට 2022 වසරේ දී මෙට්‍රික් ටොන් 35,030 දක්වා සියයට 5.2 කින් වර්ධනය වීම; ප්‍රධාන වශයෙන් පොල්තෙල් හා ෆාම් තෙල් ආනයන සීමා පැනවීම සහ පොල්තෙල් නිෂ්පාදනය සඳහා පොල්ගෙඩි ප්‍රමාණවත්වීම හේතුවෙන් පොල්තෙල් නිෂ්පාදනය, 2022 වසරේ දී මෙට්‍රික් ටොන් 68,590 දක්වා සියයට 59.4 කින් සැලකිය යුතු ලෙස වර්ධනය වීම හා 2022 වසරේ දී පිටිකළ පොල්කිරි නිෂ්පාදනය සියයට 15.8 කින් ඉහළ යාම යනාදිය ඊට හේතු වී ඇත.

පොල් නිෂ්පාදනය වර්ධනය වුවද, පොල් ගෙඩියක සාමාන්‍ය සිල්ලර මිල 2021 වසරේ දී රු. 83.90 සිට 2022 වසරේ දී රු. 91.36 ක් දක්වා සියයට 8.9 කින් වැඩි වූ අතර, පොල් ගෙඩියක සාමාන්‍ය වෙන්දේසි මිල 2021 වසරේ දී රු. 56.51 සිට 2022 වසරේ දී රු. 60.14 ක් දක්වා සියයට 6.4 කින් ඉහළ යන ලදී. මේ අතර, පොල් තෙල් බෝතලයක (මිලිලීටර 750) සාමාන්‍ය සිල්ලර මිල 2021 වසරේ දී රු. 443.42 සිට 2022 වසරේ දී රු. 520.19 ක් දක්වා සියයට 17.3 කින් ඉහළ යන ලද අතර, දිසිදි පොල් මිල ද 2021 වසරේ දී කිලෝග්‍රෑමයක් රු. 537.25 සිට 2022 වසරේ දී කිලෝග්‍රෑමයක් රු. 538.75 ක් දක්වා සියයට 0.3 කින් ආන්තික ලෙස ඉහළ යන ලදී. දේශීය නිෂ්පාදනය ඉහළ යාම හේතුවෙන් වූ යහපත් ප්‍රතිඵල නිරූපණය කරමින් දිසිදි පොල්, පොල්තෙල් හා කොප්පරාවල සමස්ත අපනයන ප්‍රමාණය 2022 වසරේ දී කැපී පෙනෙන ලෙස වර්ධනය විය.

**සුළු අපනයන බෝග**

දේශීය සැපයුම් දාමයන්හි ඇති වූ ගැටළු හා පොහොර හිඟය මධ්‍යයේ වුව ද, අගය එකතු කළ වටිනාකම මත, සුළු අපනයන බෝග උප-අංශය 2021 වසරේ වූ සියයට 4.5 ක වර්ධනයට සාපේක්ෂව 2022 වසරේ දී සියයට 3.3

කින් වර්ධනය විය. කුරුඳු, කරාබුනැටි, එනසාල්, කෝපි, කොකෝවා, සාදික්කා, පුවක් සහ බුලත් වැනි කුළුබඩු නිෂ්පාදන වර්ධනය වීම හේතුවෙන් සුළු අපනයන කෘෂි බෝග නිෂ්පාදනය 2021 වසරේ දී මෙට්‍රික් ටොන් 143,165 සිට 2022 වසරේ දී මෙට්‍රික් ටොන් 186,962 ක් දක්වා සියයට 30.6 කින් සැලකිය යුතු ලෙස වර්ධනය විය.

2.4 වගුව | සුළු අපනයන කෘෂිකාර්මික බෝග: නිෂ්පාදනය සහ අපනයනය (මෙ.ටොන්)

බෝගය	නිෂ්පාදනය					අපනයනය*						
	2017	2018	2019	2020	2021	2022 <sup>(අ)</sup>	2017	2018	2019	2020	2021	2022 <sup>(අ)</sup>
කුරුඳු	22,341	20,398	20,352	20,866	22,872	23,764	16,617	17,537	17,480	19,090	19,195	18,519
ගම්මිරිස්	29,546	22,551	22,156	23,970	25,047	44,090	13,309	13,535	8,335	9,542	18,575	11,805
කොකෝවා	471	413	548	612	658	1,221	2,584	296	520	255	159	67
කරදමුංගු	113	86	69	86	104	690	839	108	13	1	3	3
කරාබු නැටි	6,413	3,360	4,786	3,512	3,837	5,722	7,806	3,279	5,126	2,597	6,487	2,338
සාදික්කා/වසාවාසි	3,545	4,180	5,119	2,751	2,818	3,618	2,043	1,938	3,417	2,451	2,651	2,604

මූලාශ්‍ර: ශ්‍රී ලංකා මහ බැංකුව සහ ශ්‍රී ලංකා රේගුව  
 (අ) තාවකාලික  
 \* ප්‍රති අපනයන සමග

සුළු අපනයන බෝගයන්හි සමස්ත අපනයන ප්‍රමාණය සියයට 7.0 කින් අඩු වූ අතර, අපනයන ඉපයීම්වල රුපියල් වටිනාකම 2022 වසරේ දී සියයට 44.8 කින් සැලකිය යුතු ලෙස ඉහළ යන ලදී. අපනයන කෘෂි බෝග මඟින් උපයනු ලබන අපනයන ආදායම සඳහා විශාල දායකත්වයක් ලබා දෙමින් 2022 වසරේ දී කුරුඳු අපනයනය මඟින් ලද ඉපයීම් සියයට 50.1 කින් සැලකිය යුතු ලෙස වර්ධනය විය. 2022 වසරේ දී යුරෝපා කොමිසම විසින් ලබා දෙන භූගෝලීය දර්ශක සහතිකය ද (Geographical Indication Certification) ශ්‍රී ලංකාවේ කුරුඳු සඳහා ලබාගෙන ඇත. යහපත් කෘෂිකාර්මික පිළිවෙත් සහ යහපත් නිෂ්පාදන පිළිවෙත් හඳුන්වා දීම මඟින් අපනයන කෘෂි බෝගයන්හි ගුණාත්මකභාවය නංවාලීම සඳහා රජය කටයුතු කර ඇත.

**අනෙකුත් බෝග**

ප්‍රධාන වශයෙන් වෙළෙඳපොළ පැවති පොහොර සහ කෘෂි රසායන හිඟය හේතුවෙන් අගය එකතු කළ වටිනාකම මත, ධාන්‍ය (සහල් හැර) උප-අංශය 2021 වසරේ දී වූ සියයට 2.8 ක ධනාත්මක වර්ධනයට සාපේක්ෂව 2022 වසරේ දී සියයට 21.6 කින් සැලකිය යුතු ලෙස පහත වැටුණි. අනෙකුත් ක්ෂේත්‍ර බෝගයන් හි සමස්ත නිෂ්පාදනය 2022 වසරේ දී මෙට්‍රික් ටොන් 526,803 දක්වා සියයට 37.5 කින් පහත වැටුණු අතර, ආනයන මඟින් අමතර අවශ්‍යතාවය සපුරා ගන්නා ලදී. බඩඉරිඟු නිෂ්පාදනය, 2022 වසරේ දී මෙට්‍රික් ටොන් 259,040 දක්වා සියයට 45.2 කින් සැලකිය යුතු ලෙස පහත වැටුණු අතර, එහි ප්‍රතිඵලයක් ලෙස

සත්තව ආහාර නිෂ්පාදන කර්මාන්තය සඳහා බඩඉරිඟු ආනයනය මෙට්‍රික් ටොන් 190,686 ක් දක්වා ඉහළ යන ලදී. අර්තාපල් නිෂ්පාදනය 2022 වසරේ දී මෙට්‍රික් ටොන් 47,614 ක් දක්වා සියයට 37.3 කින් පහත වැටුණු අතර, පෙර වසරට සාපේක්ෂව අර්තාපල් ආනයනය සියයට 31.8 කින් වැඩිවිය. ලොකු එෂු නිෂ්පාදනය ද, 2022 වසරේ දී මෙට්‍රික් ටොන් 17,799 ක් දක්වා සියයට 73.0 කින් සැලකිය යුතු ලෙස අඩු වූ අතර, ලොකු එෂු ආනයනය 2022 වසරේ දී මෙට්‍රික් ටොන් 263,781 දක්වා සියයට 2.5 කින් වර්ධනය විය.

එළවළු නිෂ්පාදනය ද 2021 වසරේ දී වාර්තා වූ මෙට්‍රික් ටොන් 1,669,515 ට සාපේක්ෂව 2022 වසරේ දී මෙට්‍රික් ටොන් 1,588,256 ක් දක්වා සියයට 4.9 කින් පහත වැටුණි. නිෂ්පාදනය අඩු වීම සහ වසර තුළ පැවති ඉන්ධන හිඟය හේතුවෙන් සැපයුම්දාමයේ ඇති වූ කෙටිකාලීන අවහිරතා, 2022 වසරේ දී එළවළු මිල ගණන් ද අඛණ්ඩව ඉහළ මට්ටමක පැවතීමට හේතු විය. අඹ, ගස්ලබු, කෙසෙල් සහ අන්නාසි නිෂ්පාදනයේ වර්ධනයක් වාර්තා වුව ද, දොඩම්, දෙහි, රඹුටන්, අලිගැටපේර සහ කොමඩු නිෂ්පාදනය සැලකිය යුතු ලෙස පහත වැටීම හේතුවෙන් පෙර වසරට සාපේක්ෂව 2022 වසරේ දී පළතුරු නිෂ්පාදනය සියයට 26.9 කින් අඩුවිය. නිෂ්පාදනයේ වැඩිවීමත් සමඟ, කෙසෙල් සහ ගස්ලබු ද ඇතුළත්ව ඇ.ඩො. 37.6 ක් වටිනා පළතුරු මෙට්‍රික් ටොන් 41,526 ක් අපනයනය කර ඇති අතර, 2022 වසරේ දී ඇ.ඩො. මිලියන 42.2 ක් වටිනා පළතුරු මෙට්‍රික් ටොන් 32,591 ක් ආනයනය කර ඇත.

**පශු සම්පත්**

අගය එකතු කළ වටිනාකම මත, සත්ව නිෂ්පාදන උප-අංශය 2021 වසරේ වූ සියයට 8.2 ක වර්ධනයට සාපේක්ෂව 2022 වසරේ දී සියයට 12.9 කින් සංකෝචනය විය. සත්ව ආහාර හිඟවීම හා මිල අධික වීම, තෘණ සහ සත්ව ආහාර වගාව සඳහා අවශ්‍ය රසායනික පොහොර නොමැති වීම සහ ගබඩා කිරීමේ හා ප්‍රවාහන පහසුකම්වල දුෂ්කරතා හේතුවෙන් සමස්ත කිරි නිෂ්පාදනය, 2021 වසරේ දී වාර්තා වූ ලීටර් මිලියන 513 ට සාපේක්ෂව 2022 වසරේ දී ලීටර් මිලියන 506 ක් දක්වා සියයට 1.3 කින් අඩු විය. කුකුල් පාලනය සඳහා සත්ව ආහාර අමුද්‍රව්‍ය ප්‍රමාණවත් පරිදි නොතිබීම සහ දේශීය වශයෙන් නිෂ්පාදිත සත්ව ආහාර ද්‍රව්‍ය අඩුවීම හේතුවෙන් 2022 වසරේ දී කුකුළු නිෂ්පාදන අංශය ද පසුබෑමකට ලක්විය. එහි ප්‍රතිඵලයක් වශයෙන්, බිත්තර නිෂ්පාදනය 2021 වසරේ දී වූ මිලියන 1,954 ට සාපේක්ෂව 2022 වසරේ දී බිත්තර මිලියන 1,849 ක් දක්වා සියයට 5.4 කින් අඩු විය. මේ අතර, කුකුළු මස් නිෂ්පාදනය ද 2021 වසරේ දී මෙට්‍රික් ටොන් 236,790 සිට 2022 වසරේ දී මෙට්‍රික් ටොන් 228,130 ක් දක්වා සියයට 3.7 කින් අඩුවිය.

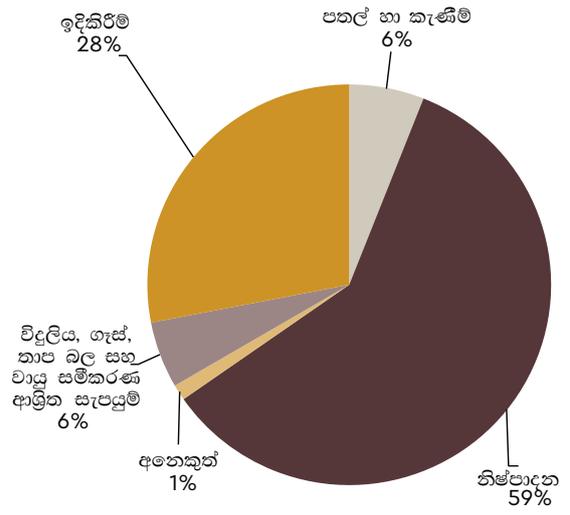
**කරදිය හා මිරිදිය ධීවර කර්මාන්තය**

දේශීය ඉන්ධන හිඟය සමඟ විශේෂයෙන් කරදිය ධීවර ක්‍රියාකාරකම් ඇතුළු ධීවර ක්‍රියාකාරකම් සඳහා ඇති වූ අවහිරතා හේතුවෙන් 2022 වසරේ දී සමස්ත මත්ස්‍යය නිෂ්පාදනය මෙට්‍රික් ටොන් 397,230 ක් දක්වා සියයට 8.9 කින් අඩු විය. ඒ අනුව, අගය එකතු කළ වටිනාකම මත, කරදිය ධීවර කර්මාන්තය හා කරදිය ජලජීව වගාව යන උප-අංශය 2021 වසරේ දී වාර්තා කළ සියයට 1.4 ක වර්ධනයට සාපේක්ෂව 2022 වසරේ දී සියයට 15.4 කින් සංකෝචනය විය. කෙසේ වෙතත්, ජල මූලාශ්‍ර නිසි පරිදි කළමනාකරණය කිරීම හා ජලාශවල මත්ස්‍යය පැටවුන් නිෂ්පාදනය ඉහළ නැංවීම හේතුවෙන් අගය එකතු කළ වටිනාකම මත මිරිදිය ධීවර කර්මාන්තය හා මිරිදිය ජලජීව වගාව යන උප-අංශය 2021 වසරේ දී වාර්තා වූ සියයට 2.4 ක මධ්‍යස්ථ වර්ධනයට සාපේක්ෂව 2022 වසරේ දී සියයට 11.9 ක සැලකිය යුතු මට්ටමේ වර්ධනයක් වාර්තා කරන ලදී.

**කර්මාන්ත අංශය**

ප්‍රධාන වශයෙන් ඉදිකිරීම් ක්‍රියාකාරකම්, පතල් හා කැණීම් ක්‍රියාකාරකම්, රෙදිපිළි, නිම් අඳුම් හා සම් භාණ්ඩ හැර අනෙකුත් නිෂ්පාදන ක්‍රියාකාරකම්වල මන්දගාමී වර්ධනය හේතුවෙන් අගය එකතු කළ වටිනාකම මත කර්මාන්ත අංශය 2021 වසරේ දී වාර්තා කරන ලද සියයට 5.7 ක වර්ධනයට සාපේක්ෂව 2022 වසරේ දී සියයට 16.0 කින් සැලකිය යුතු ලෙස සංකෝචනය විය. බලශක්ති අර්බුදය, අත්‍යවශ්‍ය අමුද්‍රව්‍ය හිඟය, ඉල්ලුම පහත වැටීම වැනි තත්ත්වයන්, වසර තුළ කර්මාන්ත අංශයේ ක්‍රියාකාරකම් වල සමස්ත කාර්යසාධනය අඩු වීමට හේතු විය. කෙසේ වෙතත්, රෙදිපිළි, නිම් ඇඳුම්, සම් භාණ්ඩ නිෂ්පාදනය, මලාපවහන කටයුතු, කසල කළමනාකරණය සහ එම ද්‍රව්‍ය ප්‍රතිචක්‍රීකරණය, ජලය රැස්කිරීම, පිරිසිදු කිරීම සහ බෙදාහැරීම වැනි ක්‍රියාකාරකම් 2022 වසරේ දී ප්‍රසාරණය විය.

2.4 රූපසටහන | කර්මාන්ත අංශයේ සංයුතිය - 2022



මූලාශ්‍රය: ජනලේඛන හා සංඛ්‍යාලේඛන දෙපාර්තමේන්තුව

**පතල් සහ කැණීම්**

අගය එකතු කළ වටිනාකම මත පතල් සහ කැණීම් ක්‍රියාකාරකම් 2021 වසරේ දී වූ සියයට 1.4 ක වර්ධනයට සාපේක්ෂව 2022 වසරේ දී සියයට 31.0 කින් සැලකිය යුතු ලෙස සංකෝචනය විය. මෙම ක්‍රියාකාරකම් සඳහා ප්‍රධාන වශයෙන් ඉදිකිරීම් ක්‍රියාකාරකම් සඳහා යෙදවුම් ලෙස සපයනු ලබන වැලි කැණීම් කටයුතු ද ඇතුළත් වේ. මැණික් කැණීම් කටයුතු අධාල වීම පිළිබඳ කරමින් 2022 වසරේ දී මැණික් අපනයන ප්‍රමාණය සියයට 8.9 කින් සංකෝචනය විය.

**නිෂ්පාදන කර්මාන්ත**

අගය එකතු කළ වටිනාකම මත සමස්ත නිෂ්පාදන ක්‍රියාකාරකම් 2021 වසරේ දී වාර්තා කරන ලද සියයට 7.4 ක වර්ධනයට සාපේක්ෂව 2022 වසරේ දී සියයට 12.6 කින් සංකෝචනය විය. දේශීය කම්පනයන්ට විශාල වශයෙන් ඔරොත්තු දෙන රෙදිපිළි, නිම් ඇඳුම්, සම් භාණ්ඩ නිෂ්පාදනය හැර සියළුම නිෂ්පාදන කර්මාන්ත 2022 වසරේ දී සංකෝචනය විය. විදුලිය බිඳ වැටීම්, ඉන්ධන හා අත්‍යවශ්‍ය අමු ද්‍රව්‍ය හිඟය, ප්‍රවාහන අවහිරතා සහ ඉල්ලුම පහත වැටීම වැනි තත්වයන්ගෙන් වූ අහිතකර බලපෑම නිෂ්පාදන කර්මාන්තවල දුර්වල කාර්යසාධනයට ප්‍රධාන වශයෙන් හේතු වී ඇත.

සමස්ත නිෂ්පාදන ක්‍රියාකාරකම් අතරින් විශාලතම දායකත්වයක් දරන ආහාර, බීම සහ දුම්කොළ නිෂ්පාදන කටයුතු 2021 වසරේ දී වාර්තා වූ සියයට 3.4 ක වර්ධනයට සාපේක්ෂව 2022 වසරේ දී සියයට 14.2 කින් සැලකිය යුතු ලෙස පහත වැටුණි.

නිෂ්පාදන ක්‍රියාකාරකම් සඳහා දෙවනුව වැඩිම දායකත්වයක් දරනු ලබන රෙදිපිළි, නිම් ඇඳුම් හා සම්

භාණ්ඩ ආශ්‍රිත නිෂ්පාදන 2022 වසරේ දී සියයට 8.1 කින් වර්ධනය විය. සමාලෝචනයට ගනු ලබන කාලසීමාව තුළ, නිම් ඇඳුම් අංශය කෙරෙහි බලපෑ ආනයන සීමා පැනවීම, ප්‍රවාහන අවහිරතා හා විදුලි බිඳ වැටීම් මඟින් වන අහිතකර බලපෑම්, ඇතැම් අමු ද්‍රව්‍ය ආනයන සඳහා තීරුබදු සහන පනවමින් රජය විසින් ක්‍රියාත්මක කරන ලද ප්‍රතිපත්තිමය තීරණ හේතුවෙන් මැඩපැවැත්විණි.

ලෝභමය නොවන වෙනත් ඛණිජ නිෂ්පාදන (සියයට 29.0); රබර් හා ප්ලාස්ටික් නිෂ්පාදන (සියයට 30.7); මූලික ලෝහ හා ඒ ආශ්‍රිත නිෂ්පාදන (සියයට 27.6); දැව භාණ්ඩ (සියයට 26.4); යන්ත්‍ර හා උපකරණ (සියයට 19.0); රසායන ද්‍රව්‍ය හා ප්‍රධාන ඖෂධ නිෂ්පාදන (සියයට 14.0); අගුරු සහ බනිජ තෙල් පිරිපහදු කිරීමේ නිෂ්පාදන (සියයට 58.2); දැව සහ දැව නිෂ්පාදන (සියයට 16.4); කඩදාසි නිෂ්පාදන (සියයට 8.3) සහ අනෙකුත් නිෂ්පාදන (සියයට 21.7) වශයෙන් අනෙකුත් නිෂ්පාදන ක්‍රියාකාරකම් ද 2021 වසරට සාපේක්ෂව 2022 වසරේ දී පසුබෑමට ලක් විය. සමස්ත කාර්මික ක්‍රියාකාරකම්වල පසුබෑසීම හේතුවෙන් විදුලිය, ගෑස්, වායු හා වායු සම්කරණ සැපයීම යන උප-අංශය 2021 වසරේ දී වූ සියයට 4.9 ක වර්ධනයට සාපේක්ෂව 2022 වසරේ දී සියයට 5.9 ක සාණාත්මක වර්ධනයක් වාර්තා කරන ලදී.

2.5 වගුව | තෝරාගත් කාර්මික අපනයන

අයිතමය	ඇ.ඩො. මිලියන						
	2016	2017	2018	2019	2020	2021	2022 <sup>(අ)</sup>
අහාර, පානවර්ග සහ දුම්කොළ නිෂ්පාදන	324	393	462	447	464	587	520
සත්ව ආහාර	68	80	108	129	103	149	171
රෙදිපිළි සහ ඇඟළුම්	4,884	5,032	5,318	5,596	4,423	5,435	5,952
රබර් නිෂ්පාදන	768	835	875	866	786	1,050	977
මැණික්, දියමන්ති, ආහරණ	274	258	278	306	181	277	451
යන්ත්‍ර සහ යාන්ත්‍රික උපකරණ	318	371	435	400	338	501	581
ප්‍රවාහන උපකරණ	131	162	120	146	71	148	129
බනිජ තෙල් නිෂ්පාදන	287	434	622	521	374	506	568
රසායනික නිෂ්පාදන	126	146	167	176	173	223	223
දැව සහ කඩදාසි නිෂ්පාදන	117	139	141	129	99	130	137
සම් භාණ්ඩ, සංචාරක භාණ්ඩ සහ පාවහන්	166	158	148	103	54	58	86
ප්ලාස්ටික් සහ ඒ ආශ්‍රිත අයිතම	66	75	78	73	176	79	61
මූල ලෝහ සහ මූල ලෝහ නිෂ්පාදන	90	116	165	177	111	156	177
පිගන් මැටි නිෂ්පාදන	34	34	31	30	24	37	38
අනෙකුත් කාර්මික අපනයන	288	309	311	326	295	361	395
<b>එකතුව</b>	<b>7,940</b>	<b>8,542</b>	<b>9,258</b>	<b>9,426</b>	<b>7,672</b>	<b>9,702</b>	<b>10,465</b>

මූලාශ්‍රය: ශ්‍රී ලංකා මහ බැංකුව  
(අ) තාවකාලික

### ඉදිකිරීම්

සැපයුම් හා ඉල්ලුම් යන දෙඅංශයෙහිම පැවති අවහිරතාවයන්ගේ බලපෑම් හේතුවෙන්, අගය එකතු කළ වටිනාකම මත ඉදිකිරීම් කර්මාන්තය 2021 වසරේ දී වූ සියයට 4.4 ක වර්ධනයට සාපේක්ෂව 2022 වසරේ දී සියයට 20.9 කින් සැලකිය යුතු ලෙස සංකෝචනය විය. අමුද්‍රව්‍ය සහ ඉන්ධන හිඟය, ඉහළ ගිනිය යෙදවුම් පිරිවැය, සැපයුම්කරුවන් විසින් ණය ලබාදීම සීමා කිරීම, නිම කරන ලද ව්‍යාපෘති සඳහා ගෙවීම් ප්‍රමාදවීම මගින් ඉදිකිරීම් ක්‍රියාකාරකම් සඳහා සැපයුම් අංශයේ අවහිරතා ඇති කරන ලදී. රජයේ අරමුදලින් සිදු කරන ලද ව්‍යාපෘති අත්හිටුවීම, ඉහළ පොලී අනුපාතික හේතුවෙන් පෞද්ගලික අංශයේ ආයෝජන සීමාවීම ඉල්ලුම් අංශයේ අවහිරතා ඇතිවීමට හේතු විය. රටේ සමස්ත සීමෙන් ක්‍රීඩාකාරකම් 2021 වසරේ දී වාර්තා වූ සියයට 0.8 ක ආන්තික වශයෙන් පහත වැටීමට සාපේක්ෂව 2022 වසරේ දී සියයට 35.9 කින් සැලකිය යුතු ලෙස පහත වැටුණි. ගොඩනැගිලි ද්‍රව්‍ය ආනයනය ද, 2021 වසරේ දී වූ සියයට 4.7 ක වර්ධනයට සාපේක්ෂව 2022 වසරේ දී සියයට 35.8 ක් දක්වා සැලකිය යුතු ලෙස පහත වැටුණි. තවද, 2022 වසරේ දෙසැම්බර් මස අවසානය වන විට, බලපත්‍රලාභී වාණිජ බැංකු මගින් පෞද්ගලික නිවාස ඉදිකිරීම් සඳහා ලබාදෙන පෞද්ගලික අංශයේ ණය ද පහත වැටීමක් පෙන්නුම් කරන ලදී.

### සේවා අංශය

දේපළ වෙළෙඳාම් කටයුතු, රක්ෂණ සේවා, මූල්‍ය සේවා, සෞඛ්‍ය සේවා, වෘත්තීමය සේවා, තොරතුරු තාක්ෂණ වැඩසටහන්, ගුවන් විදුලි සහ රූපවාහිනී විකාශන සේවා සහ තොග සහ සිල්ලර වෙළෙඳාම් ක්‍රියාකාරකම්වල සෘණාත්මක වර්ධනය හේතුවෙන් අගය එකතු කළ වටිනාකම මත සේවා අංශය 2021 වසරේ දී වූ සියයට 3.5 ක වර්ධනයට සාපේක්ෂව 2022 වසරේ දී සියයට 2.0 කින් සංකෝචනය විය. බලශක්ති අර්බුදය, හාණිඩ හිඟය සහ ඉහළ උද්ධමනය, සේවා ක්‍රියාකාරකම් සඳහා විශාල වශයෙන් බලපාන ලදී. කෙසේ වෙතත්, නවාතැන් හා ආහාරපාන සැපයීම, ප්‍රවාහන සේවා, විදුලි සංදේශ, අධ්‍යාපන, රාජ්‍ය පරිපාලන, වෙනත් පෞද්ගලික සේවාවන් සහ තැපැල් හා කුරියර් සේවාවන් හි ධනාත්මක වර්ධනයක් එම වසරේ දී වාර්තා කරන ලදී.

### තොග සහ සිල්ලර වෙළෙඳාම

සැපයුම් අංශයේ අවහිරතා සහ ඉල්ලුම අඩුවීම හේතුවෙන් අගය එකතු කළ වටිනාකම මත තොග සහ සිල්ලර වෙළෙඳාම 2021 වසරේ දී වාර්තා කළ සියයට 1.5 ක වර්ධනයට සාපේක්ෂව 2022 වසරේ දී සියයට 0.2 කින් ආන්තිකව සංකෝචනය විය. දේශීය නිෂ්පාදනය පහත වැටීම, ආනයන සීමා පැනවීම හේතුවෙන් ආනයන ප්‍රමාණය අඩුවීම හා ඉන්ධන හිඟය, වසර තුළ වෙළෙඳ කටයුතු කෙරෙහි අහිතකර ලෙස බලපා තිබේ. ඉහළ උද්ධමන පීඩනය, උපයෝගීතා ගාස්තු ඉහළ නැංවීම හා ඉහළ පොලී අනුපාතික වසරේ අවසන් භාගයේ දී ඉල්ලුම පහත වැටීමට හේතුවිය.

### හාණිඩ හා මගීන් ප්‍රවාහනය

ප්‍රධාන වශයෙන් කොවිඩ් වසංගත තත්ත්වය තුරන් වීම හේතුවෙන් අගය එකතු කළ වටිනාකම මත ප්‍රවාහන උප-අංශය 2021 වසරේ වූ සියයට 0.9 ක ආන්තික වර්ධනයට සාපේක්ෂව 2022 වසරේ දී සියයට 3.5 කින් වර්ධනය විය. සැලකිය යුතු ලෙස වැඩි වූ ඉන්ධන මිල සහ පොදු ප්‍රවාහනය සඳහා ප්‍රමුඛතා පදනම මත ඉන්ධන සැපයීම මධ්‍යයේ පොදු ප්‍රවාහන මාධ්‍ය සඳහා වන ඉල්ලුම ඉහළයාම පිළිබිඹු කරමින් ශ්‍රී ලංකා ගමනාගමන මණ්ඩලය, පෞද්ගලික බස් ධාවකයින් සහ ශ්‍රී ලංකා දුම්රිය සේවය මගින් මෙහෙයවන ලද මගී කිලෝමීටර සංඛ්‍යාව 2022 වසරේ දී සැලකිය යුතු ලෙස ඉහළ යන ලදී. සංචාරක කටයුතු යථා තත්ත්වයට පත්වීමත් සමඟ ශ්‍රී ලංකන් ගුවන් සේවය මගින් ප්‍රවාහනය කරන ලද මගී කිලෝමීටර ප්‍රමාණය ද ක්‍රමයෙන් වර්ධනය වී තිබේ. කෙසේ වෙතත්, ප්‍රධාන වශයෙන් ගෝලීය වෙළෙඳාමේ හටගත් මන්දගාමීත්වය හේතුවෙන් වසර තුළ හසුරුවනු ලැබූ බහාලුම් හා නැව් බඩු ප්‍රමාණය අඩු විය.

### නවාතැන් සහ ආහාරපාන සැපයීමේ සේවා

සංචාරක පැමිණීමේ සැලකිය යුතු ලෙස ඉහළයාම හේතුවෙන්, අගය එකතු කළ වටිනාකම මත නවාතැන් සහ ආහාරපාන සේවා ක්‍රියාකාරකම් 2021 වසරේ දී වාර්තා කරන ලද සියයට 1.7 ක ආන්තික වර්ධනයට සාපේක්ෂව 2022 වසරේ දී සියයට 27.0 කින් සැලකිය යුතු ලෙස ප්‍රසාරණය විය. සංචාරකයින් සඳහා විශේෂිත සංචාරක පැකේජයන් හඳුන්වා දීම සහ දේශීය මුදල් අවප්‍රමාණය වීම හේතුවෙන් විදේශීය සංචාරකයින් සඳහා ශ්‍රී ලංකාව ඉතා ආකර්ශනීය ගමනාන්තයක් විය. කෙසේ වෙතත්, ශ්‍රී ලංකාවේ ආර්ථික අර්බුදය පිළිබඳව අතිශයෝක්තියෙන් යුතුව නිරූපිත අයහපත් ප්‍රතිරූපය, වසර තුළ සංචාරක කර්මාන්තයේ වර්ධනයට පීඩනයක් එල්ල කරන ලදී.



2.6 වගුව | සේවා අංශයේ තෝරාගත් දර්ශක

දර්ශකය	2018	2019	2020	2021 <sup>(අ)</sup>	2022 <sup>(ආ)</sup>
<b>වරාය සේවා</b>					
පැමිණි නැව් සංඛ්‍යාව*	4,874	4,697	4,337	4,180	4,073
මෙහෙයවන ලද මුළු භාණ්ඩ (මෙ.ටොන් .000)	104,934	106,979	102,908	109,356	100,376
මෙහෙයවන ලද මුළු බහාලුම් (TEU .000) (ඇ)	7,047	7,228	6,855	7,249	6,862
ප්‍රතිනැව්ගත කිරීම් ** (TEU .000)	5,704	5,955	5,765	6,050	5,832
<b>විදුලි සංදේශ අංශය</b>					
ස්ථාවර දුරකථනගත (සංඛ්‍යාව .000)	1,216***	1,245***	2,613	2,852	2,651
ජංගම දුරකථන (සංඛ්‍යාව .000)	32,528	32,884	28,739	29,959	28,838
රැහැන් රහිත දුරකථන (සංඛ්‍යාව .000)	1,269	1,055	1,367	1,587	1,388
අන්තර්ජාල හා විද්‍යුත් තැපැල් ග්‍රාහකයින් (සංඛ්‍යාව .000) (ඈ)	10,563	13,408	17,524	22,106	21,668
<b>සෞඛ්‍ය අංශය</b>					
පෞද්ගලික රෝහල්	191	209	217	243	250
රජයේ රෝහල්	612	603	609	618	617
ඇඳුන් සංඛ්‍යාව (රජයේ රෝහල්)	76,824	77,964	77,121	78,228	78,228
වෛද්‍යවරුන් සංඛ්‍යාව (රජයේ රෝහල්)	19,692	18,130	18,218	20,209	21,045
හෙදියන් සංඛ්‍යාව (රජයේ රෝහල්)	34,714	38,276	37,133	39,091	40,775
<b>මූල්‍ය අංශය</b>					
බැංකු ශාඛා සහ අනෙකුත් සේවා මධ්‍යස්ථාන	6,882	7,390	7,406	7,369	7,378
ණය කාඩ්පත් (ක්‍රියාකාරී)	1,710,671	1,854,103	1,984,525	2,054,985	2,054,896
ලියාපදිංචි මූල්‍ය සමාගම්	43	42	40	39	37
ලියාපදිංචි කල්බදු සමාගම්	5	4	3	3	1
<b>සංචාරක අංශය</b>					
සංචාරකයින් පැමිණීම	2,333,796	1,913,702	507,704	194,495	719,978
සංචාරක ඉපයීම් (ඇ.ඩො.මිලියන)	4,381	3,607	682	507	1,136
හෝටල් කාමර නැවතුම් අනුපාතය	72.8	57.1	15.0	18.6****	30.4
<b>ප්‍රවාහන සේවා (අළුතින් ලියාපදිංචි කළ)</b>					
බස් රථ	2,957	1,613	578	281	404
මෝටර් කාර්	80,776	38,232	21,021	3,495	1,489
ද්විත්ව කාර්ය වාහන*****	16,931	13,459	9,532	771	760
ලොරි	9,371	5,223	3,941	2,593	940
යතුරු පැදි	339,763	284,301	151,634	8,011	9,060
ත්‍රීරෝද රථ	20,063	15,490	7,150	2,093	36
ඉඩම් වාහන - ට්‍රැක්ටර්	7,460	5,696	6,025	8,272	2,725
ඉඩම් වාහන - ට්‍රේලර්ස්	2,822	1,970	2,277	4,344	2,560

මූලාශ්‍ර: ශ්‍රී ලංකා වරාය අධිකාරිය, ශ්‍රී ලංකා විදුලි සංදේශ නියාමන කොමිෂම, සෞඛ්‍ය හා දේශීය වෛද්‍ය අමාත්‍යාංශය, මෝටර් රථ ප්‍රවාහන දෙපාර්තමේන්තුව, ශ්‍රී ලංකා සංචාරක සංවර්ධන අධිකාරිය සහ ශ්‍රී ලංකා මහ බැංකුව  
 (අ) සංශෝධිත  
 (ආ) තාවකාලික  
 (ඇ) කන්කසන්තුරෙයි, මයිලෙඩ්, පේදුරු තුඩුව සහ කරෙයිනගර් වරායන් ඇතුළත්ව  
 (ඈ) ජංගම අන්තර්ජාල සම්බන්ධතා ඇතුළත්ව  
 \* රුවල් නැව්, නාවික යාත්‍රා, ධීවර ට්‍රේලර් යාත්‍රා, යොට් යාත්‍රා, හා බහුදින යාත්‍රා හැර  
 \*\* නැවත ඇසිරීම් ඇතුළත්ව  
 \*\*\* රැහැන් සහිත සේවා පමණි  
 \*\*\*\* අදියර 1/ අදියර 2 ආරක්ෂිත හෝටල්  
 \*\*\*\*\* තනි කැබ් රථ ඇතුළත්

**මූල්‍ය, රක්ෂණය සහ දේපළ වෙළෙඳාම් ක්‍රියාකාරකම්**

අගය එකතු කළ වටිනාකම මත මූල්‍ය, රක්ෂණය සහ නිවාස අයිතිය ඇතුළු දේපළ වෙළෙඳාම් යන ක්‍රියාකාරකම් යන අංශ සංකෝචනය වීම හේතුවෙන් එම ක්‍රියාකාරකම් 2021 වසරේ දී වූ සියයට 7.5 ක වර්ධනයට සාපේක්ෂව 2022 වසරේ දී සියයට 15.4 කින් සංකෝචනය විය. ඉහළ පොලී අනුපාතික හේතුවෙන් ණය සඳහා වන ඉල්ලුම අඩුවීම, උද්ධමන පීඩනයන් සමඟ ණය පියවීමේ හැකියාව අඩුවීම හේතුවෙන් ණය ලබා දීම් සීමා කිරීම, මූල්‍ය හා දේපළ වෙළෙඳාම් ක්‍රියාකාරකම්වල කාර්යසාධනය කෙරෙහි අහිතකර ලෙස බලපා ඇත. ඒ අනුව, මූල්‍ය හා අතිරේක මූල්‍ය ක්‍රියාකාරකම් 2021 වසරේ දී වාර්තා කරන ලද සියයට 7.0 ක වර්ධනයට සාපේක්ෂව 2022 වසරේ දී සියයට 11.0 කින් පහත වැටුණි. නිවාස අයිතිය ඇතුළුව දේපළ වෙළෙඳාම් 2021 වසරේ වාර්තා කරන ලද සියයට 4.4 ක වර්ධනයට සාපේක්ෂව 2022 වසරේ දී සියයට 12.1 කින් සංකෝචනය විය. විශ්‍රාම අරමුදල්

කටයුතු වල සිදු වූ පසු බැම හේතුවෙන් රක්ෂණ, ප්‍රතිරක්ෂණ හා විශ්‍රාම අරමුදල් ක්‍රියාකාරකම් 2021 වසරේ දී වාර්තා කරන ලද සියයට 26.4 ක වර්ධනයට සාපේක්ෂව 2022 වසරේ දී සියයට 47.2 කින් සැලකිය යුතු ලෙස පහත වැටුණි.

**වෙනත් සේවා ක්‍රියාකාරකම්**

ඉහළ උද්ධමන පීඩනයන් හේතුවෙන් ඉල්ලුම පහත වැටීමේ ප්‍රතිඵලයක් ලෙස අගය එකතු කළ විදුලි සංදේශ ක්‍රියාකාරකම් 2021 වසරේ දී වාර්තා කළ සියයට 14.2 ක සැලකිය යුතු වර්ධනයට සාපේක්ෂව 2022 වසරේ දී සියයට 3.1 කින් සුළු වශයෙන් වර්ධනය විය. අදාළ කාලසීමාව තුළ ගෝලීය ඉල්ලුම මන්දගාමී වීම සහ විදුලි කප්පාදුව හේතුවෙන් තොරතුරු තාක්ෂණ, උපදේශන සහ ඒ ආශ්‍රිත ක්‍රියාකාරකම් 2021 වසරේ දී වාර්තා කරන ලද සියයට 25.2 ක සැලකිය යුතු වර්ධනයට සාපේක්ෂව 2022 වසරේ දී සියයට 2.3 කින් පහත වැටුණි.

2022 වසරේ දී වෘත්තීමය සේවාවන් සහ ගුවන් විදුලි සහ රූපවාහිනී විකාශන සහ එම නිෂ්පාදන කටයුතු පිළිවෙළින් සියයට 4.0 කින් සහ සියයට 11.0 කින් පහත වැටුණි. සෞඛ්‍ය සේවාවන් කොවිඩ්-19 වසංගතයේ බලපෑම හේතුවෙන් 2021 වසරේ වාර්තා කරන ලද සියයට 5.6 ක වර්ධනයට සාපේක්ෂව 2022 වසරේ දී සියයට 8.4 කින් පහත වැටුණි. කෙසේ වෙතත්, අධ්‍යාපනය, රාජ්‍ය පරිපාලනය හා ආරක්ෂාව, වෙනත් පෞද්ගලික සේවාවන් සහ තැපැල් හා කුරියර් සේවාවන් 2022 වසරේ සමස්ත ආර්ථික වර්ධනයට හිතකර ලෙස බලපා ඇත.

**දේශීය ඉල්ලුම සහ පරිභෝජනය**

ප්‍රධාන වශයෙන් වසර තුළ පැවති ඉහළ මිල මට්ටම් හේතුවෙන්, පරිභෝජනය සහ රටේ ආයෝජන වියදම් වලින් සමන්විත දේශීය ඉල්ලුම, පවත්නා වෙළෙඳපොළ මිල අනුව 2021 වසරේ දී වාර්තා කරන ලද රු. බිලියන 18,901 ට සාපේක්ෂව 2022 වසරේ දී රු. බිලියන 25,005 ක් දක්වා සියයට 32.3 කින් සැලකිය යුතු ලෙස ප්‍රසාරණය විය.

ප්‍රධාන අපනයන ගමනාන්තයන්හි ඇති මුදල් ඒකකයන්ට සාපේක්ෂව ශ්‍රී ලංකා රුපියල තියුණු ලෙස අවප්‍රමාණය වීමේ ප්‍රතිඵලයක් ලෙස භාණ්ඩ හා සේවා අපනයනය 2021 වසරේ දී රු. බිලියන 2,980 ට සාපේක්ෂව 2022 වසරේ දී රු. බිලියන 5,188 ක් දක්වා සියයට 74.1 කින් වර්ධනය විය. භාණ්ඩ හා සේවා ආනයනය, 2021 වසරේ දී වූ රු. බිලියන 4,281 ට සාපේක්ෂව 2022 වසරේ දී රු. බිලියන

6,045 ක් දක්වා සියයට 41.2 කින් වර්ධනය විය. ආනයන සීමා පැනවීම හා විදේශ විනිමය හිඟය හේතුවෙන් ආනයන ප්‍රමාණය අඩුවීම, ආනයන වර්ධනය සාපේක්ෂව සෙමින් සිදු වීමට විශාල වශයෙන් බලපා ඇත. ඒ අනුව, පවත්නා වෙළෙඳපොළ මිල අනුව ශුද්ධ විදේශීය ඉල්ලුම 2021 වසරේ දී වාර්තා වූ සියයට 34.7 ක සංකෝචනයට සාපේක්ෂව 2022 වසරේ දී සියයට 34.1 ක් දක්වා සැලකිය යුතු ලෙස ඉහළ යන ලදී.

ප්‍රධාන වශයෙන් පාරිභෝගික මිල ගණන් ඉහළ යාම හේතුවෙන් පවත්නා වෙළෙඳපොළ මිල අනුව සමස්ත පරිභෝජනය 2021 වසරේ වාර්තා වූ සියයට 8.4 ක වර්ධනයට සාපේක්ෂව 2022 වසරේ දී රු. බිලියන 16,701 ක් දක්වා සියයට 34.3 කින් සැලකිය යුතු ලෙස වර්ධනය විය. ඉහළ ගිය මිල ගණන් හේතුවෙන් සමස්ත පරිභෝජනයෙන් සියයට 89.7 ක් වූ පෞද්ගලික පරිභෝජනය, වෙළෙඳපොළ පවත්නා මිල අනුව 2021 වසරේ දී වාර්තා කරන ලද සියයට 9.4 ක වර්ධනයට සාපේක්ෂව 2022 වසරේ දී සියයට 39.0 කින් සැලකිය යුතු ලෙස වර්ධනය විය. මෙම වර්ධනය කෙරෙහි, 2022 වසරේ දී පිළිවෙළින් සියයට 25.9 කින් හා සියයට 69.8 කින් වර්ධනය වූ ආහාර හා මධ්‍යසාර නොවන පානීය ද්‍රව්‍ය හා ප්‍රවාහනය යන පෞද්ගලික පරිභෝජන වියදම් කාණ්ඩයන්ගේ සැලකිය යුතු මට්ටමේ දායකත්වය හේතු විය. සමස්ත පරිභෝජනයේ වර්ධනය සඳහා දායකත්වය ලබා දෙමින්, රජයේ පරිභෝජනය පවත්නා, වෙළෙඳපොළ මිල අනුව 2021 වසරේ දී වූ සියයට 2.3 ක වර්ධනයට සාපේක්ෂව 2022 වසරේ දී සියයට 3.8 කින් මධ්‍යස්ථ ලෙස වර්ධනය විය.

**2.7 වගුව | දේශීය ඉල්ලුම, සැපයුම හා වෙළඳ ශේෂය<sup>(අ)</sup>**

අයිතමය	පවත්නා වෙළෙඳපොළ මිල (රු. බිලියන)			වෙනස (%)			ද.දේ.නි. %		
	2020	2021 <sup>(ආ)</sup>	2022 <sup>(ඇ)</sup>	2020	2021 <sup>(ආ)</sup>	2022 <sup>(ඇ)</sup>	2020	2021 <sup>(ආ)</sup>	2022 <sup>(ඇ)</sup>
දේශීය ඉල්ලුම	16,638	18,901	25,005	-1.1	13.6	32.3	106.2	107.4	103.6
පාරිභෝජනය	11,469	12,434	16,701	0.6	8.4	34.3	73.2	70.6	69.2
පුද්ගලික	9,842	10,770	14,973	-1.3	9.4	39.0	62.8	61.2	62.0
රජයේ	1,627	1,665	1,727	14.0	2.3	3.8	10.4	9.5	7.2
ආයෝජන	5,168	6,467	8,305	-4.8	25.1	28.4	33.0	36.7	34.4
ශුද්ධ විදේශීය ඉල්ලුම (වෙළඳ හිඟය)	-966	-1,301	-857	9.0	-34.7	34.1	-6.2	-7.4	-3.6
භාණ්ඩ හා සේවා අපනයනය	2,419	2,980	5,188	-26.5	23.2	74.1	15.4	16.9	21.5
භාණ්ඩ හා සේවා ආනයනය	3,385	4,281	6,045	-22.3	26.5	41.2	21.6	24.3	25.0
දේශීය සැපයුම = ද.දේ.නි.	15,672	17,600	24,148	-0.6	12.3	37.2	100.0	100.0	100.0

මූලාශ්‍ර: ජනලේඛන හා සංඛ්‍යාලේඛන දෙපාර්තමේන්තුව, ශ්‍රී ලංකා මහ බැංකුව  
 (අ) ජනලේඛන හා සංඛ්‍යාලේඛන දෙපාර්තමේන්තුවේ 2010 වර්ෂය ඇස්තමේන්තු ද.දේ.නි මූලික කර ගත් දත්ත වේ.  
 (ආ) සංශෝධිත (ඇ) තාවකාලික

**2.8 වගුව | සමස්ත සැපයුම හා භාණ්ඩ හා සේවා පරිභෝජනය<sup>(අ)</sup>**

අයිතමය	රු. බිලියන			වෙනස (%)		ද.දේ.නි. %	
	2020 <sup>(ආ)</sup>	2021 <sup>(ඇ)</sup>	2022 <sup>(ඈ)</sup>	2020/ 2021 <sup>(ආ)</sup>	2021/ 2022 <sup>(ඇ)</sup>	2021 <sup>(ඇ)</sup>	2022 <sup>(ඈ)</sup>
සමස්ත ඉල්ලුම	19,056	21,881	30,193	14.8	38.0	124.3	125.0
දේශීය ඉල්ලුම	16,638	18,901	25,005	13.6	32.3	107.4	103.6
විදේශීය ඉල්ලුම - භාණ්ඩ හා සේවා අපනයනය	2,419	2,980	5,188	23.2	74.1	16.9	21.5
සමස්ත සැපයුම	19,056	21,881	30,193	14.8	38.0	124.3	125.0
ද.දේ.නිෂ්පාදනය	15,672	17,600	24,148	12.3	37.2	100.0	100.0
භාණ්ඩ හා සේවා ආනයනය	3,385	4,281	6,045	26.5	41.2	24.3	25.0
භාණ්ඩ හා සේවා වෙළෙඳ පරතරය	-966	-1,301	-857	-34.7	34.1	-7.4	-3.5
භාණ්ඩ හා සේවා ආනයන සමස්ත සැපයුමේ (%) ලෙස	17.8	19.6	20.0	-17.3	2.3	0.1	0.1

මූලාශ්‍ර: ජනලේඛන හා සංඛ්‍යාලේඛන දෙපාර්තමේන්තුව, ශ්‍රී ලංකා මහ බැංකුව  
 (අ) ජනලේඛන හා සංඛ්‍යාලේඛන දෙපාර්තමේන්තුවේ 2010 වර්ෂය ඇස්තමේන්තු ද.දේ.නි මූලික කරගත් දත්ත වේ. (ආ) සංශෝධිත (ඇ) තාවකාලික

### ආයෝජන සහ ඉතිරිකිරීම්

ආයෝජන භාණ්ඩ වල මිලෙහි කැපී පෙනෙන ලෙස ඉහළ යාමක් පිළිබිඹු කරමින්, පවත්නා වෙළෙඳපොළ මිල අනුව 2021 වසරේ දී සියයට 25.1 කින් වර්ධනය වූ ආයෝජන වියදම්, 2022 වසරේ දී රු. බිලියන 8,305 ක් දක්වා සියයට 28.4 කින් වර්ධනය විය. ආයෝජන භාණ්ඩවල මිල ඉහළ යාම සඳහා විදේශ විනිමය හිඟය, දේශීය මුදල් තියුණු ලෙස අවප්‍රමාණය වීම හා පොලී අනුපාතික ඉහළ යාම බලපා ඇත. ඉදිකිරීම් ද්‍රව්‍ය, යන්ත්‍රසූත්‍ර හා උපකරණවල මිල ගණන් ඉහළ යාම පිළිබිඹු කරමින් පවත්නා වෙළෙඳපොළ මිල අනුව දළ ස්ථාවර ප්‍රාග්ධන සම්පාදනය 2021 වසරේ දී වාර්තා කරන ලද සියයට 15.8 ක වර්ධනයට සාපේක්ෂව 2022 වසරේ දී සියයට 21.9 කින් වර්ධනය විය. තවද, සෘජු

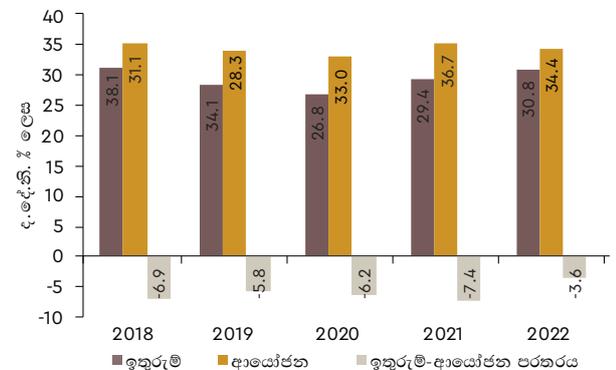
විදේශීය ආයෝජන, 2021 වසරේ දී වූ ඇ.ඩො. මිලියන 780.2 ට සාපේක්ෂව 2022 වසරේ දී ඇ.ඩො. මිලියන 1,075.6 ක් දක්වා සියයට 37.9 කින් සැලකිය යුතු ලෙස ඉහළ යන ලදී. සමස්ත සෘජු විදේශීය ආයෝජන ගලා ඒම් වලින් පිළිවෙලින් සියයට 54.0 ක් හා සියයට 34.0 ක් වන යටිතල පහසුකම් සහ නිෂ්පාදන අංශ සඳහා වන සෘජු විදේශීය ආයෝජනයන්හි වාර්තා කරන ලද සැලකිය යුතු වර්ධනය, 2022 වසරේ සෘජු විදේශීය ආයෝජනයන් හි සමස්ත වර්ධනයට දායක විය. ආයෝජන මණ්ඩලය විසින් අනුමත කරන ලද ව්‍යාපෘතිවල මුළු වටිනාකම 2021 වසරේ දී වාර්තා වූ රු. බිලියන 514.1 ට සාපේක්ෂව 2022 වසරේ දී රු. බිලියන 546.4 ක් ලෙස ඇස්තමේන්තු කර ඇති අතර එය, සියයට 6.3 ක වර්ධනයක් ලෙස වාර්තා වී ඇත.

2.9 වගුව | ආයෝජන හා ඉතිරිකිරීම්

අයිතමය	රු. බිලියන			ද.දේ.නි.%		
	2020 <sup>(අ)</sup>	2021 <sup>(ආ)</sup>	2022 <sup>(ඈ)</sup>	2020 <sup>(අ)</sup>	2021 <sup>(ආ)</sup>	2022 <sup>(ඈ)</sup>
දේශීය ආයෝජන	5,168	6,467	8,305	33.0	36.7	34.4
දේශීය ඉතුරුම්	4,203	5,166	7,447	26.8	29.4	30.8
පෞද්ගලික	5,383	6,456	8,988	34.3	36.7	37.2
රජය	-1180	-1,290	-1,540	-7.5	-7.3	-6.4
ආයෝජන දේශීය ඉතුරුම් පරතරය	966	1301	858	6.2	7.4	3.6
විදේශීය ශුද්ධ සාධක ආදායම (ඇ)	-423	-396	-621	-2.7	-2.2	-2.6
විදේශීය ශුද්ධ පෞද්ගලික සංක්‍රාම	1,151	1,035	1,159	7.3	5.9	4.8
ජාතික ඉතුරුම්	4,930	5,805	7,985	31.5	33.0	33.1

මූලාශ්‍ර: ජනලේඛන හා සංඛ්‍යාලේඛන දෙපාර්තමේන්තුව හා ශ්‍රී ලංකා මහ බැංකුව  
 (අ) සංශෝධිත (ආ) තාවකාලික (ඇ) ගෙවුම් ශේෂ ලේඛනයේ දත්ත සමඟ මෙහි ඇස්තමේන්තු ගත දත්ත වෙනස් වීමට කාලපරාසය හේතු වී ඇත.

### 2.5 රූපසටහන | ඉතුරුම් හා ආයෝජන පරතරය



මූලාශ්‍රය: ශ්‍රී ලංකා මහ බැංකුව

වසර තුළ පෞද්ගලික ඉතුරුම් ඉහළ යාම හේතුවෙන් දේශීය ඉතුරුම් 2021 වසරේ දී වාර්තා කරන ලද සියයට 22.9 ක වර්ධනයට සාපේක්ෂව 2022 වසරේ දී සියයට 44.2 ක සැලකිය යුතු වර්ධනයක් වාර්තා කර ඇත. මෙහි ප්‍රතිඵලයක් ලෙස දේශීය ඉතුරුම් ද.දේ.නි. යේ ප්‍රතිශතයක් ලෙස, 2021 වසරේ දී වාර්තා කරන ලද සියයට 29.4 ට සාපේක්ෂව 2022 වසරේ දී සියයට 30.8 කින් වර්ධනය විය. රුපියල් වටිනාකම අනුව විදේශීය ශුද්ධ ප්‍රාථමික ආදායම 2022 වසරේ දී සියයට 57.1 කින් විශාල වශයෙන් පහත වැටුණු අතර, වසර තුළ විදේශීය ශුද්ධ ජංගම සංක්‍රාම සියයට 12.1 කින් වර්ධනය විය. එහි ප්‍රතිඵලයක් ලෙස ද.දේ.නි. යෙන් සියයට 33.1 ක් වූ ජාතික ඉතිරි කිරීම් 2022 වසරේ දී සියයට 37.6 කින් වර්ධනය විය.

### 2.3 විදේශ අංශය

විදේශ විනිමය වෙළෙඳපොළේ අඛණ්ඩ දුෂ්කරතා මධ්‍යයේ ගෙවුම් ශේෂ පීඩන, දළ නිල සංචිත ක්ෂය වීම සහ විදේශ ශ්‍රමික ප්‍රේෂණ ගලාඒම් පහත වැටීමක් සමඟ 2022 වසරේ දී ශ්‍රී ලංකාවේ විදේශ අංශය විවිධ අභියෝගයන්ට ලක්විය. අපනයන ආදායම, කාර්මික අපනයනවල ඉපයීම් වැඩි වීම හේතුවෙන් මින් පෙර වර්තා වූ ඉහළම අගය වන 2021 වසරේ දී වූ ඇ.ඩො. මිලියන 12,499 ක අගය අභිබවා යමින් 2022 වසරේ දී ඇ.ඩො. මිලියන 13,106 දක්වා සියයට 4.9 කින් සැලකිය යුතු ලෙස වැඩි විය. මේ අතර, තෝරාගත් ආනයනයන් සඳහා ආන්තික තැන්පතු අවශ්‍යතා පැනවීම සහ හදිසි නොවන ආනයන සීමා කිරීම වැනි ක්‍රියාවට නංවන ලද ආනයන පාලන ක්‍රියාමාර්ග හේතුවෙන් ආනයන වියදම 2021 වසරේ දී වූ ඇ.ඩො. මිලියන 20,637 සිට 2022 වසරේ දී ඇ.ඩො. මිලියන 18,291 දක්වා සියයට 11.4 කින් සැලකිය යුතු ලෙස අඩු විය. කෙසේ වෙතත්, මෙම ආන්තික තැන්පතු අවශ්‍යතාවය 2023 වසරේ මැයි මස 18 සිට බලපැවැත්වෙන පරිදි අවලංගු කරන ලදී. එහි ප්‍රතිඵලයක් වශයෙන්, වෙළඳ හිඟය 2021 වසරේ දී වූ ඇ.ඩො. මිලියන 8,138.8 ට සාපේක්ෂව 2022 වසරේ දී ඇ.ඩො. මිලියන 5,184.6 දක්වා සියයට 36.3 කින් සංකෝචනය විය.

2.10 වගුව | විදේශ වෙළඳාම

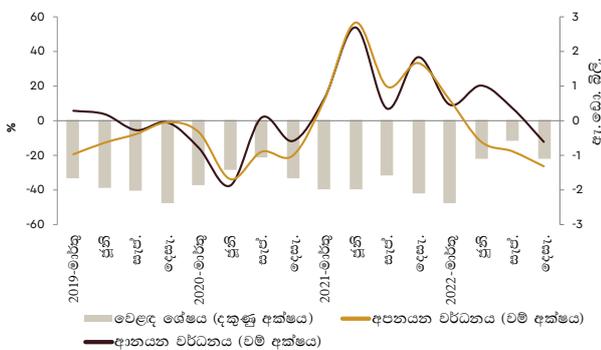
අයිතමය	ඇ.ඩො. මිලියන			
	2019	2020	2021 <sup>(අ)</sup>	2022 <sup>(ආ)</sup>
අපනයන	11,940	10,047	12,499	13,106
කෘෂිකාර්මික අපනයන	2,462	2,336	2,730	2,568
කාර්මික අපනයන	9,426	7,672	9,702	10,465
බනිත නිෂ්පාදන	34	25	45	50
වර්ගීකරණය නොකළ	18	14	23	23
ආනයන	19,937	16,055	20,637	18,291
පාරිභෝගික භාණ්ඩ	3,957	3,402	3,849	2,813
අන්තර් භාණ්ඩ	11,370	9,077	12,309	12,439
ආයෝජන භාණ්ඩ	4,603	3,563	4,463	3,031
වර්ගීකරණය නොකළ	8	14	17	9
වෙළඳ හිඟය	-7,997	-6,008	-8,139	-5,185

මූලාශ්‍රය: ශ්‍රී ලංකා මහ බැංකුව  
(අ) සංශෝධිත (ආ) තාවකාලික

වෙළඳ හිඟයේ සංකෝචනය සහ සේවා වෙළඳාමේ වර්ධනය හේතුවෙන් විදේශීය ජංගම ගිණුමේ හිඟය 2021 වසරේ දී ද. දේ. නි. යෙන් සියයට 3.7 සිට 2022 වසරේ දී ද.දේ.නි. යෙන් සියයට 1.9 දක්වා අඩු විය. ඒ අනුව, විදේශ අංශයේ ජංගම ගිණුමේ හිඟය 2021 වසරේ දී ඇ. ඩො. බිලියන 3.3 සිට 2022 වසරේ දී ඇ.ඩො. බිලියන 1.5 දක්වා අඩු විය.

ගුවන් හා නාවික භාණ්ඩ ප්‍රවාහනය සහ තොරතුරු තාක්ෂණ/ව්‍යාපාර ක්‍රියාවලි බාහිර මූලාශ්‍ර වෙත පැවරීමේ අංශයේ අඩු කාර්යසාධනයක් වාර්තා වූ අතර සංචාරක අංශයේ ඉපැයීම් වැඩි වීමත් සමඟ සේවා ගිණුමේ අතිරික්තය 2021 වසරේ දී පැවති ඇ.ඩො. බිලියන 1.6 සිට 2022 වසරේ දී ඇ.ඩො. බිලියන 2.1 දක්වා වැඩි වී ඇත. බැංකු අංශය වෙත වූ පොළී ආදායම් ඉහළ යාමත් සමඟ ප්‍රාථමික ආදායම් ගිණුමේ හිඟය 2021 වසරේ දී ඇ. ඩො. මිලියන 1,959 සිට 2022 වසරේ දී ඇ. ඩො. මිලියන 1,874 දක්වා සුළු වශයෙන් සංකෝචනය විය. මූල්‍ය ගිණුම වෙත වූ පහළ මට්ටමක ලැබීම් හේතුවෙන්, මූල්‍ය ගිණුමේ හිඟය 2021 වසරේ දී වූ ඇ. ඩො. බිලියන 4.2 ට සාපේක්ෂව 2022 වසරේ දී ඇ. ඩො. බිලියන 1.9 ක් ලෙස වාර්තා විය.

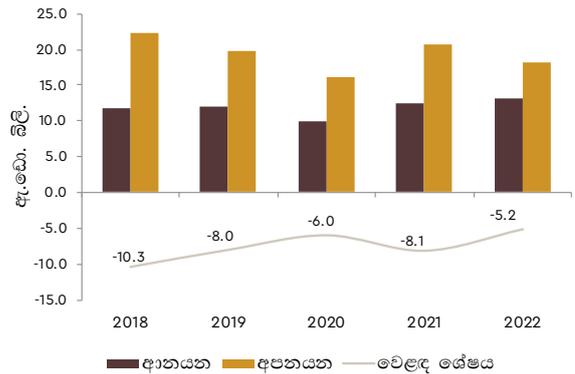
2.6 රූපසටහන | ආනයන, අපනයන සහ වෙළඳ ශේෂයෙහි වර්ධනය (කාර්තුමය)



මූලාශ්‍රය: ශ්‍රී ලංකා මහ බැංකුව

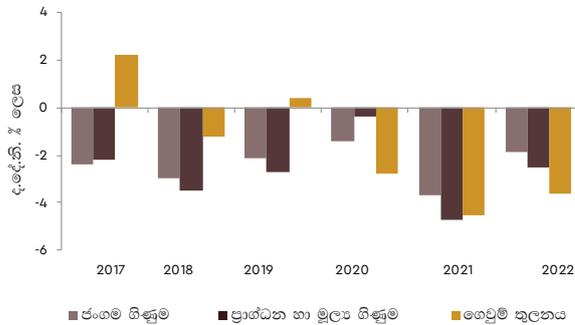
2022 වසරේ දී රාජ්‍ය සුරැකුම්පත් වෙළඳපොළේ විදේශ ආයෝජන වලින් ඇ. ඩො. මිලියන 51 ක සමුච්චිත ශුද්ධ ගලා ඒමක් වාර්තා විය. විදේශීය ණය සේවාකරණ ගෙවීම් 2021 වසරේ දී වූ ඇ. ඩො. මිලියන 4,597 ට සාපේක්ෂව 2022 වසරේ දී ඇ. ඩො. මිලියන 2,471 ක් විය. කෙසේ වෙතත්, ද්විපාර්ශ්වික ණය හිමියන් සඳහා විදේශ ණය සේවාකරණ ගෙවීම් රජය විසින් 2022 වසරේ අප්‍රේල් මස මැද සිට තාවකාලිකව අත්හිටුවන ලදී. රජය ණය ප්‍රතිව්‍යුහගත කිරීමේ ක්‍රියාවලියක නිරත වූ අතර මූල්‍ය වැඩපිළිවෙලක් සඳහා ජාත්‍යන්තර මූල්‍ය අරමුදල සහ අනෙකුත් සංවර්ධන පාර්ශ්වකරුවන් වන ආසියානු සංවර්ධන බැංකුව (ADB) සහ ලෝක බැංකුව (WB) සමඟ සාකච්ඡා පැවැත්වීය. සාර්ථක සාකච්ඡාවලින් අනතුරුව, 2022 වසරේ සැප්තැම්බර් මාසයේ දී ශ්‍රී ලංකා බලධාරීන් සහ ජාත්‍යන්තර මූල්‍ය අරමුදලේ නිලධාරී මණ්ඩලය අතර විස්තීරණ ණය පහසුකමක් (EFF) සඳහා නිලධාරී මට්ටමේ එකඟතාවකට එළඹිණි. ඒ අනුව, 2023 වසරේ මාර්තු මාසයේ දී ජාත්‍යන්තර මූල්‍ය අරමුදලේ නිලධාරී මණ්ඩලය විස්තීරණ ණය පහසුකම යටතේ මාස 48 ක වැඩපිළිවෙලක් අනුමත කරන ලද අතර එය දළ වශයෙන් ඇ.ඩො. බිලියන 3 ක් විය.

2.7 රූපසටහන | වෙළඳ ශේෂය



මූලාශ්‍රය: ශ්‍රී ලංකා මහ බැංකුව

2.8 රූපසටහන | ගෙවුම් කුලනය



මූලාශ්‍රය: ශ්‍රී ලංකා මහ බැංකුව

2.11 වගුව | සේවා ආනයන සහ අපනයන

අයිතමය	ආනයන		අ.ඩො. මිලියන	
	2021	2022 <sup>(අ)</sup>	2021	2022 <sup>(අ)</sup>
ගමනාගමන සේවා	256	333	608	676
පරිගණක හා තොරතුරු සේවා	140	133	1,168	1,066
ගමන් හා සංචාරක	239	244	507	1,136
සන්නිවේදන සේවා	31	28	32	31
ඉදිකිරීම් සේවා	11	11	10	9
රක්ෂණ සේවා	37	36	20	19
මූල්‍ය සේවා	102	96	95	92
අනෙකුත් ව්‍යාපාර සේවා	17	16	16	15
රජයේ භාණ්ඩ හා සේවා (අන් තැනක සඳහන් නොවන)	57	56	19	18
එකතුව	890	953	2,475	3,062

මූලාශ්‍රය : ශ්‍රී ලංකා මහ බැංකුව  
(අ) තාවකාලික

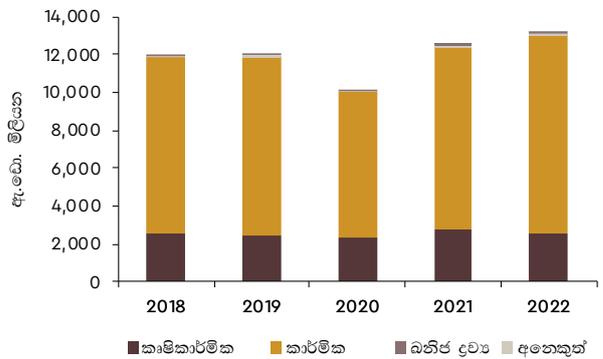
සංචාරක අංශය 2021 වසරේ අග භාගයේ සිට සංචාරක පැමිණීම් වැඩිවීමත් සමඟ යථා තත්වයට පත් වීමේ සලකුණු පෙන්නුම් කළ අතර 2022 වසරේ මාර්තු මාසයේ දී එහි ඉහළම අගය වාර්තා කළේය. දේශීය විදේශ විනිමය වෙළෙඳපොළේ ද්‍රවශීලතාව අඩුවීම සහ විදේශ මූල්‍ය ප්‍රභවයන් අඩු වීම හේතුවෙන් දළ නිල සංචිත 2021 වසරේ දෙසැම්බර් අවසානයේ වාර්තා වූ අ.ඩො. මිලියන 3,139 ට සාපේක්ෂව 2022 වසරේ දෙසැම්බර් අවසානය වන විට අ.ඩො. මිලියන 1,898 දක්වා පහත වැටී ඇත. දළ නිල සංචිතයන්හි වින මහජන බැංකුවෙන් ලැබුණු විදේශ විනිමය හුවමාරු පහසුකම ද ඇතුළත් වන අතර එහි භාවිතය පිළිබඳ කොන්දේසිවලට යටත්ව ඇ. ඩො. බිලියන 1.4 ක් පමණ විය. රටේ මුළු විදේශ වත්කම් 2021 වසර අවසානය වන විට පැවති මාස 3.6 ක ආනයනට සාපේක්ෂව 2022 වසරේ දෙසැම්බර් මස අවසන් වන විට මාස 3.9 ක ආනයනට සමාන විය. 2022 වසරේ මුල් භාගයේදී ශ්‍රී ලංකා රුපියල ඇමෙරිකා එක්සත් ජනපද ඩොලරයට සාපේක්ෂව ඓතිහාසික වශයෙන් විශාලතම අවප්‍රමාණය පෙන්නුම් කළ අතර රුපියලේ වාර්ෂික අවප්‍රමාණය 2022 වසරේ දී ඇමෙරිකා එක්සත් ජනපද ඩොලරයට සාපේක්ෂව සියයට 44.8 ක් ලෙස වාර්තා විය.

අපනයන

අපනයන ආදායම, රෙදිපිළි හා ඇඟළුම්, මැණික්, දියමන්ති හා ස්වර්ණාභරණ, යන්ත්‍රසූත්‍ර හා යාන්ත්‍රික උපකරණ සහ ඛනිජ තෙල් නිෂ්පාදනය ඇතුළු කාර්මික අපනයනයන්ගේ ආදායම වැඩිවීම හේතුවෙන් 2021 වසරේ දී වාර්තා වූ ඉහළම අපනයන ආදායම අභිබවා යමින් එනම්, 2021 වසරේ දී වාර්තා වූ අ.ඩො. මිලියන 12,498.6 ට සාපේක්ෂව 2022 වසරේ දී අ.ඩො. මිලියන 13,106.4 ක් දක්වා සියයට 4.9 කින් ඉහළ ගියේය. අපනයන ආදායම

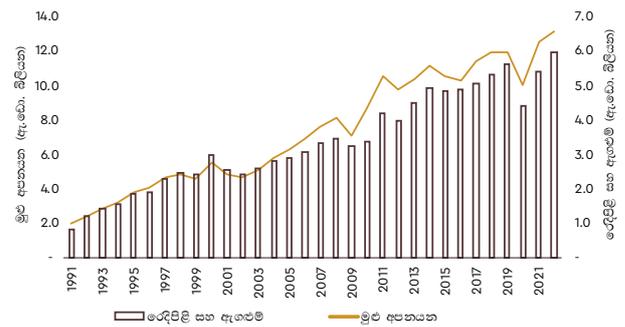
ද. දේ. නි යේ ප්‍රතිශතයක් ලෙස 2021 වසරේ දී වූ සියයට 14.1 සිට 2022 වසරේ දී සියයට 17.0 දක්වා වැඩි විය. මෙයට හේතු වූයේ කෘෂිකාර්මික අපනයන ආදායම පහත වැටී තිබියදීත්, හිතකර විනිමය අනුපාතය සහ ගෝලීය වෙළෙඳ භාණ්ඩ මිල ගණන් ඉහළ යාමත් සමඟ කාර්මික හා ඛනිජ අපනයන ඉපැයීම් ඉහළ යාමයි. ඒ අනුව, කාර්මික අපනයන ඉපැයීම් අ.ඩො. මිලියන 10,465.3 දක්වා සියයට 7.9 කින් ද, ඛනිජ අපනයන ඉපැයීම් අ.ඩො. මිලියන 50.0 දක්වා සියයට 12.3 කින් ද, ඉහළ ගිය අතර කෘෂිකාර්මික අපනයන ඉපැයීම් අ.ඩො. මිලියන 2,568.0 දක්වා සියයට 5.9 කින් පහත වැටුණි. 2022 වසරේ අපනයන ආදායමට ඉහළම දායකත්වයක් දෙනු ලැබූයේ රෙදිපිළි සහ ඇඟළුම්, තේ සහ රබර් නිෂ්පාදනයන්ය.

2.9 රූපසටහන | අපනයන සංයුතිය



මූලාශ්‍රය: ශ්‍රී ලංකා මහ බැංකුව

2.10 රූප සටහන | මුළු අපනයන සහ රෙදිපිළි සහ ඇඟළුම් අපනයන



මූලාශ්‍රය: ශ්‍රී ලංකා මහ බැංකුව

2.12 වගුව | කාර්මික අපනයන වටිනාකම

කාණ්ඩය	ඇ.ඩො. මිලියන				
	2018	2019	2020	2021	2022 <sup>(අ)</sup>
රෙදිපිළි සහ ඇඟලුම්	5,318	5,597	4,423	5,435	5,952
රබර් නිෂ්පාදන	875	866	786	1,050	977
ඛනිජ තෙල්	622	521	374	506	568
මැණික්, දියමන්ති සහ ස්වර්ණාභරණ	278	306	181	277	451
යන්ත්‍ර, යාන්ත්‍රික උපකරණ සහ අනෙකුත් කාර්මික අපනයන	435	400	338	501	581
ආහාර, පාන සහ දුම්කොළ	462	447	464	587	520
අනෙකුත් කාර්මික අපනයන	1,268	1,290	1,106	1,346	1,416
එකතුව	9,258	9,426	7,672	9,702	10,465

මූලාශ්‍ර: ශ්‍රී ලංකා රේගු දෙපාර්තමේන්තුව, වෙළඳ හා ආයෝජන ප්‍රතිපත්ති දෙපාර්තමේන්තුව සහ ශ්‍රී ලංකා මහ බැංකුව  
(අ) තාවකාලික

සමස්ත අපනයන වලින් සියයට 79.8 ක ප්‍රතිශතයක් වන කාර්මික අපනයන ආදායම 2021 වසරේ දී වූ ඇ.ඩො. මිලියන 9,702.1 ට සාපේක්ෂව 2022 වසරේ දී ඇ.ඩො. මිලියන 10,465.3 ක් දක්වා සියයට 7.9 කින් වර්ධනය විය. රෙදිපිළි හා ඇඟලුම් සියයට 9.5 කින් ඇ.ඩො. මිලියන 5,952.0 දක්වා ද, මැණික්, දියමන්ති හා ස්වර්ණාභරණ සියයට 62.8 කින් ඇ.ඩො. මිලියන 450.6 දක්වා ද, යන්ත්‍ර සූත්‍ර හා යාන්ත්‍රික උපකරණ සියයට 16.0 කින් ඇ.ඩො. මිලියන 580.9 ක් දක්වා සහ ඛනිජ තෙල් නිෂ්පාදනයන් සියයට 12.2 කින් ඇ.ඩො. මිලියන 568.0 දක්වා ද ඉහළ අපනයන ඉපයීමක් ලැබීම මෙම වර්ධනයට හේතු විය. මේ අතර, 2022 වසරේ දී ඛනිජ අපනයන ඉපයීම් ඇ.ඩො. මිලියන 50.0 දක්වා සියයට 12.3 කින් වැඩි වීමක් වාර්තා කළ අතර වර්ගීකරණය නොකළ අපනයන ඉපයීම් ඇ.ඩො. මිලියන 23.2 දක්වා සියයට 2.6 ක වර්ධනයක් වාර්තා කරන ලදී.

2.13 වගුව | කෘෂිකාර්මික අපනයන වටිනාකම

කාණ්ඩය	ඇ.ඩො. මිලියන				
	2018	2019	2020	2021	2022 <sup>(අ)</sup>
තේ	1,429	1,346	1,241	1,324	1,259
රබර්	32	24	30	42	41
පොල්	311	330	345	425	400
අනෙකුත් කෘෂිකාර්මික අපනයන	542	499	530	665	599
මුහුදු ආහාර	266	263	190	274	269
එකතුව	2,579	2,462	2,336	2,730	2,568

මූලාශ්‍ර: ශ්‍රී ලංකා රේගු දෙපාර්තමේන්තුව, වෙළඳ හා ආයෝජන ප්‍රතිපත්ති දෙපාර්තමේන්තුව සහ ශ්‍රී ලංකා මහ බැංකුව  
(අ) තාවකාලික

කෙසේ වෙතත්, තේ, රබර්, පොල්, කුළුබඩු, එළවළු සහ සකස් නොකළ දුම්කොළ වලින් වන ඉපයීම් පහත වැටීමක් සමඟ කෘෂිකාර්මික අපනයන ආදායම 2021 වසරේ දී වූ ඇ.ඩො. මිලියන 2,729.5 සිට 2022 වසරේ දී ඇ.ඩො. මිලියන 2,568.0 දක්වා සියයට 5.9 කින් අඩු විය. අපනයන තේ මිල ගණන්හි සාමාන්‍ය ඉහළ අගයක තිබියදීත් තේ අපනයන පරිමාව අඩුවීමක් සමඟ තේ අපනයන ඉපයීම් 2021 වසරේ දී වූ ඇ.ඩො. මිලියන 1,324.4 සිට 2022 වසරේ

දී ඇ.ඩො. මිලියන 1,258.8 දක්වා සියයට 5.0 කින් පහත වැටුණි. පොල් මද ආශ්‍රිත නිෂ්පාදනයන්හි අපනයන මිල පහත වැටීම හේතුවෙන් පොල් ආශ්‍රිත නිෂ්පාදනයන්හි අපනයන ආදායම ඇ.ඩො. මිලියන 400.3 දක්වා සියයට 5.9 කින් පහත වැටුණි.

ආනයන

ගෝලීය තෙල් මිල ගණන් ඉහළ අගයක පැවතියද, ගෝලීය ඉල්ලුම පහත වැටීම, විනිමය අනුපාතය අවප්‍රමාණය වීම, හදිසි නොවන ආනයන සඳහා පැනවූ ආනයන සීමා කිරීමත් සමඟ සමස්ත ආනයන වියදම 2021 වසරේ දී වූ ඇ.ඩො. මිලියන 20,637.4 ට සාපේක්ෂව 2022 වසරේ දී ඇ.ඩො. මිලියන 18,291.0 දක්වා සියයට 11.4 කින් සැලකිය යුතු ලෙස අඩු විය. පාරිභෝගික භාණ්ඩ සහ ආයෝජන භාණ්ඩ සඳහා ආනයන වියදම් පහත වැටීම මෙම අඩුවීමට ප්‍රධාන වශයෙන් හේතු විය. ආනයන වියදම ද.දේ.නි. යේ ප්‍රතිශතයක් ලෙස 2021 වසරේ දී සියයට 23.3 ක සිට 2022 වසරේ දී සියයට 23.7 දක්වා සුළු වශයෙන් වැඩි විය.

ආහාර හා පාන වර්ග සහ ආහාර නොවන පාරිභෝගික භාණ්ඩ යන කාණ්ඩ දෙකෙහිම ආනයන වියදම් පහත වැටීම හේතුවෙන් පාරිභෝගික භාණ්ඩ ආනයන වියදම 2021 වසරේ දී වූ ඇ.ඩො. මිලියන 3,848.7 සිට 2022 වසරේ දී ඇ.ඩො. මිලියන 2,813.0 දක්වා සියයට 26.9 කින් අඩු විය. ගෝලීය ආහාර මිල ගණන් ඉහළ ගියද ආනයන පරිමාව අඩුවීම හේතුවෙන් ආහාර හා පාන වර්ග සඳහා ආනයන වියදම 2021 වසරේ දී වූ ඇ.ඩො. මිලියන 1,666.5 සිට 2022 වසරේ දී ඇ.ඩො. මිලියන 1,607.9 දක්වා සියයට 3.5 කින් පහත වැටුණි. ඒ අනුව, කිරි නිෂ්පාදන, එළවළු, සීනි සහ රසකැවිලි, පරිප්පු සහ මුහුදු ආහාර වලින් අඩු ආනයන වියදමක් වාර්තා විය. බෙහෙත් සහ ඖෂධීය නිෂ්පාදන, විදුලි සංදේශ උපකරණ, ගෘහ උපකරණ, ගෘහ හා දැව භාණ්ඩ, රෙදිපිළි හා උපාංග සහ පෞද්ගලික රථවාහන ආනයන වියදම් අඩුවීම හේතුවෙන් ආහාර නොවන පාරිභෝගික භාණ්ඩ සඳහා වන වියදම 2022 වසරේ දී ඇ.ඩො. මිලියන 1,205.1 දක්වා සියයට 44.8 කින් පහත වැටුණි.

මේ අතර, සමස්ත ආනයන වියදමින් සියයට 68.0 කට දායක වූ අන්තර් භාණ්ඩ සඳහා වන ආනයන වියදම, ප්‍රධාන වශයෙන් ඉන්ධන, දියමන්ති අගනා ගල් වර්ග හා ලෝහ වර්ග සහ පොහොර ආනයනය සඳහා වූ වියදම් ඉහළ යාම හේතුවෙන් 2021 වසරේ දී ඇ.ඩො. මිලියන 12,308.9 ක සිට 2022 වසරේ දී ඇ.ඩො. මිලියන 12,438.8 ක් දක්වා සියයට 1.1 කින් වර්ධනය විය. ආනයන පරිමාව අඩු වුවද බොර තෙල්, පිරිපහදු කළ බණිජ තෙල් සහ

ගල් අගුරු වල ආනයන මිල ගණන්හි සාමාන්‍ය ඉහළ යාමත් සමඟ ඉන්ධන ආනයන වියදම ඇ.ඩො. මිලියන 4,896.8 දක්වා සියයට 30.8 කින් ඉහළ ගියේය. අඩු ආනයන පරිමාවන් මධ්‍යයේ ආනයන මිල ගණන්හි සාමාන්‍ය ඉහළ යාම හේතුවෙන් පොහොර ආනයන වියදම 2021 වසරේ දී වූ ඇ.ඩො. මිලියන 158.2 සිට 2022 වසරේ දී ඇ.ඩො. මිලියන 275.9 දක්වා සියයට 74.4 කින් සැලකිය යුතු ලෙස වැඩි විය.

2.14 වගුව | ආනයන වටිනාකම

කාණ්ඩය	ඇ.ඩො. මිලියන			
	2019	2020	2021	2022 <sup>(අ)</sup>
<b>පාරිභෝගික භාණ්ඩ</b>	<b>3,958</b>	<b>3,402</b>	<b>3,848</b>	<b>2,813</b>
ආහාර හා පාන වර්ග	1,428	1,554	1,667	1,608
සීනි	201	277	289	258
කිරි හා කිරි නිෂ්පාදන	312	334	318	225
අනෙකුත් ආහාර හා පාන වර්ග	915	944	1,060	1,125
ආහාර නොවන පාරිභෝගික භාණ්ඩ	2,530	1,847	2,182	1,205
වාහන	816	283	13	12
ගෘහ උපකරණ - ගුවන් විදුලි හා රූපවාහිනී යන්ත්‍ර	207	174	257	86
රබර් නිෂ්පාදන	83	58	102	61
බෙහෙත් සහ ඖෂධ නිෂ්පාදන	553	596	883	533
ගෘහ උපකරණ සහ දැව භාණ්ඩ	172	147	161	116
අනෙකුත්	700	590	766	397
<b>අන්තර් භාණ්ඩ</b>	<b>11,370</b>	<b>9,077</b>	<b>12,309</b>	<b>12,439</b>
පොහොර	221	259	158	276
ඉන්ධන	3,892	2,543	3,743	4,897
රසායනික නිෂ්පාදන	832	832	1,074	966
කඩදාසි සහ සන කඩදාසි	457	383	469	466
තිරිඟු සහ ඉරිඟු	346	384	418	303
ඇගළුම්	2,909	2,335	3,067	3,065
දියමන්ති සහ වටිනා ලෝහ	201	117	144	204
මූල ලෝහ	563	460	866	323
අනෙකුත් අතරමැදි භාණ්ඩ	1,948	1,763	2,370	1,939
<b>ආයෝජන භාණ්ඩ</b>	<b>4,603</b>	<b>3,563</b>	<b>4,463</b>	<b>3,031</b>
යන්ත්‍ර සූත්‍ර හා උපකරණ	2,490	2,176	2,810	1,969
ප්‍රවාහන උපකරණ	597	348	399	132
ගොඩනැගිලි ද්‍රව්‍ය	1,509	1,036	1,249	926
අනෙකුත් ආයෝජන භාණ්ඩ	8	3	6	3
<b>වර්ගීකරණය නොකළ ආනයන</b>	<b>8</b>	<b>14</b>	<b>17</b>	<b>9</b>
<b>මුළු ආනයන</b>	<b>19,938</b>	<b>16,055</b>	<b>20,637</b>	<b>18,291</b>

මූලාශ්‍ර : ශ්‍රී ලංකා රේඛ දෙපාර්තමේන්තුව, ලංකා බැංකු තෙල් සංස්ථාව, ලංකා අයි.ඔ.සී. සමාගම, වෙළඳ හා ආයෝජන ප්‍රතිපත්ති දෙපාර්තමේන්තුව හා ශ්‍රී ලංකා මහ බැංකුව (අ) තාවකාලික

අනුභවය ආනයන සඳහා ප්‍රමුඛතාවය ලබා දීමට ක්‍රියාත්මක කරන ලද ක්‍රියාමාර්ගයන් සමඟ යන්ත්‍ර සූත්‍ර හා උපකරණ, ගොඩනැගිලි ද්‍රව්‍ය, ප්‍රවාහන උපකරණ සහ වෙනත් ආයෝජන භාණ්ඩ ආනයන වියදම් පහත වැටීම හේතුවෙන් ආයෝජන භාණ්ඩ ආනයන වියදම 2021 වසරේ දී වූ ඇ.ඩො. මිලියන 4,462.7 සිට 2022 වසරේ දී ඇ.ඩො. මිලියන 3,030.5 දක්වා සියයට 32.1 කින් අඩු විය. කාර්යාල යන්ත්‍ර සූත්‍ර, යන්ත්‍ර සූත්‍ර හා උපකරණ කොටස් සහ විදුලි සංදේශ උපාංග ආනයනය වියදම් පහත වැටීම හේතුවෙන් යන්ත්‍ර සූත්‍ර හා උපකරණ ආනයන වියදම ඇ.ඩො. මිලියන 1,969.0 දක්වා සියයට 29.9 කින් පහත වැටුණි. මේ අතර, යකඩ හා වානේ, සිමෙන්ති සහ බණිජ නිෂ්පාදනයන්හි ආනයන වියදම පහත වැටීම හේතුවෙන් ගොඩනැගිලි ද්‍රව්‍ය ආනයන වියදම ඇ.ඩො. මිලියන 926.3 දක්වා සියයට 25.8 කින් පහත වැටුණි. කෘෂිකාර්මික ට්‍රැක්ටර්, ටැංකි හා

බඩුසර් සහ දුම්බර උපකරණ ආනයනය වියදම් පහළ යාම හේතුවෙන් ප්‍රවාහන උපකරණ වියදම ඇ.ඩො. මිලියන 132.1 දක්වා සියයට 66.8 කින් අඩු විය.

**සංචාරක ඉපැයීම්**

උත්සන්න වූ සමාජ ආතතීන්, ඉන්ධන හිඟය සහ විදුලිය බිඳවැටීම් හේතුවෙන් සැලකිය යුතු ප්‍රබල අභියෝග ඇති වුවද, 2022 වසර තුළ සංචාරක කර්මාන්තය ස්ථාවරව යථාතත්වයට පත් වීමක් වාර්තා කළේය. මෙම යථාතත්වයට පත් වීම සඳහා ඉහළ ගෝලීය එන්නත් අනුපාතයන්, ප්‍රධාන මූලාශ්‍ර රටවල් විසින් නිකුත් කරන ලද සංචාරක සීමාවන් ඉවත් කිරීම් සහ ගුවන් ගමන් සම්බන්ධතා වැඩි කිරීම් බොහෝ දුරට උපකාර විය. ඒ අනුව, සංචාරක පැමිණීම් 2021 වසරේ වාර්තා වූ පුද්ගලයින් 194,495 සිට 2022

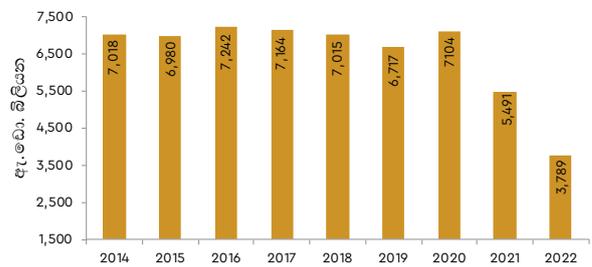
වසරේ දී පුද්ගලයින් 719,978 දක්වා සැලකිය යුතු ලෙස වැඩි විය. 2021 වසරට සාපේක්ෂව 2022 වසරේ දී සියලුම ප්‍රධාන භූගෝලීය කලාපවලින් සංචාරක පැමිණීම් වැඩි විය. ශ්‍රී ලංකාවට පැමිණෙන සංචාරකයින්ගේ විශාලතම මූලාශ්‍ර කලාපය යුරෝපය වන අතර එය මුළු සංචාරක පැමිණීම් වලින් සියයට 60 ක් එනම් සංචාරකයින් 432,226 ක් වේ. මුළු සංචාරක පැමිණීමෙන් සියයට 17 ක් පමණ වන 123,004 ක් සංචාරකයින් පැමිණීම් රට ඉන්දියාව විය. සංචාරක පැමිණීම්වල දියුණුව පිළිබිඹු කරමින්, සංචාරක ඉපැයීම් 2021 වසරේ දී වාර්තා වූ ඇ. ඩො. මිලියන 506.9 ට සාපේක්ෂව 2022 වසරේ දී ඇ. ඩො. මිලියන 1,136.3 දක්වා සැලකිය යුතු ලෙස ඉහළ ගොස් සියයට 124.2 ක සැලකිය යුතු වාර්ෂික වර්ධනයක් වාර්තා කරන ලදී.

**විදේශ සේවා නියුක්ති ප්‍රේෂණ**

විදේශ සේවා නියුක්තිකයන්ගෙන් ලද ප්‍රේෂණ 2021 වසරේ දී වූ ඇ. ඩො. මිලියන 5,491.5 ට සාපේක්ෂව 2022 වසරේ දී ඇ. ඩො. මිලියන 3,789.5 දක්වා සියයට 31.0 කින් සැලකිය යුතු ලෙස පහත වැටුණු අතර අවිධිමත් මාර්ග හරහා ප්‍රේෂණ ලැබීම මෙයට හේතු විය. එබැවින්, රජය විසින් දිරිගැන්වීම් කිහිපයක් හඳුන්වා දුන් අතර, මහ බැංකුව විසින් “ලංකා රෙමිට්” (Lanka Remit) නමින් ජාතික ප්‍රේෂණ ජංගම යෙදුමක් (Mobile App) හඳුන්වා දෙන ලදී.

අතර එය 2022 වසරේ පෙබරවාරි මාසයේ සිට ක්‍රියාත්මක කෙරුණු අතර එමඟින් විදේශ ශ්‍රමිකයින්ට දැනට පවතින බැංකු සහ අනෙකුත් විධිමත් මූල්‍ය ආයතනවල ප්‍රේෂණ මාර්ග වෙත සෘජු ප්‍රවේශයට අවස්ථාව සැලසුණි. මේ අතර, 2022 වසර අග භාගයේදී ශ්‍රී ලාංකික ශ්‍රමිකයින් 311,056 ක් සංක්‍රමණය වීම හේතුවෙන් 2022 වසරේ දෙවන භාගයේ දී ශ්‍රමිකයන්ගේ ප්‍රේෂණ යළි වර්ධනය වූ නමුත් එය 2021 වසරට සාපේක්ෂව අඩු මට්ටමක පැවතුණි. කෙසේ වෙතත්, ප්‍රේෂණ ලැබීම්වල භූ දේශපාලනික වශයෙන් බලපාන දුර්වලතා අවම කර ගනිමින් ශ්‍රමිකයන්ගේ ප්‍රේෂණ ඉහළ නැංවීම සඳහා ඉහළ වැටුප් තලයන් සහිත පුළුල් පරාසයක රැකියා කාණ්ඩ සඳහා රැකියා අවස්ථා සලසා දෙන විකල්ප ගමනාන්ත ප්‍රවර්ධනය කිරීම කාලෝචිත වේ.

2.11 රූපසටහන | සේවක ප්‍රේෂණ



මූලාශ්‍රය: ශ්‍රී ලංකා මහ බැංකුව

2.15 වගුව | ගෙවුම් තුලනය: 2018 - 2022

අයිතමය	ඇ.ඩො. මිලියන				
	2018	2019	2020	2021 <sup>(අ)</sup>	2022 <sup>(ආ)</sup>
වෙළඳ ශේෂය	-10,343	-7,997	-6,008	-8,139	-5,185
අපනයන	11,890	11,940	10,047	12,499	13,106
ආනයන	22,233	19,937	16,055	20,637	18,291
සේවා (ශුද්ධ)	3,766	2,849	819	1,586	2,110
ලැබීම්	8,374	7,474	3,035	2,475	3,062
ගෙවීම්	4,608	4,625	2,216	889	953
ආදායම (ශුද්ධ)	-2,384	-2,462	-2,205	-1,959	-1,874
ලැබීම්	249	252	198	116	249
ගෙවීම්	2,633	2,713	2,404	2,075	2,124
භාණ්ඩ, සේවා සහ ආදායම් (ශුද්ධ)	-8,962	-7,610	-7,394	-8,512	-4,949
ජංගම සංක්‍රාම (ශුද්ධ)	6,163	5,766	6,207	5,228	3,496
පෞද්ගලික සංක්‍රාම (ශුද්ධ)	6,155	5,757	6,194	5,222	3,493
ලැබීම් (සේවක ප්‍රේෂණ)	7,015	6,717	7,104	5,491	3,789
ගෙවීම්	860	960	910	270	296
නිල සංක්‍රාම (ශුද්ධ)	8	9	13	6	3
ජංගම ගිණුම	-2,799	-1,843	-1,187	-3,284	-1,453
ප්‍රාග්ධන හා මූල්‍ය ගිණුම	-3,364	-2,437	-232	-4,186	-1,927
ප්‍රාග්ධන ගිණුම	14	23	28	25	19
ප්‍රාග්ධන හා ජංගම ගිණුම	-2,785	-1,820	-1,159	-3,259	-1,433
මූල්‍ය ගිණුම <sup>(ඇ)</sup>	-3,378	-2,460	-260	-4,211	-1,946
වැරදි හා අත්හැරීම්	-593	-640	795	-952	-513
සමස්ථ ශේෂය (ගෙවුම් ශේෂය)	-1,103	377	-2,328	-3,967	-2,806
ද.දේ.නි. % ලෙස					
වෙළඳ හිඟය	-11.7	-9.5	-7.4	-9.2	-6.7
ජංගම ගිණුමේ හිඟය	-3.2	-2.2	-1.5	-3.7	-1.9

මූලාශ්‍රය: ශ්‍රී ලංකා මහ බැංකුව

(අ) සංශෝධිත (ආ) තාවකාලික

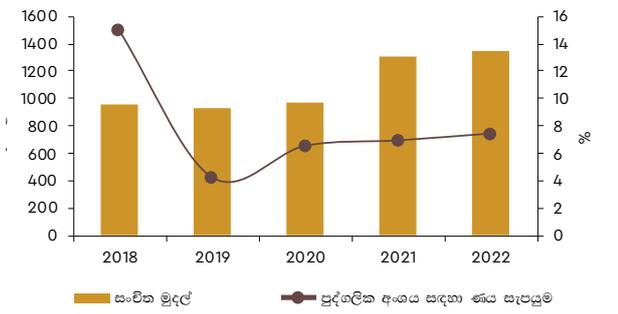
(ඇ) 2012 වසරේ සිට ගෙවුම් තුලන අත්පොත 6 හි නව වර්ගීකරණය පදනම්ව මූල්‍ය ගිණුමේ අතරේක උපාංග ඇතුළත් කර ඇත.



### 2.4 මුදල් අංශයේ ප්‍රවණතා

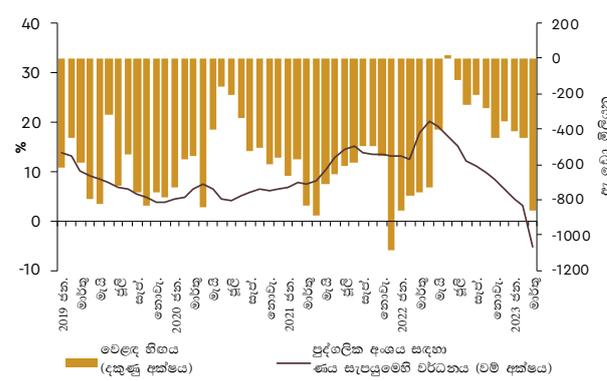
ඉහළ යන උද්ධමන පීඩනයන් පාලනය කිරීම, විදේශ අංශයේ අවදානම් සඳහා විසඳුම් ලබාදීම, අධි උද්ධමනකාරී තත්ත්වයන් සහ ආර්ථික ක්‍රියාකාරකම් කෙරෙහි සිදුවිය හැකි දිගු කාලීන බිඳවැටීම් මැඩපැවැත්වීම සඳහා උද්ධමන අපේක්ෂා පාලනය කිරීම පිණිස අනෙකුත් සහායක ප්‍රතිපත්තින්ද සමඟ මහ බැංකුව විසින් 2022 වසර මුළුල්ලේ, සිය දැඩි මුදල් ප්‍රතිපත්ති ස්ථාවරය අඛණ්ඩව පවත්වාගෙන යන ලදී. 2022 වසරේ ජනවාරි මස 20 වන දින පිළිවෙළින් සියයට 5.5 හා සියයට 6.5 දක්වා පදනම් අංක 50 කින් වැඩි කරන ලද නිත්‍ය තැන්පතු පහසුකම් අනුපාතිකය (SDFR) සහ නිත්‍ය ණය පහසුකම් අනුපාතිකය (SLFR) 2022 වසරේ මාර්තු මස 04 වන දින තවදුරටත් පදනම් අංක 100 කින්, පිළිවෙළින් සියයට 6.5 හා සියයට 7.5 දක්වා වැඩිකරන ලදී. 2022 වසරේ මාර්තු මාසයේ දී ශ්‍රී ලංකා රුපියල තියුණු ලෙස අවප්‍රමාණය වීම සැලකිය යුතු උද්ධමන පීඩනයකට තුඩුදුන් අතර, ප්‍රතිපත්ති පොලී අනුපාතික තවදුරටත් ඉහළ නැංවීමට මහ බැංකුවට සිදුවිය. ඒ අනුව, 2022 වසරේ අප්‍රේල් මස 08 වන දින පිළිවෙළින් සියයට 13.5 ක් සහ සියයට 14.5 ක් දක්වා පදනම් අංක 700 කින් වැඩිකරන ලද නිත්‍ය තැන්පතු පහසුකම් අනුපාතිකය සහ නිත්‍ය ණය පහසුකම් අනුපාතිකය, 2022 වසරේ ජූලි මාසයේ 07 වන දින පදනම් අංක 100 කින් පිළිවෙළින් සියයට 14.5 ක් සහ සියයට 15.5 ක් දක්වා තවදුරටත් වැඩි කරන ලදී. 2022 වසරේ අප්‍රේල් මාසයේ සිට මහ බැංකුව විසින් වඩාත් දැඩි මුදල් ප්‍රතිපත්ති ක්‍රියාමාර්ග ගැනීම මඟින්, ඉල්ලුම මත පදනම් වූ උද්ධමන පීඩනයන් කළමනාකරණය කිරීමටත් එමඟින් අහිතකර උද්ධමන අපේක්ෂාවන් ඉහළ යාම වැළැක්වීමටත්, විදේශ අංශයේ පීඩනයන් ලිහිල් කිරීමටත් වෙළඳපොළ පොලී අනුපාතික ව්‍යුහයේ නිරීක්ෂණය වූ විෂමතා නිවැරදි කිරීමටත් උපකාරී විය.

2.12 රූපසටහන | සංචිත මුදල් සහ පුද්ගලික අංශය සඳහා ණය සැපයුම් වර්ධනය



මූලාශ්‍රය: ශ්‍රී ලංකා මහ බැංකුව

2.13 රූපසටහන | පුද්ගලික අංශය සඳහා ණය සැපයුමේහි වර්ධනය සහ වෙළඳ හිඟය



මූලාශ්‍රය: ශ්‍රී ලංකා මහ බැංකුව

2022 වසර තුළ දී ව්‍යවස්ථාපිත සංචිත අනුපාතය (SRR) සියයට 4.0 ක් ලෙස නොවෙනස්ව පවත්වා ගැනීම හේතුවෙන් බලපත්‍රලාභී වාණිජ බැංකු (LCB) මඟින් පවත්වාගෙන යනු ලබන තැන්පතු වසර තුළදී ආන්තික වශයෙන් වැඩිවීමක් වාර්තා කරන ලදී. යටිදැරි උද්ධමනය සහ උද්ධමන අපේක්ෂා අවශ්‍ය පරිදි පාලනය කිරීම තහවුරු කිරීම සඳහා නිත්‍ය තැන්පතු පහසුකම් අනුපාතිකය සහ නිත්‍ය ණය පහසුකම් අනුපාතිකය පිළිවෙළින් සියයට 15.5 ක් සහ සියයට 16.5 ක් ලෙස පදනම් අංක 100 කින් වැඩිකිරීම මඟින්, 2023 වසරේ මේ දක්වා මහ බැංකුව විසින් සිය දැඩි මුදල් ප්‍රතිපත්ති ස්ථාවරය නොකඩවා පවත්වාගනු ලැබීය.

2.16 වගුව | වාණිජ බැංකු විසින් ලබා දුන් ණය අත්තිකාරම් සහ නොපියවූ ණය<sup>(අ)(ආ)</sup>

අයිතමය	2021	2022 <sup>(ආ)</sup>	රු. මිලියන
			2021/2022 % වෙනස
කෘෂිකර්ම සහ ධීවර එයින්	551.7	601.7	9.1
නේ	101.2	108.2	6.9
රබර්	41.4	59.1	42.8
පොල්	33.7	30.0	-11.0
ඵී	44.4	38.9	-12.4
එළවළු පළතුරු සහ සුළු ආහාර බෝග	30.9	32.2	4.2
පශු සම්පත් හා කිරි ගොවිතැන	27.7	30.4	9.7
ධීවර කර්මාන්තය	24.0	26.4	10.0
කර්මාන්ත එයින්	2,860.9	3100.6	8.4
ඉදිකිරීම්	1,525.1	1571.9	3.1
ආහාර පාන	174.7	214.6	22.8
රෙදි පිළි සහ ඇඟළුම්	273.1	293.8	7.6
රසායන ද්‍රව්‍ය බණිත තෙල් සහ ඖෂධ නිෂ්පාදන	141.2	162	14.7
මූලික ලෝහ නිෂ්පාදන	59.6	61.1	2.5
නෝ නිෂ්පාදන හා යන්ත්‍ර සූත්‍ර සහ ප්‍රවාහන උපකරණ	152.8	144.9	-5.2
සේවා එයින්	1,996.5	2,079.6	4.2
නොග හා සිල්ලර වෙළෙඳාම	570.3	563.7	-1.2
සංචාරක	288.2	372.8	29.4
මූල්‍ය හා ව්‍යාපාර සේවා	437.2	446.6	2.2
ප්‍රවාහනය	80.7	58.8	-27.1
සන්නිවේදන තොරතුරු තාක්ෂණය	96.6	75.5	-21.8
පුද්ගලික ණය සහ අත්තිකාරම් <sup>(ඇ)</sup> එයින්	1,799.8	2,013.0	11.8
කල්පවතින පරිභෝජන	375.0	368.5	-1.7
උකස්	302.4	423.4	40.0
ණය පත්	144.8	149.3	3.1
එකතුව			
මුදාස්ක	7,208.9	7,794.8	8.1

මූලාශ්‍රය: ශ්‍රී ලංකා මහ බැංකුව

(අ) වාණිජ බැංකු විසින් පොද්ගලික අංශය වෙත ලබාදුන් ණය සහ අතිතකාරම් පිළිබඳ කාර්තුමය සමීක්ෂණය මත පදනම් වී ඇති අතර මෙයට වාණිජ බැංකුවල, දේශීය බැංකු ඒකක සහ අක්වෙරළ බැංකු ඒකකවල ණය සහ අත්තිකාරම් ඇතුළත් වේ.

(ආ) ණය, අයිත සහ වට්ටම් කළ සහ මිලට ගත් බිල්පත් ඇතුළත් වන අතර එකතුවෙහි පවත්නා මුදල් ශීර්ෂ ඇතුළත් නොවේ.

(ඇ) තාවකාලික

(ඈ) 'කර්මාන්ත' යටතේ වර්ගීකරණය කර ඇති 'ඉදිකිරීම්' කාණ්ඩයට අයත්වන පොද්ගලික නිවාස ණය ඉවත් කර ඇති අතර, සමාජ ආරක්ෂණ ජාල සම්බන්ධිත ණය මෙම කාණ්ඩයට ඇතුළත් වේ.

දැඩි ද්‍රවශීල තත්ත්වයක් සහ දැඩි මුදල් ප්‍රතිපත්ති ස්ථාවරයක් අඛණ්ඩ පවත්වාගැනීම හේතුවෙන්, බර්ත සාමාන්‍ය ඒකෂණ මුදල් අනුපාතිකය (AWCMR), 2022 වසර ආරම්භයේ දී නිත්‍ය පොලී අනුපාතික කොර්ඩෝවෙහි (SRC) ඉහළ සීමාව ආසන්නයේ පැවතුණු අතර, බැංකු පද්ධතියේ අඛණ්ඩව පැවති විශාල ද්‍රවශීලතා හිඟයේ ප්‍රතිඵලයක් ලෙස එය නිත්‍ය පොලී අනුපාතික කොර්ඩෝවේ ඉහළ සීමාවට ළඟා විය. වසර තුළ ප්‍රතිපත්ති පොලී අනුපාතිකයන්ගේ සමුච්චිත ගැලපීම්වලට ප්‍රතිචාර වශයෙන් 2022 වසරේ දී බර්ත සාමාන්‍ය ඒකෂණ මුදල් අනුපාතිකය ප්‍රතිශතයක 9.55 කින් ඉහළ ගියේය. 2023 වසරේ ජනවාරි මාසයේ මැද භාගයේ සිට බර්ත සාමාන්‍ය ඒකෂණ මුදල් අනුපාතිකය, නිත්‍ය පොලී අනුපාතික කොර්ඩෝවේ ඉහළ සීමාවේ සිට ආන්තික අඩුවීමක් වාර්තා කරන ලදී. කෙසේ වෙතත්, 2023 වසරේ මාර්තු මාසයේ සිට ප්‍රතිපත්ති පොලී අනුපාතික වැඩිවීමත් සමඟ 2023 වසරේ මාර්තු මාසයේ 07 වන දින බර්ත සාමාන්‍ය ඒකෂණ මුදල් අනුපාතිකය සියයට 16.46 ක් දක්වා වැඩි වූ අතර, 2023 වසරේ මාර්තු මාසය අවසානය

වන විට එය නිත්‍ය පොලී අනුපාතික කොර්ඩෝවේ ඉහළ සීමාව ආසන්නයේ පැවතුණි. දැඩි මූල්‍ය සහ ද්‍රවශීලතා තත්ත්වයන්ට ප්‍රතිචාර වශයෙන්, වෙළෙඳපොළ ණය පොලී අනුපාතික ද කැපී පෙනෙන ලෙස ඉහළ ගියේය. ඒ අනුව, 2022 වසරේ අවසානය වන විට බර්ත සාමාන්‍ය ණය පොලී අනුපාතිකය (AWLR) සියයට 18.70 ක් දක්වා ප්‍රතිශතයක 9 කින් පමණ වැඩි වූ අතර, මාසික බර්ත සාමාන්‍ය ප්‍රමුඛ ණය පොලී අනුපාතිකය (AWPLR) 2022 වසරේ නොවැම්බර් මාසයේ දී සියයට 28.25 ක් දක්වා ඉහළ ගියේය. මේ අතර, ප්‍රතිපත්ති පොලී අනුපාතික සහ රජයේ සුරැකුම්පත් මත එලදා අනුපාතික සැලකිය යුතු ලෙස ඉහළ යාම හේතුවෙන්, පවතින තැන්පතු රඳවා තබා ගැනීමට සහ නව තැන්පතු ප්‍රවර්ධනය කිරීම සඳහා බැංකු විසින් ඉහළ පොලී අනුපාතික සහිත නව තැන්පතු උපකරණ හඳුන්වා දෙන ලදී. ඒ අනුව, 2022 වසර අවසානයේ දී බර්ත සාමාන්‍ය තැන්පතු අනුපාතිකය (AWDR) සියයට 14.06 ක් දක්වා වැඩි විය.

අනෙකුත් සාධක අතර, ප්‍රධාන වශයෙන් සුළු හා මධ්‍ය පරිමාණ ව්‍යාපෘතියකයන් (SME) සඳහා අදාළ වන ණය පොලී අනුපාතිකයන් සැලකිය යුතු ලෙස ඉහළයාම, සමස්ත ඉල්ලුම් තත්ත්ව පහළ යාම සහ ඇතැම් කර්මාන්ත සඳහා අමුද්‍රව්‍ය සීමා සහිත වීම හේතුවෙන් සුළු හා මධ්‍ය පරිමාණ ව්‍යවසායය අංශය සඳහා වන ණය, 2021 වසර අවසානයේ දී වූ සියයට 21.7 ක වර්ධනයට සාපේක්ෂව 2022 වසර අවසානය වන විට සියයට 8.3 කින් සංකෝචනය විය. පෙර නොවූ විරුද්ධ ආර්ථික අර්බුදය මධ්‍යයේ දැඩි මුදල් තත්ත්වයන් සහ සමස්ත ආර්ථික ක්‍රියාකාරකම් පහළයාම පිළිබිඹු කරමින් 2021 වසර අවසානයේ රු. බිලියන 6,981 ක්ව තිබූ පෞද්ගලික අංශය සඳහා ලබා දුන් ණය ප්‍රමාණය 2022 වසර අවසානයේ දී රු. බිලියන 7,414 ක් දක්වා මධ්‍යස්ථව වර්ධනය විය. මේ අතර, ප්‍රධාන වශයෙන් මහ බැංකුව විසින් රජයට ලබා දෙන ලද ශුද්ධ ණය ප්‍රමාණය, 2021 වසර අවසානයේ දී රු. බිලියන 5,832 සිට 2022 වසර අවසානයේ දී රු. බිලියන 7,471 ක් දක්වා සියයට 28.1 කින් වර්ධනය විය.

පුළුල් මුදල් සැපයුමෙහි ( $M_2$ ) වාර්ෂික ලක්ෂ්‍යමය වර්ධනය 2022 වසර අවසානයේ සියයට 15.4 ක් දක්වා පහත වැටුණි. 2022 වසරේ මුල්භාගයේ කැපීපෙනෙන ලෙස වර්ධනය වූ පුළුල් මුදල් සැපයුම 2022 වසරේ අප්‍රේල් මාසය අවසානයේ දී සියයට 20.0 දක්වා වර්ධනය වී 2022 වසරේ මැයි මාසයේ සිට අඩු විය.

**සේවා නියුක්තිය හා සේවා වියුක්තිය**

කෘෂිකාර්මික කටයුතු ආශ්‍රිත රැකියා අවස්ථා ප්‍රමාණය අඩු වුව ද, ප්‍රධාන වශයෙන් කර්මාන්ත හා සේවා අංශයන්හි රැකියා අවස්ථා වර්ධනය වීම හේතුවෙන්, 2021 වසරේ මිලියන 8.114 ක් වූ රටේ සමස්ත සේවා නියුක්ත ජනගහනය 2022 වසරේ දී මිලියන 8.148 ක් දක්වා වර්ධනය විය. ඒ අනුව, කර්මාන්ත අංශයේ කටයුතු වල සේවා නියුක්තිය පෙර වසරේ මිලියන 2.109 සිට 2022 වසරේ දී මිලියන 2.158 ක් දක්වා වැඩි වූ අතර සේවා අංශයේ කටයුතු වල සේවා නියුක්තිය 2021 වසරේ දී මිලියන 3.791 සිට 2022 වසරේ දී මිලියන 3.831 ක් දක්වා වැඩි විය. කෙසේ වෙතත්, කෘෂිකාර්මික අංශයේ කටයුතුවල සේවා නියුක්තිය පෙර වසරේ වූ මිලියන 2.213 සිට 2022 වසරේ දී මිලියන 2.159 ක් දක්වා අඩු විය. ඒ අනුව, සමස්ත සේවා නියුක්තියට කර්මාන්ත හා සේවා අංශයන් මඟින් වන දායකත්වය, 2021 වසරේ දී පිළිවෙළින් සියයට 26.0 සහ සියයට 46.7 සිට 2022 වසරේ දී පිළිවෙළින් සියයට 26.5 සහ සියයට 47.0 දක්වා වර්ධනය වූ අතර සමස්ත සේවා නියුක්තියට කෘෂිකාර්මික අංශය මඟින් වන දායකත්වය 2021 වසරේ දී සියයට 27.3 සිට 2022 වසරේ දී සියයට 26.5 දක්වා අඩුවිය.

මේ අතර, රාජ්‍ය අංශයේ සේවකයන්, ස්වයං රැකියා නියුක්තියන් සහ ගෙවීම් නොලබන පවුලේ සමාජිකයන් 2021 වසරට සාපේක්ෂව 2022 වසරේ දී අඩු වූ අතර පෞද්ගලික අංශයේ සේවකයින් සංඛ්‍යාව වර්ධනය වී ඇත. 2022 වසර තුළදී සමස්ත සේවා නියුක්තියෙන් සියයට 42.9 ක විශාලතම දායකත්වය ලබා දෙමින් ප්‍රධානතම රැකියා උත්පාදනය පෞද්ගලික අංශය මඟින් තවදුරටත් සිදු කෙරේ. 2022 වසර අවසානයේ රාජ්‍ය අංශයේ සමස්ත සේවා නියුක්තිය 2021 වසරේ දී වාර්තා වූ මිලියන 1.401 සිට 2022 වසරේ දී මිලියන 1.394 දක්වා අඩු වූ අතර ඊට රාජ්‍ය සේවය සඳහා නව බඳවා ගැනීම් සීමා කිරීම හා රජය සතු ව්‍යවසායයන්හි සේවා නියුක්තියේ අඩු වීම ප්‍රධාන වශයෙන් බලපා ඇත.

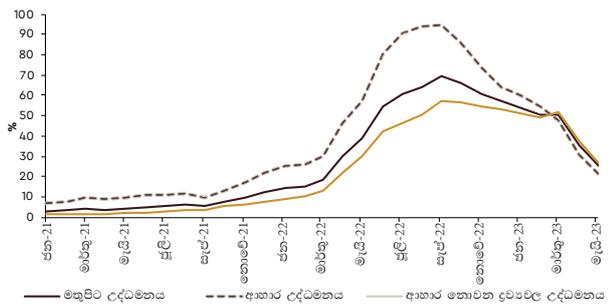
වසංගතයෙන් පසු සැලකිය යුතු මට්ටමකින් ආර්ථිකය යථා තත්ත්වයට පත් වීම හේතුවෙන් සේවා වියුක්ති ජනගහනය, 2021 වසරේ දී 440,000 සිට 2022 වසරේ දී 399,000 දක්වා අඩුවිය. සේවා වියුක්ති අනුපාතය 2021 වසරේ දී සියයට 5.1 සිට 2022 වසරේ දී සියයට 4.7 දක්වා සැලකිය යුතු ලෙස අඩුවිය. කාන්තා සේවා වියුක්ති අනුපාතය සැලකිය යුතු ප්‍රතිශතයකින් එනම්, 2021 වසරේ දී සියයට 7.9 සිට 2022 වසරේ දී සියයට 6.5 ක් දක්වා අඩු වූ අතර, පිරිමි සේවා වියුක්ති අනුපාතය 2022 වසරේ දී සියයට 3.7 ක් ලෙස නොවෙනස්ව පැවතුණි. 2021 වසරේ සියයට 9.1 ක්ව පැවති අ.පො.ස. උසස් පෙළ හා ඉන් ඉහළ අධ්‍යාපන කාණ්ඩයේ සේවා වියුක්ති අනුපාතය, 2022 වසරේ දී සියයට 7.8 ක් දක්වා කැපී පෙනෙන ලෙස අඩු විය. 2021 වසරේ සියයට 26.5 ක් ලෙස වාර්තා වූ තරුණ (අවුරුදු 15-24) වයස් කාණ්ඩයේ සේවා වියුක්ති අනුපාතය ද සැලකිය යුතු ලෙස 2022 වසරේ දී සියයට 22.8 ක් දක්වා අඩුවිය. 2022 වසරේ දී විදේශ රැකියා සඳහා පිටත්වයෑමෙහි සිදුවූ සැලකිය යුතු වැඩිවීම සඳහා වසර තුළ රටේ පැවති ආර්ථික දුෂ්කරතාවයන් යම්තාක් දුරට හේතු වී ඇත. විදේශ රැකියා සඳහා පිටත්ව යෑම් 2021 වසරේ දී 122,264 සිට 2022 වසරේ දී 311,056 දක්වා සියයට 154.4 කින් සැලකිය යුතු වැඩි වී ඇත. සමස්ත සේවා වියුක්ති අනුපාතයේ අඩු වීම මධ්‍යයේ වුවද, ශාඛස්ථ ජනගහණයේ වැඩිවීම හේතුවෙන් ශ්‍රම බලකා සහභාගීත්ව අනුපාතය (බක්ස\*, 2021 වසරේ පැවති සියයට 49.9 ට සාපේක්ෂව 2022 වසරේ දී සියයට 49.8 කින් ආන්තිකව අඩු විය. කාන්තා ශ්‍රම බලකා සහභාගීත්ව අනුපාතය 2021 වසරේ දී සියයට 31.8 සිට 2022 වසරේ දී සියයට 32.1 දක්වා වැඩි වූ අතර, පිරිමි ශ්‍රම බලකා සහභාගීත්ව අනුපාතය 2021 වසරේ දී සියයට 71.0 සිට 2022 වසරේ දී සියයට 70.5 දක්වා පහත වැටී ඇති බැවින් එය කාන්තා ශ්‍රම බලකා සහභාගීත්ව අනුපාතය වැඩි කිරීම සඳහා ශ්‍රම වෙළෙඳපොළ ප්‍රතිසංස්කරණ සිදු කිරීමේ අවශ්‍යතාවය පැහැදිලි කෙරේ.

### උද්ධමනය

වාර්ෂික ලක්ෂ්‍යමය පදනම මත කොළඹ පාරිභෝගික මිල දර්ශකයෙහි (කො.පා.මි.ද., 2013 =100) වෙනස්කම් මඟින් ගණනය කරනු ලබන මතුපිට උද්ධමනය, 2022 වසරේ දෙසැම්බර් මාසයේ දී සියයට 57.2 දක්වා මධ්‍යස්ථ ලෙස පහත වැටීමට පෙර, 2021 වසරේ දෙසැම්බර් මාසයේ දී සියයට 12.1 සිට 2022 වසරේ සැප්තැම්බර් මාසයේ දී සියයට 69.8 දක්වා තියුණු ලෙස ඉහළ යන ලදී. ආහාර ද්‍රව්‍යවල මිල කැපී පෙනෙන ලෙස ඉහළ යාම, ශ්‍රී ලංකා රුපියල තියුණු ලෙස අවප්‍රමාණය වීම, බලශක්ති සහ ප්‍රවාහන මිල ගණන්වල සමගාමීව සිදු කළ ගැලපීම් සහ පසුගිය වසර කිහිපය තුළ මුදල් ප්‍රතිපත්ති ලිහිල් කිරීමේ පසුකාලීන බලපෑම හේතුවෙන් සමස්ත ඉල්ලුම මඟින් හටගත් පීඩනය වැනි සැපයුම් අංශයේ අවහිරතා ප්‍රධාන කොට ගෙන මතුපිට උද්ධමනය වැඩි වී ඇත. වාර්ෂික ලක්ෂ්‍යමය පදනම මත කොළඹ පාරිභෝගික මිල දර්ශකයෙහි (කො.පා.මි.ද., 2021=100) වෙනස්කම් මඟින් ගණනය කරනු ලබන මතුපිට උද්ධමනයෙහි පහත වැටීමේ ප්‍රවණතාවය 2023 වසරේ තවදුරටත් පැවති අතර 2023 වසරේ මැයි මාසයේ දී එය සියයට 25.2 ක් දක්වා (2021=100) තියුණු ලෙස අඩු විය. වාර්ෂික ලක්ෂ්‍යමය පදනම මත ජාතික පාරිභෝගික මිල දර්ශකයෙහි (ජා.පා.මි.ද. 2013=100) වෙනස්කම් මඟින් ගණනය කරනු ලබන මතුපිට උද්ධමනය, 2022 වසරේ දෙසැම්බර් මාසයේ සියයට 59.2 දක්වා පහත වැටීමට පෙර 2021 වසරේ දෙසැම්බර් මාසයේ දී සියයට 14.0 සිට 2022 වසරේ සැප්තැම්බර් මාසයේ දී සියයට 73.7 දක්වා තියුණු ලෙස ඉහළ යන ලදී. වාර්ෂික ලක්ෂ්‍යමය පදනම මත ජාතික පාරිභෝගික මිල දර්ශකයෙහි (ජා.පා.මි.ද., 2021=100) වෙනස්කම් මඟින් ගණනය කරනු ලබන මතුපිට උද්ධමනයෙහි අඩුවීමේ ප්‍රවණතාවය 2023 වසරේ දී තවදුරටත් පැවති අතර 2023 වසරේ අප්‍රේල් මාසයේ දී එය සියයට 33.6 ක් දක්වා තියුණු ලෙස අඩු විය. කොළඹ පාරිභෝගික මිල දර්ශකය මත පදනම් වූ (කො.පා.මි.ද. 2013=100) වාර්ෂික සාමාන්‍ය උද්ධමනය, 2021 වසරේ පැවති සියයට 6.0 සිට, 2022 වසරේ දී සියයට 46.4 ක් දක්වා තියුණු ලෙස වැඩි වූ අතර, ජාතික පාරිභෝගික මිල දර්ශකය මත පදනම් වූ (ජා.පා.මි.ද. 2013=100) වාර්ෂික සාමාන්‍ය උද්ධමනය, 2021 වසරේ පැවති සියයට 7.0 සිට 2022 වසරේ දී සියයට 50.4 දක්වා වැඩි විය.

පසුගිය වකවානුවේ ලිහිල් මුදල් ප්‍රතිපත්තියක් ක්‍රියාත්මක කිරීමේ පසුකාලීන බලපෑම, ආනයනික භාණ්ඩයන්හි මිල ඉහළයාම සහ ඇතැම් ආහාර නොවන කාණ්ඩයන්හි මිල ඉහළ යාම වැනි හේතූන් ප්‍රධාන කොට ගෙන ආර්ථිකයේ යටිදැරි උද්ධමනය නිරූපණය කරනු ලබන මූලික උද්ධමනය, 2022 වසරේ මුල් මාස නවය තුළ සැලකිය යුතු ලෙස ඉහළ ගොස් අනතුරුව පහත වැටුණි. මූලික උද්ධමනය මැනීමේ දී නිතර මිල උච්චාවචනය වන ආහාර හා බලශක්ති සංරචකයන් බැහැර කිරීම හේතුවෙන්, මතුපිට උද්ධමනයට වඩා මූලික උද්ධමනයෙහි අඩුවීමේ ප්‍රවණතාවය මන්දගාමී විය. කොළඹ පාරිභෝගික මිල දර්ශකයේ (කො.පා.මි.ද., 2013=100) වාර්ෂික ලක්ෂ්‍යමය පදනම මත මනිනු ලබන මූලික උද්ධමනය 2022 වසරේ දෙසැම්බර් මාසයේ දී සියයට 47.7 ක මධ්‍යස්ථ අගයකට පත්වීමට පෙර 2021 වසරේ දෙසැම්බර් මාසයේ දී සියයට 8.3 ක සිට 2022 වසරේ සැප්තැම්බර් මාසයේ දී සියයට 50.2 ක් දක්වා වැඩි විය. ජාතික පාරිභෝගික මිල දර්ශකයේ (ජා.පා.මි.ද., 2013=100) වාර්ෂික ලක්ෂ්‍යමය පදනම මත මනිනු මූලික උද්ධමනය ද ඒ හා සමාන ප්‍රවණතාවයක් පෙන්නුම් කරමින්, 2022 වසරේ දෙසැම්බර් මාසය වන විට සියයට 57.5 ක මධ්‍යස්ථ අගයකට පත්වීමට පෙර 2021 වසරේ දෙසැම්බර් මාසයේ දී සියයට 10.8 ක සිට 2022 වසරේ සැප්තැම්බර් මාසය වන විට සියයට 64.1 ක් දක්වා කැපී පෙනෙන ලෙස වැඩි විය. මේ අතර, කොළඹ පාරිභෝගික මිල දර්ශකයේ (කො.පා.මි.ද. 2021=100) වාර්ෂික ලක්ෂ්‍යමය පදනම මත ගණනය කරනු ලබන මූලික උද්ධමනය, 2023 වසරේ මැයි මාසයේ දී සියයට 20.3 දක්වා අඩු වූ අතර, ජාතික පාරිභෝගික මිල දර්ශකයේ (ජා.පා.මි.ද., 2021=100) වාර්ෂික ලක්ෂ්‍යමය පදනම මත ගණනය කරනු ලබන මූලික උද්ධමනය, 2023 වසරේ අප්‍රේල් මාසයේ දී සියයට 31.8 ක් දක්වා අඩු විය. කොළඹ පාරිභෝගික මිල දර්ශකය (කො.පා.මි.ද., 2021=100) මත පදනම් වූ වාර්ෂික සාමාන්‍ය මූලික උද්ධමනය 2021 වසරේ වාර්තා වූ සියයට 4.4 ට සාපේක්ෂව, 2022 වසරේ දී සියයට 34.6 දක්වා තියුණු ලෙස වැඩි වූ අතර, ජාතික පාරිභෝගික මිල දර්ශකය (ජා.පා.මි.ද., 2021=100) මත පදනම් වූ වාර්ෂික සාමාන්‍ය මූලික උද්ධමනය 2021 වසරේ සියයට 5.5 ට සාපේක්ෂව 2022 වසරේ දී සියයට 43.9 ක් දක්වා තියුණු ලෙස වැඩි විය.

2.14 රූපසටහන | මතුපිට උද්ධමනය, ආහාර උද්ධමනය සහ ආහාර නොවන ද්‍රව්‍යවල උද්ධමනය (කො.පා.මි.ද.)



මූලාශ්‍රය: ජනලේඛන හා සංඛ්‍යාලේඛන දෙපාර්තමේන්තුව  
 සටහන: 2020 වසරේ ජනවාරි මස සිට 2023 වසරේ ජනවාරි මස දක්වා කො.පා.මි.ද. (2013=100) සහ 2023 වසරේ පෙබරවාරි මස සිට 2023 වසරේ මැයි මස දක්වා කො.පා.මි.ද. (2021=100) පදනම් වේ.

**කොටස් වෙළෙඳපොළ ප්‍රවණතා**

අභිනකර සාර්ව ආර්ථික තත්වයන් මධ්‍යයේ, මිල දර්ශක, වෙළෙඳපොළ ප්‍රාග්ධනීකරණය සහ සාමාන්‍ය වාර්ෂික පිරිවැටුම මඟින් කොටස් වෙළෙඳපොළ 2022 වසර තුළ අඩු කාර්යසාධනයක් වාර්තා කළ අතර, මිල දර්ශකවල සැලකිය යුතු මට්ටමේ උච්චාවචනයන් තවදුරටත් නිරීක්ෂණය විය. 2022 වසරේ ජනවාරි මස 19 වන දින ඒකක 13,462.4 ක් ලෙස සමස්ත කොටස් මිල දර්ශකය (ASPI) එහි ඉතිහාසයේ ඉහළම අගය වාර්තා කළ අතර, 2022 වසරේ පෙබරවාරි මස මුල් කාලයේ සිට එම දර්ශක පහත වැටීමේ ප්‍රවණතාවයක් පිළිබිඹු කරන ලදී. ඒ අනුව, 2022 වසර අවසානයේ දී සමස්ත කොටස් මිල දර්ශකය ඒකක 8,490 ක් දක්වා පහත වැටුණු අතර, ඉහළ හා වඩාත් ද්‍රවශීල කොටස් නියෝජනය කරනු ලබන ස්ටැන්ඩර්ඩ් ඇන්ඩ් පුවර්ස් ශ්‍රී ලංකා 20 දර්ශකය (S&P SL20) ඒකක 2,636 දක්වා පහත වැටුණු අතර, 2022 වසර තුළ දී සමස්ත කොටස් මිල දර්ශකය සහ ස්ටැන්ඩර්ඩ් ඇන්ඩ් පුවර්ස් ශ්‍රී ලංකා 20 දර්ශකය පිළිවෙලින් සියයට 30.6 කින් සහ සියයට 37.7 කින් අඩු විය.

මේ අතර, 2021 වසර අවසන් වන විට වෙළෙඳපොළ ප්‍රාග්ධනීකරණය රු. බිලියන 5,489 ක සිට 2022 වසර අවසන් වන විට රු. බිලියන 3,847 ක් දක්වා සියයට 29.9 කින් පහත වැටුණු අතර, ද.දේ.නි.යේ ප්‍රතිශතයක් ලෙස වෙළෙඳපොළ ප්‍රාග්ධනීකරණය 2021 වසර අවසානයේ වූ සියයට 31.2 ට සාපේක්ෂව 2022 වසර අවසානයේ දී සියයට 15.9 ක් දක්වා අඩු විය.

කොළඹ කොටස් වෙළෙඳපොළේ (CSE) සාමාන්‍ය වාර්ෂික පිරිවැටුම, 2021 වසරේ දී වාර්තා කරන ලද රු. බිලියන 1,173 ට සාපේක්ෂව 2022 වසරේ දී රු. බිලියන 687 ක් දක්වා සැලකිය යුතු ලෙස පහත වැටුණි. කොළඹ කොටස් වෙළෙඳපොළ යටතේ වෙළෙඳාම් කරනු ලබන ලැයිස්තුගත සමාගම් සංඛ්‍යාව 2021 වසරේ වූ 296 ට සාපේක්ෂව 2022 වසරේ දී 290 ක් දක්වා අඩු විය.

2021 වසරේ දී රු. මිලියන 86,689 ක් වූ විදේශීය විකුණුම්, 2022 වසරේ දී රු. මිලියන 36,863 ක් දක්වා සියයට 57.5 කින් සැලකිය යුතු ලෙස පහත වැටුණු අතර, 2021 වසරේ දී රු. මිලියන 39,410 ක් වූ විදේශීය මිලදී ගැනීම් 2022 වසරේ දී රු. මිලියන 67,488 ක් දක්වා සියයට 71.2 කින් කැපී පෙනෙන ලෙස ඉහළ යන ලදී. ඒ අනුව, ප්‍රධාන සමාගම් කිහිපයක් විසින් ආකර්ශණය කරගත් විදේශීය ආයෝජන හේතුවෙන් ශුද්ධ විදේශීය ගලාපීම් 2022 වසරේ දී සැලකිය යුතු වර්ධනයක් පෙන්නුම් කළේය. ඒ අනුව, 2021 වසරේ දී වාර්තා කළ රු. බිලියන 52.6 ක ගලායාම්වලට සාපේක්ෂව 2022 වසරේ දී ශුද්ධ විදේශීය ගලාපීම් රු. බිලියන 30.6 ක් ලෙස වාර්තා විය.

2.17 වගුව | ප්‍රාග්ධන වෙළෙඳපොළ වෙනස්වීම්

දර්ශකය	2014	2015	2016	2017	2018	2019	2020	2021	2022
සමස්ත කොටස් මිල දර්ශකය (1985=100)	7,299	6,895	6,228	6,369	6,052	6,129	6,774	12,226	8,490
එස්.ඇන්ඩ් පී.එස්.එල්.20 දර්ශකය	4,089	3,626	3,496	3,672	3,135	2,937	2,638	4,233	2,636
වෙළෙඳපොළ ප්‍රාග්ධනීකරණය (රු.බිලියන)	3,105	2,938	2,745	2,899	2,840	2,851	2,961	5,489	3,847
ලැයිස්තුගත කළ සමාගම් ගණන	294	294	295	296	297	289	283	296	290
වාර්ෂික සාමාන්‍ය පිරිවැටුම (රු.බිලියන)	341	253	176	221	200	171	397	1,173	687
විදේශීය විකුණුම් (රු.මිලියන)	83,554	89,793	74,275	94,627	100,316	68,272	104,165	86,689	36,863
විදේශීය ගැනුම් (රු.මිලියන)	104,771	84,421	74,625	112,285	77,067	56,537	52,889	39,410	67,488

කොළඹ කොටස් වෙළෙඳ පොළ සහ ශ්‍රී ලංකා මහ බැංකුව



03

ගෝලීය ආර්ථික ප්‍රවණතා

### 3.1 සමාලෝචනය<sup>1</sup>

උද්ධමනය එහි උච්චතම මට්ටමේ සිට පහළ අගයයන්ට ලගා වීමත්, මධ්‍යස්ථ ආර්ථික වර්ධනයත් සමඟින් 2022 වසරේ දී ගෝලීය ආර්ථිකය යථා තත්ත්වයට එළඹීමේ සලකුණු පෙන්වුම් කළේය. කෙසේ වුවද, මූල්‍ය අංශයෙහි දැඩි අවිනිශ්චිතතාවය, කොවිඩ්-19 වසංගතයෙහි පසුගාමී බලපෑම සහ විශේෂයෙන්ම ගෝලීය සැපයුම් දාමයට රුසියානු-යුක්‍රේන ගැටුමෙහි ප්‍රතිඵලයක් ලෙස බලපෑම ආදිය හේතුවෙන් ගෝලීය ආර්ථිකයේ ඉදිරි දැක්ම ඉතා අවදානම් තත්ත්වයක පවතී. ඉහළ ගිණුම් ඉල්ලුම, සැපයුම අඩාල වීම, සහ භාණ්ඩවල මිල ඉහළ යාම හේතුවෙන් 2022 වසරේ දී ගෝලීය ආර්ථිකයෙහි බොහෝ අංශ ඉහළ උද්ධමනයන්ට ගොදුරු විය. එහි ප්‍රතිඵලයක් වශයෙන්, උද්ධමනය මැඩපැවැත්වීම සඳහා මහ බැංකු විසින් ප්‍රතිපත්ති පොලී අනුපාත ඉහළ දැමීම හරහා සිය මුදල් ප්‍රතිපත්ති ස්ථාවරයන් දැඩි කරන ලදී. මෙලෙස ප්‍රතිපත්ති පොලී අනුපාත ඉහළ යාම බැංකු මෙන්ම බැංකු නොවන අංශවල මූල්‍ය අංශය අවදානමට ලක් කර ඇත. මීට අමතරව, රාජ්‍ය මූල්‍ය අංශයෙහි පරාමිතීන් නිසි අයුරින් කළමනාකරණය කිරීම සඳහා රාජ්‍ය මූල්‍ය අංශයට අභියෝග එල්ල කරමින් බොහෝ සංවර්ධනය වෙමින් පවතින රටවල ණය මට්ටම් තිරසාර නොවන මට්ටම් දක්වා ඉහළ ගියේය. මේ අතර, ගෝලීය සැපයුම් දාමයේ වූ වැඩි දියුණු වීමෙන් ප්‍රතිලාභ ලබමින් රුසියානු-යුක්‍රේන ගැටුම තිබිය දී පවා, විශේෂයෙන්ම චීනයෙහි සැපයුම් දාම යථා තත්ත්වයට පත් වීමෙන් 2022 වසරේ දී භාණ්ඩවල මිල ඉහළ යාම මධ්‍යස්ථ මට්ටමක පැවතුණි.

2022 වසරේ දී ගෝලීය ආර්ථික වර්ධනය සියයට 3.4 ක් වූ අතර එය 2023 වසරේ දී සියයට 2.8 ක් දක්වා ද 2024 වසරේ දී සියයට 3.0 දක්වා ද අඩු වනු ඇතැයි අපේක්ෂා කෙරේ. මේ අතර ගෝලීය උද්ධමනය 2022 වසරේ දී සියයට 8.7 සිට 2023 වසරේ දී සියයට 7.0 දක්වා අඩුවනු ඇතැයි ද 2024 වසරේ දී සියයට 4.9 ක් දක්වා තවදුරටත් අඩුවනු ඇතැයි ද අපේක්ෂා කෙරේ. ආර්ථිකයන් පූර්ව වසංගත මට්ටම් කරා ගෙන ඒම සඳහා ව්‍යුහාත්මක වෙනස්කම් සිදු කිරීම පූර්ව අවශ්‍යතාවයක් බව මෙම ප්‍රවණතාවයන් මඟින් මනාව පිළිබිඹු වේ.

දියුණු ආර්ථිකයන්හි ආර්ථික වර්ධනය 2022 වසරේ පැවති සුළු වශයෙන් සියයට 2.7 සිට 2024 වසරේ දී සියයට 1.4 දක්වා මදකින් වැඩිවීමට පෙර 2023 වසරේ දී සියයට 1.3 දක්වා පහත වැටෙනු ඇතැයි පුරෝකථනය කර ඇත. මෙම ආර්ථික වර්ධනයෙහි පහත වැටීම සඳහා ප්‍රධාන වශයෙන් හේතු වී ඇත්තේ 2023 වසරේ දී යුරෝ කලාපයෙහි සියයට 0.7 ක අපේක්ෂිත ඉතා සුළු මන්දගාමී වර්ධනයක් එක්සත් රාජධානියෙහි වර්ධනයේ සියයට 0.4 ක අපේක්ෂිත සංකෝචනයන්ය. කෙසේ

වුවද, නැගී එන වෙළෙඳපොළ සහ සංවර්ධනය වෙමින් පවතින ආර්ථිකයන් 2022 වසරේ දී සියයට 2.8 සිට 2023 වසරේ දී සියයට 4.5 ක සහ 2024 වසරේ දී සියයට 4.4 ක සාමාන්‍ය අගයක් සහිතව ඉහළ ආර්ථික වර්ධනයක් අත් විඳිනු ඇතැයි අපේක්ෂා කෙරේ. එමෙන්ම නැගී එන සහ සංවර්ධනය වෙමින් පවතින ආසියාවෙහි ආර්ථිකයන් 2023 වසරේ දී සියයට 5.3 ක සහ 2024 වසරේ දී සියයට 5.1 ක ධනාත්මක වර්ධනයක් අත්කර ගනු ඇතැයි අපේක්ෂා කෙරේ. 2022 වසරේ දී සියයට 3.0 ක් වූ චීනයේ ආර්ථික වර්ධනය 2023 වසරේ දී සියයට 5.2 දක්වා වර්ධනය වී 2024 වසරේ දී සියයට 4.5 ක් දක්වා මදකින් අඩුවනු ඇතැයි අපේක්ෂා කිරීම තුළින් කොවිඩ් වසංගත තත්ත්වයෙන් පසු චීන ආර්ථිකය නැවත විවෘත කිරීම, ආර්ථිකයෙහි අනෙකුත් අංශ කෙරෙහි ද ධනාත්මක බලපෑම් ඇති කරනු ඇති බවට බලාපොරොත්තු විය හැකිය.

මහ බැංකුවලට සිය ප්‍රතිපත්ති පොලී අනුපාත ඉහළ නැංවීම සඳහා යොමු කරවමින් පැන නැගී මූල්‍යමය අංශයෙහි අවිනිශ්චිතතාවයන් හේතුවෙන් ගෝලීය ආර්ථිකයෙහි ඉදිරි දැක්ම අස්ථාවර මෙන්ම පහළ වර්ධන ප්‍රවණතාවක් වෙනුවට පුරෝකථනය කර ඇත. ස්වෛරී ණය අර්බුදය හේතුවෙන් මෙම තත්ත්වය තවත් උග්‍ර වී ඇත. එමෙන්ම, විශේෂයෙන් රුසියානු-යුක්‍රේන ගැටුම ආදී භූ දේශපාලනික අවිනිශ්චිතතාවයන් සමඟ තවදුරටත් ගෝලීය වර්ධනයෙහි විෂමතාවයන් පුළුල් වෙමින් ප්‍රාග්ධන ලැබීම් දැඩි ලෙස අවහිරතාවයන්ට ලක්ව ඇත. ආහාර සහ බලශක්ති මිල ගණන් මත එල්ල වූ පීඩනය හේතුවෙන් රටෙහි වර්ධනයෙහි තත්ත්වය නොසලකා සිය මුදල් ප්‍රතිපත්ති ස්ථාවරයන් දැඩි කිරීමට මහ බැංකුවලට සිදුව ඇත. එබැවින්, ඉහළ ජීවන වියදම සහ මූල්‍ය අංශයෙහි දුර්වල තත්ත්වයන් මඟින් පැන නැගිය හැකි අවදානම් අවම කිරීම සඳහා මුදල් සහ රාජ්‍ය මූල්‍ය ප්‍රතිපත්ති දැඩි කිරීම යන පියවරයන් දෙකම විවිධ රටවල් විසින් අනුගමනය කරනු ලබයි. තවද, ශ්‍රී ලංකාව වැනි තිරසාර නොවන මට්ටමක ණය පවතින රටවල්වල ණය ප්‍රතිව්‍යුහගත කිරීමේ ප්‍රයත්නයන් සඳහා ද වැදගත් වන ආදායම් මත පදනම් වූ රාජ්‍ය මූල්‍ය ඒකාග්‍රතා ක්‍රියාමාර්ග ඔස්සේ ණය තිරසාරභාවය තහවුරු කිරීම අවශ්‍ය වේ.

<sup>1</sup> World Economic Outlook (2023 අප්‍රේල්, ජාත්‍යන්තර මූල්‍ය අරමුදල), Fiscal Monitor (2023 අප්‍රේල්, ජාත්‍යන්තර මූල්‍ය අරමුදල), Global Financial Stability Report (2023 අප්‍රේල්, ජාත්‍යන්තර මූල්‍ය අරමුදල), Commodity Markets Outlook (2023 අප්‍රේල්, ලෝක බැංකුව), Global Economic Prospects (ජනවාරි 2023, ලෝක බැංකුව) සහ ජාත්‍යන්තර මූල්‍ය අරමුදලින්, ලෝක බැංකුවෙන් සහ අන්තර්ජාලයෙන් ලබා ගන්නා ලද වෙනත් දත්ත හා තොරතුරු මත පදනම් වී ඇත.



3.1 වගුව | ලෝක තත්වයන් සංක්ෂිප්තව 2022

රට	2022				
	ද.දේ.නි.වර්ධනය (වාර්ෂික ප්‍රතිශතය වෙනස)	උද්ධමනය (ප්‍රතිශතය)	සේවා වියුක්තිය (ප්‍රතිශතය)	රාජ්‍ය මූල්‍ය ශේෂය (ද.දේ.නි.ප්‍රතිශතයක් ලෙස)	දළ ණය (ද.දේ.නි.ප්‍රතිශතයක් ලෙස)
ආර්ජන්ටිනාව	5.2	72.4	7	-0.7	84.5
ඕස්ට්‍රේලියාව	3.7	6.6	3.7	1.2	55.7
බ්‍රසීලය	2.9	9.3	7.9	-2.9	85.9
කැනඩාව	3.4	6.8	5.3	-0.4	106.6
චීලී	2.4	11.6	7.9	-9	38.0
චීනය	3	1.9	4.2	2.3	77.1
ප්‍රංශය	2.6	5.9	7.3	-1.7	111.1
ජර්මනිය	1.8	8.7	3.1	4.2	66.5
ග්‍රීසිය	5.9	9.3	12.2	-9.7	177.4
ඉන්දියාව	6.8	6.7	...	-2.6	83.1
ඉන්දුනීසියාව	5.3	4.2	5.9	1.0	39.9
ඉතාලිය	3.7	8.7	8.1	-0.7	144.7
ජපානය	1.1	2.5	2.6	2.1	261.3
කොරියාව	2.6	5.1	2.9	1.8	54.3
මැලේසියාව	8.7	3.4	3.8	2.6	66.3
මෙක්සිකෝව	3.1	7.9	3.3	-0.9	56.0
රුසියාව	-2.1	13.8	3.9	10.3	19.6
සිංගප්පූරුව	3.6	6.1	2.1	19.3	134.2
දකුණු අප්‍රිකාව	2.0	6.9	33.5	-0.5	71.0
ස්පාඤ්ඤය	5.5	8.3	12.9	1.1	112.0
ශ්‍රී ලංකාව	-7.8	48.8	4.7	-10.2	113.8
තායිලන්තය	2.6	6.1	1.0	-3.3	60.5
එක්සත් රාජධානිය	4	9.1	3.7	-5.6	102.6
එක්සත් ජනපදය	2.1	8	3.6	-3.6	121.7
වියට්නාමය	8	3.2	2.3	-0.9	37.1
වෙනිසියුලාව	8	201	...	3.5	157.8

මූලාශ්‍ර: "World Economic Outlook", ජාත්‍යන්තර මූල්‍ය අරමුදල, අප්‍රේල් 2023  
 "Fiscal Monitor", ජාත්‍යන්තර මූල්‍ය අරමුදල, අප්‍රේල් 2023  
 ශ්‍රී ලංකා මහ බැංකුව, 2022 වාර්ෂික වාර්තාව  
 ජන හා සංඛ්‍යාලේඛන දෙපාර්තමේන්තුව  
 ... ලැබී නොමැත

3.2. ගෝලීය නිෂ්පාදනය

2022 වසරේ දී ගෝලීය වසංගතයෙහි අඛණ්ඩ බලපෑම සහ ආර්ථිකයෙහි විවිධ ක්ෂේත්‍ර මුහුණදෙන දුෂ්කරතා තිබිය දී පවා රටවල් කළ දරා ගැනීමේ සහ අනුවර්තනය වීමේ හැකියාව පෙන්වුම් කිරීම, කැපී පෙනෙන ලෙස ගෝලීය ආර්ථිකය යථා තත්වයට පත්වීම සඳහා ඉවහල් විය.

ගෝලීය නිෂ්පාදනය 2021 වසරේ දී සියයට 6.3 ක වර්ධනයක සිට 2022 වසරේ දී සියයට 3.4 කින් වර්ධනය විය. 2021 වසරේ සියයට 5.4 ට සාපේක්ෂව 2022 වසරේ දී සියයට 2.7 ක අඩු වර්ධන වේගයක් සමඟ දියුණු ආර්ථිකයන් වර්ධනයෙහි මන්දගාමීත්වයක් පිළිබිඹු කරන ලදී. 2021 වසරේ දී සියයට 5.9 සිට 2022 වසරේ දී සියයට 2.1 දක්වා එක්සත් ජනපදයෙහි වර්ධන වේගය අඩුවීම සමඟින් 2021 වසරේ දී සියයට 5.4 සිට 2022 වසරේ දී සියයට 3.5 දක්වා යුරෝ කලාපයෙහි වර්ධනය පහත වැටීම මේ සඳහා ප්‍රධාන වශයෙන් හේතු විය. 2022 වසරේදී හොං කොං විශේෂ පරිපාලන කලාපය (සියයට 3.5) සහ මැකාචූ විශේෂ පරිපාලන කලාපය (සියයට 26.8) වර්ධනයෙහි

කැපී පෙනෙන අඩුවීමක් වාර්තා කරන ලදී. ස්පාඤ්ඤයේ වාර්තා වූ වර්ධන වේගය 2021 සහ 2022 වසරවල දී සියයට 5.5 හි නොවෙනස්ව පැවතුණි. එමෙන්ම, නැගී එන වෙළෙඳපොළ සහ සංවර්ධනය වෙමින් පවතින ආර්ථිකයන්හි වර්ධන වේගය 2021 වසරේ දී වාර්තා වූ සියයට 6.9 ක ඉහළ වර්ධන වේගයට සාපේක්ෂව 2022 වසරේ දී සියයට 4.0 දක්වා පහත වැටුණි. කෙසේ වුවද, නැගී එන වෙළෙඳපොළ සහ සංවර්ධනය වෙමින් පවතින ආර්ථිකයන්හි වර්ධන අපේක්ෂාවන් දියුණු ආර්ථිකයන්ට වඩා ඉහළ මට්ටමක පවතී. ශ්‍රී ලංකාව හැර දකුණු ආසියාවේ ආර්ථිකයන්හි වර්ධනය 2022 වසරේ දී පුළුල් විය. 2022 වසරේ දී ඉන්දියාව, බංගලාදේශය, මාලදිවයින, භූතානය, නේපාලය සහ පාකිස්තානය පිළිවෙලින් සියයට 9.1, සියයට 7.1, සියයට 12.3, සියයට 4.3, සියයට 5.8 සහ සියයට 6.0 ක වර්ධන වේගයක් වාර්තා කරන ලදී. කෙසේ වුවද, 2022 වසරේ දී ශ්‍රී ලංකා ආර්ථිකය සියයට 7.8 කින් සංකෝචනය විය.

03 පරිච්ඡේදය

ගෝලීය ආර්ථිකය ඉහළ අවිනිශ්චිතතාවයන්ට ලක්ව තිබිය දී වුවද, දියුණු ආර්ථිකයන් සඳහා වන වර්ධන පුරෝකථනයන් මින් පෙරදී දක්වන ලද පුරෝකථනයන්ට වඩා තරමක් ශුභවාදී මට්ටමක පවතී. 2023 වසරේ දී ජර්මනිය සහ එක්සත් රාජධානියෙහි ආර්ථිකයන්හි පිළිවෙළින් සියයට 0.1 කින් සහ සියයට 0.3 කින් අපේක්ෂිත සංකෝචනය හැරුණු කොට, බොහොමයක් දියුණු ආර්ථිකයන් ධනාත්මක වර්ධනයක් පෙන්නුම් කරනු ඇතැයි අපේක්ෂා කෙරේ. නැගී එන වෙළෙඳපොළ සහ සංවර්ධනය වෙමින් පවතින ආර්ථිකයන් සඳහා වන වර්ධන වේගයන් 2023 වසරේ දී සියයට 3.9 ක් සහ 2024 වසරේ දී සියයට 4.2 ක් වනු ඇතැයි පුරෝකථනය කර ඇත. චීන ආර්ථිකය නැවත විවෘත කිරීම, ආහාර සහ බලශක්ති මිල පහළ බැසීම සහ ව්‍යාපාර හා පාරිභෝගික විශ්වාසය ඉහළ යාම හේතුවෙන් චීනය සහ ඉන්දියාව ඇතුළු නැගී එන ආසියානු ආර්ථිකයන්හි වර්ධන වේගය 2024 වසරේ දී සියයට 5.0 දක්වා සුළු වශයෙන් පහත වැටීමට පෙර 2023 වසරේ දී සියයට 5.3 ක අපේක්ෂිත වර්ධන වේගයක් පෙන්නුම් කරනු ඇත.

චීනයෙහි වර්ධනය 2024 වසරේ දී සියයට 4.5 කින් සුළු වශයෙන් අඩු වීමට පෙර 2023 වසරේ දී සියයට 5.2 කින් නැවත වර්ධනය වනු ඇතැයි අපේක්ෂා කෙරේ. දකුණු ආසියාවේ විශාලතම ආර්ථිකය වන ඉන්දියාවෙහි ආර්ථිකය දේශීය ඉල්ලුම වැඩිවීම හේතුවෙන් 2023 වසරේ දී සියයට 5.9 කින් සහ 2024 වසරේ දී සියයට 6.3 කින් වර්ධනය වනු ඇතැයි අපේක්ෂා කෙරේ. බංගලාදේශය, භූතානය, මාලදිවයින සහ ශ්‍රී ලංකාව ආදී රටවල් ඇතුළත් නැගී එන සහ සංවර්ධනය වෙමින් පවතින ආසියාවෙහි අනෙකුත් ආර්ථිකයන් 2022 වසරේ දී සියයට 3.4 සිට 2023 වසරේ දී සියයට 4.2 කින් සහ 2024 වසරේ දී සියයට 5.6 කින් වර්ධන වනු ඇතැයි පුරෝකථනය කර ඇත. මේ අතර ලතින් ඇමරිකාව සහ කැරිබියන් කලාපය, නැගී එන සහ සංවර්ධනය වෙමින් පවතින යුරෝපය, මැද පෙරදිග සහ මධ්‍යම ආසියාව සහ උප සහරානු අප්‍රිකාව 2023 වසරේ දී පිළිවෙළින් සියයට 1.6, සියයට 1.2, සියයට 2.9 සහ සියයට 3.6 කින් මධ්‍යස්ථ වශයෙන් වර්ධනය වනු ඇතැයි අපේක්ෂා කෙරේ.

ආර්ථිකයන්හි වර්ධනයේ විවිධ වෙනස්කම් හේතුවෙන් ගෝලීය ආර්ථිකයේ වර්ධන වේගය 2022 වසරේ දී සියයට 3.4 සිට 2023 සහ 2024 වසරවල දී පිළිවෙළින් සියයට 2.8 සහ සියයට 3.0 දක්වා පහළ වැටෙනු ඇතැයි අපේක්ෂා කෙරේ. 2023 වසරෙන් ඔබ්බට ගෝලීය ආර්ථික වර්ධන වේගය මධ්‍යකාලීන වශයෙන් සියයට 3.0 දක්වා අඩුවනු ඇතැයි අපේක්ෂා කරන අතර, මෙම වර්ධනය පූර්ව වසංගත මට්ටමට වඩා පහළ අගයක් වේ. ගෝලීය ආර්ථිකයෙහි අස්ථාවරත්වය පාලනය කිරීම සඳහා පියවර ගන්නාවක් ක්‍රියාවට නංවා තිබියදීත්, ගෝලීය ආර්ථිකය යථා තත්ත්වයට පත්වීමේ අවිනිශ්චිතතාවය ඉහළ මට්ටමක පවතී. එබැවින්, මුදල් අංශය, රාජ්‍ය මූල්‍ය අංශය, මූල්‍ය අංශය සහ වර්ධනය ඉහළ නැංවීමේ ප්‍රතිපත්ති ආදිය ඇතුළත් ව්‍යුහාත්මක ප්‍රතිසංස්කරණ සාර්ව ආර්ථික සහ ණය තිරසාරභාවය නැවත යථා තත්ත්වයට පැමිණවීම සඳහා කාලෝචිත අයුරින් නිසි පරිදි ක්‍රියාත්මක කිරීම වැදගත් වේ.

3.2 වගුව | ලෝක සහ කලාපීය නිමවුම

	වාර්ෂික ප්‍රතිශතක වෙනස			
	තත්‍ය		පුරෝකථන	
	2021	2022	2023	2024
ලෝක නිමවුම	6.3	3.4	2.8	3.0
දියුණු ආර්ථිකයන්	5.4	2.7	1.3	1.4
ඇමරිකා එක්සත් ජනපදය	5.9	2.1	1.6	1.1
යුරෝපුදේශ	5.4	3.5	0.8	1.4
ජර්මනිය	2.6	1.8	-0.1	1.1
ප්‍රංශය	6.8	2.6	0.7	1.3
ඉතාලිය	7.0	3.7	0.7	0.8
ස්පාඤ්ඤය	5.5	5.5	1.5	2.0
ජපානය	2.1	1.1	1.3	1.0
එක්සත් රාජධානිය	7.6	4.0	-0.3	1.0
කැනඩාව	5.0	3.4	1.5	1.5
නැගී එන වෙළෙඳපොළ සහ සංවර්ධනය වන ආර්ථිකයන්	6.9	4.0	3.9	4.2
නැගී එන සහ සංවර්ධනය වන ආසියාව	7.5	4.4	5.3	5.1
චීනය	8.4	3.0	5.2	4.5
ඉන්දියාව	9.1	6.8	5.9	6.3
ඉන්දුනීසියාව	3.7	3.7	6.0	6.0
මැලේසියාව	3.1	3.1	5.6	5.6
තායිලන්තය	1.6	1.6	4.3	4.3
වියට්නාමය	2.6	2.6	7.2	7.2
ලතින් ඇමරිකානු සහ කැරිබියානු	7.0	4.0	1.6	2.2
බ්‍රසීලය	5.0	2.9	0.9	1.5
නැගී එන සහ සංවර්ධනය වන යුරෝපය	7.3	0.8	1.2	2.5
රුසියාව	5.6	-2.1	0.7	1.3
මැද පෙරදිග සහ මධ්‍යම ආසියාව	4.6	5.3	2.9	3.5
උප සහරානු අප්‍රිකාව	4.8	3.9	3.6	4.2
දකුණු අප්‍රිකාව	4.9	2.0	0.1	1.8
ශ්‍රී ලංකාව	3.5	-7.8	-3.0	1.5

මූලාශ්‍ර: "World Economic Outlook", ජාත්‍යන්තර මූල්‍ය අරමුදල, අප්‍රේල් 2023  
ශ්‍රී ලංකා මහ බැංකුව, 2022 වාර්ෂික වාර්තාව

3.3 උද්ධමනය

2022 වසරේ දී ගෝලීය උද්ධමනය සියයට 8.7 ක් විය. 2023 අප්‍රේල් මාසයෙහි දී ජාත්‍යන්තර මූල්‍ය අරමුදලෙහි පුරෝකථනය අනුව, 2023 වසරේ ගෝලීය උද්ධමන අනුපාතය සියයට 7.0 දක්වා අඩු වනු ඇතැයි අපේක්ෂා කෙරේ. ආර්ථික ක්‍රියාකාරකම් සඳහා මුදල් ප්‍රතිපත්තිය දැඩි කිරීම මඟින් අපේක්ෂිත සහනදායී බලපෑම සහ ඉන්ධනමය සහ ඉන්ධනමය නොවන භාණ්ඩවල මිල ගණන් පහත වැටීම හේතුවෙන් කෙටි හා මධ්‍ය කාලීන වශයෙන් අවධමනය පැන නගිනු ඇතැයි අපේක්ෂා කෙරේ.

දියුණු ආර්ථිකයන්හි පාරිභෝගික මිල ගණන් 2021 වසරේ දී සියයට 3.1 සිට 2022 වසරේ දී සියයට 7.3 දක්වා වැඩිවිය. 2022 වසරේ දී එක්සත් ජනපදය සහ යුරෝ කලාපය පිළිවෙලින් සියයට 8.0 ක සහ සියයට 8.4 ක උද්ධමනයක් වාර්තා කළේය. නැගී එන වෙළෙඳපොළ සහ සංවර්ධනය වෙමින් පවතින ආර්ථිකයන්හි උද්ධමනය 2021 වසරේ දී සියයට 5.9 සිට 2022 වසරේ දී සියයට 9.8 දක්වා වැඩි විය. නැගී එන සහ සංවර්ධනය වෙමින් පවතින ආසියාව, නැගී එන වෙළෙඳපොළ සහ සංවර්ධනය වෙමින් පවතින ආර්ථිකයන්හි අනෙකුත් කලාපයන්ට සාපේක්ෂව 2022 වසරේ දී සියයට 3.8 ක අඩු උද්ධමනයක් වාර්තා කළේය. නැගී එන සංවර්ධනය වෙමින් පවතින යුරෝපයෙහි උද්ධමනය 2021 වසරේ දී සියයට 9.6 සිට 2022 වසරේ දී සියයට 27.9 දක්වා ප්‍රතිශතයක 18.3 කින් සැලකිය යුතු ලෙස වැඩි විය. ලතින් ඇමරිකාව සහ කැරිබියන් කලාපයෙහි උද්ධමනය 2021 වසරේ දී සියයට 9.8 සිට 2022 වසරේ දී සියයට 14.0 දක්වා වැඩි විය. මැද පෙරදිග හා මධ්‍යම ආසියාවෙහි සහ උපසහරානු අප්‍රිකාවෙහි උද්ධමනය 2022 වසරේ දී පිළිවෙලින් සියයට 14.3 ක් සහ සියයට 14.5 ක් දක්වා මධ්‍යස්ථ වශයෙන් වැඩි විය. ඉන්ධන නොවන වෙළෙඳ ද්‍රව්‍ය අතුරින් ප්‍රාථමික නිෂ්පාදන අපනයනය කරන රටවල් 2022 වසරේ දී සියයට 27.6 ක සැලකිය යුතු ලෙස ඉහළ උද්ධමනයක් වාර්තා කළ අතර හිඟ සහ/හෝ ප්‍රතිව්‍යුහගත කිරීම් සහිත ශුද්ධ ණය ගැති රටවල් සියයට 22.1 ක ඉහළ උද්ධමනයක් වාර්තා කළේය.

ඉදිරි උද්ධමන අපේක්ෂාවන් පහළ මට්ටමක පවතිනු ඇත. එක්සත් ජනපදයෙහි සියයට 4.5 ක්, යුරෝ කලාපයෙහි සියයට 5.3 ක්, සහ එක්සත් රාජධානියෙහි සියයට 6.8 ක් ලෙස 2023 වසරේ දී දියුණු ආර්ථිකයන්හි උද්ධමනය සියයට 4.7 ක් ලෙස ඇස්තමේන්තු කර ඇත. කුර්කිය, යුනේතය සහ හංගේරියාව යන රටවල් පිළිවෙලින් සියයට 50.6 ක, සියයට 21.1 ක සහ සියයට 17.7 ක ඉහළ උද්ධමනය සමඟ නැගී එන සහ සංවර්ධනය වෙමින් පවතින යුරෝපයෙහි සියයට 19.7 ක ඉහළ යන උද්ධමනය හේතුවෙන් නැගී එන වෙළෙඳපොළ සහ සංවර්ධනය වෙමින් පවතින ආර්ථිකයන්හි උද්ධමනය 2023 වසරේ දී සියයට 8.6 ක් වනු ඇතැයි අපේක්ෂා කෙරේ. නැගී එන සහ සංවර්ධනය වෙමින් පවතින ආසියාවේ උද්ධමනය 2023 වසරේ දී සියයට 3.4 ක් වන පරිදි මධ්‍යස්ථ අගයක් ගනු ඇතැයි අපේක්ෂා කෙරේ. 2024 වසරේ දී ලතින් ඇමරිකානු සහ කැරිබියානු කලාපය, මැදපෙරදිග සහ මධ්‍යම ආසියාව සහ උප සහරානු අප්‍රිකාවේ උද්ධමන අපේක්ෂාවන් පිළිවෙලින් සියයට 13.3, සියයට 15.9 සහ සියයට 14.0 ලෙස ඇස්තමේන්තු කර ඇත. භාණ්ඩ මිල අඩු වීමෙන් වන ප්‍රතිලාභ ලබමින් 2023 වසරේ දී ගෝලීය මතුපිට උද්ධමනය සියයට 7.0 ට අඩුවනු ඇතැයි අපේක්ෂා කෙරේ. කෙසේ වුවද, මූලික උද්ධමනය සෙමින් අඩු වනු ඇතැයි පුරෝකථනය කර ඇති අතර 2025 වසරට පෙර උද්ධමන අනුපාත ඔවුන්ගේ සැබෑ ඉලක්ක වෙත ලගා නොවනු ඇත.

3.3 වගුව | සාමාන්‍ය පාරිභෝගික මිල ගණන් අනුව උද්ධමනය

	වාර්ෂික ප්‍රතිශතක වෙනස			
	2021	2022	2023	2024
ලෝකය				
දියුණු ආර්ථිකයන්	3.1	7.3	4.7	2.6
එක්සත් ජනපදය	4.7	8.0	4.5	2.3
යුරෝ කලාපය	2.6	8.4	5.3	2.9
ජර්මනිය	3.2	8.7	6.2	3.1
ප්‍රංශය	2.1	5.9	5.0	2.5
ඉතාලිය	1.9	8.7	4.5	2.6
ස්පාඤ්ඤය	3.0	8.3	4.3	3.2
ජපානය	-0.2	2.5	2.7	2.2
එක්සත් රාජධානිය	2.6	9.1	6.8	3.0
කැනඩාව	3.4	6.8	3.9	2.4
නැගී එන වෙළෙඳපොළ හා සංවර්ධනය වන ආර්ථිකයන්				
නැගී එන හා සංවර්ධනය වන ආසියාව	2.2	3.8	3.4	3.0
චීනය	0.9	1.9	2.0	2.2
ඉන්දියාව	5.5	6.7	4.9	4.4
ඉන්දුනීසියාව	1.6	4.2	4.4	3.0
මැලේසියාව	2.5	3.4	2.9	3.1
තායිලන්තය	1.2	6.1	2.8	2.0
වියට්නාමය	1.8	3.2	5.0	4.3
ලතින් ඇමරිකා සහ කැරිබියානු බ්‍රසීලය	9.8	14.0	13.3	9.0
8.3	9.3	5.0	4.8	
නැගී එන හා සංවර්ධනය වන යුරෝපය	9.6	27.9	19.7	13.2
රුසියාව	6.7	13.8	7.0	4.6
මැදපෙරදිග සහ මධ්‍යම ආසියාව	12.8	14.3	15.9	12.0
උප සහරානු අප්‍රිකාව	11.0	14.5	14.0	10.5
දකුණු අප්‍රිකාව	4.6	6.9	5.8	4.8
ශ්‍රී ලංකාව	8.5	48.8	28.5	8.7

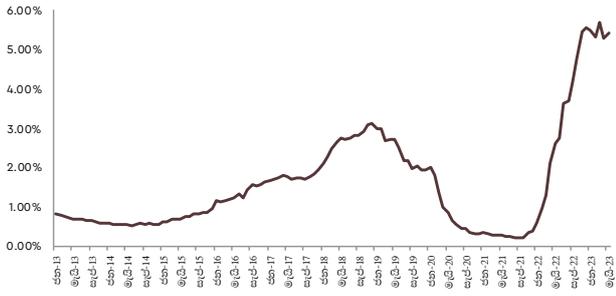
මූලාශ්‍ර: ලෝක ආර්ථික විශ්ලේෂණය, ජාත්‍යන්තර මූල්‍ය අරමුදල, අප්‍රේල් 2023.  
ශ්‍රී ලංකා මහ බැංකුව 2022 වාර්ෂික වාර්තාව  
විස්තරණ ණය පහසුකම් පිළිබඳ වැඩසටහන, ජාත්‍යන්තර මූල්‍ය අරමුදල

3.4 පොලී අනුපාත

2022 වසරේ ඔක්තෝබර් මාසයේ සිට එක්සත් ජනපදයේ ෆෙඩරල් සංචිත බැංකුව සිය ෆෙඩරල් සංචිත අරමුදලේ අනුපාත අඛණ්ඩව ඉහළ නංවමින් නවතම අනුපාතය සියයට 4.75 සිට සියයට 5.0 දක්වා ගෙන එන ලද අතර ෆෙඩරල් විවෘත වෙළෙඳපොළ කමිටුව මෙම නවතම අනුපාතය 2024 සහ 2025 වසරවල දී පිළිවෙලින් සියයට 4.3 ට සහ සියයට 3.0 ට අඩු වීමට පෙර සියයට 5.0 ට වඩා මදක් ඉහළ යනු ඇතැයි අපේක්ෂා කෙරේ. 2023 වසරේ මාර්තු 16 වන දින යුරෝපීය මහ බැංකුව පදනම් අංක 50 කින් සිය ප්‍රතිපත්ති පොලී අනුපාත වැඩි කරන ලදී. සමස්ථයක් ලෙස 2021 වසරේ දෙසැම්බර් මාසයේ සිට එංගලන්ත බැංකුව, යුරෝපීය මහ බැංකුව, කැනඩා බැංකුව සහ ඕස්ට්‍රේලියානු සංචිත බැංකුව පිළිවෙලින් පදනම් අංක 400 කින්, පදනම් අංක 300 කින්, පදනම් අංක 425 කින් සහ පදනම් අංක 350 කින් සිය පොලී අනුපාත ඉහළ නංවන ලදී.

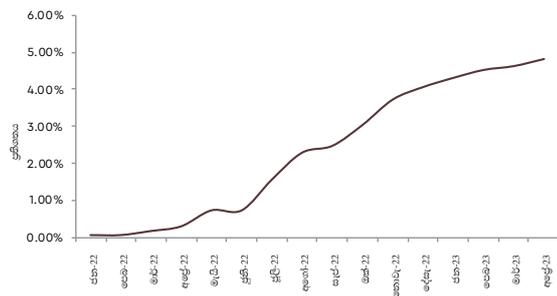
එමෙන්ම, උද්ධමනය පාලනය කිරීමේ දී ඉල්ලුම අඩු කිරීම සඳහා ලොව පුරා සෑම රටක්ම පාහේ පොලී අනුපාත ඉහළ නංවා ඇත. කෙසේ වුවද, පාලනය කළ නොහැකි අයුරින් පවතින ඉහළ උද්ධමනය අඩු කිරීම සහ මූල්‍ය අංශයෙහි තිරසාරභාවය පවත්වා ගන්නා අතරම තිරසාර වර්ධනයක් සහතික කිරීම අතර සමතුලිතතාවයක් පවත්වා ගැනීම සඳහා ප්‍රතිපත්ති සම්පාදකයින් වහාම නිවැරදි ක්‍රියාමාර්ග හඳුන්වා දිය යුතුය.

3.1 රූපසටහන | LIBOR හි සය මසක මාසික සංවලනය\*



මූලාශ්‍රය : Moneycafe.com  
 \* 2022 ජනවාරි මාසයේ සිට බලපැවැත්වෙන පරිදි LIBOR, SOFR මගින් විස්ථාපනය කරන ලදී.

3.2 රූපසටහන | SOFR හි දින තිහක සාමාන්‍යයෙහි සංවලනය.



මූලාශ්‍රය : Moneycafe.com

3.5 රාජ්‍ය මූල්‍ය තත්ත්වය

වසර තුනක අතිශය රාජ්‍ය මූල්‍ය අසමතුලිතතාවයෙන් පසු 2022 වසරේ දී රාජ්‍ය මූල්‍ය යථා තත්ත්වයට එළැඹීමේ සලකුණු දක්නට ලැබුණි. පොලී ගෙවීම් සහ රාජ්‍ය වියදම් ඉහළ යාම හේතුවෙන් 2023 වසරේ දී සාමාන්‍යයෙන් සියළුම ආර්ථිකයන්හි සමස්ථ අයවැය හිඟය ද.දේ.නි. යෙහි ප්‍රතිශතයක් ලෙස සියයට 5 දක්වා සුළු වශයෙන් ප්‍රසාරණය වනු ඇතැයි අපේක්ෂා කෙරේ. ගෝලීය ණය මට්ටම 2020 වසරේ දී ද.දේ.නි. යෙහි ප්‍රතිශතයක් ලෙස සියයට 100 සිට නාමික ද.දේ.නි. යේ ආකර්ෂණීය වර්ධනය හේතුවෙන් 2022 වසරේ දී ද.දේ.නි. යෙහි ප්‍රතිශතයක් ලෙස සියයට 92 දක්වා ලඟා වූ අතර මෙය වසර 70 ක් තුළ අත් දකින ලද ණය මට්ටමෙහි තියුණුම පහත වැටීම වේ.

3.4 වගුව | මධ්‍යම රජයේ අයවැය ශේෂය : සමස්ත ශේෂය

	ද.දේ.නි. % ලෙස			
	තත්‍ය	පුරෝකථන		
	2021	2022	2023	2024
ලෝකය	-6.6	-4.7	-5.0	-4.6
දියුණු ආර්ථිකයන්	-7.5	-4.3	-4.4	-4.2
කැනඩාව	-4.4	-0.7	-0.4	-0.4
යුරෝ කලාපය	-5.4	-3.8	-3.7	-2.8
ප්‍රංශය	-6.5	-4.9	-5.3	-4.8
ජර්මනිය	-3.7	-2.6	-3.7	-1.9
ඉතාලිය	-9.0	-8.0	-3.7	-3.3
ස්පාඤ්ඤය	-6.9	-4.5	-4.5	-3.5
ජපානය	-6.2	-7.8	-6.4	-4.0
එක්සත් රාජධානිය	-8.3	-6.3	-5.8	-4.4
එක්සත් ජනපදය	-11.6	-5.5	-6.3	-6.8
නැගී එන වෙළෙඳපොළ ආර්ථිකයන් හා සංවර්ධනය වන ආර්ථිකයන්	-5.2	-5.2	-5.8	-5.3
චීනය හැර නැගී එන වෙළෙඳපොළ ආර්ථිකයන්	-4.5	-3.4	-5.0	-4.4
මැද පෙරදිග, උතුරු අප්‍රිකා තෙල් නිපදවන්නන් හැර ආසියාව	-5.0	-6.0	-6.3	-5.7
ආසියාව	-6.5	-7.4	-6.8	-6.3
චීනය	-6.0	-7.5	-6.9	-6.4
ඉන්දියාව	-9.6	-9.6	-8.9	-8.3
යුරෝපය	-1.9	-2.8	-5.8	-4.0
රුසියාව	0.8	-2.2	-6.2	-2.8
ලතින් ඇමරිකා	-4.5	-3.9	-5.2	-4.4
බ්‍රසීලය	-4.3	-4.6	-8.8	-8.2
මෙක්සිකෝව	-3.9	-4.4	-4.1	-2.7
මැද පෙරදිග, උතුරු අප්‍රිකාව, සොදි අරාබියාව	-2.1	2.6	-1.0	-17.0
දකුණු අප්‍රිකාව	-2.3	2.5	-1.1	-1.2
අඩු ආදායම් හා සංවර්ධනය වන රටවල්	-5.6	-4.5	-5.9	-6.1
කෙන්යාව	-4.7	-4.2	-4.2	-4.0
කෙන්යාව	-7.1	-6.0	-5.2	-4.4
නයිජීරියාව	-6.0	-5.5	-5.3	-5.4
වියට්නාමය	-3.4	-2.5	-3.3	-3.1
තෙල් නිපදවන්නන්	-1.1	2.0	-0.3	0.1
ශ්‍රී ලංකාව	-11.7	-10.2	-8.0	-6.4

මූලාශ්‍රය: Fiscal Monitor, ජාත්‍යන්තර මූල්‍ය අරමුදල, අප්‍රේල් 2023  
 රාජ්‍ය මූල්‍ය ප්‍රතිපත්ති දෙපාර්තමේන්තුව  
 විස්තීර්ණ ණය පහසුකම් පිළිබඳ වැඩසටහන, ජාත්‍යන්තර මූල්‍ය අරමුදල

### 3.5.1 අයවැය හිඟය

මෑත කාලීන වශයෙන් ආර්ථිකය යථා තත්ත්වයට එළැඹීමේ ප්‍රතිලාභ ලබමින් ද.දේ.නි. යෙහි ප්‍රතිශතයක් ලෙස ගෝලීය අයවැය හිඟයේ සාමාන්‍යය 2021 වසරේ දී සියයට 6.6 සිට 2022 වසරේ දී සියයට 4.7 දක්වා පහත වැටුණු අතර එය 2024 වසරේ දී සියයට 4.6 දක්වා පහත වැටීමට පෙර 2023 වසරේ දී සියයට 5.0 දක්වා මද වශයෙන් පුළුල් වනු ඇතැයි ඇස්තමේන්තු කර තිබේ. ඒ අයුරින්ම, දියුණු ආර්ථිකයන්හි ද.දේ.නි. යෙහි ප්‍රතිශතයක් ලෙස අයවැය හිඟය 2021 වසරේ දී සියයට 7.5 ක සැලකිය යුතු ලෙස ඉහළ මට්ටමේ සිට 2022 වසරේ දී සියයට 4.5 දක්වා පිට පිටම දෙවන වසර සඳහා පහත වැටුණු අතර එය 2024 වසරේ දී සියයට 4.2 දක්වා අඩු වීමට පෙර 2023 වසරේ දී සියයට 4.4 දක්වා පුළුල් වනු ඇතැයි අපේක්ෂා කෙරේ.

ආදායම් ඉලක්ක සපුරා ගැනීමේ අවහිරතා සහ ඉහළ පොලී ගෙවීම් හේතුවෙන් මූල්‍ය පිරිවැය විශාල ලෙස වැඩිවීම මධ්‍යයේ වුවද 2021 සහ 2022 වසරවලදී නැගී එන වෙළෙඳපොළ සහ සංවර්ධනය වෙමින් පවතින ආර්ථිකයන්හි අයවැය හිඟය ද.දේ.නි. යෙහි ප්‍රතිශතයක් ලෙස සියයට 5.2 හි නොවෙනස්ව පැවතුණි. කෙසේ වුවද, නැගී එන වෙළෙඳපොළ සහ සංවර්ධනය වෙමින් පවතින ආර්ථිකයන්හි අයවැය හිඟය ද.දේ.නි. යෙහි ප්‍රතිශතයක් ලෙස 2024 වසරේ දී සියයට 5.3 ට සුළු වශයෙන් අඩු වීමට පෙර 2023 වසරේ දී සියයට 5.8 දක්වා පුළුල් වනු ඇතැයි අපේක්ෂා කෙරේ. නැගී එන සහ සංවර්ධනය වෙමින් පවතින ආසියාතික රටවල් අතුරින් චීනයේ 2021 වසරේ දී සියයට 6.0 සිට 2022 වසරේ දී සියයට 7.5 දක්වා අයවැය හිඟයෙහි පුළුල් වීමක් පෙන්නුම් කරන ලදී. කෙසේ වුවද, චීනයෙහි අයවැය හිඟය 2023 සහ 2024 වසරවල දී පිළිවෙළින් සියයට 6.9 දක්වා ද තවදුරටත් සියයට 6.4 දක්වා ද අඩු වනු ඇතැයි අපේක්ෂා කෙරේ. 2021 සහ 2022 වසරවල දී ඉන්දියාවෙහි අයවැය හිඟය සියයට 9.6 ක් ලෙස නොවෙනස්ව පැවැති අතර 2024 වසරේ දී සියයට 8.3 ට තවදුරටත් අඩුවීමට පෙර 2023 වසරේ දී සියයට 8.9 ට අඩුවනු ඇතැයි අපේක්ෂා කෙරේ.

ලතින් ඇමරිකානු රටවල අයවැය හිඟය 2021 වසරේ සියයට 4.5 සිට 2022 වසරේ දී සියයට 3.9 දක්වා අඩු වූ අතර එය 2024 වසරේ දී සියයට 4.4 දක්වා අඩු වීමට පෙර 2023 වසරේ දී සියයට 5.2 දක්වා වැඩි වනු ඇතැයි අපේක්ෂා කෙරේ. අඩු ආදායම් සහිත සංවර්ධනය වෙමින් පවතින රටවල් අතුරින් කෙන්යාව (සියයට 7.1 සිට සියයට 6.0 දක්වා), නයිජීරියාව (සියයට 6.0 සිට සියයට 5.5 දක්වා), සහ විශ්විනාමය (සියයට 3.4 සිට සියයට 2.5 දක්වා) අයවැය හිඟයෙහි අඩු වීමක් වාර්තා කරන ලදී. ඒ අනුව, අඩු ආදායම් සහිත සංවර්ධනය වෙමින් පවතින රටවල අයවැය හිඟය 2021 වසරේ දී සියයට 4.7 සිට 2022 වසරේ දී සියයට 4.2 ට අඩු වූ අතර එය 2024 වසරේ දී සියයට 4.0 දක්වා තව දුරටත් පහත වැටීමට පෙර 2023 වසරේ දී සියයට 4.2 හි නොවෙනස්ව පවතිනු ඇතැයි අපේක්ෂා කෙරේ. රුසියානු සමූහාණ්ඩුවෙහි සමස්ත ශේෂයෙහි සාමාන්‍යය 2021 වසරේ දී සියයට 0.8 ක අතිරික්තයක

සිට 2022 වසරේ දී සියයට 2.2 ක හිඟයක් දක්වා පුළුල් වූයේ රුසියානු-යුක්‍රේන ගැටුම උත්සන්න වීමේ ප්‍රතිඵලයක් වශයෙනි. මැද පෙරදිග සහ උතුරු අප්‍රිකානු (MENA) කලාපයෙහි රටවල සමස්ථ ශේෂයෙහි සාමාන්‍යය තෙල් මිගින් උපයන ලද ආදායමෙහි ඉතුරුම් වැඩිවීම හේතුවෙන් 2021 වසරේ දී සියයට 2.1 ක හිඟයක සිට 2022 වසරේ දී සියයට 2.6 ක අතිරික්තයක් දක්වා ප්‍රතිශතයක 4.7 කින් වර්ධනය විය.

### 3.5.2 රාජ්‍ය ණය

ද.දේ.නි. යෙහි ප්‍රතිශතයක් ලෙස ගෝලීය ණය තොගය 2021 වසරේ දී සියයට 95.5 සිට 2021 - 2022 කාලය තුළ නාමික ද.දේ.නි.යේ සිදුවූ වර්ධනයෙහි ප්‍රතිලාභ ලබමින් 2022 වසරේ දී සියයට 92.1 දක්වා ප්‍රතිශතයක 3.4 කින් පහත වැටුණු අතර එම අගය තවමත් 2019 වසරේ දී පූර්ව වසංගත මට්ටම වූ සියයට 84.3 ට වඩා ප්‍රතිශතයක 8 කින් වැඩිය. කෙසේ වුවද, සමස්ථ රාජ්‍ය ණය ප්‍රමාණයෙන් සැලකිය යුතු කොටසක් විදේශ ව්‍යවහාර මුදලින් සමන්විත වීම, සීඝ්‍රයෙන් මුදල් අවප්‍රමාණය වීම සහ පොලී අනුපාත ඉහළ යාම හේතුවෙන් රාජ්‍ය ණය තොගය 2023 වසරේදී සියයට 93.3 දක්වා ද 2024 වසරේදී සියයට 94.6 දක්වා ද ඉහළ යනු ඇතැයි අපේක්ෂා කෙරේ. දියුණු ආර්ථිකයන්හි රාජ්‍ය ණය ද.දේ.නි. යෙහි ප්‍රතිශතයක් ලෙස 2021 වසරේ දී සියයට 117.4 සිට 2022 වසරේ දී සියයට 112.5 දක්වා අඩු වූ අතර මෙය 2024 වසරේ දී සියයට 113.6 ට වැඩිවීමට පෙර 2023 වසරේ දී සියයට 112.4 දක්වා තව දුරටත් අඩුවනු ඇතැයි අපේක්ෂා කෙරේ. නැගී එන වෙළෙඳපොළ සහ සංවර්ධනය වෙමින් පවතින ආර්ථිකයන්හි ද.දේ.නි.යෙහි ප්‍රතිශතයක් ලෙස රාජ්‍ය ණය 2021 වසරේ දී සියයට 64.3 සිට 2022 වසරේ දී සියයට 64.6 දක්වා වැඩි විය. මෙම අගය 2023 වසරේ දී සියයට 67.5 දක්වා ද 2023 වසරේ දී සියයට 69.8 දක්වා ද පුළුල් වනු ඇතැයි අපේක්ෂා කෙරේ.

චීනය හැර, දියුණු සහ සංවර්ධනය වෙමින් පවතින වෙළෙඳපොළ ආර්ථිකයන්හි ණය අනුපාත තවමත් පිළිවෙළින් ප්‍රතිශතයක 8 සහ 4 කින් පූර්ව වසංගත මට්ටම්වලට වඩා ඉහළ මට්ටමක පවතින්නේ වුව ද, 2022 වසරේ දී මෙම ආර්ථිකයන්හි රාජ්‍ය ණය පහත වැටීමක් පිළිබිඹු කර ඇත. අඩු ආදායම් ලබන සංවර්ධනය වෙමින් පවතින රටවල රාජ්‍ය ණය ද.දේ.නි. යෙහි ප්‍රතිශතයක් ලෙස වසර 2000 මුල් භාගයේ සිට ඉහළම මට්ටමක් වන සියයට 48 ක ඉහළ අගයක පැවතුණි.

3.5 වගුව | මධ්‍යම රජයේ දළ ණය

	ද.දේ.නි. % ලෙස			
	2021	2022	2023	2024
ලෝකය	95.5	92.1	93.3	94.6
දියුණු ආර්ථිකයන්	117.4	112.5	112.4	113.6
එක්සත් ජනපදය	126.4	121.7	122.2	125.8
යුරෝ කලාපය	94.9	90.9	89.8	89.0
ජර්මනිය	68.6	66.5	67.2	66.5
ප්‍රංශය	112.6	111.1	111.4	112.4
ඉතාලිය	149.8	144.7	140.3	140.0
ස්පාඤ්ඤය	118.4	112.0	110.5	108.3
ජපානය	255.4	261.3	258.2	256.3
එක්සත් රාජධානිය	108.1	102.6	106.3	109.7
කැනඩාව	115.1	106.6	105.1	102.2
නැගී එන වෙළෙඳපොළ ආර්ථිකයන්	64.3	64.6	67.5	69.8
නැගී එන හා සංවර්ධනය වන ආසියාව	71.5	75.1	79.1	82.6
චීනය	71.8	77.1	82.4	87.2
ඉන්දියාව	84.7	83.1	83.2	83.7
ඉන්දුනීසියාව	41.1	39.9	39.1	38.8
මැලේසියාව	69.3	66.3	67.0	67.1
තායිලන්තය	58.4	60.5	61.0	61.6
වියට්නාමය	39.3	37.1	36.3	35.4
ලතින් ඇමරිකා සහ කැරිබියානු ඉසිලය	71.9	69.7	68.6	69.3
නැගී එන හා සංවර්ධනය වන යුරෝපය	34.7	32.7	36.9	37.9
රුසියාව	16.5	19.6	24.9	25.3
මැද පෙරදිග, උතුරු අප්‍රිකාව, ඇෆ්ගනිස්ථානය සහ පකිස්ථානය	52.1	43.0	42.5	41.2
උපසහරානු අප්‍රිකාව	50.8	51.5	50.7	48.6
දකුණු අප්‍රිකාව	69.0	71.0	72.3	74.0
ශ්‍රී ලංකාව	100.1	113.8	100.0	101.6

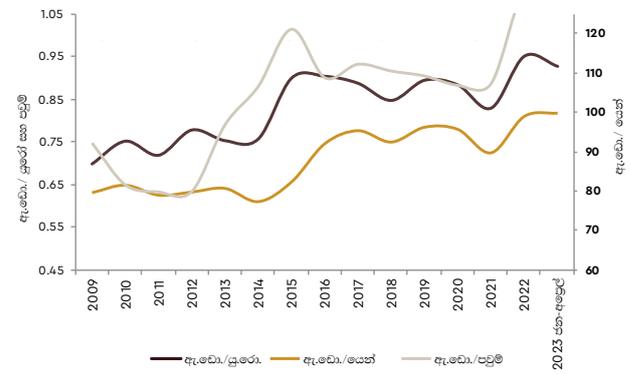
මූලාශ්‍ර: Fiscal Monitor, ජාත්‍යන්තර මූල්‍ය අරමුදල අප්‍රේල් 2023  
 රාජ්‍ය මූල්‍ය ප්‍රතිපත්ති දෙපාර්තමේන්තුව  
 විස්තීර්ණ ණය පහසුකම් පිළිබඳ වැඩසටහන, ජාත්‍යන්තර මූල්‍ය අරමුදල

3.6 විනිමය අනුපාතවල හැසිරීම

උද්ධමනය මැඩපැවැත්වීම සඳහා එක්සත් ජනපදයේ මුදල් ප්‍රතිපත්තිය දැඩි කිරීම හේතුවෙන් එක්සත් ජනපද ඩොලරයට සාපේක්ෂව බොහෝ රටවල විශාල වශයෙන් විනිමය අනුපාත වෙනස්වීම් නිරීක්ෂණය කරන ලදී. උද්ධමන පීඩනය පාලනය කිරීම සඳහා මහ බැංකු විසින් නිසි කාලය එළඹෙන තෙක් නොසිට මුදල් ප්‍රතිපත්ති ලිහිල් කිරීම තුළින් තවදුරටත් විදේශ විනිමය අවප්‍රමාණය වනු ඇති අතර එය විදේශ මුදලින් ව්‍යවහාරික ණය සහ ප්‍රාග්ධන පිටතට ගලා යාම ආදියෙහි අනිසි ප්‍රතිඵල ඉහළ නංවනු ඇත. අඩු ආදායම්ලාභී සංවර්ධනය වෙමින් පවතින රටවල නාමික විනිමය අනුපාත අවප්‍රමාණය වීමත් සමඟ වැඩිවන ණය බර හේතුවෙන් ප්‍රාථමික හිඟය පුළුල් වෙමින් පවතී. විනිමය අනුපාත අවප්‍රමාණය වීම හේතුවෙන් රටවල්

කිහිපයක දේශීය මුදලින් ව්‍යවහාර ආහාර මිල ගණන් සැලකිය යුතු ලෙස ඉහළ මට්ටමක පවතී. අඩු ආදායම් ලබන රටවල් වල ගෘහස්ථ පරිභෝජන පැහැසි සැලකිය යුතු ප්‍රමාණයක් ආහාර සඳහා වෙන්ව ඇති බැවින්, ඉතා අධික ලෙස අස්ථාවර විනිමය අනුපාතයක් පවතින අවස්ථාවක ආනයනික ආහාර මත විශාල වශයෙන් යැපීම අඩු ආදායම් ලබන රටවල අවදානම් තත්ත්වය තවදුරටත් ඉහළ නංවයි. ඒ අනුව, වර්තමානයේ පවතින දැඩි අවිනිශ්චිත වටපිටාව තුළ, විනිමය අනුපාතයෙහි නම්‍යශීලීභාවය සහතික කිරීම වැදගත් සහ හදිසි අවශ්‍යතාවයකි.

3.3 රූපසටහන | ඇ.ඩොලරයට සාපේක්ෂව විනිමය අනුපාතය : 2009 - අප්‍රේල් 2023



මූලාශ්‍රය : www.x-rates.com

3.7 ලෝක වෙළෙඳාම

ලෝක වෙළෙඳාමෙහි පරිමාව 2022 වසරේ දී සියයට 5.1 කින් වැඩිවිය. දියුණු ආර්ථිකයන්හි සහ නැගී එන වෙළෙඳපොළ සහ සංවර්ධනය වෙමින් පවතින ආර්ථිකයන්හි වෙළෙඳාමෙහි පරිමාව 2022 වසරේ දී පිළිවෙලින් සියයට 5.2 කින් සහ සියයට 4.1 කින් වැඩි විය. මෙය 2021 වසරේ දී වාර්තා වූ වෙළෙඳ පරිමාවේ වැඩිවීමට සාපේක්ෂව අඩු අගයකි. දියුණු ආර්ථිකයන්හි අපනයන වර්ධනය ප්‍රතිශතාංක 4.3 කින් සහ නැගී එන වෙළෙඳපොළ සහ සංවර්ධනය වෙමින් පවතින ආර්ථිකයන්හි අපනයන වර්ධනය ප්‍රතිශතාංක 8.4 කින් අඩුවීම හේතුවෙන් 2021 වසරට සාපේක්ෂව 2022 වසරේ දී ලෝක වෙළෙඳාමෙහි පරිමාව ප්‍රතිශතාංක 5.5 කින් අඩු විය. එමෙන්ම, 2021 වසරට සාපේක්ෂව 2022 වසරේ දී දියුණු ආර්ථිකයන්හි ආනයන වර්ධනය ප්‍රතිශතාංක 3.4 කින්, නැගී එන සහ දියුණු වෙමින් පවතින ආර්ථිකයන්හි ආනයන වර්ධනය ප්‍රතිශතාංක 8.2 කින් අඩු වීම ද මේ සඳහා හේතු වී ඇත.

එක්සත් ජනපදය සහ චීනය අතර ඉහළ යන වෙළෙඳ අර්බුද සහ රුසියානු-යුක්‍රේන ගැටුම හේතුවෙන් ජාත්‍යන්තර වෙළෙඳ ප්‍රවාහයන්ට බාධා එල්ල වීම මඟින් ලෝක වෙළෙඳ පරිමාවේ වාර්ෂික ප්‍රතිශත වෙනස්වීම 2024 වසරේ දී සියයට 3.5 දක්වා සුළු වශයෙන් වැඩි වීමට පෙර 2023 වසරේ දී සියයට 2.4 දක්වා අඩු වනු ඇතැයි අපේක්ෂා කෙරේ. දියුණු ආර්ථිකයන්හි අපනයන පරිමාව 2024 වසරේ දී සියයට 3.1 ට මද වශයෙන් වැඩි වීමට පෙර

3.6 වගුව | ලෝක වෙළඳ පරිමාව

වාර්ෂික ප්‍රතිශතක වෙනස

සාමාන්‍යය 2005-2014	2015	2016	2017	2018	2019	2020	2021	2022	2023	2024
භාණ්ඩ හා සේවා වෙළඳාම										
ලෝක වෙළඳ පරිමාව	4.7	2.9	2.2	5.6	4.0	1.0	-7.8	10.6	5.1	2.4
ආනයන										
සංවර්ධිත ආර්ථිකයන්	4	3.8	2.0	5.0	3.5	1.4	-8.9	9.5	5.2	3.0
නැගි එන වෙළඳපොළ හා සංවර්ධනය වන ආර්ථිකයන්	6.2	1.9	2.8	6.5	4.2	0.5	-4.9	12.5	4.1	1.6
අපනයන										
සංවර්ධිත ආර්ථිකයන්	3.2	4.7	2.5	4.8	3.9	2.1	-8.3	10.0	6.6	1.8
නැගි එන වෙළඳපොළ හා සංවර්ධනය වන ආර්ථිකයන්	8	-0.7	1.5	7.4	5.1	-1.1	-7.9	11.7	3.5	3.3

මූලාශ්‍රය: ලෝක ආර්ථික විශ්ලේෂණය, ජා.මු.අ. අප්‍රේල් 2023

2023 වසරේ දී 3.0 ට අඩු වනු ඇතැයි අපේක්ෂා කෙරේ. නැගි එන වෙළඳපොළ සහ සංවර්ධනය වෙමින් පවතින ආර්ථිකයන්හි අපනයන වර්ධනය 2024 වසරේ දී සියයට 4.3 කින් යථා තත්ත්වයට පත්වීමට පෙර 2023 වසරේ දී සියයට 1.6 දක්වා අඩු වනු ඇතැයි අපේක්ෂා කෙරේ. දියුණු ආර්ථිකයන්හි ආනයන පරිමාවේ වර්ධනය 2024 වසරේ දී සියයට 2.7 කින් වැඩි වීමට පෙර 2023 වසරේ දී

සියයට 1.8 තෙක් අඩු වනු ඇතැයි අපේක්ෂා කෙරේ. එම ප්‍රවණතාවය අනුගමනය කරමින් නැගි එන වෙළඳපොළ සහ සංවර්ධනය වෙමින් පවතින ආර්ථිකයන්හි ආනයන පරිමාවෙහි වර්ධනය 2024 වසරේ දී සියයට 5.1 තෙක් වැඩි වීමට පෙර 2023 වසරේ දී සියයට 3.3 තෙක් පහත වැටෙනු ඇතැයි අපේක්ෂා කෙරේ.

3.7 වගුව | මිල සූචිය (2010=100)

	2011	2012	2013	2014	2015	2016	2017	2018	2019	2020	2021	2022
බලශක්ති	135.22	134.12	131.65	120.4	66.1	56.02	69.36	89.36	78.25	52.68	95.38	152.57
බලශක්ති නොවන	119.56	109.51	101.29	96.47	81.62	79.36	83.73	85.13	81.56	84.12	112.46	124.36
කෘෂිකාර්මික	121.52	114.29	105.68	101.88	87.86	87.45	86.95	86.56	83.13	87.08	108.31	122.75
පාන වර්ග	115.97	92.63	83.3	101.77	93.95	91.29	83.11	79.08	76.13	80.38	93.49	106.28
ආහාර	122.47	124.15	114.59	106.02	88.46	89.63	90.2	90.45	86.98	93.12	121.85	143.68
තෙල් සහ තෙලෝද	120.54	125.35	114.34	106.35	84.36	88.27	87.57	85.01	77.46	89.79	127.1	145.21
ධාන්‍ය	138.19	141.34	128.25	104.08	87.06	80.69	80.55	88.76	88.96	95.35	123.82	150.37
අනෙකුත් ආහාර	110.77	107.02	102.56	107.33	95.13	99.5	102.41	99.13	97.71	95.49	113.14	135.61
අමුද්‍රව්‍ය	122.04	101.34	95.41	91.91	83.29	80.2	81	80.9	77.34	75.79	82.95	80.27
පොහොර	137.62	141.06	114.36	101.47	98.4	77.71	74.26	82.5	81.38	74.61	152.31	235.74
ලෝහ සහ බන්ධන	113.49	96.13	90.81	84.79	66.94	62.97	78.2	82.51	78.36	79.15	116.44	115.02
වටිනා ලෝහ	136.27	138.46	115.09	101.12	90.64	97.45	97.84	97.17	105.44	133.54	140.17	136.8

මූලාශ්‍රය : World Commodity Outlook, අප්‍රේල් 2023

මේ අනුව, හිතකර ගෝලීය වෙළෙඳ පද්ධතියක් පැවැතීම සහතික කිරීම සඳහා බහු පාර්ශ්වික වෙළෙඳ පද්ධති ශක්තිමත් කිරීම තුළින් ගෝලීය වෙළෙඳාම ශක්තිමත් කිරීම, හිතකර වෙළෙඳ සහ ආයෝජන ක්‍රියාකාරකම් සඳහා ප්‍රමුඛත්වයක් ලබාදීම, පවතින වෙළෙඳ සහ මූල්‍ය සම්බන්ධතා ශක්තිමත් කිරීම සහ ගෝලීය වටිනාකම් දාමයෙහි ඵලදායීතාවය ඉහළ නැංවීම අත්‍යාවශ්‍ය වේ.

3.8 ලෝක පාරිභෝගික භාණ්ඩ වෙළෙඳපොළ

2021 වසරෙහි මිලට සාපේක්ෂව 2022 වසරේ දී බලශක්ති සහ බලශක්ති නොවන භාණ්ඩ ඇතුළු භාණ්ඩවල මිල අඩු විය. කෙසේ වුවද, භූ දේශපාලනික අංශයන්හි අවිනිශ්චිතතාවයෙහි බරපතලකම මත භාණ්ඩ මිල ඉහළ යා හැකිය. 2023 වසරෙහි පළමු කාර්තුව තුළ භාණ්ඩ මිල සියයට 14 කින් අඩු වූ අතර මාර්තු මාසයෙහි අවසානය

වන විට භාණ්ඩ මිල 2022 වසරෙහි ජූනි මාසයෙහි පැවැති කැපී පෙනෙන ඉහළ මිල ගණන්වල සිට සියයට 30 කින් පමණ පහත වැටී ඇත. 2023 වසරේ දී සියයට 24 කින් පමණ සහ 2024 දී තවත් සියයට 5.8 කින් බොරතෙල් මිල පහත වැටෙනු ඇතැයි අපේක්ෂා කරන අතර ඉන්ධනමය නොවන භාණ්ඩවල මිල නොවෙනස්ව පවතිනු ඇත.

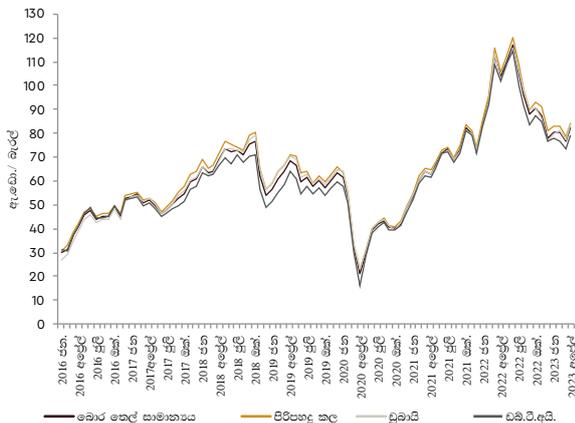
3.8.1. බලශක්ති මිල ගණන්

බලශක්ති මිල ගණන් 2022 අවසාන කාර්තුවට වඩා 2023 පළමු කාර්තුවේ දී සියයට 20 කින් අඩු විය. ස්වභාවික වායු මිල ගණන් අඩු වීම හේතුවෙන් 2023 වසරේ දී බලශක්ති මිල දර්ශකය 2022 වසරේ දී 152.57 සිට සියයට 26 කින් පහත වැටෙනු ඇතැයි අපේක්ෂා කෙරේ. 2022 ජූනි මාසයේ දී පැවැති උපරිම මිලට සාපේක්ෂව, 2023 මාර්තු මාසයේ දී බ්‍රෙන්ට් බොරතෙල් මිල එහි උපරිම මිලට වඩා

03 පරිච්ඡේදය

සියයට 35 කින් අඩු විය. 2023 වසරේ පළමු කාර්තුවේ දී බ්‍රෙන්ට් බොරතෙල් මිලෙහි සාමාන්‍යය බැරලයකට ඇ.ඩො. 81 ක් වූ අතර එය 2022 මාර්තු මාසයෙහි බ්‍රෙන්ට් බොරතෙල් මිල එහි උපරිම මිලට වඩා සියයට 35 කින් අඩු විය. 2023 වසරේ පළමු කාර්තුවේ දී බ්‍රෙන්ට් බොරතෙල් මිලෙහි සාමාන්‍යය බැරලයකට ඇ.ඩො. 81 ක් වූ අතර එය 2022 මාර්තු මාසයෙහි බ්‍රෙන්ට් බොරතෙල් මිල වූ බැරලයකට ඇ.ඩො. 116 ට සාපේක්ෂව සියයට 30 ක් අඩුය. 2023 වසරෙහි පළමු කාර්තුව තුළ බොරතෙල් බැරලයක දෛනික මිල ඇ.ඩො. 72 - 87 කින් පමණ උච්චාවචනය විය. බ්‍රෙන්ට් බොරතෙල් සඳහා වන රුසියානු මිණුම් දණ්ඩෙහි (Russian Benchmark) වෙළෙඳපොළේ වත්මන් මිලෙහි (Spot price) සාමාන්‍යය පෙබරවාරි මාසයෙහි මුලදී බැරලයට ඇ.ඩො. 47 ක් වනු ඇතැයි අපේක්ෂා කරන අතර එය G-7 මිල සීමාව වන බැරලයකට ඇ.ඩො. 60 ට වඩා ඇ.ඩො. 13 කින් අඩුය. 2023 ජනවාරි මාසයේ දී චීනයේ සහ ආසියාවේ අනෙකුත් රටවල බ්‍රෙන්ට් බොරතෙල්වල මිලෙහි සාමාන්‍යය බැරලයට ඇ.ඩො. 72 ක් විය. කෙසේ වුවද, චීනයේ සංවරණ සීමා ලිහිල් කිරීමත් සමඟ 2023 වසරේ දී තෙල් සඳහා වන ඉල්ලුම තියුණු ලෙස ඉහළ යනු ඇතැයි අපේක්ෂා කෙරේ. බ්‍රෙන්ට් බොරතෙල්වල මිලෙහි සාමාන්‍යය 2022 වසරේ බැරලයට ඇ.ඩො. 100 මට්ටමේ සිට 2023 වසරේ දී බැරලයට ඇ.ඩො. 84 ක් දක්වා ලඟා වනු ඇතැයි අපේක්ෂා කෙරේ. තවද, 2024 වසරේ දී මෙම මිල ගණන් සුළු වශයෙන් ඉහළ යනු ඇතැයි බලාපොරොත්තු වන අතර 2015 - 2019 කාලය තුළ එනම් පූර්ව වසංගත මට්ටමෙහි මාසික මිල සාමාන්‍යය වන බැරලයට ඇ.ඩො. 57 ට වඩා ඉහළ මට්ටමක පවතිනු ඇතැයි අපේක්ෂා කෙරේ.

3.4 රූපසටහන | බොර තෙල් මිල (2016 - අප්‍රේල් 2023)



මූලාශ්‍රය : World Commodity Outlook, 2023 අප්‍රේල්, ලෝක බැංකුව

2023 මාර්තු මාසයෙහි දී එක්සත් ජනපදයේ ස්වාභාවික වායු මිල එහි 2015 - 2019 පූර්ව වසංගත මට්ටමෙහි මිල සාමාන්‍යයට වඩා සියයට 16 කින් අඩු විය. ජපානයෙහි ද්‍රවිකෘත ස්වාභාවික වායු ආනයන මිල 2023 වසරේ පළමු කාර්තුව තුළ සියයට 9 කින් පහත වැටුණි. එක්සත් ජනපදයෙහි ස්වාභාවික වායු මිල 2022 වසරේ දී බ්‍රිතාන්‍ය තාප ඒකක මෙට්‍රික් මිලියනයකට (mmbtu) ඇ.ඩො. 6.4 සිට 2024 වසරේ දී බ්‍රිතාන්‍ය තාප ඒකක මෙට්‍රික් මිලියනයකට ඇ.ඩො. 3.7 ට වැඩි වීමට පෙර ප්‍රධාන වශයෙන් දේශීය

නිෂ්පාදනය ඉහළ යාම හේතුවෙන් 2023 වසරේ දී බ්‍රිතාන්‍ය තාප ඒකක මෙට්‍රික් මිලියනයකට ඇ.ඩො. 2.7 දක්වා අඩුවනු ඇතැයි අපේක්ෂා කෙරේ. යුරෝපයෙහි ද්‍රවිකෘත ස්වාභාවික වායු ආනයන පහසුකම් මත වන ආයෝජනයන්හි ඉහළ යාම සලකා බලා මෙම ඉන්ධනයෙහි මිල ගණන් 2022 වසරේ දී වාර්තා වූ මෙතෙක් ඉහළම අගය වන බ්‍රිතාන්‍ය තාප ඒකක මෙට්‍රික් මිලියනයකට ඇ.ඩො. 40.3 සිට 2024 වසරේ දී බ්‍රිතාන්‍ය තාප ඒකක මෙට්‍රික් මිලියනයකට ඇ.ඩො. 17.0 ට අඩුවීමට පෙර 2023 වසරේ දී තාප ඒකක මෙට්‍රික් මිලියනයකට ඇ.ඩො. 19.0 තෙක් අඩුවනු ඇතැයි අපේක්ෂා කෙරේ.

රුසියානු ස්වාභාවික වායු වෙනුවට විකල්පයක් ලෙස යුරෝපීය බලශක්ති උත්පාදන යන්ත්‍ර සඳහා අධික ලෙස ගල් අඟුරු භාවිතයට ගැනීම හේතුවෙන් 2022 වසරේ දී යුරෝපයෙහි ගල් අඟුරු පරිභෝජනය සියයට 7 කින් වර්ධනය විය. එක්සත් ජනපදයෙහි බලශක්ති අංශය ක්‍රමානුකූලව පුනර්ජනනීය බලශක්ති ප්‍රභවයන් වෙත යොමුවීම හේතුවෙන් 2022 වසරේ දී ගල් අඟුරු පරිභෝජනය සියයට 6.0 කින් පහත වැටුණි. බලශක්ති අංශයෙන් වැඩි වූ ඉල්ලුම හේතුවෙන් 2022 වසරේ දී ඉන්දියාවෙහි ගල් අඟුරු පරිභෝජනය සියයට 7.0 කින් ඉහළ නැංවුණි. ජල විදුලි අංශයෙන් වන හිඟ පාඩුව පුරවාලීම සඳහා ගල් අඟුරු යොදා ගැනීම හේතුවෙන් චීනයෙහි ගල් අඟුරු පරිභෝජනය මධ්‍යස්ථ වශයෙන් වැඩි විය. ඕස්ට්‍රේලියාවෙහි ගල් අඟුරු මිල 2022 වසරේ දී මෙට්‍රික් ටොන් එකක් සඳහා ඇ.ඩො. 344.9 ක සැලකිය යුතු ඉහළ අගයක සිට 2023 වසරේ දී මෙට්‍රික් ටොන් එකකට ඇ.ඩො. 200 දක්වා ද 2024 වසරේ දී මෙට්‍රික් ටොන් එකකට ඇ.ඩො.155 දක්වා ද පහත වැටෙනු ඇතැයි අපේක්ෂා කෙරේ. යුරෝපයෙහි ද්‍රවිකෘත ස්වාභාවික වායුන්හි පහළ මිල සහ ඉහළ කාබන් මිල හේතුවෙන්, ගෝලීය ගල් අඟුරු මිල 2023 සහ 2024 වසරවල දී පිළිවෙලින් සියයට 42 කින් සහ සියයට 23 කින් අඩුවනු ඇතැයි ඇස්තමේන්තු කර තිබේ.

3.8.2. කෘෂිකාර්මික මිල ගණන්

දේශීය සහ ගෝලීය වශයෙන් ඉල්ලුම වැඩිවීම සහ ඉහළ නිෂ්පාදන පිරිවැය හේතුවෙන් කෘෂිකාර්මික මිල දර්ශකය 2021 වසරේ දී 108.31 සිට 2022 වසරේ දී 122.75 දක්වා වැඩි විය. යෙදවුම් පිරිවැය අඩුවීමත්, කෘෂිකාර්මික සැපයුම් ඉහළ යාමත් සමඟ කෘෂිකාර්මික මිල ගණන් 2023 වසරේ දී සියයට 7 කින් අඩුවනු ඇතැයි අපේක්ෂා කෙරේ. නිෂ්පාදන සහ සැපයුම් දාමයන්හි ලිහිල්කරණය සමඟින් 2023 වසරින් ඔබ්බට මිල ගණන් තවදුරටත් අඩු වනු ඇත. අනාගතයේ දී කෘෂිකාර්මික මිල ගණන්වල සැලකිය යුතු අඩු වීමක් අපේක්ෂා කළද, දැඩි කාලගුණික තත්ත්වයන් සහ යෙදවුම්වල මිල ඉහළ යාම හේතුවෙන් ආහාර සුරක්ෂිතතාවය තවදුරටත් සැලකිය යුතු අභියෝගයක් ලෙස පවතී. එක්සත් ජනපදයෙහි හාර්ඩ් රෙඩ් වින්ඩර් (Hard Red Winder) තිරිඟු මිල 2022 වසරේ දී මෙට්‍රික් ටොන් 1 ක් සඳහා ඇ.ඩො. 430 සිට 2023 වසරේ දී මෙට්‍රික් ටොන් 1 ක් සඳහා ඇ.ඩො. 355 දක්වා පහත වැටෙනු



ඇතැයි අපේක්ෂා කරන අතර 2024 වසරේ දී මෙට්‍රික් ටොන් 1 ක් සඳහා ඇ.ඩො. 335 දක්වා තවදුරටත් පහත වැටෙනු ඇත. කෙසේ වුවද, ආහාරයට ගන්නා බොහෝ තෙල් වර්ගවල නිෂ්පාදනය පහත වැටීම හේතුවෙන් 2021 වසරට සාපේක්ෂව 2022 වසරේ දී සුළු වශයෙන් මිල වැඩිවීමක් වාර්තා කළේය. පාම් තෙල් මිල 2022 වසරේ දී මෙට්‍රික් ටොන් 1 ක් සඳහා ඇ.ඩො. 1,276 සිට 2024 වසරේ දී මෙට්‍රික් ටොන් 1 ක් සඳහා ඇ.ඩො. 1,020 ක් දක්වා අඩු වීමට පෙර 2023 වසරේ දී මෙට්‍රික් ටොන් 1 ක් සඳහා ඇ.ඩො. 980 ක් දක්වා අඩුවනු ඇතැයි අපේක්ෂා කෙරේ. තායිලන්ත සහල් මිල 2021 වසරේ දී මෙට්‍රික් ටොන් 1 ක් සඳහා ඇ.ඩො. 458 සිට 2022 වසරේ දී මෙට්‍රික් ටොන් 1 ක් සඳහා ඇ.ඩො.437 දක්වා අඩු වූ අතර 2024 වසරේ දී මෙට්‍රික් ටොන් 1 ක් සඳහා ඇ.ඩො. 490 තෙක් අඩු වීමට පෙර 2023 වසරේ දී මෙට්‍රික් ටොන් 1 ක් සඳහා ඇ.ඩො. 510 දක්වා ඉහළ යනු ඇතැයි අපේක්ෂා කෙරේ.

අර්බුද, භූ ආර්ථික බෙදීයාම, ආර්ථික සහ දේශගුණික කම්පන, සහ ආහාර හා පෝෂණ සඳහා වන ඉහළ මිල ගණන් හේතුවෙන් 2023 වසරේ දී ලොව පුරා මිලියන 349 කට අධික ජනතාවක් ආහාර අන්‍යෝන්‍යවයෙන් පෙළෙකු ඇතැයි බලාපොරොත්තු වේ. ආහාර මිල ගණන් ඉහළ යාම හේතුවෙන් 2023 වසරේ පළවන කාර්තුවේ දී ගෝලීය වශයෙන් වාර්ෂික දේශීය ආහාර මිල උද්ධමනයෙහි සාමාන්‍ය සියයට 19.5 ක් පමණ විය. 2023 වසරේ මුල් කාලයේ දී, ආර්ජන්ටිනාව, ලෙබනනය සහ සිම්බාබ්වේ තනි රටවල් වශයෙන් සියයට 100 ට වඩා ආහාර මිල උද්ධමනය අත් විඳිදී, මැදපෙරදිග සහ උතුරු අප්‍රිකානු රටවල් කලාපයක් ලෙස ඉහළම ආහාර මිල උද්ධමනයෙහි සාමාන්‍ය වාර්තා කළේය. පහළ සහ මැදි ආදායම් ලබන රටවල්වලට අමතරව, ඉහළ ආදායම් ලබන රටවල්වලින් සියයට 81.8 ක් පමණ 2023 වසරේ ජනවාරි සිට අප්‍රේල් දක්වා කාලය තුළ ඉහළ ආහාර මිල උද්ධමනයක් අත් විඳින ලදී.

3.8.3 ලෝහ සහ බනිජ මිල ගණන්

2023 වසරේ පළමු කාර්තුවෙහි දී ලෝහ හා බනිජ ද්‍රව්‍ය මිල දර්ශකය සියයට 10 කින් ඉහළ ගිය අතර එය පෙර වසරට වඩා සියයට 3 කින් අඩු වීමකි. ඇලුමිනියම්, තඹ, යපස්, ඊයම්, නිකල්, ටින් සහ සින්ක් වැනි ලෝහ සහ බනිජ ද්‍රව්‍යවල මිල ගණන් 2022 වසරට සාපේක්ෂව 2023 වසරේ දී පිළිවෙළින් සියයට 11, සියයට 3.6 , සියයට 5.2, සියයට 2.4, සියයට 14.8, සියයට 23.4 සහ සියයට 19.6 කින් පහත වැටෙනු ඇතැයි අපේක්ෂා කෙරේ. භූ දේශපාලනික අවිනිශ්චිතතාවය සහ අඛණ්ඩව පවතින ඉහළ උද්ධමනය හේතුවෙන් රත්තරන් සහ රිදී වැනි වටිනා ලෝහවල මිල සියයට 5.5 බැගින් ඉහළ යනු ඇතැයි අපේක්ෂා කරන අතර ඉල්ලුම අඩුවීම හේතුවෙන් 2022 වසරට සාපේක්ෂව 2023 වසරේ දී ප්ලැටිනම් මිල සියයට 11.8 කින් අඩු වෙනු ඇතැයි අපේක්ෂා කෙරේ.

3.9 ශ්‍රී ලංකා සන්දර්භය තුළ ඉදිරි දැක්ම

කොවිඩ් - 19 වසංගතය, මූල්‍ය අංශයෙහි අස්ථාවරත්වය, ඉහළ උද්ධමනය, රුසියා - යුක්‍රේන ගැටුම සහ දේශීය සාර්ව ආර්ථිකයන්හි ඇති වූ අසමතුලිතතාවයන්හි ප්‍රතිඵලයක් ලෙස හටගත් ගෝලීය අවිනිශ්චිතතාවයන් සහ මිළ ඉහළ යාම ශ්‍රී ලංකාවෙහි වර්ධන අපේක්ෂාවන් කෙරෙහි අහිතකර ලෙස බලපාන ලදී. 2022 වසරේ දී ආර්ථික වර්ධනය සියයට 7.8 කින් තියුණු ලෙස සංකෝචනය වීමෙන් මෙය පැහැදිලි වේ.

ඒ අනුව, සමාජයෙහි දිළිඳු සහ අවදානමට ලක්විය හැකි ජන කොටස් ආරක්ෂා කරමින් සාර්ව ආර්ථික ස්ථාවරත්වය සහ ණය තිරසාරභාවය සහතික කිරීම සඳහා බොහෝ සෙයින් නොසලකා හරින ලද ව්‍යුහාත්මක ප්‍රතිසංස්කරණ ඇතුළත් සාර්ව ආර්ථිකය යථාවත් කිරීමෙහි ක්‍රියාමාර්ග මාලාවක් රජය විසින් හඳුන්වා දෙන ලදී. ජාත්‍යන්තර මූල්‍ය අරමුදලෙහි විස්තීරණ ණය පහසුකම් වැඩිසටහන යටතේ හඳුන්වා දී ඇති පුළුල් ප්‍රතිසංස්කරණ පැකේජය, ශ්‍රී ලංකාවේ ආර්ථික වර්ධනය මධ්‍යකාලීන වශයෙන් ඉහළ නැංවීමට ඉවහල් වනු ඇතැයි අපේක්ෂා කෙරේ.

2022 වසරේ දෙවන භාගයේ දී ඉතා දරුණු ලෙස අත්විඳින ලද තියුණු පරිහානියෙන් පසු ගෝලීය ආර්ථිකය ද නැවත යථා තත්ත්වයට එළඹීමේ සලකුණු පෙන්වා ඇත. 2022 වසරේ මැද භාගයේ දී ඉතිහාසයෙහි ඉහළම මට්ටම්වල සිට ගෝලීය භාණ්ඩවල මිල පහත වැටීමෙන් පසුව, දේශීය වශයෙන් වූ උද්ධමන පීඩනය ද ලිහිල් වී ඇත. අපනයන, සංචාරක, සහ ශ්‍රමික ප්‍රේෂණ ඔස්සේ ලැබෙන විදේශ විනිමය ලැබීම් විදේශ විනිමය ගලායාම් කළමනාකරණය කර ගත හැකි වන පරිදි වැඩි දියුණු කර ඇත. රජය සතු ව්‍යවසායයන්හි ප්‍රතිසංස්කරණ සහ ආදායම පදනම් කරගත් රාජ්‍ය මූල්‍ය ඒකාග්‍රතා ක්‍රියාමාර්ග සාර්ථක ලෙස ක්‍රියාත්මක කිරීම හේතුවෙන් අයවැය හිඟය අඩුවනු ඇතැයි ඇස්තමේන්තු කර ඇත.

එබැවින් රාජ්‍ය මූල්‍ය, මුදල්, මූල්‍ය සහ මූර්ත යන ආර්ථිකයේ ප්‍රධාන අංශ හතරම ආවරණය වන පරිදි මනාව සැලසුම් කරන ලද ආර්ථික ප්‍රතිපත්ති ගැලපුම් රාමුවක් පැවතීම සාර්ව ආර්ථික ස්ථාවරත්වය සහ ණය තිරසාරභාවය මධ්‍ය කාලීනව හා දිගු කාලීනව යථා තත්ත්වයට පත් කිරීමට මග පාදනු ඇත.

03 පරිච්ඡේදය



# II කොටස

සමස්ත අයවැය තත්ත්වය



04

ରାଷ୍ଟ୍ର ଆନ୍ଦୋଳନ

#### 4.1 සමාලෝචනය

2022 වසරේ දී ශ්‍රී ලංකාවේ බදු ප්‍රතිපත්ති සම්පාදනයේ කැපී පෙනෙන වෙනසක් සනිටුහන් කරමින් පුළුල් පදනමක් සහ ප්‍රගතිශීලී බදු ක්‍රමයක් හඳුන්වා දීමට විශ්වාසනීය පියවර ගන්නා ලදී. තියුණු ආර්ථික පසුබෑම මධ්‍යයේ ඉහළ ගිය මිල මට්ටම් සහ විනිමය අනුපාතිකය අවප්‍රමාණය වීමෙහි ධනාත්මක බලපෑම් සමඟ ආදායම් ඉහළ නැංවීම සඳහා ක්‍රියාත්මක කරන ලද දැඩි ක්‍රියාමාර්ග හේතුවෙන් 2022 වසරේ දී රජයේ ආදායම රු. බිලියන 2,000 ඉක්මවීය.

ප්‍රදාන ද ඇතුළුව රජයේ ආදායම, 2021 වසරේ දී රු. බිලියන 1,463.8 සිට 2022 වසරේ දී රු. බිලියන 2,012.6 දක්වා සියයට 37.5කින් සැලකිය යුතු ලෙස නාමික වශයෙන් වැඩි විය. 2022 වසරේ ප්‍රදාන හැර රජයේ ත්‍යාග ආදායම රු. බිලියන 1,979.2 ක් වූ අතර එය ඇස්තමේන්තුගත ආදායම වන රු. බිලියන 2,084 න් රු. බිලියන 104.8 ක අපගමනයක් සහ ඇස්තමේන්තුගත ආදායමෙන් සියයට 95 ක ආදායම් ලඟා කර ගැනීමක්ද විය. එකතු කළ අගය මත බදු අනුපාත සංශෝධනය (රු. බිලියන 154.9), අධිභාර බද්ද (රු. බිලියන 120.7 ක් උපයා ගන්නා ලද එක් වරක් පමණක් අයකරනු ලබන බද්දකි), සංස්ථාපිත ආදායම් බද්ද (රු. බිලියන 85.8), විකුණුම් සහ ගාස්තු (රු. බිලියන 47.4) සහ අලුතින් හඳුන්වා දුන් සමාජ ආරක්ෂණ දායකත්ව බද්ද (එය 2022 වසරේ ඔක්තෝබර් 1 වනදා සිට ක්‍රියාත්මක වීමෙන් පසු රු. බිලියන 36.1 ක් උපයන ලදී) මෙලෙස රාජ්‍ය ආදායම ඉහළ යාමට හේතු විය.

රාජ්‍ය ආදායමේ නාමික අගයෙහි වැඩිවීමක් සිදු වුවද, බදු ආදායම ද.දේ.නි.යේ ප්‍රතිශතයක් ලෙස ප්‍රතිශතාංක 0.1 කින් අඩුවීම හේතුවෙන් රජයේ ආදායම ද.දේ.නි.යේ ප්‍රතිශතයක් ලෙස 2021 වසරේ දී සියයට 8.3 සිට 2022 වසරේ දී සියයට 8.2 දක්වා අඩු විය. මෙම අගය 2022 වසරේ කලාපයේ අඩුම අගය වූ අතර මෙය ද.දේ.නි.යෙන් සියයට 8.8 ක් වූ අපේක්ෂිත ආදායම් ඇස්තමේන්තුවෙන් සියයට 0.6 ක අපගමනයක් සනිටුහන් කළේය. ද.දේ.නි.යෙන් සියයට 0.5 ක් වූ අධිභාර බද්දෙන් රැස්කළ ආදායම හේතුවෙන් ආදායම් බද්දෙන් ලද ආදායම ද.දේ.නි.යේ ප්‍රතිශතයක් ලෙස 2021 වසරේ දී සියයට 1.7 සිට 2022 වසරේ දී සියයට 2.2 දක්වා වැඩි විය. එකතු කළ අගය මත බදු අනුපාතය සියයට 8 සිට සියයට 15 දක්වා වැඩි කළ ද, 2022 වසරේ මැද භාගයේ දී සිදු කළ බදු අනුපාත සංශෝධනය හේතුවෙන් ද.දේ.නි.යෙහි ප්‍රතිශතයක් ලෙස එකතු කළ අගය මත බදු ආදායම 2021 වසරේ දී සියයට 1.8 සිට 2022 වසරේ දී සියයට 1.9 දක්වා සුළු වශයෙන් වැඩි විය. කෙසේ වුවද, උද්ධමනයට ගැලපෙන ලෙස සුරාබදු අනුපාත සකස් නොකිරීම සහ මෝටර් වාහන සහ බනිජ තෙල්වලින් ලද නිෂ්පාදන බදු ආදායම අඩු වීම හේතුවෙන් නිෂ්පාදන බදු ආදායම ද.දේ.නි.යේ ප්‍රතිශතයක් ලෙස 2021 වසරේ දී සියයට 1.7 සිට 2022 වසරේ දී සියයට 1.4 දක්වා අඩු වූ අතර ආනයන සීමා කිරීම් හේතුවෙන් විදේශ වෙළඳාමෙන් ලැබූ ආදායම ද.දේ.නි.යෙහි ප්‍රතිශතයක් ලෙස 2021 වසරේ දී සියයට 2.0 සිට 2022 වසරේ දී සියයට 1.4 දක්වා අඩු විය.

#### 4.1 වගුව | රාජ්‍ය ආදායම් සාරාංශය

	රු. මිලියන			
අයිතමය	2019	2020	2021	2022 <sup>(අ)</sup>
<b>මුළු ආදායම සහ ප්‍රදාන</b>	<b>1,898,808</b>	<b>1,373,308</b>	<b>1,463,810</b>	<b>2,012,589</b>
මුළු ආදායම	1,890,899	1,367,960	1,457,071	1,979,184
බදු ආදායම	1,734,925	1,216,542	1,298,019	1,751,132
ආදායම් බදු	427,700	268,249	302,115	534,021
භාණ්ඩ හා සේවා මත බදු	975,557	586,650	646,068	875,995
විදේශ වෙළෙඳාම මත බදු	331,668	361,643	349,836	341,116
බදු නොවන ආදායම්	155,974	151,417	159,052	228,052
<b>ප්‍රදාන</b>	<b>7,909</b>	<b>5,348</b>	<b>6,740</b>	<b>33,405</b>
<b>ද.දේ.නි. ප්‍රතිශතයක් ලෙස</b>				
ආදායම සහ ප්‍රදාන	<b>11.9</b>	<b>8.8</b>	<b>8.3</b>	<b>8.3</b>
මුළු ආදායම	<b>11.9</b>	<b>8.7</b>	<b>8.3</b>	<b>8.2</b>
බදු ආදායම	10.9	7.8	7.4	7.3
බදු නොවන ආදායම්	1.0	1.0	0.9	0.9
<b>ප්‍රදාන</b>	<b>0.0</b>	<b>0.0</b>	<b>0.0</b>	<b>0.1</b>

මූලාශ්‍රය: රාජ්‍ය මූල්‍ය ප්‍රතිපත්ති දෙපාර්තමේන්තුව  
(අ) තාවකාලික

**4.2 බදු ප්‍රතිපත්ති ප්‍රතිසංස්කරණ**

ශ්‍රී ලංකාව 2019 වසරේ අග භාගයේ දී අසාමාන්‍ය ලෙස ලිහිල් බදු ක්‍රමවේදයක් හඳුන්වා දෙන ලදී. එකතු කළ අගය මත බද්ද, පුද්ගල ආදායම් බද්ද සහ සංස්ථාපිත ආදායම් බද්ද යන බදුවල අනුපාත අඩු කිරීම සහ එකතු කළ අගය මත බද්දෙහි සහ පුද්ගල ආදායම් බද්දෙහි බදු පදනම අඩු කිරීම මෙම ප්‍රතිසංස්කරණවලට ඇතුළත් විය. මෙම බදු ප්‍රතිසංස්කරණ රාජ්‍ය ආදායම සැලකිය යුතු ලෙස අඩු වීමට හේතු වූ අතර එහි ප්‍රතිඵලයක් වශයෙන් අවසානයේ දී ද.දේ.නි. යේ ප්‍රතිශතයක් ලෙස රාජ්‍ය ආදායම කලාපයෙහි අඩුම අගය වාර්තා කළේය. ඒ අනුව, රාජ්‍ය ආදායම ද.දේ.නි. යේ ප්‍රතිශතයක් ලෙස 2019 වසරේ දී සියයට 11.9 සිට 2022 වසරේ දී සියයට 8.2 දක්වා අඩු වී ඇත.

ලිහිල් බදු ක්‍රමවේදය, ආදායම් රැස් කිරීම සඳහා කොවිඩ්-19 වසංගතයෙන් වූ බලපෑම වසංගතය ආශ්‍රිතව ගන්නා ලද සහන ක්‍රියාමාර්ග හා ආර්ථික අර්බුදය හේතුවෙන් 2019 වසරේ දී ද.දේ.නි.යෙන් සියයට 9.0 ක් වූ අයවැය හිඟය 2021 වසරේ දී සියයට 11.7 ක් දක්වා සැලකිය යුතු ලෙස පුළුල් විය. වියදම් තාර්කිකරණයෙහි ධනාත්මක බලපෑම් සහ ආදායම් ඉහළ නැංවීම සඳහා ගන්නා ලද ක්‍රියාමාර්ගවල ප්‍රතිඵලයක් ලෙස 2022 වසරේ දී මෙම අගය සියයට 10.2 දක්වා අඩු විය. කෙසේ වුවද, සාපේක්ෂ වශයෙන් ඉහළ හා අනම්‍ය පුනරාවර්තන වියදම් සහ පහළ ආදායම් කාර්යසාධනය හේතුවෙන් අඛණ්ඩව පවතින අයවැය හිඟය සහ අඩු කාර්යක්ෂමතාවයකින් යුතු රාජ්‍ය වියදම් හේතුවෙන් ඉහළ මූල්‍යන අවශ්‍යතා ඇති වූ අතර එය තිරසාර නොවන ණය මට්ටම් ඇති වීමටද හේතු විය. ඒ අනුව, මෙය 2022 වසරේ දී රාජ්‍ය ණය ද.දේ.නි.යේ ප්‍රතිශතයක් ලෙස සියයට 113.8 තෙක් වැඩි වීමට ද හේතු විය.

ඉහළ අයවැය හිඟය හේතුවෙන් රජයට ණය ගැනීමේ අවශ්‍යතා අධික විය. මීට අමතරව, ජාත්‍යන්තර ප්‍රාග්ධන වෙළෙඳපොල වෙත පැවති ප්‍රවේශය අහිමි වීම සහ දේශීය බැංකු නොවන මූල්‍යාශ්‍රවල ප්‍රමාණවත් ශුද්ධ මූල්‍යයන්ගෙන් නොතිබීම ආදී හේතුවෙන් අයවැය හිඟය පියවීම සඳහා පැවති විකල්ප අවස්ථා දැඩි ලෙස සීමා විය. විශේෂයෙන්ම ශ්‍රී ලංකා මහ බැංකුව ආදී බැංකු මූල්‍යාශ්‍රයන්ගෙන් පුළුල් ලෙස මුදල් මූල්‍යනය කිරීමට රජයට සිදු වූ බැවින් දැඩි මුදල් ප්‍රවාහ සීමාවන් ඇති විය. එලෙස අධිකව මුදල් මූල්‍යනයට යොමු වීම 2022 වසරේ දී අත් විඳින ලද ඉහළ උද්ධමනයට ද හේතු විය.

පැවති රාජ්‍ය මූල්‍ය අසමතුලිතතාවයන් හේතුවෙන් 2022 වසරේ ජුනි මාසයේ සිට දැඩි සහ අපේක්ෂාසහගතව ක්‍රියාවට නැංවිය යුතු ආදායම් ප්‍රතිපත්ති ක්‍රියාමාර්ග හඳුන්වා දීමට, රජයට සිදු විය. එවැනි බදු අනුපාත වැඩි කිරීම, බදු පදනම පුළුල් කිරීම, බදු නිදහස් කිරීම් සහ සහන බොහෝමයක් ඉවත් කිරීම එම ප්‍රතිසංස්කරණ තුළින්

ප්‍රධාන වශයෙන් අවධානය යොමු කරන ලදී. 2026 වසර සහ ඉන් ඔබ්බට රාජ්‍ය ආදායම ද.දේ. නි.යෙන් සියයට 15 දක්වා අඛණ්ඩව ඉහළ නැංවීම මෙම ප්‍රතිසංස්කරණවල අරමුණ වේ. ආදායම මත පදනම් වූ රාජ්‍ය මූල්‍ය ඒකාග්‍රතා ක්‍රියාමාර්ග මඟින්, රාජ්‍ය මූල්‍ය තිරසාරභාවය යථා තත්ත්වයට පත් කිරීම සහ රටේ මූල්‍ය විනය ශක්තිමත් කිරීම අරමුණු කර ගෙන ඇති අතර, එය අවසානයේ දී සාර්ව ආර්ථික ස්ථාවරත්වය සහ ණය තිරසාරභාවය නැවත ඇති කිරීමට ද දායක වනු ඇත.

**4.2.1 ආදායම් බද්ද සම්බන්ධව ගනු ලැබූ ක්‍රියාමාර්ග**

- 2023 වසරේ ජනවාරි මස 01 වැනි දින සිට බලපැවැත්වෙන පරිදි බදු නිදහස් සීමාව අඩු කිරීම, ආන්තික පුද්ගල ආදායම් බදු අනුපාත සහ ඉහළම ආන්තික බදු අනුපාතය වැඩි කිරීම, සහ ක්‍රමයෙන් වැඩි වන බදු කාණ්ඩ තාර්කිකරණය කිරීම සිදු කරන ලදී.
  - පුද්ගල ආදායම් බද්ද සඳහා වන බදු නිදහස් සීමාව වර්ෂයකට රු. මිලියන 3.0 සිට රු. මිලියන 1.2 දක්වා අඩු කිරීම.
  - අධ්‍යාපනය, සෞඛ්‍ය, විශ්‍රාම යෝජනා ක්‍රම සඳහා දායකත්වය දැක්වීම, නිවාස ණය සඳහා වන පොළී ගෙවීම්, ආදිය සඳහා රු. මිලියන 1.2 ක් දක්වා ලබා දී තිබූ වියදම් සහනය ඉවත් කිරීම.
  - බදු අය කරනු ලබන ආදායම් කාණ්ඩ වර්ෂයකට රු. මිලියන 3.0 සිට රු. 500,000 දක්වා අඩු කිරීම.
  - පුද්ගල ආදායම් බදු සහනය ඉක්මවන සෑම රු. 500,000 ක් සඳහාම සියයට 6 සිට සියයට 36 දක්වා ප්‍රගතිශීලී අයුරින් වැඩි වන පරිදි බදු අනුපාත සංශෝධනය කිරීම.
- අත්තිකාරම් පුද්ගල ආදායම් බද්ද/සේවා නියුක්ති ආදායම මත රඳවා ගැනීමේ බද්ද (උපයන විට ගෙවීමේ බද්ද) තක්සේරු වර්ෂයකට රු. මිලියන 1.2 ක් වන බදු සහන සීමාව ඉක්මවන සියලුම බදු ගෙවන්නන්ට අනිවාර්යය කිරීම.
- අනෙකුත් ගෙවීම් මත අත්තිකාරම් ආදායම් බද්ද පහත සඳහන් අනුපාත යටතේ අනිවාර්යය කිරීම.

04 පවිම්ප්‍රේදය

4.2 වගුව අත්තිකාරම් පුද්ගල ආදායම් බද්ද/රඳවා තබා ගැනීමේ බද්ද

කාණ්ඩය	අනුපාතය (%)	අවසානාත්මක/අවසානාත්මක නොවන
ලාභාංශ	15	අවසානාත්මක
ගෙවනු ලබන පොළී හා වට්ටම්	5	අවසානාත්මක නොවන
මසකට රු. 100,000 ඉක්මවන කුලී ගෙවීම්	10	අවසානාත්මක නොවන
වාණිකයන් වැනි පුද්ගලයන්ට ගෙවනු ලබන මසකට රු. 100,000 ඉක්මවන සේවා ගෙවීම්	5	අවසානාත්මක නොවන
වෙනත් සියළුම අවස්ථා (නේවාසික නොවන අය හැර)	14	අවසානාත්මක නොවන
නේවාසික නොවන	14	අවසානාත්මක නොවන

මූලාශ්‍රය: රාජ්‍ය මූල්‍ය ප්‍රතිපත්ති දෙපාර්තමේන්තුව

- මත්පැන්, දුම්කොළ, ඔට්ටු ඇල්ලීම සහ සුදු සඳහා වන සංස්ථාපිත ආදායම් බද්ද සියයට 40 ලෙස නොවෙනස්ව පවත්වා ගන්නා ලද අතරම 2022 වසරේ ඔක්තෝබර් මස 01 වන දින සිට බලපැවැත්වෙන පරිදි නිදහස් කිරීම් සහ සහනදායී අනුපාත අත්හිටුවන ලද අතර සංස්ථාපිත ආදායම් බදු අනුපාතය සියයට 24 සිට සියයට 30 දක්වා ඉහළ නැංවීය. මෙම ආදායම් වැඩි කිරීමේ ක්‍රියාවලියෙහි සම්පූර්ණ බලපෑම 2023 වසරේ දී ලඟා කර ගැනීමට හැකි වනු ඇති අතර එය වාර්ෂිකව ද.දේ.නි.යෙන් සියයට 0.8 ක් පමණ වනු ඇත.
- 2020/2021 තක්සේරු වර්ෂය සඳහා බදු අය කළ හැකි ආදායම රු. බිලියන 2.0 ඉක්මවන පුද්ගලයන්, හවුල් ව්‍යාපාර සහ සමාගම් මත ආදායම ඉහළ නැංවීමේ තාවකාලික පියවරක් ලෙස සියයට 25 ක එක් වරක් පමණක් අය කරනු ලබන අධිභාර බද්දක් පැනවීය. මෙම බද්ද මඟින් ද.දේ.නි.යෙන් සියයට 0.5 ක් වන රු. බිලියන 120.7 ක ආදායමක් ලැබීය.

4.2.2 එකතු කළ අගය මත බද්ද සම්බන්ධව ගනු ලැබූ ක්‍රියාමාර්ග

- 2022 වසරේ ජූනි මස 01 වන දින සිට ක්‍රියාත්මක වන පරිදි සියයට 8 සිට සියයට 12 දක්වා සහ ඉන් අනතුරුව 2022 වසරේ සැප්තැම්බර් මස 01 වන දින සිට ක්‍රියාත්මක වන පරිදි සියයට 15 දක්වා එකතු කළ අගය මත බදු අනුපාතය ඉහළ නැංවීම.
- 2022 වසරේ ඔක්තෝබර් මස 01 වන දින සිට ක්‍රියාත්මක වන පරිදි එකතු කළ අගය මත බද්ද සඳහා ලියාපදිංචි වීමේ සීමාව වසරකට රු. මිලියන 300 සිට රු. මිලියන 80 දක්වා පහළ දැමීම.
- 2023 වසරේ ජනවාරි මස 01 වන දින සිට බලපැවැත්වෙන පරිදි සහාධිපත්‍ය නේවාසික මහල් නිවාස සඳහා ලබා දී තිබූ එකතු කළ අගය මත වූ බදු නිදහස් කිරීම ඉවත් කිරීම.
- 2022 වසරේ ජූනි මස 01 වන දින සිට බලපැවැත්වෙන පරිදි සංචාරක කර්මාන්තය ආශ්‍රිත සේවාවන් සඳහා වලංගුව පැවති ශුන්‍ය අනුපාතය ඉවත් කිරීම.

4.2.3 නිෂ්පාදන/ සුරා බද්ද සම්බන්ධව ගනු ලැබූ ක්‍රියාමාර්ග

- 2023 ජනවාරි මස 01 වන දින සිට බලපැවැත්වෙන පරිදි මිලිමීටර් 60 ට අඩු දුම්වැටි හැර (සියයට 98 කින් වැඩි වීම) අනෙකුත් සියලුම කාණ්ඩවල දුම්වැටි සඳහා නිෂ්පාදන බද්ද සියයට 20 කින් සහ 2023 වසරේ ජනවාරි මස 03 වන දින සිට බලපැවැත්වෙන පරිදි මධ්‍යසාර සඳහා නිෂ්පාදන බද්ද සියයට 20 කින් වැඩි කිරීම.
- ලංකා බනිජ තෙල් නීතිගත සංස්ථාවෙන් භාණ්ඩාගාරය වෙත මාරු කරන ලද වගකීම් සඳහා මුදල් යෙදවීමට අවශ්‍ය බැවින් 2023 වසරේ දී ද.දේ.නි.යෙන් සියයට 0.3 ක් ලබා ගැනීම සඳහා 2023 වසරේ ජනවාරි මස 01 දින සිට ක්‍රියාත්මක වන පරිදි ඉන්ධන මත නිෂ්පාදන බද්ද ලීටරයකට රු. 25 කින් ඉහළ නැංවීම.

4.2.4 වෙනත් බදු සම්බන්ධව ගනු ලැබූ ක්‍රියාමාර්ග

- 2022 වසරේ ජූනි මස 01 වන දින සිට බලපැවැත්වෙන පරිදි විදුලි සංදේශ බද්ද සියයට 11.25 සිට සියයට 15 දක්වා වැඩි කිරීම.
- 2022 වසරේ ඔක්තෝබර් මස 01 වන දින සිට ක්‍රියාත්මක වන පරිදි වාර්ෂික පිරිවැටුම රු. මිලියන 120 ඉක්මවන, බදු ගෙවීමට යටත් පිරිවැටුම මත සියයට 2.5 ක සමාජ ආරක්ෂණ දායකත්ව බද්දක් පැනවීම.
- ඔට්ටු ඇල්ලීම සහ සුදු මත බදු අනුපාත වැඩි කිරීම. (පාර්ලිමේන්තුවේ අනුමැතිය සඳහා ඉදිරිපත් කර ඇත)
  - සුදු ව්‍යාපාරය පවත්වාගෙන යාම සඳහා වන වාර්ෂික බද්ද රු. මිලියන 200 සිට රු. මිලියන 500 දක්වා වැඩි කිරීම.
  - ඔට්ටු ඇල්ලීම සඳහා වන වාර්ෂික බද්ද වැඩි කිරීම
    - නියෝජිතයන් හරහා සිදු කරගෙන යන විට රු. මිලියන 4 සිට රු. මිලියන 5 දක්වා
    - සජීවී විකාශන පහසුකම් භාවිතයෙන් සිදු කරන යන විට රු. 600,000 සිට රු. මිලියන 1 දක්වා
    - සජීවී විකාශන පහසුකම් භාවිතයෙන් තොරව සිදු කරන විට රු. 50,000 සිට රු. 75,000 දක්වා
    - දළ එකතුව මත අය කරන බද්ද සියයට 10 සිට සියයට 15 දක්වා වැඩි කිරීම.
    - ඇ.ඩො. 50 ක කැසිනෝ සඳහා ඇතුල්වීමේ බද්දක් පැනවීම.
- කැසිනෝ ව්‍යාපාර (නියාමනය කිරීමේ) පනත යටතේ රෙගුලාසි නිකුත් කිරීමෙන් පවත්වාගෙන යනු ලබන කැසිනෝ ව්‍යාපාර සඳහා රු. මිලියන 500 ක බලපත්‍ර ගාස්තුවක් පැනවීම



4.3 වගුව - බදු ප්‍රතිසංස්කරණ සංසන්දනය කිරීම

විස්තරය	පැවති නීතිය	වර්තමාන නීතිය	බලපැවැත්වෙන දිනය
<b>පුද්ගල ආදායම් බද්ද</b>			
පුද්ගල ආදායම් බදු සහනය (වර්ෂයකට)	රු. මිලියන 3	රු. මිලියන 1.2	2023 ජනවාරි 01
වියදම් සහනය (වර්ෂයකට)	රු. මිලියන 1.2	වියදම් සහනය ඉවත් කිරීම	
ආදායම් කාණ්ඩ (වර්ෂයකට)	පළමු රු. මිලියන 3 - 6 %	පළමු රු. මිලියන 0.5 - 6 %	
	ඊළඟ රු. මිලියන 3 - 12 %	ඊළඟ රු. මිලියන 0.5 - 12 %	
	ඉතිරි රු. මිලියන 3 - 18 %	ඊළඟ රු. මිලියන 0.5 - 18 %	
		ඊළඟ රු. මිලියන 0.5 - 24 %	
		ඊළඟ රු. මිලියන 0.5 - 30 %	
		ඉතිරිය - 36%	
<b>රඳවා ගැනීමේ බද්ද</b>			
අත්තිකාරම් පුද්ගල ආදායම් බද්ද/උපයන් වීට ගෙවීමේ බද්ද	සේවා යෝජකයෙකු විසින් නිර්වාසික සහ පුරවැසියන් නොවන පුද්ගලයන් වෙත ගෙවනු ලබන ගෙවීම් සම්බන්ධයෙන් පමණක් අනිවාර්යය වේ.  වාසික පුද්ගලයන්ට සහ පුරවැසියන්ට අනිවාර්යය නොවේ.	පුද්ගල ආදායම් බදු සහනය ඉක්මවා යන සියළුම සේවා නියුක්තිකයන් හට අත්තිකාරම් පුද්ගල ආදායම් බද්ද අනිවාර්යය කිරීම.	2023 ජනවාරි 01
අත්තිකාරම් ආදායම් බද්ද	වාසික පුද්ගලයන්ට අනිවාර්යය නොවන අතර, ඔවුන්ගේ ඉල්ලීම මත පමණක් අඩු කෙරේ.	අත්තිකාරම් ආදායම් බද්ද සියළුම බදු ගෙවන්නන්ට පහත සඳහන් අනුපාත යටතේ අනිවාර්යය කිරීම <ul style="list-style-type: none"> <li>• පොලී - 5 %</li> <li>• ලාභාංශ - 15 %</li> <li>• කුලී - මසකට රු. 100,000 ඉක්මවන කුලී ආදායම සඳහා - 10 %</li> <li>• සේවා ගෙවීම් - මසකට රු. 100,000 ඉක්මවන සේවා ගෙවීම් මත - 5 %</li> <li>• වෙනත් සියලුම අවස්ථා සඳහා - 14 %</li> <li>• ලාභාංශ හැර අනෙකුත් සියළු ගෙවීම් සඳහා රඳවා ගැනීමේ බද්ද අවසානාත්මක නොකිරීම.</li> <li>• ලාභාංශ මත රඳවා ගැනීමේ බද්ද අවසානාත්මක කිරීම.</li> </ul>	
<b>සංස්ථාපිත ආදායම් බද්ද</b>			
සම්මත සංස්ථාපිත ආදායම් බදු අනුපාතය	24%	30%	2022 ඔක්තෝබර් 01
එක් එක් අංශ සඳහා වන සහනදායී සංස්ථාපිත ආදායම් බදු අනුපාතය	14%	විවිධ අංශ සඳහා වන සහනදායී සංස්ථාපිත ආදායම් බදු අනුපාතය ඉවත් කිරීම	
මත්පැන්, දුම්කොළ, ඔට්ටු ඇල්ලීම සහ සුදු සඳහා වන සංස්ථාපිත ආදායම් බද්ද	40%	40%	
<b>එකතු කළ අගය මත බද්ද</b>			
එකතු කළ අගය මත බද්ද සඳහා ලියාපදිංචි වීමේ සීමාව (වර්ෂයකට)	රු. මිලියන 300	රු. මිලියන 80	2022 ඔක්තෝබර් 01
සහාධිපතා නේවාසික මහල් නිවාස මත බදු නිදහස් කිරීම		බදු නිදහස් කිරීම ඉවත් කිරීම	2023 ජනවාරි 01

මූලාශ්‍රය: රාජ්‍ය මූල්‍ය ප්‍රතිපත්ති දෙපාර්තමේන්තුව

4.2.5 බදු පරිපාලන ක්‍රියාමාර්ග

අලුතින් හඳුන්වා දුන්, 2023 අංක 4 දරන දේශීය ආදායම් (සංශෝධන) පනත යටතේ සැලකිය යුතු බදු පරිපාලන ක්‍රියාමාර්ග ක්‍රියාත්මක කරන ලදී.

- පුද්ගල ආදායම් බදු ගෙවන්නන් සඳහා ඉලෙක්ට්‍රොනික බදු ගොනු කිරීම අනිවාර්ය කිරීම සඳහා නීතිමය ප්‍රතිපාදන හඳුන්වා දීම.
- ආපසු ගෙවීමේ ක්‍රියාවලිය විධිමත් කිරීම සඳහා නීතිමය ප්‍රතිපාදන හඳුන්වා දීම සහ වාසික පුද්ගලයන් විසින් බදු වගකීම ඉක්මවා ගෙවන ලද මුදල් ආපසු ගෙවීම කඩිනම් කිරීම.
- මුදල් ගනුදෙනු අධෛර්යමත් කිරීම සඳහා නීතිමය විධිවිධාන හඳුන්වා දීම.
- ඒ අනුව, භාණ්ඩ හෝ සේවා මිලදී ගැනීම හෝ ලබා ගැනීම සඳහා ඕනෑම පුද්ගලයෙකු විසින් වෙනත් පුද්ගලයෙකුට මුදල් වශයෙන් කරන ලද ගෙවීම්, තනි ගනුදෙනුවක දී හෝ එක් අවස්ථාවක දී හෝ එම ගෙවීම දිනක දී රු. 500,000/= හෝ ඊට වැඩි වනවිට දී හෝ බදු අරමුණු සඳහා වියදම් ලෙස අඩු කිරීමට ඉඩ නොදීම.
- මූල්‍ය ආයතන, භාණ්ඩ සැපයීම සඳහා කොන්ත්‍රාත්තු ලබාදීම භාරව සිටින රාජ්‍ය ආයතන, වැඩ හෝ උපදේශන සහ උපදේශන නොවන සේවා ප්‍රසම්පාදන, කොටස් හුවමාරුව, රෙජිස්ට්‍රාර් ජනරාල් දෙපාර්තමේන්තුව, සමාගම් රෙජිස්ට්‍රාර් ජනරාල් දෙපාර්තමේන්තුව සහ මෝටර් රථ ප්‍රවාහන දෙපාර්තමේන්තුව ක්‍රමානුකූලව සහ කාලානුරූපීව දේශීය ආදායම් දෙපාර්තමේන්තුවට තනි පුද්ගල මට්ටමින් බදු ගෙවන්නන් විසින් සිදුකරන ගනුදෙනුවල තොරතුරු ඉදිරිපත් කිරීමට බැඳී සිටින නීතිමය ප්‍රතිපාදන හඳුන්වා දීම.
- විදේශ ප්‍රදානයන්ගෙන් අරමුදල් සපයනු ලබන අවස්ථාවක එමගින් රටට ලැබෙන ආර්ථික ප්‍රතිලාභ සැලකිල්ලට ගෙන මුදල් අමාත්‍යවරයා විසින් අනුමත කරනු ලබන ශ්‍රී ලංකා රජයේ ව්‍යාපෘතියක නියැලෙන නිර්වාසික පුද්ගලයකුගේ ඉපයීම් බදු ගෙවීමෙන් නිදහස් කිරීම.

මීට අමතරව, දේශීය ආදායම් දෙපාර්තමේන්තුව සඳහා යොදවනු ලබන බදු පරිපාලන කාර්යසාධනය විනිශ්චය කරනු ලබන ඇගයුම් මෙවලමක් (Tax Administration Diagnostic Assessment Tool-TADAT) මගින් සිදුකල තක්සේරුවකින් එම දෙපාර්තමේන්තුවේ බදු සම්බන්ධ ප්‍රධාන ක්‍රියාවලීන් හතරෙහිම (ලියාපදිංචිය, ගොනු කිරීම, ගෙවීම සහ වාර්තා කිරීම) සැලකිය යුතු ගැටළු පවතින බව හඳුනාගෙන ඇත. බදු ප්‍රතිසංස්කරණ ක්‍රියාමාර්ග මාලාවක් තුළින් එලෙස හඳුනාගත් දුර්වලතා නිවැරදි කිරීමට රජය කැපවී සිටී. එවැනි ප්‍රතිසංස්කරණවලට ඇතුළත් වනුයේ:

- සරල කල පුද්ගල ආදායම් බදු වාර්ථාවක් මගින් හඳුනාගැනීමේ විස්තර ග්‍රහණය කර ගැනීමට, බදු හඳුනාගැනීමේ අංකයක් (TIN) පැවරීමට සහ අවම ආදායම සහ බදු රඳවා ගැනීමේ දත්ත ග්‍රහණය කර ගැනීමට, අවම දත්තයන් අවශ්‍ය වන පරිදි පමණක් RAMIS පද්ධතිය සරල කර ගැනීම.
- විශාල බදු ගෙවන්නන්ගේ ඒකකය (LTU) සහ ඉහළ ශුද්ධ ධනය සහිත පුද්ගලයින්ගේ (HNW) බදු පරිපාලනය ප්‍රතිසංවිධානය කිරීම සහ ශක්තිමත් කිරීම.
- මාර්ගගත ක්‍රියාවලීන් සරල කිරීමෙන්, තනි පුද්ගල බදු හඳුනාගැනීමේ අංක (TIN) ලියාපදිංචි කිරීම සහ පුද්ගල ආදායම් බදු (PIT) ගොනු කිරීම මෙන්ම එකතු කළ අගය මත බද්දෙහි (VAT) හරස් ගැලපීම් හඳුනාගත් ප්‍රධාන අවස්ථාවන්ට සීමා කිරීම මගින් පවත්නා ක්‍රියාවලි විධිමත් කිරීම සහ අවදානම අවම කිරීමට කටයුතු කිරීම.
- අවදානම් කළමනාකරණ කමිටුව සහ නව අවදානම් කළමනාකරණ ඒකකය පිහිටුවීමේ උත්සාහයන් කඩිනම්කර විගණන ක්‍රියාවලිය සහ අනෙකුත් අනුකූලතා ක්‍රියාවලීන් ආරම්භ කිරීම.
- දේශීය ආදායම් දෙපාර්තමේන්තුවේ 2005 කාර්යය මණ්ඩල ආචාර ධර්ම සහ වර්ග සංග්‍රහය යාවත්කාලීන කිරීම සහ සරල කිරීමට ද එය කාර්යය මණ්ඩල පුහුණු වැඩසටහනක් හරහා ක්‍රියාත්මක කිරීම සඳහා ද සියලුම කාර්යය මණ්ඩලය ඔවුන්ගේ සම්පූර්ණ අවබෝධය සහ අනුකූලතාවය ලිඛිතව සහතික කිරීම මගින් සිදුකිරීමට ද කටයුතු කිරීම.
- ප්‍රතිසංස්කරණ සම්බන්ධීකරණ ඒකකයක් සැලසුම් කිරීම, සම්පත් යෙදවීම සහ ආරම්භ කිරීම
- උපාය මාර්ගික අධීක්ෂණය සහ මගපෙන්වීම සඳහා නවීකරණ මෙහෙයුම් කමිටුවක් පිහිටුවීම.
- දැනට පවතින බදු පදනම පුළුල් කිරීමේ අරමුණින් අවුරුදු 18ට වැඩි සියළුම වාසික පුද්ගලයින් සඳහා අනිවාර්ය බදු ලියාපදිංචිය හඳුන්වා දීම.

අනාවරණය නොවන අයුරින් සිදුවන ආදායම් අහිමි වීම් (Revenue leakages) වැළැක්වීම සඳහා 2022 වසරේ ජනවාරි මාසයේ සිට ක්‍රියාත්මක වන පරිදි ආරක්ෂිත සළකුණු සහ ආරක්ෂිත සළකුණු කළමනාකරණ පද්ධතිය ක්‍රියාත්මක කිරීම මගින් සුරාබදු (ආඥාපනත) සම්බන්ධ පරිපාලන ක්‍රියාමාර්ග තවදුරටත් ශක්තිමත් කරන ලදී. මීට අමතරව, මත්පැන් සැපයුම් දාමය නියාමනය කිරීම සහ මත්පැන් නිෂ්පාදනය, පරිභෝජනය සහ අලෙවිය පිළිබඳ තොරතුරු සහ දත්ත රැස් කිරීම සඳහා ඩිජිටල් පද්ධතියක් හඳුන්වා දීමට සුරාබදු දෙපාර්තමේන්තුව පියවර ගෙන ඇත.

**විශේෂ සටහන 4.1 - 2023 අයවැය මඟින් ආදායම් වැඩිදියුණු කිරීම සඳහා ප්‍රකාශයට පත් කරන ලද ක්‍රියාමාර්ග.**

රජයේ ආදායම් මත පදනම් වූ රාජ්‍ය මූල්‍ය ඒකාග්‍රතා උත්සාහයන් තවදුරටත් ශක්තිමත් කිරීම සඳහා කෙටි හා මධ්‍ය කාලීන වශයෙන් ක්‍රියාත්මක කිරීම උදෙසා බදු ප්‍රතිපත්ති සහ බදු පරිපාලනය සම්බන්ධ ක්‍රියාමාර්ග ගණනාවක් 2023 අයවැය මඟින් ප්‍රකාශයට පත් කරන ලදී.

**ආදායම් බදු**

- බදු ගෙවන්නන්ගේ අයිතිවාසිකම් සහ වගකීම් ඇතුළත් ප්‍රඥප්තියක් හඳුන්වාදීමත් සමඟ බදු ගෙවන්නන්ගේ ගැටළු විසඳීම සඳහා බදු ඔම්බුඩ්ස්මන්වරයෙකු පත් කිරීම.
- රජය සතු ව්‍යාපාර විසින් එහි සේවකයින්ගේ උපයන වීට ගෙවීම් / අත්තිකාරම් පුද්ගල ආදායම් බදු වගකීම් (PAYE / APIT) ගෙවීම නතර කිරීම.
- සම්පූර්ණයෙන් විදේශ ප්‍රදානයන් මඟින් අරමුදල් සපයන්නා වූ, මුදල් අමාත්‍යවරයා විසින් අනුමත කරන ලද ව්‍යාපෘතිවල නිරත විදේශිකයන්ගේ ඉපැයීම් නිදහස් කිරීම.

**එකතු කළ අගය මත බද්ද**

- 2002 සිට 2022 දක්වා හඳුන්වා දුන් සංශෝධන සියල්ල එකතු කරමින් නව එකතු කළ අගය මත බදු පනතක් හඳුන්වා දීම.
- සෞඛ්‍ය, අධ්‍යාපනය සහ කෘෂිකර්මය වැනි අත්‍යවශ්‍ය අංශවලට පමණක් සීමා කරමින් එකතු කළ අගය මත බදු නිදහස් කිරීම් ලැයිස්තුව තාර්කිකය කිරීම

**ඔට්ටු ඇල්ලීම සහ සුදු බදු පනත (පාර්ලිමේන්තුවේ අනුමැතිය සඳහා ඉදිරිපත් කර ඇත)**

- මාර්ගගත ක්‍රමයට ඔට්ටු ඇල්ලීම ඇතුළුව, සියලුම වර්ගයේ ක්‍රීඩා ඉසව් සඳහා ඔට්ටු ඇල්ලන හෝ ගනුදෙනු කරන පුද්ගලයින් ඇතුළත් කරමින් ඔට්ටු ඇල්ලීම සහ සුදු බදු පනතෙහි “බුකිකරු” යන නිර්වචනය පුළුල් කිරීම.
- බුකිකරු ව්‍යාපාර සඳහා බලපත්‍ර ක්‍රමවේදයක් හඳුන්වා දීම සහ බලපත්‍රලාභී බුකිකරුවන්ට දේශීය ආදායම් දෙපාර්තමේන්තුවේ ලියාපදිංචි වීමට අවසර දීම සඳහා නීති සංශෝධනය සිදු කිරීම.
- බලපත්‍ර නොමැතිව සහ ලියාපදිංචි නොවී බුකිකරුවන් ලෙස කටයුතු කිරීම දඬුවම් ලැබිය හැකි වරදක් බවට පත් කිරීම.
- අන්තර්ජාලය ඔස්සේ සුදු/කැසිනෝ කිරීම ද ඇතුළත්වන ලෙස කැසිනෝ ව්‍යාපාර (නියාමනය කිරීමේ) පනත යටතේ සුදු/කැසිනෝ අර්ථ දැක්වීම පුළුල් කිරීම.

**රේගු ආනයන බද්ද, වරාය හා ගුවන් තොටුපල සංවර්ධන බද්ද, වෙළඳ හාණ්ඩ අපනයන සහනාධාර යෝජනා ක්‍රමය යටතේ වන බද්ද සහ වෙනත් බදු**

- 2023 වසරේ ජනවාරි සිට වසර තුනකින් සෙස් බද්ද ඉවත් කිරීම සහ එදින සිට වසර පහකින් වරාය හා ගුවන් තොටුපල සංවර්ධන බද්ද (PAL) ඉවත් කිරීම.
  - 2023 මාර්තු 28 දින සිට බලපැවැත්වෙන පරිදි අදාළ සියළුම අයිතම සඳහා සෙස් ගාස්තු සියයට 25-30 කින් අඩු කරමින් මේ සම්බන්ධයෙන් මූලික පියවර ගෙන ඇත.
  - 2023 වසරේ අප්‍රේල් මස 3 වන දින සිට බලපැවැත්වෙන පරිදි සංයෝජිත සංකේතාංක (නිරුබදු අයිතම) 1,631 ක් සඳහා අදාළ වන වරාය සහ ගුවන් තොටුපල සංවර්ධන බද්ද ඉවත් කරමින් මේ සම්බන්ධයෙන් වන මූලික පියවර ගෙන ඇත.
- යෝජනා කර ඇති ආනයනයේදී අයකරනු ලබන රේගු ආනයන බදු නොවන වෙනත් නිරුබදු වර්ග ඉවත් කිරීමට ඉඩ සැලසීම සඳහා, රේගු ආනයන බදු සියයට 0:10:15 සිට සියයට 0:15:20 තෙක් 2023 වසරේ මාර්තු මස 28 වන දින සිට ක්‍රියාත්මක වන පරිදි සංශෝධනය කිරීම.
- මෝටර් රථ සමාජ ආරක්ෂණ දායකත්ව බද්දෙන් නිදහස් කිරීම.
- වාණිජ කේන්ද්‍රස්ථාන ක්‍රියාකාරකම් යටතේ ඇති නිදහස් කිරීම්, බංකර් සේවා (bunker services) දක්වා ව්‍යාප්ත කිරීම සහ වාණිජ කේන්ද්‍රස්ථාන ක්‍රියාකාරකම් සමාජ ආරක්ෂණ දායකත්ව බද්දෙන් නිදහස් කිරීම.

- 2023 වසරේ ජනවාරි මස සිට බලපැවැත්වෙන පරිදි ඩීසල් සහ පෙට්‍රල් සඳහා නිෂ්පාදන බද්ද වැඩි කිරීම.
- බිඩි පරිභෝජනය අධිකරණයෙන් කිරීම සහ බිඩි කර්මාන්තය විධිමත් කිරීමේ අදහසින් බිඩියකට රුපියල් 2.0 ක බද්දක් පැනවීම.

**බදු නොවන ආදායම**

- පසු ගිය වසර තුළ තුළ වැඩි කරන ලද ගාස්තු හැර විදේශ ගමන් බලපත්‍ර සහ විසා බලපත්‍ර සඳහා ආගමන හා විගමන දෙපාර්තමේන්තුව විසින් අයකරනු ලබන අනෙකුත් ගාස්තු ද ඇතුළුව ගාස්තු වැඩි කිරීම.
- රජයේ ආයතන විසින් එකතු කරනු ලබන රාජ්‍ය භාගය, කුලී සහ අනෙකුත් බදු නොවන ආදායම් වන ගාස්තු සහ අයකිරීම් පරික්ෂා කර නිර්දේශ ඉදිරිපත් කිරීම සඳහා කමිටුවක් පත් කිරීම.

**බදු පරිපාලනය**

- සංස්ථාපිත නොවන අංශය සඳහා අනිවාර්යය ඉලෙක්ට්‍රොනික බදු ගොනු කිරීම ව්‍යාප්ත කිරීම, විද්‍යුත් ගෙවීම් දිරිමත් කිරීම, තෙවන පාර්ශවීය ආයතනවලින් තොරතුරු රැස් කිරීමේ යාන්ත්‍රණය වැඩි දියුණු කිරීම සහ බදු එකතු කිරීමේ කාර්යක්ෂමතාවය වැඩිදියුණු කිරීම සඳහා නීතිමය සංශෝධන සිදු කිරීම ඇතුළු බදු අනුකූලතාව වැඩි දියුණු කිරීම සහ බදු සම්බන්ධ දූෂණ මැඩලීම අරමුණු කරගත් ක්‍රියාමාර්ග ගණනාවක් යෝජනා කිරීම.
- තාක්ෂණය වැඩිදියුණු කිරීම, ක්‍රියාවලි වැඩිදියුණු කිරීම සහ මානව සම්පතෙහි ආයෝජනය කිරීම තුළින් දේශීය ආදායම් දෙපාර්තමේන්තුව (IRD), ශ්‍රී ලංකා රේගුව (SLC) සහ ශ්‍රී ලංකා සුරා බදු (EDSL) දෙපාර්තමේන්තුවේ බදු පරිපාලනය වැඩි දියුණු කිරීම සහ මූලික කාර්යසාධන දර්ශක (KPIs) තුළින් ප්‍රධාන ආදායම් එකතු කරන ආයතන තුනේ ක්‍රියාකාරීත්වය අධීක්ෂණය කිරීම.
- බදු අනුකූලතාව වැඩිදියුණු කිරීම සඳහා තොරතුරු හුවමාරු කර ගැනීමට අවශ්‍ය ආදායම් එකතු කිරීමේ ප්‍රධාන ආයතනවල තොරතුරු තාක්ෂණය මත පදනම් වූ පද්ධති එක් වේදිකාවකට (Platform) සම්බන්ධ කිරීම සහ දේශීය ආදායම් දෙපාර්තමේන්තුවෙහි RAMIS පද්ධතියේ අඩුපාඩු සමාලෝචනය කිරීම සහ ඒවාට පිලියම් යෙදීම.
- 2023 වසරේ ජනවාරි මස සිට ක්‍රියාත්මක වන පරිදි ආදායම් එකතු කිරීමේ නියෝජ්‍යායතනවල සියලුම ආදායම් සහ ලැබීම් ඒකාබද්ධ අරමුදලට දිනපතා මාරු කිරීම අනිවාර්ය කිරීම.

**4.4 වගුව | ඇස්තමේන්තුගත හා නත්‍ය ආදායම 2022**

මූලාශ්‍රය	රු. මිලියන		
	සංශෝධන ඇස්තමේන්තුව	නත්‍ය <sup>(අ)</sup>	වෙනස
<b>මුළු ආදායම</b>	<b>2,084,000</b>	<b>1,979,184</b>	<b>-104,816</b>
බදු ආදායම	1,852,000	1,751,132	-100,868
දේශීය ආදායම් දෙපාර්තමේන්තුව			
ආදායම් සහ ලාභ මත බදු	558,000	534,021	-23,979
එකතු කළ අගය මත බදු - දේශීය (ගුද්ධ)	317,000	291,619	-25,381
ජාතිය ගොඩනැගීමේ බදු (දේශීය)	-	352	352
සමාජ ආරක්ෂණ දායකත්ව බදු	35,000	36,111	1,111
අනෙකුත්	4,503	10,275	5,772
මුළු උප එකතුව	<b>914,503</b>	<b>872,377</b>	<b>-42,126</b>
රේගු දෙපාර්තමේන්තුව			
ආනයන බදු	42,000	50,009	8,009
එකතු කළ අගය මත බදු - අනයන (ගුද්ධ)	216,000	171,452	-44,548
ජාතිය ගොඩනැගීමේ බදු - ආනයන	-	61	61
වරාය හා ගුවන්තොටුපොළ සංවර්ධන බදු	177,000	180,595	3,595
සෙස් බදු	68,000	70,318	2,318
විශේෂ වෙළඳ භාණ්ඩ බදු සහ අනෙකුත්	35,000	40,194	5,194
සුරාබදු විශේෂ විධිවිධාන බදු			
දුම්වැටි	110,000	104,160	-5,840
බනිජ තෙල්	55,000	53,074	-1,926
මෝටර් වාහන සහ අනෙකුත්	24,000	20,102	-3,898
මුළු උප එකතුව	<b>727,000</b>	<b>689,966</b>	<b>-25,370</b>
සුරාබදු දෙපාර්තමේන්තුව			
මත්පැන් / දුම්කොළ	185,000	165,188	-19,812
මුළු උප එකතුව	<b>185,000</b>	<b>165,188</b>	<b>-19,812</b>
අනෙකුත්			
විදුලි සංදේශ බද්ද	16,000	14,995	-1,005
බලපත්‍ර ගාස්තු සහ අනෙකුත්	9,497	8,606	-891
මුළු උප එකතුව	<b>25,497</b>	<b>23,601</b>	<b>-1,896</b>
බදු නොවන ආදායම	<b>232,000</b>	<b>228,052</b>	<b>-3,948</b>

මූලාශ්‍රය: රාජ්‍ය මූල්‍ය ප්‍රතිපත්ති දෙපාර්තමේන්තුව  
(අ) තාවකාලික

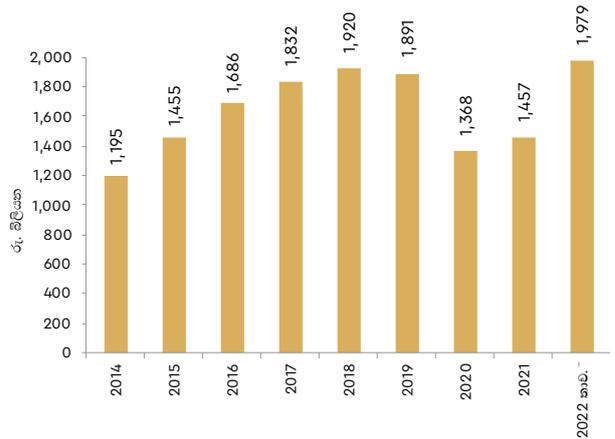
4.3 රජයේ ආදායම් කාර්යසාධනය

ප්‍රදානයන් ද ඇතුළුව සමස්ත රාජ්‍ය ආදායම, 2021 වසරේ දී රු. බිලියන 1,463.8 සිට 2022 වසරේ දී රු. බිලියන 2,012.6 දක්වා සියයට 37.5 කින් සැලකිය යුතු ලෙස ඉහළ ගොස් ඇත. සෘජු හා වක්‍ර බදු අනුපාත සැලකීමේදී එය, 2021 වසරේ දී 23 : 77 සිට 2022 වසරේ දී 30:70 දක්වා කැපී පෙනෙන ප්‍රගතියක් වාර්තා කර ඇත. එකතුකළ අගය මත බදු සහ සංස්ථාපිත ආදායම් බදුවල ආදායම් රැස් කිරීම වැඩි වීම මෙන්ම අධිහාර බද්ද සහ සමාජ ආරක්ෂණ දායකත්ව බද්දෙන් ලැබූ ආදායම් ප්‍රතිලාභ හේතුවෙන් 2021 වසරේ දී රු. බිලියන 1,298 ක් වූ සමස්ත බදු ආදායම 2022 වසරේ දී රු. බිලියන 1,751.1 ක් දක්වා සියයට 34.9 කින් සැලකිය යුතු ලෙස ඉහළ ගියේය. බලපත්‍ර ගාස්තු තාර්කිකරණය කිරීමත් 2022 වසරේ රජයේ ගාස්තු ඉහළ නැංවීමත් හේතුවෙන් රජයේ බදු නොවන ආදායම 2021 වසරේ රු. බිලියන 159.0 සිට 2022 වසරේ රු. බිලියන 228.0 දක්වා සියයට 43.4 කින් වර්ධනය විය.

ප්‍රධාන වශයෙන් දේශීයව එකතු කළ අගය මත බද්දෙන් ලද ආදායම සියයට 57.2 කින් ද මත්පැන් මත වන නිෂ්පාදන බද්දෙන් ලද ආදායම සියයට 19.2 කින් ද ඉහළ යාම හේතුවෙන් දේශීය පරිභෝජනය මත පදනම් වූ බදු ආදායම 2021 වසරේ දී රු. බිලියන 419.3 සිට 2022 වසරේ දී රු. බිලියන 590.3 දක්වා සියයට 40.8 කින් ඉහළ ගියේය. ආනයන මත වූ එකතු කළ අගය මත බද්ද සහ වරාය හා ගුවන් නොටුපල සංවර්ධන බද්දෙන් ලද ආදායම ඉහළ යාම හේතුවෙන් ආනයන මත පදනම් වූ බදු ආදායම 2021

වසරේ දී රු. බිලියන 546.1 සිට 2022 වසරේ දී රු. බිලියන 593.0 දක්වා සියයට 8.6 කින් වර්ධනය විය. මෝටර් වාහන සහ අනෙකුත් සුබෝපහෝගී භාණ්ඩ වැනි ආනයන සඳහා පනවා ඇති සීමාවන් අඛණ්ඩව ක්‍රියාත්මක වීම හේතුවෙන් විදේශ වෙළෙඳාම මත වන බදු මගින් ලද ආදායම 2021 වසරේ දී රු. බිලියන 349.8 සිට 2022 වසරේ දී රු. බිලියන 341.1 දක්වා සියයට 2.5 කින් අඩු විය. 2022 වසරේ දී විශේෂ වෙළෙඳ භාණ්ඩ බද්ද සහ ආනයන බදුවලින් උපයන ලද ආදායම පිළිවෙලින් රු.බිලියන 40.2 දක්වා සියයට 28.0 කින් සහ රු.බිලියන 50.0 දක්වා සියයට 22.3 කින් අඩු විය.

රූපසටහන 4.1 | රාජ්‍ය ආදායම



මූලාශ්‍රය : රාජ්‍ය මූල්‍ය ප්‍රතිපත්ති දෙපාර්තමේන්තුව

4.5 වගුව | රාජ්‍ය ආදායම

අයිතමය	2018	2019	2020	2021	රු. මිලියන 2022 <sup>(ප)</sup>
<b>බදු ආදායම</b>	<b>1,712,318</b>	<b>1,734,925</b>	<b>1,216,542</b>	<b>1,298,019</b>	<b>1,751,132</b>
ආදායම් බදු	310,449	427,700	268,249	302,115	534,021
එකතු කළ අගය මත බදු	461,651	443,877	233,786	308,213	463,072
ජාතිය ගොඩනැගීමේ බදු	71,357	70,672	2,351	434	413
නිෂ්පාදන බදු	484,242	399,478	321,932	306,861	342,523
ආනයන බදු	96,991	98,427	114,183	64,339	50,009
වරාය හා ගුවන්නොටුපල සංවර්ධන බදු	113,950	112,174	115,442	154,125	180,595
විශේෂ වෙළෙඳ භාණ්ඩ බදු	75,807	70,364	82,709	55,828	40,194
සමාජ ආරක්ෂණ දායකත්ව බදු	-	-	-	-	36,111
අනෙකුත්	97,872	112,233	77,890	106,103	104,194
<b>බදු නොවන ආදායම</b>	<b>207,656</b>	<b>155,974</b>	<b>151,417</b>	<b>159,052</b>	<b>228,052</b>
පොලී/කුලී	13,731	18,547	19,351	11,556	13,188
ලාභ සහ ලාභාංශ	41,828	27,857	17,624	30,591	28,092
විකුණුම් සහ ගාස්තු	105,202	73,884	47,370	42,645	90,050
සමාජ ආරක්ෂණ දායකත්වය	25,215	28,985	32,417	34,619	37,416
මහ බැංකු පැවරුම්	15,000	-	24,009	15,012	30,007
අනෙකුත්	6,681	6,701	10,646	24,630	29,300
<b>මුළු ආදායම</b>	<b>1,919,973</b>	<b>1,890,899</b>	<b>1,367,960</b>	<b>1,457,071</b>	<b>1,979,184</b>

4.5 වගුව | රාජ්‍ය ආදායම

අයිතමය	2018	2019	2020	2021	2022 <sup>(අ)</sup>
<b>ද.දේ.නි. ප්‍රතිශතයක් ලෙස</b>					
<b>බදු ආදායම</b>	<b>11.2</b>	<b>10.9</b>	<b>7.8</b>	<b>7.4</b>	<b>7.3</b>
ආදායම් බදු	2.0	2.7	1.7	1.7	2.2
එකතු කළ අගය මත බදු	3.0	2.8	1.5	1.8	1.9
ජාතිය ගොඩනැගීමේ බදු	0.5	0.4	0.0	0.0	0.0
නිෂ්පාදන බදු	3.2	2.5	2.1	1.7	1.4
ආනයන බදු	0.6	0.6	0.7	0.4	0.2
වරාය හා ගුවන්තොටුපල සංවර්ධන බදු	0.7	0.7	0.7	0.9	0.7
විශේෂ වෙළෙඳ භාණ්ඩ බදු	0.5	0.4	0.5	0.3	0.2
සමාජ ආරක්ෂණ දායකත්ව බදු	-	-	-	-	0.1
අනෙකුත්	0.6	0.7	0.5	0.6	0.4
<b>බදු නොවන ආදායම</b>	<b>1.4</b>	<b>1.0</b>	<b>1.0</b>	<b>0.9</b>	<b>0.9</b>
පොලී/කුලී	0.1	0.1	0.1	0.1	0.1
ලාභ සහ ලාභාංශ	0.3	0.2	0.1	0.2	0.1
විකුණුම් සහ ගාස්තු	0.7	0.5	0.3	0.2	0.4
සමාජ ආරක්ෂණ දායකත්වය	0.2	0.2	0.2	0.2	0.2
මහ බැංකු පැවරුම්	-	-	-	-	0.1
<b>මුළු ආදායම</b>	<b>12.5</b>	<b>11.9</b>	<b>8.7</b>	<b>8.3</b>	<b>8.2</b>

මූලාශ්‍රය: රාජ්‍ය මූල්‍ය ප්‍රතිපත්ති දෙපාර්තමේන්තුව  
 (අ) තාවකාලික  
 - ලැබී නොමැත

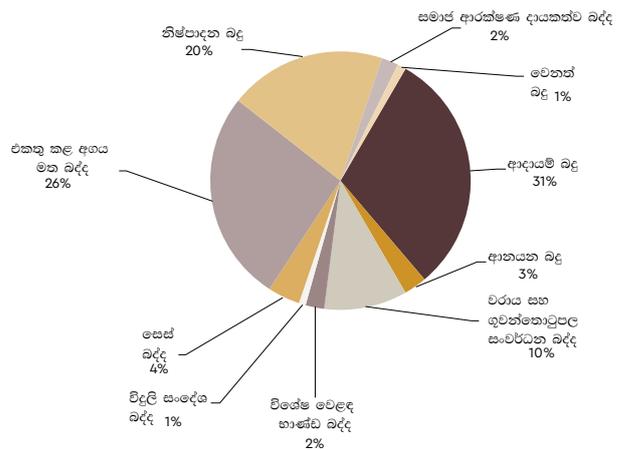
04 පවිලිමේදිය

4.3.1 බදු ආදායම

බදු ආදායමෙහි නාමික අගය 2021 වසරේ දී රු. බිලියන 1,298.0 සිට 2022 වසරේ දී රු. බිලියන 1,751.1 දක්වා වැඩි විය. බදු ආදායම ද.දේ.නි. යේ ප්‍රතිශතයක් ලෙස 2021 වසරේ දී සියයට 7.4 සිට 2022 වසරේ දී සියයට 7.3 දක්වා ප්‍රතිශතයක 0.1 කින් අඩු විය. සමස්ත ආදායමට බදු ආදායම දක්වන දායකත්වය ද 2021 වසරේ දී සියයට 89.1 සිට 2022 වසරේ දී සියයට 88.5 දක්වා සුළු වශයෙන් අඩු විය. එක් වරක් පමණක් අය කරනු ලබන අධිභාර බද්දෙන් සහ සංස්ථාපිත හා සංස්ථාපිත නොවන බදුවලින් ඉහළ ආදායමක් එකතු කිරීමේ බලපෑම පිළිබිඹු කරමින් ආදායම් බද්දෙන් ලද ආදායම 2021 වසරේ දී රු. බිලියන 302.1 සිට 2022 වසරේ දී රු. බිලියන 534.0 ක් දක්වා සියයට 76.8 කින් කැපීපෙනෙන ලෙස වැඩි විය. නිෂ්පාදන බද්දෙන් ලද ආදායම රු. බිලියන 342.5 දක්වා සියයට 11.6 කින් සහ එකතු කළ අගය මත බද්දෙන් ලද ආදායම රු. බිලියන 463.0 දක්වා සියයට 50.2 කින් ද ඉහළ යාම හේතුවෙන් භාණ්ඩ හා සේවා මත බදු ආදායම 2021 වසරේ දී රු. බිලියන 646 සිට 2022 වසරේ දී රු. බිලියන 876 තෙක් සියයට 35.6 කින් වැඩි විය. කෙසේ වුවද, 2022 වසරේ දී විශේෂ වෙළෙඳ භාණ්ඩ බද්ද රු. බිලියන 40.2 දක්වා

සියයට 28.0 කින් සහ රේගු ආනයන බද්ද රු. බිලියන 50.0 දක්වා සියයට 22.3 කින් සැලකිය යුතු ලෙස අඩුවීම හේතුවෙන් විදේශ වෙළෙඳාම මත බදුවලින් එකතු කරන ලද ආදායම 2021 වසරේ දී රු. බිලියන 349.8 සිට 2022 වසරේ දී රු. බිලියන 341.1 දක්වා සියයට 2.5 කින් අඩු විය.

රූපසටහන 4.2 | බදු ආදායමේ සංයුතිය 2022



මූලාශ්‍රය : රාජ්‍ය මූල්‍ය ප්‍රතිපත්ති දෙපාර්තමේන්තුව

4.6 වගුව | රජයේ බදු ආදායම ප්‍රභවයන් අනුව

මූලාශ්‍රය	2021	2022 <sup>(අ)</sup>	රු. මිලියන
			2022/2021 වෙනස (%)
<b>ආදායම් බදු</b>	<b>302,115</b>	<b>534,021</b>	<b>76.8</b>
දේශීය පරිභෝජනය මත පදනම් වූ බදු	<b>419,264</b>	<b>590,275</b>	<b>40.8</b>
එකතු කළ අගය මත බදු - දේශීය	185,462	291,619	57.2
ජාතිය ගොඩනැගීමේ බදු - දේශීය	355	352	-0.8
සමාජ ආරක්ෂණ දායකත්ව බදු - දේශීය	-	23,358	-
සුරාබදු	138,637	165,188	19.2
දුම්වැටි සහ දුම්කොළ මත බදු	88,576	104,160	17.6
නිෂ්පාදන බදු - අනෙකුත්	6,234	5,598	-10.2
<b>ආනයනය මත පදනම් වූ බදු</b>	<b>546,117</b>	<b>592,960</b>	<b>8.6</b>
ආනයන බදු	64,339	50,009	-22.3
එකතු කළ අගය මත බදු - ආනයන	122,751	171,452	39.7
ජාතිය ගොඩනැගීමේ බදු - ආනයන	79	61	-22.8
සමාජ ආරක්ෂණ දායකත්ව බදු - ආනයන	-	12,753	-
වරාය හා ගුවන් තොටුපළ සංවර්ධන බදු	154,125	180,595	17.2
විශේෂ වෙළඳ හාණ්ඩ බදු	55,828	40,194	-28.0
සෙස් බදු	75,543	70,318	-6.9
නිෂ්පාදන බදු - ඛනිජ තෙල්	55,339	53,074	-4.1
නිෂ්පාදන බදු - මෝටර් රථ	18,113	14,504	-19.9
<b>බලපත්‍ර සහ අනෙකුත්</b>	<b>30,523</b>	<b>33,876</b>	<b>11.0</b>
විදුලි සංදේශ බදු	12,840	14,995	16.8
අනෙකුත්	17,683	18,881	6.8
<b>මුළු බදු ආදායම</b>	<b>1,298,019</b>	<b>1,751,132</b>	<b>34.9</b>

මූලාශ්‍රය: රාජ්‍ය මූල්‍ය ප්‍රතිපත්ති දෙපාර්තමේන්තුව

(අ) තාවකාලික

ආදායම් බදු

සංස්ථාපිත සහ සංස්ථාපිත නොවන බදු, අධිභාර බද්ද, පොළී මත බදු සහ ප්‍රාග්ධන ලාභ බද්දෙන් ලැබෙන ආදායමෙහි වැඩිවීමත් සමඟ ආදායම් බදුවලින් ලැබෙන මුළු ආදායම 2021 වසරේ දී රු. බිලියන 302.1 සිට 2022 වසරේ දී රු. බිලියන 534.0 දක්වා සියයට 76.8 කින් සැලකිය යුතු ලෙස වැඩි විය. ආදායම් බද්ද මඟින් ලද ආදායම ද.දේ.නි.යේ ප්‍රතිශතයක් ලෙස 2021 වසරේ දී සියයට 1.7 සිට 2022 වසරේ දී සියයට 2.2 දක්වා වැඩි විය. ආදායම් බද්දෙන් ලැබෙන ආදායම සමස්ත බදු ආදායමේ ප්‍රතිශතයක් ලෙස 2021 වසරේ දී සියයට 23.3 සිට 2022 වසරේ දී සියයට 30.5 දක්වා වැඩි විය. 2022 වසරේ දී ආදායම් බද්දෙන් ලද ආදායම එහි ඇස්තමේන්තුගත ආදායමෙන් සියයට 95.7 ක් විය. සංස්ථාපිත සහ සංස්ථාපිත නොවන බදු ආදායම 2021 වසරේ දී රු. බිලියන 272.8 සිට 2022 වසරේ දී රු. බිලියන 358.5 දක්වා සියයට 31.4 කින් වැඩි විය. අධිභාර බද්ද පැනවීම මඟින් ලද රු. බිලියන 120.7 ක අතිරේක ආදායම හේතුවෙන් සංස්ථාපිත ආදායම් බද්ද රු. බිලියන 464.4 දක්වා සියයට 83.8 කින් වැඩි විය. පුද්ගලික අංශයේ වැටුප් වර්ධක හේතුවෙන් උපයන විට ගෙවීම් බදු/අත්තිකාරම් පුද්ගල ආදායම් බද්දෙන් ලද ආදායම 2021 වසරේ දී රු. බිලියන 15.4 සිට 2022 වසරේ දී රු. බිලියන 25.5 දක්වා සියයට 66.4 කින් සැලකිය යුතු ලෙස වැඩි විය. පොළී මත බද්දෙන් ලද ආදායම 2021 වසරේ දී රු. බිලියන 12.4 සිට 2022 වසරේ දී රු. බිලියන 19.8 දක්වා සියයට 59.9 කින් සැලකිය යුතු ලෙස වැඩි වූ අතර, ප්‍රාග්ධන ලාභ බද්දෙන් ලද ආදායම 2021 වසරේ දී රු. බිලියන 0.7 සිට 2022 වසරේ දී රු. බිලියන 5.3 දක්වා වැඩි විය. මේ අතර, 2021 වසරේ සැප්තැම්බර් මස 15 වැනි දින සිට 2022 වසරේ මාර්තු මස 31 වැනි දින දක්වා දේශීය හා විදේශීය වශයෙන්

හෙළිදරව් නොකරන ලද මුදල් හා දේපළවල ආයෝජනය කරන ලද වටිනාකම මත සියයට 1.0 ක අනුපාතය යටතේ පනවන ලද, ස්වේච්ඡාවෙන් හෙළිදරව් කිරීම මත බද්දෙන් 2022 වසරේ දී රු. බිලියන 4 ක ආදායමක් උපයන ලදී.

එකතු කළ අගය මත බද්ද

මූල්‍ය සේවා සඳහා වන එකතු කළ අගය මත වන බදු අනුපාතය සියයට 15 සිට සියයට 18 දක්වාත් එකතු කළ අගය මත සම්මත බදු අනුපාතය සියයට 8 සිට සියයට 15 දක්වාත් වැඩි කිරීම හේතුවෙන් එකතු කළ අගය මත බද්දෙන් ලද ආදායම නාමික වශයෙන් 2021 වසරේ දී රු. බිලියන 308 සිට 2022 වසරේ දී රු. බිලියන 463 දක්වා සියයට 50.2 කින් සැලකිය යුතු ලෙස වැඩි විය. 2022 වසරේ දී දේශීය ක්‍රියාකාරකම් මත එකතු කළ අගය මත බද්දෙන් ලැබූ ආදායම රු. බිලියන 291.6 ක් දක්වා සියයට 57.2 කින් වැඩි වූ අතර ආනයනවලින් ලද එකතු කළ අගය මත බදු ආදායම රු. බිලියන 171 ක් දක්වා සියයට 39.7 කින් වැඩි විය. කෙසේ වෙතත්, එකතු කළ අගය මත බදු ආදායම ඇස්තමේන්තුගත ආදායමෙන් සියයට 86.9 ක් ලෙස පහළ අගයක් ගත් අතර, විදේශ විනිමය හිඟය සහ ආනයන සීමා කිරීම් අඛණ්ඩව පැවතීම හේතුවෙන් ආනයන අඩුවීමෙන් ආනයනයවලින් ලද එකතු කළ අගය මත බදු ආදායම අපේක්ෂිත ආදායමට වඩා අඩු විය. එකතු කළ අගය මත බදු ආදායම සමස්ත බදු ආදායමේ ප්‍රතිශතයක් ලෙස 2021 වසරේ දී සියයට 23.7 සිට 2022 වසරේ දී සියයට 26.4 දක්වා වැඩි වූ අතර ද.දේ.නි.යේ ප්‍රතිශතයක් ලෙස 2021 වසරේ දී සියයට 1.8 සිට 2022 වසරේ දී සියයට 1.9 දක්වා වැඩි විය.

04 පරිච්ඡේදය

4.7 වගුව | එකතු කළ අගය මත බදු ආදායම

අයිතමය	2017	2018	2019	2020	2021	2022(අ)
දේශීය	276,065	283,327	275,089	150,823	185,918	292,293
ආනයන	168,394	179,163	169,914	85,727	122,766	171,478
<b>දළ ආදායම</b>	<b>444,459</b>	<b>462,490</b>	<b>445,003</b>	<b>236,550</b>	<b>308,684</b>	<b>463,771</b>
ආපසු ගෙවීම	720	840	1,126	2,764	471	699
<b>ශුද්ධ ආදායම</b>	<b>443,739</b>	<b>461,651</b>	<b>443,877</b>	<b>233,786</b>	<b>308,213</b>	<b>463,072</b>
ශුද්ධ ආදායම ද.දේ.නි.% ලෙස	3.1	3.0	2.8	1.5	1.8	1.9

මූලාශ්‍රය: රාජ්‍ය මූල්‍ය ප්‍රතිපත්ති දෙපාර්තමේන්තුව  
(අ) තාවකාලික

සමාජ ආරක්ෂණ දායකත්ව බද්ද

2022 අංක 25 දරන සමාජ ආරක්ෂණ දායකත්ව බදු පනත යටතේ 2022 ඔක්තෝබර් 1 දින සිට හඳුන්වා දෙන ලද සමාජ ආරක්ෂණ දායකත්ව බද්ද යටතේ පිරිවැටුම වසරකට රු. මිලියන 120 ඉක්මවන නිෂ්පාදකයෙක්, නොගනෝ සිල්ලර වෙළඳ ව්‍යාපාරකයෙක් හෝ ඕනෑම සේවා

සපයන්නෙක් බදු ගෙවිය යුතු පිරිවැටුම මත සියයට 2.5 ක බද්දකට යටත්වේ. ආනයනකරුවන්ද සියයට 2.5 ක අනුපාතයකින් සමාජ ආරක්ෂණ දායකත්ව බද්දට යටත් වේ. ආනයන්ගෙන් රුපියල් බිලියන 23.3 ක් හා දේශීයව රුපියල් බිලියන 12.7 ක් ලෙස 2022 වසරේ අවසාන කාර්තුවේදී රුපියල් බිලියන 36.1 ක ආදායමක් සමාජ ආරක්ෂණ දායකත්ව බද්දෙන් ලැබී ඇත.

4.8 වගුව | මත්පැන් මත නිෂ්පාදන බද්ද සංශෝධනය කිරීමේ ව්‍යුහය

මත්පැන් වර්ගය	නිරපේක්ෂ ලීටරයක් සඳහා පෙර නිරුබදු (රු.) (2023 ජනවාරි 03 ට පෙර)	නිරපේක්ෂ ලීටරයකට නව නිරුබදු (රු.) (2023 ජනවාරි 03 දින සිට)	ප්‍රතිශතයක් ලෙස වැඩිවීම
විශේෂ අරක්කු	4,180	5,000	} 20
මොලෑසස් / තල් / පොල් අරක්කු	4,460	5,350	
රට නිෂ්පාදිත විදේශ මත්පැන්	4,570	5,500	
සැර 5% ට අඩු ධාන්‍ය මත්පැන්	3,300	3,960	
සැර 5% ට වැඩි හෝ සමාන ධාන්‍ය මත්පැන්	3,450	4,150	
වයින්	3,300	3,960	
සයිඩර්	-	3,000	

මූලාශ්‍රය: රාජ්‍ය මූල්‍ය ප්‍රතිපත්ති දෙපාර්තමේන්තුව

නිෂ්පාදන/සුරා බද්ද

ප්‍රධාන වශයෙන් ආරක්ෂිත සලකුණු හා ආරක්ෂිත සලකුණු කළමනාකරණ පද්ධතිය මුළුමනින්ම ක්‍රියාත්මක කිරීමත්, 2021 වසරේ නොවැම්බර් මාසයේ දී මධ්‍යසාර සහ දුම්වැටි සඳහා අදාළ බදු අනුපාත සංශෝධනය කිරීමත් හේතුවෙන් නිෂ්පාදන/ සුරා බදු ආදායම කැපී පෙනෙන ලෙස නාමික වශයෙන් ඉහළ ගියේය. කෙසේ වෙතත්, ආනයන සීමා කිරීම් සහ සැපයුම් අංශයේ බාධාවන් හේතුවෙන් ප්‍රධාන වශයෙන් මෝටර් වාහන, ඛනිජ තෙල් නිෂ්පාදන සහ අනෙකුත් නිෂ්පාදන භාණ්ඩ ආනයනයෙන් ලද ආදායම 2022 වසරේ දී අඩු විය.

306.9 සිට 2022 වසරේ දී රු. බිලියන 342.5 ක් දක්වා සියයට 11.6 කින් කැපී පෙනෙන ලෙස වැඩි විය. තවද, සමස්ත බදු ආදායමට නිෂ්පාදන/ සුරා බදු ආදායමේ දායකත්වය 2021 වසරේ දී සියයට 23.6 සිට 2022 වසරේ දී සියයට 19.6 දක්වා අඩු විය. නිෂ්පාදන / සුරා බදුවලින් ලැබෙන ආදායම වසර ගණනාවක් පුරා රාජ්‍ය ආදායමේ ප්‍රධාන ප්‍රභවයන්ගෙන් එකක් විය. සුරා බදු මගින් එකතු කරන ලද ආදායම 2022 වසරේ දී සංශෝධිත ඇස්තමේන්තුගත ආදායමෙන් සියයට 91.6 ක් විය.

ද.දේ.නි.යේ ප්‍රතිශතයක් ලෙස නිෂ්පාදන/ සුරා බදුවලින් ලද ආදායම 2021 වසරේ දී සියයට 1.7 සිට 2022 වසරේ දී සියයට 1.4 දක්වා අඩු වූ අතර එය ජාත්‍යන්තර සාමාන්‍යය අගය වන ද.දේ.නි.යේ ප්‍රතිශතයක් ලෙස සියයට 4-5 ටත් වඩා බෙහෙවින් අඩු අගයක් ගනිමින් නිෂ්පාදන/ සුරාබදු ආදායම තවදුරටත් ඉහළ නැංවීමේ දැඩි අවශ්‍යතාවය පිළිබිඹු කරයි. එමෙන්ම, නාමික වශයෙන් ගත් කළ නිෂ්පාදන/සුරා බදු ආදායම 2021 වසරේ දී රු. බිලියන

මත්පැන් මත වූ සුරා බදු ආදායම 2021 වසරේ දී රු. බිලියන 138.6 ට සාපේක්ෂව 2022 වසරේ දී රු. බිලියන 165.2 දක්වා සියයට 19.2 කින් කැපී පෙනෙන ලෙස වැඩි විය. එමෙන්ම, මධ්‍යසාර නිෂ්පාදනය 2021 වසරේ දී නිරපේක්ෂ ලීටර මිලියන 37.5 සිට 2022 වසරේ දී නිරපේක්ෂ ලීටර මිලියන 41.2 දක්වා සියයට 9.9 කින් වැඩි විය. මත්පැන් සහ මත්පැන් ආශ්‍රිත නිෂ්පාදනවලින් ඉලක්කගත ආදායම ඉහළ නැංවීම සඳහා සුරාබදු දෙපාර්තමේන්තුව විසින් ආරක්ෂිත සලකුණු සහ ආරක්ෂිත සලකුණු කළමනාකරණ පද්ධතියේ ඇති ගැටලු විසඳීමට නිසි අධීක්ෂණ පද්ධතියක් සහතික



කළ යුතු වේ. විනිමය අනුපාතිකය මත ඇති කෙරෙන පීඩනය අඩු කිරීම සඳහා 2020 වසරේ මැයි 22 වන දින සිට අඛණ්ඩව ක්‍රියාත්මක වන මෝටර් වාහන ආනයනය තහනම් කිරීම හේතුවෙන් මෝටර් වාහන මත නිෂ්පාදන බද්ද මඟින් ලද ආදායම 2021 වසරේ දී රු. බිලියන 18.1 ට සාපේක්ෂව 2022 වසරේ දී රු. බිලියන 14.5 ක් දක්වා සියයට 19.9 කින් අඩු විය.

මේ අතර, 2021 වසරේ නොවැම්බර් 12 වන දින දුම්වැටි සඳහා වන නිෂ්පාදන බද්ද ඉහළ නැංවීම හේතුවෙන් දුම්වැටි මඟින් ලද ආදායම 2021 වසරේ දී රු. බිලියන 88.5 ට සාපේක්ෂව 2022 වසරේ දී රු. බිලියන 104.1 දක්වා සියයට 17.6 කින් කැපී පෙනෙන ලෙස වැඩි විය. ඒ අනුව, දුම්වැටි අලෙවිය 2021 වසරේ දී පැවති දුම්වැටි මිලියන 2,384.1 ට සාපේක්ෂව 2022 වසරේ දී දුම්වැටි මිලියන 2,828.7 දක්වා සියයට 18.6 කින් ඉහළ ගොස් ඇත.

4.9 වගුව | නිෂ්පාදන / සුරාබදු ආදායම

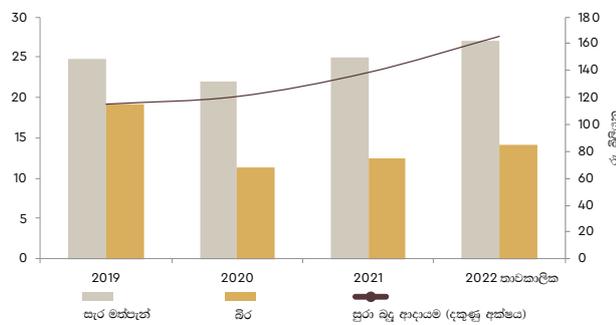
අයිතමය	2017	2018	2019	2020	2021	2022 <sup>(අ)</sup>	රු.මිලියන වෙනස 2021/2022
මත්පැන්	113,684	113,944	115,443	120,990	138,637	165,188	19.2
දුම්වැටි	85,956	92,198	87,367	94,345	88,539	104,160	17.6
මෝටර් වාහන	189,740	204,081	130,378	48,760	18,113	14,504	-19.9
බනිජ තෙල් නිෂ්පාදන	73,983	66,318	61,740	53,111	55,339	53,074	-4.1
අනෙකුත්	6,091	7,701	4,549	4,727	6,234	5,598	-10.2
එකතුව	469,454	484,242	399,478	321,932	306,861	342,523	11.6

මූලාශ්‍රය: රාජ්‍ය මූල්‍ය ප්‍රතිපත්ති දෙපාර්තමේන්තුව (අ) තාවකාලික

බනිජ තෙල් නිෂ්පාදනවලින් ලද ආදායම 2021 වසරේ දී රු. බිලියන 55.3 සිට 2022 වසරේ දී රු. බිලියන 53.1 දක්වා ආන්තික ලෙස සියයට 4.1 කින් අඩු වීමට ප්‍රධාන වශයෙන් ඉල්ලුම අවම කිරීම සඳහා හඳුන්වා දුන් QR කේත ඉන්ධන කෝටා ක්‍රමය ක්‍රියාත්මක කිරීම සහ පිරිපහදු නිෂ්පාදන හා බොරතෙල් ආනයනය පිළිවෙලින් සියයට 13.8 කින් සහ සියයට 45.1 කින් අඩු වීම හේතු විය.

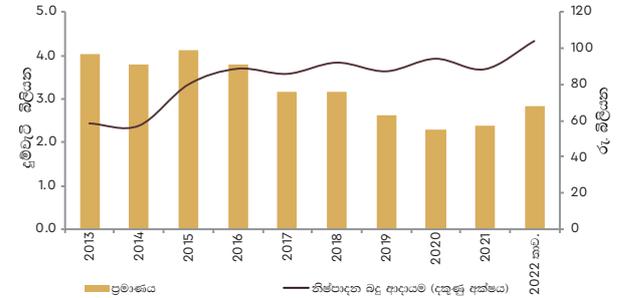
තවද, පැණි බීම, ශීතකරණ, ෆාම් ඔයිල් සහ මේද අම්ල වැනි අනෙකුත් නිෂ්පාදන බදු අය කළ හැකි අයිතම මඟින් උපයන ලද නිෂ්පාදන බදු ආදායම ප්‍රධාන වශයෙන් අත්‍යවශ්‍ය නොවන නිෂ්පාදන සඳහා පනවා ඇති ආනයන සීමා කිරීම් හේතුවෙන් 2021 වසරේ දී රු. බිලියන 6.2 සිට 2022 වසරේ දී රු. බිලියන 5.6 දක්වා සියයට 10.2 කින් අඩු විය.

රූපසටහන 4.3 | මත්පැන් නිෂ්පාදනය සහ සුරාබදු ආදායම



මූලාශ්‍රය : රාජ්‍ය මූල්‍ය ප්‍රතිපත්ති දෙපාර්තමේන්තුව සහ සුරාබදු දෙපාර්තමේන්තුව  
සටහන : 2018 වසරට පසු අරක්කු නිෂ්පාදනයේ නිරපේක්ෂ වටිනාකම

රූපසටහන 4.4 | දුම්වැටි නිෂ්පාදනය සහ නිෂ්පාදන බදු ආදායම



මූලාශ්‍රය : රාජ්‍ය මූල්‍ය ප්‍රතිපත්ති දෙපාර්තමේන්තුව සහ සුරාබදු දෙපාර්තමේන්තුව

4.10 වගුව | මත්පැන් හා දුම්වැටි නිෂ්පාදනය සහ නිෂ්පාදන/සුරාබදු ආදායම

වර්ෂය	නිෂ්පාදනය				නිෂ්පාදන/සුරා බදු ආදායම					
	සැර මත්පැන් (ලීටර මිලියන)	% වෙනස	බිර නිෂ්පාදනය (ලීටර මිලියන)	% වෙනස	දුම්වැටි (මිලියන)	% වෙනස	මත්පැන් (රු. බිලියන)	% වෙනස	දුම්වැටි (රු. බිලියන)	% වෙනස
2014	43.9	-0.6	124.5	3.6	3,777	-6.4	69.1	4.6	57.2	-2.3
2015	51.8	17.9	125.8	1.0	4,116	9.0	105.9	53.3	80.0	39.9
2016	55.6	7.3	52.2	-58.5	3,789	-7.9	120.8	14.1	88.8	11.0
2017	46.9	-15.5	71.1	36.3	3,149	-16.9	113.7	-5.9	86.0	-3.2
2018	25.3 <sup>(අ)</sup>	-46.1	11.4 <sup>(අ)</sup>	-84.0	3,150	0.0	113.9	0.2	92.2	7.2
2019	24.7	-2.4	19.1	67.9	2,622	-16.8	115.4	1.3	87.4	-5.2
2020	22.0	-10.9	11.4	-40.4	2,287	-12.8	121.0	4.9	94.3	8.0
2021	25.0	13.6	12.5	9.6	2,384	4.3	138.6	14.6	88.5	-6.2
2022	27.0	8.0	14.1	12.8	2,829	18.7	165.2	19.2	104.2	17.6

මූලාශ්‍රය: රාජ්‍ය මූල්‍ය ප්‍රතිපත්ති දෙපාර්තමේන්තුව, ශ්‍රී ලංකා රේගුව සහ සුරාබදු දෙපාර්තමේන්තුව  
(අ) 2017 මත්පැන් නිෂ්පාදනය නිරපේක්ෂ ලීටර මගින් නිරූපිතය.

04 පවිට්ටේදය

**රේගු ආනයන බද්ද**

ප්‍රධාන වශයෙන් අත්‍යවශ්‍ය නොවන භාණ්ඩ සඳහා අඛණ්ඩව පැවති ආනයන සීමා කිරීම් හේතුවෙන් රේගු ආනයන බද්ද මඟින් උපයන ලද ආදායම 2021 වසරේ දී රු. බිලියන 64.3 සිට 2022 වසරේ දී රු. බිලියන 50.0 දක්වා සියයට 22.3 කින් අඩු විය. 2022 වසරේ රේගු බදු ආදායම කෙරෙහි පෙට්‍රල් (ඔක්ටේන් 92 සහ 95), ලිහිසි තෙල්, ඩීසල් සහ සුපිරි ඩීසල් ප්‍රධාන වශයෙන් දායක විය. කෙසේ වුවද, රේගු ආනයන බදු ආදායම එහි සංශෝධිත ඇස්තමේන්තුව වන රු. බිලියන 42 න් සියයට 119.1 ක් විය.

**විශේෂ වෙළඳ භාණ්ඩ බද්ද**

විශේෂ වෙළඳ භාණ්ඩ බද්දෙන් ලද ආදායම 2021 වසරේ දී රු. බිලියන 55.8 සිට 2022 වසරේ දී රු. බිලියන 40.2 දක්වා සියයට 28 කින් සැලකිය යුතු ලෙස අඩු විය. සීනි, පරිප්පු වැනි අත්‍යවශ්‍ය වෙළෙඳ භාණ්ඩ මත නාමික බද්දක් පවත්වාගෙන යාමත් අර්තාපල්, ලුණු වැනි වෙනත් අත්‍යවශ්‍ය වෙළෙඳ භාණ්ඩවල බදු අනුපාත කාලානුරූපව අඩු කිරීමත් මෙයට හේතු විය. කෙසේ වුවද, විශේෂ වෙළඳ භාණ්ඩ මත වන බද්දෙන් ලද ආදායම එහි සංශෝධිත ඇස්තමේන්තුව වන රු. බිලියන 35 න් සියයට 114.8 ක් විය.

**වරාය සහ ගුවන්තොටුපල සංවර්ධන බද්ද**

වරාය සහ ගුවන් තොටුපල සංවර්ධන බද්දෙන් උපයාගත් ආදායම 2021 වසරේ දී රු. බිලියන 154.1 සිට 2022 වසරේ දී රු. බිලියන 180.6 දක්වා සියයට 17.2 කින් කැපී පෙනෙන ලෙස වැඩි විය. මෙයට ප්‍රධාන වශයෙන් හේතු වූයේ ඔටෝ ඩීසල්, පෙට්‍රල් (ඔක්ටේන් 92), යූරියා, තිරිඟු පීටි සහ තිරිඟු

ඇට වැනි ප්‍රධාන ආනයන ද්‍රව්‍යවලින් ලැබූ ආදායම ඉහළ යාමත් මෙම වසර තුළ ශ්‍රී ලංකා රුපියල අවප්‍රමාණය වීමේ බලපෑමත්ය. වරාය සහ ගුවන්තොටුපල සංවර්ධන බද්ද මඟින් ලද ආදායම 2022 වසරේ දී එහි සංශෝධිත ඇස්තමේන්තුව වන රු. බිලියන 177 න් සියයට 102 ක් විය.

**වෙළඳ භාණ්ඩ අපනයන සහනාධාර යෝජනා ක්‍රමය යටතේ වන බද්ද (සෙස් බද්ද)**

අත්‍යවශ්‍ය නොවන ආනයන සීමා කිරීම සඳහා රජය ගෙන ඇති ප්‍රතිපත්තිය ක්‍රියාමාර්ග සහ තෝරාගත් ආනයන සඳහා ආන්තික තැන්පතු අවශ්‍යතා පැනවීම හේතුවෙන් ඇති වූ ආනයන පහත වැටීමෙන්, ආනයන හා අපනයන යන දෙඅංශයෙන්ම සෙස් බද්දෙන් ලද ආදායම 2021 වසරේ දී රු. බිලියන 75.5 ට සාපේක්ෂව 2022 වසරේ දී රු. බිලියන 70.3 දක්වා සියයට 6.9 කින් අඩු විය. ඒ අනුව, ආනයන මත සෙස් බද්දෙන් ලද ආදායම 2021 වසරේ දී රු. බිලියන 73.3 සිට 2022 වසරේ දී රු. බිලියන 68.1 දක්වා සියයට 7.1 කින් අඩු විය. ලිහිසි තෙල් සකස් කිරීම සඳහා භාවිතා කරන ලිහිසිකාරක තෙල් (බේස් ඔයිල්) ආනයනය 2022 වසරේ දී ආනයන මත සෙස් ආදායමට විශාලතම දායකත්වය සපයන ලදී. මීට අමතරව, බීඩ් කොළ, ටයර්, වියන ලද රෙදි සහ පෝට්ලන්ඩ් සිමෙන්ති මත වූ සෙස් බද්ද, අනෙකුත් ප්‍රධාන සෙස් බදු ආදායම් මාර්ග විය. අපනයන මත සෙස් බදු ආදායම 2021 වසරේ දී රු. බිලියන 2.22 සිට 2022 වසරේ දී රු. බිලියන 2.24 දක්වා සුළු වශයෙන් වැඩි විය. ඉහළම අපනයන සෙස් ආදායම උපයාගත් නිෂ්පාදන වූයේ තේ, ඉල්මනයිට්, පොල්, ග්‍රැනයිට් සහ ජෙල් ක්‍රේප් රබර් ය. 2022 වසරේ දී සෙස් බදු ආදායම එහි සංශෝධිත ඇස්තමේන්තුවට ආදායම වූ රු. බිලියන 68 න් සියයට 103.4 ක් විය.

4.11 වගුව | ජාත්‍යන්තර වෙළඳ කටයුතු මගින් ඉපයූ සෙස් බදු ආදායම සහ කෘෂිකාර්මික අංශයේ සංවර්ධනය සඳහා රජයේ සහනාධාර : 2020-2022

විස්තරය	රු.මිලියන			විස්තරය	රු.මිලියන		
	2020	2021	2022 <sup>(අ)</sup>		2020	2021	2022 <sup>(අ)</sup>
අපනයන සෙස් බද්ද	1,775	2,223	2,243	වානිජ හෝග සංවර්ධනය	39,595	24,056	64,074
තේ - තේ (බදු සහ අපනයන පාලන) පනත,තේ මණ්ඩල නීති යටතේ	408	482	465	තේ	737	1,177	462
රබර් - රබර් නැවත වගා කිරීමේ සහනාධාර පනත යටතේ	7	8	10	රබර්	823	897	652
පොල් - පොල් සංවර්ධන පනත යටතේ	196	180	189	පොල්	734	322	213
අ.සං.ම. සෙස් බද්ද - අපනයන සංවර්ධන පනත යටතේ	1,164	1,553	1,579	කපු	85	64	29
ආනයන මත සෙස් බද්ද	47,534	73,320	68,076	සුළු අපනයන හෝග (කුරුල්ල, කොකෝවා, කෝපි, ගම්මිරිස්)	529	361	241
අපනයන සෙස් බද්ද - අපනයන සංවර්ධන පනත යටතේ	47,534	73,320	68,076	සමස්ත කෘෂිකාර්මික අංශය සංවර්ධනය සඳහා පොහොර සහනාධාරය	36,687	21,235	62,477
එකතුව	49,309	75,543	70,318	එකතුව	39,595	24,056	64,074

මූලාශ්‍ර: ශ්‍රී ලංකා රේගු සහ ජාතික අයවැය දෙපාර්තමේන්තුව (අ) තාවකාලික

**වෙනත් බදු**

**විදුලි සංදේශ බද්ද**

විදුලි සංදේශ බද්දෙන් උපයන ලද ආදායම 2021 වසරේ දී රු. බිලියන 12.8 සිට 2022 වසරේ දී රු. බිලියන 15.0 දක්වා සියයට 16.8 කින් මධ්‍යස්ත ලෙස වැඩි විය. මෙයට ප්‍රධාන වශයෙන් හේතු වූයේ 2022 වසරේ ජුනි මාසයේ දී විදුලි සංදේශ බද්ද සියයට 11.25 සිට සියයට 15 දක්වා ඉහළ දැමීමත් විදුලි සංදේශ සේවා සමස්තයක් ලෙස වැඩිවීමත්ය.

**අපගමන බද්ද**

කොවිඩ්-19 වසංගතය හේතුවෙන් පනවා තිබූ සංවරණ සීමාවන් ඉවත් කිරීමත් සමඟ ජාත්‍යන්තර ගමනාගමනය වැඩිවීම මෙන්ම ශ්‍රී ලංකා රුපියල අවප්‍රමාණය වීමේ ධනාත්මක බලපෑමෙන් ප්‍රතිලාභ ලබමින් අපගමන බදු ආදායම 2021 වසරේ දී රු. බිලියන 3.3 සිට 2022 වසරේ දී රු. බිලියන 22.2 දක්වා සියයට 570 කින් සැලකිය යුතු ලෙස වැඩි විය.

**ඔට්ටු ඇල්ලීම සහ සුදු බද්ද**

සංචාරක ක්ෂේත්‍රය හා සංචාරක ක්ෂේත්‍රය ආශ්‍රිත ක්‍රියාකාරකම් නැවත ආරම්භ කිරීම මඟින් ප්‍රතිලාභ ලබමින් ඔට්ටු ඇල්ලීම සහ සුදු බද්දෙන් ලද ආදායම 2021 වසරේ දී රු. බිලියන 1.9 සිට 2022 වසරේ දී රු. බිලියන 5.2 දක්වා සියයට 170.5 කින් සැලකිය යුතු ලෙස ඉහළ යන ලදී. මෙම කර්මාන්තය විධිමත් කිරීම සඳහා 2010 අංක 17 දරන කැසිනෝ ව්‍යාපාර (නියාමනය කිරීමේ) පනත යටතේ රෙගුලාසි නිකුත් කිරීමෙන් කැසිනෝ ව්‍යාපාර බලපත්‍ර ලබා ගැනීම අනිවාර්ය කරන ලදී.

**4.3.2 බදු නොවන ආදායම**

බොහොමයක් සේවා ගාස්තු ඉහළ නැංවීම හේතුවෙන් 2021 වසරේ දී රු. බිලියන 42.6 සිට 2022 වසරේ දී රු. බිලියන 90 දක්වා විකුණුම් හා ගාස්තු මඟින් ලද ආදායම සියයට 111.2 කින් සැලකිය යුතු ලෙස ඉහළ යාම හේතුවෙන් බදු නොවන ආදායම 2021 වසරේ දී රු. බිලියන 159 සිට 2022 වසරේ දී රු. බිලියන 228.1 දක්වා සියයට 43.4 කින් සැලකිය යුතු ලෙස වැඩි විය. ගමන් බලපත්‍ර ගාස්තු, ඒසා ගාස්තු, වාහන ලියාපදිංචි කිරීමේ ගාස්තු සහ ආදායම් බලපත්‍ර ගාස්තුද ඉහළ නංවා ඇත. කෙසේ වෙතත්, බදු නොවන ආදායම ද.දේ.නි.යේ ප්‍රතිශතයක් ලෙස 2022 වසරේ දී සියයට 0.9 ක් ලෙස නොවෙනස්ව පැවතුණි. කුලී ආදායමෙන් සහ පොලී ආදායමෙන් ලැබූ බදු නොවන ආදායම් 2021 වසරේ දී රු. බිලියන 11.6 සිට 2022 වසරේ දී රු. බිලියන 13.2 දක්වා සියයට 14.1 කින් වැඩි විය. ශ්‍රී ලංකා මහ බැංකුවේ ලාභ පැවරුම් මඟින් ලද ආදායම 2021 වසරේ දී රු. බිලියන 15.0 ට සාපේක්ෂව 2022 වසරේ දී රු. බිලියන 30 ක් දක්වා වැඩි විය. සමාජ ආරක්ෂණ දායකත්ව බද්දෙන් ලද ආදායම 2021 වසරේ දී රු. බිලියන 34.6 සිට 2022 වසරේ දී රු. බිලියන 37.4 දක්වා සියයට 8.1 කින් වැඩි විය. භාණ්ඩාගාර බැඳුම්කර වාරිකවලින් ලැබූ ආදායම ඇතුළු අනෙකුත් බදු නොවන ආදායම් 2021 වසරේ දී රු. බිලියන 24.6 සිට 2022 වසරේ දී රු. බිලියන 29.3 දක්වා සියයට 19 කින් වැඩි විය.

**4.12 වගුව | බදු නොවන ආදායම**

අයිතමය	රු.මිලියන			
	2021	2022(අ)	2021/2022 (ප්‍රතිශතක වෙනස)	2022 (සමස්ත බදු නොවන ආදායමේ % ලෙස)
පොලී/කුලී	11,556	13,188	14.1	5.8
ලාභ සහ ලාභාංශ	30,591	28,092	-8.2	12.3
විකුණුම් සහ ගාස්තු	42,645	90,050	111.2	39.5
සමාජ ආරක්ෂණ දායක මුදල්	34,619	37,416	8.1	16.4
මහ බැංකු ලාභ පැවරීම	15,012	30,007	99.9	13.2
අනෙකුත්	24,630	29,300	19.0	12.8
<b>එකතුව</b>	<b>159,052</b>	<b>228,052</b>	<b>43.4</b>	<b>100.0</b>

මූලාශ්‍ර: භාණ්ඩාගාර මෙහෙයුම් දෙපාර්තමේන්තුව, රාජ්‍ය ගිණුම් දෙපාර්තමේන්තුව සහ රාජ්‍ය මූල්‍ය ප්‍රතිපත්ති දෙපාර්තමේන්තුව (අ) තාවකාලික

04 පවිම්මේදය

4.11 වගුව | රාජ්‍ය ආදායම් විවලනා විශ්ලේෂණය

අයිතමය	2021	2022 ඇස්තමේන්තුව	රු. බිලියන	
			2022 <sup>(අ)</sup>	හේතු
ආදායම් බද්ද	302.1	558.0	534.0	<p>2021 වර්ෂයේ වාර්තාකළ රු. බිලි. 302.1 හා සැසඳීමේ දී 2022 වර්ෂය තුළදී ආදායම් බදු ආදායම රු. බිලි. 534.0 දක්වා සියයට 76.8 කින් වර්ධනය වී ඇති අතර එය 2022 වර්ෂය සඳහා වූ වාර්ෂික සංශෝධිත ඇස්තමේන්තුවෙන් සියයට 95.7 ක ළඟාකර ගැනීමකි. 2022 අගෝස්තු මාසයේ දී එකවර ගෙවන බද්දක් ලෙස හඳුන්වා දුන් අධිභාර බද්දෙන් ලද රු. බිලි. 120.7 ක ආදායම ඇතුළුව සංස්ථාපිත හා සංස්ථාපිත නොවන ආදායම් බදු ආදායම රු. බිලි. 272.8 සිට රු. බිලි. 358.5 දක්වා සියයට 31.4 කින් වර්ධනය වීම මෙයට ප්‍රධාන වශයෙන් හේතුවිය. තවද, 2021 සැප්තැම්බර් මස හඳුන්වා දුන් ස්වේච්ඡාවෙන් හෙළිදරව් කිරීම් මත රු. බිලි. 4.0 ක බදු ආදායම ද මෙම ළඟාකර ගැනීම සඳහා ධනාත්මක ලෙස දායක විය. එසේම, 2021 වර්ෂයට සාපේක්ෂව 2022 වර්ෂයේ දී උපයන විට ගෙවීම් බදු/ අත්තිකාරම් පුද්ගල ආදායම් බදු (APIT) රු. බිලි. 15.4 සිට රු. බිලි. 25.5 දක්වා සියයට 66.4 කින් සැලකිය යුතු ලෙස වර්ධනය වීම සහ පොලිය මත බදු රු. බිලි. 12.4 සිට රු. බිලි. 19.8 දක්වා සියයට 59.9 කින් වැඩිවීම ද මෙයට හේතු විය. මීට අමතරව, 2022 වර්ෂයේ ප්‍රාග්ධන ලැබීම් මත බද්ද රු. මිලි. 668 සිට රු. බිලි. 5.3 දක්වා සියයට 695.9 කින් සැලකිය යුතු ලෙස වර්ධනය විය.</p>
එකතු කළ අගය මත බදු	308.2	533	463.1	<p>2021 වර්ෂය හා සලකා බලන විට 2022 වර්ෂය තුළ එකතුවූ අගය මත බදු ආදායම රු. බිලි. 463.1 ක් දක්වා සියයට 50.2 කින් සැලකිය යුතු ලෙස ඉහළගොස් ඇති අතර එය 2022 වර්ෂය සඳහා වූ වාර්ෂික ඇස්තමේන්තුවෙන් සියයට 86.9 ක ළඟාකර ගැනීමකි. 2022 වර්ෂයේ ජුනි මස 01 සහ සැප්තැම්බර් මස 01 සිට ක්‍රියාත්මක වන පරිදි එකතු කළ අගය මත බදු අනුපාතය පිළිවෙලින් සියයට 8 සිට සියයට 12 දක්වාත්, සියයට 12 සිට සියයට 15 දක්වාත් වැඩි කිරීම මෙම ආදායම් කාර්යසාධනය සඳහා ප්‍රධාන වශයෙන් හේතු විය. එසේම, 2022 ජනවාරි මස සිට ක්‍රියාත්මක වන පරිදි මූල්‍ය සේවා මත වැටී බදු අනුපාතය සියයට 15 සිට සියයට 18 දක්වා වැඩිවීම ද මෙම කාර්යසාධනය සඳහා ධනාත්මකව දායක විය. දේශීය ආර්ථික ක්‍රියාකාරකම් සංකෝචනය වීම සහ ආනයන සීමා පැනවීම් තිබියදීත්, ඇමරිකානු ඩොලරයට සාපේක්ෂව රුපියල අවප්‍රමාණය වීම සහ දේශීය හා ජාත්‍යන්තර වෙළෙඳපොළේ හාණිව මිල ඉහළ යාම ද මෙම වැටී බදු ආදායමේ නාමික වැඩිවීමට හේතු විය. දේශීය ආර්ථික ක්‍රියාකාරකම් මත වැටී බදු ආදායම සහ ආනයන ආශ්‍රිත ක්‍රියාකාරකම් මත වැටී බදු ආදායම 2022 වර්ෂයේ දී පිළිවෙලින් රු. බිලි. 291.6 දක්වා සියයට 57.2 කින් ද රු. බිලි. 171.5 දක්වා සියයට 39.7 කින් ද වර්ධනය විය.</p>
නිෂ්පාදන බදු	306.9	374.0	342.5	<p>2021 වසරේ රු. බිලි. 306.9 සිට 2022 වසරේ දී රු. බිලි. 342.5 ක් දක්වා නිෂ්පාදන බදු ආදායම සියයට 11.6 කින් වර්ධනය වී ඇති අතර, එය 2022 වර්ෂය සඳහා සංශෝධිත ඇස්තමේන්තුවෙන් සියයට 91.6 ක ළඟාකර ගැනීමකි. මත්පැන් සහ දුම්වැටි මත නිෂ්පාදන බදු ආදායම ඉහළ යාම මෙයට ප්‍රධාන වශයෙන් හේතු විය. 2021 නොවැම්බර් මස 12 වන දින සිට ක්‍රියාත්මක වන පරිදි මත්පැන් නිෂ්පාදනය මත බදු අනුපාතය ඉහල නැංවීම සහ 2022 ජනවාරි 03 දින සිට ක්‍රියාත්මක වන පරිදි මත්පැන් සහ මත්පැන් පාදක කරගත් නිෂ්පාදන මත ආරක්ෂිත සලකුණු සහ ආරක්ෂිත සලකුණු කළමනාකරණ පද්ධතිය හඳුන්වා දීමත් හේතුවෙන් මත්පැන් මත අයකරනු ලබන නිෂ්පාදන බදු ආදායම 2021 වර්ෂයට සාපේක්ෂව 2022 වර්ෂයේ දී රු. බිලි. 138.6 සිට රු. බිලි. 165.2 දක්වා සියයට 19.2 කින් සැලකිය යුතු ලෙස වර්ධනය විය. සලකා බලන කාලපරිච්ඡයේ දී දුම්වැටි මගින් ලද නිෂ්පාදන බදු ආදායමද රු. බිලි. 104.2 දක්වා සියයට 17.6 කින් වර්ධනය වූ අතර 2022 අයවැය මගින් දුම්වැටි සඳහා වූ බදු අනුපාතය සංශෝධනය කිරීම මෙන්ම 2022 වර්ෂයේ දී දුම්වැටි අලෙවිය සියයට 18.7 කින් වැඩිවීම මෙයට ප්‍රධාන වශයෙන් හේතු විය. කෙසේ වුව ද, 2020 මාර්තු මස සිට ක්‍රියාත්මක කළ මෝටර් රථවාහන ආනයනය සීමා කිරීම හේතුවෙන් 2021 වර්ෂයට සාපේක්ෂව 2022 වර්ෂයේ දී මෝටර් රථ වාහන මත නිෂ්පාදන බදු ආදායම රු. බිලි. 18.1 සිට රු. බිලි. 14.5 දක්වා සියයට 19.9 කින් පහළ බැස ඇත. එපමණක් නොව, ඉන්ධන ඉල්ලුම කළමනාකරණය කිරීමේ අරමුණින් ජාතික ඉන්ධන අවසර පත්‍ර ක්‍රමය ක්‍රියාත්මක කිරීමත් සමඟ ඉන්ධන පරිභෝජනය අඩුවීමේ ප්‍රතිඵලයක් ලෙස 2022 වර්ෂයේ දී බනිජ තෙල් නිෂ්පාදන මත නිෂ්පාදන බදු ආදායම ද රු. බිලි. 53.1 දක්වා සියයට 4.1 කින් අඩු වී ඇත. පසුගිය වසරට සාපේක්ෂව මෙම වර්ෂයේ දී අනෙකුත් නිෂ්පාදන මත නිෂ්පාදන බදු ආදායම රු. බිලි. 5.6 දක්වා සියයට 10.2 කින් අඩු වී ඇත.</p>

4.11 වගුව | රාජ්‍ය ආදායමේ විචලනා විශ්ලේෂණය සම්බන්ධයි...

අයිතමය	2021	2022 ඇස්තමේන්තුව	රු. බිලියන	
			2022 <sup>(අ)</sup>	හේතු
ආනයන බදු	64.3	42.0	50.0	2021 වර්ෂය හා සැසඳීමේ දී 2022 වර්ෂය තුළ ආනයන බදු මගින් උපයන ලද ආදායම රු. බිලි. 50.0 දක්වා සියයට 22.3 කින් සැලකිය යුතු ලෙස අඩු වී ඇති අතර එය 2022 වර්ෂය සඳහා වූ ඇස්තමේන්තුවෙන් සියයට 119.1 ක ළඟාකරගැනීමකි. ආනයන පාලනය සඳහා පියවර ගැනීම, අත්‍යවශ්‍ය නොවන භාණ්ඩ සඳහා බලපත්‍ර ක්‍රමයක් හඳුන්වාදීම, තෝරාගත් භාණ්ඩ සඳහා රේගු බදු අනුපාත ඉහළ නැංවීම සහ අධිභාරය පැනවීම, සලකා බලන කාලපරිච්ඡේදයේ ආනයන බදු ආදායම කෙරෙහි සෘණාත්මකව දායක විය.
වරාය හා ගුවන්තොටුපොළ සංවර්ධන බද්ද	154.1	177.0	180.6	2022 වර්ෂය සඳහා වූ වාර්ෂික ඇස්තමේන්තුවෙන් සියයට 102 ක් රැස්කරමින්, වරාය හා ගුවන්තොටුපොළ සංවර්ධන බදු ආදායම රු. බිලි. 180.6 දක්වා සියයට 17.2 කින් වැඩි වී ඇත. එ. ජ. ඩොලරයට සාපේක්ෂව රුපියල අවප්‍රමාණය වීමත් සමඟ ජාත්‍යන්තර වෙළෙඳපොළේ ධනික තෙල් නිෂ්පාදන, සීමෙන්ති ක්ලින්කර්, වානේ, අමුද්‍රව්‍ය සහ අනෙකුත් පාරිභෝජන භාණ්ඩවල මිල ගණන් ඉහළ යාම මෙයට ප්‍රධාන වශයෙන් හේතු විය.
විශේෂ භාණ්ඩ හා සේවා බද්ද	55.8	35.0	40.2	2022 වර්ෂය සඳහා වූ වාර්ෂික සංශෝධිත ඇස්තමේන්තුවෙන් සියයට 114.8 ක් රැස්කරමින්, 2022 වර්ෂය තුළ දී විශේෂ භාණ්ඩ හා සේවා බද්ද මගින් උපයන ලද ආදායම රු. බිලි. 40.2 දක්වා සියයට 28.0 කින් සැලකිය යුතු ලෙස අඩු වී ඇත. සීනි, පරිප්පු වැනි ආහාරවශ්‍ය වෙළඳ භාණ්ඩ මත නාමික බද්දක් පවත්වාගෙන යාමත් අර්තාපද, ලුණු වැනි වෙනත් ආහාරවශ්‍ය වෙළඳ භාණ්ඩවල බදු අනුපාත කාලානුරූපව අඩු කිරීම මෙයට හේතුවිය.
වෙනත් බදු	106.5	133.0	140.7	2021 වර්ෂයට සාපේක්ෂව 2022 වර්ෂයේ දී අනෙකුත් බදු මගින් ලද ආදායම රු. බිලි. 106.5 සිට රු. බිලි. 140.7 දක්වා සියයට 32.1 කින් වර්ධනය වී ඇත. එය 2022 වර්ෂය සඳහා වූ සංශෝධිත වාර්ෂික ඇස්තමේන්තුවෙන් සියයට 105.8 ක ළඟාකරගැනීමකි. 2022 වසරේ ඔක්තෝම්බර් මස 01 දින හදුන්වා දෙන ලද සමාජ ආරක්ෂණ දායකත්ව බද්ද ක්‍රියාත්මක කිරීම මෙයට ප්‍රධාන වශයෙන් හේතු විය. 2022 ජූනි මස සිට බලපැවැත්වෙන පරිදි විදුලි සංදේශ බදු අනුපාතිකය සියයට 11.25 සිට සියයට 15 දක්වා ඉහළ නැංවීම තුළින් විදුලි සංදේශ බදු ආදායම රු. බිලි. 15 දක්වා සියයට 16.8 කින් වර්ධනය විය. කෙසේ වෙතත්, තෝරාගනු ලැබූ භාණ්ඩ සඳහා පනවා ඇති ආනයන සීමා කිරීමේ සෘණාත්මක බලපෑම හේතුවෙන් සෙස් බද්දෙන් ලැබෙන ආදායම රු. බිලි. 70.3 දක්වා සියයට 6.9 කින් අඩු විය.
බදු නොවන ආදායම	159.1	232.0	228.1	පසුගිය වසරට සාපේක්ෂව 2022 වර්ෂය තුළ බදු නොවන ආදායම සියයට 43.4 කින් සැලකිය යුතු ලෙස වර්ධනය විය. එය 2022 වාර්ෂික සංශෝධිත ඇස්තමේන්තුවෙන් ආදායමින් සියයට 98.3 ක ළඟාකරගැනීමකි. විකුණුම් සහ ගාස්තු ඉහළ යාමත් සමඟ කුලී ආදායම, පොලී ආදායම සහ අනෙකුත් බදු නොවන ආදායම් මූලාශ්‍රවලින් ආදායම් එකතු කිරීම වර්ධනය වීම මෙයට ප්‍රධාන වශයෙන් හේතු විය. තවද, බදු නොවන ආදායමේ ආදායම් ඉහළ නැංවීම සඳහා 2022 වර්ෂයේ දී මහබැංකු ලාභ පැවරුම් රු. බිලි. 30 ක් සහ සමාජ ආරක්ෂණ දායකත්වය ද සැලකිය යුතු ලෙස දායක විය.
<b>එකතුව</b>	<b>1,457.1</b>	<b>2,084.0</b>	<b>1,979.2</b>	

මූලාශ්‍රය : රාජ්‍ය මූල්‍ය ප්‍රතිපත්ති දෙපාර්තමේන්තුව

04 පරිච්ඡේදය

**විශේෂ සටහන 4.2 | ප්‍රධාන රාජ්‍ය මූල්‍ය ක්‍රියාමාර්ග : 2022 ජනවාරි - 2023 අප්‍රේල්**

ක්‍රියාත්මක වන දිනය	ක්‍රියාමාර්ග
<b>සුරාබදු ආඥා පනත (52 වන අධිකාරය)</b>	
2022.01.01	සුරාබදු නිවේදන අංක 01/2022 (2022.01.01 දිනැති අංක 2260/78 දරන ගැසට් නිවේදනය) - තරු 03 හා තරු 04 හෝටල් සහ තරු 05 හා ඊට ඉහළ ගණයේ හෝටල්/ බ්‍රිට් ක් හෝටල්/ බ්‍රිට් ක් විලා පෞරාණික වැදගත්කමක් ඇති හෝටල් සඳහා මධ්‍යසාර භාවිතය සම්බන්ධයෙන් අය කරනු ලබන ගාස්තුව 2022 මාර්තු 31 දින දක්වා ගෙවීමෙන් නිදහස් කිරීම.
2022.01.01	සුරාබදු නිවේදන අංක 02/2022 (2022.01.01 දිනැති අංක 2260/79 දරන ගැසට් නිවේදනය) - ර.බී.7, ර.බී.8, ර.බී.11, ර.බී.12 සහ ර.බී.22බී බලපත්‍රලාභීන් සඳහා අය කරනු ලබන වාර්ෂික මත්පැන් බලපත්‍ර ගාස්තුව 2022 මාර්තු 31 දින දක්වා ගෙවීමෙන් නිදහස් කිරීම.
2022.01.27	2022.01.27 දිනැති අංක 2264/28 හා අංක 2264/29 දරන ගැසට් නිවේදන - නීතිමය අවශ්‍යතාවය සම්පූර්ණ කිරීම උදෙසා සුරාබදු ආඥා පනතේ (52 වන අධිකාරය) 32 වන වගන්තිය යටතේ අංක 08/2021 හා අංක 09/2021 දරන සුරාබදු නිවේදන 2021 දෙසැම්බර් මස 10 වන දින පාර්ලිමේන්තුවේ සම්මත වූ බව දැනුම් දීම.
2022.05.04	සුරාබදු නිවේදන අංක 03/2022 (2022.04.29 දිනැති අංක 2277/62 දරන ගැසට් නිවේදනය) - ශ්‍රී ලංකාවේ පිහිටුවන ලද බලපත්‍රලාභී යම් නිෂ්පාදනාගාරයක නිපදවනු ලැබ, ඉන් නිකුත් කරනු ලබන්නාවූ බෝතල් කරන ලද රා ලීටරයක් වෙනුවෙන් පනවනු ලබන බද්ද රු.25/- සිට රු.50/- දක්වා ඉහළ නැංවීම.
2022.06.09	සුරාබදු නිවේදන අංක 04/2022 (2022.06.08 දිනැති අංක 2283/28 දරන ගැසට් නිවේදනය) - දේශීයව සපයනු ලබන හා ආනයනය කරනු ලබන එතිල් මධ්‍යසාර සඳහා අයකරනු ලබන සුරා බද්ද ඉහළ නැංවීම.
2022.07.28	සුරාබදු නිවේදන අංක 05/2022 (2022.07.28 දිනැති අංක 2290/24 දරන ගැසට් නිවේදනය) - ශ්‍රී ලංකා සංචාරක සංවර්ධන අධිකාරියේ ලියාපදිංචි සංචාරක ආයතන සඳහා මෘදු මත්පැන් බලපත්‍ර නිකුත්කිරීම
2023.01.03	සුරාබදු නිවේදන අංක 07/2022 (2022.12.31 දිනැති අංක 2312/70 දරන ගැසට් නිවේදනය) - මත්පැන් මත නිෂ්පාදන බද්ද වැඩිකිරීම
2023.01.01	2022.12.31 දිනැති අංක 2312/71 දරන ගැසට් නිවේදනය - 1999 අංක 08 දරන දුම්කොළ බදු පනත යටතේ බිඩියක් මත රුපියල් දෙකක බද්දක් පැනවීම
<b>2002 අංක 14 දරන එකතු කළ අගය මත බදු පනත</b>	
2022.01.01	2022 අංක 13 දරන එකතු කළ අගය මත (සංශෝධන) බදු පනත: - මූල්‍ය සේවා මත වන එකතු කළ අගය මත වන බද්ද 15% සිට 18% දක්වා වැඩි කිරීම සහ ඇතැම් භාණ්ඩ එකතු කළ අගය මත බද්දෙන් නිදහස් කිරීම.
2022.06.01	2022.05.31 දිනැති අංක 2282/26 දරන ගැසට් නිවේදනය - එකතු කළ අගය මත බද්ද 8% සිට 12% දක්වා ඉහළ නැංවීම
2022.09.01	2022.08.31 දිනැති අංක 2295/08 දරන ගැසට් නිවේදනය - එකතු කළ අගය මත බදු අනුපාතය 12% සිට 15% දක්වා ඉහළ නැංවීම
2022.10.07	2022.10.06 දිනැති අංක 2300/25 දරන ගැසට් නිවේදනය - සංයෝජිත සංකේතාංක අංක 9619.00.10 යටතේ සනීපාරක්ෂක තුවා සහ ටැම්පුන් ආනයනය සහ සැපයීම ශුන්‍ය අනුපාතයට යටත් කිරීම
2022.10.01	2022 අංක 44 දරන එකතු කළ අගය මත (සංශෝධන) බදු පනත - එකතු කළ අගය මත වන බදු ලියාපදිංචි සීමාව වසරකට මිලියන 300 සිට රු. මිලියන 80 දක්වා අඩු කිරීම

විශේෂ සටහන 4.2   ප්‍රධාන රාජ්‍ය මූල්‍ය ක්‍රියාමාර්ග : 2022 ජනවාරි - 2023 අප්‍රේල් සම්බන්ධිතයි..	
ක්‍රියාත්මක වන දිනය	ක්‍රියාමාර්ග
2023.01.01	2022 අංක 44 දරන එකතු කළ අගය මත (සංශෝධන) බදු පනත - සහාධිපත්‍ය නේවාසික මහල් නිවාස මත වැට් බදු නිදහස් කිරීම ඉවත් කිරීම.
<b>2022 අංක 14 දරන අධිභාර බදු පනත</b>	
2022.04.08	- 2020/2021 තක්සේරු වර්ෂය සඳහා රු. මිලියන 2,000 කට වඩා බදු අය කළ හැකි ආදායමක් ලබන පුද්ගලයන්ගේ, හවුල් ව්‍යාපාරවල හෝ සමාගම් මත සියයට 25 ක අනුපාතය යටතේ එක් වරක් පමණක් අයවන අධිභාර බද්දක් පැනවීම.
<b>රේගු අධිභාරය රේගු ආඥාපනත (235 වන අධිකාරය)</b>	
2022.06.01	2022.05.31 දිනැති අංක 2282/25 දරන ගැසට් නිවේදනය - බදු නිදහස් කරන ලද භාණ්ඩ සඳහා රේගු බද්ද පැනවීම සහ ආනයනය අධිකාරියෙන් කිරීමේ අරමුණින් ඒවා මත අධිභාරයක් අයකිරීම
2022.12.01	2022.11.30 දිනැති අංක 2308/16 දරන ගැසට් නිවේදනය - රේගු ආනයන බදු ප්‍රතිපත්ති රාමුව වෙනස් නොකර ශ්‍රී ලංකා මහ බැංකුවේ නිර්දේශය සපුරාලීම සඳහා තෝරාගත් භාණ්ඩ සඳහා රේගු ආනයන බදු ප්‍රතිශතයක් ලෙස අධිභාරය පැනවීම
2023.01.05	2023.01.04 දිනැති අංක 2313/35 දරන ගැසට් නිවේදනය - 2017 රේගු සංයෝජිත සංකේතාංක අඩංගු දැනට පවතින නියෝගය 2022 හි නව රේගු සංයෝජිත සංකේතාංක සංකේත අනුව නැවත නිකුත් කිරීම
<b>2011 අංක 18 දරන වරාය හා ගුවන් තොටුපල සංවර්ධන බදු පනත</b>	
2022.01.06	2022.01.06 දිනැති අංක 2261/58 දරන ගැසට් නිවේදනය - 2020 ඔක්තෝම්බර් මස 26 දිනැති ගැසට් නිවේදන අංක 2199/2 සංශෝධනය කිරීම මඟින් රජයේ රෝහල් සහ සෞඛ්‍ය අමාත්‍යාංශය වෙත ප්‍රදානය කරනු ලබන වෛද්‍ය උපකරණ, යන්ත්‍රෝපකරණ ආදිය මත වරාය හා ගුවන් තොටුපල සංවර්ධන බදු නිදහස් කිරීම.
2022.01.12	2022.01.11 දිනැති අංක 2262/19 දරන ගැසට් නිවේදනය - අළුතින් නිර්මාණය කරන ලද ජාතික උපබෙදුම් සංයෝජිත සංකේතාංක සඳහා සහනදායී බදු අනුපාත සහ වරාය හා ගුවන් තොටුපල සංවර්ධන බදු නිදහස් කිරීම නියම කිරීම.
2022.08.23	2022.08.22 දිනැති අංක 2294/26 දරන ගැසට් නිවේදනය - පරිත්‍යාග ලෙස ලැබෙන අත්‍යවශ්‍ය භාණ්ඩ මත වරාය හා ගුවන් තොටුපල සංවර්ධන බද්ද නිදහස් කිරීම
2022.10.05	2022.10.05 දිනැති අංක 2300/13 දරන ගැසට් නිවේදනය - සනීපාරක්ෂක තුවා නිෂ්පාදන අමුද්‍රව්‍ය මත ගුවන් තොටුපල බද්ද නිදහස් කිරීම
2023.01.01	2022.12.31 දිනැති අංක 2312/67 දරන ගැසට් නිවේදනය - 2017 රේගු සංයෝජිත සංකේතාංක අඩංගු දැනට පවතින නියෝගය 2022 හි නව රේගු සංයෝජිත සංකේතාංක සංකේත අනුව නැවත නිකුත් කිරීම
2023.04.04	2023.04.03 දිනැති අංක 2326/2 දරන ගැසට් නිවේදනය - අයවැය 2023 හි යෝජනාවට අනුව වසර පහක් තුළ වරාය හා ගුවන් තොටුපල සංවර්ධන බද්ද ඉවත් කිරීමේ පළමු පියවර ලෙස 1631 කීරුබදු අයිතම මත අදාළ වන වරාය හා ගුවන් තොටුපල සංවර්ධන බද්ද නිදහස් කිරීම

**විශේෂ සටහන 4.2 | ප්‍රධාන රාජ්‍ය මූල්‍ය ක්‍රියාමාර්ග : 2022 ජනවාරි - 2023 අප්‍රේල් සම්බන්ධයි..**

ක්‍රියාත්මක වන දිනය	ක්‍රියාමාර්ග
<b>සෙස් බද්ද - 1979 අංක 40 දරන ශ්‍රී ලංකා අපනයන සංවර්ධන පනත</b>	
2022.01.12	2022.01.11 දිනැති අංක 2262/20 දරන ගැසට් නිවේදනය - සහල්, මත්ස්‍ය නිෂ්පාදන සහ ද්‍රව පෙට්‍රෝලියම් වායුව හුවමාරු කිරීමට අදාළ උපාංග සඳහා නිර්මාණය කරන ලද නව ජාතික සංයෝජිත සංකේතාංක උප බෙදුම් සඳහා දැනට පවතින සෙස් බදු අනුපාත නියම කිරීම.
2022.03.11	2022.03.10 දිනැති අංක 2270/59 දරන ගැසට් නිවේදනය - රෙදිපිළි සහ ඇඟලුම් සඳහා පවතින සෙස් බදු අනුපාත ඉහළ නැංවීම.
2022.08.10	2022.08.09 දිනැති අංක 2292/32 දරන ගැසට් නිවේදනය - සහන පියවරක් ලෙස බෙදාහැරීම සඳහා පරිත්‍යාග කරන ලද භාණ්ඩ ආනයනය කිරීමේදී සෙස් බද්ද නිදහස් කිරීම
2022.10.06	2022.10.05 දිනැති අංක 2300/15 දරන ගැසට් නිවේදනය - කර්මාන්ත අමාත්‍යාංශයේ ලේකම්වරයාගේ නිර්දේශය මත දේශීය සනීපාරක්ෂක නිෂ්පාදකයින් විසින් තෝරාගත් අමුද්‍රව්‍ය ආනයනය කිරීමේදී සෙස් බද්ද නිදහස් කිරීම
2022.11.15	2022.11.14 දිනැති අංක 2306/15 දරන ගැසට් නිවේදනය - රුපියල අවප්‍රමාණය වීම සහ ගෝලීය වෙළඳපළ මිලෙහි බලපෑම සැලකිල්ලට ගනිමින් සංයෝජිත සංකේතාංක කේත 677 ක් සඳහා අදාළ වන සෙස් බද්ද වැඩි කිරීම
2023.01.01	2023.01.01 දිනැති අංක 2312/76 දරන ගැසට් නිවේදනය - ශ්‍රී ලංකා රේගුව විසින් ක්‍රියාත්මක කරන ලද 2022 සංයෝජිත සංකේතාංක සංශෝධනයට අනුගත වන පරිදි අලුතින් සාදන ලද / උපබෙදීම් සහ සංශෝධිත සංයෝජිත සංකේතාංක කේතයන් සඳහා අදාළ වන සෙස් බද්ද පැවරීමට
2023.03.29	2023.03.28 දිනැති අංක 2325/6 දරන ගැසට් නිවේදනය - 2023 අයවැයෙන් යෝජනා කර ඇති පරිදි වසර තුනක් ඇතුළත සෙස් බද්ද ඉවත් කිරීමේ පළමු පියවර ලෙස සංයෝජිත සංකේතාංක කේත 8155 කින් සංයෝජිත සංකේතාංක කේත 2668 ක සෙස් බද්ද අඩු කිරීම.
2023.01.31	2023.01.26 දිනැති අංක 2316/32 දරන ගැසට් නිවේදනය - කොළඹ කොටස් වෙළඳපොළ හරහා ආයතනික ණය සුරැකුම්පත් වල නැවත මිලදී ගැනීමේ ගනුදෙනු සඳහා 0.006% ක සෙස් බද්දක් පැනවීම
<b>රේගු ආනයන බද්ද - 1962 අංක 19 දරන ආදායම් සංරක්ෂණ පනත</b>	
2022.01.12	ආදායම් සංරක්ෂණ ආඥා අංක 01/2022 (2022.01.11 දිනැති අංක 2262/14 දරන ගැසට් නිවේදනය) - ද්‍රවමය පෙට්‍රෝලියම් ගැස් ආශ්‍රිත උපාංග වල ප්‍රමිතිය තක්සේරුකිරීම සහ අධීක්ෂණය කිරීම. - මත්ස්‍ය නිෂ්පාදන සඳහා වන ආනයන සහ වෙළඳපොළ තොරතුරු අධීක්ෂණය කිරීම. - පටක රෝපණ පැළ වල අපනයන වර්ධනය සහ වෙළඳ පොළ තොරතුරු අධීක්ෂණය කිරීම. - දුඹුරු සීනි හා සුදු සීනි පැහැදිලිව හඳුනාගැනීම හා දේශීය දුඹුරු සීනි නිෂ්පාදනය ප්‍රවර්ධනය කිරීම. - බාස්මති සහ වෙනත් සහල් වර්ග පහසුවෙන් හඳුනාගැනීම සඳහා වර්ගීකරණ ගැටළු නැතිකිරීම. යනාදිය සඳහා නව ජාතික උපබෙදුම් සංයෝජිත සංකේතාංක ඇතිකිරීම.
2022.03.10	ආදායම් සංරක්ෂණ ආඥා අංක 02/2022 (2022.03.09 දිනැති අංක 2270/20 දරන ගැසට් නිවේදනය) - විදේශ මුදල් පිටතට ගලා යාම අවම කිරීම සඳහා ආනයන අධෛර්යමත් කිරීමට අභ්‍යවකාශ නොවන තෝරාගත් භාණ්ඩ කිහිපයක රේගු ආනයන බද්ද ඉහළ නැංවීම.
2022.06.01	ආදායම් සංරක්ෂණ ආඥා අංක 03/2022 (2022.05.31 දිනැති අංක 2282/24 දරන ගැසට් නිවේදනය) - භාණ්ඩ 369 න් HS කේත 55 ක් සඳහා ශුන්‍ය රේගු බද්දක් ද HS කේත 03 ක් සඳහා 10% රේගු බද්දක් සහ HS කේත 52 ක් සඳහා 15% රේගු බද්දක් අය කිරීමට.



විශේෂ සටහන 4.2   ප්‍රධාන රාජ්‍ය මූල්‍ය ක්‍රියාමාර්ග : 2022 ජනවාරි - 2023 අප්‍රේල් සම්බන්ධිතයි..	
ක්‍රියාත්මක වන දිනය	ක්‍රියාමාර්ග
2022.08.10	ආදායම් සංරක්ෂණ ආඥා අංක 04/2022 (2022.08.09 දිනැති අංක 2292/31 දරන ගැසට් නිවේදනය) - සහන භාණ්ඩ ලෙස බෙදා හැරීම සඳහා පරිත්‍යාග කරන ලද භාණ්ඩ ආනයනය කිරීමේදී රේගු ආනයන බදු නිදහස් කිරීම
2022.10.07	ආදායම් සංරක්ෂණ ආඥා අංක 05/2022 ( 2022.10.06 දිනැති අංක 2300/27 දරන ගැසට් නිවේදනය) - සහන භාණ්ඩ ලෙස බෙදා හැරීම සඳහා පරිත්‍යාග කරන ලද භාණ්ඩ ආනයනය කිරීමේදී රේගු ආනයන බදු නිදහස් කිරීම
2022.11.15	ආදායම් සංරක්ෂණ ආඥා අංක 06/2022 (2022.11.14 දිනැති අංක 2306/14 දරන ගැසට් නිවේදනය) - 2023 අයවැය යෝජනාවට අනුව ප්‍රකාශයට පත් කරන ලද නියෝගයක්
2023.01.01	ආදායම් සංරක්ෂණ ආඥා අංක 07/2022 (2023.01.01 දිනැති අංක 2312/75 දරන ගැසට් නිවේදනය) - 2017 රේගු සංයෝජිත සංකේතාංක අඩංගු දැනට පවතින නියෝගය 2022 හි නව රේගු සංයෝජිත සංකේතාංක සංකේත අනුව නැවත නිකුත් කිරීම
2023.03.29	ආදායම් සංරක්ෂණ ආඥා අංක 01/2023 (2023.03.28 දිනැති අංක 2325/07 දරන ගැසට් නිවේදනය) - 0%, 10% සහ 15% සිට 0%, 15%, 20% දක්වා රේගු ආනයන බදු අනුපාත සංශෝධනය කිරීම මගින් සෙස් බද්ද සියයට 20 කින් අඩු කිරීම සලකා ආදායම් මධ්‍යස්ථභාවය පවත්වා ගැනීම සඳහා නිශ්චිත අයිතම සඳහා රේගු ආනයන බදු අනුපාතය වැඩි කිරීම
<b>විශේෂ වෙළඳ භාණ්ඩ බද්ද - 2007 අංක 48 දරන විශේෂ වෙළඳ භාණ්ඩ බදු පනත</b>	
2022.01.01	2021.12.31 දිනැති අංක 2260/72 දරන ගැසට් නිවේදනය - අර්නාපල් සහ බී ලුණු ආනයනය කිරීම මත විශේෂ වෙළඳ භාණ්ඩ බද්ද කි.ග්‍රෑමයකට රු.30/-කින් මාස හයක කාලයක් සඳහා අඩු කිරීම.
2022.01.12	2022.01.11 දිනැති අංක 2262/15 දරන ගැසට් නිවේදනය - සහල් සහ සීනි සඳහා නව සංයෝජිත සංකේතාංක නිර්මාණය කිරීම අනුව දැනට පවතින විශේෂ වෙළඳ භාණ්ඩ බදු අනුපාත මාස හයක කාලයක් සඳහා දීර්ඝ කිරීම.
2022.03.04	2022.03.03 දිනැති අංක 2269/48 දරන ගැසට් නිවේදනය - කුඩා පරිමාණ සත්ව ආහාර නිෂ්පාදකයන්ගේ අමුද්‍රව්‍ය අවශ්‍යතා සහ කුකුළු නිෂ්පාදන මිල ගණන් සැලකිල්ලට ගනිමින් බඩඉරිඟු සහ ඉඳල් සඳහා කි.ග්‍රෑමයකට රු.10 ක සහනදායී බදු අනුපාතයක් හඳුන්වා දීම.
2022.03.04	2022.03.03 දිනැති අංක 2269/56 දරන ගැසට් නිවේදනය - දේශීය ටින් මාළු කර්මාන්තය ආරක්ෂා කර ගැනීම, ගොවීන්ට හොඳ මිලක් සහතික කිරීම සහ පාරිභෝගිකයන් වෙනුවෙන් මිල ස්ථායීතාව පවත්වා ගැනීම සඳහා මැකරල් මාළු, උදු, කවිපි, කුරක්කන් සහ මෙතේරි ආනයනය කිරීම මත පවතින බදු අනුපාත වලට කාලය වසරක කාලයක් සඳහා දීර්ඝ කිරීම.
2022.03.10	2022.03.09 දිනැති අංක 2270/19 දරන ගැසට් නිවේදනය - ආනයනය අඩු කිරීම සඳහා යෝග්‍ය සහ බටර් ආනයනය මත කි.ග්‍රෑමයට රු. 1000 ක්, විස් මත කි.ග්‍රෑමයකට රු. 400 ක්, රටඉඳි සහ නැවුම් දොඩම් මත කි.ග්‍රෑමයකට රු. 200 ක්, නැවුම් මිදි, ඇපල් සහ අනෙකුත් පළතුරු සඳහා කි.ග්‍රෑමයට රු.300 වන විශේෂ වෙළඳ භාණ්ඩ බද්දෙහි වලංගු කාලය මාස හයක කාලයක් සඳහා දීර්ඝ කිරීම.
2022.03.28	2022.03.28 දිනැති අංක 2273/01 දරන ගැසට් නිවේදනය - රාමසාන් උත්සව සමය පිළිබඳ සලකා රට ඉඳි ආනයනය මත කි.ග්‍රෑමයට රු. 199/-ක විශේෂ වෙළඳ භාණ්ඩ බදු සහනය ලබාදීම.
2022.04.14	2022.04.13 දිනැති අංක 2275/02 දරන ගැසට් නිවේදනය - පරිප්පු, මාළු, උම්බලකඩ, මුංඇට, මැංගුස් සහ කිවි ෆාට් ආනයනය මත අදාළ වන විශේෂ වෙළඳ බද්දෙහි වලංගු කාලය මාස හයක කාලයක් සඳහා දීර්ඝ කිරීම.

**විශේෂ සටහන 4.2 | ප්‍රධාන රාජ්‍ය මූල්‍ය ක්‍රියාමාර්ග : 2022 ජනවාරි - 2023 අප්‍රේල් සම්බන්ධයි..**

ක්‍රියාත්මක වන දිනය	ක්‍රියාමාර්ග
2022.06.15	2022.06.15 දිනැති අංක 2284/03 දරන ගැසට් නිවේදනය - පළතුරු ආනයනය අධෛර්යමත් කිරීම සහ ගෘහස්ථ ආහාරයට ගතහැකි පොල් ආශ්‍රිත කර්මාන්ත සහ ආහාර බිස්කට්, සබන් වැනි කර්මාන්ත ස්ථාවර කිරීම සඳහා විශේෂ වෙළඳ බද්දෙහි අනුපාත ඉහළ දැමීම
2022.08.10	2022.08.09 දිනැති අංක 2292/29 දරන ගැසට් නිවේදනය - විදේශ රට වලින් ආධාර පරිත්‍යාග ලෙස විශේෂ භාණ්ඩ හා සේවා බද්ද ගෙවීමට බැඳී සිටින අත්‍යාවශ්‍ය භාණ්ඩ ආනයනය පිළිබඳ පනතේ 5 වගන්තිය අනුව විශේෂ වෙළඳ භාණ්ඩ බද්ද නිදහස් කිරීම
2022.08.12	2022.08.10 දිනැති අංක 2292/41 දරන ගැසට් නිවේදනය - පාරිභෝගිකයින්ගේ යහපත සඳහා සහ දේශීය නිෂ්පාදකයින් ආරක්ෂා කිරීම සඳහා වෙළඳපල මිල ස්ථාවර කිරීමට විශේෂ වෙළඳ භාණ්ඩ බද්ද වසරක කාලයකට දීර්ඝ කරන ලදී.
2022.09.04	2022.09.03 දිනැති අංක 2295/44 දරන ගැසට් නිවේදනය - කුඩා පරිමාණ සත්ව ආහාර නිෂ්පාදකයින්ගේ අමුද්‍රව්‍ය අවශ්‍යතාවය සහ කුකුළු නිෂ්පාදන මිල ස්ථාවර කිරීම සඳහා බඩ ඉරිඟු සහ ඉඳල් ඉරිඟු ආනයනය සඳහා විශේෂ වෙළඳ භාණ්ඩ බද්ද පවතින මිල ගනන් යටතේ 2022.12.31 දක්වා දීර්ඝ කරන ලදී.
2022.09.23	2022.09.22 දිනැති අංක 2298/51 දරන ගැසට් නිවේදනය - කෘෂිකර්ම අමාත්‍යාංශය විසින් නිර්දේශ කර ඇති පරිදි දේශීය අස්වනු සමය සලකා බලා බී ලූනු ආනයනය සඳහා විශේෂ වෙළඳ භාණ්ඩ බද්ද කිලෝග්‍රෑම්යකට රු.10 සිට 50 දක්වා වැඩි කරන ලදී
2022.05.18	2022.05.18 දිනැති අංක 2280/31 දරන ගැසට් නිවේදනය - කෘෂිකර්ම අමාත්‍යාංශය විසින් නිර්දේශ කර ඇති පරිදි දේශීය අස්වනු සමය සලකා බලා බී ලූනු ආනයනය සඳහා විශේෂ වෙළඳ භාණ්ඩ බද්ද කිලෝ ග්රෑම්යකට රු 10 සිට 50 දක්වා වැඩි කිරීම.
2022.06.01	2022.05.31 දිනැති අංක 2282/23 දරන ගැසට් නිවේදනය - ආනයන අධෛර්යමත් කිරීම සහ ආනයන පාලන රෙගුලාසි ඉවත් කිරීම සහ භාණ්ඩ 09 ක විශේෂ වෙළඳ භාණ්ඩ බද්ද වැඩි කිරීම.
2022.10.14	2022.10.13 දිනැති අංක 2301/40 දරන ගැසට් නිවේදනය - ධීවර අමාත්‍යාංශය විසින් නිර්දේශ කර ඇති පරිදි මසුන් ආනයනය කිරීමේදී විශේෂ වෙළඳ භාණ්ඩ බද්ද වැඩි කිරීම
2022.12.01	2022.11.30 දිනැති අංක 2308/17 දරන ගැසට් නිවේදනය - මාස හයක් සම්පූර්ණ වූ පසු අංක 2282/23 ගැසට් නිවේදනය කල් ඉකුත් වූ දා සිට තවත් වසරක කාලයක් සඳහා අයිතම 9 ක් මත විශේෂ වෙළඳ භාණ්ඩ බද්ද අඛණ්ඩව පවත්වාගෙන යාම
2023.01.05	2023.01.04 දිනැති අංක 2313/34 දරන ගැසට් නිවේදනය - ශ්‍රී ලංකා රේගුව විසින් ක්‍රියාත්මක කරන ලද 2022 සංයෝජන සංකේතාංක සංශෝධනයට අනුගත වන පරිදි අලුතින් සාදන ලද / උපබෙදීම් සහ සංශෝධිත සංයෝජන සංකේතාංක කේතයන් අදාළ වන විශේෂ වෙළඳ භාණ්ඩ බදු අනුපාත ආදේශ කිරීම.
2023.01.26	2023.01.25 දිනැති අංක 2316/28 දරන ගැසට් නිවේදනය - දේශීය සත්ව ආහාර නිෂ්පාදන කර්මාන්තයට පහසුකම් සැලසීම සඳහා කෘෂිකර්ම අමාත්‍යාංශයේ ලේකම්වරයාගේ නිර්දේශය ඇතිව 2023 ජනවාරි 15 හෝ ඊට පෙර ශ්‍රී ලංකාවේ වරාය/ගුවන්තොටුපලවල බඩඉරිඟු තොග ගෙනඒමට යටත්ව සහනය දීර්ඝ කරන ලදී.
2023.02.21	2023.02.20 දිනැති අංක 2320/04 දරන ගැසට් නිවේදනය - බිත්තර ආනයනයේදී බිත්තරයකට රුපියල් 50/- SCL හඳුන්වා දීම සහ බේකර් කර්මාන්තය සඳහා සාධාරණ මිලකට බිත්තර ලබා දීම සඳහා රාජ්‍ය වෙළඳ සහයෝගීතාව සඳහා බිත්තරයකට රු. 1/- ක සහන මිලක් ලබා දීම
2023.03.04	2022.03.04 දිනැති අංක 2321/76 දරන ගැසට් නිවේදනය - කළු ඇට, කවිපි, කුරක්කන් සහ අනෙකුත් මෙහෙරි සඳහා පනවා ඇති SCL තවත් වසරක කාලයක් සඳහා දීර්ඝ කිරීම

**විශේෂ සටහන 4.2 | ප්‍රධාන රාජ්‍ය මූල්‍ය ක්‍රියාමාර්ග : 2022 ජනවාරි - 2023 අප්‍රේල් සම්බන්ධකයි..**

ක්‍රියාත්මක වන දිනය	ක්‍රියාමාර්ග
2023.03.08	2023.03.07 දිනැති අංක 2322/20 දරන ගැසට් නිවේදනය - දේශීය ගොවිත්ගේ අස්වැන්න සඳහා සාධාරණ වෙළඳපල මිලක් සහතික කිරීම මගින් ඔවුන් දිරිමත් කිරීම සඳහා මිල රු.50/- ක් වැඩි කිරීම
2023.03.08	2023.03.07 දිනැති අංක 2322/21 දරන ගැසට් නිවේදනය - රාමසාන් උත්සව සමය නිමිත්තෙන් කිසිදු විදේශ විනිමය පදනමක් නොමැතිව පරිත්‍යාග හෝ තැගි වශයෙන් ලැබෙන රට ඉදි ආනයනය කිරීම සඳහා පමණක් කිලෝවකට රුපියලක සහනයක් සැලසීම
2023.03.18	2023.03.17 දිනැති අංක 2323/40 දරන ගැසට් නිවේදනය - වෙළඳ අමාත්‍යාංශයේ ලේකම්වරයාගේ නිර්දේශයට යටත්ව ශීත කළ සම්පූර්ණ බිත්තර දියර ආනයනය කිරීම සඳහා රු.200/කිලෝ සහනයක් මිලක් අය කිරීම
<b>1969 අංක 1 දරන ආනයන හා අපනයන (පාලන) පනත</b>	
2022.01.12	2022 අංක 01 ආනයන සහ අපනයන (පාලන) රෙගුලාසි දරන 2022.01.11 දින අංක 2262/16 දරන ගැසට් නිවේදනය - නව HS කේතයන්ට අනුව දුඹුරු සීනි සහ සුදු සීනි සඳහා සම්මත අවශ්‍යතාවයන් දිගටම පවත්වා ගෙන යාමට සහ ද්‍රව පෙට්‍රෝලියම් වායු (LPG ගැස්) සහ උපාංග සම්මත පරීක්ෂණ යෝජනා ක්‍රමය යටතට ගෙන ඒම
2022.01.12	2022 අංක 2 ආනයන සහ අපනයන (පාලන) රෙගුලාසි දරන 2022.01.11 දින අංක 2262/17 දරන ගැසට් නිවේදනය - නව HS කේතයන්ට අනුව දුඹුරු සීනි සඳහා ආනයන පාලන බලපත්‍ර අවශ්‍යතාවය දිගටම කරගෙන යාමට සහ සාගර විශේෂයක ඡෙල් වෙඩි ආනයන පාලන බලපත්‍රය යටතට ගෙන ඒම
2022.01.12	2022 අංක 3 ආනයන සහ අපනයන (පාලන) රෙගුලාසි දරන 2022.01.11 දින අංක 2262/18 දරන ගැසට් නිවේදනය - දිගු ධාන්‍ය සහල් සඳහා තාවකාලික අත්හිටුවීම ඉවත් කිරීම සහ නව HS කේතයන්ට අනුව මාළු ෆිලට් මත තාවකාලික අත්හිටුවීම දිගටම කරගෙන යාම
2022.01.13	2022 අංක 4 ආනයන සහ අපනයන (පාලන) රෙගුලාසි දරන 2022.01.13 දින අංක 2262/34 දරන ගැසට් නිවේදනය - සත්ව ශුක්‍රාණු කිහිපයක් සඳහා ආනයන පාලන බලපත්‍ර අවශ්‍යතා ඉවත් කිරීමට
2022.03.10	2022 අංක 5 ආනයන සහ අපනයන (පාලන) රෙගුලාසි දරන 2022.03.09 දින අංක 2270/18 දරන ගැසට් නිවේදනය - තෝරාගත් අයිතම සඳහා ආනයන පාලන බලපත්‍ර අවශ්‍යතාවය පැනවීමට
2022.04.10	2022 අංක 6 ආනයන සහ අපනයන (පාලන) රෙගුලාසි දරන 2022.04.09 දින අංක 2274/42 දරන ගැසට් නිවේදනය - තෝරාගත් අයිතම සඳහා ආනයන පාලන බලපත්‍ර අවශ්‍යතාවය පැනවීමට
2022.05.20	2022 අංක 7 ආනයන සහ අපනයන (පාලන) රෙගුලාසි දරන 2022.05.06 දින අංක 2278/21 දරන ගැසට් නිවේදනය - විවෘත ගිණුමක් යටතේ ආනයන සීමා කිරීම සහ DA සහ DP ගෙවීම් ක්‍රම යටතේ ආනයන සඳහා කොන්දේසි පැනවීම
2022.06.01	2022 අංක 8 ආනයන සහ අපනයන (පාලන) රෙගුලාසි දරන 2022.05.31 දින අංක 2282/21 දරන ගැසට් නිවේදනය - 2022 මාර්තු 09 දිනැති අංක 2270/18 දරන අතිවිශේෂ ගැසට් පත්‍රය සහ 2022 අප්‍රේල් 09 දිනැති අංක 2274/42 දරන අතිවිශේෂ ගැසට් පත්‍රය අවලංගු කිරීමට

**විශේෂ සටහන 4.2 | ප්‍රධාන රාජ්‍ය මූල්‍ය ක්‍රියාමාර්ග : 2022 ජනවාරි - 2023 අප්‍රේල් සම්බන්ධයි..**

ක්‍රියාත්මක වන දිනය	ක්‍රියාමාර්ග
2022.06.07	2022 අංක 9 ආනයන සහ අපනයන (පාලන) රෙගුලාසි දරන 2022.05.31 දින අංක 2282/22 දරන ගැසට් නිවේදනය - 2022 මැයි 06 දිනැති අංක 2278/21 දරන අතිවිශේෂ ගැසට් පත්‍රය සංශෝධනය කිරීම
2022.06.24	2022 අංක 10 ආනයන සහ අපනයන (පාලන) රෙගුලාසි දරන 2022.06.24 දින අංක 2285/19 දරන ගැසට් නිවේදනය - 2022 මැයි 06 දිනැති අංක 2278/21 දරන අතිවිශේෂ ගැසට් පත්‍රයේ ප්‍රකාශයට පත් කරන ලද 2022 අංක 07 දරන ගෙවීම් නියමයන් පිළිබඳ ආනයන පාලන රෙගුලාසි සංශෝධනය කිරීමට.
2022.08.05	2022 අංක 11 ආනයන සහ අපනයන (පාලන) රෙගුලාසි දරන 2022.08.05 දින අංක 2291/44 දරන ගැසට් නිවේදනය - ආනයන පාලන බලපත්‍ර අවශ්‍යතාවයට යටත්ව ග්ලයිෆොසේට් ආනයනය කිරීමට අවසර දීම
2022.08.23	2022 අංක 12 ආනයන සහ අපනයන (පාලන) රෙගුලාසි දරන 2022.08.23 දින අංක දරන 2294/29 ගැසට් නිවේදනය - 2022.06.11 දිනැති අංක 2231/18 දරන අතිවිශේෂ ගැසට් පත්‍රය සහ 2022.05.06 දිනැති අංක 2278/21 දරන අතිවිශේෂ ගැසට් පත්‍රය සංශෝධනය කිරීමට
2022.08.23	2022 අංක 13 ආනයන සහ අපනයන (පාලන) රෙගුලාසි දරන 2022.08.23 දින අංක දරන 2294/30 ගැසට් නිවේදනය - තෝරාගත් අයිතම නාවකාලිකව අත්හිටුවීමට
2022.09.09	2022 අංක 14 ආනයන සහ අපනයන (පාලන) රෙගුලාසි දරන 2022.09.09 දින අංක දරන 2296/30 ගැසට් නිවේදනය - 2022.08.23 දිනැති අංක 2294/30 දරන අතිවිශේෂ ගැසට් පත්‍රයේ ප්‍රකාශයට පත් කරන ලද 2022 අංක 13 දරන ආනයන හා අපනයන (පාලන) රෙගුලාසි සංශෝධනය කිරීම.
2022.09.16	2022 අංක 15 ආනයන සහ අපනයන (පාලන) රෙගුලාසි දරන 2022.09.16 දින අංක දරන 2297/79 ගැසට් නිවේදනය - සංශෝධිත පරිදි 2022 මැයි 06 දිනැති අංක 2278/21 අති විශේෂ ගැසට් පත්‍රයේ ප්‍රකාශයට පත් කරන ලද 2022 අංක 07 දරන ගෙවීම් නියමයන් පිළිබඳ ආනයන පාලන රෙගුලාසි සංශෝධනය කිරීම.
2022.09.23	2022 අංක 16 ආනයන සහ අපනයන (පාලන) රෙගුලාසි දරන 2022.09.23 දින අංක දරන 2298/55 ගැසට් නිවේදනය - විදේශයන්හි සේවයේ නියුතු ශ්‍රී ලාංකිකයන් සඳහා පූර්ණ විදුලි වාහන ආනයනය කිරීමට අවසර දීම
2022.10.05	2022 අංක 17 ආනයන සහ අපනයන (පාලන) රෙගුලාසි දරන 2022.10.05 දින අංක දරන 2300/12 ගැසට් නිවේදනය - කෘෂි බීජ, කෘෂි රසායන සහ රසායනික පොහොර ආනයනය සඳහා වන ගෙවීම් සීමාව දීර්ඝ කිරීම.
2022.10.21	2022 අංක 18 ආනයන සහ අපනයන (පාලන) රෙගුලාසි දරන 2022.10.21 දින අංක දරන 2302/31 ගැසට් නිවේදනය - සත්ව ආහාර නිෂ්පාදනය සඳහා කැඩුණු සහල් ආනයනය කිරීමට අවසර දීම.
2022.10.31	2022 අංක 19 ආනයන සහ අපනයන (පාලන) රෙගුලාසි දරන 2022.10.31 දින අංක දරන 2304/04 ගැසට් නිවේදනය - විවෘත ගිණුම් ගෙවීම් කාලසීමාව යටතේ තිරිඟු පිටි ආනයනය කිරීමට අවසර දීම.
2022.10.31	2022 අංක 20 ආනයන සහ අපනයන (පාලන) රෙගුලාසි දරන 2022.10.31 දින අංක දරන 2304/05 ගැසට් නිවේදනය - ආනයන පාලන බලපත්‍ර ICL අවශ්‍යතාවයෙන් ගුවන් යානාවල අමතර කොටස් සහ උපාංග ආනයනය නිදහස් කිරීම
2022.11.23	2022 අංක 21 ආනයන සහ අපනයන (පාලන) රෙගුලාසි දරන 2022.11.23 දින අංක දරන 2307/12 ගැසට් නිවේදනය - 2022.08.23 දිනැති අංක 2294/30 දරන අතිවිශේෂ ගැසට් පත්‍රයේ ප්‍රකාශයට පත් කරන ලද 2022 අංක 13 දරන ආනයන හා අපනයන (පාලන) රෙගුලාසි සංශෝධනය කිරීම.

විශේෂ සටහන 4.2   ප්‍රධාන රාජ්‍ය මූල්‍ය ක්‍රියාමාර්ග : 2022 ජනවාරි - 2023 අප්‍රේල් සම්බන්ධිතයි..	
ක්‍රියාත්මක වන දිනය	ක්‍රියාමාර්ග
2022.12.01	2022 අංක 22 ආනයන සහ අපනයන (පාලන) රෙගුලාසි දරන 2022.12.01 දින අංක දරන 2308/26 ගැසට් නිවේදනය - සංශෝධිත පරිදි 2022 මැයි 06 දිනැති අංක 2278/21 දරන අති විශේෂ ගැසට් පත්‍රයේ ප්‍රකාශිත 2022 අංක 07 දරන ගෙවීම් නියමයන් පිළිබඳ ආනයන පාලන රෙගුලාසි සංශෝධනය කිරීමට.
2022.12.09	2022 අංක 23 ආනයන සහ අපනයන (පාලන) රෙගුලාසි දරන 2022.12.09 දින අංක දරන 2309/40 ගැසට් නිවේදනය - සහල් ආනයනය නියාමනය කිරීම.
2022.12.20	2022 අංක 24 ආනයන සහ අපනයන (පාලන) රෙගුලාසි දරන 2022.12.19 දින අංක දරන 2311/08 ගැසට් නිවේදනය - තෝරාගත් අයිතම මත තාවකාලික අත්හිටුවීම ඉවත් කිරීමට
2022.12.21	2022 අංක 25 ආනයන සහ අපනයන (පාලන) රෙගුලාසි දරන 2022.12.21 දින අංක දරන 2311/18 ගැසට් නිවේදනය - ගෙවීම් නියමයන් පිළිබඳ රෙගුලාසි සංශෝධනය කිරීමට.
2023.01.01	2023 අංක 01 ආනයන සහ අපනයන (පාලන) රෙගුලාසි දරන 2023.01.01 දින අංක දරන 2312/77 ගැසට් නිවේදනය - ආනයන පාලන බලපත්‍ර ඒකාබද්ධ කිරීමට
2023.01.01	2023 අංක 02 ආනයන සහ අපනයන (පාලන) රෙගුලාසි දරන 2023.01.01 දින අංක දරන 2312/78 ගැසට් නිවේදනය - තාවකාලික අත්හිටුවීම ඒකාබද්ධ කිරීමට
2023.01.19	2023 අංක 03 ආනයන සහ අපනයන (පාලන) රෙගුලාසි දරන 2023.01.19 දින අංක දරන 2315/46 ගැසට් නිවේදනය - ගෙවීම් නියමයන් පිළිබඳ රෙගුලාසි සංශෝධනය කිරීමට.
2023.02.22	2023 අංක 04 ආනයන සහ අපනයන (පාලන) රෙගුලාසි දරන 2023.02.22 දින අංක දරන 2320/46 ගැසට් නිවේදනය - ගෙවීම් නියමයන් පිළිබඳ රෙගුලාසි සංශෝධනය කිරීමට.
2023.02.22	2023 අංක 05 ආනයන සහ අපනයන (පාලන) රෙගුලාසි දරන 2023.02.22 දින අංක දරන 2320/47 ගැසට් නිවේදනය - ආනයන අපනයන පාලන රෙගුලාසි සංශෝධනය කිරීමට
2023.03.24	2023 අංක 06 ආනයන සහ අපනයන (පාලන) රෙගුලාසි දරන 2023.03.24 දින අංක දරන 2324/45 ගැසට් නිවේදනය - පිටාර විමෝචනය සහ ආරක්ෂක පියවරයන්/ සම්මත රෙගුලාසි සංශෝධනය කිරීම
2023.04.06	2023 අංක 07 ආනයන සහ අපනයන (පාලන) රෙගුලාසි දරන 2023.04.06 දින අංක දරන 2326/40 ගැසට් නිවේදනය - ආනයන අපනයන පාලන රෙගුලාසි සංශෝධනය කිරීමට
2023.06.01	2023 අංක 08 ආනයන සහ අපනයන (පාලන) රෙගුලාසි දරන 2023.04.06 දින අංක දරන 2326/41 ගැසට් නිවේදනය - තනි භාවිත ඒලාස්ටික් උව්‍ය සඳහා රෙගුලාසි පැනවීම.

**විශේෂ සටහන 4.2 | ප්‍රධාන රාජ්‍ය මූල්‍ය ක්‍රියාමාර්ග : 2022 ජනවාරි - 2023 අප්‍රේල් සම්බන්ධිතයි..**

ක්‍රියාත්මක වන දිනය	ක්‍රියාමාර්ග
<b>2003 අංක 25 දරන මුදල් පනත</b>	
<b>අපගමන බද්ද</b>	
2022.03.27	2022.03.27 දිනැති අංක 2272/53 දරන ගැසට් නිවේදනය - කලාපීය ගමනාන්තයක් ලෙස සේවා සපයනු ලබන ජාත්‍යන්තර ගුවන් තොටුපළක් ලෙස ප්‍රවේශ කිරීමේ අරමුණ ඇතිව රත්මලාන කොළඹ ජාත්‍යන්තර ගුවන් තොටුපළෙන් (CIAR) ශ්‍රී ලංකාවෙන් පිටවන ගුවන් මගීන් සඳහා අපගමන බද්ද සියයට 50 කින් ඇ.ඩො. 30 දක්වා අඩු කිරීම.
2022.04.29	2022.04.29 දිනැති අංක 2277/63 දරන ගැසට් නිවේදනය - මත්ල මහින්ද රාජපක්ෂ ජාත්‍යන්තර ගුවන් තොටුපළෙන් (MRIA) නව ජාත්‍යන්තර ගුවන් සමාගම් විසින් මෙහෙයුම් ආරම්භ කළ දින වසර දෙකක කාලයක් සඳහා අපගමන බදු සහනය ලබාදීම.
2022.12.09	2022.12.09 දිනැති අංක 2309/37 දරන ගැසට් නිවේදනය - වසර දෙකක් (02) සඳහා මත්ල රාජපක්ෂ ජාත්‍යන්තර ගුවන්තොටුපළේ සිට ගුවන් යානයකින් ශ්‍රී ලංකාවෙන් පිටත්ව යන සෑම තැනැත්තෙක් සඳහාම අයකරනු ලබන ඇමරිකානු ඩොලර් 60 ක අපගමන බද්ද සම්පූර්ණයෙන් නිදහස් කිරීමට
2023.01.12	2023.01.11 දිනැති අංක 2314/16 දරන ගැසට් නිවේදනය - අපගමන බද්ද පනවන ලද 2003 වසරේ සිට මෙතෙක් නැව් මගීන් පිටත්වන මගීන්ගෙන් අපගමන බද්ද අය කිරීමට නියමයන් පනවා නැත. එබැවින්, ගුවන් යානයකින් මෙන්ම නැවකින් ද ශ්‍රී ලංකාවෙන් පිටත්වන මගීන් සඳහා අපගමන බද්ද අයකිරීමට රෙගුලාසි හඳුන්වා දී ඇත.
2023.04.25	2023.04.25 දිනැති අංක 2329/19 දරන ගැසට් නිවේදනය 2023.11.11 දිනැති අංක 2314/16 දරන අතිවිශේෂ ගැසට් පත්‍රයේ පළ කරන ලද නියෝගයේ I සටහනේ අංක ii අයිතමය සංශෝධනය කිරීම සඳහා
<b>2004 අංක 11 දරන මුදල් පනත - ජාත්‍යන්තර විදුලි සංදේශ ක්‍රියාකරු බද්ද</b>	
2023.01.01	2023.01.01 දිනැති අංක 2312/80 දරන ගැසට් නිවේදනය පැමිණෙන ජාත්‍යන්තර ඇමතුම්, විශේෂිත දුරකථන අංක STN පැමිණෙන දේශීය ප්‍රවේශ ගාස්තු ILAC විදුලි සංදේශ සංවර්ධන ගාස්තු TDC සහ පිටතට යන දේශීය ප්‍රවේශ ගාස්තු OLAC සඳහා ගෙවිය යුතු බදු අනුපාතය 2023 ජනවාරි 01 සිට 2024 දෙසැම්බර් 31 දක්වා තවත් වසර දෙකක් සඳහා දීර්ඝ කිරීම.
<b>2008 අංක 14 දරන ක්‍රමෝපාය සංවර්ධන ව්‍යාපෘති පනත</b>	
2022.01.18	2022.01.18 දිනැති අංක 2263/03 දරන ගැසට් නිවේදනය - HCL ටෙක්නොලොජීස් ලංකා (පුයිට්ටි) ලිමිටඩ් ආයතනය විසින් අපනයනය සඳහා තොරතුරු තාක්ෂණය සහ තොරතුරු තාක්ෂණය මගින් බලගැන්වූ සේවාවන් සැපයීම පිණිස ව්‍යාපෘතිය සම්බන්ධයෙන් ව්‍යාපෘතියට අදාළ තොරතුරු සහ ලබාදෙන ලද නිදහස් කිරීම් ප්‍රකාශයට පත් කිරීම.
2022.04.25	2022.04.25 දිනැති අංක 2277/02 දරන ගැසට් නිවේදනය - මංතීරු හතරක් උසැති අධිවේගී මාර්ගයක් නව කැළණි පාලම සිට අතුරුගිරිය හරහා රාජගිරිය තෙක් ඉදිකිරීම සහ ක්‍රියාත්මක කිරීමේ ව්‍යාපෘතිය සඳහා ලබා දී ඇති අදාළ තොරතුරු සහ නිදහස් කිරීම් ප්‍රකාශයට පත් කිරීම
2022.08.03	2022.08.03 දිනැති අංක 2291/25 දරන ගැසට් නිවේදනය අපනයනය සඳහා මෘදුකාංග සහ තොරතුරු තාක්ෂණය ආශ්‍රිත සේවාවන් සංවර්ධනය කිරීම සඳහා HCL තාක්ෂණ ලංකා පුද්ගලික ආයතනය මගින් ව්‍යාපෘතිය සඳහා ලබාදී ඇති තොරතුරු සහ නිදහස් කිරීම් ප්‍රකාශයට පත් කිරීම
<b>2010 අංක 17 දරන කැසිනෝ ව්‍යාපාර (නියාමනය කිරීමේ) පනත</b>	
2022.08.31	2022.08.31 දිනැති අංක 2295/10 දරන ගැසට් නිවේදනය -2022 අංක 01 කැසිනෝ ව්‍යාපාර බලපත්‍ර රෙගුලාසිය ප්‍රකාශයට පත් කිරීම
2022.09.01	2022.08.31 දිනැති අංක 2295/09 දරන ගැසට් නිවේදනය -2010 අංක 17 දරන කැසිනෝ ව්‍යාපාර නියාමනය කිරීමේ පනතේ 2 වැනි වගන්තිය යටතේ කැසිනෝවකට අදාළව නිකුත්කර ඇති බලපත්‍රයේ නිශ්චිතව දක්වා ඇති පරිදි කැසිනෝ ව්‍යාපාරය කරගෙන යනු ලබන ස්ථානය හෝ පරිශ්‍රය, කැසිනෝ ව්‍යාපාරයේ නිරත වීම සඳහා නිශ්චිත ප්‍රදේශය බවට නම් කිරීම.

විශේෂ සටහන 4.2   ප්‍රධාන රාජ්‍ය මූල්‍ය ක්‍රියාමාර්ග : 2022 ජනවාරි - 2023 අප්‍රේල් සම්බන්ධිතයි..	
ක්‍රියාත්මක වන දිනය	ක්‍රියාමාර්ග
<b>1989 අංක 13 දරන නිෂ්පාදන බදු විශේෂ (විධිවිධාන) පනත</b>	
2022.07.27	2022.07.27 දිනැති අංක 2290/19 දරන ගැසට් නිවේදනය - දේශීයව එකලස් කරන ලද හෝ නිෂ්පාදිත වාහන සඳහා අදාළ සහනදායී නිෂ්පාදන බදු අනුපාතිකයේ බදු පදනම ගෙවිය යුතු තීරු බදු ප්‍රතිශතය වෙනුවට CIF අගයෙන් සියයට ප්‍රතිශතයක් ලෙස සංශෝධනය කිරීම
2023.01.01	2022.12.31 දිනැති අංක 2312/68 දරන ගැසට් නිවේදනය - 2023 ජනවාරි 01 දින සිට බලපැවැත්වෙන පරිදි ලෝක අභිරුචි සංවිධානයේ අනුවාදයෙන් අලුතින් පිහිටුවන ලද HS පද්ධතිය ඇතුළත් කිරීම.
2023.01.01	2022.12.31 දිනැති අංක 2312/68 දරන ගැසට් නිවේදනය - පෙට්‍රල් සහ ඩීසල් මත වන නිෂ්පාදන බදු අනුපාතය ලීටරයකට රු. 25 කින් වැඩිකිරීම.
<b>2022 අංක 45 දරන දේශීය ආදායම් සංශෝධන පනත</b>	
<b>සංස්ථාපිත ආදායම් බද්ද</b>	
2022.10.01	සම්මත ආදායම් බදු අනුපාතය 30% මත්පැන්, දුම්කොළ, ඔට්ටු ඇල්ලීම සහ සුදු ව්‍යාපාර සඳහා අදාළ වන ආදායම් බදු අනුපාතය 40%
<b>පුද්ගල ආදායම් බද්ද</b>	
2023.01.01	වාර්ෂික බදු ආදායම මූලික 1,200,000 නිදහස් 500,000 - 1,000,000 - 6 % 1,000,000 - 1,500,000 -12 % 1,500,000 - 2,000,000 -18 % 2,500,000 - 3,000,000 - 24 % 3,000,000 - 3,500,000 - 30 % 3,500,000 ට වැඩි - 36 %
<b>රඳවාගැනීමේ බද්ද</b>	
2023.01.01	ලාභාංශ - 15 % පොලිය හෝ වට්ටම් - 5 % මසකට රු.100,000 ඉක්මවන කුලී ගෙවීම් - 10 % මසකට රු. 100,000 ඉක්මවන සේවා ගෙවීම් - 5 % අනෙකුත් සියළු අවස්ථා - 14 %
<b>2006 අංක 12 දරන මුද්දර ගාස්තු විශේෂ (විධිවිධාන) පනත</b>	
2022.12.31	2022.12.31 දිනැති අංක 2312/73 දරන ගැසට් නිවේදනය - රජය පාර්ශ්වකරුවෙකු වන ගිවිසුමකට අනුව කොළඹ වරාය නගර ආර්ථික කොමිෂන් සභාව විසින් ඉඩමක් බදු දීමක් සම්බන්ධයෙන්, බදු වාරිකය සහ/හෝ කල්බදු කුලිය/ප්‍රතිෂ්ඨාව, බදුකරු විසින් අදාළ වන පරිදි කොළඹ වරාය නගර ආර්ථික කොමිෂන් සභාවට මුදලින් ගෙවිය යුතු නොවන අවස්ථාවක, එවැනි බදු දීමකට අදාළ ඕනෑම සාධනපත්‍රයක් මත වන මුද්දර ගාස්තුව ගෙවීමෙන් නිදහස් කිරීම.

**විශේෂ සටහන 4.2 | ප්‍රධාන රාජ්‍ය මූල්‍ය ක්‍රියාමාර්ග : 2022 ජනවාරි - 2023 අප්‍රේල්**

ක්‍රියාත්මක වන දිනය	ක්‍රියාමාර්ග
<b>2018 අංක 35 දරන මුදල් පනත - මෝටර් රථ සඳහා සුබෝපහෝගී බද්ද</b>	
2023.01.01	2022.12.31 දිනැති අංක 2312/69 දරන ගැසට් නිවේදනය -2017 රේගු සංයෝජිත සංකේතාංක අනුවාදය අඩංගු දැනට පවතින නියෝගය 2022 හි නව රේගු සංයෝජිත සංකේතාංක සංකේත අනුවාදය නැවත නිකුත් කිරීම
2023.02.10	2023.02.10 දිනැති අංක 2318/53 දරන ගැසට් නිවේදනය සම්පූර්ණ විදුලි වාහනවල බදු නිදහස් සීමාව රු. මිලියන 6 සිට රු. විදුලි මෝටර් රථ ආනයනය කරන සංක්‍රමණික සේවකයන් සඳහා මිලියන 12ක් දක්වා ඉහල නැංවීම.
<b>2022 අංක 25 දරන සමාජ ආරක්ෂණ දායකත්ව බදු පනත</b>	
2022.10.01	පිරිවැටුම වසරකට රු. මිලියන 120 ඉක්මවන නිෂ්පාදකයෙක්, තොග හෝ සිල්ලර වෙළඳ ව්‍යාපාරිකයෙක් හෝ ඕනෑම සේවා සපයන්නෙක් බදු ගෙවිය යුතු පිරිවැටුම මත හා ඕනෑම ආනයනකරුවෙකු මත සියයට 2.5 ක අනුපාතයකින් බද්දක් පැනවීම.



05

ରାଜ୍ୟ ବିକାଶ

**5.1. සමාලෝචනය**

2021 වසරේ දී දළ දේශීය නිෂ්පාදිතයේ ප්‍රතිශතයක් ලෙස සියයට 20 ක් වූ රජයේ වියදම, 2022 වසරේ දී සියයට 18.5 ක් දක්වා සියයට 1.5 කින් පහත වැටී ඇති අතර එයට ප්‍රධාන වශයෙන් හේතු වූයේ, 2021 වසරේ දළ දේශීය නිෂ්පාදිතයෙන් සියයට 15.6 ක් ව පැවති පුනරාවර්තන වියදම්, 2022 වසරේ දී සියයට 14.6 දක්වා අඩු වීමත්, 2022 වසරේ දී ප්‍රාග්ධන වියදම්, දළ දේශීය නිෂ්පාදිතයේ ප්‍රතිශතයක් ලෙස සියයට 3 කින් අඩුරා තැබීමත් ය. මුළු පුනරාවර්තන වියදම්වලින් අඩකට ආසන්න ප්‍රමාණයක් අවශෝෂණය කර ගනිමින්, 2021 වසරේ දී දළ දේශීය නිෂ්පාදිතයෙන් සියයට 6.0 ක සිට 2022 වසරේ දී සියයට 6.5 ක් දක්වා වැඩි වූ පොලී ගෙවීම් හැරුණු විට සෙසු සියලු පුනරාවර්තන වියදම්, දළ දේශීය නිෂ්පාදිතයේ ප්‍රතිශතයක් ලෙස 2022 වසරේ දී පහත වැටිණි. ඒ අනුව, 2021 වසරේ දී දළ දේශීය නිෂ්පාදිතයේ ප්‍රතිශතයක් ලෙස සියයට 9.7 ක් වූ පොලී නොවන පුනරාවර්තන වියදම්, 2022 වසරේ දී සියයට 8.1 ක් දක්වා සියයට 1.6 කින් අඩු වී ඇත. දළ දේශීය නිෂ්පාදිතයේ ප්‍රතිශතයක් ලෙස වැටුප් හා වේතන මත 2021 දී සිදු කරන ලද සියයට 4.8 ක් වූ වියදම 2022 වසරේ දී සියයට 4.0 ක් දක්වා පහත වැටුණු අතර 2021 වසරේ දී දළ දේශීය නිෂ්පාදිතයේ ප්‍රතිශතයක් ලෙස සියයට 1.0 ක් වූ භාණ්ඩ හා සේවා මත වූ වියදම 2022 වසරේ දී සියයට 0.8 ක් දක්වා පහත වැටිණි. තෙසේ වෙනත්, නාමික වශයෙන්, 2021 දී රු. බිලියන 3,521.7 ක් වූ රජයේ වියදම්, 2022 වසරේ දී රු. බිලියන 4,472.6 ක් දක්වා සියයට 27 කින් සැලකිය යුතු අන්දමින් ඉහළ ගොස් ඇති අතර එමඟින්, වැඩි වූ පොලී ගෙවීම් සහ විශ්‍රාම වැටුප් වියදම් ද ඇතුළු ගෘහස්ථ සහනාධාර පිළිබිඹු කරයි. 2021 වසරේ දී රු. බිලියන 2,747.5 ක් වූ පුනරාවර්තන වියදම්, 2022 වසරේ දී රු. බිලියන 3,519.6 ක් දක්වා සියයට 28.1 කින් වැඩි වූ අතර 2021 වසරේ දී රු. බිලියන 767.6 ක් වූ ප්‍රාග්ධන වියදම්, 2022 වසරේ දී රු. බිලියන 715.4 ක් දක්වා සියයට 6.8 කින් පහළ ගොස් ඇත.

පොලී නොවන පුනරාවර්තන වියදම් ඉහළ යාමට ප්‍රධාන වශයෙන් හේතු වූයේ, වෙනත් කරුණු අතර, අඩු ආදායම්ලාභී අවදානමට ලක් වූ පවුල් සඳහා අතිරේක මූල්‍ය ආධාර ප්‍රදානය කිරීමත් සමඟ සමෘද්ධි ගෙවීම්වලට අදාළ වියදම් ඉහළ යාම හා පොහොර සහනාධාරය සහ විශ්‍රාම වැටුප් ගෙවීම් සඳහා වූ වියදම් ඉහළ යාමයි. 2022 වසරේ දී වැටුප් හා වේතන සඳහා වියදම රු. බිලියන 956 ක් දක්වා සියයට 13 ක නාමික වර්ධනයකින් පමණක් ඉහළ ගොස් ඇත. ඉන්ධන, විදුලිය සහ අනෙකුත් භාණ්ඩ හා සේවා වල මිල ගණන් සැලකිය යුතු ලෙස ඉහළ ගොස් තිබියදීත් භාණ්ඩ හා සේවා සඳහා වන වියදම සියයට 8.2 ක වර්ධනයක් සහිතව සැලකිලිමත් ලෙස කළමනාකරණය කිරීමට හැකි විය. මේ අතරතුර, 2021 වසරේ දී රුපියල් බිලියන 1,048.4 ක් වූ පොලී ගෙවීම් නාමික වශයෙන්, 2022 වසරේ දී රු. බිලියන 1,565.2 ක් දක්වා වැඩි වූ අතර, මීට ප්‍රධාන වශයෙන් හේතු වූයේ, භාණ්ඩාගාර බිල්පත් සහ භාණ්ඩාගාර බැඳුම්කර මත පොලී ගෙවීම් ඉහළ යාම හේතුවෙන් ඇති වූ දේශීය පොලී ගෙවීම්වල වර්ධනයයි.

**5.2. 2022 වසර සඳහා වන විසර්ජන පනත**

2021 ඔක්තෝබර් 07 වැනි දින පාර්ලිමේන්තුවේ සභාගත කරන ලද 2022 වසර සඳහා වන විසර්ජන පනත් කෙටුම්පත, 2021 දෙසැම්බර් 10 වැනි දින අනුමත වූ අතර එය 2021 අංක 30 දරන විසර්ජන පනත ලෙස සම්මත විය.

විසර්ජන පනතට අනුව, රජයේ මුළු වියදම රු. බිලියන 5,426 ක් ලෙස ඇස්තමේතුගත කරන ලද අතර එයට පුනරාවර්තන වියදම් සඳහා වූ රු. බිලියන 1,827 ක්, ප්‍රාග්ධන වියදම් සඳහා වූ රු. බිලියන 945 ක්, රාජ්‍ය ණය සේවාකරණය සඳහා වූ රු. බිලියන 2,647 ක් (ණය සහ පොලී ගෙවීම්) සහ අත්තිකාරම් ගිණුම් කටයුතු සඳහා වූ රු. බිලියන 6 ක් ඇතුළත් විය. එම ප්‍රතිපාදන, වැය ශීර්ෂ 181 ක් අතරේ වෙන් කර දෙන ලදී. 2021 අංක 30 දරන විසර්ජන පනතේ ඇතුළත් උපලේඛන තුනෙහි සාරාංශය 5.1 වගුවේ විස්තර කොට දක්වා ඇත. පනතේ 2(1) (ආ) වගන්තිය ප්‍රකාරව, 2022 වසර සඳහා රජයේ ණය ගැනීම් සීමාව 2021 වසරේ දී රු. බිලියන 2,997 ට සාපේක්ෂව රු. බිලියන 3,200 ක් විය.

**5.2.1. 2022 අංක 21 දරන විසර්ජන (සංශෝධන) පනත**

ආර්ථික අර්බුදය හේතුවෙන් 2022 වසර තුළ රාජ්‍ය මූල්‍ය කළමනාකරණයේ දී සැලකිය යුතු අභියෝගවලට මුහුණ පෑමට සිදු විය. සීමිත වූ මූල්‍ය අවකාශය සහ සැලකිය යුතු මට්ටමේ මුදල් ප්‍රවාහ දුෂ්කරතා මධ්‍යයේ වුව ද, අඩු ආදායම්ලාභීන් සහ සමාජයේ අවදානමට ලක්විය හැකි කණ්ඩායම් වෙත ජීවන වියදම් සඳහා සහන ලබා දීම උදෙසා අවශ්‍ය අයවැය ප්‍රතිපාදන රජය විසින් අඛණ්ඩව ලබා දෙන ලදී. එසේම, ප්‍රමුඛ නොවන සහ අත්‍යවශ්‍ය නොවන වියදම් කපා හැරීමට රජය විසින් පියවර ගන්නා ලදී.

අර්බුදයෙන් පීඩා විඳිමින් සිටි අඩු ආදායම්ලාභී ජනතාවට ලබා දුන් අතිරේක මුදල් ප්‍රදානයට අදාළ වියදම පියවා ගැනීමටත්, භාණ්ඩ හා සේවා වල ඉහළ ගිය මිල මට්ටම් සපුරාලීමට හැකි වන අයුරින් අයවැය ප්‍රතිපාදන වැඩි කිරීමටත් රජයට හැකි වන පරිදි, 2022 ජූනි මස 08 වැනි දින පාර්ලිමේන්තුව විසින් රු. බිලියන 695 ක පරිපූරක ඇස්තමේන්තුවක් අනුමත කරන ලදී. මීට අමතරව, ප්‍රමුඛතාවයෙන් අඩු ඇතැම් ව්‍යාපෘති සඳහා වෙන් කර තිබුණු රු. බිලියන 300 ක ප්‍රතිපාදන විසර්ජන පනතේ 7 වැනි වගන්තිය යටතේ අහුරා තබන ලදී.

2022 වසරේ මැද භාගයේ දී රජයේ සිදු වූ වෙනස්කම්වලින් අනතුරුව ඇතැම් අමාත්‍යාංශ අභ්‍යන්තර සහ ඇතැම් අමාත්‍යාංශ ඒකාබද්ධ කිරීම හේතුවෙන් අමාත්‍ය මණ්ඩල සංශෝධනයක් සිදු විය. එබැවින්, අමාත්‍යාංශවල කටයුතු සුමටව පවත්වාගෙන යාම තහවුරු කිරීම හා ගිණුම්කරණ ගැටලු මඟහරවා ගැනීම පිණිස 2021 අංක 30 දරන විසර්ජන පනත සංශෝධනය කිරීමේ අවශ්‍යතාවයක් පැන නැගිණි. ඒ අනුව, අතිරේක සුබසාධක ගෙවීම්වලට අදාළ නව වියදම් අවශ්‍යතා සඳහා අමතර ප්‍රතිපාදන

සහ පනතේ 7 වැනි වගන්තිය යටතේ අනුරා තබන ලද ප්‍රතිපාදන ප්‍රමාණයන් බැහැර කරමින්, 2022 ජූනි මස 08 වැනි දින පාර්ලිමේන්තුව විසින් අනුමත කරන ලද පරිපූරක ඇස්තමේන්තුව ඇතුළත් කිරීම සඳහා සිදු කරන ලද ගැලපීම් ඇතුළත් කරමින්, 2021 අංක 30 දරන විසර්ජන පනත සංශෝධනය කිරීමට කටයුතු කරන ලදී. ඒ අනුව, 2022 අංක 21 දරන විසර්ජන (සංශෝධන) පනත 2022 සැප්තැම්බර් 09 වැනි දින පාර්ලිමේන්තුව විසින් සම්මත කරන ලදී.

එයට සමගාමීව, සාර්ව ආර්ථික ස්ථාවරත්වය සහ විශ්වාසය ප්‍රතිස්ථාපනය කිරීම පිණිස වඩාත් පුළුල් ආර්ථික ප්‍රතිපත්ති හඳුන්වාදීම සඳහා 2022 අතුරු අයවැය පාර්ලිමේන්තුව වෙත ඉදිරිපත් කරන ලදී.

**5.2.2. 2022 අංක 42 දරන විසර්ජන (සංශෝධන) පනත**

දැඩි මුදල් ප්‍රවාහ සීමාවන් සහ සංකෝචනාත්මක රාජ්‍ය මුදල් ප්‍රතිපත්ති යටතේ, 2022 වසර අවසන් වන විට රජයේ සුරැකුම්පත්, එනම් භාණ්ඩාගාර බිල්පත් සහ භාණ්ඩාගාර බැඳුම්කර මත පොලී අනුපාත අපේක්ෂිත මට්ටමට වඩා ඉහළ යන ලදී. කල් පිරීමට නියමිත රජයේ සුරැකුම්පත් මූල්‍යයනය එම සුරැකුම්පත් මූල්‍ය වෙළෙඳපොළ වෙත නැවත නිකුත් කිරීම මගින් සහ මහබැංකුව විසින් මූල්‍යකරණය කිරීම මගින් සිදු කරන ලදී. ඒ අනුව, භාණ්ඩාගාර බිල්පත් සහ භාණ්ඩාගාර බැඳුම්කර වැනි ණය උපකරණ නිකුත් කිරීම එම උපකරණයේ මුහුණත වටිනාකමින් ණය ගැනීමක් ලෙස සටහන් වේ. එබැවින් එවැනි ණය උපකරණ නිකුත් කිරීමේදී උපලබ්ධි වූ අගයන් ණය ගැනීමේදී වාර්තාගත අගයන්ට වඩා අඩු වේ. එහි ප්‍රතිඵලයක් වශයෙන්, කල් පිරීමට නියමිත භාණ්ඩාගාර බිල්පත් සහ භාණ්ඩාගාර බැඳුම්කර සහ ඒ මත පොලිය මූල්‍යකරණය කිරීම සඳහා අමතර ණය ගැනීමේ අවශ්‍යතාවයක් ඇති වූ අතර ඒ සඳහා 2022 අංක 21 දරන විසර්ජන (සංශෝධන) පනත මගින් පාර්ලිමේන්තුව විසින් අනුමත කරන ලද ණය ගැනීමේ සීමාව සංශෝධනය කිරීමට සිදු විය.

ඒ අනුව, ණය ගැනීමේ සීමාව රු. බිලියන 663 කින් ඉහළ නංවාගැනීම සඳහා වූ විසර්ජන (සංශෝධන) පනත් කෙටුම්පත 2022 නොවැම්බර් මස 30 වැනි දින පාර්ලිමේන්තුවේ දී සභාගත කරන ලද අතර එය පසුව 2022 අංක 42 දරන විසර්ජන (සංශෝධන) පනත ලෙස සම්මත විය.

5.1 වගුව | 2022 වසර සඳහා වන විසර්ජන පනතේ උපලේඛන රු. බිලියන

උපලේඛනය	විස්තරය	2021 අංක	2022 අංක
		30 දරන පනත	21 දරන පනත
පළමු උපලේඛනය	වැඩසටහන් අනුව රජයේ සාමාන්‍ය සේවාවන්ට අදාළ වියදම්	2,797	3,330
දෙවන උපලේඛනය	යම් නීතියක් යටතේ අධිකාරී බලය ලබා දී ඇති ඒකාබද්ධ අරමුදලට වැය බරක් වන රජයේ වියදම්	2,623	2,901
තුන්වන උපලේඛනය	අත්තිකාරම් ගිණුම් කටයුතුවලට අදාළ වන වියදම්	6	6
රජයේ මුළු වියදම		5,426	6,237

මූලාශ්‍රය : ජාතික අයවැය දෙපාර්තමේන්තුව

**5.3 පරිපූරක ඇස්තමේන්තු**

වත්මන් ආර්ථික හා සමාජයීය අර්බුදය හේතුවෙන් පීඩාවට පත් ජනතාවට සහ ගොවි ජනතාවට කඩිනමින් සහන සැලසීම පිණිස දැරිය යුතු අතිරේක වියදම් පියවා ගැනීමට හා අත්‍යවශ්‍ය මහජන සේවාවන් බාධාවකින් තොරව පවත්වාගෙන යාමට අවශ්‍ය ප්‍රතිපාදන වෙන් කිරීම සඳහා රු. බිලියන 695 ක පරිපූරක ඇස්තමේන්තුවක්, 2022 ජූනි 08 වැනි දින පාර්ලිමේන්තුවට ඉදිරිපත් කර එදිනම අනුමත කරන ලදී.

මෙම පරිපූරක ඇස්තමේන්තුවේ සඳහන් වියදම් වැඩිකිරීම සඳහා වූ අතිරේක ප්‍රතිපාදන, 2021 අංක 30 දරන විසර්ජන පනතේ සංශෝධනයට ඇතුළත් විය.

**5.3.1 පරිපූරක ඇස්තමේන්තු ලෙස විශේෂ නීති සේවා අධිකාරී බලපත්‍ර**

2022 අංක 21 දරන විසර්ජන (සංශෝධන) පනතේ 2 වන උපලේඛනයේ විශේෂ නීති සේවා ලෙස හඳුනාගෙන ඇති රජයේ අතිරේක අරමුදල් අවශ්‍යතාවය සපුරාලීම පිණිස ආණ්ඩුක්‍රම ව්‍යවස්ථාව මගින් මුදල් අමාත්‍යවරයා වෙත පැවරී ඇති බලතල ප්‍රකාරව ඒකාබද්ධ අරමුදලින් මුදල් ලබා ගැනීමට බලය ලබා දෙමින්, විශේෂ නීති සේවා අධිකාරී බලපත්‍ර දෙකක් (02) නිකුත් කරන ලදී.

5 පරිමිතව

5.2 වගුව | 2022 වසරේ නිකුත් කරන ලද විශේෂ නීති සේවා අධිකාරී බලපත්‍ර

අධිකාරී බලපත්‍ර අංකය	වැය ශීර්ෂ අංකය	වියදම් කිරීමේ ආයතනය	කාර්යය/අරමුණ	මුදල (රු.)
1	1	අතිගරු ජනාධිපති	හිටපු ජනාධිපති ගරු ගෝඨාභය රාජපක්ෂ මහතාට 2022.07.14 සිට 2022.12.31 දක්වා හිමි විශ්‍රාම ප්‍රතිලාභ ගෙවීම සඳහා	544,113
2	249	භාණ්ඩාගාර මෙහෙයුම් දෙපාර්තමේන්තුව	ණය සේවාකරණය වෙනුවෙන් වෙන්කරන ලද ප්‍රතිපාදන සඳහා වන උපදායනය සඳහා	251,000,000,000

මූලාශ්‍රය : ජාතික අයවැය දෙපාර්තමේන්තුව

5.4 2022 වසර සඳහා සංශෝධිත අයවැය

පාර්ලිමේන්තුව විසින් සම්මත කරන ලද අයවැය ප්‍රතිපාදන, මුදල් අමාත්‍යවරයා විසින් විශේෂ නීති සේවා අධිකාරී බලපත්‍ර නිකුත් කිරීමත් සමඟ සංශෝධනය කරන ලදී. ඒ

අනුව, ඉහත සඳහන් විශේෂ නීති සේවා අධිකාරී බලපත්‍ර දෙක නිකුත් කිරීම මඟින් අයවැය සංශෝධනය සිදු වීමෙන් අනතුරුව, 2022 වසරේ සමස්ත අයවැය ප්‍රතිපාදන වෙන් කිරීම් 5.3 වගුව මඟින් නිරූපණය වේ.

5.3 වගුව | 2022 වසර සඳහා අදාළ වන සමස්ත අයවැය ප්‍රතිපාදන

බලය ලැබූ මූලාශ්‍රය	පුනරාවර්තන (රු.)	මූලධන/ණය ආපසු ගෙවීම (රු.)	එකතුව (රු.)
විසර්ජන පනතේ 1 වන උපලේඛනය	2,239,829,595,000	1,090,396,963,000	3,330,226,558,000
විසර්ජන පනතේ 2 වන උපලේඛනය	1,396,123,442,000	1,505,000,000,000	2,901,123,442,000
විසර්ජන පනතේ 3 වන උපලේඛනය	-	-	6,000,000,000
පාර්ලිමේන්තුව මඟින් සම්මත කරන ලද පරිපූරක ඇස්තමේන්තු	-	-	-
මුදල් අමාත්‍යවරයා විසින් නිකුත් කරන ලද විශේෂ නීති සේවා අධිකාරී බලපත්‍ර	251,000,544,113	-	251,000,544,113
එකතුව	3,886,953,581,113	2,595,396,963,000	6,488,350,544,113

\*2022 අංක 21 දරන විසර්ජන (සංශෝධන) පනත සකස් කළ අවස්ථාවේදී 2022.06.08 දින පාර්ලිමේන්තුව විසින් අනුමත කරන ලද රු. බිලියන 695 ක පරිපූරක ඇස්තමේන්තුව ද විසර්ජන පනතේ 1 වැනි උපලේඛනයට ඇතුළත් වී තිබිණි.

5.5 අත්තිකාරම් ගිණුම් කටයුතු

තෝරාගත් බැංකු හරහා ක්‍රියාත්මක කරනු ලබන දේපල ණය හැර රජයේ නිලධාරීන් වෙත ලබාදෙන අත්තිකාරම් සහ වාණිජමය ස්වභාවයේ කටයුතු, අත්තිකාරම් ගිණුම් යටතේ වන කටයුතුවලට ඇතුළත් වේ. 2022 වසරේ අත්තිකාරම් ගිණුම් කටයුතුවල ඇස්තමේන්තුගත උපරිම වියදම වූ රු. බිලියන 29.19 ට සාපේක්ෂව සත්‍ය වියදම රු. බිලියන 19.14 ක් විය. ඒ අනුව, 2021 අංක 30 දරන විසර්ජන පනතේ අනුමත මුළු වියදම් සීමාවන් තුළ අත්තිකාරම් ගිණුම් කටයුතු සිදුකර ඇති නමුත්, ඇස්තමේන්තුගත අවම ලැබීම් සීමාව ළඟාකර ගැනීමට නොහැකි විය. රු. බිලියන 23.19 ක් වූ ඇස්තමේන්තුගත අවම ලැබීම් හා සැසඳීමේ දී සත්‍ය ලැබීම් රු. බිලියන 19.40 කි.

2021 වසර හා සසඳන විට 2022 වසරේ දී අත්තිකාරම් ගිණුම් කටයුතුවල ක්‍රියාකාරීත්වයේ සියයට 4 ක අඩුවීමක් දක්නට ලැබිණි. මෙම අඩු වීමට ප්‍රධාන වශයෙන් හේතු වූයේ, 2022 වසර අවසන් වන තෙක් බල පැවැත්වුණු ජාතික අයවැය වකුලේඛ අංක 03/2022 මගින් මාණ්ඩලික නිලධාරීන්ට ණය පහසුකම් ලබාදීම අත්හිටුවීමයි. අයවැය ඇස්තමේන්තු සකස් කරන අවස්ථාවේ දී සිදු වූ අමාත්‍ය මණ්ඩල සංශෝධනය හේතුවෙන් එක් එක් වැය

ශීර්ෂය යටතේ ඇති සේවක සංඛ්‍යාව නිශ්චිතව හඳුනා ගැනීමට නොහැකිවීම ද අත්තිකාරම් ගිණුම් කටයුතුවල කාර්යසාධනයට අහිතකර ලෙස බලපා ඇත.

5.6. රාජ්‍ය වියදම් කළමනාකරණය

5.6.1 අරමුදල් මාරු කිරීම

පාර්ලිමේන්තුව විසින් අනුමත කරන ලද සම්පූර්ණ වියදම් සීමාව තුළ උපයෝජනය නොකළ ප්‍රතිපාදන 2021 අංක 30 දරන විසර්ජන පනතේ 5 වැනි වගන්තිය ප්‍රකාරව, මුදල් රෙගුලාසි අංක 66 සහ 69 (මු.රෙ. 66 සහ මු.රෙ. 69) හි නිශ්චිතව දක්වා ඇති විරමෝ පටිපාටිය යටතේ, නැවත වෙන් කිරීමට හෝ මාරු කිරීමට අනුමැතිය ලබා දෙන ලදී. 2022 වසරේ දී, ජාතික අයවැය දෙපාර්තමේන්තුව විසින් මු.රෙ. 66 සහ 69 යටතේ ඉදිරිපත් වූ රු. බිලියන 313 ක වටිනාකමින් යුතු එවැනි මාරු කිරීම් ඉල්ලීම් 1,556 ක් සඳහා අනුමැතිය ලබා දෙන ලදී.

5.6.2 “පරිපූරක සහාය සේවා සහ හදිසි අවශ්‍යතා වගකීම්” ව්‍යාපෘතිය යටතේ ප්‍රතිපාදන නැවත වෙන් කිරීම

ජාතික අයවැය දෙපාර්තමේන්තුවේ වැය ශීර්ෂ අංක 240 යටතේ ක්‍රියාත්මක “පරිපූරක සහාය සේවා සහ හදිසි අවශ්‍යතා වගකීම්” ව්‍යාපෘතිය මඟින් 2022 වසරේ දී වැය දරන ආයතනයන්හි පුරෝකථනය කළ නොහැකි, අනපේක්ෂිත හෝ හදිසි අතිරේක අරමුදල් අවශ්‍යතා සඳහා පහසුකම් සැලසීමට අඛණ්ඩව කටයුතු කරන ලදී. ඒ අනුව, 2022 වසරේ මුද්‍රිත අයවැය ඇස්තමේන්තුවල නිශ්චිතව දක්වා ඇති මාර්ගෝපදේශයන්ට අනුකූලව 2022 වසර

සඳහා පරිපූරක ප්‍රතිපාදන ලෙස රු. බිලියන 72.7 ක් අදාළ වැය දරන ආයතනයන් වෙත නැවත වෙන් කරන ලදී. එම ප්‍රතිපාදනවල සාරාංශයක් 5.4 වගුවේ දක්වා ඇත. 2021 අංක 30 දරන විසර්ජන පනතට ප්‍රකාරව ප්‍රතිපාදන නැවත වෙන් කිරීමට අදාළ වාර්තා පාර්ලිමේන්තුවේ සභාගත කරන ලදී. මීට අමතරව, 2003 අංක 03 දරන රාජ්‍ය මූල්‍ය කළමනාකාරිත්ව (වගකීම්) පනතට අනුව එවැනි සියලුම මාරුකිරීම් පිළිබඳ තොරතුරු අවසන් අයවැය තත්ත්වය පිළිබඳ වාර්තාවට (වාර්ෂික වාර්තාවට) ඇතුළත් කර ඇත.

5.4 වගුව | 2022.01.01 දින සිට 2022.12.31 දින දක්වා අමාත්‍යාංශ අනුව අතිරේක ප්‍රතිපාදන වෙන් කිරීම් පිළිබඳ සාරාංශය

ශීර්ෂ අංකය	අමාත්‍යාංශය/ දෙපාර්තමේන්තුව	කාර්යය	පුනරාවර්තන	ප්‍රාග්ධන
2	අග්‍රාමාත්‍ය කාර්යාලය	මෑත කාලීන කැරලි හේතුවෙන් හානි වූ කාර්යාල උපකරණ ප්‍රතිස්ථාපනය කිරීම සඳහා	-	10,000,000
4	උපරිමාධිකරණවල විනිශ්චයකාරවරු	වාහන නඩත්තු කිරීම සඳහා	7,976,000	-
13	ශ්‍රී ලංකා මානව හිමිකම් කොමිෂන් සභාව	ශ්‍රී ලංකාවේ අධිකරණ අංශය වෙත සහාය වීම ව්‍යාපෘතිය සඳහා එක්සත් ජාතීන්ගේ සංවර්ධන වැඩසටහන වෙතින් ලැබුණු ප්‍රදානය ගිණුම්ගත කිරීම සඳහා	-	992,000.00
21	ජාතික විගණන කාර්යාලය	උසස්වීම් ලැබූ නිලධාරීන් සඳහා හිඟ වැටුප් සහ අනෙකුත් දීමනා ගෙවීම සඳහා	30,000,000	-
25	සීමා නිර්ණය කොමිෂන් සභාව	සීමා නිර්ණය කිරීමේ කමිටුව වෙත දීමනා ගෙවීම සහ අනෙකුත් වියදම් සඳහා	1,100,000	-
101	බුද්ධිමය සහ සංස්කෘතික කටයුතු අමාත්‍යාංශය	මියන්මාර් ජනරජය විසින් පරිත්‍යාග කරන ලද කිරිගරුඬ වෛතාසය නිදහස් කිරීමට අදාළ බදු සහ තීරුබදු ගෙවීම් සහ ශ්‍රී දළදා මාලිගාව සංස්කෘතික උරුම ව්‍යාපෘතිය යටතේ පල්ලෙකැලේ උඩරට නැටුම් පීඨයක් ඉදිකිරීම සඳහා ඉන්දීය රජය විසින් ලබා දෙන ලද ප්‍රදානය උපයෝජනය කිරීම සහ ගිණුම්ගත කිරීම සඳහා	16,184,000	25,400,000
102	මුදල්, ආර්ථික ස්ථායීකරණ සහ ජාතික ප්‍රතිපත්ති අමාත්‍යාංශය	පුනරාවර්තන වියදම්, රාජ්‍ය පුද්ගලික හවුල්කාරිත්වය සඳහා වන ජාතික නියෝජිතායතනය (එන්.ඒ.පී.පී.පී) පිහිටුවීමට අදාළව අන්තර්කාලීන අයවැය යෝජනා (අංක 17) ක්‍රියාත්මක කිරීම, ඇමෙරිකා එක්සත් ජනපදයේ අයි.එච්.එස් ඉන්ටර්නැෂනල් එල්.සී.වී.ඒ ආයතනය විසින් සපයනු ලබන උපදේශන සේවා, රජය සතු ව්‍යාපාර ප්‍රතිව්‍යුහගත කිරීමේ ඒකකය පිහිටුවීම සඳහා	104,115,000	20,000,000
237	ජාතික ක්‍රමසම්පාදන දෙපාර්තමේන්තුව	ලෝක ආහාර වැඩසටහන යටතේ ලද භාණ්ඩවලට අදාළ වෙළඳ භාණ්ඩ බද්ද සහ අනෙකුත් ගාස්තු ගිණුම්ගත කිරීම, ප්‍රදානය ගිණුම්ගත කිරීම සහ වෙළඳ භාණ්ඩ ලෙස ඇමරිකා එක්සත් ජනපදයෙන් ලද භාණ්ඩ සඳහා අදාළ බදු ගෙවීම සඳහා	-	565,200,000
239	විදේශ සම්පත් දෙපාර්තමේන්තුව	ප්‍රතිසංස්කරණය සහ සංවර්ධනය සඳහා වන ජාත්‍යන්තර බැංකුව (අයි.බී.ආර්.ඩී) වෙත ගෙවීම් මාරු කිරීම සහ මානව සම්පත් සංවර්ධන ශිෂ්‍යත්ව වැඩසටහන සඳහා ලද ජපන් ප්‍රදාන ආධාර ගිණුම්ගත කිරීම	-	1,135,686,826

5 පරිච්ඡේදය

5.4 වගුව | 2022.01.01 දින සිට 2022.12.31 දින දක්වා අමාත්‍යාංශ අනුව අතිරේක ප්‍රතිපාදන වෙන් කිරීම් පිළිබඳ සාරාංශය

රු

ශීර්ෂ අංකය	අමාත්‍යාංශය/ දෙපාර්තමේන්තුව	කාර්යය	පුනරාවර්තන	ප්‍රාග්ධන
241	රාජ්‍ය ව්‍යාපාර දෙපාර්තමේන්තුව	දුෂ්කර ආර්ථික තත්ත්වය හේතුවෙන් නොරැකී සිටින ලිමිටඩ් සමාගමේ කාරක ප්‍රාග්ධන අවශ්‍යතා, රාජ්‍ය ඉංජිනේරු සංස්ථාවේ හිඟ වැටුප් සහ අනෙකුත් මෙහෙයුම් වියදම්, ඉන්ධන මිල ස්ථායීකරණ අරමුදලට දැනට හිමිව ඇති ලංකා විදුලිබල මණ්ඩලයේ කොටස් අත්පත් කර ගැනීම ගිණුම්ගත කිරීම, මිහින් ලංකා පුද්ගලික සමාගමට අදාළව මහජන බැංකුව වෙත නිකුත් කරන ලද සහන ලිපියට අදාළ වගකීම් සඳහා	-	5,864,000,000
243	සංවර්ධන මූල්‍ය දෙපාර්තමේන්තුව	අනෙකුත් දීමනා, මුං ඇට සහන මිලට විකිණීම සඳහා සතොස වෙත ගෙවිය යුතු හිඟ ගෙවීම් පියවීම සඳහා	87,024,650	-
244	වෙළඳ හා ආයෝජන ප්‍රතිපත්ති දෙපාර්තමේන්තුව	පුනරාවර්තන වියදම් සඳහා	5,750,000	-
246	දේශීය ආදායම් දෙපාර්තමේන්තුව	ආදායම් පරිපාලන කළමනාකරණ තොරතුරු පද්ධතිය (රැමිස්) ව්‍යාපෘතියේ වියදම් ගිණුම්ගත කිරීම සඳහා	-	3,463,124,000
249	භාණ්ඩාගාර මෙහෙයුම් දෙපාර්තමේන්තුව	අග්‍රහාර රක්ෂණ ක්‍රමයට රජයේ දායකත්වය සැපයීම	100,000,000	-
250	රාජ්‍ය ගිණුම් දෙපාර්තමේන්තුව	පරිගණක අලුත්වැඩියා සඳහා	-	200,000
296	ආනයන හා අපනයන පාලන දෙපාර්තමේන්තුව	පුනරාවර්තන වියදම් සඳහා	2,800,000	-
103	ආරක්ෂක අමාත්‍යාංශය	පහත ප්‍රදානයන් උපයෝජනය කිරීම සහ ගිණුම්ගත කිරීම  පළාත් පාලන ආයතන සඳහා දේශීය ආපදා අවදානම් අවම කිරීමේ සැලසුම් සකස් කිරීම සඳහා එක්සත් ජාතීන්ගේ සංවර්ධන වැඩසටහනේ ප්‍රදානයන්, සන්නිවේදන උපකරණ සඳහා චීන රජයෙන් ලද ප්‍රදාන, මන්දුවා ආශ්‍රිත අධ්‍යයන පිළිබඳ ජාත්‍යන්තර සම්මන්ත්‍රණය සඳහා කොළඹ ක්‍රමයෙන් ලද ප්‍රදානය සහ සැඩ් සුළංවලින් විපතට පත් නිවාස සඳහා ආධාර කිරීම සඳහා	-	3,849,000,000
222	ශ්‍රී ලංකා යුද්ධ හමුදාව	ඉන්ධන සහ ආහාරපාන වියදම්	9,641,072,000	-
223	ශ්‍රී ලංකා නාවික හමුදාව	ආහාර පාන වියදම්, ඔස්ට්‍රේලියානු රජයෙන් ලද ඩීසල් ප්‍රදානයේ වටිනාකම උපයෝජනය කිරීම සහ ගිණුම්ගත කිරීම සඳහා	4,027,000,000	515,200,000
224	ශ්‍රී ලංකා ගුවන් හමුදාව	අත්‍යවශ්‍ය සේවා සඳහා නිකුත් කරන ලද ඉන්ධන	116,055,200	-
304	කාලගුණ විද්‍යා දෙපාර්තමේන්තුව	පරිගණක පද්ධතිය යාවත්කාලීන කිරීම සඳහා	3,200,000	-
110	අධිකරණ, බන්ධනාගාර කටයුතු හා ආණ්ඩුක්‍රම ව්‍යවස්ථා ප්‍රතිසංස්කරණ අමාත්‍යාංශය	එම්.වී. එක්ස්ප්‍රස් පර්ල් සමුද්‍රීය ව්‍යසනයට අදාළව ලබා දෙන නීති සේවා සඳහා වැටුප් සහ වේතන, අනෙකුත් දීමනා සහ වෘත්තීය ගාස්තු ගෙවීම් සඳහා	48,815,000	-
228	අධිකරණ පරිපාලනය	ඉන්ධන, ලිපිද්‍රව්‍ය සහ කාර්යාල අවශ්‍යතා, වෙනත් සේවා සඳහා	227,000,000	-
229	නීතිපති දෙපාර්තමේන්තුව	නීතිපති දෙපාර්තමේන්තුවේ අත්‍යවශ්‍ය පුරප්පාඩු සඳහා නව බඳවා ගැනීම් සඳහා	19,500,000	-
234	ග්‍රේෂ්ඨාධිකරණයේ රෙජිස්ට්‍රාර්	කුලී සහ දේශීය බදු සඳහා	16,700,000	-

5.4 වගුව | 2022.01.01 දින සිට 2022.12.31 දින දක්වා අමාත්‍යාංශ අනුව අතිරේක ප්‍රතිපාදන වෙන් කිරීම් පිළිබඳ සාරාංශය

රු

ශීර්ෂ අංකය	අමාත්‍යාංශය/ දෙපාර්තමේන්තුව	කාර්යය	පුනරාවර්තන	ප්‍රාග්ධන
111	සෞඛ්‍ය අමාත්‍යාංශය	උතුරු පළාතේ රෝහල් සංවර්ධනය සඳහා නෙදර්ලන්ත රජයෙන් ද, ශ්‍රී ලංකා කොවිඩ්-19 හදිසි ප්‍රතිචාර සහ සෞඛ්‍ය පද්ධති සුදානම් කිරීමේ ව්‍යාපෘතිය සඳහා ලෝක බැංකුවෙන් ද ලබාගෙන ඇති ණය උපයෝජනය කිරීම සහ ගිණුම්ගත කිරීම, වැඩ සැලසුම් ක්‍රියාකාරකම් ව්‍යාපෘතිය සඳහා ලෝක සෞඛ්‍ය සංවිධානයෙන් ද, දුම්කොළ සහ මධ්‍යසාර නිවාරණ ව්‍යාපෘතිය සඳහා ලෝක සෞඛ්‍ය සංවිධානයෙන් ද ලද ප්‍රදානය උපයෝජනය කිරීම සහ ගිණුම්ගත කිරීම, සාක් අරමුදල හරහා මහනුවර ජාතික රෝහලේ කොවිඩ්-19 සඳහා ප්‍රතිකාර මධ්‍යස්ථානයක් පිහිටුවීමේ වියදම්, ක්ෂය රෝගය සහ මැලේරියා (ජී.එෆ්.ඒ.ටී.එම්) ව්‍යාපෘතිය, වෛද්‍ය නෙවිල් ප්‍රනාන්දු ශික්ෂණ රෝහලේ 2022 වසරේ නොවැම්බර් සහ දෙසැම්බර් මාසවල මෙහෙයුම් වියදම්, පශ්චාත් උපාධි සඳහා විදේශගත වන වෛද්‍ය නිලධාරීන්ගේ දීමනා සම්බන්ධයෙන් විනිමය අනුපාතික උච්චාවචනයන් හේතුවෙන් වන වියදම්, රෝහල්වලට නොමිලේ ලබා දෙන ඖෂධවල මිල වැඩිවීම නිසා දරන ලද වියදම්, ප්‍රාග්ධන වත්කම් පුනරුත්ථාපනය හා වැඩිදියුණු කිරීම සම්බන්ධයෙන් අනැති බිල්පත් පියවීම, යුනිසෙෆ් සහ යුඑන්එෆ්පීඒ වැඩසටහනේ වැඩ සැලසුම් ක්‍රියාකාරකම් ක්‍රියාත්මක කිරීම සහ කළුතර දිස්ත්‍රික් මහ රෝහලට අනුබද්ධිත විශේෂිත මාතෘ හා ළමා රෝහලක් සංවර්ධනය කිරීම සඳහා	2,080,000,000	8,393,139,000
220	ආයුර්වේද දෙපාර්තමේන්තුව	බොරැල්ල ආයුර්වේද ශික්ෂණ රෝහලට ලබා දුන් පරිත්‍යාගය ගිණුම්ගත කිරීම සඳහා	235,000	2,410,500
116	වෙළඳ, වාණිජ හා ආහාර සුරක්ෂිතතා අමාත්‍යාංශය	අපනයන සංවර්ධන මණ්ඩලයට අනුයුක්ත සංවර්ධන නිලධාරීන්ගේ වැටුප් හා දීමනා, වාහන නඩත්තු කිරීම සහ පුනරුත්ථාපනය, ඉන්ධන, අනෙකුත් පුනරාවර්තන වියදම් සඳහා	65,880,000	5,100,000
301	සමූපකාර සංවර්ධන දෙපාර්තමේන්තුව (සමූපකාර සමිති ලියාපදිංචි කිරීමේ රෙජිස්ට්‍රාර්)	වෙනත් සේවා	2,200,000	-
117	ප්‍රවාහන හා මහාමාර්ග අමාත්‍යාංශය	පුනරාවර්තන සහ ප්‍රාග්ධන වියදම්	9,900,000	5,000,000
306	ශ්‍රී ලංකා දුම්රිය දෙපාර්තමේන්තුව	දුම්රිය එන්ජින් 160 ක්, මගී දුම්රිය මැදිරි, ඩීසල් බහු ඒකක දෙකක්, රත්මලාන වැඩපළ වැඩිදියුණු කිරීම, පොල්ගහවෙල සිට කුරුණෑගල දක්වා දුම්රිය මාර්ගයේ ද්විත්ව ධාවන පථය, දුම්රිය මාර්ගය පුනරුත්ථාපනය කිරීම, මහව සිට ඕමන්ත දක්වා සංඥා ස්ථාපනය කිරීම ඇතුළුව ඇමෙරිකානු ඩොලර් මිලියන 318 ක ණය පහසුකම් යටතේ වන දුම්රිය සංවර්ධන ව්‍යාපෘති සඳහා ඉන්දියානු රජයෙන් ලද ණය උපයෝජනය කිරීම සහ ගිණුම්ගත කිරීම සහ ඉන්ධන, දුම්රිය මෙහෙයුම් සඳහා ලිහිසි තෙල්, විදුලිය, ජලය සඳහා දරන ලද වියදම්	2,150,000,000	7,840,650,000
118	කෘෂිකර්ම අමාත්‍යාංශය	පුනරාවර්තන හා ප්‍රාග්ධන වියදම්, වැටුප් හා වේතන, සිත සෘතුවල මුං වගා කිරීමේ ව්‍යාපෘතිය ආරම්භ කිරීම සහ ක්‍රියාත්මක කිරීම, බීජ, පැල ද්‍රව්‍ය, අස්වනු නෙළන යන්ත්‍ර මිලදී ගැනීම, වැව් ප්‍රතිසංස්කරණය සඳහා හිඟ බිල්පත් පියවීම, කෘෂිකාර්මික අංශ සංවර්ධන ව්‍යාපෘතිය සඳහා ලෝක බැංකුවෙන් ලද ණය උපයෝජනය කිරීම සහ ගිණුම්ගත කිරීම සඳහා.	9,889,875	2,060,100,125

5 පරිච්ඡේදය

5.4 වගුව | 2022.01.01 දින සිට 2022.12.31 දින දක්වා අමාත්‍යාංශ අනුව අතිරේක ප්‍රතිපාදන වෙන් කිරීම් පිළිබඳ සාරාංශය

රු

ශීර්ෂ අංකය	අමාත්‍යාංශය/ දෙපාර්තමේන්තුව	කාර්යය	පුනරාවර්තන	ප්‍රාග්ධන
119	විදුලිබල හා බලශක්ති අමාත්‍යාංශය	බනිජ තෙල් සංවර්ධන අධිකාරියේ හිඟ බිල්පත් පියවීම, බනිජ තෙල් බෙදා හැරීමට අදාළ QR කේත ජාලගත කිරීම, පරිගණක හා ජාලකරණ උපකරණ ලබා ගැනීම, ඒන සමුහාණ්ඩුවෙන් කෘෂිකර්මාන්තය සහ ධීවර ක්ෂේත්‍ර සඳහා ඩීසල් පරිත්‍යාග කිරීම සම්බන්ධ අත්‍යවශ්‍ය වියදම් දැරීම, සහ පුනරාවර්තන සහ ප්‍රාග්ධන වියදම්	27,308,000	5,131,881,000
122	සංචාරක හා ඉඩම් අමාත්‍යාංශය	වාහන නඩත්තුව සඳහා අතැති බිල්පත් පියවීම සඳහා	2,000,000	-
287	ඉඩම් හිමිකම් නිරවුල් කිරීමේ දෙපාර්තමේන්තුව	ඉන්ධන වියදම්	676,000	-
123	නාගරික සංවර්ධන හා නිවාස අමාත්‍යාංශය	උපාය මාර්ගික නගර සංවර්ධනය - අනුරාධපුර සහ කොළඹ නාගරික පුනර්ජනන ව්‍යාපෘතිවලට (යුආර්ථී) අදාළ අතැති බිල්පත් පියවීම, සෞම්‍යමූර්ති තොරණ්ඩමන් අනුස්මරණ පදනම සඳහා සැප්තැම්බර් සිට දෙසැම්බර් දක්වා වැටුප් ගෙවීම, නාගරික පුනර්ජනන ව්‍යාපෘතිය සඳහා ආසියානු යටිතල පහසුකම් ආයෝජන බැංකුවේ ණය උපයෝජනය කිරීම සහ ගිණුම්ගත කිරීම, එම්.වී. එක්ස්ප්‍රස්-පර්ල් නොකා අනතුරු හේතුවෙන් සිදු වූ හානිය පිළිබඳ සමාජ බලපෑම තක්සේරු කිරීම සඳහා එක්සත් ජාතීන්ගේ සංවර්ධන වැඩසටහනේ ප්‍රදානය උපයෝජනය කිරීම සහ ගිණුම්ගත කිරීම, එම්.වී. එක්ස්ප්‍රස්-පර්ල් නොකා අනතුරේ බලපෑම හේතුවෙන් වෙරළ පිරිසිදු කිරීමේ කටයුතු සඳහා වන වියදම් සහ පුනරාවර්තන වියදම්	424,300,000	1,740,807,000
291	වෙරළ සංරක්ෂණ හා වෙරළ සම්පත් කළමනාකරණ දෙපාර්තමේන්තුව	නිවර්තන සුළු කුණාටුවලින් ඇති වන සංයුක්ත ගංවතුර පිළිබඳ වෙරළ පර්යේෂණ ව්‍යාපෘතිය සඳහා ස්වභාවික පරිසර පර්යේෂණ සභාව (එන්.ඊ.ආර්.සී) විසින් ලබා දී ඇති ප්‍රදානය උපයෝජනය කිරීම සහ ගිණුම් ගත කිරීම සඳහා	-	1,385,221
126	අධ්‍යාපන අමාත්‍යාංශය	ක්ෂුද්‍ර පරිමාණ ස්වයං ව්‍යවසායකත්වය සඳහා පුහුණුවට අදාළ අතුරු අයවැය යෝජනාව (අංක 28) ක්‍රියාත්මක කිරීම, යුනිසෙෆ් සහ ආසියානු සංවර්ධන බැංකුවෙන් පිළිවෙලින් "යුනෙස්කෝ ක්‍රියාකාරකම් ව්‍යාපෘතිය" සහ "නිපුණතා අංශයේ සංවර්ධන වැඩසටහන" සඳහා ලැබුණු ප්‍රදානයන් උපයෝජනය කිරීම සහ ගිණුම්ගත කිරීම, පෙළපොත් මුද්‍රණය කිරීම, විද්‍යා හා තාක්ෂණ මානව සම්පත් සංවර්ධන ව්‍යාපෘතියේ හිඟ බිල්පත් පියවීම හා රුහුණු, සබරගමුව සහ ශ්‍රී ජයවර්ධනපුර විශ්වවිද්‍යාල සංවර්ධන වැඩසටහන්, කොළඹ විශ්වවිද්‍යාල වෛද්‍ය පීඨයේ තව්ටු දාහතක ගොඩනැගිල්ලක් පිහිටුවීම සඳහා ලබාගත් ණය මුදලට පොලී ගෙවීම සඳහා	3,000,000,000	2,803,340,000
130	රාජ්‍ය පරිපාලන, ස්වදේශ කටයුතු, පළාත් සභා හා පළාත් පාලන අමාත්‍යාංශය	පළාත් මාර්ග සංවර්ධන ව්‍යාපෘතිය යටතේ ප්‍රවාහන සම්බන්ධතා සහ වත්කම් කළමනාකරණ ව්‍යාපෘතිය සඳහා ලෝක බැංකුවෙන් ලබාගත් ණය මුදල උපයෝජනය කිරීම සහ ගිණුම්ගත කිරීම, දිවංගත පාර්ලිමේන්තු මන්ත්‍රී ගරු අමරකීර්ති අතුකෝරල මහතාගේ යැපෙන්නන්ට වන්දි ලබාදීම, 2016-2020 වසරවල සිදු කරන ලද සංවර්ධන වැඩසටහන්වල හිඟ බිල්පත් පියවීම සඳහා	5,000,000	780,000,000
256	දිස්ත්‍රික් ලේකම් කාර්යාලය, ගම්පහ	ගම්පහ පරිපාලන සංකීර්ණයක් ඉදිකිරීමට අදාළ බිල්පත් පියවීම සඳහා	-	35,000,000
263	දිස්ත්‍රික් ලේකම් කාර්යාලය, හම්බන්තොට	ගම සමග පිළිසඳරක් - ග්‍රාම සංවර්ධන වැඩසටහනේ හිඟ බිල්පත් පියවීම සඳහා	-	4,565,000



5.4 වගුව | 2022.01.01 දින සිට 2022.12.31 දින දක්වා අමාත්‍යාංශ අනුව අතිරේක ප්‍රතිපාදන වෙන් කිරීම් පිළිබඳ සාරාංශය

රු

ශීර්ෂ අංකය	අමාත්‍යාංශය/ දෙපාර්තමේන්තුව	කාර්යය	පුනරාවර්තන	ප්‍රාග්ධන
275	දිස්ත්‍රික් ලේකම් කාර්යාලය, පොළොන්නරුව	පොළොන්නරුව දිස්ත්‍රික් ලේකම් කාර්යාලය සඳහා නව සිවිමහල් ගොඩනැගිල්ලක් ඉදිකිරීමට අදාළ බිල්පත් පියවීම සඳහා	-	50,000,000
278	දිස්ත්‍රික් ලේකම් කාර්යාලය, රත්නපුර	ගම සමඟ පිළිසඳරක් - ග්‍රාම සංවර්ධන වැඩසටහනේ හිඟ බිල්පත් පියවීම සඳහා	-	24,506,000
314	දකුණු පළාත් සභාව	සුහුරු පන්තිකාමර සහ නවීන පරිගණක විද්‍යාගාර පිහිටුවීමේ ව්‍යාපෘතිය සඳහා ඉන්දියානු රජයෙන් ලද ප්‍රදානය උපයෝජනය කිරීම සහ ගිණුම්ගත කිරීම සඳහා	-	30,000,000
135	වැවිලි කර්මාන්ත අමාත්‍යාංශය	වැවිලි අංශයේ පර්යේෂණ හා සංවර්ධන කටයුතු සඳහා එක්සත් රාජධානියේ බ්‍රිස්ටල් විශ්වවිද්‍යාලයෙන් ලද ප්‍රදානයන් උපයෝජනය කිරීම සහ ගිණුම්ගත කිරීම, කන්තලේ සීනි සමාගමේ වැටුප් හා අනෙකුත් වියදම්, පොල් වගා කිරීමේ මණ්ඩලයේ වැටුප් සහ වේතන, පුනරාවර්තන හා ප්‍රාග්ධන වියදම්, කාර්යාල පරිශ්‍රයේ සනීපාරක්ෂක පහසුකම් වැඩිදියුණු කිරීම සඳහා	65,818,312	29,567,000
149	කර්මාන්ත අමාත්‍යාංශය	ඇඟලුම් ක්ෂේත්‍රයේ සංවර්ධනයට තරුණ තරුණියන්ගේ දායකත්වය සහ විදේශ විනිමය ඉපැයීමේ මූලපිරීම් දිරිමත් කිරීම සහ එක්සත් ජාතීන්ගේ කාර්මික සංවර්ධන සංවිධානයේ සාමාජික ගාස්තු ගෙවීමේ වැඩසටහනේ කොටසක් ලෙස මහන මැෂින් කාර්මික ශිල්පීන් 100 දෙනෙකු පුහුණු කිරීම.	7,000,000	5,000,000
151	ධීවර අමාත්‍යාංශය	ඔස්ට්‍රේලියානු - ඉන්දියා - ඉන්දු පැසිෆික් සාගර මූලපිරීම් හවුල්කාරිත්වය වෙතින් ජාතික ජලජ සම්පත් පර්යේෂණ සහ සංවර්ධන නියෝජිතයන්ගෙන් වෙත ලද ප්‍රදානය උපයෝජනය කිරීම සහ ගිණුම්ගත කිරීම, එම්.වී. එක්ස්ප්‍රස් පර්ල් භාණ්ඩ නැව ගිනිගැනීමේ සිද්ධිය හේතුවෙන් තම ජීවනෝපාය අහිමි වූ ධීවරයින්ට වන්දි ගෙවීම, පුනරාවර්තන සහ ප්‍රාග්ධන වියදම් සඳහා	783,071,000	2,703,931
290	ධීවර හා ජලජ සම්පත් දෙපාර්තමේන්තුව	ස්වාභාවික විපත් හේතුවෙන් මියගිය ධීවරයින් දෙදෙනෙකු සඳහා වන්දි ගෙවීම, යාත්‍රා නිරීක්ෂණ පද්ධති (විඑම්එස්) ට්‍රාන්ස්පෝන්ඩර් සඳහා ඔස්ට්‍රේලියානු රජය විසින් ලබා දී ඇති ප්‍රදානය උපයෝජනය කිරීම සහ ගිණුම්ගත කිරීම සඳහා.	2,000,000	281,525,330
160	පරිසර අමාත්‍යාංශය	හිඟ බිල්පත් පියවීම, අතිගරු ජනාධිපතිතුමාගේ විශේෂ නියෝජිතයකු ලෙස පරිසර අමාත්‍යවරයා එක්සත් අරාබි එමීර් රාජ්‍යයේ සිදු කළ සංචාරය සඳහා	9,475,000	-
161	වනජීවී හා වනසම්පත් සංරක්ෂණ අමාත්‍යාංශය	"පරිසර පද්ධති සංරක්ෂණය සහ කළමනාකරණ ව්‍යාපෘතිය" සඳහා ලෝක බැංකුවෙන් ලද ණය මුදල උපයෝජනය කිරීම සහ ගිණුම්ගත කිරීම සඳහා	-	326,700,000
166	ජල සම්පාදන අමාත්‍යාංශය	පුනරාවර්තන සහ ප්‍රාග්ධන වියදම්, "සැමට ජලය ව්‍යාපෘතිය" යටතේ "මහ කොළඹ ජල හා අපජල කළමනාකරණ වැඩිදියුණු කිරීමේ ආයෝජන" වැඩසටහන සඳහා වන වියදම්	11,000,000	2,291,000,000
171	කාන්තා, ළමා කටයුතු හා සමාජ සවිබලගැන්වීම් අමාත්‍යාංශය	"ක්‍රියාකාරී සැලැස්ම ක්‍රියාත්මක කිරීමේ ව්‍යාපෘතිය" සඳහා එක්සත් ජාතීන්ගේ ළමා අරමුදලෙන් ලද ප්‍රදානය උපයෝජනය කිරීම හා ගිණුම්ගත කිරීම, සමාජ ආරක්ෂණ මණ්ඩලයේ සභාපතිවරුන් වෙත පුද්ගල පඩිනඩි ප්‍රතිපූරණය කිරීම සඳහා සහ මුල් ළමාවිය රැකවරණය සහ සංවර්ධනය ව්‍යාපෘතිය ක්‍රියාත්මක කිරීම සඳහා	3,000,000	912,076,000

5 පරිච්ඡේදය

5.4 වගුව | 2022.01.01 දින සිට 2022.12.31 දින දක්වා අමාත්‍යාංශ අනුව අතිරේක ප්‍රතිපාදන වෙන් කිරීම් පිළිබඳ සාරාංශය

රු

ශීර්ෂ අංකය	අමාත්‍යාංශය/ දෙපාර්තමේන්තුව	කාර්යය	පුනරාවර්තන	ප්‍රාග්ධන
217	පරිවාස හා ළමාරක්ෂක සේවා දෙපාර්තමේන්තුව	අනාථ නිවාස සහ ළමා සුරැකුම් මධ්‍යස්ථාන සඳහා ලෝක ආහාර වැඩසටහන මගින් ලබා දෙන ලද ප්‍රදානය උපයෝජනය කිරීම සහ ගිණුම්ගත කිරීම සඳහා	-	2,025,000
176	වරාය, නාවික හා ගුවන් සේවා අමාත්‍යාංශය	"උතුරු කොළඹ වරාය සංවර්ධන ව්‍යාපෘතිය (GOSL-ADB)" ට අදාළ ශක්‍යතා අධ්‍යයනයේ උපදේශන සේවා සඳහා	-	713,639,360
193	කම්කරු හා විදේශ රැකියා අමාත්‍යාංශය	පුනරාවර්තන සහ ප්‍රාග්ධන වියදම්	6,850,000	-
328	මිනිස්බල හා රැකියා සහ දෙපාර්තමේන්තුව	පුනරාවර්තන සහ ප්‍රාග්ධන වියදම් සහ ජාත්‍යන්තර කම්කරු සංවිධානය විසින් (අයි.එල්.ඕ) විසින් "ශ්‍රී ලංකා විගමනික ශ්‍රමිකයන්ට සහාය වීම සඳහා රාජ්‍ය රැකියා සේවය ශක්තිමත් කිරීම සඳහා වන ව්‍යාපෘතිය" සඳහා ලබා දුන් ප්‍රදානය උපයෝජනය කිරීම සහ ගිණුම්ගත කිරීම	17,678,900	7,387,100
194	ක්‍රීඩා හා යෞවන කටයුතු අමාත්‍යාංශය	පාකිස්ථාන ඉස්ලාමික ජනරජය විසින් ක්‍රීඩා කෞෂල්‍ය හා දැනුම ප්‍රවර්ධනය කිරීම හා හුවමාරු කිරීම සඳහා ලබා දුන් ප්‍රදානය උපයෝජනය කිරීම සහ ගිණුම්ගත කිරීම, අයවැය යෝජනා අංක 21.2 ට අදාළ යොවුන් කෘෂිකාර්මික සමාගම් පිහිටුවීම සහ යෝජනා අංක 27.6 ට අදාළ නිපුණතාවය පදනම් කර ගත් නව රැකියා සඳහා පහසුකම් සැලසීම	85,689,000	220,395,000
219	ක්‍රීඩා සංවර්ධන දෙපාර්තමේන්තුව	පුනරාවර්තන සහ ප්‍රාග්ධන වියදම්	201,469,000	148,531,000
	එකතුව		23,424,731,937	49,297,236,393

5 පරිච්ඡේදය

5.6.3 වියදම් කළමනාකරණය, අයවැය සකස් කිරීම හා ක්‍රියාත්මක කිරීම පිළිබඳ වකුලේඛ මගින් නිකුත් කරන ලද මාර්ගෝපදේශ

2022 අයවැය කළමනාකරණය සඳහා මාර්ගෝපදේශ, අංක 03/2021 දරන ජාතික අයවැය වකුලේඛය මගින් නිකුත් කරන ලදී. එයට අමතරව, ජාතික අයවැය දෙපාර්තමේන්තුව විසින් අයවැය සකස් කිරීම, ක්‍රියාත්මක කිරීම සහ වියදම් කළමනාකරණය යන කරුණු සම්බන්ධයෙන් 2022 වසරේ දී පහත 5.5 වගුවේ දැක්වෙන වකුලේඛ නිකුත් කරන ලදී. ඒ හා සමගාමීව රාජ්‍ය ව්‍යාපාර දෙපාර්තමේන්තුව විසින් අංක 01/2022, 02/2022, 04/2022 සහ 09/2022 යන වකුලේඛ රජය සතු ව්‍යවසායන්හි වියදම් කළමනාකරණය කිරීමට අදාළව නිකුත් කරන ලදී.

2022 වසරේ දී මුදල් අමාත්‍යවරයා විසින් ඒකාබද්ධ අරමුදලෙන් මුදල් ලබා ගැනීමට හැකි වන පරිදි කාර්තුමය අධිකාරී පත්‍ර නිකුත් කරන ලදී. එබැවින්, එම අධිකාරී පත්‍ර නිකුත් කිරීමට ආනුෂංගිකව සෑම කාර්තුවකටම වකුලේඛයක් බැගින් නිකුත් කරන ලදී.

5.5 වගුව | අයවැය සකස් කිරීම, ක්‍රියාත්මක කිරීම හා අධීක්ෂණය කිරීම පිළිබඳව නිකුත් කරන ලද වතුලේඛ

වතුලේඛ අංකය	දිනය	විස්තරය
NB/01/2022	2022.03.02	රාජ්‍ය ආයතන විසින් මෙහෙයුම් කල්බදු පදනම යටතේ ලබාගත් වාහනවල ගිවිසුම් කාලය දීර්ඝ නොකිරීම
NB/02/2022	2022.04.01	2022 වසර තුළ වියදම් දැරීම සඳහා බලය දීම හා රාජ්‍ය වියදම් කළමනාකරණය - 2022 දෙවන කාර්තුව
NB/03/2022	2022.04.26	රාජ්‍ය වියදම් පාලනය කිරීම
NB/04/2022	2022.06.30	2022 වසර තුළ වියදම් දැරීම සඳහා බලය දීම හා රාජ්‍ය වියදම් කළමනාකරණය - 2022 තෙවන කාර්තුව
NB/05/2022	2022.09.02	2023 - 2025 මැදිකාලීන අයවැය රාමුව තුළ 2023 වාර්ෂික අයවැය ඇස්තමේන්තු පිළියෙල කිරීම සඳහා මාර්ගෝපදේශ
NB/06/2022	2022.09.21	2022 සංශෝධිත ඇස්තමේන්තු යටතේ වියදම් දැරීම සඳහා බලය දීම 2022 වසර සඳහා වියදම් වාර්තාකරණය හා ගිණුම් තැබීම
NB/07/2022	2022.10.21	මෙහෙයුම් කල්බදු පදනම යටතේ මිලදී ගත් වාහන කළමනාකරණය කිරීම
NB/08/2022	2022.11.25	විවිධ උත්සව සඳහා සිදු කරනු ලබන වියදම් අත්හිටුවීම
NB/09/2022	2022.12.27	2023 වසර තුළ වියදම් දැරීම සඳහා බලය දීම හා රාජ්‍ය වියදම් කළමනාකරණය

මූලාශ්‍රය: ජාතික අයවැය දෙපාර්තමේන්තුව

5.7. රාජ්‍ය වියදම් සංයුතිය

පොළී ගෙවීම සඳහා වූ වියදම රු. බිලියන 1,565.2 ක් වූ අතර එය සමස්ත පුනරාවර්තන වියදම්වලින් සියයට 44.5 ක් පමණ විය. වැටුප් හා වේතන සඳහා වූ වියදම රු.

බිලියන 956.2 ක් වූ අතර එය පුනරාවර්තන වියදම්වලින් සියයට 27.2 ක් පමණ විය. විශ්‍රාම වැටුප්, සමෘද්ධි, වෛද්‍ය සැපයුම්, පොහොර සහනාධාර සහ පොළී සහනාධාර ඇතුළු සුබසාධන වැඩසටහන් සඳහා වූ වියදම රු. බිලියන 719.5 කි.

5.6 වගුව | කාණ්ඩ අනුව රජයේ වියදම

වියදම් කාණ්ඩය	2022	2022	
		ඇස්තමේන්තුව	2022 (අ)
මුළු වියදම	3,521.70	4,427.40	4,472.60
පුනරාවර්තන	2,747.5	3,620.0	3,519.6
වැටුප් හා වේතන	845.7	994.5	956.2
භාණ්ඩ හා සේවා	168.9	225.3	182.9
පොළී ගෙවීම	1048.4	1379.4	1565.2
සහනාධාර හා පැවරුම්	684.5	1020.9	815.4
ප්‍රාග්ධන හා ණය දීම	774.2	807.4	952.9
රාජ්‍ය ආයෝජන	789.6	1072.4	1014.3
වෙනත්	-15.4	-265.0	-61.4
ද.දේ.නී. ප්‍රතිශතයක් ලෙස			
වියදම	20.0	18.7	18.5
පුනරාවර්තන වියදම	15.6	15.3	14.6
පොළී වියදම	6.0	5.8	6.5
ප්‍රාග්ධන හා ඉදිකිරීම් ණය දීම	4.4	3.4	3.9
ධ/අ රාජ්‍ය ආයෝජන	4.5	4.5	4.2

මූලාශ්‍රය: රාජ්‍ය මූල්‍ය ප්‍රතිපත්ති දෙපාර්තමේන්තුව  
(අ) කාමකාලික

5.7.1. වැටුප් හා වේතන

පළාත් සභා, ත්‍රිවිධ හමුදාව සහ පොළීසියේ සේවයේ නියුතු වූවන් ඇතුළු රාජ්‍ය සේවකයන්ගේ වැටුප් හා වේතන සඳහා 2022 වසර තුළ වියදම රු. බිලියන 956.2 ක් වූ අතර එය 2021 වසරේ වියදම වූ රු. බිලියන 845.7 හා සැසඳීමේදී සියයට 13.1 ක වැඩිවීමකි. මෙම වැඩිවීමට ප්‍රධාන

වශයෙන් හේතු වී ඇත්තේ වාර්ෂික වැටුප් වර්ධක ලබාදීම, රු. 5,000 ක මාසික විශේෂ දීමනාවක් ලබා දීම සහ උපාධිධාරී අභ්‍යාසලාභීන් 50,000 ක් ස්ථිර කිරීම හේතුවෙන් ඔවුන්ගේ මාසික වැටුප රු. 20,000 සිට රු. 41,700 දක්වා වැඩි කිරීම මඟින් සිදු වූ වැටුප් වැඩි වීමයි.

5 පරිච්ඡේදය

5.7 වගුව | වැටුප් හා වෙනත් සඳහා වන වියදම්

අංශය	රු. මිලියන					රු. මිලියන
	2017	2018	2019	2020	2021	2022
මධ්‍යම රජය	197,914	212,481	240,329	270,521	297,349	367,467
පළාත් සභා *	149,715	162,086	179,971	239,034	256,142	268,864
ආරක්ෂක	180,998	189,055	189,508	199,474	205,542	222,996
පොලීසිය හා මහජන ආරක්ෂාව	59,891	62,423	76,644	85,129	86,646	96,884
එකතුව	588,518	626,045	686,452	794,158	845,680	956,210

මූලාශ්‍රය : රාජ්‍ය මූල්‍ය හා ප්‍රතිපත්ති දෙපාර්තමේන්තුව

(\* මධ්‍යම රජයේ ප්‍රදාන පමණක් ඇතුළත් වේ)

විශ්‍රාම වැටුප්

සමස්ත විශ්‍රාම වැටුප් ගෙවීම් 2021 වසරේ රු. බිලියන 269.8 සිට 2022 වසර තුළ රු. බිලියන 309.1 දක්වා සියයට 14.5 කින් වැඩි වී ඇත. මෙම වැඩිවීමට ප්‍රධාන වශයෙන් හේතු වී ඇත්තේ 2021 දී 672,196 ක් ව පැවති 2022 දී 676,430 දක්වා සියයට 0.6 කින් විශ්‍රාමිකයින් සංඛ්‍යාවේ සිදු වූ ශුද්ධ වැඩිවීමත්, විශ්‍රාමිකයන් වෙත ගෙවනු ලබන රු. 5,000 මාසික විශේෂ දීමනාවන් ය. එමෙන්ම, නව විශ්‍රාමිකයින් සඳහා ගෙවන ගෙවීම් දැනට සිටින විශ්‍රාමිකයින් සහ මියගිය අය සඳහා ගෙවන ගෙවීම්වලට වඩා සැලකිය යුතු ලෙස වැඩි බව ද නිරීක්ෂණය වේ.

විශ්‍රාම වැටුප් ගෙවීමට අමතරව රජයට 2022 වසරේ දී තුවාල ලැබූ සහ මියගිය ආරක්ෂක අංශ නිලධාරීන් සඳහා වන්දි වශයෙන් සියලු දීමනා ඇතුළුව නියමිත වැටුප් ගෙවීම වෙනුවෙන් රු. බිලියන 40.2 ක් දැරීමට සිදු විය. මෙය 2021 වසරේ වියදම වූ රු. බිලියන 37.9 හා සැසඳීමේ දී සියයට 6.1 ක වැඩිවීමකි. 2021 වසරේ අප්‍රේල් මාසය දක්වා, මියගිය පුද්ගලයින්ගේ යැපෙන්නන්ට මියගිය පුද්ගලයින්ගේ වයස අවුරුදු 55 සම්පූර්ණ වන තෙක් පමණක් මෙම වන්දිය හිමි විය. රජය විසින් 2021 වසරේ අප්‍රේල් මාසයේ දී මෙම වන්දිය, මියගිය සමාජිකයන්ගේ වයස අවුරුදු 55 ඉක්ම වූ පසුද ඔවුන්ගේ යැපෙන්නන් හට ඔවුන්ගේ මුළු ජීවිත කාලය දක්වා විශ්‍රාම වැටුප් ගෙවන අතරම අඛණ්ඩව ගෙවීමට තීරණය කරන ලදී.

5.7.2. රාජ්‍ය මූල්‍ය විමධ්‍යගතකරණය

ශ්‍රී ලංකා ප්‍රජාතාන්ත්‍රික සමාජවාදී ජනරජයේ 13 වැනි ආණ්ඩුක්‍රම ව්‍යවස්ථා සංශෝධනයට අනුව රජය විසින් මුදල් කොමිසමේ නිර්දේශ හා උපදෙස්වලට අනුව පළාත් සභා සඳහා පුනරාවර්තන හා මූලධන වියදම් සඳහා වාර්ෂික අයවැය මඟින් අරමුදල් මාරු කරනු ලැබේ.

ඒ අනුව, මධ්‍යම රජය විසින් රු. බිලියන 313.1 ක් පළාත් සභා සඳහා සෘජුවම ප්‍රදානය කර ඇති අතර ඉන් රු. බිලියන 298.7 ක් පුනරාවර්තන වියදම් සඳහා ද රු. බිලියන 14.4 ක් මූලධන වියදම් සඳහා ද ලබා දී ඇත. එයට අමතරව, රු. බිලියන 5.6 ක් රාජ්‍ය පරිපාලන, ස්වදේශ කටයුතු, පළාත් සභා හා පළාත් පාලන අමාත්‍යාංශය හරහා මූලධන වියදම් සඳහා ලබා දී ඇත. ඒ අනුව, මූලධන වියදම්

වෙනුවෙන් රු. බිලියන 20 ක් පළාත් සභා වෙත 2022 වසර තුළ මාරු කර ඇත. 2021 වසරේ රු. බිලියන 284.6 ක් වූ පුනරාවර්තන වියදම් සඳහා මාරු කිරීම් 2022 වසර තුළ සියයට 4.9 කින් වැඩි වී ඇත. රාජ්‍ය සේවකයින්ගේ වාර්ෂික වැටුප් වර්ධක සහ රු. 5,000 ක මාසික විශේෂ දීමනාවක් ලබා දීම පුනරාවර්තන වියදම් වැඩිවීමට හේතු වී ඇත.

5.8 වගුව | 2022 වසර තුළ පළාත් සභා වෙත මාරු කිරීම්

පළාත් සභාව	රු. මිලියන	
	2022 වසරේ මාරු කිරීම්	මූලධන
බස්නාහිර	53,888	1,340
මධ්‍යම	35,182	1,566
දකුණ	38,014	1,295
උතුර	27,600	1,795
වයඹ	35,820	1,548
උතුරු මැද	20,357	1,745
ඌව	26,606	1,860
සබරගමුව	31,307	1,562
නැගෙනහිර	29,964	1,651
පළාත් සභා විෂයය භාර අමාත්‍යාංශය විසින් ක්‍රියාත්මක කරන ලද ව්‍යාපෘති	-	5,620
එකතුව	298,737	19,982

මූලාශ්‍රය : ජාතික අයවැය දෙපාර්තමේන්තුව / රාජ්‍ය ගිණුම් දෙපාර්තමේන්තුව

5.8. රාජ්‍ය වියදමේ ආංශික වර්ගීකරණය

5.8.1. මානව සම්පත් කළමනාකරණය

සෞඛ්‍ය

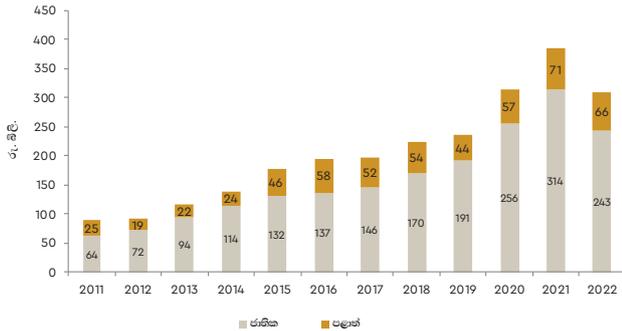
සෞඛ්‍ය ක්ෂේත්‍රයේ අයෝජනය

පසුගිය වසර 2 තුළ කොවිඩ් -19 වසංගතය මර්දනය කිරීම සඳහා වියදම් ඉහළ යාමෙන් පසුව, 2022 වසරේ දී සෞඛ්‍ය සේවාවන් වසංගතයට පෙර පැවති මට්ටමට ප්‍රතිස්ථාපනය කිරීමට අවධානය යොමු කරමින් අඛණ්ඩ ආයෝජන සිදු කරන ලදී. සෞඛ්‍ය අමාත්‍යාංශය සහ පළාත් සභා<sup>1</sup> ඇතුළත්ව මධ්‍යම රජය විසින් සෞඛ්‍ය ක්ෂේත්‍රය සඳහා කරන ලද මුළු වියදම රු. බිලියන 308.5 ක් දක්වා සියයට 19.9 කින් පහත වැටී ඇත. පුනරාවර්තන වියදම් සහ

1 මධ්‍යම රජයෙන් පළාත් සභා වෙත මාරු කිරීම.

ප්‍රාග්ධන වියදම් 2022 වසරේ දී පිළිවෙලින් රු. බිලියන 269.2 ක් සහ රු. බිලියන 39.2 ක් ලෙස සියයට 1.2 කින් සහ සියයට 65.1 කින් පහළ ගොස් ඇත. මෙම පහත වැටීමට මූලිකම හේතුව වූයේ, එන්නත්කරණ වැඩසටහන සඳහා දරන ලද රු. බිලියන 69.08 ක වියදම ප්‍රාග්ධනික කිරීම සහ සමාජ සේවාවලට අදාළ වියදම් 2021 වසරේ සෞඛ්‍ය අමාත්‍යාංශය යටතේ ඇතුළත් කිරීමයි.

5.1 රූප සටහන | 2022 වසරේ දී සෞඛ්‍ය ක්ෂේත්‍රය වෙනුවෙන් මධ්‍යම රජය විසින් දරන ලද වියදම



\* 2020 සහ 2021 වසර තුළ වැඩිහිටි සුබසාධන වැඩසටහන ඇතුළත් වේ.  
මූලාශ්‍රය: ජාතික අයවැය දෙපාර්තමේන්තුව

සෞඛ්‍ය ක්ෂේත්‍රයේ සේවා නියුක්තිකයන්ගේ වැටුප් හා චේතන රු. බිලියන 160.2 සිට 2022 වසරේ දී රු. බිලියන 166.5 ක් දක්වා සියයට 3.9 කින් වැඩි විය. 2021 වසරේ රු. බිලියන 32.6 ක් වූ අතිකාල දීමනා සහ අමතර රාජකාරි දීමනා 2022 වසරේ දී රු. බිලියන 36.2 ක් දක්වා වැඩි වූ අතර එය 2022 වසරේ පුනරාවර්තන වියදම්වල එක් සුවිශේෂී ලක්ෂණයක් ලෙස කැපී පෙනිණි.

ශ්‍රී ලංකා ගුවන් හමුදාවේ ශ්‍රම සහ තාක්ෂණික සහාය ඇතිව මුල්ලේරියාව මූලික රෝහලේ ඉදිකරන ලද විශේෂ කොවිඩ්-19 ප්‍රතිකාර මධ්‍යස්ථානය 2022 අගෝස්තු මස 3 වැනි දින සෞඛ්‍ය අමාත්‍යාංශයට නිල වශයෙන් භාර දෙන ලදී. සෞඛ්‍ය සේවාවේ ගුණාත්මක බව ඉහළ නැංවීම සහ ප්‍රතිකාර පහසුකම් බාධාවකින් තොරව පවත්වාගෙන යාම සහතික කිරීම පිණිස සෞඛ්‍ය අමාත්‍යාංශය විසින් 2022 පෙබරවාරි මස 17 වැනි දින දිවයින පුරා තෝරාගත්

රෝහල් සහ ප්‍රාදේශීය සෞඛ්‍ය කාර්යාල වෙත නව ගිලන් රථ 25 ක් සහ කැබ් රථ 38 ක් ලබා දෙන ලදී. මෙය ආසියානු සංවර්ධන බැංකුවේ අරමුදලින් ලද සහාය ඇතිව සිදු කරන ලදී.

මේ අතරතුර, 2022 වසරේ ත්‍රිපෝෂ නිෂ්පාදනය සඳහා රු. මිලියන 715.9 ක ආයෝජනයක් සිදු කරන ලද අතර ප්‍රතිලාභීන් මිලියන 0.85 ක් අතර ත්‍රිපෝෂ පැකට් බෙදා හරින ලදී.

මානසික සෞඛ්‍ය ක්ෂේත්‍රයේ සුවිශේෂී සන්ධිස්ථානයක් පසු කරමින්, ඉදිරි වසර 10 සඳහා ජාතික මානසික සෞඛ්‍ය ප්‍රතිපත්තිය 2022 අගෝස්තු මස 16 වැනි දින ඉදිරිපත් කරන ලද අතර මෙහිදී මානසික සෞඛ්‍ය යහපැවැත්ම කෙරෙහි අවධානය යොමු කරන ලදී. මීට අමතරව, 2022 පෙබරවාරි මස 24 වැනි දින, සෞඛ්‍ය අමාත්‍යාංශය විසින් ඖෂධවේදීන්ගේ සංගමය සහ එස්.එල්.ටී මොබිටෙල් ආයතනය හා එක්ව සායනික රෝගීන් වෙත තැපැල හරහා එවන ඖෂධ පිළිබඳ දත්ත ලබා ගැනීමේ හැකියාව ඉහළ නැංවීම සඳහා මුල් පියවර දියත් කරන ලදී.

2022 වසරේ දී සෞඛ්‍ය සේවා ශ්‍රම බලකාය වෛද්‍ය නිලධාරීන් 938 කින් සහ හෙදියන් 2,153 කින් තවදුරටත් වර්ධනය කරන ලදී. තෝරාගත් කාණ්ඩවල ස්ථානගත කාර්ය මණ්ඩලයේ සාරාංශය පහත පරිදි වේ.

5.9 වගුව | තෝරාගත් කාණ්ඩවල ස්ථානගත කාර්ය මණ්ඩලය

කාණ්ඩ නාමය	තනතුරු දරන්නන් සංඛ්‍යාව	
	2021.12.31 දිනට	2022.06.30 දිනට
වෛද්‍ය උපදේශක	1,860	1,970
උපදේශක දත්ත ශල්‍ය වෛද්‍යවරුන්	75	81
වෛද්‍ය නිලධාරීන්	12,558	13,496
දත්ත ශල්‍ය වෛද්‍යවරුන්	747	774
හෙද සහෝදරියන් / මාස්ටර්	498	933
හෙද නිලධාරීන්	25,940	28,093
වෛද්‍ය රසායනාගාර තාක්ෂණවේදීන්	1,374	1,409
ඖෂධවේදීන්	1,217	1,253
විකිරණ ශිල්පීන්	502	515
භෞත චිකිත්සකයින්	584	600
පවුල් සෞඛ්‍ය සේවා නිලධාරීන්	1,312	1,368

මූලාශ්‍රය: 2022 කාර්යසාධන හා ප්‍රගති වාර්තාව, සෞඛ්‍ය අමාත්‍යාංශය

5.10 වගුව | සන්නාරක සෞඛ්‍ය සේවා සඳහා ප්‍රධාන ප්‍රාග්ධන ආයෝජනය

ආයෝජන ක්ෂේත්‍රය	2012	2013	2014	2015	2016	2017	2018	2019	2020	2021	2022
රෝහල් සංවර්ධන ව්‍යාපෘති	7,775	8,117	11,431	15,429	10,373	10,649	14,654	8,196	31,058	18,657	24,143
රෝහල් ප්‍රතිසංස්කරණය සහ ඉදිකිරීම්	1,828	2,754	3,403	4,206	3,735	4,814	6,513	6,381	3,734	5,067	2,595
වෛද්‍ය උපකරණ සහ යන්ත්‍රෝපකරණ	1,969	3,880	3,208	5,068	4,093	4,732	4,438	5,481	3,949	4,590	1,484
ඇදුන් සහ ගෘහ භාණ්ඩ	114	127	200	224	325	243	352	346	235	230	125
රෝහල් සඳහා ගිලන්රථ	69	250	5								1,608
එකතුව	11,755	15,128	18,247	24,927	18,527	20,438	25,957	24,404	38,976	28,544	29,954

මූලාශ්‍රය: ජාතික අයවැය දෙපාර්තමේන්තුව සහ රාජ්‍ය ගිණුම් දෙපාර්තමේන්තුව  
සටහන: මධ්‍යම රජයේ වියදම් පමණක් ඇතුළත් වේ

5 පරිච්ඡේදය

**සාමාන්‍ය අධ්‍යාපනය**

පාසල් අධ්‍යාපනය සඳහා රජය විසින් දරන ලද මුළු වියදම රු. බිලියන 298.1 ක් වූ අතර 2021 වසරේ රු. බිලියන 257.3 ට සාපේක්ෂව 2022 වසරේ දී එහි සියයට 15.9 ක වර්ධනයක් පෙන්නුම් කෙරිණි. ඒ අනුව, අධ්‍යාපන අමාත්‍යාංශයේ වියදම රු. බිලියන 100.3 ක් වූ අතර මධ්‍යම රජය විසින් පළාත් සභා නවය වෙත මාරු කරන ලද මුදල් ප්‍රමාණය රු. බිලියන 197.9 කි. 2022 වසරේ දී පුනරාවර්තන වියදම් රු. බිලියන 290.1 ක් දක්වා සියයට 19.5 කින් ඉහළ ගොස් ඇත. 2022 වසරේ පැවති ආර්ථික දුෂ්කරතා හේතුවෙන් ප්‍රාග්ධන ආයෝජන සිදු කරන ලද වැඩිවල හිඟ බිල්පත් පියවීමට සීමා වූ අතර ඒ අනුව, 2022 වසරේ දී ප්‍රාග්ධන ආයෝජනය රු. බිලියන 8.0 ක් දක්වා සියයට 44.9 කින් අඩු විය.

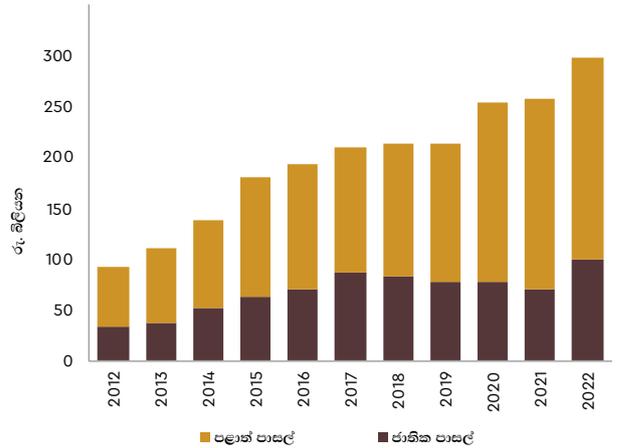
දීර්ඝ කාලීන වැටුප් විෂමතාවලට විසඳුම් ඉල්ලා ගුරුවරුන් සහ විදුහල්පතිවරුන් දීර්ඝ වෘත්තීය සමිති ක්‍රියාමාර්ගයක නිරත වූ අතර, 2022 අයවැය කතාවේ දී ප්‍රකාශයට පත් කළ වැටුප් වැඩි කිරීම හරහා එම ගැටලුව විසඳා ඇත. එබැවින්, 2021 ට සාපේක්ෂව පුද්ගල පඩිනඩි සියයට 80.7 කින් වැඩි විය.

වගුව 5.11 | 2021 - 2022 වසරේ දී පාසල් අධ්‍යාපනය සඳහා දරන ලද වියදම

	2021			2022		
	පුනරාවර්තන	මූලධන	එකතුව	පුනරාවර්තන	මූලධන	එකතුව
අධ්‍යාපන අමාත්‍යාංශය	60,670**	10,013**	70,683	95,221	5,030	100,251
පළාත් සභා <sup>(අ)</sup>	182,000	4,573	186,573	194,875	3,012	197,887
එකතුව	242,670	14,586	257,256	290,096	8,042	298,138

(අ) තාවකාලික  
 \*මධ්‍යම රජයේ පළාත් සභාවලට මාරුවීම් ද ඇතුළත් වේ.  
 \*\*අධ්‍යාපන අමාත්‍යාංශය යටතේ ගැසට් කරන ලද කාන්තා, ළමා සංවර්ධන සහ පෙර පාසල් හැර  
 මූලාශ්‍රය : රාජ්‍ය ගිණුම් දෙපාර්තමේන්තුව, මුදල් කොමිෂන් සභාව

5.2 රූපසටහන | 2011-2022 වසරේ දී පාසල් අධ්‍යාපනය සඳහා දරන ලද වියදම



මූලාශ්‍රය : ජාතික අයවැය දෙපාර්තමේන්තුව  
 වගුව 5.12 | සාමාන්‍ය අධ්‍යාපනය යටතේ ක්‍රියාත්මක කරන ලද ප්‍රධාන ව්‍යාපෘතීන්

	(රු. මිලියන) 2022 <sup>(අ)</sup>
පාසල් සංවර්ධන කටයුතු සහ ප්‍රදාන	386
සාමාන්‍ය අධ්‍යාපන නවීකරණ ව්‍යාපෘතිය	329
තාක්ෂණික අධ්‍යාපන සංවර්ධන ව්‍යාපෘති	352
අධ්‍යාපනික පරිසරය වැඩිදියුණු කිරීමේ ව්‍යාපෘතිය - කිලිනොච්චිය	184
ද්විතියික පාසල්වල පහසුකම් වැඩි දියුණු කිරීම හා ජාතික පාසල් 1000 ක් ස්ථාපිත කිරීම ළමා මිතුරු පාසල් සංවර්ධනය	367
අධ්‍යාපනයේ ගුණාත්මක සංවර්ධන ප්‍රතිසංස්කරණ	115
අධ්‍යාපනයේ ගුණාත්මක සංවර්ධන ප්‍රතිසංස්කරණ	509

(අ) තාවකාලික  
 මූලාශ්‍රය : රාජ්‍ය ගිණුම් දෙපාර්තමේන්තුව, ජාතික අයවැය දෙපාර්තමේන්තුව

2022 වසරේ පැවති දුෂ්කරතා මධ්‍යයේ වුවද, ප්‍රාදේශීය විෂමතා අවම කර ගනිමින් නිදහස් අධ්‍යාපනය සහතික කිරීම උදෙසා ශිෂ්‍ය සුබසාධන වැඩසටහන් එලෙසම පවත්වාගෙන යනු ලැබී ය. සුබසාධන වැඩසටහන් සඳහා වූ මුළු වියදම රු. මිලියන 10,230 ක් වූ අතර, එය 2021 වසරට සාපේක්ෂව සියයට 14.13 ක අඩුවීමකි. පාසල් පෙළ පොත් මුද්‍රණය ප්‍රමාදවීම සහ “සුරක්ෂා රක්ෂණ ක්‍රමය” යටතේ රක්ෂණ හිමිකම් පදනම් ලැබීම් අඩුවීම මේ සඳහා බලපා ඇත. පාසල්වල පළමු වාරයේ ආරම්භක දිනය කල් දැමීම සහ රට තුළ කඩදාසි සහ අනෙකුත් අවශ්‍ය ද්‍රව්‍ය හිඟ වීම හේතුවෙන් 2023 වසරේ පාසල් පෙළ පොත් මුද්‍රණය කිරීම ප්‍රමාද විය. පාසල් දරුවන්ගේ පෝෂණ තත්ත්වයට බලපෑ ආහාරවල මිල ඉහළ යාම අවම කර ගැනීම සඳහා එක් සිසුවෙකුගේ දිනක පෝෂණ වේලක මිල රු. 30 සිට රු. 100 දක්වා ඉහළ නැංවීම තුළින් රජය ප්‍රතිචාර දක්වා ඇති අතර, 2022 වසර තුළ ඒ සඳහා වැය කර ඇති මුදල රු. මිලියන 3,308 කි.

5.13 වගුව | ප්‍රධාන සුබසාධන වැඩසටහන් සඳහා දරන ලද වියදම

(රු. මිලියන)

වැඩසටහන	2014	2015	2016	2017	2018	2019	2020	2021	2022 <sup>(අ)</sup>
පාසල් පෝෂණ වැඩසටහන	3,725	3,938	3,916	4,434	5,325	5,063	2,299	1,685	3,308
පාසල් පෙළපොත්	2,700	3,896	5,415	4,281	4,161	4,599	4,550	2,609	1,650
පාසල් නිල ඇඳුම්	3,574	2,261	2,157	2,479	1,073	3,789	2,877	2,492	2,355
දුෂ්කර හා අති දුෂ්කර පාසල් ළමුන් සඳහා පාවහන් ලබා දීම	299	291	480	640	220	640	492	901	967
ශිෂ්‍යත්ව - 5 වසර *	556	623	613	602	605	607	872	791	855
"සුරක්ෂා" රක්ෂණ යෝජනා ක්‍රමය				2,700	33	1,833	1,500	3,331	993

\* 2014 දක්වා පළාත් සභා සහ ජාතික පාසල්වල 5 වසර ශිෂ්‍යත්වලාභීන් ඇතුළත් කර ඇත.  
 මූලාශ්‍රය : අධ්‍යාපන අමාත්‍යාංශය, පළාත් සභා, මුදල් කොමිෂන් සභාව සහ රාජ්‍ය ගිණුම් දෙපාර්තමේන්තුව  
 (අ) තාවකාලික

5.14 වගුව | සුබසාධන වැඩසටහන්වල ප්‍රතිලාභී ශිෂ්‍ය සංඛ්‍යාව

වැඩසටහන	2014	2015	2016	2017	2018	2019	2020	2021	2022 <sup>(අ)</sup>
පාසල් පෝෂණ වැඩසටහන	890,404	937,178	973,245	1,105,605	1,089,705	1,067,465	1,079,097	1,082,136	1,078,238
පාසල් පෙළපොත්	4,076,813	4,277,668	4,345,491	4,355,101	3,628,951	3,642,528	4,180,000	4,180,000	4,180,000
පාසල් නිල ඇඳුම්	4,423,202	4,415,099	4,341,581	4,326,951	4,357,797	4,725,445	4,180,000	4,180,000	4,180,000
ශිෂ්‍යත්ව - 5 වසර *	114,458	122,149	140,297	144,739	130,000a	135,000	130,457	103,800	145,000
"සුරක්ෂා" රක්ෂණ යෝජනා ක්‍රමය					40,978b	74,328	100,000	34,778	35,906

\* 2014 දක්වා පළාත් සභා සහ ජාතික පාසල්වල 5 වසර ශිෂ්‍යත්වලාභීන් ඇතුළත් කර ඇත.  
 (අ) තාවකාලික  
 (ආ) 2017 ඔක්තෝබර් සිට 2018 ඔක්තෝබර් දක්වා  
 මූලාශ්‍රය : අධ්‍යාපන අමාත්‍යාංශය, පළාත් සභා, මුදල් කොමිෂන් සභාව සහ රාජ්‍ය ගිණුම් දෙපාර්තමේන්තුව

විශ්වවිද්‍යාල අධ්‍යාපනය

විශ්වවිද්‍යාල අධ්‍යාපනය සඳහා රජය විසින් දරන ලද මුළු වියදම රු. බිලියන 75.6 ක් වූ අතර, එය 2021 වසරට සාපේක්ෂව සියයට 1.3 කින් සුළු වශයෙන් අඩු වීමකි. රු. බිලියන 57.4 ක් වූ පුනරාවර්තන වියදමෙන් රු. බිලියන 50.1 ක් උසස් අධ්‍යාපන ක්ෂේත්‍රයේ අධ්‍යයන හා අනුකූල කාර්යමණ්ඩල සාමාජිකයින් 25,717 කගේ වැටුප් හා වෙනත් ගෙවීම් සඳහා වැය කරන ලදී. 2021 වසරේ රු. බිලියන 21.9 ට සාපේක්ෂව 2022 වසරේ මුළු මූලධන ආයෝජනය රු. බිලියන 18.3 ක් වූ අතර මෙය ප්‍රධාන වශයෙන් ප්‍රාග්ධන වත්කම් ඉදිකිරීම, පුනරුත්ථාපනය සහ වැඩි දියුණු කිරීම, ස්ථාවර වත්කම් අත්පත් කරගැනීම, මානව ප්‍රාග්ධන සංවර්ධනය සහ පර්යේෂණ ක්‍රියාකාරකම් ශක්තිමත් කිරීම සඳහා උපයෝජනය කරන ලදී. මේ වන විට

විශ්වවිද්‍යාල තුළ ඉදිකිරීම් ව්‍යාපෘති 62 ක් සිදු කෙරෙමින් පවතී. කොළඹ විශ්වවිද්‍යාලයේ වෛද්‍ය පීඨයට වෙන් වූ පූර්ව-සායනික ගොඩනැගිල්ල සඳහා මහල් 17 කින් යුත් ගොඩනැගිල්ල, 2022 වසරේ දී නිම කරන ලද අතර එහි මුළු ඇස්තමේන්තුගත පිරිවැය රු. මිලියන 5,688 කි. එය දේශීය අරමුදල් යටතේ උසස් අධ්‍යාපන ක්ෂේත්‍රයේ සිදු කරන ලද විශාලතම ව්‍යාපෘතිය වේ.

දේශීය හා ගෝලීය ශ්‍රම වෙළඳපොළේ වෙනස්වන ඉල්ලුමට සරිලන පරිදි 2022 වසරේ නව උපාධි වැඩසටහන් 20 ක් හඳුන්වා දෙන ලදී. එමෙන්ම, මෘදු කුසලතා ශක්තිමත් කිරීම තුළින් උපාධිධාරීන්ගේ ප්‍රතිරූපය වැඩිදියුණු කිරීමට අලුතින් විශ්වවිද්‍යාල වෙත ප්‍රවේශවන්නන් සඳහා විශ්වවිද්‍යාලයට ඇතුළත් වීමට පෙර මාර්ගගත/ඊ-ඉගෙනුම් ඉංග්‍රීසි භාෂා වැඩසටහන හඳුන්වා දී ඇත.

5.15 වගුව | උසස් අධ්‍යාපනය සඳහා ආයෝජනය (2015-2022)

රු. මිලියන

වසර	2015	2016	2017	2018	2019	2020	2021	2022*
පුනරාවර්තන	26,983	29,300	31,246	37,457	47,323	51,506	54,734	57,351
මූලධන	17,099	20,276	16,176	24,420	23,512	22,615	21,884	18,289
එකතුව	44,082	49,576	47,422	61,877	70,835	74,121	76,618	75,640

මූලාශ්‍රය : රාජ්‍ය ගිණුම් දෙපාර්තමේන්තුව, ජාතික අයවැය දෙපාර්තමේන්තුව  
 \*තාවකාලික

2021 උසස් පෙළ විභාගයට පෙනී සිටි සිසුන්ගෙන් විශ්වවිද්‍යාල සඳහා වාර්ෂික ඇතුළත් කරගැනීම් (2021/2022 ඇතුළත් කරගැනීම්) මේ වන විටත් සිදුවෙමින් පවතින

අතර එම සංඛ්‍යාව 42,519 ක් විය. ඒ අනුව, 2021/2022 වසර සඳහා 2022 වසරේ විශ්වවිද්‍යාලවලට ඇතුළත් කර ගැනීමට නියමිත සිසුන් සංඛ්‍යාව 43,000 ක් පමණ වේ.



වගුව 5.16 වගුව | ඇතුළත් කරගත් ශිෂ්‍ය සංඛ්‍යාව

අධ්‍යයන වසර	සිසුන් සංඛ්‍යාව
2015/2016	29,083
2016/2017	30,668
2017/2018	31,451
2018/2019	31,902
2019/2020	41,669
2020/2021	43,927
2021/2022	42,519*

\* තාවකාලික

මූලාශ්‍රය : විශ්වවිද්‍යාල ප්‍රතිපාදන කොමිෂන් සභාව

මහපොළ සහ ශිෂ්‍යාධාර

රු. 500,000 ට අඩු වාර්ෂික ආදායමක් සහිත කුටුම්භවල විශ්වවිද්‍යාල උපාධි අපේක්ෂකයින්ට මූල්‍ය ආධාර සැපයීම සඳහා මහපොළ සහ ශිෂ්‍යාධාර ගෙවීම් අඛණ්ඩව සිදු කරන ලදී.

වගුව 5.17 | විශ්වවිද්‍යාල ශිෂ්‍යයින් සඳහා මූල්‍යාධාර

වසර	රු. මිලියන							
	2015	2016	2017	2018	2019	2020	2021	2022
මහපොළ	561	940	593	1,304	1,269	1,366	1,138	952
ශිෂ්‍යාධාර	481	650	441	521	695	759	862	873
එකතුව	1,042	1,590	1,034	1,825	1,964	2,125	2,000	1,825

මූලාශ්‍රය : ජාතික අයවැය දෙපාර්තමේන්තුව

වගුව 5.18 | මූල්‍යාධාර වැඩසටහන් යටතේ ප්‍රතිලාභ ලැබූ විශ්වවිද්‍යාල සිසුන් සංඛ්‍යාව

වසර	2015	2016	2017	2018	2019	2020	2021	2022*
මහපොළ	45,219	47,595	49,472	51,652	55,491	57,773	63,029	63,224
ශිෂ්‍යාධාර	20,929	20,265	20,093	22,450	22,923	23,494	29,182	33,842
එකතුව	66,148	67,860	69,565	74,102	78,414	81,267	92,211	97,066

මූලාශ්‍රය : විශ්වවිද්‍යාල ප්‍රතිපාදන කොමිෂන් සභාව

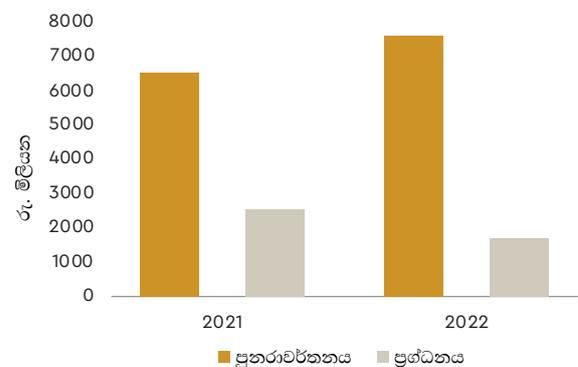
\*තාවකාලික

5 පරිච්ඡේදය

රාජ්‍ය නොවන උසස් අධ්‍යාපනය

රාජ්‍ය විශ්වවිද්‍යාල පද්ධතිය තුළ පවතින සීමිත අවස්ථා සැලකිල්ලට ගෙන රාජ්‍ය නොවන විශ්වවිද්‍යාලවල උසස් පෙළ සුදුසුකම් ලත් සිසුන් වෙනුවෙන් උසස් අධ්‍යාපන අවස්ථා ඉහළ නැංවීම සඳහා වන පොලී රහිත ණය යෝජනා ක්‍රමය අඛණ්ඩව පවත්වාගෙන යාම සඳහා 2022 වසරේ දී රු. මිලියන 403 ක් ආයෝජනය කරන ලදී. ඒ අනුව, රාජ්‍ය නොවන උසස් අධ්‍යාපන ආයතන 17 ක් මඟින් පිරිනමනු ලබන උපාධි පාඨමාලා 108 ක් හැඳෑරීම සඳහා සිසුන් 4,665 දෙනෙකුට මෙම ණය යෝජනා ක්‍රමය යටතේ වසර තුළ අවස්ථාව ලබා දෙන ලදී.

රූප සටහන 5.3 | නිපුණතා සංවර්ධන අංශයේ වියදම් (2021 - 2022)



මූලාශ්‍රය: ජාතික අයවැය දෙපාර්තමේන්තුව

නිපුණතා සංවර්ධනය

එලදායි ශ්‍රම බලකායක් නිර්මාණය කිරීම සඳහා තරුණ තරුණියන්ගේ නිපුණතා සංවර්ධනය කිරීම පූර්ව අවශ්‍යතාවයකි. ඒ අනුව රජය 2022 වසරේ දී නිපුණතා සංවර්ධනය වෙනුවෙන් රු. මිලියන 7,568 ක් පුනරාවර්තන වියදම් වශයෙන් ද මූලධන වියදම් සඳහා රු. මිලියන 1,713 ක් ද ලෙස රු. මිලියන 9,281 ක වියදමක් දරන ලදී.



වගුව 5.19 | 2022 වසරේ දී නිපුණතා සංවර්ධනය පිළිබඳව ක්‍රියාත්මක වූ ප්‍රධාන ව්‍යාපෘති

විස්තරය	රු. මිලියන 2022 වියදම
නිපුණතා සංවර්ධන වැඩසටහන (ආසියානු සංවර්ධන බැංකුව/ලෝක බැංකුව)	474
ශ්‍රී ලංකාවේ වෘත්තීය පුහුණුව ලබා දීම (ශ්‍රී ලංකා රජය - ජර්මන් ජී.සී.ඊ.සෙසඩ්)	286
ශ්‍රී ලංකාවේ කාර්මික විද්‍යාල සහ තාක්ෂණ විද්‍යාලවල ඉදිකිරීම් පාඨමාලා සඳහා ධාරිතා වර්ධන ව්‍යාපෘතිය (ශ්‍රී ලංකා රජය/කොයිකා)	53
ස්වයං රැකියා උත්පාදන මූලාරම්භක වැඩසටහන	20
යූ ලීඩ් වැඩසටහන (ශ්‍රී ලංකා රජය/යූඑස්එයිඩ්)	82
වෘත්තීය අධ්‍යාපනය නගාසිටුවීම	98
තාක්ෂණ විද්‍යාල/කාර්මික විද්‍යාල 7 ක් නවීකරණය කිරීම	177
වෘත්තීය හා තාක්ෂණික පුහුණු සංවර්ධනය	37

මූලාශ්‍රය :ජාතික අයවැය දෙපාර්තමේන්තුව

**පර්යේෂණ හා නව නිපැයුම් සංවර්ධනය**

2022 වසරේ දී පර්යේෂණ හා නව නිපැයුම් සඳහා සමස්ත වියදම රු. මිලියන 2,174 කි. එයින් මූලධන ආයෝජනය රු. මිලියන 500 ක් වූ අතර, පුනරාවර්තන වියදම රු. මිලියන 1,674 ක් විය.

ක්‍රියාත්මක කරන ලද ප්‍රධාන ව්‍යාපෘති අතර විද්‍යාත්මක සංවර්ධන වැඩසටහන, සූර්ය පැනල මූලාකෘති නිෂ්පාදනය, යන්ත්‍ර ඉලෙක්ට්‍රොනික විද්‍යාව මඟින් සවිබල ගැන්වෙන ආර්ථික සංවර්ධන මූලාරම්භය යටතේ නිෂ්පාදන නිර්මාණකරණ ඉංජිනේරු විද්‍යාව සඳහා සහය දීම, නිසරු පස දියුණු කිරීම වැනි වැඩසටහන් ප්‍රධාන වේ.

වගුව 5.20 | 2022 වසරේ දී පර්යේෂණ හා නව නිපැයුම් පිළිබඳව ක්‍රියාත්මක වූ ප්‍රධාන ව්‍යාපෘති

විස්තරය	රු. මිලියන 2022 වියදම
විද්‍යාතා වැඩසටහන	622
විද්‍යාත්මක සංවර්ධන වැඩසටහන	63
සූර්ය පැනල මූලාකෘති නිෂ්පාදනය	22
නිසරු පස වැඩි දියුණු කිරීම	9
පර්යේෂණ හා සංවර්ධන ප්‍රවර්ධන සහ වාණිජකරණය	6

මූලාශ්‍රය :ජාතික අයවැය දෙපාර්තමේන්තුව

**5.8.2 ප්‍රවාහනය**

**බස් රථ මගී ප්‍රවාහනය**

2022 වසරේ දී මෙම අංශය සඳහා රජය විසින් කරන ලද මුළු වියදම රු. බිලියන 13.5 ක් වේ. එයින් රු. බිලියන 11.3 ක් පුනරාවර්තන වියදම් වශයෙන් වැය කර ඇත. මේ අතර පුනරාවර්තන වියදම් යටතේ පාසල් සහ උසස් අධ්‍යාපන ශිෂ්‍ය වාර ප්‍රවේශපත්‍ර ලබා දීම වෙනුවෙන් රජය රු. බිලියන 6.4 ක් වැය කර ඇත. ග්‍රාමීය ප්‍රදේශවල ආර්ථිකමය වශයෙන් ඵලදායී නොවන මාර්ගයන්හි ශ්‍රී ලංකා ගමනාගමන මණ්ඩලයේ (ලංගම) බස් රථ ධාවනය කිරීම, සමාජයීය වශයෙන් අත්‍යවශ්‍ය බස් රථ සේවාවක් පවත්වාගෙන යාම සහ සන්නද්ධ සේවාවන්ට බස් රථ අවසරපත් ලබාදීම යන සෛසු සහන සේවාවන් වෙනුවෙන් ද රු. බිලියන 3.3 ක් වැය කර ඇත. රු. බිලියන 12.5 ක් වූ 2021 වසරේ පුනරාවර්තන වියදමට සාපේක්ෂව 2022 වසරේ වියදම රු. බිලියන 11.3 ක් ලෙස සියයට 10 කින් අඩු වී ඇත. ශ්‍රී ලංකා ගමනාගමන මණ්ඩලයට නව බස් රථ 500 ක් මිල දී ගැනීම, බස් රථ ඇණිය වැඩි දියුණු කිරීම හා රියදුරු බලපත්‍ර මුද්‍රණය ඇතුළත්ව ප්‍රාග්ධන වියදම් ලෙස රු. මිලියන 2,224 ක් වැය කර ඇත.

**දුම්රිය**

රටේ පැවති අර්බුදකාරී ආර්ථික පසුබිම හා ඉන් අනතුරුව ඉන්ධන මිල වැඩි වීම හේතුවෙන් පෞද්ගලික බස් රථ සේවාව ඉතා සීමිත පරිදි පවත්වාගෙන යාම නිසා 2022 වසරේ දී දුම්රිය ප්‍රවාහන සේවයට ඉහළ ඉල්ලුමක් ඇති විය. මහජනතාව වෙනුවෙන් පහසු හා අඛණ්ඩ දුම්රිය සේවාවක් පවත්වාගෙන යාමේ අරමුණින් 2022 වසරේ දී රු. බිලියන 23.5 ක පුනරාවර්තන වියදමක් සහ කොළඹ තදාසන්න දුම්රිය කාර්යක්ෂමතාව වැඩි දියුණු කිරීමේ ව්‍යාපෘතිය ද ඇතුළත්ව රු. බිලියන 21.6 ක ප්‍රාග්ධන වියදමක් දුම්රිය අංශයේ සිදු කර ඇත. මෙම තත්ත්වය තුළ දුම්රිය පරිපාලන හා මෙහෙයුම් වියදම 2021 වසරට සාපේක්ෂව 2022 වසරේ 61% කින් වැඩි වීමක් සිදු විය. මෙසේ පුනරාවර්තන වියදම ඉහළ යාමක් පැවතියත් ඉදිකිරීම් කටයුතුවල පැවති පසුබෑම හේතුවෙන් 2022 වසරේ දුම්රිය ප්‍රවාහන අංශයේ සමස්ත වියදම රු. බිලියන 45.2 ක් වූ අතර එය 2021 වසරේ රු. බිලියන 48.7 ක් වූ සමස්ත වියදමට සාපේක්ෂව 7% ක අඩු වීමකි.

5 පරිච්ඡේදය

වගුව 5.21 | පොදු ප්‍රවාහනය සඳහා 2022 දී දියත් කරන ලද ප්‍රධාන ව්‍යාපෘති

විස්තරය	රු. මිලියන 2022 වසරේ වියදම
මගී දුම්රිය මැදිරි 140 ක් ප්‍රසම්පාදනය කිරීම හා රත්මලාන වැඩපොල වැඩිදියුණු කිරීම	8,295
මහව - ඕමන්ත දුම්රිය මාර්ගය ප්‍රතිසංස්කරණය කිරීම සහ සංඥා පද්ධතිය ස්ථාපිත කිරීම	4,645
මගී දුම්රිය මැදිරි 300 ක් පුනරුත්ථාපනය කිරීම	366
නව රේල් පීලි සහ සිල්පර යොදා ස්ථිර මාර්ගය පුනරුත්ථාපනය කිරීම	1,902
කොළඹ තදාසන්න දුම්රිය කාර්යක්ෂමතාව වැඩි දියුණු කිරීමේ ව්‍යාපෘතිය	2,660
පාසල් සහ උසස් අධ්‍යාපන වාර ප්‍රවේශපත්‍ර සඳහා සහනාධාර සහ සන්නද්ධ සේවා බස් අවසරපත්	6,539
ආර්ථිකමය වශයෙන් එලදායී නොවන මාර්ගයන්හි ලංගම බස් රථ ධාවනය	2,400
ශ්‍රී ලංකා ගමනාගමන මණ්ඩලයේ බස් ඇණය වැඩි දියුණු කිරීම	750

මූලාශ්‍රය : ජාතික අයවැය දෙපාර්තමේන්තුව

**වරාය හා නාවික**

2022 වසරේ වරාය, නාවික හා සිවිල් ගුවන්සේවා ක්ෂේත්‍රය සඳහා රජය විසින් කරන ලද වියදම රු. මිලියන 3,267 ක් වේ. එයින් රු. මිලියන 962 ක් පුනරාවර්තන වියදම් හා රු. මිලියන 2,305 ක් ප්‍රාග්ධන වියදම් වශයෙන් වැය කර ඇත. පුනරාවර්තන වියදම්වලින් පිළිවෙලින් රු. මිලියන 591 ක් හා රු. මිලියන 329 ක් සුරියවැව ජාත්‍යන්තර ක්‍රිකට් ක්‍රීඩාංගන ව්‍යාපෘතිය වෙනුවෙන් ලබාගත් ණය වෙනුවෙන් පොළී හා ණය වාරික ගෙවීම් සඳහා වැය කරන ලදී. 2021 වසරේ රු. මිලියන 758 ක් වූ පුනරාවර්තන වියදමට සාපේක්ෂව 2022 පුනරාවර්තන වියදම සියයට 27 කින් වැඩි වී ඇත. සංචාරක අමාත්‍යාංශය යටතේ පැවති සිවිල් ගුවන් සේවා කටයුතු වරාය හා නාවික අමාත්‍යාංශ විෂයපථය යටතේ ප්‍රකාශයට පත් කිරීම මේ සඳහා හේතු විය.

වගුව 5.22 | වරාය හා නාවික කටයුතු සඳහා 2022 දී දියත් කරන ලද ප්‍රධාන ව්‍යාපෘති

විස්තරය	රු. මිලියන 2022 වියදම
සුරියවැව ජාත්‍යන්තර ක්‍රිකට් ක්‍රීඩාංගන ව්‍යාපෘතිය	920
කුළුණු මහින් ඉදිවෙන වරාය පිවිසුම් මාර්ග ව්‍යාපෘතියට අදාණ ගොඩනැගිලි සංකීර්ණය ඉදිකිරීම	280
කන්සන්තුවේ වරාය පුනරුත්ථාපනය කිරීම	55

මූලාශ්‍රය : ජාතික අයවැය දෙපාර්තමේන්තුව

**මාර්ග සංවර්ධනය**

2022 වසර තුළ මාර්ග සංවර්ධනයේ දී අධිවේගී මාර්ග සහ පාලම් ඉදිකිරීම, මාර්ග පුනරුත්ථාපනය කිරීම, මාර්ග පුළුල් කිරීම සහ වැඩිදියුණු කිරීම සහ මාර්ග හා පාලම් නඩත්තු කිරීම වෙනුවෙන් වියදම් දරා ඇත. 2022 වසරේ දී ඉදිකිරීම් සඳහා යොදාගන්නා ඇතැම් අමුද්‍රව්‍යවල හිඟය, ඉදිකිරීම් අමුද්‍රව්‍යවල මිල ඉහළ යාම සහ ආනයනය සඳහා පැන වූ සීමාවන් ආදිය නිසා මාර්ග සංවර්ධන ව්‍යාපෘති සමස්තයක් වශයෙන් ගත් විට අඩු ප්‍රගතියක් වාර්තා විය. එසේම, ආර්ථික අර්බුදයෙන් මිදීම සඳහා රජය අනුගමනය කළ උපායමාර්ගවල දී යටිතල පහසුකම් සංවර්ධනය සඳහා අඩු ප්‍රමුඛතාවයක් ලබා දෙන ලදී.

කෙසේ වුව ද, 2022 වසරේ මාර්ග සංවර්ධනය සඳහා රු. බිලියන 200 ක පිරිවැයක් දරා ඇති අතර එය 2021 වසරේ පිරිවැය වන රු. බිලියන 213 ට සාපේක්ෂව 6% ක අඩු වීමකි.

මාර්ග සංවර්ධනය සඳහා දරන ලද සමස්ත ආයෝජනයෙන් රු. බිලියන 34.4 (ආසන්න වශයෙන් 17%) ක් අධිවේගී මාර්ග සංවර්ධනය සඳහා යොදවා ඇත. ඒ යටතේ මධ්‍යම අධිවේගී මාර්ග අදියර 1 කඩවන - මීරිගම කොටස හා ඉඟුරුකඩේ හන්දියේ සිට වරාය නගරය වෙත කුලුණු මහින් දිවෙන වරාය ප්‍රවේශ අධිවේගී මාර්ගය යන ව්‍යාපෘති 2022 වසරේ දී ප්‍රධාන අධිවේගී මාර්ග සංවර්ධන ව්‍යාපෘති ලෙස අඛණ්ඩව ක්‍රියාත්මක විය.

ඒකාබද්ධ මාර්ග ආයෝජන වැඩසටහන සහ ප්‍රධාන හා අධිවේගී මාර්ග වෙත ප්‍රවේශය තහවුරු කිරීම සඳහා විකල්ප මාර්ග පද්ධතියක් සංවර්ධනය කිරීම ද ඇතුළත් මාර්ග සංවර්ධන කටයුතු සඳහා ආසන්න වශයෙන් රු. බිලියන 146.3 ක පිරිවැයක් දරා ඇත. මීට අමතරව, මාර්ග නඩත්තුව සඳහා ද රු. බිලියන 3.9 ක් ආයෝජනය කර ඇත.

පාලම් ඉදිකිරීම වෙනුවෙන් 2022 වසර තුළ රු. බිලියන 7.5 ක වියදම් දරා ඇති අතර එයින් සැලකිය යුතු ප්‍රමාණයක් කොහුවල, ගැටමේ, උත්තරානන්ද මාවත සහ කොම්පැක්ස් විදිය යන ස්ථාන වල ගුවන් පාලම් ඉදිකිරීම වෙනුවෙන් කර ඇත.

5 පරිච්ඡේදය

වගුව 5.23 | 2022 වසර තුළ සිදු කළ ප්‍රධාන මාර්ග සංවර්ධන ව්‍යාපෘති

ව්‍යාපෘතියේ නම		රු. මිලියන
		2022 සත්‍ය වියදම
<b>අධිවේගී මාර්ග</b>		<b>34,397</b>
එයින්, මධ්‍යම අධිවේගී මාර්ගය		15,990
කුළුණු මත ඉදිකෙරෙන වරාය පිවිසුම් අධිවේගී මාර්ගය		18,030
නව කැලණි පාලමේ සිට අතුරුගිරිය දක්වා කුළුණු මත ඉදිකෙරෙන අධිවේගී මාර්ගය		140
කොළඹ - රත්නපුර - පැල්මඩුල්ල අධිවේගී මාර්ගය		236
<b>මහාමාර්ග සංවර්ධනය</b>		<b>146,274</b>
එයින්, ඒකාබද්ධ මාර්ග ආයෝජන වැඩසටහන		41,524
දක්ෂිණ මාර්ග සම්බන්ධතා ව්‍යාපෘතිය		2,186
මධ්‍යම සහ උතුරු පළාත්වල මාර්ග සහ පාලම් පුළුල් කිරීම හා වැඩි දියුණු කිරීම		1,246
ජේරාදෙණිය - බදුල්ල - වෙන්කලඬු මාර්ගයේ බදුල්ල සිට වෙන්කලඬු දක්වා කොටස පුනරුත්ථාපනය කිරීම		1,163
ගාලු පාරට සමාන්තර සමුද්‍රීය මාර්ගය (මැරින් ඩ්‍රයිව්) පානදුර දක්වා දීර්ග කිරීම		350
කොළඹ දිස්ත්‍රික් මාර්ග සංවර්ධන ව්‍යාපෘතිය		1,186
ප්‍රධාන මාර්ග හා අධිවේගී මාර්ග වෙත ප්‍රවේශය සඳහා සහ මාර්ග තදබදය අවම කිරීම සඳහා විකල්ප මාර්ග පද්ධතියක් සංවර්ධනය කිරීම		52,529
අන්තර්ගතිකව සහ සම්බන්ධිත සංවර්ධන ව්‍යාපෘතිය		1,990
ග්‍රාමීය මාර්ග පුනර්ජීවන වැඩසටහන (මග නැගුම)		3,810
<b>නඩත්තු කිරීම</b>		<b>3,866</b>
මාර්ග පුළුල් කිරීම හා වැඩි දියුණු කිරීම සහ මාර්ග නඩත්තුව		3,866
<b>පාලම් සහ ගුවන් පාලම්</b>		<b>7,530</b>
එයින්, ජාතික මහාමාර්ගයන්හි පාලම් 25 ක් ප්‍රතිසංස්කරණය කිරීම		664
දෙවෙනි නව කැලණි පාලම ඉදි කිරීමේ ව්‍යාපෘතිය		1,476
කොහුවල සහ ගැටමේ ගුවන් පාලම් දෙකක් සැලසුම් කොට ඉදිකිරීම		860
කොම්පක්ස්/ඤ්චිදිය දුම්රිය ස්ථානය අසල සහ උත්තරානන්ද මාවතෙහි දුම්රිය මාර්ගයට ඉහළින් ගුවන් පාලම් ඉදිකිරීම		3,430
<b>ආයතනික සහාය</b>		<b>8,013</b>
මාර්ග සංවර්ධන අධිකාරිය		8,013
මුළු එකතුව		<b>200,080</b>
මූලාශ්‍රය : ජාතික අයවැය දෙපාර්තමේන්තුව		

5 පරිච්ඡේදය

5.8.3 සමාජ සුබසාධනය හා සමාජ ආරක්ෂණය

සමාජ සුබසාධනය සහ සමාජ ආරක්ෂණය සඳහා රජයේ වියදම 2022 වසරේ දී රු. බිලියන 738 ක් වූ අතර 2021 වසරේ දී රු. බිලියන 609.8 හා සසඳන විට එය සියයට 21 ක වැඩිවීමකි. පොහොර සහනාධාරය වැඩිවීම සහ ලෝක බැංකුව හා ආසියානු සංවර්ධන බැංකුව විසින් සමාදායී, වැඩිහිටි, වකුගඩු රෝගීන් හා අබාධිත පුද්ගලයින් සඳහා දැනට ලබාදෙන දීමනාවට අමතරව අතිරේක දීමනාවක් ලබාදීම සහ ඊට අමතරව මෙම දීමනාවන් සඳහා හිමිකම් ලබමින් පොරොත්තු ලේඛණගත සිටි ආර්ථික දුෂ්කරතාවයෙන් පෙළෙන අය සඳහා ද මාස 06 ක කාලයක් සඳහා ලබාදුන් සුබසාධන ගෙවීම් මෙයට හේතු වී ඇත. ඒ අනුව, රජය විසින් සමාදායී සහනාධාර ගෙවීම් වෙනුවෙන් රු. බිලියන 116 ක් ද, වැඩිහිටි දීමනාව වෙනුවෙන් රු. බිලියන 16.4 ක් ද, වකුගඩු රෝගීන්ගේ දීමනාව සඳහා රු. බිලියන 2.7 ක් හා අබාධිත පුද්ගලයින් සඳහා වන දීමනාව සඳහා රු. බිලියන 5.1 ක් ද ලෙස වියදම් දරා ඇත. ගර්භණී කාන්තාවන්ගේ පෝෂණ මට්ටම ඉහළ නැංවීම සඳහා වූ පෝෂණ මල්ල වැඩසටහන යටතේ එක් කාන්තාවක් සඳහා රු.20,000 ක දීමනාවක් ලබා දීම වෙනුවෙන් රජය විසින් රු. බිලියන 3.7 ක් වැයකර ඇත. එසේම, 2022 වසරේ දී

දළ වශයෙන් පාසල් ළමයින් 35,900 ක් සඳහා සුරක්ෂා සෞඛ්‍ය රක්ෂණ ආවරණ ලබා දීම සඳහා රු. මිලියන 993 ක් වැය කරන ලදී.

5.8.4. කෘෂිකර්මය

2022 වසරේ දී රජය විසින් කෘෂිකාර්මික අංශය සඳහා රු. බිලියන 107 ක වියදමක් දරන ලද අතර එය 2021 වසරට සාපේක්ෂව සියයට 48 ක වැඩිවීමකි.

වගුව 5.24 | 2022 වසරේ කෘෂිකාර්මික අංශයේ වියදම

විස්තරය		රු. මිලියන
		2022 (අ) වසරේ වියදම
ආහාර බෝග		94,089
වැවිලි කර්මාන්තය		7,757
පශු සම්පත් සංවර්ධනය		971
ධීවර හා ජලජ සම්පත්		2,729
ඉඩම් සහ ඉඩම් සංවර්ධනය		1,988
මුළු එකතුව		<b>107,534</b>
මූලාශ්‍රය : ජාතික අයවැය දෙපාර්තමේන්තුව		
(අ) තාවකාලික		

**ආහාර බෝග**

2022 වසරේ දී වී, බඩ ඉරිඟු, අර්තාපල්, ලොකු ඵෑණු, එළවළු සහ පළතුරු වැනි ආහාර බෝග සඳහා රු. බිලියන 94 ක් රජය විසින් වෙන් කරන ලද අතර කාබනික පොහොර සහනාධාරය සඳහා වූ වියදම වන රු. බිලියන 62 ක් ද ඊට ඇතුළත් වේ. 2022 වසර තුළ දී කෘෂිකාර්මික ව්‍යාප්තිය, බීජ හා රෝපණ ද්‍රව්‍ය නිෂ්පාදනය මෙන්ම පර්යේෂණ හා සංවර්ධනය වැඩි දියුණු කිරීම මගින් කෘෂිකාර්මික නිෂ්පාදන ඉහළ නැංවීම සඳහා ව්‍යාපෘති සහ වැඩසටහන් කිහිපයක්ම අඛණ්ඩව ක්‍රියාත්මක කරන ලදී. නිෂ්පාදනය වැඩිදියුණු කිරීම, වාණිජකරණය, අගය එකතු කිරීම සහ තෝරාගත් බෝග වර්ග සඳහා වෙළෙඳපොළ ප්‍රවේශය වැඩිදියුණු කිරීම අරමුණු කොට ගෙන “කෘෂිකර්ම නවීකරණ ව්‍යාපෘතිය සහ කුඩා කෘෂි ව්‍යාපාර හවුල්කාරීත්ව වැඩසටහන” සඳහා රු. බිලියන 5.2 ක් වැය කරන ලදී. ස්වාභාවික ආපදාවන් හේතුවෙන් බෝගවලට වන හානිවලදී ගොවීන්ට ඇති අවදානම අඩුකිරීම අරමුණු කර ගනිමින් රජය විසින් ගොවි රක්ෂණ යෝජනා ක්‍රමය සඳහා රු. බිලියන 4 ක මුදලක් වැය කර ඇත.

**වැවිලි**

2022 වසර තුළ දී ව්‍යාප්ති සේවාවන් සැපයීම, සහනදායී මිලට රෝපණ ද්‍රව්‍ය ලබා දීම යනාදිය මගින් තේ, රබර්, පොල් හා අනෙකුත් අපනයන හෝග වගාවන් සඳහා රජය විසින් සිදු කරන ලද ආයෝජනය රු. බිලියන 7.7 කි. ඊට අමතරව, රජය විසින් හෝග සඳහා අගය එකතු කිරීම, නව වගාවන් හා නැවත වගාවන් සඳහා මූල්‍යාධාර සැපයීම යනාදිය ප්‍රවර්ධනය කිරීම අඛණ්ඩව සිදු කරන ලදී.

කුරුඳු, ගම්මිරිස්, කරදමුංගු, කරාබුනැටි, සාදික්කා, කෝපි, කොකෝවා, වැනිලා, බුලත්, පැඟිරි, සේර, ඉඟුරු, කහ සහ පුවක් ආදී බහුවාර්ෂික අපනයන කෘෂිකර්ම බෝගයන් සඳහා පහසුකම් සැලසීම සහ ගුණාත්මකභාවය වැඩිදියුණු කිරීම වෙනුවෙන් අපනයන කෘෂිකර්ම දෙපාර්තමේන්තුව විසින් 2022 වසරේ දී රු. මිලියන 241 ක් වැය කරන ලදී.

**ධීවර කර්මාන්තය**

ධීවර කර්මාන්තය සඳහා රජය විසින් 2022 වසරේ දී දරන ලද වියදම රු. බිලියන 2.7 ක් වූ අතර, ඉන් රු. බිලියන 1.6 ක් සමුද්‍රීය ධීවර අංශයේ යටිතල පහසුකම් වැඩිදියුණු කිරීම සඳහා ධීවර වරාය සහ නැංගුරම්පළ ප්‍රතිසංස්කරණ සහ වැඩි දියුණු කිරීමේ කටයුතු සඳහා වැය කර ඇත. එමෙන්ම, විශේෂයෙන්ම කලපු පිරිසිදු කිරීමේ ව්‍යාපෘති ක්‍රියාත්මක කිරීම, මත්ස්‍ය අභිජනනය සහ මිරිදිය ජලාශයන් වෙතට මත්ස්‍ය පැටවුන් මුදා හැරීම මගින් මිරිදිය ධීවර අංශය සංවර්ධනය කිරීම සඳහා 2022 වසරේ දී රු. මිලියන 709 ක් පමණ උපයෝජනය කර ඇත.

**පශු සම්පත්**

අභිජනන ගොවිපළ, කෘත්‍රීම සිංචනය මගින් සත්ව අභිජනනය, රෝග පාලන වැඩසටහන්, එන්නත් නිපදවීම, පශු සම්පත් පර්යේෂණ සහ පුහුණු වැඩසටහන් ඇතුළත් පශු සම්පත් අංශය සඳහා 2022 වසරේදී රු. මිලියන 971 ක වියදමක් දරා ඇත.

**5.8.5. වාරිමාර්ග**

2022 වසරේ වාරිමාර්ග ක්ෂේත්‍රය සඳහා රජය විසින් දරන ලද මුළු වියදම රු. බිලියන 58 කි. 2022 වසර තුළ දැනට ක්‍රියාත්මක ව්‍යාපෘති සුමටව ක්‍රියාත්මක කිරීම, කුඩා වැව් සහ ඇළ මාර්ග ප්‍රතිසංස්කරණය කිරීම සහ පවතින මධ්‍යම හා ප්‍රධාන වාරිමාර්ග යෝජනා ක්‍රම වැඩිදියුණු කිරීම සඳහා ප්‍රමුඛත්වය දෙන ලදී. ප්‍රධාන, මධ්‍යම සහ සුළු වාරිමාර්ග යෝජනා ක්‍රම ප්‍රතිසංස්කරණය කිරීම 2022 දී අඛණ්ඩව සිදු කරන ලද අතර, විශේෂයෙන් ජල මූලාශ්‍රවලින් පහළ ඇළ දොළවලට ජලය ලැබෙන බවට සහතික කිරීම සහ ජලාශවල රොන්මඩ ඉවත් කිරීම සඳහා ඉහළ ජල පෝෂක ප්‍රදේශය ආරක්ෂා කිරීම කෙරෙහි අවධානය යොමු කරන ලදී. මහවැලි ජල සුරක්ෂිතතා ආයෝජන වැඩසටහන, උමා ඔය හැරවුම් ව්‍යාපෘතිය සහ උමා ඔය පහළ සංවර්ධනය සහ යාන් ඔය ව්‍යාපෘතිය වැනි දැනට ක්‍රියාත්මක වෙමින් පවතින යෝජනා ක්‍රම කිහිපයක් 2022 වසරේ දී අඛණ්ඩව ක්‍රියාත්මක විය.

**5.8.6. නිවාස සහ පොදු පහසුකම්**

**නිවාස සංවර්ධනය**

2022 වසරේ දී නිවාස ඉදිකිරීම් හා ඒ ආශ්‍රිත යටිතල පහසුකම් සංවර්ධනය සඳහා රජය විසින් කරන ලද මුළු වියදම රු. බිලියන 10.4 කි. එයින් රු. බිලියන 1.3 ක් පුනරාවර්තන වියදම් වන අතර රු. බිලියන 9.1 ක් ප්‍රාග්ධන වියදම් වේ. මධ්‍ය ආදායම්ලාභීන් සඳහා වූ නිවාස යෝජනා ක්‍රමය, කොළඹ නගරය හා තදාසන්න ප්‍රදේශවල අඩු පහසුකම් සහිත ජනාවාස නැවත පදිංචි කිරීම සඳහා වූ නාගරික පුනර්ජීවන වැඩසටහන, උතුරු හා නැගෙනහිර පළාත්වල ගැටුම්වලින් පීඩාවට පත් වූ පවුල් සඳහා ස්ථීර නිවාස ලබාදීම, වතු නිවාස වැඩසටහන හා “සැමට නිවහන” නිවාස වැඩසටහන යන ප්‍රධාන නිවාස ව්‍යාපෘති 2022 වසරේ දී අඛණ්ඩව ක්‍රියාත්මක විය. 2022 වසරේ රට තුළ පැවති අයහපත් ආර්ථික පසුබිම තුළ ඉදිකිරීම් ද්‍රව්‍යවල මිල ඉතා අධික ලෙස වැඩිවීම හේතුවෙන් සමස්ත ඉදිකිරීම් අංශයේම දැඩි පසුබෑමක් පැවති අතර නිවාස ඉදිකිරීම් කටයුතුද ඉතා මන්දගාමී විය. මෙවැනි වාතාවරණයක් යටතේ, නිවාස පහසුකම් ලබාදීම වෙනුවෙන් 2022 වසරේ දරන ලද වියදම 2021 වසරේ රු. බිලියන 13.4 ක් වූ වියදමට සාපේක්ෂව සියයට 22 ක අඩු වීමකි.

**නාගරික සංවර්ධනය සහ වෙරළ සංරක්ෂණය**

පැවති අර්බුදකාරී ආර්ථික තත්ත්වය තුළ වෙළඳපොළෙහි ඉදිකිරීම් ද්‍රව්‍යවල මිල ගණන් අසාමාන්‍ය ලෙස වැඩි වූ අතර ඉදිකිරීම් කර්මාන්තයේ පැවත්ම සඳහා මෙය විශාල බාධාවක් විය. ඒ අනුව, නාගරික සංවර්ධන කටයුතුවල ධනාත්මක වර්ධනයක් අපේක්ෂා කිරීමට නොහැකි විය. 2021 වසරේදී රු. බිලියන 29.2 ක් වූ නාගරික සංවර්ධන අංශයේ රජය විසින් කරන ලද මුළු වියදම 2022 වසරේදී රු. බිලියන 13.5 ක් දක්වා සියයට 53 කින් අඩු විය. සමස්ත වියදමෙන් රු. බිලියන 1.7 ක් පුනරාවර්තන වියදම් වූ අතර ප්‍රාග්ධන වියදම රු. බිලියන 11.9 ක් විය. සෂ් අපද්‍රව්‍ය කළමනාකරණය, එම්.වී. එක්ස්ප්‍රස් පර්ල් නෞකා සමුද්‍රීය ව්‍යවසනය මඟින් සිදුවූ පාරිසරික හානිය කළමනාකරණය ඇතුළු සාගර පිරිසිදු කිරීමේ වැඩසටහන් සඳහා රු. බිලියන 4.3 ක් වැය කර ඇත. මේ අතරතුර ගංවතුර පාලනය කිරීමේ අරමුණින් ක්‍රියාත්මක කරන ලද මහ කොළඹ නාගරික සංවර්ධන ව්‍යාපෘතිය අඛණ්ඩව ක්‍රියාත්මක විය.

වගුව 5.25 | නිවාස හා නාගරික සංවර්ධනය සඳහා 2022 දී දියත් කරන ලද ප්‍රධාන ව්‍යාපෘති

විස්තරය	රු. මිලියන 2022 සත්‍ය වියදම
මහ කොළඹ නාගරික සංවර්ධන ව්‍යාපෘතිය (ශ්‍රී ලංකා රජය/ලෝක බැංකුව)	2,937
නාගරික පුනර්ජීවන වැඩසටහන	5,851
සියක් නගර /නාගරික යටිතල පහසුකම් හා නගර සංවර්ධනය වැඩසටහන	2,170
ගැටුම් වලින් පීඩනයට පත් වූ පවුල් සඳහා ස්ථිර නිවාස /නැවත පදිංචි කිරීම	1,138
"සැමට නිවහන" නිවාස ව්‍යාපෘතිය (ඔබට ගෙයක් රටට හෙටක්)	1,288
උපාය මාර්ගික නගර සංවර්ධනය - යාපනය (ශ්‍රී ලංකා රජය/ලෝක බැංකුව)	1,418
වතු නිවාස වැඩසටහන	164
වතු අංශයේ යටිතල පහසුකම් සංවර්ධනය	138
මහ කොළඹ සහ අපද්‍රව්‍ය කළමනාකරණ ව්‍යාපෘතිය	2,700

මූලාශ්‍රය : ජාතික අයවැය දෙපාර්තමේන්තුව

**පානීය ජලය සහ සනීපාරක්ෂාව**

2022 වසරේ ජලසම්පාදන අංශය සඳහා රජය විසින් කරන ලද මුළු වියදම රු. බිලියන 31.9 කි. එයින් රු. මිලියන 719 ක් වැටුප් හා වේතන ඇතුළු පුනරාවර්තන වියදම් ලෙස වැය කර ඇති අතර රු. බිලියන 31.2 ක් ප්‍රාග්ධන වියදම් ලෙස වැය කර ඇත. රු. බිලියන 54.2 ක් වූ 2021 වසරේ මුළු වියදමට සාපේක්ෂව 2022 වසරේ මුළු වියදම සියයට 41 කින් අඩු විය. සමස්ත වියදම මෙසේ අඩුවීම සඳහා ප්‍රධාන වශයෙන් ප්‍රාග්ධන වියදම් පහත වැටීම හේතු වී ඇත.

පසුගිය වර්ෂවලදී මෙන්ම 2022 වසරේ දී ජලසම්පාදන අංශයේ ක්‍රියාත්මක වූ ව්‍යාපෘති බොහොමයක් විදේශ ණය යටතේ ක්‍රියාත්මක විය. රට තුළ පැවති අර්බුදකාරී ආර්ථික තත්ත්වය හේතුවෙන් විදේශ ණය ප්‍රතිව්‍යුහගත කිරීමේ අවශ්‍යතාවයක් මතු විය. ඒ අනුව, ද්විපාර්ශ්වීය ණය ව්‍යාපෘති බොහොමයක භෞතික ප්‍රගතියේ පසුබෑමක් පැවති අතර වියදම් ගිණුම්ගත වීම ද නිසි පරිදි සිදු වූයේ නැත.

වගුව 5.26 | 2022 දී ක්‍රියාත්මක කරන ලද ප්‍රධාන ජල සම්පාදන සහ සනීපාරක්ෂක ව්‍යාපෘති

ව්‍යාපෘතිය	රු. මිලියන 2022 සත්‍ය වියදම
නුවර උතුර සහ පාතලුබර ඒකාබද්ධ ජල සැපයුම් ව්‍යාපෘතිය (ශ්‍රී ලංකා රජය/චීනය)	1,620
"සැමට ජලය" දිවයින පුරා ක්‍රියාත්මක වන ජල සම්පාදන වැඩසටහන	5,819
මහ කොළඹ ජලය සහ අපජලය කළමනාකරණ වැඩිදියුණු කිරීමේ ආයෝජන වැඩසටහන - ව්‍යාපෘති 1,2,3 (ශ්‍රී ලංකා රජය/ආසියානු සංවර්ධන බැංකුව)	7,604
ජල සැපයුම හා සනීපාරක්ෂක වැඩි දියුණු කිරීමේ ව්‍යාපෘතිය (ශ්‍රී ලංකා රජය/ලෝක බැංකුව)	3,117
යාපනය, කිලිනොච්චිය ජල සම්පාදන හා සනීපාරක්ෂක ව්‍යාපෘතිය (ශ්‍රී ලංකා රජය/ආසියානු සංවර්ධන බැංකුව)	3,106
මාතලේ මහ නගර ජල සම්පාදන ව්‍යාපෘතිය (ශ්‍රී ලංකා රජය/ප්‍රංශය)	1,629
මහනුවර නගර අපජලය කළමනාකරණ ව්‍යාපෘතිය (ශ්‍රී ලංකා රජය/ජපානය)	1,084
අඹතලේ ජල සැපයුම් පද්ධතිය වැඩි දියුණු කිරීම සහ බල ශක්ති සංරක්ෂණ ව්‍යාපෘතිය (ශ්‍රී ලංකා රජය/ප්‍රංශය)	2,917
දැදුරු ඔය ජල සම්පාදන ව්‍යාපෘතිය (ශ්‍රී ලංකා රජය/කොරියාව)	563
අනුරාධපුර උතුර ජලසම්පාදන යෝජනා ක්‍රමය අදියර 1 (ශ්‍රී ලංකා රජය/ජපානය)	649
ආනමඩුව ජල සම්පාදන ව්‍යාපෘතිය (ශ්‍රී ලංකා රජය/ස්පාඤ්ඤය/හැටන් නැෂනල් බැංකුව)	612
පුජා ජල අභිමන් ජල සැපයුම් යෝජනා ක්‍රමය	399
අන්තර් පළාත් ව්‍යාපෘති	91

මූලාශ්‍රය : ජාතික අයවැය දෙපාර්තමේන්තුව

5 පරිච්ඡේදය

**5.8.7 පරිසරය**

අලි-මිනිස් ගැටුම සහ වන වැස්ම ක්ෂය වීම වැනි ගැටළුවලට විසඳුම් ලබා දෙන අතරම, නිසි ලෙස අපද්‍රව්‍ය කළමනාකරණය සහ වනාන්තර සහ වන සතුන් සංරක්ෂණය කිරීම තුළින් පරිසරය සංරක්ෂණය හා ආරක්ෂා කිරීම කෙරෙහි රජය සැලකිය යුතු වැදගත්කමක් ලබා දී ඇත.

**වන සංරක්ෂණය**

රජය විසින් වන සංරක්ෂණය සඳහා රු. මිලියන 500 ක් වැය කර ඇති අතර, වන ආවරණය පුළුල් කිරීම, කාර්මික වන වගා ස්ථාපනය සහ කළමනාකරණය, රෝපණ ද්‍රව්‍ය නිෂ්පාදනය, උසුණු වන වගාවන් දේශීය ශාඛ විශේෂ සහිත වන වගා බවට පරිවර්තනය කිරීම සහ වනාන්තර ගිනි ගැනීම් පාලනය කිරීම වැනි ක්‍රියාකාරකම් ඊට ඇතුළත් වේ. මීට අමතරව, “සුරකිමු ගංගා” වැඩසටහන යටතේ ගංගා ආරක්ෂා කිරීමට රු. මිලියන 31 ක් වැය කර ඇත.

**වනජීවී සංරක්ෂණය**

වනජීවී සංරක්ෂණය යටතේ අලි මිනිස් ගැටුම අවම කිරීම සඳහා ප්‍රමුඛත්වය ලබා දී ඇති අතර, ඒ සඳහා 2022 වසරේ දී, රු. මිලියන 386 ක් වැය කර ඇත. එමෙන්ම, වන ජීවීන්ගේ වාසස්ථාන සුපෝෂණය කිරීම සඳහා රු. මිලියන 48 ක් වැය කර ඇති අතර, විදුලි වැට ඉදිකිරීමට රු. මිලියන 97 ක් වෙන් කරනු ලැබිණි. එයට අමතරව, සංචාරකයන් හට පහසුකම් සැලසීම සඳහා ජාතික වනෝද්‍යානයන්හි මාර්ග ජාලය වැඩිදියුණු කිරීමට රු. මිලියන 9 ක් වැය කර ඇත.

06

මූල්‍ය ප්‍රවාහ කළමනාකරණය,  
අයවැය නිඟය මූල්‍යනය  
හා රාජ්‍ය ණය

6.1 සමාලෝචනය

2022 වසරේදී මුළු මුදල් ගලායීම් සහ ගලායෑම් පිළිවෙලින් රු. බිලියන 1,876.8 ක් සහ රු. බිලියන 4,233.4 කි. සමස්ත ශුද්ධ මුදල් හිඟය වන රු. බිලියන 2356.6 ප්‍රධාන වශයෙන් දේශීය මූලාශ්‍ර වලින් මූල්‍යනය විය. ඒ අනුව 2022 වසර අවසානයේ දී මුළු දේශීය ණය ප්‍රමාණය රු. ට්‍රිලියන 16.0 ක් හා විදේශ ණය ප්‍රමාණය රු. ට්‍රිලියන 12.5 ක් විය. ද.දේ.නි. යෙහි ප්‍රතිශතයක් ලෙස සමස්ත ණය 2021 වසරේ දී සියයට 100.1 සිට 2022 වසරේ දී සියයට 113.8 ක් දක්වා වැඩි විය. දේශීය හා විදේශීය ණය ද.දේ.නි. යෙහි ප්‍රතිශතයක් ලෙස පිළිවෙලින් සියයට 62.3 හා සියයට 51.6 යන අගයන්හි පැවතිණි.

භාණ්ඩාගාර මුදල් ප්‍රවාහ කළමනාකරණය

විවිධ ක්‍රියාත්මක කිරීමේ ආයතන හරහා කාර්යක්ෂමව හා ඵලදායී ලෙස මූල්‍ය වර්ෂය තුළ රජයේ මූල්‍ය ප්‍රතිපත්තිය ක්‍රියාත්මක කිරීම සඳහා ප්‍රමාණවත් අරමුදල් පැවතීම සහතික කිරීම භාණ්ඩාගාර මුදල් ප්‍රවාහ කළමනාකරණයේ අරමුණයි. භාණ්ඩාගාර මුදල් ප්‍රවාහ කළමනාකරණ ක්‍රියාවලිය මගින් යම් මූල්‍ය වර්ෂයක් සඳහා පාර්ලිමේන්තුව විසින් අනුමත කරන ලද වාර්ෂික අයවැය ක්‍රියාත්මක කළ හැකි අරමුදල් ප්‍රවාහයක් බවට පරිවර්ථනය කරනු ලබයි. එම අරමුදල් ප්‍රවාහයන්ට ආදායම් සහ ණය ගැනීම් ආකාරයෙන්

වගුව 6.1 | භාණ්ඩාගාර මුදල් ප්‍රවාහයේ ක්‍රියාකාරීත්වය - 2022

මුදල් ගලායීම් සහ ණය සේවා ගෙවීම් ඇතුළුව, පුනරාවර්ථන සහ ප්‍රාග්ධන වියදම් අකාරයෙන් මුදල් පිටතට ගලායාම් ඇතුළත් වේ.

6.2 භාණ්ඩාගාර මුදල් ප්‍රවාහ ක්‍රියාකාරීත්වය 2022

2022 වර්ෂය තුළ භාණ්ඩාගාරයට ආදායම් හා අනෙකුත් ප්‍රභවයන්ගෙන් මුදල් ගලායීම් රු. බිලියන 1,876.8 ක් වූ අතර එය රු. බිලියන 2,383.7 ක ආදායම් ඇස්තමේන්තුවට සාපේක්ෂව සියයට 79.0 කි. මේ අතර, 2022 වර්ෂය තුළ ණය සඳහා පොළී ගෙවීම් රු. බිලියන 1,366.2 ඇතුළුව සහ ණය ආපසු ගෙවීම් හැර අනෙකුත් පුනරාවර්ථන හා රාජ්‍ය ආයෝජන සඳහා මුදල් ගලායාම් රු. බිලියන 4,233.4 ක් වූ අතර එය රු. බිලියන 4,741.5 ක් වූ ඇස්තමේන්තුවට සාපේක්ෂව සියයට 89.0 කි.

2022 වර්ෂයේ ශුද්ධ ණය ගැනීම් රු. බිලියන 2,961.3 ක් වූ අතර, එය ශුද්ධ මුදල් හිඟය පියවීම සහ ප්‍රධාන වශයෙන් ණය සඳහා පොළී ගෙවීම් මූල්‍යකරණය සඳහා යොදාගන්නා ලදී. මීට අමතරව 2022 වර්ෂය තුළ බැංකු අයිතුවෙන් කොටසක් පියවා ඇති අතර, එහි ප්‍රතිඵලයක් ලෙස වර්ෂය ආරම්භයේ රු. බිලියන 831.6 ක් වූ සෘණ මුදල් ශේෂය වර්ෂය අවසානයේදී සෘණ මුදල් ශේෂය රු. බිලියන 84.2 දක්වා අඩුවිය. 2022 වර්ෂය තුළ ණය ආපසු ගෙවීම් සඳහා මුදල් ගලායාම් ඇස්තමේන්තුව රු. බිලියන 1,510.5 ට සාපේක්ෂව රු. බිලියන 1,449.2 ක් විය,

(රු. බිලියන)

අයිතමය	2020	2021	2022	
	තත්‍ය	තත්‍ය	සංශෝධන ඇස්තමේන්තු	තත්‍ය
ආරම්භක මුදල් ශේෂය (ජනවාරි 1 දිනට)	-274.3	-488.2	-831.6	-831.6
ආදායම සහ අනෙකුත් ලැබීම් වශයෙන්	1,323.8	1,389.8	2,383.7	1,876.8
බදු ආදායම	1,197.6	1,269.4	1,852.0	1,701.9
බදු නොවන ආදායම	125.4	120.3	521.7	174.7
ප්‍රදාන	0.8	0.1	10	0.2
මෙහෙයුම් ක්‍රියාකාරකම් සඳහා මුදල් ගලා යෑම	-2,587.4	-2,713.1	-3,635.9	-3,220.4
පුද්ගල පඩිනඩි	-915.9	-970.0	-1,137.6	-1,081.7
විශ්‍රාම වැටුප් ගෙවීම්	-254.1	-251.6	-318.0	-290.4
සමෘද්ධි සහනාධාර	-52.5	-55.4	-97.4	-84.6
පොහොර සහනාධාර	-36.2	-21.1	-98.4	-46.7
වෙනත්	-372.1	-363.8	-605.2	-350.8
පොළී ගෙවීම්	-956.6	-1051.2	-1,379.3	-1,366.2
ප්‍රාග්ධන කටයුතු සඳහා මුදල් ගලායාම්	-584.9	-718.0	-1,105.6	-1,013.0
ප්‍රාග්ධන කටයුතු	-580.3	-706.2	-1,070.1	-1,000.9
ප්‍රදාන	-1.2	-2.3	-14.8	-3.5
රාජ්‍ය නිලධාරීන් සඳහා අත්තිකාරම් ගෙවීම්	-3.4	-9.5	-20.7	-8.6
ශුද්ධ මුදල් අතිරික්තය/(හිඟය)	-1,848.5	-2041.3	-2,357.8	-2,356.6
දළ ණය ගැනීම් භාවිතය	2,530.8	2,989.4	4,507.0	4,410.5
ණය ආපසු ගෙවීම්	-968.8	-1,315.5	-1,510.5	-1,449.2
ශුද්ධ ණය ගැනීම් භාවිතය	1,562.0	1,673.9	2,996.5	2,961.3
පසුගිය වසරේ ස්වෛරීත්ව බැඳුම්කර/විදේශ ව්‍යවහාර කාලීන මූල්‍ය පහසුකම් ශේෂය	51.40	-	-	4.60
ගිණුම් ශේෂ ගැලපීම (තාවකාලික/ශුද්ධ තැන්පතු යනාදිය)	21.2	24.0	-	138.1
අවසාන මුදල් ශේෂය (දෙසැම්බර් 31 දිනට)	-488.2	-831.6	-192.9	-84.2

මූලාශ්‍රය: භාණ්ඩාගාර මෙහෙයුම් දෙපාර්තමේන්තුව



### 6.3. රාජ්‍ය ණය ගැනීමේ වැඩසටහන 2022

2022 අයවැය හිඟය මූල්‍යනය කිරීම සඳහා 2021 අංක 30 දරණ විසර්ජන පනත මඟින් නියම කර ඇති පරිදි පාර්ලිමේන්තුව විසින් රු. බිලියන 3,200 ක ණය ගැනීමේ සීමාවක් අනුමත කර ඇත. 2022 අංක 21 දරණ විසර්ජන පනත මඟින් පසුව එම සීමාව රු. බිලියන 3,844 ක් දක්වා වැඩි කරන ලද අතර 2022 අංක 42 දරණ විසර්ජන පනත මඟින් එම සීමාව තවදුරටත් රු. බිලියන 4,507 දක්වා වැඩි කරන ලදී. වසරේ මුළු දළ ණය ගැනීම් ප්‍රමාණය රු. බිලියන 4,337.6 ක් වූ අතර ඉන් රු. බිලියන 3,554.2 ක් දේශීය මූල්‍ය වලින් ලබා ගත් අතර රු. බිලියන 783.4 ක් විදේශීය මූල්‍යවලින් ලබා ගන්නා ලදී.

### 6.4 අයවැය මූල්‍යකරණය

ආර්ථික වර්ගීකරණයට අනුව, 2022 වසරේ දී රු. බිලියන 2,459.9 ක් වූ සමස්ත අයවැය හිඟය, ප්‍රධාන වශයෙන් දේශීය මූල්‍ය හරහා මූල්‍යනය කරන ලදී. දේශීය මූල්‍ය හරහා මූල්‍යනය 2022 වසරේ දී රු. බිලියන 2,035.1 ක්, එනම් ද.දේ.න.යෙන් සියයට 8.4 ක් වූ අතර ශුද්ධ විදේශීය මූල්‍යනය රු. බිලියන 424.8 ක් එනම් ද.දේ.නි. යෙන් සියයට 1.8 ක් විය. ශුද්ධ දේශීය මූල්‍යනය සියයට 1.7 කින් 2021 වසරේ දී පැවති රු. බිලියන 2,071.8 සිට 2022 වසරේ දී රු. බිලියන 2,035.1 දක්වා පහළ ගොස් ඇති අතර විදේශ මූල්‍යනයේ ශුද්ධ ආපසු ගෙවීම 2021 වසරේ දී පැවති රු. බිලියන 13.9 සිට 2022 දී රු. බිලියන 424.8 දක්වා කැපීපෙනෙන ලෙස වැඩි විය.

### විදේශ මූල්‍යයන එකඟතා

2019 සිදුවූ පාස්කු ඉරිදා ප්‍රහාරය සහ 2020-21 කාලය තුළ කොවිඩ්-19 වසංගතය හේතුවෙන් විදේශ විනිමය රට තුළට ගලා ඒම අඩුවීමෙන් ඇතිවූ අහිතකර බලපෑමෙන් ආර්ථිකය ස්ථාවර කිරීම සඳහා රජය 2020 වර්ෂය ආරම්භයේදී ගත් ක්‍රියාමාර්ග අභිබවා, 2022 දී කල්පිරීමට නියමිතව තිබූ ජාත්‍යන්තර ස්වෛරීත්ව බැඳුම්කර සහ 2022 පළමු කාර්තුවේ සිට විනිමය අනුපාත ඉහළයාමෙන්

ආර්ථිකයට ඇතිවූ පීඩනය ඉහළයාම හේතුවෙන් රජයට ආර්ථිකය ස්ථාවර කිරීම සඳහා 2022 වර්ෂයේදී ප්‍රකාශයට පත්කළ අතුරු ණය ප්‍රතිපත්තියට අනුව බලපෑමට ලක් වූ ණය සේවාකරණය තාවකාලිකව නතර කිරීමේ ප්‍රතිපත්තියක් අනුගමනය කිරීමට සිදුවූ අතර, එය කෙටි කාලීනව වෙළෙඳපොළට ප්‍රවේශය තවදුරටත් වසා දැමුවද අත්‍යාවශ්‍ය භාණ්ඩ ආනයනය සඳහා ප්‍රධාන වශයෙන් ඉන්දියාවෙන් සහ ආසියානු සංවර්ධන බැංකුවෙන් නිල සංවර්ධන ආධාර ලැබීම හේතුවෙන් 2022 වර්ෂයේදී අවශ්‍ය විදේශ මූල්‍යකරණ බැඳීම් සුරක්ෂිත කර ගැනීමට රජයට හැකි විය. රජය, විවිධ විදේශ සංවර්ධන පාර්ශ්වකරුවන් හා ණය දෙන ආයතන සමඟ 2022 ජනවාරි 01 සිට දෙසැම්බර් 31 දක්වා වූ කාල පරිච්ඡේදය තුළදී විදේශ මූල්‍යයන එකඟතා ගිවිසුම් 15 ක් මගින් ඇ. ඩො. මිලියන 1,915.2 ක එකඟතා ඇතිකරගෙන ඇති අතර, මෙය ඇ. ඩො. මිලියන 1,805.5 ක ණය පහසුකම් හා ඇ. ඩො. මිලියන 109.7 ක පූර්ණ ප්‍රදාන පහසුකම්වලින් සමන්විත වේ.

මෙම කාල පරිච්ඡේදය තුළ දී ඉන්දියාව ඇ. ඩො. මිලියන 1,555.0 ක විදේශ මූල්‍යයන එකඟතාවලින් පෙරමුණ ගෙන සිටින අතර, අනතුරුව පිළිවෙලින් ආසියානු සංවර්ධන බැංකුව (ඇ. ඩො. මිලියන 203.0), ඇමරිකා එක්සත් ජනපදය (ඇ. ඩො. මිලියන 73.0), කුවේට් රාජ්‍ය (ඇ. ඩො. මිලියන 32.9), ජර්මනිය (ඇ. ඩො. මිලියන 17.6), යුරෝපා සංගමය (ඇ. ඩො. මිලියන 13.9), කොරියාව (ඇ. ඩො. මිලියන 12.0) ජපානය (ඇ. ඩො. මිලියන මිලියන 7.8) සමඟ විදේශ මූල්‍යයන එකඟතා ඇතිකරගෙන ඇත.

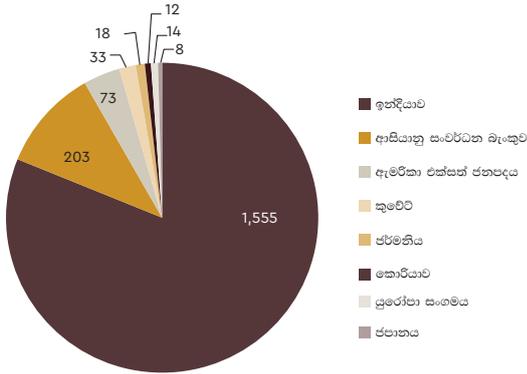
2022 වර්ෂයේ දී වෙළඳ අංශය සඳහා ඉහළම විදේශ මූල්‍යයන එකඟතා ලැබී ඇති අතර, එය ඇ. ඩො. මිලියන 1,000.0 ක් හෝ සමස්ත විදේශ මූල්‍යයන එකඟතාවලින් සියයට 52 ක් වූ අතර, විදුලිබල හා බලශක්ති අංශය (ඇ. ඩො. මිලියන 500.0 ක් හෝ සියයට 26 ක්) සහ මානුෂීය ආධාර අංශය (ඇ. ඩො. මිලියන 203.0 ක් හෝ සියයට 10) වශයෙන් බෙදී ගොස් ඇත.

වගුව 6.2 | විදේශ මූල්‍යයන එකඟතා 2022, සංවර්ධන පාර්ශ්වකරු අනුව

සංවර්ධන පාර්ශ්වකරු	ඇ. ඩො. මිලියන		
	ණය	ප්‍රදාන	එකතුව
ද්විපාර්ශ්වික	1,605.5	92.8	1,698.3
ඉන්දියාව	1,555.0	-	1,555.0
ඇමරිකා එක්සත් ජනපදය	-	73.0	73.0
කුවේට්	32.9	-	32.9
ජර්මනිය	17.6	-	17.6
කොරියාව	-	12.0	12.0
ජපානය	-	7.8	7.8
බහුපාර්ශ්වික	200.0	16.9	216.9
ආසියානු සංවර්ධන බැංකුව	200.0	3.0	203.0
යුරෝපා සංගමය	-	13.9	13.9
එකතුව	1,805.5	109.7	1,915.2

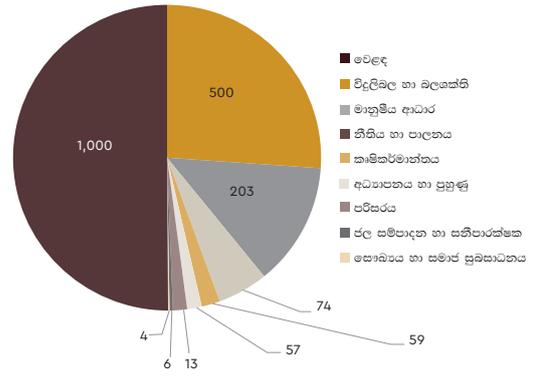
මූලාශ්‍රය: විදේශ සම්පත් දෙපාර්තමේන්තුව

රූපසටහන 6.1 | විදේශ මූල්‍යයන් එකතුව 2022, සංවර්ධන පාර්ශ්වකරු අනුව (ඇ. ඩො. මිලියන)



මූලාශ්‍රය: විදේශ සම්පත් දෙපාර්තමේන්තුව

රූපසටහන 6.2 | විදේශ මූල්‍යයන් එකතුව 2022, ප්‍රධාන ආර්ථික අංශ අනුව (ඇ. ඩො. මිලියන)



මූලාශ්‍රය: විදේශ සම්පත් දෙපාර්තමේන්තුව

වගුව 6.3 | 2022 ජනවාරි 1 සිට දෙසැම්බර් 31 දක්වා ඇතිකර ගත් විදේශ මූල්‍යයන් එකතුව, අදාළ මූල්‍ය කොන්දේසි සමග

සංවර්ධන පාර්ශ්වකරු/ණය දෙන ආයතනය	ණය හෝ ප්‍රදානය	එකඟතා ගිවිසුම අත්සන් කරන ලද දිනය	එකඟතා ප්‍රමාණය (මිලියන)				මූල්‍ය කොන්දේසි පොලිය			වෙනත් කොන්දේසි			
			ව්‍යාපෘතිය හෝ වැඩසටහන	විනිමය	අත්සන් කරන ලද විනිමයෙන් රුපියල්	ඇ. ඩො.	වර්ගය	වාර්ෂික අනුපාතය (සියයට)	සීමාන්තිකය (පැයුම් අංක සියයට)	වෙනත් ගාස්තු	සහන කාලය (වර්ෂ)	පරිණත කාලය/ උපයෝජන කාලය (ගිවිසුම්ගත දිනයේ සිට) (වර්ෂ)	
ද්විපාර්ශ්වික													
කුවේට්	ණය	2022.02.03	මොරටුව විශ්වවිද්‍යාලය සඳහා වෛද්‍ය පීඨයක් ඉදිකිරීම හා උපකරණ සැපයීමේ ව්‍යාපෘතිය	කුවේට් ඩිනාර්	10.0	6,638.9	32.9	ස්ථාවර	1	අදාළ නොවේ	පොරොන්දු ගාස්තු 0.5%	5	25
ජර්මනිය	ණය	2022.01.27	මාතර වෘත්තීය පුහුණු මධ්‍යස්ථානය පිහිටුවීම සඳහා මූල්‍යාධාර ලබාගැනීම	යුරෝ	15.7	3,561.6	17.6	ස්ථාවර	2	අදාළ නොවේ	-	10	30
ඉන්දියාව	ණය	2022.02.02	කෙටි කාලීන ණය මාලාව	ඩ.ප.ඩො.	500.0	100,710.3	500.0	විචලන	SOFR Daily Compound	1.5	කළමනාකරණ ගාස්තු 0.5% පොරොන්දු ගාස්තු 0.5%	1	1.5
ඉන්දියාව	ණය	2022.03.17	2022 අත්‍යවශ්‍ය හා ණය ආනයනය සඳහා ඉන්දියානු ණය යෝජනා ක්‍රමය	ඩ.ප.ඩො.	1,000.0	267,862.1	1,000.0	විචලන	SOFR 3 Months	1.6	පෙර ගෙවීම් ගාස්තු 0.5% නීති ගාස්තු ඇ. ඩො. 3,500.0	3	4
ඇමරිකා එක්සත් ජනපදය	ප්‍රදාන	2022.06.10	රසායනික පොහොර මිලදී ගැනීම සඳහා කෙටි කාලීන ණය මාලාව	ඩ.ප.ඩො.	55.0	19,789.0	55.0	විචලන	SOFR Daily Compound	2.0	පොරොන්දු ගාස්තු 0.5% කළමනාකරණ ගාස්තු 0.5%	3	3
ඇමරිකා එක්සත් ජනපදය	ප්‍රදාන	2022.08.31	ශ්‍රී ලංකාවේ ප්‍රජාතන්ත්‍රවාදය ශක්තිමත් කිරීම හා ජනජීවිතය සමෘද්ධිමත් කිරීමේ ආධාර වැඩසටහන	ඩ.ප.ඩො.	65.0	23,474.6	65.0		අදාළ නොවේ				3
ඇමරිකා එක්සත් ජනපදය	ප්‍රදාන	2022.12.16	USAID දේශගුණික විපර්යාස අනුවර්තනය කිරීමේ ව්‍යාපෘතිය	ඩ.ප.ඩො.	8.0	2,905.4	8.0		අදාළ නොවේ				3

වගුව 6.3 | 2022 ජනවාරි 1 සිට දෙසැම්බර් 31 දක්වා ඇති කර ගත් විදේශ මූල්‍යයන් එකඟතා, අදාළ මූල්‍ය කොන්දේසි සමග

සංවර්ධන පාර්ශ්වකරු/ණය දෙන ආයතනය	ණය හෝ ප්‍රදානය	එකඟතා ගිවිසුම අත්සන් කරන ලද දිනය	ව්‍යාපෘතිය හෝ වැඩසටහන	එකඟතා ප්‍රමාණය (මිලියන)				මූල්‍ය කොන්දේසි පොලිය			වෙනත් කොන්දේසි		
				විනිමය	අත්සන් කරන ලද විනිමයෙන්	රුපියල්	ඇ.ඩො.	වර්ගය	වාර්ෂික අනුපාතය (සියයට)	සීමාන්තිකය (පදනම් ආක සියයට)		වෙනත් ගාස්තු	සහන කාලය (වර්ෂ)
කෙරියාව	ප්‍රදාන	2022.09.28	ශ්‍රී ලංකාවේ මධ්‍යම සහ ඌව පළාත්වල කොවිඩ් -19 වසංගතයෙන් පීඩාවට පත් ප්‍රජාවන්ගේ සමාජ ආර්ථික හැකියාව ශක්තිමත් කිරීම	චු.ඩො	6.0	2,177.4	6.0		අදාළ නොවේ		3		
	ප්‍රදාන	2022.10.18	ශ්‍රී ලංකාවේ TVET වෘත්තීය ව්‍යාපෘතිය	චු.ඩො	6.0	2,180.3	6.0		අදාළ නොවේ		3		
ජපානය	ප්‍රදාන	2022.04.04	ශ්‍රී ලංකාවේ ශාක ස්වස්ථතා සහතිකකරණය වැඩි දියුණු කිරීම තුළින් කෘෂි නිෂ්පාදන අපනයන ක්‍රියාවලිය සඳහා පහසුකම් සැලසීම	යෙ.ඩො	500.0	1,337.4	3.7		අදාළ නොවේ		2		
	ප්‍රදාන	2022.08.18	ශ්‍රී ජයවර්ධනපුර මහරෝහල සඳහා ආධාර ප්‍රදානය කිරීම	යෙ.ඩො	500.0	1,267.7	4.1		අදාළ නොවේ		2		
බහුපාර්ශ්වික	ණය	2022.09.09	ආහාර සුරක්ෂිතතාව සහ ජීවනෝපාය ප්‍රකෘතිමත් කිරීමේ හදිසි ආධාර ව්‍යාපෘතිය	චු.ඩො	200.0	72,400.0	200.0	විචලය	SOFR	0.7	පොරොන්දු ගාස්තු 0.15%	8	32
ආසියානු සංවර්ධන බැංකුව	ප්‍රදාන	2022.09.09	ආහාර සුරක්ෂිතතාව සහ ජීවනෝපාය ප්‍රකෘතිමත් කිරීමේ හදිසි ආධාර ව්‍යාපෘතිය	චු.ඩො	3.0	1,086.0	3.0		අදාළ නොවේ		2		
යුරෝපා සංගමය	ප්‍රදාන	2022.12.16	සමාජ සහජීවනය සහ සාමය ශක්තිමත් කිරීමේ ව්‍යාපෘතිය (SCOPE)	යු.යු.ඩො	8.0	3,096.6	8.5		අදාළ නොවේ		3		
	ප්‍රදාන	2022.12.16	හරිත ප්‍රතිපත්ති සංවාද පහසුකම් ව්‍යාපෘතිය (GPDF)	යු.යු.ඩො	5.0	1,935.4	5.4		අදාළ නොවේ		3		
එකතුව						510,422.7	1,915.2						

මූලාශ්‍රය : විදේශ සම්පත් දෙපාර්තමේන්තුව  
 සටහන : එක් එක් විදේශ විනිමයෙන් සටහන් වන එකඟතා අගයයන් ඇ. ඩො. හා රුපියල් බවට හැරවීමේ දී අදාළ ගිවිසුම් අත්සන් කරන ලද දිනයේ පැවති විනිමය අනුපාතිකයන් භාවිත කර ඇත.

06 පරිච්ඡේදය

**විදේශ මූල්‍යයන් ප්‍රතිලබ්ධි හා උපයෝජනය**

2022 ජනවාරි 01 සිට දෙසැම්බර් 31 දක්වා, සංවර්ධන ව්‍යාපෘතිවල උපයෝජනය පිණිස ලද මුළු විදේශ ප්‍රතිලබ්ධි ප්‍රමාණය ඇ. ඩො. මිලියන 2,400.9 කි. එම ප්‍රතිලබ්ධි ප්‍රමාණයෙන් ඇ. ඩො. මිලියන 2,390.7 ක් ණය ගිවිසුම් අනුව සිදු වූ ප්‍රතිලබ්ධි වන අතර, ඇ. ඩො. මිලියන 10.2 ක් පූර්ණ ප්‍රදාන ලෙස ලද ප්‍රතිලබ්ධි විය.

2022 වර්ෂය තුළ ලද මෙම ප්‍රතිලබ්ධිවලින් ඉහළම ප්‍රමාණය ඉන්දියාව සමග අත්සන් කරන ලද ණය ගිවිසුම් අනුව ලබා ගත් අතර, එය සමස්තයෙන් ආසන්න වශයෙන් සියයට 38 ක් ද අනතුරුව ඉහළම ප්‍රමාණයක් ආසියානු සංවර්ධන බැංකුව (සියයට 31) සහ ලෝක බැංකුව (සියයට 19) සමග අත්සන් කරන ලද ගිවිසුම් අනුව සිදු වූ ප්‍රතිලබ්ධි වේ.

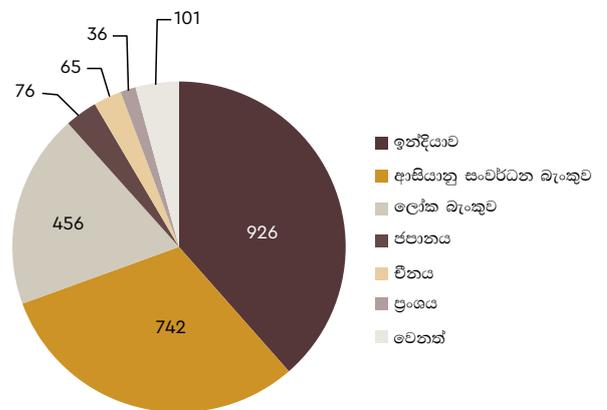
වගුව 6.4 | 2022 ජනවාරි 01 සිට දෙසැම්බර් 31 දක්වා විදේශ ණය හා ප්‍රදාන ප්‍රතිලබ්ධි 2022

සංවර්ධන පාර්ශ්වකරු	ප්‍රතිලබ්ධි ප්‍රමාණය <sup>(අ)</sup> (ඇ. ඩො. මිලියන)		
	ණය	ප්‍රදාන	එකතුව
ද්විපාර්ශ්වික	1,151.5	3.5	1,155.0
ඉන්දියාව	925.5	-	925.5
ජපානය	75.6	-	75.6
චීනය	65.4	-	65.4
ප්‍රංශය	35.8	-	35.8
නෙදර්ලන්තය	24.1	-	24.1
සෞදි අරාබිය	8.6	-	8.6
කුවේටය	5.6	-	5.6
හංගේරියාව	2.9	-	2.9
කොරියාව	3.1	1.8	4.9
එක්සත් රාජධානිය	2.0	-	2.0
ඔස්ට්‍රේලියාව	1.4	-	1.4
ස්පාඤ්ඤය	1.2	-	1.2
ඩෙන්මාර්කය	0.3	-	0.3
ජර්මනිය	-	1.7	1.7
බහුපාර්ශ්වික	1,239.2	6.7	1,245.9
ආසියානු සංවර්ධන බැංකුව	740.7	0.8	741.5
ලෝක බැංකුව	450.2	5.9	456.1
ආසියානු යටිතල පහසුකම් ආයෝජන බැංකුව	35.9	-	35.9
ඔපෙක් අරමුදල	6.3	-	6.3
කෘෂිකාර්මික සංවර්ධනය සඳහා වූ ජාත්‍යන්තර අරමුදල	6.1	-	6.1
එකතුව	2,390.7	10.2	2,400.9

මූලාශ්‍රය : විදේශ සම්පත් දෙපාර්තමේන්තුව  
 එක් එක් විදේශ විනිමයෙන් සටහන් වන ප්‍රතිලබ්ධි අගයයන් ඇ. ඩො. බවට හැරවීමේදී 2022 දෙසැම්බර් 30 දින පැවති විනිමය අනුපාතිකයන් භාවිත කර ඇත  
 (අ) තාවකාලික අගයයන්

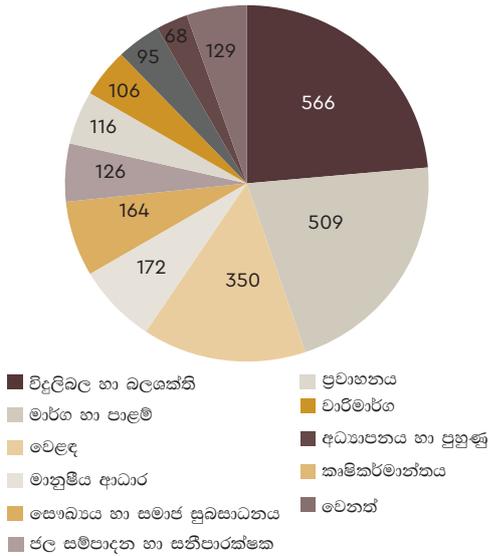
එක් එක් සංවර්ධන ව්‍යාපෘතිවල උපයෝජනය පිණිස, මෙම වර්ෂයේ සිදු වූ ප්‍රතිලබ්ධිවලින් ආසන්න වශයෙන් සියයට 24 ක ප්‍රමාණයක් විදුලිබල හා බලශක්ති අංශයේ ව්‍යාපෘතිවල උපයෝජනය පිණිස යොදවා ඇති අතර, අනතුරුව සියයට 21 ක ඉහළ ප්‍රමාණයක් මාර්ග හා පාලම් අංශයේ ද, සියයට 14 ක ප්‍රමාණයක් වෙළඳ අංශයේ ද, සෞඛ්‍ය හා සමාජ සුබසාධනය අංශයේ සියයට 07 ක ප්‍රමාණයක් ද, පිළිවෙලින් මානුෂීය ආධාර සියයට 07, ජල සම්පාදනය හා සනීපාරක්ෂාව සියයට 05, ප්‍රවාහන සියයට 05, වාරිමාර්ග සියයට 04, අධ්‍යාපන සියයට 04 සහ කෘෂිකර්මාන්ත සියයට 03 යන අංශ යටතේ ක්‍රියාත්මක වන ව්‍යාපෘතිවල උපයෝජනය පිණිස යොදවා ඇත.

රූප සටහන 6.3 | ප්‍රතිලබ්ධි 2022 සංවර්ධන පාර්ශ්වකරු අනුව (ඇ. ඩො. මිලියන)



මූලාශ්‍රය : විදේශ සම්පත් දෙපාර්තමේන්තුව  
 වෙනත් - නෙදර්ලන්තය, සෞදි අරමුදල, කුවේට්, හංගේරියාව, කොරියාව, එක්සත් රාජධානිය, ඔස්ට්‍රේලියාව, ස්පාඤ්ඤය, ඩෙන්මාර්කය, ජර්මනිය, ආසියානු යටිතල පහසුකම් ආයෝජන බැංකුව, ඔපෙක් අරමුදල, කෘෂිකාර්මික සංවර්ධනය සඳහා වූ ජාත්‍යන්තර අරමුදල

රූප සටහන 6.4 | ප්‍රතිලබ්ධි 2022 අංශ අනුව (ඇ. ඩො. මිලියන)



මූලාශ්‍රය : විදේශ සම්පත් දෙපාර්තමේන්තුව  
වෙනත් - ආපදා කළමනාකරණය, පරිසරය, නිවාස සහ නාගරික සංවර්ධන, කම්කරු සහ වෘත්තීය පුහුණුව, ඉඩම් සංවර්ධනය, පශු සම්පත් සංවර්ධනය, වැවිලි, වරාය සහ නාවික, ග්‍රාමීය සංවර්ධනය, විද්‍යාව සහ තාක්ෂණය

**එකඟතා පළකරන ලදුව ඉදිරියේදී උපයෝජනය වීමට නියමිත ශේෂය**

දැනට පළ කර ඇති එකඟතා අනුව ඉදිරි වර්ෂ 3-5 කාලය තුළ විවිධ සංවර්ධන ව්‍යාපෘති හා වැඩසටහන්වල උපයෝජනය වීමට නියමිත විදේශ මූල්‍යයන්වල ශේෂය 2022 දෙසැම්බර් 31 දින වනවිට ඇ. ඩො. බිලියන 6.8 ක් විය. මෙයින් ඉහළම ප්‍රමාණය චීනය විසින් ලබා දීමට නියමිත අතර, අනතුරුව ඉහළ ප්‍රමාණයන් පිලිවෙලින් ආසියානු සංවර්ධන බැංකුව, ඉන්දියාව, ජපානය සහ ලෝක බැංකුව විසින් ලබා දීමට නියමිතය.

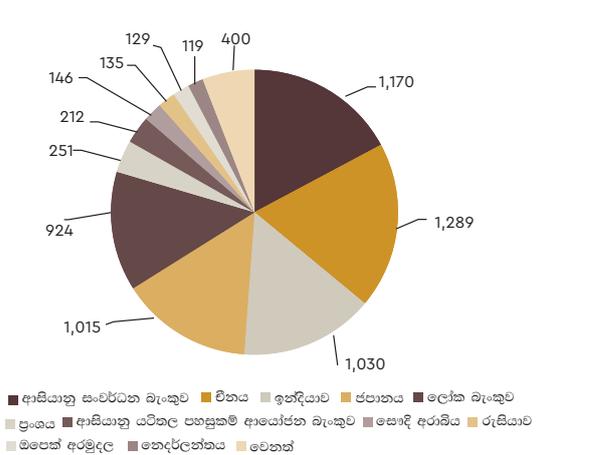
එකඟතා පළකරන ලදුව ඉදිරියේ දී උපයෝජනය වීමට නියමිත විදේශ මූල්‍යයන් ශේෂයෙන් සියයට 20 ක ප්‍රමාණයක් මාර්ග හා පාලම් අංශයේ දල සියයට 18 ක ප්‍රමාණයක් ජල සම්පාදනය හා සනීපාරක්ෂාව අංශයේ ද, සියයට 12 ක ප්‍රමාණයක් ප්‍රවාහන අංශයේ ද එකඟතා පළ කරන ලද ව්‍යාපෘතිවල උපයෝජනය වීමට නියමිත.

වගුව 6.5 | 2022 දෙසැම්බර් 31 වන විට එකඟතා පළ කරන ලදුව ඉදිරියේදී උපයෝජනය වීමට නියමිත ශේෂය

ප්‍රධාන ආර්ථික අංශය	එකඟතා පළකරන ලදුව ඉදිරියේදී උපයෝජනය වීමට නියමිත ශේෂය* (ඇ. ඩො. මිලියන)
මාර්ග හා පාලම්	1,394.1
ජල සම්පාදනය හා සනීපාරක්ෂාව	1,209.1
ප්‍රවාහනය	831.8
වෙළඳ	660.0
අධ්‍යාපනය හා පුහුණු	471.7
සෞඛ්‍ය හා සමාජ සුබසාධනය	345.0
විදුලිබල හා බලශක්ති	307.8
වාරිමාර්ග	279.5
නිවාස හා නාගරික සංවර්ධනය	241.9
කෘෂිකර්මාන්තය	202.8
**වෙනත්	874.9
එකතුව	6,818.6

මූලාශ්‍රය : විදේශ සම්පත් දෙපාර්තමේන්තුව  
\*තාවකාලික අගයයන්  
\*\*වෙනත් - ආරක්ෂක, ආපදා කළමනාකරණය, පරිසරය, යුක්තිය, කම්කරු සහ වෘත්තීය පුහුණුව, ඉඩම් සංවර්ධනය, පශු සම්පත් සංවර්ධනය, මාධ්‍ය, වරාය සහ නාවික, ග්‍රාමීය සංවර්ධනය, විද්‍යාව සහ තාක්ෂණය, කුඩා හා මධ්‍ය පරිමාණ ව්‍යවසාය සංවර්ධන සහ ක්‍රීඩා සංවර්ධනය

රූප සටහන 6.5 | 2022 දෙසැම්බර් 31 වන විට එකඟතා පළ කරන ලදුව ඉදිරියේදී උපයෝජනය වීමට නියමිත ශේෂය එක් එක් සංවර්ධන පාර්ශ්වකරු අනුව (ඇ. ඩො. මිලියන)



මූලාශ්‍රය : විදේශ සම්පත් දෙපාර්තමේන්තුව

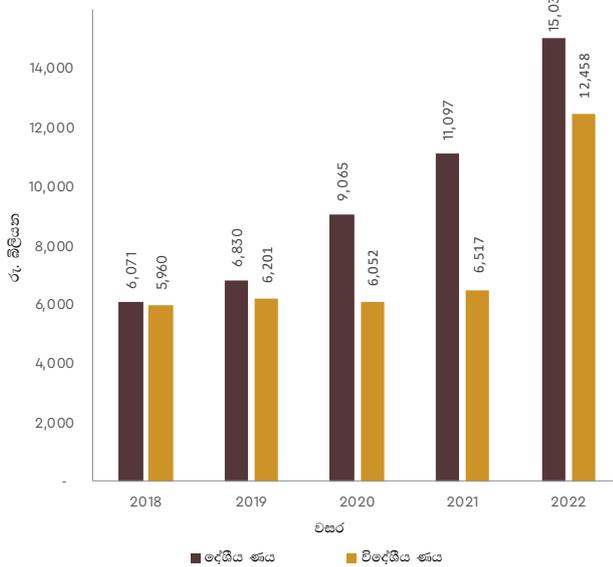
**6.5 මධ්‍යම රජයේ ණය**

මධ්‍යම රජයේ සමස්ත නොපිය වූ ණය නාමික වශයෙන්, 2021 වසර අවසානයේ දී පැවති රු. බිලියන 17,614.2 ට සාපේක්ෂව 2021 වසර අවසාන වන විට රු. බිලියන 27,492 ක් දක්වා සියයට 56.1 කින් කැපී පෙනෙන ලෙස වැඩි විය. 2022 වසර තුළ දී ශ්‍රී ලංකා රුපියල ඇමෙරිකානු ඩොලරයට සාපේක්ෂව සියයට 44.8 කින් කියුණු ලෙස අවප්‍රමාණය වීම සහ ජාත්‍යන්තර මූල්‍ය අරමුදල (IMF) සමඟ සාකච්ඡා ආරම්භ කරන අතරතුර තෝරාගත් ණය ගෙවීම් සඳහා ණය අත්හිටුවා ඇති බව ප්‍රකාශයට පත් කිරීම මෙයට ප්‍රධාන වශයෙන් හේතු විය. තෝරාගත් රජය සතු ව්‍යවසායයන්හි (SOEs) ණය මධ්‍යම රජයට අවශෝෂණය

06 පවුලිමේදිය

කර ගැනීමත් සමඟ 2022 වසරේ දී තවදුරටත් ණය තොගයේ වැඩි වීම දැඩි කරන ලදී. සමස්ත ණය තොගය ද.දේ.නි. යෙහි ප්‍රතිශතයක් ලෙස 2021 වසර අවසානයේ සියයට 100.1 සිට 2022 වසර අවසාන වන විට සියයට 113.8 ක් දක්වා ප්‍රතිශතාංක 13.7 කින් වැඩි විය.

රූප සටහන 6.6 | මධ්‍යම රජයේ ණය



මූලාශ්‍රය : විදේශ සම්පත් දෙපාර්තමේන්තුව හා ශ්‍රී ලංකා මහ බැංකුව

2022 වසරේ දී ප්‍රධාන මුදල් ඒකකවලට සාපේක්ෂව ශ්‍රී ලංකා රුපියල අවප්‍රමාණය වීම හේතුවෙන් 2021 වසර අවසානයේ දී ද.දේ.නි. යෙන් සියයට 37.0 ක් වූ විදේශ ණය ප්‍රමාණය 2022 වසර අවසන් වන විට ද.දේ.නි. යේ ප්‍රතිශතයක් ලෙස සියයට 51.6 දක්වා වැඩි විය. කෙසේ වෙතත්, දේශීය ණය ද.දේ.නි. යේ ප්‍රතිශතයක් ලෙස 2021 වසර අවසානයේ පැවති සියයට 63.1 ට සාපේක්ෂව 2022 වසර අවසානයේ සියයට 62.3 දක්වා ප්‍රතිශතාංක 0.8 කින් සැලකිය යුතු ලෙස අඩු විය.

සමස්ත ණය ප්‍රමාණයෙන් දේශීය ණය ප්‍රමාණය සියයට 35.5 කින් 2021 වසර අවසානයේ පැවති රු. බිලියන 11,097.2 සිට 2022 වසර අවසානයේ දී රු. බිලියන 15,033.9 ක් දක්වා වැඩි වූ අතර, විදේශීය ණය සියයට 91.2 කින් 2021 වසර අවසානයේ පැවති රු. බිලියන 6,517.0 සිට 2022 වසර අවසානයේ දී රු. බිලියන 12,458.2 ක් දක්වා වැඩි විය. සමස්ත ණය තොගයෙන් දේශීය ණය ප්‍රමාණය 2021 වසර අවසානයේ වාර්තා වූ සියයට 63.0 සිට 2022 වසර අවසානයේ දී සියයට 54.7 ක් දක්වා අඩු විය. ඊට වෙනස්ව, 2022 වසරේ දී ප්‍රධාන මුදල් ඒකකවලට සාපේක්ෂව ශ්‍රී ලංකා රුපියල අවප්‍රමාණය වීම හේතුවෙන්, සමස්ත ණය තොගයෙන් විදේශ ණය ප්‍රමාණය 2021 වසර අවසානයේ පැවති සියයට 37.0 සිට 2022 වසර අවසානයේ දී සියයට 45.3 ක් දක්වා වැඩි විය.

2021 වසරේ අවසන් වන විට වාර්තා වූ රු. බිලියන 2,270.5ට සාපේක්ෂව 2022 වසරේ අවසන් වන විට රු. බිලියන 4,113.9 ක් දක්වා සියයට 81.2 කින් සැලකිය යුතු ලෙස වැඩි වූ භාණ්ඩාගාර බිල්පත් තොගය හේතුවෙන්

නොපිය වූ කෙටි කාලීන දේශීය ණය තොගය 2021 වසර අවසානයේ පැවති රු. බිලියන 3,139.8 සිට 2022 වසර අවසන් වන විට රු. බිලියන 4,267.7 ක් දක්වා සියයට 35.9 කින් සැලකිය යුතු ලෙස වැඩි විය. සමස්ත දේශීය ණය තොගයෙන් කෙටි කාලීන ණය ප්‍රමාණය 2021 වසර අවසානයේ වාර්තා වූ සියයට 28.3 සිට 2022 වසර අවසානයේ දී සියයට 28.4 ක් දක්වා සුළු වශයෙන් වැඩි විය. කෙසේ වුවද, සමස්ත දේශීය ණය තොගයෙන් භාණ්ඩාගාර බිල්පත් ප්‍රමාණය 2021 වසර අවසානයේ පැවති සියයට 20.5 සිට 2022 වසර අවසානයේ දී සියයට 27.4 ක් දක්වා වැඩි විය.

මධ්‍ය කාලීන හා දිගුකාලීන දේශීය ණය ප්‍රමාණය 2021 වසර අවසානයේ වාර්තා වූ රු. බිලියන 7,957.4 සිට 2022 වසර අවසන් වන විට රු. බිලියන 9,882.1 ක් දක්වා සියයට 24.2 කින් වැඩි විය. කෙසේ වෙතත්, 2022 වසරේ අයවැය හිඟය මූල්‍යනය සඳහා මධ්‍ය කාලීන හා දිගුකාලීන මූල්‍යනයට වඩා කෙටි කාලීන ණය උපකරණ මත යැපීම හේතුවෙන් මධ්‍ය කාලීන හා දිගුකාලීන ණය තොගය 2021 වසර අවසානයේ පැවති සියයට 71.7 සිට 2022 වසර අවසානයේ සියයට 65.7 ක් දක්වා තවදුරටත් අඩු විය. සමස්ත දේශීය නොපියවූ ණය තොගයේ භාණ්ඩාගාර බැඳුම්කර වටිනාකම 2021 වසර අවසානයේ පැවති සියයට 62.8 සිට 2022 වසර අවසන් වන විට සියයට 57.9 ක් දක්වා අඩු විය.

වාණිජ බැංකුවලට සහ මහ බැංකුවට ගෙවිය යුතු ණය ප්‍රමාණය වැඩි වීම හේතුවෙන් බැංකු අංශයේ ණය 2021 වසරේ දී පැවති රු. බිලියන 5,247.9 සිට 2022 වසර අවසානයේ දී රු. බිලියන 8,525.7 ක් දක්වා සියයට 62.5 කින් වැඩි විය. මේ අතර, බැංකු නොවන අංශයේ ණය ප්‍රමාණය 2021 වසර අවසානයේ පැවති රු. බිලියන 4,822.1 ට සාපේක්ෂව 2022 වසර අවසානයේ දී රු. බිලියන 6,164.1 ක් දක්වා සියයට 27.8 කින් ඉහළ ගියේය. මුළු දේශීය ණය ප්‍රමාණයෙන් බැංකු අංශයේ ණය ප්‍රමාණය 2021 වසර අවසානයේ පැවති සියයට 47.3 සිට 2022 වසර අවසන් වන විට සියයට 56.7 ක් දක්වා වැඩි වූ අතර, බැංකු නොවන අංශයේ ණය ප්‍රමාණය 2021 වසර අවසන් වන විට පැවති සියයට 43.5 සිට 2021 වසර අවසන් වන විට සියයට 41.0 ක් දක්වා පහත වැටුණි.

6.5.1 දේශීය ණය

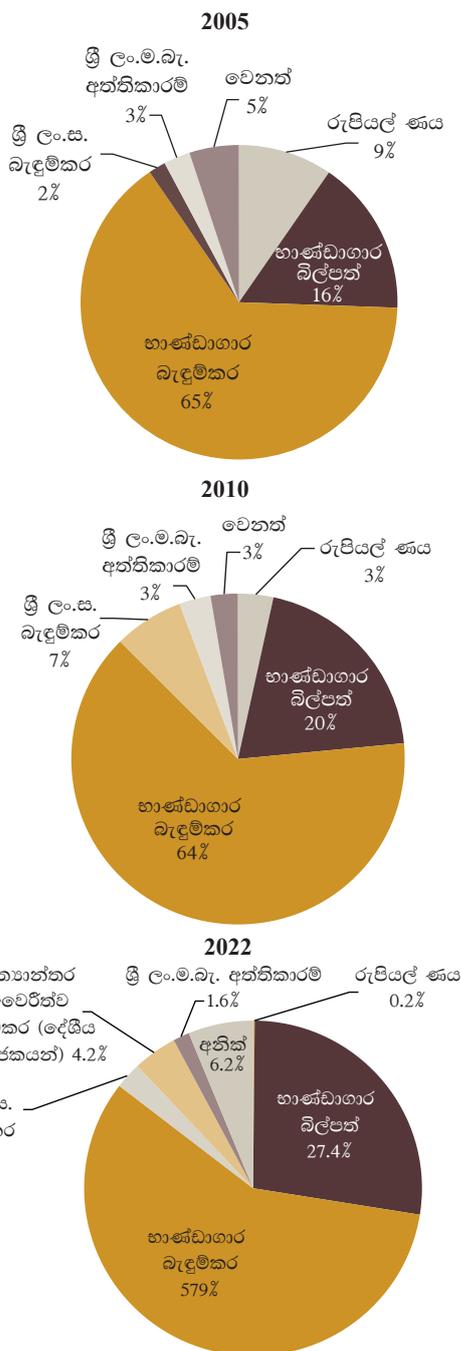
අන්තර්ජාතිකයින් වෙත නිකුත් කළ භාණ්ඩාගාර බිල්පත් හා භාණ්ඩාගාර බැඳුම්කර හැර නොපිය වූ දේශීය ණය ප්‍රමාණය 2021 වසර අවසානයේ වාර්තා වූ රු. බිලියන 11,097.2 සිට 2022 වසර අවසානයේ රු. බිලියන 15,034 ක් දක්වා සියයට 35.5 කින් වැඩි වී ඇත.

ණය ස්වරූපය අනුව සංයුතිය

2022 වසර අවසානයේ දී මුළු දේශීය ණය, ප්‍රධාන වශයෙන් භාණ්ඩාගාර බැඳුම්කර, භාණ්ඩාගාර බිල්පත් හා ශ්‍රී ලංකා සංවර්ධන බැඳුම්කරවලින් පිළිවෙලින් සියයට

57.9 ක්, සියයට 27.4 ක් හා සියයට 2.5 කින් සමන්විත විය. 2021 වසර හා සැසඳීමේදී 2022 වසර තුළදී භාණ්ඩාගාර බැඳුම්කර නොගෙය රු. බිලියන 8,709.0 ක් දක්වා එනම් සියයට 25.0 ක වැඩි වීමක් ද, භාණ්ඩාගාර බිල්පත් නොගෙය රු. බිලියන 4,113.9 ක් දක්වා එනම් සියයට 81.0 ක වැඩි වීමක් ද පෙන්නුම් කරන ලදී. 2022 වසර අවසාන වන විට ගෙවිය යුතුව තිබූ ශ්‍රී ලංකා සංවර්ධන බැඳුම්කර නොගෙය සියයට 16.0ක ප්‍රමාණයෙන් අඩු වීමක් පෙන්නුම් කරන ලදී. 2021 වසරේ සියයට 1.4 ක් වූ ශ්‍රී ලංකා මහ බැංකුවෙන් ලබාගත් තාවකාලික අත්තිකාරම් ප්‍රමාණය, 2022 වර්ෂයේ සියයට 57.0 ක් දක්වා වැඩි වී ඇත.

රූප සටහන 6.7 | දේශීය ණය සංයුතිය ස්වභාවය අනුව

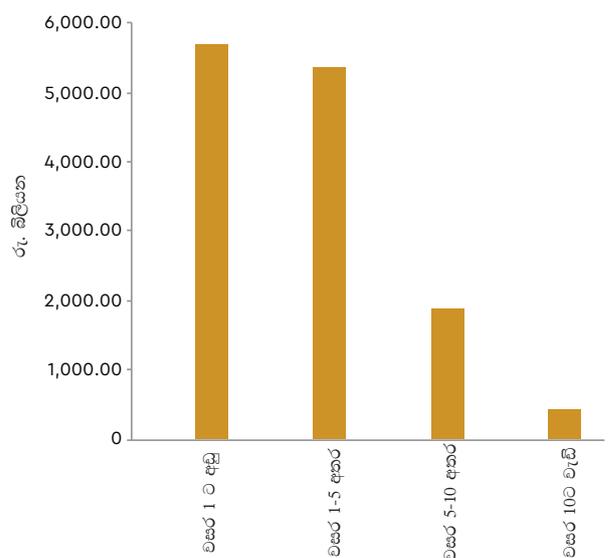


මූලාශ්‍ර : භාණ්ඩාගාර මෙහෙයුම් දෙපාර්තමේන්තුව හා ශ්‍රී ලංකා මහ බැංකුව

**ණය කල් පිරීම අනුව සංයුතිය**

මුළු දේශීය ණය සංයුතිය තුළ වසරකට අඩු කාලයක් තුළ දී කල් පිරෙන නොපිය වූ දේශීය ණය ප්‍රමාණය සියයට 42.7 ක් වූ අතර ඉතිරි සියයට 57.3, 2022 වසරින් පසුව කල් පිරෙන ණය වලින් සමන්විත විය. මැදි හා දිගු කාලීනව කල් පිරෙන මුළු ණය ප්‍රමාණයෙන් සියයට 88.1 ක් භාණ්ඩාගාර බැඳුම්කර වලින් සමන්විත වූ අතර ඉතිරි සියයට 11.9, ශ්‍රී ලංකා සංවර්ධන බැඳුම්කර, නේවාසිකයින්ට නිකුත් කළ ජාත්‍යන්තර ස්වෛරීත්ව බැඳුම්කර, විදේශ ව්‍යවහාර බැංකු ඒකක හා වෙනත් ණය වලින් සමන්විත විය.

රූපය 6.8 | දේශීය ණය පරිණතවීමේ ව්‍යුහය



මූලාශ්‍ර : භාණ්ඩාගාර මෙහෙයුම් දෙපාර්තමේන්තුව හා ශ්‍රී ලංකා මහ බැංකුව

**දේශීය රාජ්‍ය ණය හිමිකාරීත්වය අනුව සංයුතිය**

2022 වර්ෂය අවසානයේ දී බැංකු අංශයන්හි හා බැංකු නොවන අංශයන්හි රජයේ දේශීය ණයවල හිමිකාරීත්වය පිළිවෙලින් සියයට 62.5 කින් හා සියයට 27.8 කින් වැඩි වී ඇත. 2021 වර්ෂය හා සැසඳීමේ දී මුළු නොපියවූ දේශීය ණයවලින් 2022 වසර අවසානයට බැංකු අංශයන්හි පැවති ණය සංයුතිය සියයට 56.7 ක් දක්වා වැඩි වී ඇති අතර බැංකු නොවන අංශයේ පැවති ණය සංයුතිය සියයට 41.0 දක්වා අඩු වී ඇත. කෙසේ වුවද, පෙර වර්ෂයට සාපේක්ෂව 2022 වර්ෂයේදී සැලකිය යුතු ලෙස භාණ්ඩාගාර බිල්පත්වල ආයෝජනය කිරීම හේතුවෙන් ශ්‍රී ලංකා මහ බැංකුව වෙත ගෙවිය යුතුව තිබූ දේශීය රාජ්‍ය ණය ප්‍රමාණය සියයට 81.0 කින් වැඩි වී ඇති අතර විශේෂයෙන් භාණ්ඩාගාර බැඳුම්කරවල ආයෝජනය වැඩි කිරීම හේතුවෙන් වාණිජ බැංකු වෙත ගෙවිය යුතුව තිබූ දේශීය රාජ්‍ය ණය ප්‍රමාණය සියයට 54.6 කින් වැඩි වී ඇත. තවද වාණිජ බැංකු වෙත වූ භාණ්ඩාගාර බිල්පත්වල හිමිකාරීත්වය 2022 වර්ෂයේදී සියයට 15.6 කින් ඉහළ ගොස් ඇත.

වගුව 6.6 | නොපියවූ මධ්‍යම රජයේ දේශීය ණය

මූලය	2018	2019(අ)	2020(ආ)	2021(ඇ)(ඈ)	රු. මිලියන 2022(ඈ)(ඉ)(ඊ)
මුළු දේශීය ණය	6,071,001	6,830,260	9,065,068	11,097,223	15,033,876
කෙටි කාලීන	1,134,553	1,270,374	2,197,594	3,139,794	4,267,724
භාණ්ඩාගාර බිල්පත් <sup>(අ)</sup>	746,887	873,943	1,620,705	2,270,508	4,113,907
මහ බැංකු තාවකාලික අත්තිකාරම්	198,633	236,609	153,079	150,129	235,639
වාණිජ බැංකු සතු නොපියවූ ආනයන බිල්පත්	0	131	155	9	0
බැංකු තැන්පතු ගැලපුම් කළ පසු බැංකු අංශයට ඇති වෙනත් වගකීම් <sup>(ආ)</sup>	189,034	159,691	423,656	719,148	-81,822
මැදි හා දිගු කාලීන	4,936,447	5,559,887	6,867,473	7,957,430	9,882,058
රුපියල් ණය	24,088	24,088	24,088	24,088	24,088
භාණ්ඩාගාර බැඳුම්කර <sup>(ඃ)</sup>	4,197,323	4,606,232	5,713,300	6,966,218	8,709,057
ශ්‍රී ලංකා සංවර්ධන බැඳුම්කර <sup>(඄)</sup>	614,219	559,284	486,870	455,203	382,092
ජාත්‍යන්තර ස්වෛරීත්ව බැඳුම්කර <sup>(ආ)(ඇ)</sup>	n.a.	202,099	415,756	372,612	635,443
අන් වෙරළ බැංකු ඒකක වෙනත්	100,512	168,011	227,418	139,301	131,372
දේශීය වෙනත් <sup>(ඈ)</sup>	n.a.	n.a.	n.a.	n.a.	884,093
ණය උපකරණ අනුව	6,071,001	6,830,260	9,065,068	11,097,223	15,033,876
රුපියල් ණය	24,088	24,088	24,088	24,088	24,088
භාණ්ඩාගාර බිල්පත් <sup>(අ)</sup>	746,887	873,943	1,620,705	2,270,508	4,113,907
භාණ්ඩාගාර බැඳුම්කර <sup>(ඃ)</sup>	4,197,323	4,606,232	5,713,300	6,966,218	8,709,057
ශ්‍රී ලංකා සංවර්ධන බැඳුම්කර <sup>(඄)</sup>	614,219	559,284	486,870	455,203	382,092
ජාත්‍යන්තර ස්වෛරීත්ව බැඳුම්කර <sup>(ආ)(ඇ)</sup>	අ.නො.	202,099	415,756	372,612	635,443
මහ බැංකු තාවකාලික අත්තිකාරම්	198,633	236,609	153,079	150,129	235,639
වෙනත් <sup>(ඈ)(ඉ)</sup>	289,851	328,006	651,269	858,466	933,651
ආයතන අනුව <sup>(ආ)(ඇ)</sup>	6,071,001	6,830,260	9,065,068	11,097,223	15,033,876
බැංකු (බලපත්‍රලාභී විශේෂිත බැංකු හැර)	2,171,879	2,737,223	4,542,155	5,247,919	8,525,718
මහ බැංකුව					
ණය උපකරණ අනුව <sup>(ඈ)</sup>	244,129	310,909	876,818	1,565,494	2,833,607
භාණ්ඩාගාර බිල්පත්	44,234	25,873	654,611	1,391,281	2,575,717
භාණ්ඩාගාර බැඳුම්කර <sup>(ආ)</sup>	1,563	48,872	70,575	25,471	22,461
වෙනත්	198,331	236,165	151,632	148,742	235,429
වාණිජ බැංකු					
ණය උපකරණ අනුව	1,927,750	2,426,313	3,665,337	3,682,425	5,692,111
රුපියල් ණය	15,870	15,870	15,870	15,870	15,870
භාණ්ඩාගාර බිල්පත් <sup>(ආ)(ඇ)</sup>	456,038	628,846	769,946	568,597	657,308
භාණ්ඩාගාර බැඳුම්කර <sup>(ආ)(ඇ)</sup>	581,616	727,227	1,366,883	1,459,183	3,116,024
ශ්‍රී ලංකා සංවර්ධන බැඳුම්කර <sup>(඄)</sup>	584,081	523,831	444,173	406,317	333,611
ජාත්‍යන්තර ස්වෛරීත්ව බැඳුම්කර <sup>(ආ)</sup>	අ.නො.	202,099	415,756	372,612	635,443
වෙනත් <sup>(ඈ)</sup>	290,145	328,442	652,710	859,845	933,853
බැංකු නොවන අංශය					
ණය උපකරණ අනුව	3,466,671	3,825,703	4,210,099	4,822,098	6,164,063
රුපියල් ණය <sup>(ආ)</sup>	8,218	8,218	8,218	8,218	8,218
භාණ්ඩාගාර බිල්පත් <sup>(ආ)</sup>	176,319	137,043	145,416	220,481	837,279
භාණ්ඩාගාර බැඳුම්කර <sup>(ආ)</sup>	3,251,990	3,644,981	4,013,761	4,544,506	5,270,079
ශ්‍රී ලංකා සංවර්ධන බැඳුම්කර <sup>(඄)</sup>	30,137	35,453	42,697	48,886	48,480
වෙනත්	7	7	7	7	7
ආයතන අනුව <sup>(ආ)(ඇ)</sup>	3,466,671	3,825,703	4,210,099	4,822,098	6,164,063
බලපත්‍රලාභී විශේෂිත බැංකු	410,401	537,175	707,538	807,352	821,593
බලපත්‍රලාභී මූල්‍ය සමාගම්	27,633	24,807	12,821	20,401	58,297
සංස්ථා <sup>(ඈ)</sup>	102,684	90,438	60,592	86,324	393,536
රක්ෂණ ආයතන	191,431	198,018	215,737	267,738	373,766
විශ්‍රාම පාරිභෝගික අරමුදල් <sup>(ඈ)</sup>	2,501,306	2,751,295	2,998,034	3,378,200	3,953,808
රාජ්‍ය ආයතන, අරමුදල් සහ රජය සතු ව්‍යවසායයන් <sup>(ආ)</sup>	152,527	155,808	132,340	170,757	240,282
තනි පුද්ගලයන් (දේශීය)	34,942	28,086	27,046	37,567	255,521
වෙනත් <sup>(ඈ)</sup>	45,748	40,076	55,992	53,759	67,260
ප්‍රතිමිලදී ගැනුම් ගනුදෙනු වෙන් කිරීම් <sup>(ආ)(ඇ)</sup>	432,451	267,334	312,814	1,027,207	344,096 <sup>(ඈ)</sup>
භාණ්ඩාගාර බිල්පත්	70,297	82,182	50,731	90,149	43,604
භාණ්ඩාගාර බැඳුම්කර	362,154	185,152	262,082	937,058	300,492

මූලාශ්‍රය: මුදල්, ආර්ථික ස්ථායීකරණ සහ ජාතික ප්‍රතිපත්ති අමාත්‍යාංශය ශ්‍රී ලංකා මහ බැංකුව  
 (අ) 2014 වසරේ දී පා.මු. අරමුදල විසින් ප්‍රකාශයට පත් කරන ලද රජයේ මූල්‍ය සංවෘත්තීය සමාජානුකූල කිරීමේ මාර්ගෝපදේශවලට අනුව, අනෙක්වශයෙන් සතු ශ්‍රී ලංකා සංවර්ධන බැඳුම්කරවල ආයෝජන විදේශීය ණය යටතේ වර්ගීකරණය කර ඇති අතර, නොවර්ගීකරණ සතු ජාත්‍යන්තර ස්වෛරීත්ව බැඳුම්කරවල ආයෝජන දේශීය ණය යටතේ වර්ගීකරණය කර ඇත.  
 (ආ) සංවර්ධන (අ) කාර්යාලය  
 (ඇ) මුදල්, ආර්ථික ස්ථායීකරණ සහ ජාතික ප්‍රතිපත්ති අමාත්‍යාංශය විසින් 2022 අප්‍රේල් 12 වැනි දින ශ්‍රී ලංකාවේ විදේශ ණය සේවකරණය පිළිබඳ අන්තර්ජාතික ප්‍රතිපත්තිය ඉදිරිපත් කිරීමෙන් පසුව රජය විසින් ලේඛනවලට නියමිතව තිබූ සමහර විදේශ ණය සේවකරණ ලේඛන මධ්‍යම රජයේ නොවනු ලබන අතර, 2012 ජනවාරි මාසයේ දී ශ්‍රී ලංකා බැංකු වෙත නිවහන සංස්ථාව වෙතුවෙන් තිබූ සමහර විදේශ ණය සේවකරණ ලේඛන මධ්‍යම රජයේ නොවනු ලබන අතර, 2012 ජනවාරි මාස (01 දින) රුපියල් මිලියන 25,217ක් වටිනා බැඳුම්කර කල්පිරීම මගින් දැනට නොවනු ලබන ප්‍රමාණය රුපියල් මිලියන 31,446කට අඩුකර ඇත.  
 (ඈ) ණය සේවකරණය පිළිබඳ අන්තර්ජාතික ප්‍රතිපත්තිය ඉදිරිපත් කිරීමෙන් පසුව ලේඛනවලට නියමිතව තිබූ, නොවනු ලබන සේවකරණ ලේඛන කිරීමට අත්‍යවශ්‍ය වූ විදේශ ණය නාභ්‍යවල ප්‍රාග්ධනයට එකතු කළ යුතු, ලේඛනවලට නියමිත පොලී ගෙවීම් සහ ශ්‍රී ලංකා සංවර්ධන බැඳුම්කරවලට අදාළ නොවනු ලබන සේවකරණ ලේඛන මධ්‍යම රජයේ නොවනු ලබන අතර, 2012 ජනවාරි මාස (01 දින) රුපියල් මිලියන 25,217ක් වටිනා බැඳුම්කර කල්පිරීම මගින් දැනට නොවනු ලබන ප්‍රමාණය රුපියල් මිලියන 31,446කට අඩුකර ඇත.  
 (ඉ) අන්තර්ජාතික ආයෝජනයන් සතු භාණ්ඩාගාර බිල්පත් වෙනුවෙන් වටිනාකම් අඩුකර නොවේ.  
 (ඊ) මහ බැංකුවේ මුදල් සම්පූර්ණයෙන් වාර්තා වූ අතර, මහ බැංකු වෙත ඇති මධ්‍යම රජයේ වගකීම් අඩුකර ඇත.  
 (උ) අන්තර්ජාතික ආයෝජනයන් සතු භාණ්ඩාගාර බැඳුම්කර අඩුකර නොවන අතර, 2012 ජනවාරි මාසයේ දී ශ්‍රී ලංකා බැංකු වෙත නිවහන සංස්ථාව වෙතුවෙන් තිබූ සමහර විදේශ ණය සේවකරණ ලේඛන මධ්‍යම රජයේ නොවනු ලබන අතර, 2012 ජනවාරි මාස (01 දින) රුපියල් මිලියන 25,217ක් වටිනා බැඳුම්කර කල්පිරීම මගින් දැනට නොවනු ලබන ප්‍රමාණය රුපියල් මිලියන 31,446කට අඩුකර ඇත.  
 (ඌ) ණය සේවකරණය පිළිබඳ අන්තර්ජාතික ප්‍රතිපත්තිය ඉදිරිපත් කිරීමෙන් පසුව ලේඛනවලට නියමිතව තිබූ, නොවනු ලබන සේවකරණ ලේඛන කිරීමට අත්‍යවශ්‍ය වූ විදේශ ණය නාභ්‍යවල ප්‍රාග්ධනයට එකතු කළ යුතු, ලේඛනවලට නියමිත පොලී ගෙවීම් සහ ශ්‍රී ලංකා සංවර්ධන බැඳුම්කරවලට අදාළ නොවනු ලබන සේවකරණ ලේඛන මධ්‍යම රජයේ නොවනු ලබන අතර, 2012 ජනවාරි මාස (01 දින) රුපියල් මිලියන 25,217ක් වටිනා බැඳුම්කර කල්පිරීම මගින් දැනට නොවනු ලබන ප්‍රමාණය රුපියල් මිලියන 31,446කට අඩුකර ඇත.  
 (එ) මහ බැංකුවේ මුදල් සම්පූර්ණයෙන් වාර්තා වූ අතර, මහ බැංකු වෙත ඇති මධ්‍යම රජයේ වගකීම් අඩුකර ඇත.  
 (ඊ) 2022 වසරේ දී සතු 2022 දෙසැම්බර් මස සිට බල පැවැත්වෙන පරිදි මධ්‍යම රජයේ නොවනු ලබන ණය යටතේ අවශේෂණය කරන ලද ලංකා බැංකු වෙත නිවහන සංස්ථාව යටතේ පැවැති රුපියල් මිලියන 884,093.4ක වටිනාකමකින් යුතු භාණ්ඩාගාර බිල්පත් ලබා දී ඇති අතර, යටතේ ලබාගත් නොවනු ලබන ණය අඩුකර ඇත.  
 (උ) ව්‍යාපාර සහ පුද්ගලයන් සතු ශ්‍රී ලංකා සංවර්ධන බැඳුම්කර ආයෝජන සඳහා වන ගැළපීම් හේතුවෙන් බැංකු සහ බැංකු නොවන ණය යටතේ පැවැති දේශීය ණය සංයුතිය 2016 වසරේ සිට සංවර්ධනය කර ඇත.  
 (ඌ) 2022 වර්ෂික වාර්තාවේ සිට ආයතන අනුව වර්ගීකරණය මධ්‍යම රජයේ නොවනු ලබන ප්‍රමාණය සඳහා වන පදනමට සංවර්ධනය කර ඇති අතර, 2018-2021 කාලසීමාවේදී අදාළ අන්තර්ජාතික ප්‍රතිපත්තියට අදාළ අන්තර්ජාතික ප්‍රතිපත්තියට අදාළ ණය සංයුතිය වෙනස් කර ඇත.  
 (එ) වසර වෙනස් කළ යුතු යටතේ 2019 සැප්තැම්බර් මස 06 දින සිට බලපැවැත්වෙන පරිදි ස්ථිර පදනම මත භාණ්ඩාගාර බැඳුම්කර මිලදී ගැනීම ශ්‍රී ලංකා මහ බැංකුව විසින් කළහැකිවනු ලැබේ.  
 (ආ) නිදහස් අරමුදල ඇතුළත් වේ.  
 (ඇ) බැංකු නොවන ප්‍රාග්ධන අලෙවිකරුවන්, මූල්‍ය කල්පිතකරණ ආයතන, පොදුගැලීන ආයතන, අනෙක්වන අරමුදල් යහඳියන්හි ආයෝජන ඇතුළත් වේ.  
 (ඈ) සේවකරණ ආයතන අරමුදල, සේවා නියුක්තිකයන්ගේ භාර අරමුදල, විශ්‍රාම වැටුප් අරමුදල, අර්ථසාධක අරමුදල් යහඳියන්හි ආයෝජන ඇතුළත් වේ.  
 (ඉ) රජයේ ආයතන, රජයේ අදාර්ශලේඛන, අනන්‍යතාගත යහඳියන්හි ආයෝජන ඇතුළත් වේ.  
 (ඊ) සමිති, සමාජ සංස්ථා සහ අනෙකුත් ආයෝජන ඇතුළත් වේ.  
 (උ) රජයේ අයිතිකරු වන බැංකු, ප්‍රතිමිලදී ගැනුම් ගිවිසුම් යටතේ කළ ආයෝජනයන් සඳහා වෙන් කරන ලද සුදුසුකම්පත්  
 (ආ) වසර වෙනස් කළ යුතු යටතේ සිදු කරන ලද ප්‍රතිමිලදී ගැනුම් ගනුදෙනුවට අදාළ ආයෝජන, අදාළ බලපත්‍රලාභී වාණිජ බැංකුව හෝ බැංකු නොවන ප්‍රාග්ධන අලෙවිකරුවන් යටතේ වෙන් කර ඇත.



**6.5.2 මධ්‍යම රජයේ විදේශ ණය ප්‍රමාණය**

2022 දෙසැම්බර් 31 වන විට රජය විසින් ලබාගත් විදේශ ණය මූල්‍යයන් සඳහා ආපසු ගෙවීමට එකතු වී තිබූ විදේශ ණය ප්‍රමාණය ඇ. ඩො. බිලියන 35.96 කි. මධ්‍යම රජයේ මුළු විදේශ ණයවලින් සියයට 37 ක් ඉදිරි වසර පහ තුළ කල්පිරීමට නියමිත අතර, සියයට 51කට ආසන්න ප්‍රමාණයක් ඉදිරි වර්ෂ 6 - 20 කින් ද, සියයට 12ක් ඉදිරි වර්ෂ 20 කින් පසුවද කල්පිරීමට නියමිතය.

**6.6 ණය සේවාකරණ ගෙවීම්**

නාමික වශයෙන්, දේශීය ණය සම්බන්ධ ණය ආපසු ගෙවීම් සහ පොළී ගෙවීම් කැපී පෙනෙන වැඩි වීම් හේතුවෙන් සමස්ත ණය සේවාකරණ ගෙවීම් සැලකිය යුතු ලෙස වැඩි විය.

නාමික වශයෙන්, සමස්ත ණය සේවාකරණ ගෙවීම් 2021 වසරේ පැවති රු. බිලියන 2,380.6 ට සාපේක්ෂව 2022 වසරේ දී රු. බිලියන 2,997.6 ක් දක්වා සියයට 25.9 කින් වැඩි විය. සමස්ත ණය සේවාකරණ ගෙවීම්වලින් සියයට 83.7 ක් වූ සමස්ත දේශීය ණය සේවාකරණ ගෙවීම් 2022 වසරේ දී රු. බිලියන 2,510.3 ක් දක්වා සියයට 57.4 කින් සැලකිය යුතු ලෙස වැඩි වූ අතර, සමස්ත විදේශ ණය සේවාකරණ ගෙවීම් 2022 වසරේ දී රු. බිලියන 487.4 ක් දක්වා සියයට 38.0 කින් ආන්තික වශයෙන් පහත වැටුණි. සමස්ත ණය ආපසු ගෙවීම් 2021 වසරේ පැවති රු. බිලියන 1332.2 සිට 2022 වසරේ දී රු. බිලියන 1,432.5 ක් දක්වා සියයට 7.5 කින් වැඩි වීමත් සමඟ සමස්ත පොළී ගෙවීම් ද 2021 වසරේ දී පැවති රු. බිලියන 1,048.4 සිට 2022 වසරේ දී රු. බිලියන 1,565.2 ක් දක්වා සියයට 49.3 කින් වැඩි විය.

සමස්ත දේශීය ණය ආපසු ගෙවීම් 2021 වසරේ පැවති රු. බිලියන 799.7 සිට 2022 වසරේ දී රු. බිලියන 1073.7 ක් දක්වා සියයට 34.3 කින් සැලකිය යුතු ලෙස වැඩි වීමට ප්‍රධාන වශයෙන් හේතු වූයේ කල් පිරුණු භාණ්ඩාගාර බැඳුම්කර සහ ශ්‍රී ලංකා සංවර්ධන බැඳුම්කර (SLDB) ප්‍රමාණයේ වැඩිවීමයි. විදේශ ණය ආපසු ගෙවීම් 2021 වසරේ පැවති රු. බිලියන 532.5 සිට 2022 වසරේ දී රු. බිලියන 358.7 ක් දක්වා සියයට 32.6 කින් පහත වැටුණි. 2022 අප්‍රේල් මස රජයේ ණය ගෙවීම් අත්හිටුවීම මෙයට ප්‍රධාන වශයෙන් හේතු විය.

දේශීය ණය සඳහා වන පොළී ගෙවීම් 2021 වසරේ රු. බිලියන 794.6 සිට 2022 වසරේ දී රු. බිලියන 1436.6 ක් දක්වා සියයට 80.8 කින් කැපී පෙනෙන ලෙස වැඩි වූයේ සීමිත විදේශ මූල්‍ය ලැබීම් සමඟ දේශීය ණය ගැනීම් වැඩිවීම සහ දේශීය පොළී අනුපාත ඉහළ යාම හේතුවෙනි. ඊට වෙනස්ව, විදේශ ණය සඳහා පොළී ගෙවීම් 2021 වසරේ රු. බිලියන 253.7 සිට 2022 වසරේ දී රු. බිලියන 128.6 ක් දක්වා සියයට 49.3 කින් පහත වැටුණි.

රාජ්‍ය ආදායමේ ප්‍රතිශතයක් ලෙස සමස්ත ණය සේවාකරණ ගෙවීම් 2021 වසරේ සියයට 162.6 සිට 2022 වසරේ දී සියයට 148.9 ක් දක්වා පහත වැටුණි. රාජ්‍ය ආදායමේ ප්‍රතිශතයක් ලෙස ණය ආපසු ගෙවීම් 2021 වසරේ සියයට 91.0 සිට 2022 වසරේ දී සියයට 71.2 දක්වා පහත වැටුණු අතර පොළී ගෙවීම් 2021 වසරේ දී සියයට 71.2 සිට 2022 වසරේ දී සියයට 77.7 ක් දක්වා වැඩි විය. ද.දේ.නී. යෙහි ප්‍රතිශතයක් ලෙස සමස්ත ණය සේවාකරණ ගෙවීම් 2021 වසරේ සියයට 13.5 සිට 2022 වසරේ දී සියයට 12.4 ක් දක්වා පහත වැටුණි. ණය ආපසු ගෙවීම් ද.දේ.නී. යෙහි ප්‍රතිශතයක් ලෙස 2021 වසරේ සියයට 7.6 සිට 2022 වසරේ දී සියයට 5.9 ක් දක්වා පහත වැටුණි. ඊට වෙනස්ව, පොළී ගෙවීම් ද.දේ.නී. යෙහි ප්‍රතිශතයක් ලෙස 2021 වසරේ දී සියයට 6.0 සිට 2022 වසරේ දී සියයට 6.5 ක් දක්වා වැඩි විය.

**6.6.1 දේශීය ණය සේවාකරණ ගෙවීම්**

2022 වසරේ දේශීය ණය සේවා ගෙවීම් රු. බිලියන 2,510.2 ක් දක්වා සියයට 57.5 කින් ඉහල යාම මත දේශීය ණය ආපසු ගෙවීම් රු. බිලියන 1,073.7 දක්වා සියයට 34.3 කින් වැඩි වී ඇත. පෙර වසර හා සැසඳීමේ දී දේශීය ණය පොළී ගෙවීම් 2022 වසරේ රු. බිලියන 1,436.6 දක්වා සියයට 80.8 කින් වැඩි වී ඇත.

2021 වසරේ දළ දේශීය නිෂ්පාදනයේ ප්‍රතිශතයක් ලෙස සියයට 9.1 ක් වූ දේශීය ණය සේවා ගෙවීම් 2022 වසරේ සියයට 10.4 දක්වා වැඩි විය. 2021 වසරේ රාජ්‍ය ආදායමෙන් සියයට 109.4 ක් වූ දේශීය ණය සේවා ගෙවීම් 2022 වසරේ සියයට 126.8 ලෙසට සනිටුහන් විය.

වගුව 6.7 | දේශීය ණය සේවාකරණ ගෙවීම්

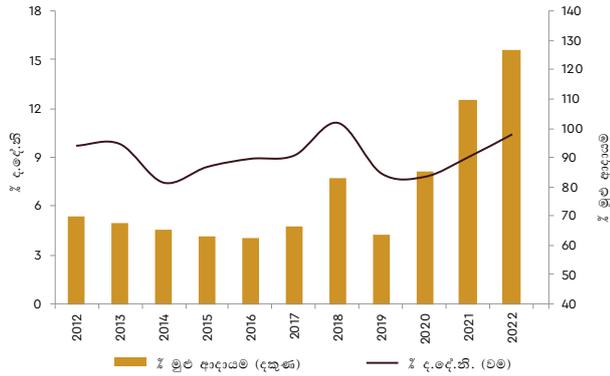
වර්ෂය	රු.මිලියන		
	ණය ආපසු ගෙවීම්	පොළී ගෙවීම්	එකතුව
2012	415,441	317,659	733,100
2013	496,042	354,706	850,748
2014	449,554	327,934	777,488
2015	523,824	394,289	918,113
2016	572,442	484,182	1,056,624
2017	642,875	570,623	1,213,498
2018	921,881	639,482	1,561,363
2019	546,315	652,795	1,199,110
2020	455,899	713,623	1,169,522
2021 <sup>(අ)</sup>	799,695	794,633	1,594,328
2022 <sup>(ආ)</sup>	1,073,712	1,436,569	2,510,281

(අ) සංශෝධනය කරන ලද  
(ආ) තාවකාලික  
මූලාශ්‍රය : ශ්‍රී ලංකා මහ බැංකුව

<sup>1</sup> තාවකාලික අගයන්, ණය සේවාකරණය තාවකාලිකව තහවුරුකිරීමේ ප්‍රතිපත්තිමය තීරණයෙන් පසු එකතුවූ නොගෙවූ ණය වාරිකද ඇතුළුව ඇති මධ්‍යම රජයේ විදේශ ණය ප්‍රමාණය පමණක් නිරූපණය වේ.

06 පහිටුවීමේදී

රූප සටහන 6.9 | දළ දේශීය නිෂ්පාදිතයේ හා මුළු රාජ්‍ය ආදායමේ ප්‍රතිශතයක් ලෙස දේශීය ණය සේවාකරණ ගෙවීම් 2012-2022

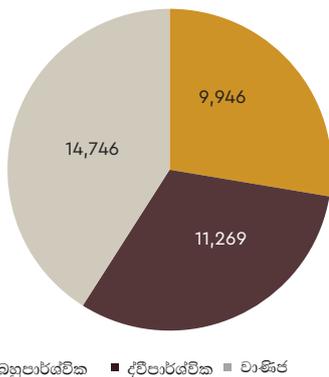


මූලාශ්‍ර : භාණ්ඩාගාර මෙහෙයුම් දෙපාර්තමේන්තුව හා ශ්‍රී ලංකා මහ බැංකුව

### 6.6.2 විදේශ ණය ප්‍රමාණය හා විදේශ ණය සේවාකරණ ගෙවීම්

2022 දෙසැම්බර් 31 වන විට රජය විසින් ලබාගත් විදේශ ණය මූල්‍යයන්ගෙන් සඳහා ආපසු ගෙවීමට එකතු වී තිබූ විදේශ ණය ප්‍රමාණය ඇ. ඩො. බිලියන 35.96<sup>1</sup> කි.

රූප සටහන 6.10 | 2022 දෙසැම්බර් 31 දින වනවිට මධ්‍යම රජයේ විදේශ ණය ප්‍රමාණය (ඇ. ඩො. මිලියන)



මූලාශ්‍රය : විදේශ සම්පත් දෙපාර්තමේන්තුව

ජාත්‍යන්තර ස්වෛරී බැඳුම්කර නිකුත් කිරීම් සහ කාලීන ණය පහසුකම් ඇතුළත් වාණිජ ණය මධ්‍යම රජයේ මුළු විදේශ ණයවලින් සියයට 41 ක බහුතර ප්‍රමාණයක් නියෝජනය කරන අතර, ඉතිරිය පිළිවෙලින් ද්විපාර්ශ්වික ණය (සියයට 31) සහ බහුපාර්ශ්වික ණය (සියයට 28) මඟින් නියෝජනය වේ. මධ්‍යම රජයේ මුළු විදේශ ණයවලින් සියයට 37 ක් ඉදිරි වසර පහ තුළ කල්පිරීමට නියමිත අතර, සියයට 51 කට ආසන්න ප්‍රමාණයක් ඉදිරි වර්ෂ 6 - 20 කින් ද, සියයට 12 ක් ඉදිරි වර්ෂ 20 කින් පසුවද කල්පිරීමට නියමිතය.

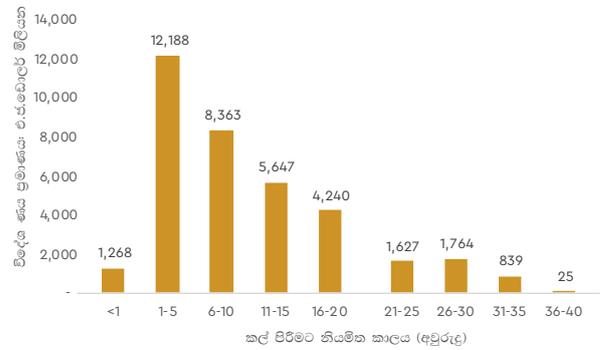
<sup>1</sup> තාවකාලික අගයයන්, ණය සේවාකරණය තාවකාලිකව නතරකිරීමේ ප්‍රතිපත්තිය යටතේ පසු එකතුවූ නොලබූ ණය වාරිකද ඇතුළුව මධ්‍යම රජයේ විදේශ ණය ප්‍රමාණය පමණක් නිරූපණය වේ.

<sup>2</sup> ණය සේවාකරණය = ණය ආපසු ගෙවීම + පොලී ගෙවීම

2022 ජනවාරි 1 සිට දෙසැම්බර් 31 දක්වා සිදු කරන ලද ණය සේවාකරණය<sup>2</sup> ඇ. ඩො. මිලියන 1,955.7 කි. මෙයින්, ඇ. ඩො. මිලියන 1,456.3 ක් ණය වාරික ආපසු ගෙවීම සඳහා යොදවා ඇති අතර, ඉතිරිය වන ඇ. ඩො. මිලියන 499.4 ක ප්‍රමාණය පොලී ගෙවීම සඳහා යොදවා ඇත.

රජය විසින් අනුගමනය කරන ලද අතුරු ප්‍රතිපත්තියට අනුකූලව, බලපෑමට ලක් වූ ද්විපාර්ශ්වික සහ වාණිජ ණයහිමියන්ගේ විදේශ ණය සේවාකරණය 2022 අප්‍රේල් 12 වන දින සිට ආරම්භ වන පරිදි අන්තර්කාලීනව තාවකාලිකව අත්හිටුවන ලදී. ඒ අනුව, 2022 අප්‍රේල් 12 දින සිට දෙසැම්බර් 31 දින දක්වා නොගෙවා ඇති ණය වාරික ප්‍රමාණය ඇ. ඩො. මිලියන 1,849 ක්ද, පොලී ප්‍රමාණය ඇ. ඩො. මිලියන 842 ක්ද විය.

රූප සටහන 6.11 | 2022 දෙසැම්බර් මස අවසාන වන විට නොපියවූ විදේශ ණය ප්‍රමාණයේ කල්පිරීමේ ව්‍යුහය



මූලාශ්‍රය : විදේශ සම්පත් දෙපාර්තමේන්තුව  
සටහන: මෙම රූපසටහන තුළ ජාත්‍යන්තර ස්වෛරීත්ව බැඳුම්කර හා විදේශ කාලීන ණය පහසුකම් අන්තර්ගත වේ.

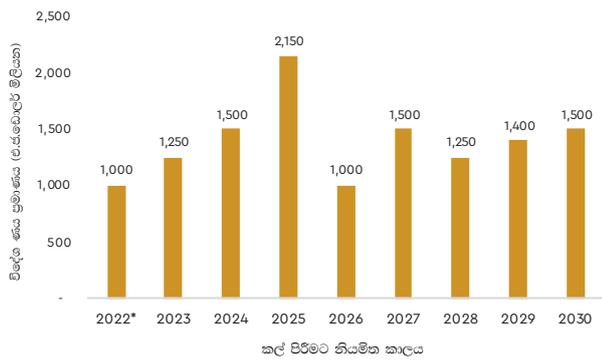
වගුව 6.8 | ජාත්‍යන්තර ස්වෛරීත්ව බැඳුම්කර පරිණතවීමේ ව්‍යුහය

නිකුත් කළ දිනය (දිනය / මාසය / වර්ෂය)	වටිනාකම (ඇ. ඩො. මිලියන)	පොලී අනුපාතිකය (%)	කාලය (වර්ෂ)	කල්පිරීමට නියමිත දිනය
*25/07/2012	1,000	5.88	10	25/07/2022
03/06/2015	650	6.13	10	03/06/2025
03/11/2015	1,500	6.85	10	03/11/2025
18/07/2016	1,000	6.83	10	18/07/2026
11/05/2017	1,500	6.20	10	11/05/2027
18/04/2018	1,250	5.75	5	18/04/2023
18/04/2018	1,250	6.75	10	18/04/2028
14/03/2019	1,000	6.85	5	14/03/2024
14/03/2019	1,400	7.85	10	14/03/2029
28/06/2019	500	6.35	5	28/06/2024
28/06/2019	1500	7.55	10	28/03/2030

මූලාශ්‍රය : විදේශ සම්පත් දෙපාර්තමේන්තුව

\* ණය සේවාකරණය තාවකාලිකව නතර කිරීමේ ප්‍රතිපත්තිය හේතුවෙන් ගෙවීම්කර නොමැත

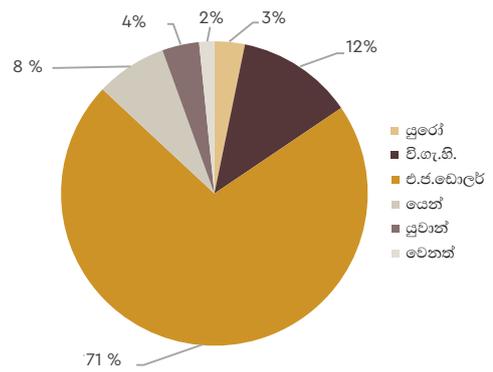
රූප සටහන 6.12 | ජාත්‍යන්තර ස්වේච්ඡාව බැඳුම්කර කල්පිරීම් ව්‍යුහය



මූලාශ්‍රය : විදේශ සම්පත් දෙපාර්තමේන්තුව  
 \*ණය සේවාකරණය කාවකාලීකව නතර කිරීමේ ප්‍රතිපත්තිය හේතුවෙන් ගෙවීම්කර නොමැත

ගෙවීමට ඇති විදේශ ණයවලින් සියයට 71 කට ආසන්න වන බහුතරය එක්සත් ජනපද ඩොලර් විනිමයෙන් යුක්ත වන අතර, අනතුරුව විශේෂ ගැනුම් හිමිකම් විනිමයෙන් සියයට 12 ක්ද, යෙන් විනිමයෙන් සියයට 8 ක්ද සහ යුචාන් රෙන්නික් විනිමයෙන් සියයට 4 ක්ද විය.

රූප සටහන 6.13 | මුදල් ඒකක අනුව විදේශ ණය සංයුතිය



මූලාශ්‍රය : විදේශ සම්පත් දෙපාර්තමේන්තුව  
 වි.ගැ.හි. = විශේෂ ගැනුම් හිමිකම්

වගුව 6.9 | ප්‍රදාන ප්‍රතිලබ්ධීන් 2022

සංවර්ධන පාර්ශ්වකරු	විස්තරය	ප්‍රතිලබ්ධි ප්‍රමාණය <sup>(අ)</sup> (මිලියන)			
		විනිමය	ප්‍රමාණය	රුපියල්	ඇ. ඩො.
<b>ද්විපාර්ශ්වික</b>					
කොරියාව	තාක්ෂණවේදය විෂය ධාරාව හදාරනු ලබන සිසුන් සඳහා ජාතික අධ්‍යාපන විද්‍යාපීඨයක් ස්ථාපනය කිරීම	ඇ. ඩො.	1.6	581.1	1.6
	ශ්‍රී ලංකාවේ කාර්මික විද්‍යාල සහ තාක්ෂණ විද්‍යාලවල ඉදිකිරීම් පාඨමාලා සඳහා ධාරිතා වර්ධන ව්‍යාපෘතිය	ඇ. ඩො.	0.2	74.5	0.2
ජර්මනිය	ගාල්ල මාතෘ රෝහල නිම කිරීම	යුරෝ	1.6	528.6	1.7
<b>බහුපාර්ශ්වික</b>					
ආසියානු සංවර්ධන බැංකුව	විදුලිබල සැපයුම් විශ්වසනීයත්වය වැඩිදියුණු කිරීමේ ව්‍යාපෘතියට සහාය වීම	ඇ. ඩො.	0.1	38.7	0.1
	නිපුණතා අංශය වැඩිදියුණු කිරීමේ වැඩසටහන - අතිරේක මූල්‍යකරණය	ඇ. ඩො.	0.6	219.7	0.6
ලෝක බැංකුවේ ජාත්‍යන්තර සංවර්ධන සමායතනය	කෘෂිකර්ම අංශය නවීකරණය කිරීමේ ව්‍යාපෘතිය	යුරෝ	5.2	1,850.2	5.4
	යුරෝපීය සංගමය විසින් අරමුදල් සපයන දේශීය සංවර්ධන ආධාර ව්‍යාපෘතිය	යුරෝ	0.5	170.0	0.5
			<b>එකතුව</b>	<b>3,462.8</b>	<b>10.1</b>

මූලාශ්‍රය: විදේශ සම්පත් දෙපාර්තමේන්තුව  
 සටහන: එක් එක් විදේශ විනිමයෙන් සටහන් වන ප්‍රතිලබ්ධි අගයයන් ඇ. ඩො. හා රුපියල් බවට හැරවීමේදී 2022 දෙසැම්බර් 30 දින පැවති විනිමය අනුපාතිකයන් භාවිත කර ඇත.  
 (අ) කාවකාලීන අගයයන්

ඇමුණුම 6.1 | 2022 ජනවාරි සිට දෙසැම්බර් දක්වා නිල සංවර්ධන සහයෝගීතා යටතේ ලද ප්‍රතිලබ්ධි උපයෝජනය වූ ව්‍යාපෘති/වැඩසටහන්, ඒවා ලබාගත් මූල්‍යයන් නියමයන් සමග

සංවර්ධන පාර්ශ්වකරු/ණය දෙන ආයතනය	ව්‍යාපෘතිය හෝ වැඩසටහන	විවරණය	ප්‍රතිලබ්ධි ප්‍රමාණය <sup>(අ)</sup> (මිලියන)			වාර්ෂික පොලී අනුපාතිකය				වෙනත් ලෙඛිම්	සහන කාලය (වර්ෂ) පරිණත කාලය / උපයෝජන කාලය (ශ්‍රී ලංකාවේ වර්ෂ)
			විවරණය ලබා ගත් ප්‍රමාණය	රු. මිලියන	ඇ. ඩො.	පොලී වර්ගය	අනුපාතිකය	සමානකරණ (පාදන) අංක (සියයට)			
ද්විපාර්ශ්වික	අඹනලේ ජල සම්පාදන ව්‍යාපෘතිය වැඩි දියුණු කිරීම හා බලශක්ති සුරැකීමේ ව්‍යාපෘතිය ක්‍රියාත්මක කිරීම	ඇ. ඩො.	14.4	4,924.6	14.4	විවලනය	LIBOR - 6 Month	1.76	පොරොන්දු ගාස්තු 0.5%, තක්සේරු ගාස්තු ඇ. ඩො. 350,000.0	8	25
	නාගරික සෞඛ්‍යාරක්ෂණ හා සනීපාරක්ෂණ මූලපිරීමේ ව්‍යාපෘතිය - අදියර I	යුරෝ	1.4	506.6	1.4	විවලනය	EURIBOR -6 Month	1.31	පොරොන්දු ගාස්තු 0.5%, තක්සේරු ගාස්තු යුරෝ 380,000.0	7	25
	අනුරාධපුර ඒකාබද්ධ නාගරික සංවර්ධන ව්‍යාපෘතිය ක්‍රියාත්මක කිරීම	යුරෝ	2.8	1,006.0	2.9	විවලනය	EURIBOR -6 Month	1.25	පොරොන්දු ගාස්තු 0.5%, තක්සේරු ගාස්තු යුරෝ 260,000.0	7	20
	රත්මලාන මොරටුව අපජලය බැහැර කිරීමේ ව්‍යාපෘති පියවර I අදියර II	යුරෝ	0.5	114.2	0.6	විවලනය	EURIBOR -6 Month	1.00	පොරොන්දු ගාස්තු 0.5%, තක්සේරු ගාස්තු යුරෝ 375,000.0	7	25
	ප්‍රංශ සහයෝගීතාවය යටතේ ශ්‍රී ලංකාවේ කුඩා ප්‍රමාණයේ කිරි සැකසීමේ මධ්‍යස්ථාන සංවර්ධනය කිරීම	යුරෝ	1.1	255.7	1.2	ස්ථාවර	0.0016	අදාළ නොවේ	-	10	33
ප්‍රංශයේ Agence Francaise De Development ආයතනය	මහනුවර නගරයේ අපජලය කළමනාකරණ ව්‍යාපෘතිය	යෙන්	481.0	1,083.5	3.9	ස්ථාවර	Tranche 1- 0.65% Tranche 2- 0.01%	අදාළ නොවේ	පොරොන්දු ගාස්තු 0.10%	10	40
	හබරණ වේයන්ගොඩ විදුලි සම්ප්‍රේෂණ රැහැන් ව්‍යාපෘතිය	යෙන්	640.7	1,136.8	5.6	ස්ථාවර	Tranche 1-0.3% Tranche 2- 0.01%	අදාළ නොවේ	පොරොන්දු ගාස්තු 0.10%	10	40
	අනුරාධපුර උතුරු ජල සම්පාදන ව්‍යාපෘතිය I අදියර	යෙන්	309.8	626.7	2.6	ස්ථාවර	Tranche 1-1.4% Tranche 2- 0.01%	අදාළ නොවේ	පොරොන්දු ගාස්තු 0.10%	7	25
	කැලණි ගඟ හරහා නව පාලමක් ඉදි කිරීම	යෙන්	772.5	1,392.2	6.7	ස්ථාවර	Tranche 1-0.1% Tranche 2- 0.01%	අදාළ නොවේ	-	10	40
	ජාතික විදුලි බල හා බෙදා හැරීමේ ජාල සංවර්ධනය හා කාර්යක්ෂමතාව ඉහළ නැංවීමේ ව්‍යාපෘතිය	යෙන්	6,450.6	16,010.8	50.0	ස්ථාවර	0.30%	අදාළ නොවේ	මූලික ගාස්තු යෙන් 49,860.0	10	40
ජපානය	අනුරාධපුර උතුරු ජල සම්පාදන ව්‍යාපෘතිය අදියර 2	යෙන්	16.6	30.1	0.1	ස්ථාවර	1.40%	අදාළ නොවේ	මූලික ගාස්තු යෙන් 46,274.0	7	25
	ග්‍රාමීය ප්‍රදේශ ඉලක්ක කර ගනිමින් මූලික සමාජ සේවා වැඩි දියුණු කිරීම	යෙන්	607.7	1,069.0	5.3	ස්ථාවර	Tranche 1- 1.4% Tranche 2- 0.01%	අදාළ නොවේ	මූලික ගාස්තු යෙන් 25,914.0	7	25
	කළු ගඟ ජල සම්පාදනය පුළුල් කිරීමේ ව්‍යාපෘතිය (1)	යෙන්	91.9	183.6	0.8	ස්ථාවර	Tranche 1- 1.4% Tranche 2- 0.01%	අදාළ නොවේ	මූලික ගාස්තු යෙන් 63,620.0	7	25
	සෞඛ්‍ය හා වෛද්‍ය සේවා වැඩි දියුණු කිරීමේ ව්‍යාපෘතිය	යෙන්	92.4	199.4	0.8	ස්ථාවර	Tranche 1- 0.1% Tranche 2- 0.01%	අදාළ නොවේ	මූලික ගාස්තු යෙන් 21,278.0	12	40
	පාලම් 25 ක් ප්‍රතිසංස්කරණය කිරීමේ ව්‍යාපෘති	කුවේට් ඩිනාර්	0.7	591.1	2.0	ස්ථාවර	2.00%	අදාළ නොවේ	සේවා ගාස්තු 0.5%	7	27
කුවේට්	නැගෙනහිර විශ්ව විද්‍යාලයේ සෞඛ්‍ය විද්‍යාචාර්ය සඳහා ගොඩනැගිලි සංකීර්ණය ඉදි කිරීම	කුවේට් ඩිනාර්	0.7	564.2	2.2	ස්ථාවර	1.50%	අදාළ නොවේ	-	7	26
	කළු ගඟ සංවර්ධන ව්‍යාපෘතිය (පරිපූරක )	කුවේට් ඩිනාර්	0.4	264.4	1.3	ස්ථාවර	1.50%	අදාළ නොවේ	සේවා ගාස්තු 0.5%	5	25
කොරියාව	දැදුරුමය ජල සම්පාදන ව්‍යාපෘතිය	කොරියානු ඩොලර්	3,344.5	563.9	2.8	ස්ථාවර	0.15%	අදාළ නොවේ	-	11	40
	රුවන්වැල්ල ජලසම්පාදන ව්‍යාපෘතිය	කොරියානු ඩොලර්	370.6	91.6	0.3	ස්ථාවර	0.15%	අදාළ නොවේ	-	10	40
ස්පාඤ්ඤය	ආණමඩුව ඒකාබද්ධ ජල සම්පාදන යෝජනා ක්‍රමය	යුරෝ	1.1	356.4	1.2	ස්ථාවර	0.15%	අදාළ නොවේ	කළමනාකරණ ගාස්තු යුරෝ 14,750.94, පොරොන්දු ගාස්තු 0.10%	5	41
	ජාතික මාර්ග පද්ධතිය සංවර්ධනය කිරීමේ ව්‍යාපෘතිය	සෞදි රියාල්	1.2	73.8	0.3	ස්ථාවර	2.00%	අදාළ නොවේ	-	5	20
සෞදි අරාබිය (අරාබි ආර්ථික සංවර්ධනය සඳහා වූ සෞදි අරමුදල )	පේරාදෙණිය බදුල්ල වෙන්නලාඩ් මාර්ග වැඩි දියුණු කිරීමේ ව්‍යාපෘතිය	සෞදි රියාල්	15.0	921.1	4.0	ස්ථාවර	2.00%	අදාළ නොවේ	-	5	25
	වයඹ විශ්ව විද්‍යාලය නගර සංවර්ධන ව්‍යාපෘතිය	සෞදි රියාල්	9.7	720.3	2.5	ස්ථාවර	2.00%	අදාළ නොවේ	-	5	25
	කළු ගඟ සංවර්ධන ව්‍යාපෘතිය (අමතර මූල්‍ය )	සෞදි රියාල්	6.4	451.9	1.5	ස්ථාවර	2.00%	අදාළ නොවේ	-	5	25
	සබරගමුව විශ්ව විද්‍යාලයේ වෛද්‍ය පීඨය ඉදිකිරීමේ ව්‍යාපෘතිය	සෞදි රියාල්	1.3	85.8	0.3	ස්ථාවර	2.00%	අදාළ නොවේ	-	5	25

ඇමුණුම 6.1 | 2022 ජනවාරි සිට දෙසැම්බර් දක්වා නිල සංවර්ධන සහයෝගීතා යටතේ ලද ප්‍රතිලබ්ධි උපයෝජනය වූ ව්‍යාපෘති/වැඩසටහන්, ඒවා ලබාගත් මූල්‍යයන් නියමයන් සමග

සංවර්ධන පාර්ශ්වකරු/ණය දෙන ආයතනය	ව්‍යාපෘතිය හෝ වැඩසටහන	ප්‍රතිලබ්ධි ප්‍රමාණය <sup>(අ)</sup> (මිලියන)			වාර්ෂික පොලී අනුපාතිකය						
		විවිධය	විනිමයෙන් ලබා ගත් ප්‍රමාණය	රු.මි.පිලි	ඇ. ඩො.	පොලී වර්ගය	අනුපාතිකය	සීමාසහිතය (පාදන මූලධර්මය)	වෙනත් ගෙවීම්	සහන කාලය (වර්ෂ) පරිණත කාලය / උපයෝජනය කාලය (ශ්‍රී ලංකාවේ සිට වර්ෂ)	
ඉන්දියාව	දුම්රිය අංශයේ සංවර්ධනය සඳහා ඩොලර් මිලියන 318 ණය මාලාව	ඇ. ඩො.	31.1	11,277.7	31.1	ස්ථාවර	1.75%	අදාළ නොවේ	කළමනාකරණ ගාස්තු ඇ. ඩො. 1,590,000.0	7	22
	උතුරු දුම්රිය සේවා ප්‍රතිස්ථාපනය	ඇ. ඩො.	1.3	474.7	1.3	විචල්‍යය	LIBOR -6 Month	0෨50	කළමනාකරණ ගාස්තු 0.5%, පොරොන්දු ගාස්තු 0.5%	6	26
	කන්සන්තුවර වරාය පුනරුත්ථාපනය කිරීම	ඇ. ඩො.	0.2	55.2	0.2	ස්ථාවර	1.75%	අදාළ නොවේ	කළමනාකරණ ගාස්තු ඇ. ඩො. 226,350.0	5	25
ඉන්දියාවේ ආනයන අපනයන බැංකුව	කෙටිකාලීන ණය මාලාව ඇ. ඩො. මි. 500	ඇ. ඩො.	497.3	158,723.4	497.3	විචල්‍යය	SOFR Daily Compound	1.50	පොරොන්දු ගාස්තු 0.5%, කළමනාකරණ ගාස්තු ඇ. ඩො. 2,500,000.0	1	1.5
	යුරියා පොහොර මිලදී ගැනීම සඳහා කෙටි කාලීන ණය මාලාව	ඇ. ඩො.	45.6	16,454.8	45.6	විචල්‍යය	SOFR Daily Compound	2.00	පොරොන්දු ගාස්තු 0.5%, කළමනාකරණ ගාස්තු ඇ. ඩො. 275,000.0	3	3
ඉන්දියානු රාජ්‍ය බැංකුව	අත්‍යවශ්‍ය භාණ්ඩ ආනයනය සඳහා ඉන්දියානු ණය යෝජනා ක්‍රමය (ඇ. ඩො. -1000)	ඇ. ඩො.	350.0	123,822.0	350.0	විචල්‍යය	SOFR - 3 Months	1.60	මූලික ගාස්තු 0.5%, නීති ගාස්තු එ.ජ.ඩො. 3,500.0	3	4
ප්‍රංශයේ Calyon Credit Agricole CIB ආයතනය	විසල් මාතලේ ජල සම්පාදන ව්‍යාපෘතිය ක්‍රියාත්මක කිරීම (Natixis, BNP Paribas සහ Unicredit Bank Austria සමග ඒකාබද්ධ ණය)	යුරෝ	13.6	3,119.2	15.4	විචල්‍යය	EURIBOR -6 Month	1.70	පොරොන්දු ගාස්තු 0.75%, කළමනාකරණ ගාස්තු යුරෝ 618,640.17	3	15
	කළුතර මහ රෝහල සංවර්ධනය කිරීම	යුරෝ	5.5	1,924.7	5.7	විචල්‍යය	EURIBOR -6 Month	1.50	-	4	13
නෙදර්ලන්තයේ Co-op Centrale Raiffeisen-Boerenleen bank ආයතනය.	තෝරාගත් දිස්ත්‍රික්ක තුනක භූගත ජල අධීක්ෂණ ජාලයක් පිහිටුවීම පිළිබඳ නියමු ව්‍යාපෘතිය	යුරෝ	1.3	420.3	1.3	විචල්‍යය	EURIBOR -3 Month upto 30/01/2019 & EURIBOR -6 Month up to 03/01/2031	1.45	-	4	13
	ග්‍රාමීය පාලම් ඉදි කිරීම (යුරෝ 44.3)	යුරෝ	1.3	378.8	1.4	විචල්‍යය	EURIBOR - 6	1.45	කළමනාකරණ ගාස්තු යුරෝ 221,507.7, පොරොන්දු ගාස්තු 0.25%	2	12
Deutsche Bank AG ආයතනය (එක්සත් රාජධානිය)	නෙදර්ලන්ත මූල්‍ය සහය යටතේ ග්‍රාමීය පාලම් ඉදිකිරීම	යුරෝ	0.6	207.3	0.6	විචල්‍යය	EURIBOR - 6	1.45	පොරොන්දු ගාස්තු 0.25%, සැකසුම් ගාස්තු යුරෝ 104,493.2	5	15
	ග්‍රාමීය පාලම් ඉදිකිරීම (ඇ. ඩො. මිලියන 50.9) (UKEF)	ඇ. ඩො.	2.0	447.7	2.0	විචල්‍යය	LIBOR - 6 Month for US\$	1.50	වෙනත් ගෙවීම් ඇ. ඩො. 254,590.24, පොරොන්දු ගාස්තු 0.25%	3	12
හංගේරියාව	කොහුවල සහ ගැටමේ ඉවත් පාලම් ඉදි කිරීම	යුරෝ	2.7	774.9	2.9	පොලී රහිත	-	-	-	9	27
HSBC (EKF Denmark) බැංකුව	බඩල්ගම කිරි සැකසුම් බලාගාරයක් ස්ථාපිත කිරීම	යුරෝ	0.2	69.4	0.3	විචල්‍යය	LIBOR - 6 Month for US\$	T1 - 1.9, T2 - 5.0	"ණය කොටස 1 - ව්‍යුහගත කිරීමේ ගාස්තු ඇ. ඩො. 99,759.0, ණය කොටස - 2 ව්‍යුහගත කිරීමේ ගාස්තු ඇ. ඩො. 285,759.0, මූලික ගාස්තු ඇ. ඩො. 2,234,919.0, T2- පොරොන්දු ගාස්තු - 0.5%"	3	13
	නෙදර්ලන්ත මූල්‍ය අනුග්‍රහය යටතේ උතුරු පළාතේ සෞඛ්‍ය සේවා සැපයීම ශක්තිමත් කිරීම	යුරෝ	14.1	4,228.7	15.1	විචල්‍යය	EURIBOR -06	0.90	වෙනත් ගෙවීම් යුරෝ 1,040,760.93, කළමනාකරණ ගාස්තු යුරෝ 225,000.00, පොරොන්දු ගාස්තු 0.36%	4	14
චීනයේ ආනයන අපනයන බැංකුව	මහනුවර උතුර - පාකුණිවර ඒකාබද්ධ ජලසම්පාදන ව්‍යාපෘතිය	යුරෝ	50.8	1,619.9	8.0	ස්ථාවර	2.00%	අදාළ නොවේ	කළමනාකරණ ගාස්තු යුරෝ 4,091,383.75, පොරොන්දු ගාස්තු 0.25%	6	20
	ශ්‍රී ලංකාවේ මධ්‍යම සහ උච්ච පළාත්වල කි.මී. 64.31 ක් දිගැති මාර්ග පුළුල් කිරීම, වැඩිදියුණු කිරීම සහ පාලම් 13 ක් නැවත ඉදිකිරීම	ඇ. ඩො.	5.8	1,170.8	5.8	විචල්‍යය	LIBOR -6 Month for US\$	2.90	කළමනාකරණ ගාස්තු ඇ. ඩො. 424,944.77, රක්ෂණ වාරිකය ඇ. ඩො. 1,359,823.25, පොරොන්දු ගාස්තු 0.25%	4	15
	මධ්‍යම අධිවේගී මාර්ග ව්‍යාපෘති කොටස - 1 කඩවන සිට මීරිගම දක්වා	ඇ. ඩො.	51.6	13,266.9	51.6	ස්ථාවර	2.50%	අදාළ නොවේ	කළමනාකරණ ගාස්තු ඇ. ඩො. 2,473,621.39, පොරොන්දු ගාස්තු 0.25%	6	20

06 පරිච්ඡේදය

ඇමුණුම 6.1 | 2022 ජනවාරි සිට දෙසැම්බර් දක්වා නිල සංවර්ධන සහයෝගීතා යටතේ ලද ප්‍රතිලබ්ධි උපයෝජනය වූ ව්‍යාපෘති/වැඩසටහන්, ඒවා ලබාගත් මූල්‍යයන් නියමයන් සමග

සංවර්ධන පාර්ශ්වකරු/ණය දෙන ආයතනය	ව්‍යාපෘතිය හෝ වැඩසටහන	ප්‍රතිලබ්ධි ප්‍රමාණය <sup>(අ)</sup> (මිලියන)				වාර්ෂික පොලී අනුපාතිකය				වෙනත් ගෙවීම්	සහන කාලය (වර්ෂ) පරිණත කාලය / උපයෝජන කාලය (ශ්‍රී ලක්ෂ්‍යය)
		විවිධය	විනිමයෙන් ලබා ගත් ප්‍රමාණය	රු.මි.පිල්	ඇ. ඩො.	පොලී වර්ගය	අනුපාතිකය	සීමාසහිතය (ප්‍රදානම් ආංශිකය)	පොලී වර්ගය		
ඔස්ට්‍රියාවේ UniCredit Bank Austria AG බැංකුව	කිරිම - කටුවන ඒකාබද්ධ ජල සම්පාදන ව්‍යාපෘතිය	යුරෝ	0.8	277.5	0.8	පොලී රහිත			කළමනාකරණ ගාස්තු යුරෝ 47,185.0, මෙහෙයුම් ගාස්තු යුරෝ 1,440.0, මූලික ගාස්තු යුරෝ 58,981.0, OeKB ඇපකර ගාස්තු යුරෝ 1,159,970.79, පොරොන්දු ගාස්තු 0.4% කළමනාකරණ ගාස්තු යුරෝ 46,426.5, නීති ගාස්තු යුරෝ 15,141.75, මූලික ගාස්තු යුරෝ 45,136.88, OeKB ඇපකර ගාස්තු යුරෝ 1,384,568.11, පොරොන්දු ගාස්තු 0.4%, වෙනත් ගෙවීම් 1,440.0	6	18
	කොළඹ මහ නගර සභාව සඳහා ගිණි නිවීමේ රථ / උපකරණ ලබාදීමේ ව්‍යාපෘතිය	යුරෝ	0.5	115.8	0.6	පොලී රහිත				8	22
බහුපාර්ශ්වික	මහ කොළඹ අපජල කළමනාකරණ ව්‍යාපෘතිය (OCR)	ඇ. ඩො.	2.2	725.2	2.2	විවලනය	LIBOR -6 Month for US\$	0.20	පොරොන්දු ගාස්තු 0.15%	5	26
	මහ කොළඹ අපජල කළමනාකරණ ව්‍යාපෘතිය (ADF)	වි.ගැ.හි. (SDR)	(0.004)	(1.70)	(0.005)	ස්ථාවර	1% During Disbursing Period, 1.5% During Repaying Period	අදාළ නොවේ	-	8	32
	යාපනය හා කිලිනොච්චි ජලසම්පාදන හා සනීපාරක්ෂක ව්‍යාපෘතිය (OCR)	ඇ. ඩො.	13.3	4,654.5	13.3	විවලනය	LIBOR -6 Month for US\$	0.30	පොරොන්දු ගාස්තු 0.15%	6	25
ආසියානු සංවර්ධන බැංකුව	යාපනය හා කිලිනොච්චි ජලසම්පාදන හා සනීපාරක්ෂක ව්‍යාපෘතිය - 3 <sup>හේ</sup>	වි.ගැ.හි. (SDR)	1.1	431.5	1.5	ස්ථාවර	1% During Disbursing Period, 1.5% During Repaying Period	අදාළ නොවේ	-	8	32
	මහ කොළඹ ජල හා අපජල කළමනාකරණ වැඩිදියුණු කිරීමේ ව්‍යාපෘතිය-1	ඇ. ඩො.	-0.01	-1.8	-0.01	විවලනය	LIBOR -6 Month for US\$	0.40	පොරොන්දු ගාස්තු 0.15%	5	25
	මහ කොළඹ ජල හා අපජල කළමනාකරණ වැඩිදියුණු කිරීමේ ව්‍යාපෘතිය-1	වි.ගැ.හි. (SDR)	0.1	35.5	0.2	ස්ථාවර	1% During Disbursing Period, 1.5% During Repaying Period	අදාළ නොවේ	-	8	31
	දකුණු මාර්ග සම්බන්ධීකරණ ව්‍යාපෘතිය	ඇ. ඩො.	6.6	1,887.4	6.7	විවලනය	LIBOR -6 Month for US\$	0.40	පොරොන්දු ගාස්තු 0.15%	5	25
	මහ කොළඹ ජල හා අපජල කළමනාකරණ ව්‍යාපෘතිය-2	ඇ. ඩො.	10.8	3,865.3	10.8	විවලනය	LIBOR -6 Month for US\$	0.40	පොරොන්දු ගාස්තු 0.15%	4	25
	මහ කොළඹ ජල හා අපජල කළමනාකරණ ව්‍යාපෘතිය-2 හරිත බලශක්ති සංවර්ධනය කිරීමේ හා කාර්යක්ෂමතාව වැඩි දියුණු කිරීමේ ව්‍යාපෘතිය	වි.ගැ.හි. (SDR)	3.0	1,393.8	3.9	ස්ථාවර	2.00%	අදාළ නොවේ	-	4	24
	හරිත බලශක්ති සංවර්ධනය කිරීමේ හා කාර්යක්ෂමතාව වැඩි දියුණු කිරීමේ ව්‍යාපෘතිය	වි.ගැ.හි. (SDR)	0.8	358.2	1.1	ස්ථාවර	2.00%	අදාළ නොවේ	-	5	25
	හරිත බලශක්ති සංවර්ධනය කිරීමේ හා කාර්යක්ෂමතාව වැඩි දියුණු කිරීමේ ව්‍යාපෘතිය	ඇ. ඩො.	12.0	4,129.9	12.0	විවලනය	LIBOR -6 Month for US\$	0.50	පොරොන්දු ගාස්තු 0.15%	5	20
	මහවැලි ජල ආරක්ෂක ආයෝජන වැඩසටහන - 1 වාරිකය 1	ඇ. ඩො.	9.1	2,597.0	9.1	විවලනය	LIBOR -6 Month for US\$	0.50	පොරොන්දු ගාස්තු 0.15%, සේවා ගාස්තු 0.1%	5	26
	ඒකාබද්ධ මාර්ග ආයෝජන වැඩසටහන - 3 වාරිකය 3	ඇ. ඩො.	-0.0003	-0.1	-0.0003	විවලනය	LIBOR -6 Month for US\$	0.50	පොරොන්දු ගාස්තු 0.15%	5	25
විසල් කොළඹ ජල හා අපජල කළමනාකරණ වැඩිදියුණු කිරීමේ ආයෝජන වැඩසටහන - ව්‍යාපෘති 3	විසල් කොළඹ ජල හා අපජල කළමනාකරණ වැඩිදියුණු කිරීමේ ආයෝජන වැඩසටහන - ව්‍යාපෘති 3	වි.ගැ.හි. (SDR)	0.004	2.1	0.006	ස්ථාවර	2.00%	අදාළ නොවේ	-	5	24
	විසල් කොළඹ ජල හා අපජල කළමනාකරණ වැඩිදියුණු කිරීමේ ආයෝජන වැඩසටහන - ව්‍යාපෘති 3 (OCR)	ඇ. ඩො.	8.8	3,075.2	8.8	විවලනය	LIBOR -6 Month for US\$	0.50	පොරොන්දු ගාස්තු 0.15%	5	25

06 පරිච්ඡේදය

ඇමුණුම 6.1 | 2022 ජනවාරි සිට දෙසැම්බර් දක්වා නිල සංවර්ධන සහයෝගීතා යටතේ ලද ප්‍රතිලබ්ධි උපයෝජනය වූ ව්‍යාපෘති/වැඩසටහන්, ඒවා ලබාගත් මූල්‍යයන් නියමයන් සමග

සංවර්ධන පාර්ශ්වකරු/ණය දෙන ආයතනය	ව්‍යාපෘතිය හෝ වැඩසටහන	ප්‍රතිලබ්ධි ප්‍රමාණය <sup>(අ)</sup> (මිලියන)			වාර්ෂික පොලී අනුපාතිකය				වෙනත් ලෙවීම්	සහන කාලය (වර්ෂ) පරිණත කාලය / උපයෝජන කාලය (ශ්‍රී ලක්ෂ්‍යමග්න දින) (සිට වර්ෂ)	
		විවිධය	විනිමයෙන් ලබා ගත් ප්‍රමාණය	රු. මිලියන	ඇ. ඩො.	පොලී වර්ගය	අනුපාතිකය	සීමාසහිතය (පැවැත්ම ආංශිකය)		පොරොන්දු ගාස්තු 0.15%	8
ආසියානු සංවර්ධන බැංකුව	තාක්ෂණික සහාය ණය ගිවිසුම - (ප්‍රවාහන ව්‍යාපෘතිය සඳහා සුදානම් වීමේ පහසුකම්)	වි.ගැ.හි. (SDR)	1.0	457.2	1.3	ස්ථාවර	2.00%	අදාළ නොවේ	-	5	25
	පළාත් පාලන ආයතන වැඩිදියුණු කිරීමේ ව්‍යාපෘතිය - ඇ. ඩො. අතිරේක මූල්‍යකරණය	ඇ. ඩො.	5.1	1,682.8	5.1	ස්ථාවර	2.00%	අදාළ නොවේ	-	5	25
	යාපනය හා කිලිනොච්චි ජල සම්පාදන ව්‍යාපෘතිය - අතිරේක මූල්‍යයන්	ඇ. ඩො.	0.4	126.9	0.4	ස්ථාවර	2.00%	අදාළ නොවේ	-	6	25
	යාපනය හා කිලිනොච්චි ජල සම්පාදන ව්‍යාපෘතිය - අතිරේක මූල්‍යයන්	ඇ. ඩො.	6.4	2,065.4	6.4	විචලනය	LIBOR -6 Month for US\$	0.70	පොරොන්දු ගාස්තු 0.15%	7	30
	ඒකාබද්ධ මාර්ග ආයෝජන වැඩසටහන-ණය වාරිකය 4 මහවැලි ජල ආරක්ෂක ආයෝජන වැඩසටහන - ණය වාරිකය 2	ඇ. ඩො.	50.0	14,500.0	50.0	විචලනය	LIBOR -6 Month for US\$	0.70	පොරොන්දු ගාස්තු 0.15%	7	30
	මහවැලි ජල ආරක්ෂක ආයෝජන වැඩසටහන - ණය වාරිකය 2	ඇ. ඩො.	87.8	29,591.9	87.8	විචලනය	LIBOR -6 Month for US\$	0.70	පොරොන්දු ගාස්තු 0.15%	5	19
	නිපුණතා අංශය වැඩිදියුණු කිරීමේ වැඩසටහන - අතිරේක මූල්‍යයන්	ඇ. ඩො.	4.8	1,392.9	4.8	ස්ථාවර	2.00%	අදාළ නොවේ	-	5	25
	නිපුණතා අංශය වැඩිදියුණු කිරීමේ වැඩසටහන - අතිරේක මූල්‍යයන්	ඇ. ඩො.	3.2	928.6	3.2	විචලනය	LIBOR -6 Month for US\$	0.70	පොරොන්දු ගාස්තු 0.15%	5	20
	සෞඛ්‍ය පද්ධති වැඩිදියුණු කිරීමේ ව්‍යාපෘතිය	ඇ. ඩො.	3.4	1,239.0	3.4	ස්ථාවර	2.00%	අදාළ නොවේ	-	5	25
	තාක්ෂණික සහාය ණය ගිවිසුම (නාගරික ව්‍යාපෘති සුදානම් කිරීමේ ව්‍යාපෘතිය)	ඇ. ඩො.	0.1	22.4	0.1	ස්ථාවර	2.00%	අදාළ නොවේ	-	5	24
	කුළුණු මහින් දිවෙන වරාය පිටිසුම් අධිවේගී මාර්ග ව්‍යාපෘතිය (SSADSEC)	ඇ. ඩො.	57.0	17,812.8	57.0	විචලනය	LIBOR -6 Month for US\$	0.70	පොරොන්දු ගාස්තු 0.15%	8	28
	විද්‍යා හා තාක්ෂණ මානව සම්පත් සංවර්ධනය කිරීමේ ව්‍යාපෘතිය	ඇ. ඩො.	16.5	5,707.8	16.5	ස්ථාවර	2.00%	අදාළ නොවේ	-	5	25
	විද්‍යා හා තාක්ෂණ මානව සම්පත් සංවර්ධනය කිරීමේ ව්‍යාපෘතිය	ඇ. ඩො.	2.5	841.5	2.5	විචලනය	LIBOR -6 Month for US\$	0.70	කල්පිරීම් වාරිකය ඇ. ඩො. 166,040.0 සහ පොරොන්දු ගාස්තු 0.15%	8	29
	දුම්රිය කාර්යක්ෂමතාව වැඩි දියුණු කිරීමේ ව්‍යාපෘතිය	ඇ. ඩො.	8.2	2,858.7	8.1	විචලනය	LIBOR -6 Month for US\$	0.70	පොරොන්දු ගාස්තු 0.15%	8	29
	කුඩා හා මධ්‍ය පරිමාණ ව්‍යාපාර ණය මාලාව - අතිරේක මූල්‍යයන්	ඇ. ඩො.	36.5	12,198.7	36.5	විචලනය	LIBOR -6 Month for US\$	0.70	පොරොන්දු ගාස්තු 0.15%	10	13
	ද්විතියිධික අධ්‍යාපන ආංශික වැඩිදියුණු කිරීමේ ව්‍යාපෘතිය	ඇ. ඩො.	44.0	15,983.6	44.0	විචලනය	LIBOR -6 Month for US\$	0.70	පොරොන්දු ගාස්තු 0.15%, කල්පිරීම් වාරිකය ඇ. ඩො. 400,000.0	5	26
	දෙවන ඒකාබද්ධ මාර්ග ආයෝජන වැඩසටහන - ණය කොටස 3	ඇ. ඩො.	77.4	18,504.3	77.4	විචලනය	LIBOR -6 Month for US\$	0.50	පොරොන්දු ගාස්තු 0.15%	9	29
	ප්‍රතිසාධනය සඳහා වූ ප්‍රතිවාරාන්තම COVID-19 එන්නත් වැඩසටහන - වේගවත් ප්‍රතිවාර සංරචකය	ඇ. ඩො.	66.0	13,325.5	66.0	විචලනය	LIBOR -6 Month for US\$	0.50	පොරොන්දු ගාස්තු 0.15%	3	10
	ප්‍රතිසාධනය සඳහා වූ ප්‍රතිවාරාන්තම COVID-19 එන්නත් වැඩසටහන - ව්‍යාපෘති ආයෝජන සංරචකය	ඇ. ඩො.	21.8	5,859.8	21.8	විචලනය	LIBOR -6 Month for US\$	0.50	පොරොන්දු ගාස්තු 0.15%	8	29
	සෞඛ්‍ය පද්ධති වැඩිදියුණු කිරීමේ ව්‍යාපෘතිය - අතිරේක මූල්‍යයන්	ඇ. ඩො.	3.2	1,151.0	3.2	විචලනය	LIBOR -6 Month for US\$	0.50	පොරොන්දු ගාස්තු 0.15%	8	29
ආහාර සුරක්ෂිතතාව සහ ජීවනෝපාය ප්‍රතිවර්ධනය කිරීමේ හදිසි ආධාර ව්‍යාපෘතිය	ඇ. ඩො.	171.5	62,311.7	171.5	විචලනය	SOFR	0.70	පොරොන්දු ගාස්තු 0.15%	8	32	

06 පවුලේදිය

ඇමුණුම 6.1 | 2022 ජනවාරි සිට දෙසැම්බර් දක්වා නිල සංවර්ධන සහයෝගිතා යටතේ ලද ප්‍රතිලබ්ධි උපයෝජනය වූ ව්‍යාපෘති/වැඩසටහන්, ඒවා ලබාගත් මූල්‍යයන් නියමයන් සමග

සංවර්ධන පාර්ශ්වකරු/ණය දෙන ආයතනය	ව්‍යාපෘතිය හෝ වැඩසටහන	විධිය	ප්‍රතිලබ්ධි ප්‍රමාණය <sup>(අ)</sup> (මිලියන)			වාර්ෂික පොලී අනුපාතිකය					සහන කාලය (වර්ෂ) පරිච්ඡේද කාලය / උපයෝජනය කාලය (ශ්‍රී ලංකාවේ සිට වර්ෂ)
			විකිලියෙන් ලබා ගත් ප්‍රමාණය	රුපියල්	ඇ. ඩො.	පොලී වර්ගය	අනුපාතිකය	සීමාසහිතය (පැවැත්ම අංක සියයට)	වෙනත් ගෙවීම්		
ආසියානු යටිතල පහසුකම් ආයෝජන බැංකුව	ආපදා අවම කිරීමේ පියවර මගින් නායයාම් අවදානම අවම කිරීමේ ව්‍යාපෘතිය	ඇ. ඩො.	7.6	2,729.0	7.6	විවලය	LIBOR -6 Month	1.30	මූලික ගාස්තු ඇ. ඩො. 200,000.0, පොරොන්දු ගාස්තු 0.25%	6	30
	කොළඹ නාගරික පුනර්ජනන ව්‍යාපෘති සඳහා සහාය	ඇ. ඩො.	28.3	9,493.2	28.3	විවලය	LIBOR -6 Month	1.40	මූලික ගාස්තු ඇ. ඩො. 500,000.0, පොරොන්දු ගාස්තු 0.25%	9	30
	කොළඹ අගනගර නාගරික සංවර්ධන ව්‍යාපෘතිය (MCUDP)	ඇ. ඩො.	3.3	1,183.5	3.3	විවලය	LIBOR -6 Month for US\$	0.70	මූලික ගාස්තු ඇ.ඇ. ඩො. 532,500.0	5	24
	ප්‍රාථමික සෞඛ්‍ය සේවා සවිබල ගැන්වීමේ ව්‍යාපෘතිය	ඇ. ඩො.	31.8	11,524.0	31.8	විවලය	LIBOR -6 Month for US\$	0.00	පොරොන්දු ගාස්තු 0.25%, මූලික ගාස්තු ඇ. ඩො. 500,000.0	6	32
	COVID-19 හදිසි ප්‍රතිචාර සහ සෞඛ්‍ය පද්ධති සකස් කිරීම (IBRD Funded)	ඇ. ඩො.	16.1	5,780.9	16.0	විවලය	LIBOR -6 Month for US\$	0.00	පොරොන්දු ගාස්තු 0.25%, මූලික ගාස්තු ඇ. ඩො. 87,500.0	5	30
	උසස් අධ්‍යාපනය පුළුල් කිරීම සහ සංවර්ධන මෙහෙයුම් වේගවත් කිරීමේ වැඩසටහන (AHEAD)	ඇ. ඩො.	9.9	2,700.1	9.9	විවලය	LIBOR -6 Month for US\$	1.15	පොරොන්දු ගාස්තු 0.25%, මූලික ගාස්තු ඇ. ඩො. 167,500.0	10	24
	උසස් අධ්‍යාපනය පුළුල් කිරීම සහ සංවර්ධන මෙහෙයුම් වේගවත් කිරීමේ වැඩසටහන (AHEAD)	වි.ගැ.හි. (SDR)	3.8	1,837.9	5.1	ස්ථාවර	1.25%	අදාළ නොවේ	පොරොන්දු ගාස්තු 0.5%, සේවා ගාස්තු 0.75%	5	24
ලෝක බැංකුව (IDA/IBRD)	දේශගුණික අවබලපැම් අවම කිරීමේ බහුඅදියර වැඩසටහන	ඇ. ඩො.	0.6	177.5	0.6	විවලය	LIBOR -6 Month for US\$	විවලය	පොරොන්දු ගාස්තු 0.25%, මූලික ගාස්තු ඇ. ඩො. 230,000.0	5	30
	ජල සම්පාදනය හා සතිපාරක්ෂාව වැඩිදියුණු කිරීමේ ව්‍යාපෘතිය - අතිරේක මූල්‍යයන්	ඇ. ඩො.	5.6	1,938.3	5.6	විවලය	LIBOR -6 Month for US\$	විවලය	පොරොන්දු ගාස්තු 0.25%, මූලික ගාස්තු ඇ. ඩො. 100,000.0	5	17
	අන්තර්ගතිකව සම්බන්ධිත සංවර්ධන ව්‍යාපෘතිය	ඇ. ඩො.	296.8	106,727.5	296.8	විවලය	LIBOR -6 Month for US\$	විවලය	පොරොන්දු ගාස්තු 0.25%, මූලික ගාස්තු ඇ. ඩො. 1,250,000.0	10	28
	ඒකාබද්ධ ජලාධාර හා ජල සම්පත් කළමනාකරණ ව්‍යාපෘතිය - සහනදායී ණය ශ්‍රී ලංකා COVID-19 හදිසි අවස්ථා ප්‍රතිචාර සහ සෞඛ්‍ය පද්ධති සුදානම් කිරීමේ ව්‍යාපෘතිය - තෙවන අතිරේක මූල්‍යයන්	වි.ගැ.හි. (SDR)	3.6	1,322.3	5.0	ස්ථාවර	1.25%	අදාළ නොවේ	පොරොන්දු ගාස්තු 0.25%, සේවා ගාස්තු 0.75%	5	29
		ඇ. ඩො.	6.0	1,808.4	6.0	විවලය	LIBOR -6 Month for US\$	0.00	පොරොන්දු ගාස්තු 0.25%, මූලික ගාස්තු ඇ. ඩො. 250,000.0	5	18



ඇමුණුම 6.1 | 2022 ජනවාරි සිට දෙසැම්බර් දක්වා නිල සංවර්ධන සහයෝගීතා යටතේ ලද ප්‍රතිලබ්ධි උපයෝජනය වූ ව්‍යාපෘති/වැඩසටහන්, ඒවා ලබාගත් මූල්‍යයන් නියමයන් සමඟ

සංවර්ධන පාර්ශ්වකරු/ණය දෙන ආයතනය	ව්‍යාපෘතිය හෝ වැඩසටහන	විදිමය	ප්‍රතිලබ්ධි ප්‍රමාණය <sup>(අ)</sup> (මිලියන)			වාර්ෂික පොලී අනුපාතිකය					
			විදිමයෙන් ලබා ගත් මුදල	රු. මිලියන	ඇ. ඩො.	පොලී වර්ගය	අනුපාතිකය	සීමාන්තිකය (පදනම් ආක සියයට)	වෙනත් ගෙවීම්	සහන කාලය (වර්ෂ) පරිණත කාලය / උපයෝජන කාලය (විදිසුමග දිනේ සිට වර්ෂ)	
	ජල සම්පාදන හා සනීපාරක්ෂාව වැඩි දියුණු කිරීමේ ව්‍යාපෘතිය	වි.ගැ.හි. (SDR)	7.4	2,868.5	10.2	ස්ථාවර	1.25%	අදාළ නොවේ	සේවා ගාස්තු 0.75%, පොරොන්දු ගාස්තු 0.50%	5	25
	මුල් ළමාවිය සංවර්ධන ව්‍යාපෘතිය	වි.ගැ.හි. (SDR)	6.4	2,392.5	8.8	ස්ථාවර	1.25%	අදාළ නොවේ	සේවා ගාස්තු 0.75%, පොරොන්දු ගාස්තු 0.50%	5	25
	උපාය මාර්ගික නගර සංවර්ධන ව්‍යාපෘතිය - අතිරේක මූල්‍යයන්	වි.ගැ.හි. (SDR)	-1.4	-649.0	-1.8	ස්ථාවර	1.25%	අදාළ නොවේ	සේවා ගාස්තු 0.75%	5	25
	පරිසර පද්ධති සංරක්ෂණ සහ කළමනාකරණ ව්‍යාපෘතිය	වි.ගැ.හි. (SDR)	1.5	720.0	2.0	ස්ථාවර	1.25%	අදාළ නොවේ	සේවා ගාස්තු 0.75%	5	25
	සමාජ ආරක්ෂණ ජාල ව්‍යාපෘතිය	වි.ගැ.හි. (SDR)	0.4	114.2	0.5	ස්ථාවර	2.68%	අදාළ නොවේ	මූලික ගාස්තු ඇ. ඩො. 134,250.0, පොරොන්දු ගාස්තු 0.25%	5	24
ලෝක බැංකුවේ ජාත්‍යන්තර සංවර්ධන සමායතනය	කෘෂිකර්ම අංශයේ නවීකරණ ව්‍යාපෘතිය	වි.ගැ.හි. (SDR)	8.1	2,685.1	11.2	ස්ථාවර	1.25%	අදාළ නොවේ	සේවා ගාස්තු 0.75%	5	24
	ප්‍රවාහන සම්බන්ධතාවය හා වත්කම් කළමනාකරණ ව්‍යාපෘතිය	වි.ගැ.හි. (SDR)	10.2	3,900.1	13.9	ස්ථාවර	1.25%	අදාළ නොවේ	පොරොන්දු ගාස්තු 0.5%, සේවා ගාස්තු 0.75%	4	24
	සාමාන්‍ය අධ්‍යාපන නවීකරණ ව්‍යාපෘතිය	ඇ. ඩො.	11.0	2,771.0	11.0	විචල්‍යය	LIBOR -6 Month for US\$	0.00	පොරොන්දු ගාස්තු 0.25%	6	22
	දේශගුණික විපර්යාසයන්ට අනුගත වන කෘෂි වාරි සංවර්ධන ව්‍යාපෘතිය	ඇ. ඩො.	8.2	2,694.0	8.2	විචල්‍යය	LIBOR -6 Month for US\$	0.00	මූලික ගාස්තු ඇ. ඩො. 312,500.0, පොරොන්දු ගාස්තු 0.25%	12	27
	ප්‍රාදේශීය සංවර්ධන ආධාර ව්‍යාපෘතිය	ඇ. ඩො.	2.3	838.9	2.3	විචල්‍යය	LIBOR -6 Month for US\$	0.00	මූලික ගාස්තු ඇ. ඩො. 175,000.0, පොරොන්දු ගාස්තු 0.25%	12	25
	මහනුවර බහුවිධ ප්‍රවාහන පර්යන්ත සංවර්ධන ව්‍යාපෘතිය - සහනදායී නොවන ණය	ඇ. ඩො.	0.5	165.7	0.5	විචල්‍යය	LIBOR -6 Month for US\$	0.00	මූලික ගාස්තු ඇ. ඩො. 12,500.0, පොරොන්දු ගාස්තු 0.25%	4	9
ලෝක බැංකුවේ ජාත්‍යන්තර සංවර්ධන සමායතනය	සබ්සිඩි 19 හදිසි ප්‍රතිචාර සහ සෞඛ්‍ය පද්ධති සකස් කිරීම - අතිරේක මූල්‍යයන්	ඇ. ඩො.	2.9	692.7	2.9	විචල්‍යය	LIBOR -6 Month for US\$	0.00	මූලික ගාස්තු ඇ. ඩො. 104,750.0, පොරොන්දු ගාස්තු 0.25%	5	30
	මූල්‍ය අංශයේ නවීකරණ ව්‍යාපෘතිය	වි.ගැ.හි. (SDR)	0.4	103.8	0.5	ස්ථාවර	3.36%	අදාළ නොවේ	මූලික ගාස්තු වි.ගැ.හි. (SDR) 138,500.0, පොරොන්දු ගාස්තු 0.25%	5	23
කෘෂිකාර්මික සංවර්ධනය සඳහා වූ අන්තර්ජාතික අරමුදල	ශ්‍රී ලංකාවේ කුඩා හෝ රබර් වතු යටා තත්ත්වයට පත් කිරීමේ ව්‍යාපෘතිය - (STARR)	වි.ගැ.හි. (SDR)	2.4	1,009.7	3.3	ස්ථාවර	2.00%	අදාළ නොවේ	-	5	25
	කුඩා වතු හිමියන්ගේ කෘෂි ව්‍යාපාර හවුල්කරණය (SAP) වැඩසටහන ක්‍රියාත්මක කිරීමේ ණය අංක - 2000001843	ඇ. ඩො.	2.8	911.5	2.8	ස්ථාවර	2.00%	අදාළ නොවේ	-	5	24
	මාර්ග ජාල සංවර්ධන ව්‍යාපෘතිය:(OPEC අරමුදල)	ඇ. ඩො.	0.5	162.0	0.5	ස්ථාවර	3.10%	අදාළ නොවේ	සේවා ගාස්තු 1%	5	20
	කොළඹ ජාතික මහාමාර්ග ව්‍යාපෘතිය	ඇ. ඩො.	2.0	585.7	2.0	ස්ථාවර	4.60%	අදාළ නොවේ	-	5	20
ජාත්‍යන්තර සංවර්ධනය සඳහා වූ ඔපෙක් අරමුදල	බස්නාහිර පළාත් මාර්ග සංවර්ධන ව්‍යාපෘතිය	ඇ. ඩො.	1.5	508.2	1.5	ස්ථාවර	2.60%	අදාළ නොවේ	සේවා ගාස්තු 1%	5	20
	කළු ගඟ සංවර්ධන ව්‍යාපෘතිය(අතිරේක ණය)	ඇ. ඩො.	0.7	195.5	0.7	ස්ථාවර	2.50%	අදාළ නොවේ	සේවා ගාස්තු 1%	5	20
	තාක්ෂණික අධ්‍යාපන සංවර්ධන වැඩසටහන	ඇ. ඩො.	1.0	296.2	0.9	ස්ථාවර	2.50%	අදාළ නොවේ	සේවා ගාස්තු 1%	5	20
	බදුල්ල සිට වෙත්කලාඩ් දක්වා A 05 මාර්ගය ප්‍රතිසංස්කරණය කිරීමේ ව්‍යාපෘතිය	ඇ. ඩො.	0.7	181.3	0.7	ස්ථාවර	2.50%	අදාළ නොවේ	සේවා ගාස්තු 1%	5	20
එකතුව				775,487.2	2,390.8						

මූලාශ්‍රය: විදේශ සම්පත් දෙපාර්තමේන්තුව  
 සටහන් : LIBOR - ලන්ඩන් අන්තර් බැංකු අර්පණ අනුපාතය, EURIBOR = යුරෝපීය අන්තර් බැංකු අර්පණ අනුපාතය, SOFR = Secured Overnight Financing Rate  
 වි.ගැ.හි. = විශේෂ ගැනුම් හිමිකම්  
 එක් එක් විදේශ විනිමයෙන් සටහන් වන ප්‍රතිලබ්ධි අගයයන් ඇ. ඩො. හා රුපියල් බවට හැරවීමේදී 2022 දෙසැම්බර් 30 දින පැවති විනිමය අනුපාතිකයන් භාවිත කර ඇත.  
 \* තාවකාලික අගයයන්

06 පරිච්ඡේදය



# III කොටස

සමතුලිත සහ සියල්ල ඇතුළත් වන  
වර්ධනය සඳහා සංවර්ධන මූල්‍ය



07

සංවර්ධන මූලය

7.1 සමාලෝචනය

කුඩා හා මධ්‍ය පරිමාණ ව්‍යවසායයන් ශ්‍රී ලංකාවේ අපනයනවලින් සියයට 20කට වැඩි ප්‍රමාණයකට, රැකියාවලින් සියයට 45කට සහ 2022 වසරේ දළ දේශීය නිෂ්පාදිතයෙන් සියයට 52කට දායකවන ප්‍රබල ආර්ථික වර්ධන මෙහෙයවන්නන් බවට පත්වී ඇත. “ආර්ථිකය තුළ එවන් ප්‍රධාන භූමිකාවක් තිබියදීත්, උප ප්‍රශස්ත වර්ධන හා මූල්‍ය ප්‍රවේශය සඳහා ඇති ඉඩ ප්‍රස්තා හිඟවීම හේතුවෙන් මෙම අංශය අනෙකුත් අංශ අතර දැඩි ලෙස පසුබෑමකට ලක්වී ඇත. 2022 දී ඇති වූ ආර්ථික අර්බුදයේ ප්‍රතිවිපාක මගින් මෙම තත්ත්වය තවදුරටත් තීව්‍ර වී ඇත. කෙසේ වෙතත්, අර්බුදයේ අහිතකර බලපෑම් සමනය කිරීම සඳහා මූල්‍ය සම්පත් ඒකරාශීකරීම කළින් කුඩා හා මධ්‍ය පරිමාණ ව්‍යවසායයන්ට පහසුකම් සැලසීමේ ක්‍රියාවලිය රජය නිරන්තරයෙන් ක්‍රියාත්මක කරන ලදී.

ඉහළ උද්ධමනය, වැටුප් වැඩිවීම් සඳහා වන පීඩනය, ශ්‍රී ලංකා රුපියල අවප්‍රමාණය වීම, අමුද්‍රව්‍ය හිඟය, විදුලිය හිඟය සහ ඉහළ මූල්‍ය පිරිවැය, උපයෝගිතා සේවා සඳහා ඉහළ තීරුබදු ගැලපීම් සහ ආනයන සීමාකිරීම් යනාදිය හේතුවෙන් සුළු හා මධ්‍ය පරිමාණ ව්‍යවසායක අංශයට දැඩි බලපෑමක් එල්ල විය. ඒ හේතුවෙන් කුඩා හා මධ්‍ය පරිමාණ ව්‍යවසායකයින්ට ඔවුන්ගේ මූල්‍ය අවශ්‍යතා සපුරාලීමට සහ එකඟවූ පරිදි පවතින ණය සේවාකරණය කිරීම අපහසු විය. එබැවින්, එවැනි සහන දීමනා නිසා දිගුකාලීනව බැංකු ක්ෂේත්‍රයට ඇති විය හැකි සෘණාත්මක බලපෑම් නොතකා සුළු හා මධ්‍ය පරිමාණ ව්‍යවසායකයන්ට සහය වීම සඳහා ණය සහන යෝජනාක්‍රම ගණනාවක් ක්‍රියාත්මක කරන ලදී. කෙසේ වෙතත්, 2022 අවසාන භාගයේදී, එක් එක් සිද්ධි විශ්ලේෂණය මත පදනම්ව බලපෑමට ලක් වූ කුඩා හා මධ්‍ය පරිමාණ ව්‍යවසායකයන්ට සහන සලසන ආකාරය තීරණය කිරීමට බැංකුවලට අවසර දෙන ලදී. මීට අමතරව, බලපෑමට ලක් වූ කුඩා හා මධ්‍ය පරිමාණ ව්‍යවසායකයන්ට පහසුකම් සැලසීම සඳහා භාණ්ඩාගාරය මූල්‍ය හා මූල්‍ය නොවන වැඩසටහන් ක්‍රියාත්මක කරන ලදී. 2022 දී, බැංකු දහතුනක සහභාගීත්වයෙන් කුඩා හා මධ්‍යම ප්‍රමාණයේ ව්‍යවසාය ණය (SMELoC) ව්‍යාපෘතියේ මූලික කොටස් තුන, එනම්, සුළු හා මධ්‍යපරිමාණ ණය සංරචකය, හදිසි ප්‍රතිචාර ණය පහසුකම සහ කුඩා හෝ වතු හිමියන් සඳහා වන පහසුකම ක්‍රියාත්මක කරන ලදී. එවැනි ආධාර නිසා, බොහෝ කුඩා හා මධ්‍ය පරිමාණ ව්‍යවසායකයන්ට ආර්ථික අභියෝග මධ්‍යයේ වුව ද තම ව්‍යාපාර කටයුතු පවත්වාගෙන යාමට හැකි විය.

ආයතනික සහ ව්‍යවස්ථාදායක රාමුව ශක්තිමත් කිරීම සඳහා වන මූල්‍ය නොවන ආධාර වැඩසටහන් යටතේ, ජාතික ණය සුරැකුම් ආයතනය (NCGI) සමාගම් රෙජිස්ට්‍රාර් දෙපාර්තමේන්තුවේ ලියාපදිංචි කිරීමට කටයුතු කරමින් පවතී. අදාළ අනුමැතිය ලැබීමෙන් පසු, කුඩා

හා මධ්‍ය පරිමාණ ව්‍යවසායකයන්ට පවතින බාධාවන්, විශේෂයෙන්ම, පිළිගත හැකි ණය සුරැකුම් නොමැති වීම නිසා මුහුණදීමට සිදුවී ඇති බාධා මඟහරවා ගැනීම සඳහා සහාය වීමට සහභාගීත්ව මූල්‍ය ආයතන දහතුනක් සමඟින් අදාළ ආයතනය ස්ථාපිත කිරීමට කටයුතු කරනු ලැබේ.

මීට අමතරව, ආර්ථිකය නැවත පණගැන්වීම සඳහා කර්මාන්ත අංශය පුනර්ජීවනය කිරීමේ වැදගත්කම සැලකිල්ලට ගනිමින්, කුඩා හා මධ්‍ය පරිමාණ කර්මාන්ත සඳහා සහාය වීමට විශේෂ වැඩසටහනක් ක්‍රියාත්මක කිරීමට භාණ්ඩාගාරය සහාය විය. 2022 මාර්තු 7 දිනැති අමාත්‍ය මණ්ඩල තීරණයට අනුව, මුදල් අමාත්‍යාංශය සහ ඉන්දීය රාජ්‍ය බැංකුව 2022 මාර්තු 17 වැනි දින ඇමෙරිකානු ඩොලර් බිලියනයක ණය පහසුකමක් ලබා ගැනීම සඳහා ණය පහසුකම් ගිවිසුමට අත්සන් තබන ලදී. මෙම ගිවිසුමේ අරමුණ වූයේ දේශීය බැංකු පද්ධතියේ සහ වෙළඳපොළේ විදේශ මුදල් හිඟය හේතුවෙන් ආහාර සහ අනෙකුත් අවශ්‍යතා ආනයනය කිරීම සඳහා ණයවර ලිපි විවෘත කිරීමේදී දුෂ්කරතා ඇති ශ්‍රී ලංකා ආනයනකරුවන්ට සහාය වීමයි. අත්‍යවශ්‍ය ආහාර, ඖෂධ, කාර්මික අමුද්‍රව්‍ය සහ ඉන්ධන ඉන්දියාවෙන් ආනයනය කිරීම සඳහා මෙම ඉන්දියානු ණය පහසුකම භාවිත කරයි. අර්බුදකාරී කාලසීමාව තුළ අඩු ආදායම්ලාභී කුටුම්භයන් කෙරෙහි ඇති වූ බලපෑම ලිහිල් කරමින් ආර්ථිකය නංවන සාධක විශ්ලේෂණය කිරීමෙන් පසුව මෙම වැඩසටහන ක්‍රියාත්මක කරන ලදී.

කෘෂිකාර්මික අංශයේ ආර්ථිකයට ඇති වැදගත්කම සැලකිල්ලට ගෙන, වී වගාව සහ අනෙකුත් හෝග සඳහා රජයේ පොහොර සහනාධාර ප්‍රතිපත්තියට සහාය වෙමින් එම අංශයේ ශක්‍යතාව සහතික කිරීමට පියවර ගන්නා ලදී. වී වගාව සඳහා රජයේ පොහොර සහනාධාර ප්‍රතිපත්තිය 2022/23 මහ කන්නයේ සිට “සියයට 100 කාබනික පොහොර ප්‍රතිපත්තියක්” සිට “70:30 රසායනික කාබනික දෙමුහුන් පොහොර ප්‍රතිපත්තියක්” දක්වා වෙනස් වී ඇත. සියයට 70ක රසායනික පොහොර අවශ්‍යතාවය සපුරාලීම සඳහා රජය පිළිවෙලින්, යූරියා පොහොර මෙට්‍රික් ටොන් 65,000ක් සහ මෙට්‍රික් ටොන් 105,000ක් ආනයනය කිරීමට ඉන්දියාවෙන් සහ ලෝක බැංකුවෙන් ණය පහසුකම් ලබාගෙන ඇත. මීට අමතරව, ආසියානු සංවර්ධන බැංකුවේ අරමුදල් ආධාර ඇතිව මියුරේට් ඔෆ් පොටෑෂ් පොහොර මෙට්‍රික් ටොන් 40,000ක් ආනයනය කරන ලදී. තව ද, වැවිලි කර්මාන්තය ප්‍රවර්ධනය කිරීමට සහ පශු සම්පත් සංවර්ධනකරුවන්ට සහාය වීම සඳහා 2022 වසරේ වැඩසටහන් කිහිපයක් ක්‍රියාත්මක කරන ලදී.

2022 වර්ෂයේ දී රජයට ආහාර සහ පෝෂණ සුරක්ෂිතතාව ප්‍රධාන අභියෝගයක් වී තිබුණි. ඒ අනුව, අවම සහතික මිල, උපරිම සිල්ලර මිල අවශ්‍ය මට්ටමින් කළමනාකරණය කිරීම සහ විශේෂ වෙළඳ භාණ්ඩ බද්ද වෙනස් කිරීම

07 පරිමණදිය

යනාදිය ආහාර සුරක්ෂිතතාව කළමනාකරණය කිරීම සහ පෝෂණ අවශ්‍යතා කළමනාකරණය කිරීම සඳහා යොදා ගන්නා ලදී. වී අලෙවි මණ්ඩලය විසින් 2022 වසරේ රජයේ වී මිලදී ගැනීමේ සහ බැහැර කිරීමේ වැඩසටහන ක්‍රියාවට නංවන ලද අතර, දළ වශයෙන් සහල් මෙට්‍රික් ටොන් 42,080ක් වෙළෙඳපොළට නිකුත් කරන ලදී. තව ද, වෙළෙඳපොළේ සහල් මිල ඉහළ යාම සැලකිල්ලට ගනිමින්, වෙළෙඳපොළ තුළ සහල් මිල දැරිය හැකි මට්ටමක පැවතීම සහතික කිරීමට සහල් ආනයනය දිරිමත් කිරීම සඳහා 2021නොවැම්බර් 02 සිට ක්‍රියාත්මක වන පරිදි සහල් ආනයනය මත වන විශේෂ වෙළඳ හාණ්ඩ බද්ද අඩු කර ඇත. කෙසේ වෙතත්, වෙළෙඳපොළේ ප්‍රමාණවත් සහල් නොග තිබීම සහ 2022/2023 මහ කන්නයේ අපේක්ෂිත සහල් නිෂ්පාදනය ඉහළ යාම සැලකිල්ලට ගනිමින් 2022 දෙසැම්බර් සිට නැවත දැනුම් දෙන තුරු බාස්මතී සහල් හැර අනෙකුත් සියලුම සහල් ආනයනය සඳහා ආනයන පාලන බලපත්‍ර නිකුත් කිරීම අත්හිටුවීමට පියවර ගන්නා ලදී.

**7.2. ක්ෂුද්‍ර, සුළු හා මධ්‍ය පරිමාණ ව්‍යවසායයන් සඳහා මූල්‍ය සහය**

**7.2.1. දේශීය අරමුදලින් ක්‍රියාත්මක ණය යෝජනා ක්‍රම**

**7.2.1.1. "එන්ටර්ප්‍රයිස් ශ්‍රී ලංකා" පොලී සහනාධාර ණය වැඩසටහන**

"එන්ටර්ප්‍රයිස් ශ්‍රී ලංකා" වැඩසටහන 2017 සිට 2019 දක්වා කාලය තුළ ක්‍රියාත්මක කරන ලද නමුත්, ලබා දුන් ණය සඳහා පොලී සහනාධාර ගෙවීමේ වගකීම 2033 වර්ෂය දක්වා මහා භාණ්ඩාගාරය විසින් දැරිය යුතු වේ. ඒ අනුව, 2022 වර්ෂය තුළ දී පොලී සහනාධාර ලෙස බැංකු සඳහා ගෙවා ඇති මුදල රු. මිලියන 3,103.5කි. (වගුව 7.1).

**වගුව 7.1 ( "එන්ටර්ප්‍රයිස් ශ්‍රී ලංකා වැඩසටහන" සඳහා පොලී සහනාධාර පියවීම - 2022**

බැංකුව	(රු. මිලියන)	
	පියවා ඇති සම්පූර්ණ පොලී සහනාධාරය	
ලංකා බැංකුව	886.7	
මහජන බැංකුව	236.9	
ජාතික ඉතිරිකිරීමේ බැංකුව	270.7	
ප්‍රාදේශීය සංවර්ධන බැංකුව	290.6	
ශ්‍රී ලංකා ඉතිරිකිරීමේ බැංකුව	2.6	
රාජ්‍ය උකස් සහ ආයෝජන බැංකුව	0.4	
ජාතික සංවර්ධන බැංකුව	54.5	
සම්පත් බැංකුව	199.3	
හැටන් නැෂනල් බැංකුව	370.9	
සෙලාන් බැංකුව	205.5	
යූනියන් බැංකුව	13.8	
ඩී.එෆ්.සී.සී බැංකුව	51.9	
නේෂන්ස් ට්‍රස්ට් බැංකුව	3.6	
පැන් ඒෂියා බැංකුව	12.5	
කොමර්ෂල් බැංකුව	503.6	
එකතුව	<b>3,103.5</b>	

මූලාශ්‍රය: සංවර්ධන මූල්‍ය දෙපාර්තමේන්තුව

**7.2.1.2 වාණිජ සහ විශේෂිත බැංකු හරහා සුළු හා මධ්‍ය පරිමාණ ව්‍යවසායයන් සඳහා මූල්‍ය පහසුකම් සැලසීම**

වාණිජ සහ විශේෂිත බැංකු විසින් රජයට තම ණය යෝජනා ක්‍රම ක්‍රියාත්මක කිරීමට සහාය ලබා දෙන අතරම, සුළු හා මධ්‍ය පරිමාණ ව්‍යවසායයන්ට සහය දැක්වීම සඳහා වෙළෙඳ පොළ පොලී අනුපාතිකය ට තම අරමුදල් යොදා ගනිමින් විවිධ ණය යෝජනා ක්‍රම ක්‍රියාත්මක කරනු ලැබේ. 2022 වර්ෂයේ දී සුළු හා මධ්‍ය පරිමාණ ව්‍යවසායයන්ගේ මූල්‍ය අවශ්‍යතා සපුරාලීම සඳහා බැංකු විසින් තම ණය යෝජනා ක්‍රම හරහා ආසන්න වශයෙන් රු. මිලියන 619,900ක වටිනාකමකින් යුක්ත ණය ප්‍රදානය කර තිබේ.

**වගුව 7.2 : වාණිජ සහ විශේෂිත බැංකු මගින් කුඩා හා මධ්‍ය පරිමාණ ව්‍යවසායයන් සඳහා අරමුදල් ප්‍රදානය 2022** (රු. මිලියන)

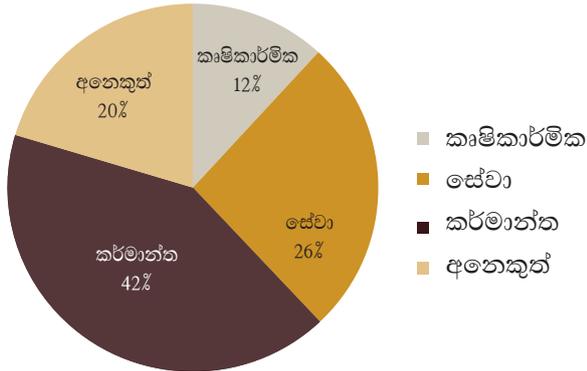
බැංකුව	කෘෂිකාර්මික		සේවා		කර්මාන්ත		අනෙකුත්		එකතුව	
	ණය සංඛ්‍යාව	මුළු ණය මුදල	ණය සංඛ්‍යාව	මුළු ණය මුදල	ණය සංඛ්‍යාව	මුළු ණය මුදල	ණය සංඛ්‍යාව	මුළු ණය මුදල	ණය සංඛ්‍යාව	මුළු ණය මුදල
ලංකා බැංකුව	1,140	19,273	223	414	3,181	19,547	651	2,130	5,195	41,364
මහජන බැංකුව	305	1,004	115	433	152	1,198	1,011	4,777	1,583	7,412
ප්‍රාදේශීය සංවර්ධන බැංකුව	5,402	6,476	4	4	4,952	6,783	3,900	5,288	14,258	18,551
සහස සංවර්ධන බැංකුව	15	33	2	7	3	6	104	200	124	246
එච්.ඩී.එෆ්.සී බැංකුව	-	-	2	50	3	62	-	-	5	112
රාජ්‍ය උකස් හා ආයෝජන බැංකුව	25	30	8	9	71	164	7	9	111	212
ජාතික සංවර්ධන බැංකුව	206	1,428	278	2,521	773	9,949	847	4,399	2,104	18,298
ඩී.එෆ්.සී.සී බැංකුව	2,856	4,577	4,338	13,834	2,304	8,191	2,343	5,919	11,841	32,521
කොමර්ෂල් බැංකුව	2,974	17,574	5,814	40,398	31,538	111,742	3,101	26,138	43,427	195,852
සම්පත් බැංකුව	1,135	7,718	8,006	62,029	6,628	46,245	12,412	49,616	28,181	165,609
සෙලාන් බැංකුව	231	5,200	197	2,329	594	5,240	1,987	14,255	3,009	27,025
හැටන් නැෂනල් බැංකුව	719	5,530	3,231	21,844	5,248	34,396	3	11	9,201	61,780
නේෂන්ස් ට්‍රස්ට් බැංකුව	140	1,355	487	2,941	538	4,253	195	960	1,360	9,510
ස්ටැන්ඩර්ඩ් වාර්ටඩ් බැංකුව	-	-	2,186	8,167	14	344	3	400	2,203	8,911
පැන් ඒෂියා බැංකුව	16	361	18	288	52	620	42	988	127	2,257
යූනියන් බැංකුව	38	525	144	4,984	89	1,195	939	10,051	1,210	16,755
කාර්ගිල්ස් බැංකුව	16	361	18	288	51	620	42	988	127	2,257
අමාතා බැංකුව	549	1,903	336	1,561	1,931	7,593	17	163	2,833	11,220
එකතුව	<b>15,767</b>	<b>73,349</b>	<b>25,407</b>	<b>162,101</b>	<b>58,121</b>	<b>258,147</b>	<b>27,604</b>	<b>126,294</b>	<b>126,899</b>	<b>619,891</b>

මූලාශ්‍රය: අදාළ බැංකු ආයතන

07 පරිමලේඛය

රාජ්‍ය සහ පෞද්ගලික බැංකු දහඅටක් (18) මගින් 2022 වර්ෂයේ දී සුළු හා මධ්‍ය පරිමාණ ව්‍යාපාර අංශ සඳහා ලබා දී ඇති ණය ප්‍රමාණය 126,899 කි. බැංකු මගින් ප්‍රදානය කළ මුළු ණය වටිනාකමින් සියයට 12 ක් පමණ කෘෂිකාර්මික අංශය සඳහා ද සියයට 42 ක් සහ සියයට 26 ක් පමණ පිළිවෙළින් කර්මාන්ත හා සේවා යන අංශ සඳහා ණය ලෙස ද ලබා දී ඇති අතර ඉතිරි සියයට 20 ලබා දී ඇත්තේ අනෙකුත් අංශවල නිරත සුළු හා මධ්‍ය පරිමාණ ව්‍යවසායයන් සඳහා වේ (රූප සටහන 7.1).

රූප සටහන 7.1 : ආංශික වශයෙන් සුළු හා මධ්‍ය පරිමාණ ව්‍යවසාය ණය ප්‍රදානය



මූලාශ්‍රය: අදාළ බැංකු ආයතන

### 7.2.2 විදේශ මූල්‍යාධාර යටතේ ක්‍රියාත්මක ණය යෝජනා ක්‍රම

#### සුළු හා මධ්‍ය පරිමාණ ව්‍යවසාය ණය යෝජනා ක්‍රම (SMELoC) ව්‍යාපෘතිය

සුළු හා මධ්‍ය පරිමාණ ව්‍යවසාය ණය යෝජනා ක්‍රමය මූලික සංරචක තුනක් යටතේ ක්‍රියාත්මක වේ. එනම් (1) කාන්තා ව්‍යවසායකත්ව මූල්‍ය ප්‍රදානය (Women Entrepreneurs Finance Initiative -We-Fi) සමඟ සම්බන්ධ වූ සුළු හා

වගුව 7.3 : 2022.01.01 සිට 2022.12.31 දින දක්වා වූ කාලය සඳහා සුළු හා මධ්‍ය පරිමාණ ව්‍යවසාය ණය සංරචකයේ හා කාන්තා ව්‍යවසායකත්ව මූල්‍ය ප්‍රදානයේ ප්‍රගතිය.

බැංකුව	සුළු හා මධ්‍ය පරිමාණ ව්‍යවසාය ණය සංරචකය				කාන්තා ව්‍යවසායකත්ව මූල්‍ය ප්‍රදානය			
	ප්‍රතිපාදිත ණය මුදල	ලබා දුන් ණය ණය සංඛ්‍යාව	ණය මුදල	ලබා දුන් ණය %	ප්‍රතිපාදිත ණය මුදල	ප්‍රදාන මුදල ණය සංඛ්‍යාව	ණය මුදල	ලබා දුන් ප්‍රදාන %
ලංකා බැංකුව	333.7	82	268.6	80.5	34.0	70	27.3	80.4
මහජන බැංකුව	333.7	41	306.0	91.7	20.0	25	16.2	81.0
ප්‍රාදේශීය සංවර්ධන බැංකුව	967.7	196	532.1	55.0	86.2	121	44.7	51.9
නේෂන්ස් ට්‍රස්ට් බැංකුව	823.5	32	544.1	66.1	21.3	6	9.2	43.3
කොමර්ෂල් බැංකුව	626.5	31	372.2	59.4	54.5	9	27.4	50.3
හැටන් නැෂනල් බැංකුව	967.7	59	682.2	70.5	40.6	23	26.5	65.3
සෙලාන් බැංකුව	333.7	16	204.8	61.4	20.0	8	10.0	50.2
ඩී.එල්.සී.සී බැංකුව	967.7	29	420.8	43.5	50.7	14	33.5	66.0
සම්පත් බැංකුව	333.7	19	274.7	82.3	14.0	5	8.0	57.1
ජාතික සංවර්ධන බැංකුව	967.7	36	686.0	70.9	33.3	12	18.6	55.8
සණස සංවර්ධන බැංකුව	307.8	99	307.8	100.0	9.2	35	9.2	100.4
යූනියන් බැන්ක් ඔෆ් කලම්බු පීඑල්සී	634.0	37	607.6	95.8	18.4	13	17.5	94.8
පැන් ඒෂියා බැංකුව	307.8	15	241.1	78.3	9.2	2	3.0	32.1
එකතුව	7,905.2	692	5,447.9	68.9	411.4	343	251.1	61.0

මූලාශ්‍රය: සංවර්ධන මූල්‍ය දෙපාර්තමේන්තුව

මධ්‍ය පරිමාණ ව්‍යවසාය ණය සංරචකය (SME Credit Line), (2) කොවිඩ් වසංගතයෙන් බලපෑමට ලක් වූ ක්ෂුද්‍ර, සුළු හා මධ්‍ය පරිමාණ ව්‍යවසායන් සඳහා ස්ථාවර කාරක ප්‍රාග්ධන අවශ්‍යතා සපුරා ගැනීමට දෙනු ලබන හදිසි ප්‍රතිචාර ණය සංරචකය (Emergency Response Component) සහ (3) දිළිඳුකම අඩු කිරීම සඳහා වන ජපන් අරමුදල් ප්‍රදානය (Japan Fund for Poverty Reduction – JFPR) සමඟ සම්බන්ධ වූ නේ අලුතින් වගා කිරීම, නැවත වගා කිරීම, පාළු සිටුවීම, ජල සම්පාදනය, පැළ තවාන් සංවර්ධනය හා යාන්ත්‍රිකරණය ආදී කටයුතු සඳහා කුඩා තේ වතු හිමියන් සඳහා වන ආයෝජන ණය යෝජනා ක්‍රමය වේ.

ආරම්භයේදී සම්බන්ධ වූ සහභාගිත්ව මූල්‍ය ආයතන දහය (10), එනම් ලංකා බැංකුව, මහජන බැංකුව, ප්‍රාදේශීය සංවර්ධන බැංකුව, හැටන් නැෂනල් බැංකුව, කොමර්ෂල් බැංකුව, සම්පත් බැංකුව, සෙලාන් බැංකුව, ජාතික සංවර්ධන බැංකුව, ඩී.එල්.සී.සී බැංකුව සහ නේෂන්ස් ට්‍රස්ට් බැංකුව යන ආයතනවලට අමතරව නව බැංකු තුනක් (03) එනම් පැන් ඒෂියා බැංකුව, යූනියන් බැංකුව සහ සණස සංවර්ධන බැංකුව 2022 වර්ෂයේදී සහභාගිත්ව මූල්‍ය ආයතන ලෙස මෙම ව්‍යාපෘතිය ක්‍රියාත්මක කිරීම සඳහා සම්බන්ධ විය.

### I. සුළු හා මධ්‍ය පරිමාණ ව්‍යවසාය ණය සංරචකය සහ කාන්තා ව්‍යවසායකත්ව මූල්‍ය ප්‍රදානය

2022 වර්ෂයේදී සුළු හා මධ්‍ය පරිමාණ ව්‍යවසාය ණය සංරචකය යටතේ ආසන්න වශයෙන් රු.මිලියන 5,700ක් සුළු හා මධ්‍ය පරිමාණ ව්‍යවසායකයින් 692 ක් වෙත ආයෝජන ණය සහ කාන්තා ව්‍යවසායකත්ව මූල්‍ය ප්‍රදාන වශයෙන් ලබා දුන් අතර, ඉන් රු. මිලියන 251 ක් කාන්තා ව්‍යවසායකයින් 343 දෙනෙකු අතර කාන්තා ව්‍යවසායකත්ව මූල්‍ය ප්‍රදාන ලෙස ආයෝජන ණය සමඟ බද්ධ කරමින් ලබා දී ඇත (වගුව 7.3).

රු. මිලියන



### 11 හදිසි ප්‍රතිචාර ණය සංරචකය

මෙම සංරචකය යටතේ 2022 වර්ෂය අවසන් වන විට කොවිඩ්-19 බලපෑමට ලක් වූ ක්ෂුද්‍ර, සුළු හා මධ්‍ය පරිමාණ ව්‍යාපාර 3,842 ක් සඳහා, ඔවුන්ගේ ව්‍යාපාර යළි නගා සිටුවීම සඳහා කාරක ප්‍රාග්ධන ණය ලෙස රු. මිලියන 19,348 කට ආසන්න මුදලක් ලබා දී ඇත. මෙම හදිසි ප්‍රතිචාර ණය සංරචකය හරහා ලබා දුන් ණය මුදලින් රු. මිලියන 4,867 කෘෂිකාර්මික හා කෘෂි ආශ්‍රිත නිෂ්පාදන අංශය වෙත ද රු. මිලියන 483 ක් හා රු. මිලියන 684 ක් වටිනා ණය ධීවර අංශය ඇතුළු සත්ත්ව පාලන ක්ෂේත්‍රයේ නියුතු ක්ෂුද්‍ර, සුළු හා මධ්‍ය පරිමාණ ව්‍යවසායකයින් වෙත ද ලබා දී ඇත. එමෙන්ම, කර්මාන්ත අංශය නැවත පණ ගැන්වීමේ අරමුණින් රු. මිලියන 6,981 ක් වටිනා ණය මුදලක් ලබා දුන් අතර ඉන් රු. මිලියන 719 ක් හා රු. මිලියන 5,615 ක් පිළිවෙලින් සංචාරක අංශය හා අනෙකුත් සේවා සැපයීම අරමුණු කර ගත් ක්ෂුද්‍ර, සුළු හා මධ්‍ය පරිමාණ ව්‍යවසාය සඳහා 2022 වර්ෂය තුළ දී ලබා දෙන ලදී. තව ද, ආසියානු සංවර්ධන බැංකුවේ එකඟතාවය පරිදි සුළු හා මධ්‍ය පරිමාණ ණය යෝජනාක්‍රමය යටතේ වෙන් කරන ලද

ඇ.ඩොලර් මිලියන 13.5 මුදල ප්‍රති අරමුණුගත කර, සුළු හා මධ්‍ය පරිමාණ ව්‍යවසාය ණය සංරචකයේ හදිසි ප්‍රතිචාර ණය සංරචකය සඳහා අතිරේක මූල්‍ය ප්‍රතිපාදනයක් ලෙස ආර්ථික පසුබෑම හේතුවෙන් බලපෑමට ලක්ව ඇති ක්ෂුද්‍ර, සුළු හා මධ්‍ය පරිමාණ ව්‍යාපාර වෙත කාරක ප්‍රාග්ධන පහසුකම් සලසන ලදී. ලංකා බැංකුව, හැටන් නැෂනල් බැංකුව, කොමර්ෂල් බැංකුව, ප්‍රාදේශීය සංවර්ධන බැංකුව, සම්පත් බැංකුව ජාතික සංවර්ධන බැංකුව, නේෂන්ස් ට්‍රස්ට් බැංකුව සහ සෙලාන් බැංකුව යන බැංකු අටක් (08) අතර මෙම ඇමෙරිකානු ඩොලර් මිලියන 13.5 ක ප්‍රතිපාදනය 2022 වර්ෂයේ ඔක්තෝම්බර් මාසයේදී සමානව වෙන් කරන ලදී. කෘෂිකර්ම සහ කෘෂි ආශ්‍රිත නිෂ්පාදන, ධීවර (අක්වෙරළ සහ අභ්‍යන්තර), විසිතුරු මත්ස්‍ය, ජලජීවී වගා, පශු සම්පත්, සත්ත්ව පාලනය, කුකුළු මස් නිෂ්පාදන, සංචාරක සහ අනෙකුත් අපනයන-නැඹුරු අංශ යනාදිය මෙම නව අතිරේක මූල්‍ය ප්‍රතිපාදනය යටතේ ණය ලබා ගැනීමට සුදුසුකම් ලබන අතර බැංකු විසින් මෙම අතිරේක මූල්‍ය ප්‍රතිපාදනය යටතේ කාරක ප්‍රාග්ධන ණය ලබා දීම ක්‍රියාත්මක කර තිබේ.

වගුව 7.4 : 2022.12.31 දිනට හදිසි ප්‍රතිචාර ණය සංරචකයේ ප්‍රගතිය

සහභාගීත්ව මූල්‍ය ආයතනයේ නම	ප්‍රතිපාදිත ණය මුදල	හදිසි ප්‍රතිචාර ණය සංරචකය		ලබාදුන් ණය %
		ලබාදුන් ණය		
		ණය සංඛ්‍යාව	ණය මුදල	
ලංකා බැංකුව	1,934.30	421	1,934.3	100
මහජන බැංකුව	1,936.1	407	1,936.1	100
ප්‍රාදේශීය සංවර්ධන බැංකුව	1,942.5	1,155	1,942.5	100
නේෂන්ස් ට්‍රස්ට් බැංකුව	1,929.6	232	1,929.6	100
කොමර්ෂල් බැංකුව	1,930.3	300	1,930.3	100
හැටන් නැෂනල් බැංකුව	1,930.3	284	1,930.3	100
සෙලාන් බැංකුව	1,930.3	261	1,930.3	100
ඩී.එන්.සී.සී බැංකුව	1,942.7	266	1,942.7	100
සම්පත් බැංකුව	1,941.0	248	1,941.0	100
ජාතික සංවර්ධන බැංකුව	1,930.8	268	1,930.8	100
<b>එකතුව</b>	<b>19,347.9</b>	<b>3,842</b>	<b>19,347.9</b>	<b>100</b>

මූලාශ්‍රය: සංවර්ධන මූල්‍ය දෙපාර්තමේන්තුව

#### 111. කුඩා තේ වතු හිමියන් සඳහා වන ණය යෝජනාක්‍රමය සහ දිළිඳුකම අඩු කිරීම සඳහා වන ජපන් අරමුදල් (Japan Fund for Poverty Reduction - JFPR) ප්‍රදානය

කුඩා තේ වතු හිමියන් සඳහා වන ණය යෝජනාක්‍රමය යටතේ තේ අලුතින් වගා කිරීම, නැවත වගා කිරීම, ජල සම්පාදනය, පාළු සිටුවීම, පැළ තවාන් සංවර්ධනය හා යාන්ත්‍රිකරණය ආදී කටයුතු සඳහා රු. මිලියන 1,515 ක් කුඩා තේ වතු හිමියන් 982 දෙනෙකු වෙත ආයෝජන ණය සහ JFPR ප්‍රදානය ලෙස ලබා දී ඇත. ඒ අතරින් කුඩා

තේ වතු හිමියන් 660 දෙනෙකු වෙත තේ අලුතින් වගා කිරීම හා නැවත වගා කිරීම වෙනුවෙන් රු. මිලියන 86 ක් JFPR ප්‍රදානය ලෙස ලබා දී තිබේ. තව ද රු. මිලියන 1,515 අතරින් සියයට 56 ක ප්‍රතිශතයක් තේ නැවත වගා කිරීම හා සියයට 31 ක ප්‍රතිශතයක් තේ අලුතින් වගා කිරීම සඳහා ලබා දී තිබේ.

07 පරිමලේඛය

වගුව 7.5 : 2022.12.31 දිනට කුඩා තේ වතු හිමියන් සඳහා වන ණය යෝජනා ක්‍රමයේ ප්‍රගතිය

රු. මිලියන

සහභාගීත්ව මූල්‍ය ආයතනයේ නම	ප්‍රතිපාදිත ණය මුදල	ලබාදුන් ණය		ලබා දුන් ණය %	ප්‍රතිපාදිත ණය මුදල	JFPR ප්‍රදානය		ලබා දුන් ප්‍රදානය %
		ණය සංඛ්‍යාව	ණය මුදල			ණය සංඛ්‍යාව	ප්‍රදාන මුදල	
ලංකා බැංකුව	420.4	283	343.0	81.6	24.4	190	18.4	75.4
මහජන බැංකුව	369.9	45	62.9	17.0	13.8	28	3.1	22.5
ප්‍රාදේශීය සංවර්ධන බැංකුව	497.3	363	380.2	76.5	29.6	219	23.4	79.1
තේන්සේ ට්‍රස්ට් බැංකුව	79.6	4	31.8	39.9	1.0	3	0.6	60.0
කොමර්ෂල් බැංකුව	171.9	52	99.5	57.9	13.8	43	8.3	60.1
හැටන් නැෂනල් බැංකුව	279.6	99	197.3	70.6	18.5	85	12.8	69.2
සෙලාන් බැංකුව	442.5	31	68.5	24.5	42.4	23	5.6	13.2
ඩී.එෆ්.සී.සී බැංකුව	279.6	37	70.4	-	17.3	35	6.4	37.0
සම්පත් බැංකුව	233.4	17	46.8	20.1	13.2	13	2.2	16.7
ජාතික සංවර්ධන බැංකුව	442.5	16	72.5	16.4	20.7	6	2.0	9.7
සණස සංවර්ධන බැංකුව	30.7	31	30.7	100.0	1.5	12	1.5	100.0
යුනියන් බැංකු ඔෆ් කලම්බු පීඑල්සී	200.0	2	17.5	8.8	12.3	1	0.5	4.1
පැන් ඒමියා බැංකුව	30.7	2	7.8	25.4	1.5	2	0.7	46.7
<b>එකතුව</b>	<b>3,478.1</b>	<b>982</b>	<b>1,428.9</b>	<b>41.1</b>	<b>210.0</b>	<b>660</b>	<b>85.5</b>	<b>40.7</b>

මූලාශ්‍රය: සංවර්ධන මූල්‍ය දෙපාර්තමේන්තුව

**වහල මත සවිකරන සූර්යබල පද්ධති මඟින් සූර්ය බල උත්පාදන ව්‍යාපෘතිය (Rooftop Solar Power Generation Line of Credit Project - RSPGLoC)**

පරිසර හිතකාමී ලෙස අඩු වියදමක් යටතේ බලශක්ති ප්‍රභවයන් කළමනාකරණය කිරීම සඳහා පොසිල ඉන්ධනවල සිට පුනර්ජනනීය බලශක්ති ප්‍රභවයන් වෙත වින්‍යායීය අරමුණින් ආසියානු සංවර්ධන බැංකු මූල්‍ය ආධාර යටතේ වහල මත සවිකරන සූර්යබල පද්ධති මඟින් සූර්යබල උත්පාදන ව්‍යාපෘතිය ක්‍රියාත්මක කෙරේ. 2021 වසර වන විට ජාතික විදුලිබල පද්ධතියට මෙහා වොට් 50 ක් සැපයීම සඳහා 2018 වර්ෂයේ දී ආසියානු සංවර්ධන බැංකුව විසින් ඇ.ඩොලර් මිලියන 50 ක් ලබා දුන් අතර, 2022 වර්ෂයේ දී මෙම ව්‍යාපෘතියේ පළමු අදියර අවසන් වන විට ජාතික විදුලිබල පද්ධතියට මෙහා වොට් 70 ක් ලබා දීමෙන් මෙම ඉලක්කය සපුරා ගන්නා ලදී.

තව ද උද්ගතවෙමින් පවතින බලශක්ති අර්බුදය සහ සූර්ය පැනල හරහා බලශක්ති උත්පාදනයට ඇති වී තිබෙන ඉල්ලුම සැලකිල්ලට ගෙන ආසියානු සංවර්ධන බැංකුව වෙතින් අතිරේක මූල්‍ය ප්‍රතිපාදනයක් ලබා දෙන ලෙස ඉල්ලීමක් කර ඇති අතර ඒ සම්බන්ධයෙන් සාකච්ඡා කෙරෙමින් පවතී.

**7.2.3. මූල්‍ය නොවන සහයෝගීතා වැඩසටහන් ආයතනික සහ නෛතික රාමුව වැඩිදියුණු කිරීම**

**ජාතික ණය සුරැකුම් ආයතනය (National Credit Guarantee Institution)**

2007 අංක 7 දරන සමාගම් පනත යටතේ ජාතික ණය සුරැකුම් ආයතනය පොදු සීමිත සමාගමක් ලෙස සංස්ථාගත කිරීමට අමාත්‍ය මණ්ඩලය විසින් අනුමැතිය ලබා දී ඇත. ආයතනය ස්ථාපිත කිරීමට අවශ්‍ය කොටස්කරුවන්ගේ ගිවිසුම (Shareholder Agreement) සහ සාංගමික ව්‍යවස්ථාවලිය (Article of Association), ආසියානු සංවර්ධන බැංකුවේ තාක්ෂණික සහාය ඇතිව අවසන් කර ඇති අතර ආසියානු සංවර්ධන බැංකුව, ශ්‍රී ලංකා මහ බැංකුව

හා අනෙකුත් අදාළ භාණ්ඩාගාර දෙපාර්තමේන්තු සමඟ සාකච්ඡා කර පිලියෙල කර අවසන්ව ඇත. සහභාගීත්ව මූල්‍ය ආයතන දහතුනක්, (බලපත්‍රලාභී බැංකු දහයක් සහ බැංකු නොවන මූල්‍ය ආයතන තුනක්) ජාතික ණය සුරැකුම් ආයතනයෙහි මූලික කොටස් දායකත්වයන් ලෙස එක් වීමට කැමැත්ත පළ කර ඇත.

සමාගමේ නම සමාගම් රෙජිස්ට්‍රාර් දෙපාර්තමේන්තුවේ ලියාපදිංචි කිරීමට කටයුතු කරමින් පවතින අතර අදාළ අනුමැතිය ලැබුණු පසු ආයතනය පිහිටුවීමට හා සාංගමික ව්‍යවස්ථාවලියේ වගන්තිවලට අනුකූලව අධ්‍යක්ෂ මණ්ඩලය පත් කරනු ලැබේ. මේ සම්බන්ධයෙන් මුදල් අමාත්‍යාංශයෙන් නාමයෝජනා තුනක් සහ මහ බැංකුවෙන් එක් නාමයෝජනාවක් ලබාගෙන ඇත. ආයතනය පිහිටුවීමෙන් පසුව, 2023 වසරේ පළමු භාගයේදී සහභාගීත්ව මූල්‍ය ආයතන සමඟ කොටස්කරුවන්ගේ ගිවිසුම අත්සන් කිරීමට අවශ්‍ය පියවර ගනු ලැබේ.

**ජර්මානු ජාත්‍යන්තර සහයෝගීතා වැඩසටහන සුළු හා මධ්‍ය පරිමාණ ව්‍යවසාය සංවර්ධන වැඩසටහන**

කුඩා හා මධ්‍ය පරිමාණ ව්‍යවසායකයින්ගේ ව්‍යාපාරික තත්ත්වයන් වැඩිදියුණු කිරීමේ සහ විදේශ ආයෝජන දිරිගැන්වීම සඳහා ජර්මානු ජාත්‍යන්තර සහයෝගීතාවයේ (GIZ) මූල්‍ය ආධාර ඇතිව ජර්මානු ජාත්‍යන්තර සහයෝගීතා සුළු හා මධ්‍ය පරිමාණ ව්‍යවසාය සංවර්ධන වැඩසටහන 2012 වර්ෂයේදී ආරම්භ විය. මෙම වැඩසටහන දැනට යුරෝපා සංගමය සහ ෆෙඩරල් ආර්ථික සහයෝගීතා සහ සංවර්ධන අමාත්‍යාංශය විසින් සම-මූල්‍යකරණය කරන ලද බහු පරිත්‍යාගශීලී වැඩසටහනක් ලෙස ක්‍රියාත්මක කෙරේ. මෙම වැඩසටහනේ තුන්වන අදියරේදී යුරෝ මිලියන 9.2 ප්‍රදාන ලෙස ලබා දී ඇත. 2022 වර්ෂය සඳහා වැඩසටහනේ මුළු වියදම රු. මිලියන 617.2 ක් වේ.

7.3 කෘෂිකර්මික ක්ෂේත්‍රයේ ඵලදායීතාව ඉහළ නැංවීම සඳහා දායකත්වය

7.3.1 පොහොර සහනාධාරය

වී සඳහා පොහොර

කෘෂිකර්ම දෙපාර්තමේන්තුවේ රසායනික හා කාබනික පොහොර සම්මිශ්‍රණයක් භාවිතා කිරීමේ නිර්දේශය හා පසුගිය වර්ෂවල රසායනික පොහොර භාවිතයෙන් ලබාගත් අස්වැන්න හා සසඳන විට පූර්ණ ලෙස කාබනික පොහොර භාවිතා කළ විට ලැබූ අස්වැන්නේ ප්‍රමාණය සැලකිය යුතු ලෙස අඩුවීම මත, රජයේ පොහොර සහනාධාර ප්‍රතිපත්තිය 2022/23 මහකන්නයේ සිට පූර්ණ කාබනික පොහොර භාවිත ප්‍රතිපත්තියේ සිට 70% රසායනික පොහොර සහ 30% කාබනික පොහොර භාවිතා කිරීමේ ප්‍රතිපත්තිය දක්වා මාරු වී ඇත.

විදේශ විනිමය හිඟතාවය හේතුවෙන්, 2021/22 මහ කන්නයේදී මෙන්ම, 2022 යල කන්නයේදී රසායනික පොහොර ප්‍රමාණවත් පරිදි ලබාදීමට නොහැකි වුවත්, ඉන්දියානු ණය ආධාර පහසුකම යටතේ, ඇමෙරිකානු ඩොලර් මිලියන 55ක් වටිනා, යූරියා මෙ.ටො. 65,000ක් 2022 යල කන්නය සඳහා ලබාදීමට රජය සමත්වීය. 2022 යල කන්නයේ සිට, මෙම යූරියා පොහොර කි.ග්‍රෑ. 50ක බැගයක් රු. 10,000ක් වූ සහනාධාර මිලකට ගොවීන්ට ලබාදෙන ලදී. ඊට අමතරව, 2021/22 මහ කන්නය සඳහා රු. මිලියන 6,608ක් වටිනා සහ 2022 යල කන්නය සඳහා රු. මිලියන 16,245ක් වටිනා කොම්පෝස්ට්, දියර පොහොර සහ ජීව පොහොර මෙන්ම විශේෂිත පොහොරද නොමිලේ ගොවීන් වෙත බෙදා දී ඇත.

2022/23 මහ කන්නයේ සිට රජයේ නව 70:30 දෙමුහුන් පොහොර ප්‍රතිපත්තිය යටතේ, ලෝක බැංකුවේ මූල්‍ය ආධාර මත යූරියා පොහොර මෙ.ටො. 105,000ක් හා ආසියානු සංවර්ධන බැංකුවේ මූල්‍යාධාර මත මියුරේට් ඔෆ් පොටෑෂ් පොහොර මෙ.ටො.40,000ක් ආනයනය කළ අතර, එමඟින් රසායනික පොහොර අවශ්‍යතාවය කළමනාකරණය කිරීමට රජයට හැකියාවක් ලැබුණි.

මෙසේ ආනයනය කළ යූරියා පොහොර කි.ග්‍රෑ.50 ක බැගයක් රු. 10,000 ක මුදලකටද, මියුරේට් ඔෆ් පොටෑෂ් පොහොර කි.ග්‍රෑ.50 ක බැගයක් රු. 19,500ක මුදලකටද, වී ගොවීන් වෙත ලබා දෙන ලදී. වී ගොවීන්ට මියුරේට් ඔෆ් පොටෑෂ් පොහොර මිලදී ගැනීමේ හැකියාව සහතික කිරීම පිණිස, උපරිම වශයෙන් හෙක්ටයාර් 2ක සීමාවකට යටත්ව හෙක්ටයාරයකට රු. 10,000 ක් බැගින් ගොවීන්ගේ බැංකු ගිණුම් වෙත සෘජුවම මුදල් තැන්පත් කරන ලදී. ඊට අමතරව, 2022/23 මහ කන්නය සඳහා වන 30% ක කාබනික පොහොර අවශ්‍යතාවය සපුරාගැනීම පිණිස, රු. මිලියන 16,000 ක් වටිනා කාබනික පොහොර දිස්ත්‍රික් ලේකම්වරුන්ගේ අධීක්ෂණය යටතේ වී ගොවීන් වෙත බෙදා හරින ලදී.

වී හැර අනෙකුත් හෝග සඳහා පොහොර

වී හැර අනෙකුත් හෝග සඳහා 2022 වර්ෂයේදී පොහොර සහනාධාර ලබා නොදුන් අතර, අනෙකුත් ක්ෂේත්‍ර හෝග සඳහා පොහොර අවශ්‍යතාවය සපුරාලීම පෞද්ගලික අංශය මගින් සිදුකරන ලදී. කෙසේ වෙතත්, තේ වගාවේ හා බඩ ඉරිඟු වගාව සඳහා වූ හදිසි යූරියා පොහොර අවශ්‍යතාවය සපුරාලීම සඳහා, රජය විසින් ආනයනය කරනු ලැබූ යූරියා පොහොර ප්‍රයෝජනයට ගනිමින් කුඩා තේ වතු හිමියන් වෙත යූරියා මෙ.ටො. 3,105ක් හා බඩ ඉරිඟු ගොවීන් වෙත යූරියා මෙ.ටො. 8,770ක්, කි.ග්‍රෑ.50ක බැගයක් රු. 15,000ක මුදලකට ලබාදෙන ලදී.

දේශීය කාබනික පොහොර නිෂ්පාදකයින් සඳහා වූ ණය යෝජනා ක්‍රමය

කාබනික පොහොර නිෂ්පාදකයින්ට හා කාබනික පොහොර භාවිතා කරන ගොවීන්ට සහනාධාර ලබාදීම පිළිබඳ වූ යෝජනාවක් 2021 අප්‍රේල් 27 දිනැතිව අමාත්‍ය මණ්ඩලය විසින් සම්මත කරන ලද අතර, ඒ සඳහා අවශ්‍ය මූල්‍ය පහසුකම් සැලසීම පිළිබඳ යෝජනා සකස් කිරීම සඳහා මහා භාණ්ඩාගාරයට උපදෙස් දෙන ලදී. ඒ අනුව ලංකා බැංකුව, මහජන බැංකුව හා ප්‍රාදේශීය සංවර්ධන බැංකුව සමග එක්ව දේශීය කාබනික පොහොර, පළිබෝධනාශක හා වල්නාශක නිෂ්පාදකයින් සඳහා විශේෂ ණය යෝජනා ක්‍රමයක් හඳුන්වාදෙන ලදී.

ඒ අනුව, සුදුසුකම්ලත් දේශීය කාබනික පොහොර, පළිබෝධනාශක හා වල්නාශක නිෂ්පාදකයින් සඳහා ඉහත සඳහන් කරන ලද බැංකු තුන මගින් රු.මිලියන 162ක වටිනාකමින් යුත් ණය 25ක් නිකුත් කරන ලදී. එකී ණය වෙනුවෙන් පොලී සහනාධාරයක් මහා භාණ්ඩාගාරය විසින් ගෙවනු ලබන අතර, පසුගිය වර්ෂයේදී ඒ සඳහා රු.මිලියන 4.5ක මුදලක් මහා භාණ්ඩාගාරය විසින් නිදහස් කර ඇත.

7.3.2 වැවිලි ක්ෂේත්‍රය දිරිමත් කිරීම

කුඩා වතු වගාකරුවන් සඳහා සහය වීම

කුඩා වතු වගාකරුවන්ගේ ධාරිතාවය ශක්තිමත් කිරීම තුළින් ප්‍රධාන අපනයන හෝග නිෂ්පාදනය ඉහළ නැංවීම සඳහා තේ, රබර් සහ පොල් කුඩා වතු හිමියන්ට නව වගාකිරීම, නැවත වගා කිරීම, ඉඩම් සකස් කිරීම, පැළ සංරක්ෂණය සහ අනෙකුත් අවශ්‍යතා ආවරණය වන පරිදි රජය විසින් සහනාධාර ලබාදේ. ඒ අනුව, 2022 වර්ෂයේ දී රු. මිලියන 2,357 ක් තේ, රබර් සහ පොල් කුඩා වතු හිමියන් 316,363 දෙනෙකු අතර බෙදා දී ඇති අතර ඉන් තේ වගාකරුවන් 39,007 ක් සඳහා රු. මිලියන 1,643 ක් ලබා දී ඇති අතර, රු. මිලියන 164 ක් සහ රු. මිලියන 288ක් රබර් වැවිලි සමාගම් 42ක් සහ රබර් වැවිලිකරුවන් 2,364 ක් අතර පිළිවෙළින් බෙදා දී ඇත. මීට අමතරව මෙම සහනාධාර වැඩසටහන යටතේ පොල් වගාකරුවන් 274,950 දෙනෙකු වෙත රු. මිලියන 262 ක් ලබාදී තිබේ.

වගුව 7.6 : කුඩා පරිමාණ වැවිලි ක්ෂේත්‍රයේ කාර්ය සාධනය 2019-2022

වර්ෂය	තේ				රබර්		පොල්		
	වගා කරණ ලද භූමි ප්‍රමාණය (හෙක්ටයාර්)	මුළු නිෂ්පාදනය (කි.ග්‍රෑම්)	නිෂ්පාදනයේ මුළු වටිනාකම (රු.මි)	වගා කරණ ලද භූමි ප්‍රමාණය (හෙක්ටයාර්)	මුළු නිෂ්පාදනය (කි.ග්‍රෑම්)	නිෂ්පාදනයේ මුළු වටිනාකම (රු.මි)	වගා කරණ ලද භූමි ප්‍රමාණය (හෙක්ටයාර්)	මුළු නිෂ්පාදනය (කි.ග්‍රෑම්)	නිෂ්පාදනයේ මුළු වටිනාකම (රු.මි)
2019	122,900	226	180,959	137,608	75	22,537	443,538	3,086	101,499
2020	157,910	279	169,865	137,834	78	25,815	443,538	2,792	122,514
2021	157,971	299	196,198	138,622	77	33,920	456,137	3,382	166,034
2022	158,007	252	246,633	138,511	71	44,971	460,339	3,352	262,934

මූලාශ්‍රය: වැවිලි කර්මාන්ත අමාත්‍යාංශය

7.3.3 පශු සම්පත් සංවර්ධනය සඳහා දායකත්වය

කුකුළු ගොවිපල ආශ්‍රිත නිෂ්පාදන ක්ෂේත්‍රය

වර්තමානයේ කුකුළු ගොවිපල ආශ්‍රිත නිෂ්පාදන ක්ෂේත්‍රය මුහුණදෙන ප්‍රධාන බාධාව වනුයේ, කුකුළු ආහාර සඳහා ප්‍රධාන අමුද්‍රව්‍ය වන බඩඉරිඟු වල ප්‍රමාණවත් දේශීය නිෂ්පාදනයක් නොමැතිකමයි. 2021/22 මහ කන්නයේදී

බඩඉරිඟු හෙක්ටයාර 77,979 ක් වගා කර ඇති අතර, 2022 යල කන්නයේදී එය හෙක්ටයාර 6,178ක් විය. 2021/22 මහ කන්නයේදී හා 2022 යල කන්නයේදී බඩඉරිඟු අස්වැන්න පිළිවෙලින් මෙ.ටො 236,927ක් හා මෙ.ටො 22,112ක් විය. 2021 වර්ෂය හා සැසඳීමේදී 2022 වර්ෂයේදී ප්‍රමාණවත් පොහොර හා පළිබෝධනාශක නොමැතිකම හේතුවෙන් බඩඉරිඟු නිෂ්පාදකයින් සැලකිය යුතු අඩු වීමක් නිරීක්ෂණය විය.

වගුව 7.7 : බඩඉරිඟු වගාව

වර්ෂය	යල		මහ	
	වගා කරන ලද භූමි ප්‍රමාණය (හෙක්.)	නිෂ්පාදනය (මෙ.ටො.)	වගා කරන ලද භූමි ප්‍රමාණය (හෙක්.)	නිෂ්පාදනය (මෙ.ටො.)
2015	60,950	230,870	9,020	30,240
2016	57,090	207,070	10,540	36,890
2017	44,515	163,733	8,029	32,011
2018	63,926	242,935	6,969	27,106
2019	57,380	220,425	6,114	22,959
2020	66,486	267,767	11,763	45,754
2021	97,122	435,159	11,402	45,185
2022	77,979	236,927	6,178	22,112

මූලාශ්‍රය: කෘෂිකර්ම දෙපාර්තමේන්තුව

වාර්ෂික දේශීය බඩඉරිඟු අවශ්‍යතාවය මෙ.ටො. 600,000ක් වන අතර, කුකුළු ආහාර නිෂ්පාදන කර්මාන්තය සඳහා පැන නඟින බඩඉරිඟු ඉල්ලුම සපුරාලීම සඳහා බඩඉරිඟු හෝ බඩඉරිඟු සඳහා වන ආදේශකයන් ලෙස, තිරිඟු සෝගම් හා බාර්ලි ආනයනය කිරීම සඳහා 2022 වර්ෂයේදී පහසුකම් සලසාදී ඇත. ඒ අනුව 2022 වර්ෂය තුළ කුකුළු ආහාර නිෂ්පාදනය සඳහා බඩඉරිඟු මෙ.ටො 184,611ක් හා තිරිඟු මෙ.ටො. 34,141ක් ආනයනය කර ඇත.

ධාන්‍ය සුරක්ෂිතාගාර පහ වී, බඩ ඉරිඟු, සෝයා බෝංචි, තල, කවිපි, ගම්මිරිස්, රටකපු, හා වෙනත් එවැනි කෘෂි නිෂ්පාදන වලට වෙළඳපලේ සාධාරණ මිලක් ලැබෙන තෙක් උසස් තාක්ෂණයෙන් යුත් ගුණාත්මක ගබඩා පහසුකම් සපයනු ලැබේ. මෙම ගබඩා පහ එක්ව ගත්කල මෙ. ටො. 17,200 ක පමණ ධාරිතාවයකින් සමන්විත වේ. එම මධ්‍යස්ථාන ධාන්‍ය වියළීම, පිරිසිදු කිරීම ගුණාත්මකභාවය පරීක්ෂා කිරීම වැනි සහය සේවාවන්ද සපයනු ලැබේ. වඩාත් ආකර්ශනීය කරුණ වන්නේ තම ගබඩාගත අස්වැන්න සුරැකුමක් ලෙස භාවිතා කරමින් සහන පොලී අනුපාතයක් යටතේ ණය මුදලක් ලබාගැනීමට ගොවීන්ට ඇති හැකියාවය.

7.3.4 අනෙකුත් කෘෂිභෝග සඳහා උපකාර වැඩසටහන්

කෘෂි නිෂ්පාදන සඳහා රජයේ ගබඩා පහසුකම්

ලෝක බැංකු හා දේශීය අරමුදල් භාවිතා කරමින් නව නාක්ෂණයෙන් හා සම්පත්වලින් ආධ්‍ය ධාන්‍ය ගබඩා 5ක් රජය විසින් ඉදිකර ඇත. අනුරාධපුරය, මොනරාගල, මන්නාරම, කිලිනොච්චිය, හා පොලොන්නරුව යන දිස්ත්‍රික්කවල එම ගබඩා පහසුකම් ස්ථාපිතකර ඇත. මෙම

සඵල රාජ්‍ය මූල්‍ය කළමනාකරණය නිසා මෙහෙයුම් වියදම සියයට 3.16 කින් පමණ එනම් 2021 දී රුපියල් මිලියන 44.36 සිට 2022 දී රුපියල් මිලියන 43 ක් දක්වා පහත වැටිනි. එමෙන්ම, මෙහෙයුම් ආදායමේ සුළු වැඩිවීමක් පෙන්නුම්කරමින් 2022 දී මෙම ව්‍යාපෘති පහ රුපියල්

මිලියන 22කින් රජයේ ඒකාබද්ධ අරමුදලට දායකත්වයක් ලබාදී තිබුණි. 2022 දී ගබඩා පහසුකම් සැපයීම තුළින් ගොවීන්ගේ ප්‍රතිලාභය සියයට 49 කින් පමණ ඉහළ ගිය අතර ගබඩා මූල්‍යකරණ වැඩසටහන යටතේ ප්‍රාදේශීය සංවර්ධන බැංකුව හරහා රුපියල් මිලියන 261 ක මූල්‍ය සහනයන් ගොවීන්ට හිමිකර දී තිබුණි. 2021 දී ගොවීන්

එම වැඩසටහන යටතේ රුපියල් මිලියන 133 ක් පමණක් උපයෝජනය කර තිබුණි. එමඟින් වත්මන් මූල්‍ය අර්බුදය තුළ ඔවුන්ගේ ද්‍රවශීලතා ගැටලු විසඳීම සඳහා ගොවීන් බැංකු ක්‍රමය වෙත යොමුවීමේ නැඹුරුවක් පෙන්වයි.

වගුව 7.8 ධාන්‍ය සුදාකුම් මධ්‍යස්ථානවල ප්‍රගතිය 2021 2022

වර්ෂය	බුත්තල ගබඩාව		පොළොන්නරු ගබඩාව		අනුරාධපුර ගබඩාව		කිලිනොච්චි ගබඩාව		මන්නාරම ගබඩාව	
	2021	2022	2021	2022	2021	2022	2021	2022	2021	2022
මෙහෙයුම් ආදායම (රු. මි)	2.54	7.24	5.03	3.48	1.73	2.02	7.81	7.25	3.16	2.20
මෙහෙයුම් වියදම (රු. මි)	6.23	6.86	7.65	9.60	8.11	8.07	11.75	8.42	10.62	10.05
වාර්ෂික ධාන්‍ය ලැබීම් (ගබඩාකිරීම්) (මෙ.ටො)	652.10	520.61	484.00	295.30	984.30	1,485.00	1,267.60	1,034.00	414.65	523.65
වාර්ෂික ධාන්‍ය බැහැරකිරීම් (මෙ.ටො)	596.56	533.44	494.00	176.30	701.20	893.40	1,267.60	998.30	399.55	274.66
ගොවීන් සඳහා වන ශුද්ධ මූල්‍ය ප්‍රතිලාභය (රු. මි)	9.52	12.09	1.40	0.02	18.60	35.70	5.80	6.80	5.80	6.80
ලියාපදිංචි ගොවීන් ගණන	1,030	1,141	144	159	935	1,010	130	246	282	389
ගබඩා මූල්‍යයන්ගෙන් ලැබීම් (රු. මි)	56.51	90.99	5.88	11.77	49.36	112.60	9.94	12.66	11.95	33.20

මූලාශ්‍රය: සංවර්ධන මූල්‍ය දෙපාර්තමේන්තුව

**අනිවාර්ය හෝග රක්ෂණය**

වී, බඩ ඉරිඟු, සෝයා බෝංචි, ලොකු ඒෂුණු, අර්තාපල් සහ මිරිස් යන අනෙකුත් වාණිජ හෝගවලට වන හානි වෙනුවෙන් පුළුල් රක්ෂණ ආවරණයක් ලබාදීම සඳහා අනිවාර්ය හෝග රක්ෂණ ක්‍රමය හඳුන්වා දෙන ලදී. මෙම යෝජනාක්‍රමය මඟින් නියඟය, ගංවතුර සහ වන අලි නිසා සිදු වන හානි ආවරණය කරනු ලබන අතර අක්කරයකට රු. 40,000ක් වන පරිදි වී අක්කර පහක් (5) සහ අනෙකුත් වාණිජ හෝග සඳහා අක්කර 2.5ක් දක්වා වූ උපරිම භූමි ප්‍රමාණයක් සඳහා රක්ෂණ ආවරණය හිමිවේ. ඒ අනුව, 2021/22 මහ කන්නයේ දී බෝග හානි වූ වගා බිම් අක්කර 42,872.57ක් වෙනුවෙන් ගොවීන් 31,542ක් සඳහා රු. මිලියන 657.1ක් වන්දි වශයෙන් ගෙවා ඇත. ඊට අමතරව 2021 යල කන්නයේ හෝග හානි වූ වගාබිම් අක්කර 14,054ක් සඳහා ගොවීන් 13,755ක් අතරේ රු. මිලියන 244.8ක් වන්දි වශයෙන් බෙදා දී තිබේ. මහා භාණ්ඩාගාරය විසින් මෙම කාර්යභාරය සඳහා කෘෂිකාර්මික හා ගොවිජන රක්ෂණ මණ්ඩලය වෙත රු. මිලියන 600ක් ලබා දෙන ලදී. තවද, 2022 යල කන්නයේ වන්දි ලෙස ආසන්න වශයෙන් රු. මිලියන 150ක් ඇස්තමේන්තුගත කර ඇති අතර එම මුදල ගොවීන් සඳහා වන්දි ලෙස අරමුදල් පවතින ආකාරය අනුව ගෙවිය යුතු වේ.

වගුව 7.9 : 2022 වර්ෂයේ අනිවාර්ය හෝග රක්ෂණ ආවරණයේ ප්‍රගතිය

අංකය	දිස්ත්‍රික් කාර්යාලය	2021/2022 මහ කන්නය	
		ගොවීන් සංඛ්‍යාව	වන්දි මුදල (රු. මිලියන)
1	අම්පාර	1,025	27.6
2	අනුරාධපුර	3,530	83.4
3	බදුල්ල	1,796	49.4
4	මඩකලපුව	112	4.7
5	කොළඹ	-	-
6	ගාල්ල	142	1.1
7	ගම්පහ	531	6.2
8	හම්බන්තොට	251	4.0
9	යාපනය	5,816	78.5
10	කළුතර	229	2.6
11	මහනුවර	281	2.3
12	කැගල්ල	718	3.1
13	කිලිනොච්චි	630	7.7
14	කුරුණෑගල	3,771	53.6
15	මන්නාරම	2,578	77.3
16	මාතලේ	398	4.3
17	මාතර	170	2.0
18	මොණරාගල	2,367	68.98
19	මුලතිව්	945	17.0
20	නුවරඑළිය	267	1.7
21	පොළොන්නරුව	2,751	81.4
22	පුත්තලම	2,018	53.4
23	රත්නපුරය	363	2.9
24	ත්‍රිකුණාමලය	508	14.1
25	වවුනියාව	345	9.8
<b>එකතුව</b>		<b>31,542</b>	<b>657.1</b>

මූලාශ්‍රය: කෘෂිකාර්මික හා ගොවිජන රක්ෂණ මණ්ඩලය

07 පරිමිතවේදය

**හෙක්ටයාර දෙකකට අඩු වගාවන් සඳහා වී ගොවීන් විසින් ලබාගෙන ඇති අක්‍රීය ණය කපා හැරීම**

සමස්ත ජනගහනයෙන් සියයට 30 ක් පමණ වන කෘෂිකර්මාන්තයේ නියැලී ගොවි ජනතාව මෙම ආර්ථික අර්බුදයෙන් දැඩි ලෙස පීඩාවට පත් විය ඊට අමතරව රසායනික පොහොරවලින් කාබනික පොහොරවලට, පොහොර භාවිතය පිළිබඳ ප්‍රතිපත්තිය මාරුකිරීමෙන් එම තත්වය වඩාත් බැරෑරුම් විය. අඛණ්ඩව කන්න දෙකක් වී නිෂ්පාදනය අඩුවීම සහ පොළී අනුපාත ඉහළ යාම හේතුවෙන් විශේෂයෙන්ම කුඩා පරිමාණ වී ගොවීන්ට තම වගා කටයුතු සඳහා ලබාගත් බැංකු ණය ගෙවීමට අපහසුතා ඇති විය. රජය රසායනික පොහොර ලබාදුන්නද බලාපොරොත්තු වූ පරිදි වගා කටයුතු කරගෙන යාමට අවශ්‍ය මුදල් ලබා ගැනීමට නොහැකි විය.

එබැවින් හෙක්ටයාර් දෙකක් හෝ ඊට අඩු භූමි ප්‍රමාණයක වගා කළ වී ගොවීන් විසින් ලබාගෙන 2022 මැයි 31 දින වන විට වූ අක්‍රීය තත්වයේ පවතින වගාණය කපා හැරීමට රජය තීරණය කළේය. මෙම යෝජනා ක්‍රමය යටතේ ගොවීන් 28,711 ක් සඳහා රුපියල් මිලියන 675.9 ක් ලංකා බැංකුව, මහජන බැංකුව සහ ග්‍රාමීය සංවර්ධන බැංකුව සඳහා මහා භාණ්ඩාගාරය විසින් අනුමත කරන ලදී. එයින් මහා භාණ්ඩාගාරය විසින් 2022 වර්ෂයේදී අදාළ බැංකු සඳහා රුපියල් මිලියන 350 ක මුදලක් ප්‍රතිපූර්ණය කර ඇති අතර එම ණය කපා හැරීම පිළිබඳ තොරතුරු 7.10 වගුවේ දක්වා ඇත. මින් ගොවීන්ගේ මූල්‍ය බර අඩු කර මින් 2022/23 මහ කන්නයේ සිට වී වගාවේ නිරත වීමට වී ගොවීන්ව දිරිමත් කිරීම සිදු කරන ලදී.

වගුව 7.10 වී ගොවීන්ගේ ණය කපා හැරීමේ ප්‍රගතිය

බැංකුව	කපා හැරීම සඳහා වන ඇස්තමේන්තුව ගොවීන් ප්‍රමාණය සංඛ්‍යාව (රු. මිලියන)	2022.12.31 දිනට කපා හැර ඇති ප්‍රමාණය ගොවීන් ප්‍රමාණය සංඛ්‍යාව (රු. මිලියන)	2022.12.31 දිනට කපා හැර ඇති ප්‍රමාණය ගොවීන් ප්‍රමාණය සංඛ්‍යාව (රු. මිලියන)
ලංකා බැංකුව	8,097	208	7,478
මහජන බැංකුව	14,512	129	14,512
ග්‍රාමීය සංවර්ධන බැංකුව	6,102	340	5,479
එකතුව	28,711	676	27,469

මූලාශ්‍රය: අදාළ බැංකු ආයතන

**7.4 සමාජයේ ඉලක්කගත අංශ සඳහා සමාජ සුරක්ෂිතතාව**

**7.4.1 ජ්‍යෙෂ්ඨ පුරවැසියන් සඳහා වන විශේෂ පොලී සහනාධාර යෝජනාක්‍රමය**

ජ්‍යෙෂ්ඨ පුරවැසියන්හට ස්ථාවර සහ සුරක්ෂිත විශ්‍රාම දිවියක් ලබාදීම සඳහා ඔවුන්ගේ ස්ථාවර තැන්පතු වෙනුවෙන් සියයට 15ක විශේෂ පොලී අනුපාතයක් ලබාදීමට මෙම යෝජනාක්‍රමය සකස් කරන ලද අතර සියයට 15ක පොලී අනුපාතය හා සාමාන්‍ය ස්ථාවර තැන්පතු පොලී අනුපාතය අතර පරතරය මහා භාණ්ඩාගාරය විසින් අදාළ බැංකු වෙත ගෙවනු ලැබේ.

එසේ වුවත්, ශ්‍රී ලංකා මහ බැංකුවේ මූල්‍ය ප්‍රතිපත්ති ස්ථාවරය සමඟ ජ්‍යෙෂ්ඨ පුරවැසි ගිණුම් ඇතුළු ස්ථාවර තැන්පතු හිමියන්ට සියයට 15ක් ඉක්මවන පොලී අනුපාතයක් පිරිනැමීමට බලපත්‍රලාභී බැංකුවලට අවස්ථාව ලැබුණි. ජ්‍යෙෂ්ඨ පුරවැසියන්ට ද තම ස්ථාවර තැන්පතු සඳහා සියයට 15කට වැඩි පොලී ආදායමක් උපයා ගැනීමට අවස්ථාව හිමිවූ බැවින් මෙම යෝජනාක්‍රමය ක්‍රියාත්මක කිරීම 2022 ඔක්තෝබර් 01 දින සිට බලපැවැත්වෙන පරිදි අත්හිටුවන ලදී.

2021 වර්ෂයේ දෙවන කාර්තුවේ සිට 2022 තුන් වන කාර්තුව දක්වා බැංකු සඳහා ගෙවිය යුතු මුළු පොලී සහනාධාර මුදල රු. මිලියන 113,042ක් වන අතර 2021 දෙවැනි කාර්තුව සඳහා හිඟ මුදල්වලින් කොටසක් පියවීම සඳහා ඉන් රු. මිලියන 10,000ක් වටිනා පොලී සහනාධාරය භාණ්ඩාගාර බැඳුම්කර සහ මුදල් නිකුත් කිරීම යන ක්‍රම මගින් 2022 වර්ෂය තුළ දී පොලී සහනාධාර ගෙවීම් සිදු කරන ලදී. ඒ අනුව, 2022 හතරවැනි කාර්තුව දක්වා බැංකු සඳහා ගෙවීමට නියමිත පොලී සහනාධාර මුදල රු. මිලියන 114,293කි.

වගුව 7.11 : ජ්‍යෙෂ්ඨ පුරවැසියන්ගේ ස්ථාවර තැන්පතු සඳහා අදාළ පොලී සහනාධාර ගෙවීම්, 2015-2021

වර්ෂය	රු. මිලියන පියවන ලද මුළු පොලී සහනාධාර මුදල
2015	3,714.5
2016	14,519.0
2017	13,462.2
2018	13,579.4
2019	18,082.7
2020	31,151.8
2021 පළමු සහ දෙවන කාර්තුව	22,985.8
<b>පියවන ලද මුළු මුදල</b>	<b>117,495.4</b>

මූලාශ්‍රය: සංවර්ධන මූල්‍ය දෙපාර්තමේන්තුව

**7.4.2 පරිවර්තනය කරන ලද සේවක ප්‍රේෂණ සඳහා ඩොලරයකට රු.2.00 ක දිරි දීමනා ලබාදීම**

2021 අයවැය මගින් යෝජනා කර ඇති පරිදි, විදේශ විනිමය ප්‍රේෂණ ට්‍රෙන්ඩ්‍රයමත් කිරීමේ අරමුණින් විදේශීය රටක සේවය කරමින් විදේශීය විනිමය මෙරටට ප්‍රේෂණය කරනු ලබන ශ්‍රී ලාංකිකයින් හෝ ශ්‍රී ලංකාවේ පදිංචිව සිටිමින් රැකියාවක ස්භාවයෙන් විදේශීය රටකට සේවය සපයනු ලබන්නන් විසින් උපයන විදේශ විනිමය සඳහා එක් ඩොලරයකට අතිරේක රුපියල් දෙකක මුදලක් ගෙවීම මෙම යෝජනා ක්‍රමය යටතේ සිදුකරනු ලැබේ. ඒ අනුව 2020 දෙසැම්බර් මස සිට 2021 දෙසැම්බර් 31 දක්වා එසේ අතිරේකව ගෙවන ලද මුදල් පියවීම සඳහා 2022 වසර තුළ දී රු. මිලියන 6,175 ක් බැංකු වෙත ප්‍රතිපූර්ණය කරන ලදී.

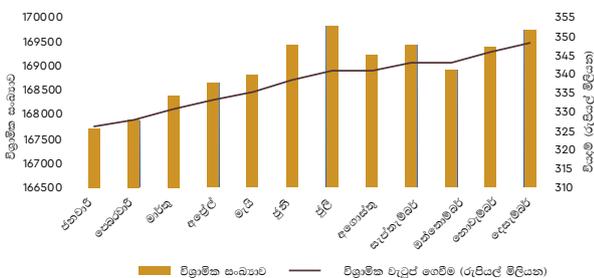
2022 මාර්තු 07 දින සිට ක්‍රියාත්මක වන පරිදි, වෙළෙඳ පොළ බලවේග මත විනිමය අනුපාතිකය තීරණය වීමට ශ්‍රී ලංකා මහ බැංකුව විසින් ගනු ලැබූ තීරණය හේතුවෙන් මෙම වැඩසටහන අවසන් කිරීමට සහ ඒ සම්බන්ධයෙන් නිකුත් කර ඇති අදාළ වකුලේඛ අවලංගු කරන ලෙසට උපදෙස් නිකුත් කරන ලදී.

### 7.4.3 ගොවි විශ්‍රාම වැටුප් යෝජනාක්‍රමය

රටේ කෘෂිකාර්මික සංවර්ධනය වෙනුවෙන් දායක වූ වැඩිහිටි ගොවීන් සුරක්ෂිත කිරීම සඳහා කෘෂිකාර්මික හා ගොවිජන රක්ෂණ මණ්ඩලය විසින් ගොවි විශ්‍රාම වැටුප් යෝජනාක්‍රමය ස්ථාපිත කර තිබේ. මෙම ගොවි විශ්‍රාම වැටුප් යෝජනාක්‍රමය යටතේ ආසන්න වශයෙන් ගොවීන් 959,254 ක් ලියාපදිංචි කර ඇති අතර සාමාන්‍යයෙන් ගොවීන් 168,000 ක් පමණ මාසිකව ඉන් ප්‍රතිලාභ ලබයි. 2022 වර්ෂයේ දී මෙම යෝජනාක්‍රමය යටතේ සුදුසුකම් ලත් ගොවීන් 169,741 ක් සඳහා මාසික විශ්‍රාම වැටුප් වාරික වශයෙන් රු. මිලියන 4,053 ක් බෙදා දී තිබේ. මෙම යෝජනාක්‍රමය ගොවීන්ගේ දායකත්වය මත පමණක් ක්‍රියාත්මක වන ස්වයං මූල්‍ය යෝජනාක්‍රමයක් ලෙස ක්‍රියාත්මක කිරීමට තරම් ප්‍රමාණවත් නොවන බැවින් මහා භාණ්ඩාගාරය විසින් ඊට අවශ්‍ය අතිරේක අරමුදල් වාර්ෂිකව කෘෂිකාර්මික හා ගොවිජන රක්ෂණ මණ්ඩලය වෙත ලබා දෙනු ලැබේ. ඒ අනුව, මහා භාණ්ඩාගාරය විසින් 2022 වර්ෂය සඳහා ගොවි විශ්‍රාම වැටුප් ගෙවීම සඳහා රු. මිලියන 4,158 ක් ලබාදී ඇත.

2014 මාර්තු 14 වන දිනැති අංක 1853/49 දරන අතිවිශේෂ ගැසට් නිවේදනය මගින් නිකුත් කරන ලද උපදෙස් පරිදි, ස්වයං මූල්‍ය යෝජනා ක්‍රමයක් ලෙස නව ගොවි විශ්‍රාම වැටුප් යෝජනාක්‍රමය ක්‍රියාත්මක කිරීමේ අරමුණින් දැනට පවතින ගොවි විශ්‍රාම වැටුප් හා සමාජ සුබසාධන යෝජනාක්‍රමය ප්‍රතිනිර්මාණය කර 2022 ඔක්තෝබර් 31 වැනි දින නැවත ආරම්භ කරන ලදී. ඒ අනුව, 2022 වර්ෂය තුළ මෙම නව ගොවි විශ්‍රාම වැටුප් යෝජනාක්‍රමය යටතේ නව ගොවීන් 503 දෙනෙකු ලියාපදිංචි කර ඇත.

රූප සටහන 7.2 : ගොවි විශ්‍රාම වැටුප් යෝජනාක්‍රමයේ ප්‍රගතිය 2022

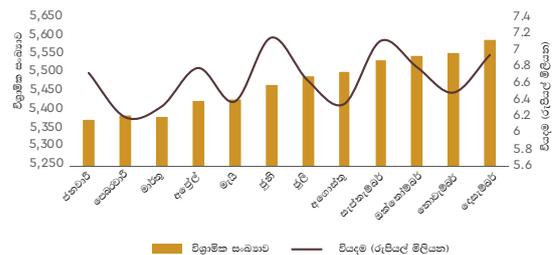


මූලාශ්‍රය : කෘෂිකාර්මික හා ගොවිජන රක්ෂණ මණ්ඩලය

### 7.4.4 ධීවර විශ්‍රාම වැටුප් යෝජනාක්‍රමය

කෘෂිකාර්මික හා ගොවිජන රක්ෂණ මණ්ඩලය විසින් ස්වයං ආදායම් උත්පාදන හා දායකත්ව විශ්‍රාම වැටුප් යෝජනාක්‍රමයක් ලෙස ධීවර විශ්‍රාම වැටුප් යෝජනාක්‍රමය ක්‍රියාත්මක කරනු ලැබේ. මෙම යෝජනාක්‍රමය යටතේ ධීවරයින් 69,000 කට ආසන්න සංඛ්‍යාවක් ලියාපදිංචි වී සිටින අතර, 2022 වර්ෂය තුළ දී ධීවරයින් 5,592 දෙනෙකුට මාසික විශ්‍රාම වැටුප් ලෙස රු. මිලියන 80 ක් ලබා දී ඇත.

රූප සටහන 7.3 : ධීවර විශ්‍රාම වැටුප් යෝජනාක්‍රමයේ ප්‍රගතිය 2022



මූලාශ්‍රය : කෘෂිකාර්මික හා ගොවිජන රක්ෂණ මණ්ඩලය

පවතින යෝජනාක්‍රමය යටතේ ධීවරයෙකුගේ අවම සහ උපරිම මාසික විශ්‍රාම වැටුප් පිළිවෙළින් රු. 1,000 ක් සහ රු. 4,000 ක් වේ. මෙම මුදල වත්මන් ජීවන වියදම හා සසඳන විට ප්‍රමාණවත් නොවන බැවින් ධීවරයින් සඳහා වඩාත් ප්‍රතිලාභී සහ ස්වයං මූල්‍ය යෝජනාක්‍රමයක් ලෙස නව ධීවර විශ්‍රාම වැටුප් යෝජනා ක්‍රමයක් කෘෂිකාර්මික හා ගොවිජන රක්ෂණ මණ්ඩලය සමඟ එක්ව ක්‍රියාත්මක කිරීමට අවශ්‍ය කටයුතු සම්පාදනය කරමින් පවතී.

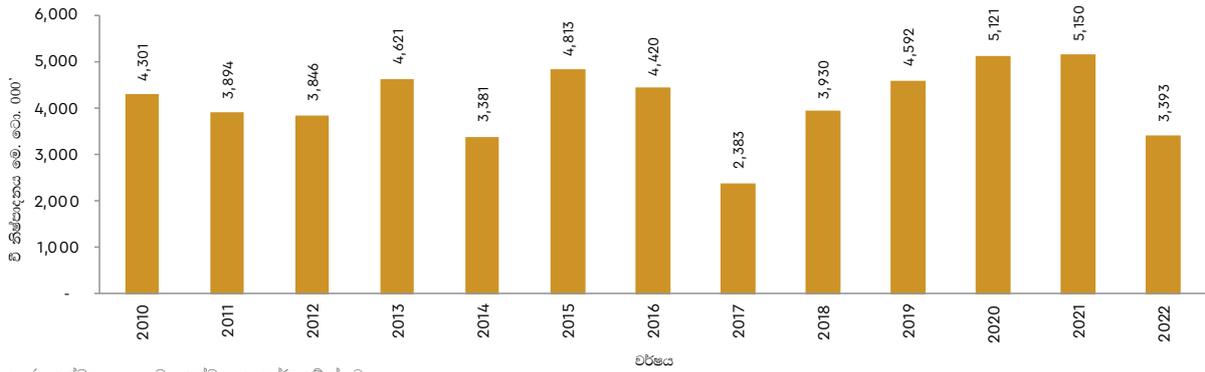
### 7.5 ආහාර සුරක්ෂිතතාවය

#### 7.5.1. රජයේ වී මිලදී ගැනීමේ වැඩසටහන

ශ්‍රී ලංකාවේ ප්‍රධාන ආහාරය සහල් වන බැවින් රටේ ආහාර සුරක්ෂිතතාවය තහවුරු කිරීමේදී, වී වගා ක්ෂේත්‍රය සැලකිය යුතු ප්‍රධාන සාධකයකි. පොහොර සහනාධාරය, ගුණාත්මක බිත්තර වී සහන මිලට ලබාදීම, ව්‍යාප්ති සේවා සහ වී සඳහා රජයේ සහතික මිල ඇතුළු විවිධ දිරිගැන්වීම් ලබාදෙමින් වී වගාව සඳහා පහසුකම් සැලසීමට රජය විසින් ඉහළ ප්‍රමුඛතාවයක් ලබා දී ඇති බැවින් එහි ප්‍රතිඵලයක් වශයෙන් පසුගිය කාලය තුළ රටේ වී නිෂ්පාදනය ඉහළ ගොස් ඇත. කෙසේ වුවද 2022 වසරේදී පොහොර සහ ඉන්ධන ප්‍රමාණවත්ව නොතිබීම වී වගාවට අහිතකර ලෙස බලපාන ලද අතර එහි ප්‍රතිඵලයක් වශයෙන් 2021 වසරේ දී මෙ.ටො. මිලියන 5.15ක් ව පැවති වී නිෂ්පාදනය 2022 දී මෙ.ටො. මිලියන 3.39ක් දක්වා සියයට 34.1කින් සැලකිය යුතු ලෙස අඩු විය. 7.4 රූපසටහනෙන් දක්වා ඇති පරිදි, පසුගිය වසර පහක කාලය තුළ අඩුම වාර්ෂික වී නිෂ්පාදනය 2022 වර්ෂයේදී වාර්තා වී ඇත. ඒ අනුව, වී සඳහා සාධාරණ මිලක් සහතික කිරීම උදෙසා වී මිලදී ගැනීමට රජයේ මැදිහත්වීම අවශ්‍ය වූයේ ඉතා අවම මට්ටමකිනි.

07 පරිමාණවත්ව

රූපසටහන 7.4 : මුළු වී නිෂ්පාදනය 2010-2022



මූලාශ්‍රය: ජනලේඛන හා සංඛ්‍යාලේඛන දෙපාර්තමේන්තුව

2022 වසරේ පහළ මට්ටමක පැවති වී නිෂ්පාදනය සැලකිල්ලට ගෙන, මහා භාණ්ඩාගාරය විසින් ලංකා බැංකුව හරහා සම්පාදනය කරදුන් රු.මි. 6,500ක අරමුදල් භාවිතා කරමින් මෙම වසරේ රජයේ වී මිලදී ගැනීමේ වැඩසටහන වී අලෙවි මණ්ඩලය හරහා පමණක් ක්‍රියාත්මක කරන ලදී. ඒ අනුව, වර්ෂය තුළ වී අලෙවි මණ්ඩලය විසින් දිවයින පුරා ගොවීන්ගෙන් වී මෙ.ටො. 78,355ක් මිලදී ගන්නා ලදී.

වගුව 7.12 රජයේ වී මිලදී ගැනීමේ වැඩසටහන යටතේ මිලදී ගත් වී ප්‍රමාණය 2018-2022

කන්නය	වී වර්ගය			වටිනාකම (රු.මි.)
	නාඬු (මෙ.ටො)	සම්බා (මෙ.ටො)	එකතුව (මෙ.ටො)	
2017/18 මහ	4,605	-	4,605	175
2018 යල	2,077	5	2,082	79
<b>එකතුව</b>	<b>6,682</b>	<b>5</b>	<b>6,687</b>	<b>254</b>
2018/19 මහ	31,522	16,749	48,271	1,886
2019 යල	-	-	-	-
<b>එකතුව</b>	<b>31,522</b>	<b>16,749</b>	<b>48,271</b>	<b>1,886</b>
2019/20 මහ	34,408	17,844	52,252	2,597
2020 යල	9,636	37	9,673	512
<b>එකතුව</b>	<b>44,044</b>	<b>17,881</b>	<b>61,925</b>	<b>3,109</b>
2020/21 මහ	51,616	541	52,157	2,447
2021 යල	13,423	147	13,570	683
<b>එකතුව</b>	<b>65,039</b>	<b>688</b>	<b>65,727</b>	<b>3,130</b>
2021/22 මහ	63,376	7,903	71,279	6,450
2022 යල	4,632	2,444	7,076	890
<b>එකතුව</b>	<b>68,008</b>	<b>10,347</b>	<b>78,355</b>	<b>7,340</b>

මූලාශ්‍රය : වී අලෙවි මණ්ඩලය සහ අදාළ දිස්ත්‍රික් ලේකම් කාර්යාල

වගුව 7.13 : වී සඳහා රජයේ සහතික මිල 2018 - 2022

කන්නය	සහතික මිල (කි.ග්‍රෑ./රු.)		
	නාඬු	සම්බා	කිරි සම්බා
2017/18 මහ	38	41	50
2018 යල	38	41	50
2018/19 මහ	38	41	50
2019 යල	38	41	50
2019/20 මහ	50	50	50
2020 යල	50	50	50
2020/21 මහ	56	56	56
2021 යල	55	52	55
2021/22 මහ	90	92	95
2022 යල	120	125	130

මූලාශ්‍රය: සංවර්ධන මූල්‍ය දෙපාර්තමේන්තුව

### 7.5.2 වී තොග බැහැර කිරීමේ වැඩසටහන

2022 වසරේ වෙළෙඳපොළේ සහල් සඳහා අඛණ්ඩව පැවති ඉහළ සිල්ලර මිල සැලකිල්ලට ගනිමින් උපරිම සිල්ලර මිල යටතේ දැරිය හැකි මිලකට ලබාගත හැකි පරිදි වෙළඳපල තුළ සහල් තොග පවත්වාගෙන යාමට රජය විසින් පියවර ගන්නා ලදී. එම අරමුණින්, 2022 දී රජයේ වී බැහැර කිරීමේ වැඩසටහන වී අලෙවි මණ්ඩලය විසින් ක්‍රියාත්මක කරන ලද අතර ඒ අනුව සහල් මෙ.ටො. 42,080ක් පමණ සීමාසහිත ලංකා සතොස සහ පෞද්ගලික සුපිරි වෙළඳසැල් අලෙවි ජාලය හරහා උපරිම සිල්ලර මිලට වඩා අඩු මිලකට වෙළෙඳපොළට නිකුත් කිරීමට කටයුතු කරන ලදී.



### 7.5.3 පෞද්ගලික අංශය විසින් වී මිලදී ගැනීම

රාජ්‍ය හා පෞද්ගලික දෙපාර්තමේන්තු බැංකු විසින් අවශ්‍ය අරමුදල් ලබාදෙමින් පෞද්ගලික අංශයේ වී මිලදීගැනීමේ ක්‍රියාවලිය සඳහා මනා සහයෝගයක් ලබාදුන් අතර, එය අදාළ කාලය පුරාවටම පෞද්ගලික අංශය විසින් වී මිලදී

ගැනීමේ වැඩසටහන් සඳහා යොදාගත් ප්‍රධාන අරමුදල් මූලාශ්‍රය විය. 2021 වසරට සාපේක්ෂව 2022 වසරේදී රාජ්‍ය හා පෞද්ගලික බැංකු මඟින් වී මිලදීගැනීම සඳහා පෞද්ගලික අංශයට ලබා දී ඇති මුළු ණය පහසුකම් සංඛ්‍යාව හා එහි වටිනාකම පිළිවෙලින් සියයට 32කින් සහ සියයට 8කින් පහළ ගොස් ඇත.

වගුව 7.14 : වී මිල දී ගැනීම සඳහා පෞද්ගලික අංශය වෙත ලබා දුන් ණය පිළිබඳ ප්‍රගතිය 2021 - 2022

බැංකුව	2021		2022		සංසන්දනය	
	ණය සංඛ්‍යාව	ණය මුදල (රු.මි.)	ණය සංඛ්‍යාව	ණය මුදල (රු.මි.)	මුළු ණය සංඛ්‍යාව ප්‍රතිශතයක් ලෙස	මුළු ණය මුදල ප්‍රතිශතයක් ලෙස
මහජන බැංකුව	72	4,218	35	628	(51)	(85)
ලංකා බැංකුව	471	19,025	407	21,976	(14)	16
ප්‍රාදේශීය සංවර්ධන බැංකුව	67	211	100	991	49	369
උප එකතුව රාජ්‍ය බැංකු	<b>610</b>	<b>23,454</b>	<b>542</b>	<b>23,595</b>	<b>(11)</b>	<b>1</b>
කොමර්ෂල් බැංකුව	851	6,398	912	7,954	7	24
සම්පත් බැංකුව	279	5,788	80	4,354	(71)	(25)
ඩී. එෆ්. සී. ඩී. බැංකුව	87	618	33	288	(62)	(53)
සෙලාන් බැංකුව	94	8,671	128	1,448	36	(83)
පැන් එසියා බැංකුව	-	-	3	7	-	-
අමාතා බැංකුව	818	3,092	161	1,797	(80)	(42)
ජාතික සංවර්ධන බැංකුව	22	131	65	4,029	195	2,979
නේෂන් ට්‍රස්ට් බැංකුව	78	1,483	67	1,750	(14)	18
හැටන් නැෂනල් බැංකුව	176	838	57	1,236	(68)	47
උප එකතුව පෞද්ගලික බැංකු	<b>2,405</b>	<b>27,018</b>	<b>1,506</b>	<b>22,863</b>	<b>(37)</b>	<b>(15)</b>
පීපල්ස් ලීසිං ඇන්ඩ් ෆිනෑන්ස් පීඑල්සී	2	3	-	-	(100)	(100)
උප එකතුව අනෙකුත් මූල්‍ය ආයතන	<b>2</b>	<b>3</b>	<b>-</b>	<b>-</b>	<b>(100)</b>	<b>(100)</b>
මුළු එකතුව	<b>3,017</b>	<b>50,476</b>	<b>2,048</b>	<b>46,458</b>	<b>(32)</b>	<b>(8)</b>

මූලාශ්‍රය : අදාළ බැංකු හා මූල්‍ය ආයතන

### 7.5.4 අනෙකුත් දේශීය ආහාර හෝග සංවර්ධනය

මුං ඇට, සෝයා බෝංචි, කහ, කවිපි, එෂු, ඉඟුරු, රටකපු, අර්තාපල් හා වියළි මිරිස් වැනි තෝරාගත් දේශීය හෝග 15ක් නිෂ්පාදනය හා ඒ ආශ්‍රිත කෘෂි නිෂ්පාදන කර්මාන්ත සංවර්ධනය හරහා එම හෝග නිෂ්පාදනයෙන් ස්වයංපෝෂිත වීම සඳහා 2020 හා 2021 වර්ෂයන්හිදී රජය විසින් ක්‍රියාමාර්ග ගනු ලැබිණ. උදා, මුං ඇට, සියඹලා, ගම්මිරිස්, කුරුඳු, කරාබුනැටි, ඉඟුරු, කහ යනාදී දේශීයව වගා කළ හැකි ඇතැම් හෝග සඳහා පනවා තිබූ ආනයන පාලනය 2022 වර්ෂයේදීද රජය විසින් අඛණ්ඩව ක්‍රියාත්මක කරන ලදී.

විශේෂයෙන්ම, ආනයන පාලනය හරහා දේශීය ගොවීන් ආරක්ෂා කිරීම සඳහා 2022 සැප්තැම්බර් අස්වනු තෙළන කාලයේදී ලොකු එෂු සඳහා වන විශේෂ වෙළඳ හාණ්ඩ බද්ද කිලෝග්‍රෑමයකට රු.10 සිට කිලෝග්‍රෑමයකට රු.50 දක්වා ඉහළ නැංවීමට රජය විසින් කටයුතු කරන ලදී.

එම සියලුම ක්‍රියාමාර්ග හරහා තෝරාගත් දේශීය හෝග යන්ති අස්වැන්න සැලකිය යුතු මට්ටමින් ඉහළ ගිය අතර, විශේෂයෙන්ම 2022 වර්ෂයේදී කහ, තල හා ඉඟුරු යන හෝගයන්හි නිෂ්පාදනයෙන් ස්වයංපෝෂිත තත්ත්වයක් අත්කර ගැනීමට හැකි විය.

### 7.5.5 ජීවන වියදම

රටකුළ පැවති අයහපත් ආර්ථික තත්ත්වය හේතුවෙන් ආහාර හා පෝෂණ සුරක්ෂිතතාවය තහවුරු කිරීම 2022 වර්ෂයේදී රජය මුහුණදුන් ප්‍රධාන අභියෝගයක් විය. එබැවින්, පාරිභෝගිකයින් හා නිෂ්පාදකයින් ආරක්ෂා කර ගැනීමේ අභියෝගයට 2022 වර්ෂයේදී රජයට අඛණ්ඩව මුහුණ දීමට සිදුවිය. ඒ අනුව, 2022 වර්ෂයේදී මුහුණ දුන් ගැටළු කළමනාකරණය කිරීම සඳහා 2021 වර්ෂයේදී ක්‍රියාත්මක කළ ආකාරයටම අවම සහතික මිල අඛණ්ඩව පවත්වාගෙන යාම, උපරිම සිල්ලර මිල යෝග්‍ය මට්ටමකින් කළමනාකරණය කිරීම හා විශේෂ වෙළඳ හාණ්ඩ බද්දට ගැලපීම් සිදුකිරීම යනාදී ක්‍රියාමාර්ග ගන්නා ලදී.

07 පරිමාණය

වගුව 7.15 2021-2022 වර්ෂයන්හි ජීවන වියදම පාලනය සඳහා ගනු ලැබූ ක්‍රියාමාර්ග

වෙළඳ භාණ්ඩය	විශේෂ වෙළඳ භාණ්ඩ බද්ද (වි.වෙ.බ)/උපරිම සිල්ලර මිල (උ.සි.ම) මිල පිළිබඳ විස්තරය	බලාත්මක දිනය
ලොකු එෆන්දු	වි.වෙ.බ කි.ග්‍රෑමයට රු.40/- සිට රු.10/- දක්වා අඩු කරන ලදී.	2022.01.01
	නැවත රු.10/- සිට රු.50/- දක්වා වැඩි කරන ලදී.	2022.09.23
මයිසුර් පරිප්පු	වි.වෙ.බ කි.ග්‍රෑමයට ගත 25ක අගය තවත් වසරක කාලයක් දක්වා දීර්ඝ කරන ලදී.	2022.10.14
බඩ ඉරිඟු	වි.වෙ.බ ඉවත් කරන ලදී.	2023.01.25
සහල්	පහත පරිදි උ.සි.මී පනවන ලදී.	
කීරි සම්බා	කිලෝ ග්‍රෑමයට රු.260/-	
සුදු/රතු සම්බා	කිලෝ ග්‍රෑමයට රු.230/-	2021.09.02
සුදු/රතු නාඩු	කිලෝ ග්‍රෑමයට රු.220/-	
සුදු/රතු කැකුළු සහල් (දේශීය)	කිලෝ ග්‍රෑමයට රු.210/-	
සහල්	වි.වෙ.බ ඉවත් කරන ලදී.	2022.06.10
කවිපි	කි.ග්‍රෑමයට රු.70/-ක් ලෙස පනවා තිබූ වි.වෙ.බ තවත් වසරක කාලයක් දක්වා දීර්ඝ කරන ලදී.	2022.12.09
මුං ඇට	කි.ග්‍රෑමයට රු.40/-ක් ලෙස පනවා තිබූ වි.වෙ.බ තවත් වසරක කාලයක් දක්වා දීර්ඝ කරන ලදී.	2022.03.02
සීනි	කි.ග්‍රෑමයට ගත 25ක් ලෙස පනවා තිබූ වි.වෙ.බ තවත් වසරක කාලයක් දක්වා දීර්ඝ කරන ලදී.	2022.10.14
අල	වි.වෙ.බ කි.ග්‍රෑමයට රු. 50 සිට රු.20/- ක් දක්වා අඩු කරන ලදී.	2022.06.15
උදු පිටි	කි.ග්‍රෑමයට රු.200/-ක් ලෙස පනවා තිබූ වි.වෙ.බ තවත් වසරක කාලයක් දක්වා දීර්ඝ කරන ලදී.	2022.01.01
බිත්තර	පහත පරිදි උ.සි.මී පනවන ලදී.	2022.03.03
	සුදු බිත්තරයක් රු.44/-	
	දුඹුරු බිත්තරයක් රු.46/-	2023.01.20

මූලාශ්‍රය: පාරිභෝගික කටයුතු පිළිබඳ අධිකාරිය සහ වෙළඳ හා ආයෝජන ප්‍රතිපත්ති දෙපාර්තමේන්තුව

2022 වර්ෂයේදී, ආහාර සුරක්ෂිතතාවය තහවුරු කිරීම හා ජීවන වියදම කළමනාකරණය යන අභියෝගගත තත්ත්වයන්ට මුහුණදීමේ සමස්ත ප්‍රවේශයක් ලෙස “ආහාර සුරක්ෂිතතාවය සහ පෝෂණය සහතික කිරීම සඳහා බහු ආංශික ඒකාබද්ධ යාන්ත්‍රණය” අමාත්‍ය මණ්ඩලය විසින් අනුමත කරන ලදී. ජාතික ආහාර සුරක්ෂිතතා සහ පෝෂණ සභාවක් සහ ආහාර සුරක්ෂිතතාව සහ පෝෂණය සඳහා වන තාක්ෂණික උපදේශක කමිටුව (TACFSN), ආහාර සුරක්ෂිතතාව සහ පෝෂණය සඳහා වන පළාත් ඒකාබද්ධ යාන්ත්‍රණය (PSCMFSN), ආහාර සුරක්ෂිතතාව සහ පෝෂණය පිළිබඳ දිස්ත්‍රික් ඒකාබද්ධ යාන්ත්‍රණය (DisSCFSN), ආහාර සුරක්ෂිතතාව සහ පෝෂණය පිළිබඳ ප්‍රාදේශීය ඒකාබද්ධ යාන්ත්‍රණය (DivCMFSN) සහ ග්‍රාමීය ආර්ථික පුනර්ජීවන කේන්ද්‍ර (VERCFSN) පිහිටුවන ලදී.

මෙම යාන්ත්‍රණය යටතේ 2022 වර්ෂයේදී ජාතික ආහාර සුරක්ෂිතතා සහ පෝෂණ සභාව (NFSNC), ආහාර සුරක්ෂිතතාව හා පෝෂණය පිළිබඳ ජාතික ඒකාබද්ධ යාන්ත්‍රණය (NCMFSN), ආහාර සුරක්ෂිතතාව සහ පෝෂණය සඳහා වන තාක්ෂණික උපදේශක කමිටුව (TACFSN), ආහාර සුරක්ෂිතතාව සහ පෝෂණය සඳහා වන පළාත් ඒකාබද්ධ යාන්ත්‍රණය (PSCMFSN), ආහාර සුරක්ෂිතතාව සහ පෝෂණය පිළිබඳ දිස්ත්‍රික් ඒකාබද්ධ යාන්ත්‍රණය (DisSCFSN), ආහාර සුරක්ෂිතතාව සහ පෝෂණය පිළිබඳ ප්‍රාදේශීය ඒකාබද්ධ යාන්ත්‍රණය (DivCMFSN) සහ ග්‍රාමීය ආර්ථික පුනර්ජීවන කේන්ද්‍ර (VERCFSN) පිහිටුවන ලදී.

රටේ පැවති අයහපත් ආර්ථික තත්ත්වය හමුවේ ආහාර ඇතුළු අනෙකුත් අත්‍යවශ්‍ය ද්‍රව්‍ය හිඟයකින් තොරව වෙළඳපොලට සැපයීම සහතික කරමින් ජීවන වියදම ස්ථාවරව පවත්වාගෙන යාම පිණිස අවශ්‍ය ප්‍රතිපත්තිමය හා ප්‍රායෝගික විසඳුම් අමාත්‍ය මණ්ඩලය වෙත නිර්දේශ කිරීම සඳහා “ජීවන වියදම පිළිබඳ අමාත්‍ය මණ්ඩල අනුකාරක සභාව” නැවත පිහිටුවීමට හා “ආහාර සුරක්ෂිතතා කමිටුව” පිහිටුවීමට 2022 අගෝස්තු මාසයේදී රජය විසින් කටයුතු කරන ලදී.

කෙසේවෙතත්, අධික ආනයනය, වෙළෙඳපොළ කටයුතුවලට බාධා පැමිණීම, නිෂ්පාදකයින්ට අලාභ සිදුවීම වැනි ගැටළු මතුවීම හේතුවෙන් අමාත්‍ය මණ්ඩල සංදේශය අංක 22/1495/601/014 සහ 2022.10.03 දිනැති අමාත්‍ය මණ්ඩල තීරණය ප්‍රකාරව “ජීවන වියදම පිළිබඳ අමාත්‍ය මණ්ඩල අනුකාරක සභාව” හා “ආහාර සුරක්ෂිතතා කමිටුව” වෙනුවට ජනාධිපති ලේකම් ප්‍රධානත්වය දරන “ආහාර ප්‍රතිපත්ති කමිටුව” පිහිටුවන ලදී. ඒ අනුව, 2022 වර්ෂයේදී ජීවන වියදම සම්බන්ධ, වඩාත් පුළුල් ආර්ථිකයක් ආහාර සුරක්ෂිතතාව සම්බන්ධ ගැටළු විසඳීමට ශක්තිමත් ප්‍රතිපත්තිමය ප්‍රවේශයක් ලබාදීමට සහ ඵලදායී අන්තර් ආයතන සම්බන්ධීකරණ සහායක් ලබාදීමට විශේෂයෙන් නම්කරන ලද කේන්ද්‍රස්ථානය “ආහාර ප්‍රතිපත්ති කමිටුව” විය.

7.5.5.1 සහල් ආනයනය කිරීම

වෙළඳපොළෙහි සහල් මිල ඉහළ යාම සැලකිල්ල ගෙන සහල් ආනයනය දිරිගන්වමින් වෙළඳපොළෙහි සහල් සුලබතාවය සහතික කිරීම සඳහා 2021 නොවැම්බර් මස 02 දින සහල් ආනයනය සඳහා වන විශේෂ වෙළඳ භාණ්ඩ බද්ද කිලෝවකට රුපියල් 65.00 සිට ගත 25 දක්වා මුලිකව අඩු කරන ලදී.

කෙසේවෙතත්, 2022 වර්ෂයේදී, වෙළඳපොළෙහි සහල් මිල ඉහළ යාමේ ප්‍රචණ්ඩතාවය සැලකිල්ලට ගනිමින්, විශේෂයෙන්ම වර්ෂය ආරම්භයේදී නාඩු සහ සම්බා සහල් මිල පරාසය පිළිවෙලින් කිලෝග්‍රෑමයකට රු. 130-180ක් සහ කිලෝග්‍රෑමයකට රු. 160-190ක් වූ බැවින් වෙළඳපොළ තුළ දැරිය හැකි මිල මට්ටමකට සහල් සුලබතාව සහතික කිරීම සඳහා 2022 වර්ෂයේදී උපායමාර්ගික ප්‍රවේශයක් ලෙස සහල් ආනයනය අඛණ්ඩව සිදු කිරීමට රජය පියවර ගනු ලැබීය.

2022 අප්‍රේල් මස උක්සව සමය දක්වා වෙළඳපොළෙහි දේශීය සහල් මිල සැලකිය යුතු අගයකින් ඉහළ ගියද, උක්සව සමය අවසන් වීමෙන් පසු වෙළඳපොළෙහි සහල් මිල සාපේක්ෂව ස්ථාවර විය. කෙසේ වෙතත්, රටෙහි මාසික සහල් පරිභෝජනය මෙ.ටො. 200,000ක් පමණ සහ සමස්ත වාර්ෂික සහල් අවශ්‍යතාව මෙ.ටො. 2,400,000ක් පමණද වන බැවින්, 2022 වර්ෂයේදී සහල් මෙ.ටො. 600,000ක පමණ හිඟයක් ඇති විය හැකි බවට පුරෝකථනය කර තිබිණි. එබැවින් රජය විසින් සහල් ආනයනය 2022 වසරේ දෙසැම්බර් දක්වා අඛණ්ඩව සිදුකරන ලදී.

ඒ අනුව, 2021 නොවැම්බර් 2 දින සිට 2023 පෙබරවාරි 15 දින දක්වා රාජ්‍ය ආයතන සහ පෞද්ගලික අංශයේ ආයතන යන දෙයාංශයන්ම සහල් මෙ.ටො. 922,620ක් පමණ ආනයනය කර ඇත. රජය විසින් 2022 ජනවාරි මස රු.මි. 1,350ක හා 2022 පෙබරවාරි මස රු.මි. 5,135ක වටිනාකමින් යුත් භාණ්ඩාගාර ඇපකර මහජන බැංකුව වෙත නිකුත් කරමින් ඉන්දියාවෙන් සහල් ආනයනය කිරීම සඳහා ශ්‍රී ලංකා රාජ්‍ය වාණිජ නීතිගත සංස්ථාවට පහසුකම් සපයන ලදී. 2023.02.15 දිනට මුළු සහල් ආනයනයෙන් සහල් මෙ.ටො. 80,842ක් ශ්‍රී ලංකා රාජ්‍ය වාණිජ (විවිධ) නීතිගත සංස්ථාව විසින් මෙරටට ආනයනය කර ලංකා සතොස අලෙවිසැල්, සමුපකාර සමිති ජාලය, රාජ්‍ය වාණිජ (විවිධ) නීතිගත සංස්ථාවේ Q Shops හා පෞද්ගලික අංශයේ සුපිරි වෙළෙඳසැල් හරහා පාරිභෝගිකයින් වෙත අලෙවි කරන ලදී.

වගුව 7.16 : සහල් ආනයනයේ ප්‍රගතිය

කාලය	සහල් ආනයනය (මෙ.ටො.)		
	ශ්‍රී ලංකා රාජ්‍ය වාණිජ නීතිගත සංස්ථාව	පෞද්ගලික අංශය	මුළු ප්‍රමාණය
2021.11.10 – 2021.12.31	15,252	120,843	136,095
2022.01.01 – 2022.12.31	65,590	715,049	780,639
2023.01.01 – 2023.02.15		5,886	5,886
<b>එකතුව</b>	<b>80,842</b>	<b>841,778</b>	<b>922,620</b>

මූලාශ්‍රය : ශ්‍රී ලංකා රේඛාව

කෙසේවෙතත්, වෙළඳපොළෙහි පැවති සහල් ප්‍රමාණය හා ගොවීන් වෙත පොහොර සහ අනෙකුත් කෘෂි රසායන ද්‍රව්‍ය, ඉන්ධන සහ බීජ ලබාගත හැකිවීම සැලකිල්ලට ගනිමින් කෘෂිකර්ම අමාත්‍යාංශය විසින් පුරෝකථනය කරන ලද 2022/2023 මහ කන්නයේ ඇස්තමේන්තුගත අස්වනු ප්‍රමාණය මත සියලුම සහල් වර්ග (බාස්මතී සහල් හැර) ආනයනය කිරීම ආනයන පාලන බලපත්‍ර (ICL) ක්‍රමය යටතේ වර්ගීකරණය කිරීමට හා 2022 දෙසැම්බර් 9 දිනැති අංක 2309/40 දරන අති විශේෂ ගැසට් පත්‍රය මඟින් ප්‍රසිද්ධ කරන ලද 2022 අංක 23 දරන ශ්‍රී ලංකා ආනයන අපනයන රෙගුලාසි මඟින් නැවත දැනුම් දෙන තුරු බලපත්‍ර නිකුත් කිරීම අත්හිටුවීමට ප්‍රතිපත්තිමය තීරණයක් ගන්නා ලදී.

**“ගම සමඟ පිළිසඳර” ග්‍රාමීය සංවර්ධන වැඩසටහන**

සමාජයේ සමස්ත ප්‍රජාව අතර සංවර්ධනයේ ප්‍රතිලාභ ගලා යෑම සහතික කිරීම පිණිස, 2022 අයවැයෙහි 2022-2024 මධ්‍ය කාලීන අයවැය රාමුව යටතේ ප්‍රාදේශීය සංවර්ධන කාර්යයන් කඩිනම් කිරීමට රජය අවධානය යොමු කරන ලදී.

ඒ අනුව, රටෙහි ප්‍රාදේශීය සහ ග්‍රාමීය සංවර්ධනයේ හඳුනාගත් අවශ්‍යතා මත පදනම්ව 2022 අයවැයෙන් “ගම සමඟ පිළිසඳර” ග්‍රාමීය සංවර්ධන වැඩසටහන ක්‍රියාත්මක කිරීම සඳහා රජය විසින් රු.මි. 85,000ක් වෙන් කරන ලදී.

ග්‍රාමීය නිෂ්පාදන ආර්ථිකය ශක්තිමත් කිරීම තුළින් ගෘහ ආර්ථික හා ආහාර සුරක්ෂිතතාව තහවුරු කිරීම පිළිබඳ සම්මන්ත්‍රණ මාලාවක් දිවයිනේ සියලුම ප්‍රාදේශීය ලේකම් කොට්ඨාස ආවරණය වන පරිදි රජය විසින් සංවිධානය කරන ලදී. කෙසේ වෙතත්, 2022 වසරේ රටෙහි පැවති අයහපත් ආර්ථික තත්ත්වය හේතුවෙන් මෙම වැඩසටහන නතර කර ඇත.

**ගෘහ ආර්ථිකය සුරක්ෂිත කිරීම**

කොවිඩ් - 19 වසංගත තත්ත්වය හමුවේ ග්‍රාමීය මට්ටමේ ජනතාව තුළ ආහාර සුරක්ෂිතතාව සහතික කිරීමේදී මුහුණ දුන් තීරණාත්මක ගැටළු තක්සේරු කර එම ජනතාවට සහන සැලසීමට රජය විසින් 2022 අයවැයෙන් ගෘහ ආර්ථික සුරක්ෂිතතා වැඩසටහන යටතේ රුපියල් මිලියන 31,000ක් වෙන් කරන ලදී.

ඒ අනුව, ගැබ්ණි මව්වරුන්ට මාස 24ක කාලයක් සඳහා පෝෂණ මල්ලක් ලබාදීමට රු.මි. 1,000ක් වෙන්කර ඇත. එසේම, ඉහළ යන ජීවන වියදමෙහි පීඩනය අවම කිරීම සඳහා ග්‍රාම නිලධාරී වසම් මට්ටමින් ආර්ථික වශයෙන් අපහසුතා ඇති පවුල් සඳහා සහන මල්ලක් ලබාදීමේ වැඩසටහනක් ක්‍රියාත්මක කිරීම සඳහා රු.මි. 15,000 ක් වෙන් කරන ලද අතර, කාන්තා ව්‍යවසායකයින් සඳහා කුඩා සුපිරි වෙළෙඳසැල් ජාලයක් (Home Shops) පිහිටුවීම සඳහා ඉතිරි රු.මි. 15,000ක් වෙන් කර ඇත.

2022 වර්ෂයේදී වැඩසටහන අවසන් කිරීම සඳහා වෙළෙඳ, වාණිජ හා ආහාර සුරක්ෂිතතා අමාත්‍යාංශය විසින් අදාළ ප්‍රාදේශීය ලේකම් කාර්යාල, සමුපකාර සේවා, අලෙවි සංවර්ධන සහ පාරිභෝගික ආරක්ෂණ රාජ්‍ය අමාත්‍යාංශය සහ කාන්තා හා ළමා සංවර්ධන රාජ්‍ය අමාත්‍යාංශය යන ක්‍රියාත්මක ආයතන හරහා වැඩසටහන ක්‍රියාත්මක කිරීම ආරම්භ කරන ලදී.

කෙසේවෙතත්, 2022 වර්ෂයේදී රටෙහි පැවති අයහපත් ආර්ථික තත්ත්වය හේතුවෙන් කුඩා සුපිරි වෙළෙඳසැල් ජාලය පිහිටුවීමේ වැඩසටහන ක්‍රියාත්මක කිරීම අත්හිටුවා ඇත.

07 පරිමලේඛය 10

වගුව 7.17 කුඩා සුපිරි වෙළඳසැල් ජාලය වැඩසටහන ක්‍රියාත්මක කිරීමේ ප්‍රගතිය

ක්‍රියාකාරිත්වය	භෞතික ප්‍රගතිය			මූල්‍ය ප්‍රගතිය	වගකිවයුතු ආයතනය
	ඒකකය	ඉලක්කය	ප්‍රගතිය		
කුඩා සුපිරි වෙළඳසැල් ඉදිකිරීම	ඒකක	14021	45	2,894	ප්‍රාදේශීය ලේකම් කාර්යාල
රාක්ක සවි කිරීම, කුඩා සුපිරි වෙළඳසැල් සඳහා උපකරණ මිලදී ගැනීම, පරිගණක පද්ධති සවි කිරීම වැනි අනෙකුත් යටිතල පහසුකම් නිම කිරීම.	%	14021	-	-	සමුපකාර සේවා, අලෙවි සංවර්ධන සහ පාරිභෝගික ආරක්ෂණ රාජ්‍ය අමාත්‍යාංශය
කාන්තා ව්‍යවසායකයින් පුහුණු කිරීම*	ඒකක	14021	-	-	කාන්තා හා ළමා සංවර්ධන රාජ්‍ය අමාත්‍යාංශය
කුඩා සුපිරි වෙළඳසැල් ක්‍රියාත්මක වීම	ඒකක	45	23		ප්‍රතිලාභීන්

මූලාශ්‍රය: වෙළඳ, වාණිජ හා ආහාර සුරක්ෂිතතා අමාත්‍යාංශය  
 \*2022.04.26 දිනැති අංක 03/2022 අයවැය වකුලේඛය අනුව අත්හිටුවා ඇත.

ආරම්භ කරන ලද කුඩා සුපිරි වෙළඳසැල් 45 න් 23 ක් සම්පූර්ණයෙන් නිම කර ඇති අතර කුඩා සුපිරි වෙළඳසැල් 22 ක් අර්ධ වශයෙන් නිම කර ඇත.

2022 වසරේදී රු.මි. 4,591ක අයවැය ප්‍රතිපාදන යටතේ, ගැබ්ණි සහ කිරිදෙන මව්වරුන් සඳහා පෝෂණ දීමනාව ලබාදීමේ වැඩසටහන කාන්තා, ළමා කටයුතු සහ සමාජ සවිබල ගැන්වීම් අමාත්‍යාංශය විසින් සියලුම දිස්ත්‍රික්ක ආවරණය වන පරිදි ක්‍රියාත්මක කරන ලද අතර, ඒ සඳහා වැය කරන ලද මුදල රු.මි. 3,694 කි.

**7.6 මධ්‍යම ආදායම්ලාභීන් හට නිවාස පහසුකම් සැලසීම**

නැගී එන ශ්‍රම බලකායේ පහළ හා මධ්‍යම ආදායම් උපයන්තන් හට නාගරික සංවර්ධන අධිකාරිය (UDA), නාගරික ජනාවාස සංවර්ධන අධිකාරිය (USDA) සහ ජාතික නිවාස සංවර්ධන අධිකාරිය (NHDA) විසින් ඉදිකරනු ලබන නිවාස යෝජනා ක්‍රමයන්හි නිවාස ඒකකයක් මිලදීගැනීම සඳහා පහසුකම් සැලසීමට 2021 වසරේදී අයවැය යෝජනාවක් ලෙස “සොදුරු කැඳැල්ල” නිවාස ණය යෝජනා ක්‍රමය හඳුන්වා දෙන ලදී.

ඒ අනුව, ලංකා බැංකුව, මහජන බැංකුව සහ ජාතික ඉතිරිකිරීමේ බැංකුව හරහා සහනදායී පොලී අනුපාතයක් යටතේ ණය පහසුකම් ලබාදීමට අපේක්ෂා කරන ලදී. නාගරික සංවර්ධන අධිකාරිය, ජාතික නිවාස සංවර්ධන අධිකාරිය හා නාගරික ජනාවාස සංවර්ධන අධිකාරිය මගින් නිවාස ඒකක 4,053ක් ඉදිකිරීමට නියමිතව තිබූ අතර, 2021 වසරේදී නිවාස ඒකක 479ක් වෙන් කිරීම් සිදුකර තිබුණි.

කෙසේ වෙතත්, 2022 වර්ෂයේදී පොලී අනුපාත ඉහළ යාම හේතුවෙන්, සහභාගිත්ව බැංකු මගින් සහන පොලී ණය ලබා දීම ප්‍රමාද වී ඇත.

**සටහන 7.1 : ඇමරිකානු ඩොලර් මිලියන 1,000ක ඉන්දියානු ණය පහසුකම**

2022 මාර්තු 05 දින පැවති අමාත්‍ය මණ්ඩල රැස්වීමේදී ලබා දුන් අනුමැතියට අනුව ඉන්දියාවෙන් අත්‍යවශ්‍ය භාණ්ඩ ආනයනය කිරීම සඳහා ඇමරිකානු ඩොලර් මිලියන (ඇ.ඩො.මි.) 1,000ක ණය මුදලක් ලබා ගැනීමට 2022 මාර්තු 17 දින ශ්‍රී ලංකා රජය සහ ඉන්දියානු රාජ්‍ය බැංකුව අතර ණය පහසුකම් ගිවිසුමකට එළඹීමට අත්සන් කරන ලදී. බැංකු පද්ධතියේ හා වෙළඳපොළ තුළ පැවති විදේශ විනිමය හිඟතාවය නිසා ආහාර ද්‍රව්‍ය සහ අනෙකුත් අත්‍යවශ්‍ය ද්‍රව්‍ය ආනයනය කිරීම සඳහා ණයවර ලිපි විවෘත කිරීමේදී දුෂ්කරතා රැසකට මුහුණ දීමට සිදු වූ ශ්‍රී ලංකාවේ ආනයනකරුවන්ට පහසුකම් සැලසීම, මෙම ගිවිසුමට එළඹීමේ අරමුණ විය. එවකට පැවති දැඩි ආර්ථික අර්බුදය සැලකිල්ලට ගෙන, රටේ ආර්ථිකය නංවාලීමට උපකාරී වන සාධක විශ්ලේෂණය කරමින් මෙම ණය පහසුකම, කාර්මික අමුද්‍රව්‍ය (ඇ.ඩො.මි. 500), අත්‍යවශ්‍ය භාණ්ඩ (ඇ.ඩො.මි. 300) හා ඖෂධ (ඇ.ඩො.මි. 200) යන අංශ 03 අතර මූලික වශයෙන් බෙදා වෙන් කරන ලද අතර පසුව රට තුළ ඇති වූ ආහාර සහ ඉන්ධන හිඟය සැලකිල්ලට ගනිමින් වරින් වර ඇතිවූ අවශ්‍යතාවයන් මත, ආනයනික භාණ්ඩ කාණ්ඩ අතර අරමුදල් වෙන් කිරීම කිහිපවරක් සංශෝධනය කරන ලදී. අවසාන වශයෙන් අත්‍යවශ්‍ය භාණ්ඩ සඳහා ඇ.ඩො.මි. 371ක්, ඖෂධ සඳහා ඇ.ඩො.මි. 235ක්, කාර්මික අමුද්‍රව්‍ය සඳහා ඇ.ඩො.මි. 194ක් සහ ඉන්ධන සඳහා ඇ.ඩො.මි. 200ක් ලෙස අරමුදල් වෙන් කරන ලදී.

අත්‍යවශ්‍ය භාණ්ඩ, කාර්මික අමුද්‍රව්‍ය සහ ඖෂධ යන ප්‍රධාන අංශ තුනට අදාළව රේඛීය අමාත්‍යාංශ යටතේ පිහිටුවා ඇති අනුකමිටු තුනෙහි මූලික නිර්දේශ අනුව ආනයනකරුවන්ගෙන් ලැබුණු අයදුම්පත් සමාලෝචනය කිරීමෙන් ආනයන අවශ්‍යතා සහ ආනයනකරුවන් හඳුනා ගැනීම හා නිර්දේශ කිරීම, වෙළෙඳ, වාණිජ හා ආහාර සුරක්ෂිතතා අමාත්‍යාංශය යටතේ ස්ථාපිත ප්‍රධාන කමිටුව විසින් සිදු කරනු ලැබේ. ප්‍රධාන කමිටුව විසින් නිර්දේශිත සියලුම ඉන්වොයිසි ආනයන හා අපනයනකරුවන්ගේ විස්තර සමඟ, ඉන්දියානු ණය පහසුකම ක්‍රියාත්මක කිරීමට අවශ්‍ය පහසුකම් සැපයීමට මුදල් අමාත්‍යාංශය යටතේ පිහිටුවා ඇති ඉන්දියානු ණය පහසුකම් සම්බන්ධීකරණ ඒකකය මඟින් ඉන්දියානු මහ කොමසාරිස් කාර්යාලයට අනුමැතිය සඳහා ඉදිරිපත් කරන අතර එසේ අනුමැතිය ලද ඉන්වොයිසි ආනයන කටයුතු ආරම්භ කිරීම සඳහා ආනයනකරුවන් වෙත දන්වා යවනු ලබයි. භාණ්ඩ ආනයනය කර අවසන් වූ පසු, ඉන්දියානු ණය පහසුකම් සම්බන්ධීකරණ ඒකකය විසින් ඉන්දියානු මහ කොමසාරිස් කාර්යාලය සහ ඉන්දියානු රාජ්‍ය බැංකුව හරහා අපනයනකරුවන් සඳහා ගෙවීම් කිරීමට පහසුකම් සපයයි. තවද, ඉන්දියානු ණය පහසුකම යටතේ ආනයනය කරන ලද භාණ්ඩ නිෂ්කාශනය කිරීමේදී පහසුකම් සැපයීම සඳහා ශ්‍රී ලංකා රේගුව යටතේ විශේෂ විමර්ශන ඒකකය ද ස්ථාපිත කර ඇත.

ඒ අනුව, 2022 දෙසැම්බර් 31 දින වන විට, ඉන්දියානු ණය පහසුකම් සම්බන්ධීකරණ ඒකකය විසින් ඉන්දියානු මහ කොමසාරිස් කාර්යාලයේ අනුමැතිය සඳහා ඇ.ඩො.මි. 826 ක අයදුම්පත් ඉදිරිපත් කර ඇති අතර, එය මුළු ප්‍රතිපාදනවලින් සියයට 82.6 ක් පමණ වේ. එයින් ඇ.ඩො.මි. 590ක් වටිනා අයදුම්පත් අනුමත කර ඇත. අනුමත වටිනාකමින් ඇ.ඩො.මි. 345ක් වටිනා භාණ්ඩ මෙරටට ආනයනය කර ඇති අතර එයින් ඇ.ඩො.මි. 328ක් වටිනා භාණ්ඩ සඳහා අදාළ අපනයනකරුවන්ගේ ගෙවීම් සිදු කිරීමට අවශ්‍ය ගෙවීම් නිර්දේශ ඉන්දියානු මහ කොමසාරිස් කාර්යාලය වෙත නිකුත් කර ඇත.

වගුව 1 : 2022 දෙසැම්බර් 31 දිනට ඉන්දියානු ණය පහසුකම් සාරාංශය

ඇ.ඩො.මි.

කාණ්ඩය	මුළු වෙන් කිරීම	ඉ.ම.කො.කා. අනුමැතියට යොමුකර ඇති ප්‍රමාණය	අනුමත වටිනාකම	ලැබුණු භාණ්ඩ වල වටිනාකම	නිකුත් කළ ගෙවීම් නිර්දේශ වල වටිනාකම	නිකුත් කළ ගෙවීම් නිර්දේශ ලැබුණු භාණ්ඩ වල % ලෙස
කාර්මික අමුද්‍රව්‍ය	194	128	64	26	22	83.5
ඖෂධ	235	184	130	44	33	75.6
අත්‍යවශ්‍ය භාණ්ඩ	371	297	196	75	73	97.2
ඉන්ධන	200	200	200	200	200	100.0
එල්.පී. ගෑස්		17	-			
<b>එකතුව</b>	<b>1,000</b>	<b>826</b>	<b>590</b>	<b>345</b>	<b>328</b>	<b>95.0</b>

මූලාශ්‍රය: ඉන්දියානු ණය පහසුකම් සම්බන්ධීකරණ ඒකකය



08

රජය සතු ව්‍යවසායයන්හි  
කාර්යසාධනය

### 8.1 සමාලෝචනය

අත්‍යවශ්‍ය සේවා වාණිජ පදනමින් සැපයීම සහ උපායමාර්ගික වශයෙන් වැදගත් සම්පත් ප්‍රශස්ත ලෙස භාවිතය තහවුරු කිරීම මගින් රජයේ උපායමාර්ගික සංවර්ධන අරමුණු සපුරාලීමේ කාර්යයේ දී සුවිශේෂ දායකත්වයක් රාජ්‍ය ව්‍යාපාර විසින් ඉටුකරනු ලබයි. කෙසේවෙතත්, දේශීය ආර්ථික සන්දර්භය තුළ රාජ්‍ය ව්‍යාපාර බහුලව නියෝජනය වුවද, අපේක්ෂිත ආර්ථික ප්‍රතිලාභ ලබාදීමට එකී රාජ්‍ය ව්‍යාපාර සමත් වී නොමැති බව නිරීක්ෂණය වේ. ඒ සඳහා බලපා ඇති සාධක අතර, භාණ්ඩ හා සේවා සඳහා නිවැරදි මිලකරණයක් නොමැති වීම මගින් සමුච්චිත පාඩු ඇති වීම, මෙහෙයුම් අකාර්යක්ෂමතා, අධික සේවක සංඛ්‍යාවක් සහිත වීම ඇතුළු දුර්වල මානව සම්පත් කළමනාකරණය, දුර්වල පාලනය සහ දුර්වල කළමනාකරණය ඒ අතුරින් ප්‍රධාන වේ. මෙමගින් හටගත් දුර්වල මූල්‍ය තත්ත්වය හේතුවෙන්, 2022 ආර්ථික අර්බුදයේ කම්පනයන්ට සාර්ථකව මුහුණ දීමට ප්‍රධාන රාජ්‍ය ව්‍යාපාර බොහොමයක් අසමත් විය. ශක්තිමත් නොවූ ශේෂපත්‍ර මත අවශ්‍ය මූල්‍යනය සිදු කර ගැනීමට නොහැකි වීම නිසා රාජ්‍ය ව්‍යවසායන්හි ඇති වූ දුර්වලතා හේතුවෙන් විදුලිය, ඉන්ධන සහ අනෙකුත් අත්‍යවශ්‍ය භාණ්ඩ හා සේවා හිඟයක් ඇති වීම කුලින් ආර්ථික අර්බුදය තවත් කීවු විය.

රාජ්‍ය ව්‍යාපාරයන්හි පවතින මෙම මූල්‍ය දුර්වලතා විශේෂයෙන්ම බැංකු ක්ෂේත්‍රය ඇතුළුව සමස්ත ආර්ථිකය කෙරෙහිම දැඩි බලපෑම් ඇතිවීමට හේතුකාරක වී ඇත. විශේෂයෙන්ම බලශක්ති ක්ෂේත්‍රය තුළ පිරිවැය පිළිබිඹු කරන මිලකරණයක් දිගුකාලීනව නොතිබීම හේතුවෙන් හා එම අලාභ රාජ්‍ය බැංකු විසින් මූල්‍යකරණය කිරීම මගින් සමුච්චිත ණය නොගයක් නිර්මාණය වී ඇත. මේ හේතුවෙන් රාජ්‍ය බැංකු මත දැඩි පීඩනයක් නිර්මාණය වී ඇති අතර එමගින් සමස්ත බැංකු පද්ධතියම අවදානමකට ලක්වී ඇත. තවද, මෙම ණයවලින් බහුතරයක් රජයේ ඇපකරවලින් ආවරණය කර තිබීම නිසා රාජ්‍ය මූල්‍ය කෙරෙහි දැඩි අවදානමක් ඇතිවීමේ හැකියාවක් පවතී. මෙවැනි විශාල ණය ශේෂයන් පැවතීමේ අවදානම 2022 වසරේ හටගත් ආර්ථික අර්බුදය කුලින් පිළිබිඹු වූ අතර, එහිදී භාණ්ඩාගාර ඇපකර මගින් සහතික කරන ලද ලංකා බනිජ් තෙල් නීතිගත සංස්ථාවේ විදේශ විනිමය ණය ශ්‍රී ලංකා රජයේ ශේෂ පත්‍රයට නැවතත් ඇතුළත් කරන ලදී.

තවද, රාජ්‍ය ව්‍යාපාර අතර පවතින අන්තර් වගකීම් හේතුවෙන් එක් ආයතනයක ශේෂ පත්‍රය මත වන අවදානම වෙනත් ආයතන කරා පැතිරී ගොස් ඇත. (මෙහිදී විශේෂයෙන්ම ලංකා බනිජ් තෙල් නීතිගත සංස්ථාව, ලංකා විදුලිබල මණ්ඩලය සහ ශ්‍රීලන්කන් ගුවන් සමාගම දැක්විය හැකිය). රාජ්‍ය ව්‍යාපාර තුළ පවතින පද්ධතිමය මූල්‍ය අවදානම් සහ ප්‍රධාන මූල්‍ය අවදානම් සැලකිල්ලට ගනිමින් රාජ්‍ය මූල්‍ය ප්‍රතිපත්තියේ තීරණාත්මක අංගයක් ලෙස රාජ්‍ය ව්‍යාපාර ප්‍රතිව්‍යුහගත කිරීම හඳුනාගෙන ඇති අතර, එය ජාත්‍යන්තර මූල්‍ය අරමුදල සමග එකඟවූ විස්තීරණ ණය පහසුකම් වැඩසටහන යටතේද සඳහන් කර ඇත.

රාජ්‍ය ව්‍යාපාර ප්‍රතිව්‍යුහගත කිරීම් කිහිපයක් මේ වන විටත් සිදුකර ඇති අතර, ඉන්ධන සඳහා මාසික පදනමින් ද විදුලිය සඳහා අර්ධ වාර්ෂික පදනමින් ද ස්වයංක්‍රීය පිරිවැය පිළිබිඹු වන මිලකරණයන් හඳුන්වා දීම විශේෂයෙන් දැක්විය හැකිය. බනිජ් තෙල් කර්මාන්තයේ තරගකාරීත්වයක් ඇති කිරීමටත් විදුලිබල ක්ෂේත්‍රයේ නිදහස් කිරීම හඳුන්වා දීමටත් පියවර ගෙන ඇත. කෙසේවෙතත්, රාජ්‍ය ව්‍යාපාර ප්‍රතිව්‍යුහගතකරණයේ ඉදිරි පියවර රැසක් ගත යුතුව ඇති අතර රාජ්‍ය ව්‍යාපාරයන්හි ශේෂ පත්‍ර තුළ දිගු කාලයක් තිස්සේ පැවති ගැටළු මගහරවා ගැනීමත් ආයතනික පාලනය වැඩිදියුණු කිරීමත් වැදගත් තැනක් ගනී.

මූල්‍යමය වශයෙන් අතිශය වැදගත් රාජ්‍ය ව්‍යවසායන් වලට (ලංකා බනිජ් තෙල් නීතිගත සංස්ථාව, ලංකා විදුලිබල මණ්ඩලය සහ ශ්‍රීලන්කන් ගුවන් සමාගම) අමතරව රජය විසින් බොහොමයක් රාජ්‍ය ව්‍යවසායන් ප්‍රතිව්‍යුහගත කිරීමට අපේක්ෂා කෙරේ. මේ මගින් අලාභ ලබන ආයතන හරහා සිදුවන රාජ්‍ය මූල්‍ය කාන්දුවීම් අවම කිරීම, සමස්ත රාජ්‍ය ණය තිරසරභාවය ඇති කිරීම උදෙසා උපායමාර්ගික නොවන රාජ්‍ය ව්‍යවසායන් බැහැර කිරීම සහ වාණිජමය ව්‍යාපාරවල රාජ්‍ය සහභාගීත්වය කාර්තිකරණයට ලක්කිරීම අපේක්ෂා කෙරේ.

රාජ්‍ය ව්‍යවසායන් ප්‍රතිව්‍යුහගතකරණය ඉදිරියට ගෙනයාම සඳහා මුදල් අමාත්‍යාංශය යටතේ ඒ සඳහා වෙනමම ඒකකයක් පිහිටුවා ඇත. රාජ්‍ය ව්‍යාපාර ප්‍රතිපත්තිය මේ වනවිටත් අමාත්‍ය මණ්ඩලය විසින් අනුමත කර ඇති අතර රාජ්‍ය අයිතිය නියෝජනය කිරීම සඳහා දාරක සමාගමක් (holding company) සංස්ථාපනය කෙරේ. රාජ්‍ය ව්‍යවසායන්, කොළඹ කොටස් හුවමාරුවේ ලැයිස්තුගත සමාගම්වලට සමානව විනිවිදභාවය හා ආයතනික පාලන අවශ්‍යතාවලට අනුගත විය යුතුය. අධ්‍යක්ෂ මණ්ඩල සාමාජිකයන් සඳහා අනුකූලතා නිර්ණායක සම්මතයන් ඉදිරියේදී යොදාගැනීමට අපේක්ෂිතය. ණය මත වන අවදානම පාලනය කිරීම සඳහා රාජ්‍ය බැංකු විසින් රාජ්‍ය ව්‍යවසායයන්ට ණය ලබාදීමේදී නිර්ණායක දැඩි නීතිරීති ක්‍රමවේදයකට අනුගත කිරීමට කටයුතු කෙරේ. රජයේ වාණිජමය සහභාගීත්වය අවම මට්ටමකින් පවත්වා ගතයුතු අවස්ථාවලදී රජයේ හිමිකාරීත්වය බැහැර කිරීමට කටයුතු කෙරේ. ඒ අනුව ඇතැම් රාජ්‍ය ව්‍යවසායන්වල කොටස් හිමිකාරීත්වය බැහැර කිරීම සඳහා අභිලාශ ප්‍රකාශ ලබා ගැනීමේ ක්‍රමවේදය (RFPs) මේවන විටත් අරඹා ඇත. ඇතැම් අවස්ථාවල රජයේ හවුල් හිමිකාරීත්වය අවශ්‍ය අවස්ථාවලදී, රාජ්‍ය පෞද්ගලික හවුල්කාර ව්‍යාපාර ක්‍රමවේදය (PPP) භාවිතා කරනු ලැබිය හැකිය. මේ සඳහා මුදල් අමාත්‍යාංශය යටතේ රාජ්‍ය පෞද්ගලික හවුල්කාර ඒකකයක් (PPP unit) පිහිටුවා ඇත.

2022 වර්ෂය තුළදී ඉතිහාසයේ නොවූ විරූ අයුරින් රාජ්‍ය ව්‍යවසායයන්වල කාර්යසාධනය දුර්වල වී ඇත. ප්‍රධාන රාජ්‍ය ව්‍යවසායන් 52 සලකා බැලීමේදී සමස්ත අලාභය හයගුණයකින් පමණ ඉහළ යමින් රු. බිලියන 744.7 ක සමස්ත අලාභයක් 2022 වර්ෂයේදී වාර්තා වී ඇත.

08 පරිච්ඡේදය



කෙසේවෙතත්, අභියෝගාත්මක ආර්ථික වාතාවරණයක් මධ්‍යයේ වුවද රාජ්‍ය ව්‍යවසායන් 34 ක් රු. බිලියන 214 ක ඒකාබද්ධ ලාභයක් උපයා ඇත. ඉතිරි රාජ්‍ය ව්‍යවසාය 18 විසින් රු.බිලියන 958.7 ක අලාභයක් 2022 වසරේදී වාර්තා කර ඇත. මෙම කැපී පෙනෙන අලාභය සඳහා ප්‍රධානතම හේතුව වූයේ ලංකා බැංකු කේන්ද්‍රීය නීතිගත සංස්ථාව හා ලංකා විදුලිබල මණ්ඩලය ඇතුළු ආයතනවල 2022

වර්ෂයේදී රුපියල අවප්‍රමාණය වීම මත ඇති වූ විනිමය අලාභය බව හඳුනාගෙන ඇත. බැංකු හා මූල්‍ය ක්ෂේත්‍රයේ පසුබෑමෙහි ඇති බලපෑම එම ක්ෂේත්‍රයේ ලාභාදායීත්වය සියයට 25 කින් පමණ පහත වැටීම තුළින් ගමය වේ. 2021 වර්ෂයේ රු. බිලියන 30.6 ක් වූ සමස්ත අයබදු හා ලාභාංශ එකතුව 2022 වර්ෂයේදී රු. බිලියන 28 ක් දක්වා අඩු වී ඇත.

වගුව 8.1 | ප්‍රධාන රාජ්‍ය ව්‍යාපාරයන්හි මූල්‍ය තත්ත්වය

අංශය	රාජ්‍ය ව්‍යාපාර ගණන	මුළු ආදායම 2022 <sup>(අ)</sup>	රු. මිලියන	
			බදු පෙර ලාභය/ (අලාභය) <sup>(ආ)</sup> 2021	බදු පෙර ලාභය/ (අලාභය) <sup>(ආ)</sup> 2022
බලශක්තිය	2	1,457,258	-115,955	-876,922
ජලය	1	35,464	-3,054	-3,064
වරාය	1	68,408	25,601	57,026
පොදු ප්‍රවාහනය	1	58,269	-3,054	484
ගුවන්	2	373,098	-167,125	-65,743
ඉදිකිරීම්	3	9,719	-1,453	-844
බැංකු සහ මූල්‍ය	7	1,143,432	137,350	102,405
රක්ෂණ	4	92,958	19,775	25,021
ලොතරැයි	2	39,519	3,957	4,657
පශු සම්පත්	2	17,216	489	-338
වැවිලි	6	7,692	234	1,406
පුනර්ජනනය නොවන සම්පත්	3	8,291	1,512	6,304
සෞඛ්‍ය	4	71,807	4,124	807
මාධ්‍ය	3	3,902	-560	-1,147
අලෙවි සහ බෙදාහැරීම්	11	99,102	315	5,290
<b>එකතුව</b>	<b>52</b>	<b>3,486,135</b>	<b>-97,845</b>	<b>-744,658</b>

මූලාශ්‍ර: රාජ්‍ය ව්‍යාපාර හා රාජ්‍ය ව්‍යාපාර දෙපාර්තමේන්තුව  
 (අ) කෙටුම්පත්  
 (ආ) බදු පෙර ලාභය/ (අලාභය) - කෙටුම්පත්

වගුව 8.2 | රාජ්‍ය ව්‍යාපාර වෙතින් ලද අයබදු/ලාභාංශ ආදායම

	2018	2019	2020	2021	2022
<b>අයබදු</b>	<b>37,230</b>	<b>22,634</b>	<b>14,769</b>	<b>25,919</b>	<b>22,004</b>
ජාතික ඉතිරිකිරීමේ බැංකුව	500	2,000	1,000	3,500	-
ලංකා බැංකුව	4,500	-	1,250	1,500	-
මහජන බැංකුව	3,200	2,200	2,500	1,977	441
විදුලි සංදේශ හා නියාමන කොමිසම	21,850	8,950	5,000	8,500	13,200
ප්‍රාදේශීය සංවර්ධන බැංකුව	-	169	-	-	-
රාජ්‍ය දූව සංස්ථාව	100	50	-	100	320
රාජ්‍ය ඖෂධ නිෂ්පාදන සංස්ථාව	50	-	-	100	100
ජාතික රක්ෂණ භාර අරමුදල	2,750	3,268	782	1,824	1,608
භූ විද්‍යා සමීක්ෂණ හා පතල් කාර්යාංශය	1,700	2,300	-	2,000	1,000
ජාතික මැණික් හා ස්වර්ණාභරණ අධිකාරිය	25	25	-	15	35
ශ්‍රී ලංකා ආයෝජන මණ්ඩලය	250	250	156	-	416
ජාතික ලොතරැයි මණ්ඩලය	-	-	-	900	361
සුරැකුම්පත් හා විනිමය කොමිෂන් සභාව	-	53	-	-	-
ශ්‍රී ලංකා ප්‍රමිති ආයතනය	-	-	-	-	10
ශ්‍රී ලංකා අපනයන ණය රක්ෂණ සංස්ථාව	15	15	-	25	50
ඉංජිනේරු කාර්යයන් පිළිබඳ මධ්‍යම උපදේශන කාර්යාංශය	25	25	-	25	-
ශ්‍රී ලංකා සංචාරක ප්‍රවර්ධන කාර්යාංශය	1,000	500	-	-	-
සිවිල් ගුවන් සේවා අධිකාරිය	800	800	-	50	1,000
රාජ්‍ය ඖෂධ සංස්ථාව	-	-	-	-	350
ජාතික ප්‍රවාහන වෛද්‍ය ආයතනය	165	200	-	110	290

08 පරිමිතවේදය

වගුව 8.2 | රාජ්‍ය ව්‍යාපාර වෙතින් ලද අයබදු/ලාභාංශ ආදායම

රු. මිලියන

	2018	2019	2020	2021	2022
ශ්‍රී ලංකා විදේශ සේවා හා නියුක්ති කාර්යාංශය	200	650	-	-	1,200
ජාතික ගමනාගමන කොමිෂන් සභාව	100	50	-	-	10
ශ්‍රී ලංකා සංචාරක සංවර්ධන අධිකාරිය	-	200	-	-	-
ශ්‍රී ලංකා ඉඩම් ගොඩනිර්මි හා සංවර්ධන අධිකාරිය	-	29	-	-	-
ශ්‍රී ලංකා වරාය අධිකාරිය	-	900	-	-	1,015
ජාතික ඖෂධ නියාමන අධිකාරිය	-	-	81	147	400
මාර්ග සංවර්ධන අධිකාරිය	-	-	4,000	4,000	-
ඉඩම් ප්‍රතිසංස්කරණ කොමිසම	-	-	-	1,100	-
සහාධිපත්‍ය කළමනාකරණ අධිකාරිය	-	-	-	25	50
ව්‍යාපාර කළමනාකරණ පිළිබඳ ජාතික ආයතනය	-	-	-	16	33
ශ්‍රී ලංකා ආයුර්වේද ඖෂධ සංස්ථාව	-	-	-	5	-
පශ්චාත් උපාධි අධ්‍යයන කළමනාකරණ ආයතනය	-	-	-	-	90
වෙනත්	-	-	-	-	25
<b>ලාභාංශ</b>	<b>4,598</b>	<b>5,025</b>	<b>2,854</b>	<b>4,672</b>	<b>6,087</b>
ජාතික ඉතිරිකිරීමේ බැංකුව	60	60	60	60	60
ලංකා බැංකුව	346	346	346	346	346
මහජන බැංකුව	316	316	316	316	316
සීමා සහිත ලංකාපුත්‍ර සංවර්ධන බැංකුව	41	-	-	-	-
සීමා සහිත ජාතික සංවර්ධන බැංකුව	1	1	1	1	1
සීමා සහිත ශ්‍රී ලංකා ඉතිරි කිරීමේ බැංකුව	86	-	-	-	-
කොමර්ෂල් බැංකුව	-	-	-	-	0.17
සීමා සහිත ශ්‍රී ලංකා රක්ෂණ සංස්ථාව	1,856	1,720	695	899	1,511
සීමා සහිත ගුවන්තොටුපල සහ ගුවන් සේවා ශ්‍රී ලංකා සමාගම	300	500	-	-	500
සීමා සහිත ලංකා බණිජ වැලි සමාගම	35	130	-	700	759
සීමා සහිත ලංකා පොස්පේට් සමාගම	5	7	-	20	20
සීමා සහිත ස්වාධීන රූපවාහිනී ජාලය	12	-	-	-	-
සීමා සහිත ලංකා ලේලන්ඩ් සමාගම	45	13	2	3	13
සීමා සහිත රක්ෂා ආරක්ෂක ලංකා සමාගම	40	37	-	-	-
සීමා සහිත මාන්තායි සෝල්ට් සමාගම	-	-	2	15	-
සීමා සහිත ලංකා පොහොර සමාගම	21	15	304	29	15
සීමා සහිත කොළඹ කොමර්ෂල් පොහොර සමාගම	20	10	-	-	10
සීමා සහිත පරන්තන් කෙම්කල් සමාගම	11	-	10	3	50
සී/ස රජයේ වාණිජ නීතිගත සංස්ථාව	-	-	-	-	11
සීමා සහිත ශ්‍රී ලංකා ටෙලිකොම් සමාගම	795	947	947	1,331	1,805
සීමා සහිත ඩී ලා රූ ලංකා පුද්ගලික සමාගම	106	133	-	345	313
සීමා සහිත ලංකා විදුලිබල සමාගම	305	501	-	327	218
සීමා සහිත ලංකා කාර්මික වතු සමාගම	78	82	82	82	-
සීමා සහිත ලංකා කෘෂි කර්මාන්ත සමාගම	19	23	77	95	24
සීමා සහිත ලංකා ලොජිස්ටික් සමාගම	1	-	-	-	-
වැවිලි සමාගම්	95	172	12	98	95
ලංකා ත්‍රිපෝෂ සමාගම	-	-	-	-	10
වෙනත්	4	12	-	2	10
<b>එකතුව</b>	<b>41,828</b>	<b>27,659</b>	<b>17,623</b>	<b>30,591</b>	<b>28,091</b>

මූලාශ්‍ර: රාජ්‍ය ව්‍යාපාර හා රාජ්‍ය ව්‍යාපාර දෙපාර්තමේන්තුව

වගුව 8.3 | ප්‍රධාන රාජ්‍ය ව්‍යාපාරයන්හි වත්කම් පදනම

අංශය	රාජ්‍ය ව්‍යාපාර ගණන	රු. මිලියන		වර්ධනය %
		2021.12.31 දිනට මුළු වත්කම් <sup>(අ)</sup>	2022.12.31 දිනට මුළු වත්කම් <sup>(අ)</sup>	
බලශක්තිය	2	1,426,969	1,554,791	8.96
ජලය	1	784,602	954,578	21.66
වරාය	1	492,621	728,551	47.89
පොදු ප්‍රවාහනය	1	13,541	36,488	169.46
ගුවන්	2	304,988	374,501	22.79
ඉදිකිරීම්	3	40,433	41,881	3.58
බැංකු සහ මූල්‍ය	7	8,812,280	9,795,946	11.16
රක්ෂණ	4	312,859	331,668	6.01
ලොතරැයි	2	12,057	12,842	6.51
පශු සම්පත්	2	27,080	27,670	2.18
වැවිලි	6	16,640	18,600	11.78
පුනර්ජනනය නොවන සම්පත්	3	7,206	12,524	73.80
සෞඛ්‍ය	4	72,803	97,380	33.76
මාධ්‍ය	3	6,542	5,641	-13.77
අලෙවි සහ බෙදාහැරීම්	11	110,697	128,515	16.10
එකතුව	52	12,441,318	14,121,576	13.51

මූලාශ්‍ර: රාජ්‍ය ව්‍යාපාර හා රාජ්‍ය ව්‍යාපාර දෙපාර්තමේන්තුව  
(අ) කෙටුම්පත්

## 8.2 බලශක්ති

### 8.2.1. ලංකා විදුලිබල මණ්ඩලය

දැඩි විදේශ විනිමය හිඟය හේතුවෙන් සැපයුම් දාමයේ හටගත් අභියෝග මත ප්‍රමාණවත් පරිදි ආනයනික අමුද්‍රව්‍ය සපයා ගැනීමට නොහැකි වීම මත ලංකා විදුලිබල මණ්ඩලයට (ලංවිම) 2022 වර්ෂය දැඩි අභියෝගාත්මක වර්ෂයක් විය. තවද, විශාල වශයෙන් සිදුවූ මුදල් අවප්‍රමාණය සහ රුසියානු-යුක්රේන ගැටුම් හේතුවෙන් ගෝලීය වෙළඳ භාණ්ඩ මිල ඉහළයාමේ ප්‍රවණතාවය නිසා ප්‍රධාන වශයෙන් ආනයනික අමුද්‍රව්‍යවල (ඉන්ධන සහ ගල් අඟුරු) පිරිවැය සැලකිය යුතු ලෙස වැඩි විය. එහි ප්‍රතිඵලයක් ලෙස ලංවිමට අඛණ්ඩව විදුලිය සැපයීමට නොහැකි වූ බැවින් විශාල වශයෙන් විදුලිය කප්පාදු කිරීමට සිදුවිය.

මෙම විදුලි කප්පාදු කිරීම් හේතුවෙන් 2021 වසරට සාපේක්ෂව විදුලි පරිභෝජනය සියයට 4.6 කින් අඩු වී ඇත. කෙසේ වෙතත්, 2022 අගෝස්තු මාසයේ සිදු වූ මිල සංශෝධනය හේතුවෙන්, 2021 වර්ෂයේදී විදුලිය අලෙවියෙන් උපයාගත් ආදායම වූ රු. බිලියන 248.8 ට සාපේක්ෂව 2022 වසරේදී සියයට 24 කින් රු. බිලියන 308.5 ක් දක්වා ආදායම ඉහළ ගොස් ඇත. 2014 වසරේ සිට විදුලි ගාස්තු සංශෝධනය කිරීමට අපොහොසත් වීම විදුලිබල මණ්ඩලය මුහුණ දෙන උග්‍ර ද්‍රවශීලතා ගැටලුවලට හේතු වූ අතර එමඟින් ක්ෂේත්‍රයේ අත්‍යවශ්‍ය ආයෝජනවලට බාධා එල්ල විය. ස්වයංක්‍රීය අර්ධ වාර්ෂික පිරිවැය පිළිබිඹු කරන විදුලි ගාස්තු ක්‍රමවේදයක් ක්‍රියාවට නැංවීමේ පළමු පියවර

ලෙස 2022 අගෝස්තු මාසයේදී අවසන් පාරිභෝගික විදුලි ගාස්තුව සියයට 75 කින් වැඩි කිරීමට රජය පියවර ගන්නා ලදී. සම්පූර්ණ වශයෙන් පිරිවැය පිළිබිඹු කිරීම සඳහා පාරිභෝගික විදුලි ගාස්තුව 2023 පෙබරවාරි මස 15 දින සිට ක්‍රියාත්මක වන පරිදි සාමාන්‍යයෙන් සියයට 66ක වැඩිවීමක් සමඟ නැවත සංශෝධනය කරන ලදී. තවදුරටත්, ඉදිරියේදී පිරිවැය ප්‍රතිසාධනය උදෙසා ද්විවාර්ෂිකව විදුලි ගාස්තු සංශෝධනයන් සිදුවනු ඇත. මෙමගින් අනාගතයේදී අලාභ නැති වී ලංවිමෙන් රජයට පැන නගින මූල්‍ය බර අවම වන බවට සහතික වනු ඇත.

2022 වසර තුළදී රුපියල අවප්‍රමාණය වීමත් සමඟ ජාත්‍යන්තර වෙළෙඳපොළේ ඉන්ධන සහ ගල් අඟුරු මිල ඉහළ යාමේ ප්‍රතිඵලයක් ලෙස, පෙර වසරට සාපේක්ෂව සෘජු විදුලි උත්පාදන පිරිවැය දෙගුණයකටත් වඩා වැඩි විය. විදුලි බිල වැඩි කලද, එය ක්‍රියාත්මක කිරීමේදී ඇතිවූ ප්‍රමාදයන් සහ සීමිත වැඩිකිරීම් හේතුවෙන්, විශාල වශයෙන් ඉහළ ගිය උත්පාදන පිරිවැය ආවරණය කරගැනීමට නොහැකි වීම නිසා ලංවිම 2022 වර්ෂය සඳහා රු. බිලියන 167.2 ක මෙහෙයුම් අලාභයක් වාර්තා කර ඇත. ඒ අනුව 2021 වර්ෂයේදී විකුණුම් ස්ථානයේදී ඒකකයකට සාමාන්‍ය පිරිවැය වූ කි.වො.පැයට රු. 19.42 ට සාපේක්ෂව 2022 වර්ෂයේදී කි.වො.පැයට රු. 33.65 ක් ලෙස වැඩි වී ඇත. තවද 2022 වර්ෂයේදී ජනන සංයුතිය 2021 වර්ෂයේ වාර්තා වූ ජනන සංයුතිය වන ජල (33%) තාප (ඉන්ධන) (15%), තාප (ගල් අඟුරු) (35%), සම්ප්‍රදායික නොවන පුනර්ජනනීය බලශක්ති සහ සුළං (17%) බොහෝදුරට සමානව පැවතුණි.

08 පරිච්ඡේදය

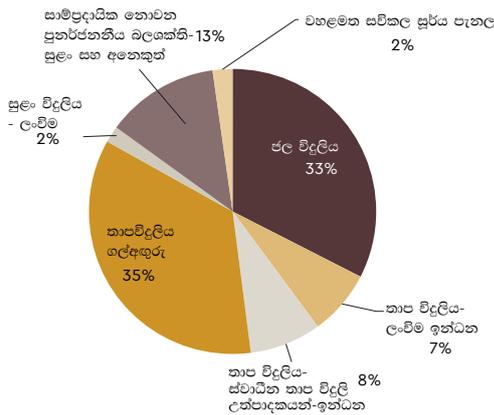
වගුව 8.4 | ලංකා විදුලිබල මණ්ඩලයේ ස්ථාපිත ධාරිතාව සහ විදුලි ජනනය - 2020 - 2022

	2020			2021 <sup>(අ)</sup>			2022 <sup>(ආ)</sup>		
	ස්ථාපිත ධාරිතාව මෙ.වො	විදුලි ජනනය සමස්ත විදුලි ජනනයේ ප්‍රතිශතයක් ලෙස %	ගි.වො.පැ	ස්ථාපිත ධාරිතාව මෙ.වො	විදුලි ජනනය සමස්ත විදුලි ජනනයේ ප්‍රතිශතයක් ලෙස %	ගි.වො.පැ	ස්ථාපිත ධාරිතාව මෙ.වො	විදුලි ජනනය සමස්ත විදුලි ජනනයේ ප්‍රතිශතයක් ලෙස %	ගි.වො.පැ
ජලවිදුලිය	1,399	24	3,929	1,383	33	5,658	1,413	33	5,383
තාප විදුලිය -ලංවිම ඉන්ධන	654	9	1,515	654	7	1,279	654	8	1,384
තාප විදුලිය-ස්වාධීන තාප විදුලි උත්පාදකයන්-ඉන්ධන	614	16	2,717	433	8	1,400	270	7	1,128
තාප විදුලිය-ගල් අඟුරු	900	39	6,365	900	35	6,111	900	35	5,730
ලංවිම සුළං	31	0	8	104	2	326	104	2	362
සම්ප්‍රදායික නොවන පුනර්ජනනීය බලශක්ති සහ සුළං	672	10	1,589	711	13	2,214	743	12	2,061
වහලමත සවිකල සූර්ය බලශක්තිය	275	2	269	416	2	389	535	3	528
<b>එකතුව</b>	<b>4,545</b>	<b>100</b>	<b>16,392</b>	<b>4,601</b>	<b>100</b>	<b>17,377</b>	<b>4,619</b>	<b>100</b>	<b>16,576</b>

මූලාශ්‍රය: ලංකා විදුලිබල මණ්ඩලය

(අ) කෙටුම්පත්

රූප සටහන 8.1 | උත්පාදන සංයුතිය 2021

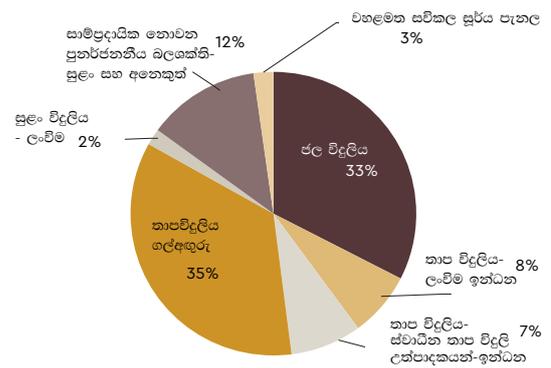


මූලාශ්‍රය: ලංකා විදුලිබල මණ්ඩලය

ලංවිම ශේෂ පත්‍රයේ ඇති වින එක්සිම් බැංකුවෙන් ලබාගත් තෝරාගත් විදේශ ණය රජයේ ශේෂ පත්‍රයට නැවත වාර්තා කිරීම සඳහා 2022 වසර තුළදී, රජය විසින් ප්‍රතිපත්තිමය තීරණයක් ගන්නා ලදී. ඒ අනුව නොරොච්චෝලේ ගල් අඟුරු බලාගාරය ඉදිකිරීම සඳහා ලබාගත් ණයෙහි 2022 දෙසැම්බර් මස අවසන් වන විට හිඟ ණය ශේෂය වන රු. බිලියන 214.7 (ඇමරිකානු ඩොලර් මිලියන 591.4) රජයේ ගිණුම් පොත්වලට මාරු කරන ලදී. තවද, උප-ණය ලෙස ලංවිම මූල්‍ය ප්‍රකාශන වල සටහන් කර තිබූ රු. බිලියන 146.5 ක ණය ශේෂය 2022 දෙසැම්බර් මස අවසන් වන විට රජය විසින් ලංවිමෙහි ආයෝජනය කල ස්කන්ධ ප්‍රාග්ධනය ලෙස පරිවර්තනය කරන ලදී.

2022 වර්ෂයේ අවසානයේ පැවති විනිමය අනුපාතිකයට සාපේක්ෂව විශාල වශයෙන් අඩු වූ ඓතිහාසික විනිමය අනුපාතිකය මත උක්ත ණය ලංවිම මූල්‍ය ප්‍රකාශනවල හඳුනාගෙන තිබූ බැවින් මෙම ගණුදෙනුව මඟින්

රූප සටහන 8.2 : උත්පාදන සංයුතිය 2022



මූලාශ්‍රය: ලංකා විදුලිබල මණ්ඩලය

රු. බිලියන 94.7ක විනිමය අලාභයක් මණ්ඩලයේ ගිණුම් වාර්තාවල සඳහන් විය. මෙය 2022 වර්ෂයේදී ලංවිමෙහි ශුද්ධ අලාභය රු. බිලියන 261.9 තෙක් ඉහළ යාමට හේතු විය.

තවද, ලංවිමෙහි සහ ලංකා බණිජ තෙල් නීතිගත සංස්ථාවේ පැවති අභියෝගාත්මක ද්‍රවශීලතා තත්ත්වයන් සැලකිල්ලට ගනිමින් ලංවිම විසින් බණිජ තෙල් නීතිගත සංස්ථාවට ගෙවිය යුතු හිඟ ණය ශේෂය පියවීම සඳහා රජය විසින් රු. බිලියන 80 ක් 2022 වසරේදී ලංවිම වෙත ලබා දෙන ලදී. කෙසේ වෙතත්, ලංවිමෙහි විශාල ණය බර හේතුවෙන් ලංකා බණිජ තෙල් නීතිගත සංස්ථාව සහ ස්වාධීන බලශක්ති නිෂ්පාදකයන් සඳහා ගෙවිය යුතු හිඟ මුදල් 2022 වසර අවසානය වන විට රු. බිලියන 193.1 ක් දක්වා වර්ධනය වී ඇත. මේ අතර, ව්‍යාපෘති ණය සහ ලංවිම විසින් දේශීය බැංකු වෙත ගෙවිය යුතු සම්පූර්ණ ණය 2022 වර්ෂය අවසානයේ රු. බිලියන 220.7 ක් ලෙස වාර්තා වී ඇත.

වගුව 8.5 | ලංකා විදුලිබල මණ්ඩලයේ මූල්‍ය තත්ත්වය

	2018 (ප්‍රතිස්ථාපිත)	2019 (ප්‍රතිස්ථාපිත)	2020 (ප්‍රතිස්ථාපිත)	2021	2022 (අ)
රු.මිලියන					
<b>මෙහෙයුම් තත්ත්වය</b>					
ආදායම	240,488	255,008	249,066	261,373	321,433
විදුලි අලෙවිය	229,571	242,950	238,911	248,776	308,457
වෙනත් ආදායම්	10,917	12,058	10,155	12,597	12,976
වියදම	270,883	352,367	309,552	295,512	488,613
සෘජු උත්පාදන පිරිවැය	164,873	218,469	183,213	157,374	325,245
ස්වාධීන විදුලි සැපයුම්කරුවන්ගෙන් විදුලිය මිලදී ගැනීම් (සාම්ප්‍රදායික තොරතුරු ප්‍රවර්ධන නීති බලශක්තිය ඇතුළුව)	84,497	118,665	110,213	85,690	121,244
ලංචිම-ඉන්ධන පිරිවැය (ඉන්ධන සහ ගල් අඟුරු)	80,376	99,803	73,000	71,684	204,001
නිෂ්පාදන, සම්ප්‍රේෂණ, බෙදා හැරීම්, මෙහෙයුම් හා නඩත්තු පිරිවැය	56,902	73,121	67,701	76,189	71,510
ආයතනික වියදම්	5,683	6,969	7,009	8,047	16,115
ණය පොළී සහ ප්‍රමාද ගෙවීම්	13,036	22,526	19,522	20,431	41,749
ක්ෂයවීම්	30,388	31,283	32,107	33,471	33,994
මෙහෙයුම් ලාභ/(අලාභ)	-30,395	-97,358	-60,486	-34,139	-167,180
විනිමය ලාභ/(අලාභ)	-	-	-	-	-94,689
ශුද්ධ ලාභ/(අලාභ)	-30,395	-97,358	-60,486	-34,139	-261,869
<b>ද්‍රවශීලතා තත්ත්වය</b>					
බැංකුවලින් ණය ලබා ගැනීම්	68,388	93,796	49,681	32,701	54,832
බැංකු ණය ගෙවීම්	19,695	62,130	20,568	26,938	34,108
නොපියවූ බැංකු ණය	288,606	333,245	416,143	428,300	220,743
බනිතතේ නීතිගත සංස්ථාව සහ ස්වාධීන විදුලි සැපයුම්කරුවන්ගෙන් මිලදී ගැනීම්	124,104	173,423	137,762	100,630	176,989
බනිතතේ නීතිගත සංස්ථාව සහ ස්වාධීන විදුලි සැපයුම්කරුවන්ට ගෙවීම්	128,760	115,181	147,122	96,598	152,790
බනිතතේ නීතිගත සංස්ථාව සහ ස්වාධීන විදුලි සැපයුම්කරුවන්ට ගෙවිය යුතු ණය	79,365	141,904	128,883	141,094	193,087
<b>මෙහෙයුම් සංඛ්‍යා දත්ත</b>					
අලෙවිකළ ඒකක (GWh)	14,091	14,611	14,285	15,214	14,519
උත්පාදනය කළ ඒකක (GWh)	15,985	16,556	16,392	17,378	16,575
ඒකකයක පිරිවැය (රු.)	19.22	24.12	21.67	19.42	33.65
ඒකකයක අලෙවිය (රු.)	16.29	16.63	16.72	16.35	21.25
මූලාශ්‍රය: ලංකා විදුලිබල මණ්ඩලය					
(අ) කෙටුම්පත්					

තවද, ලංචිම සහ ඊට අනුබද්ධිත පරිපාලිත සමාගම්වල ආයතනික රාමුවට අවශ්‍ය ප්‍රතිසංස්කරණ නිර්දේශ කිරීම සඳහා රජය විසින් ඉහළ මට්ටමේ කමිටුවක් පත් කර ඇත. එම කමිටුව විසින් මේ සම්බන්ධයෙන් සවිස්තරාත්මක වාර්තාවක් අමාත්‍ය මණ්ඩලය වෙත ඉදිරිපත් කරන ලද අතර ඒ අනුව කමිටුවේ යෝජිත නිර්දේශ ක්‍රියාත්මක කිරීම සඳහා අමාත්‍ය මණ්ඩලයේ අනුමැතිය හිමි විය.

**8.2.2 ලංකා බනිත තෙල් නීතිගත සංස්ථාව**

බනිත තෙල් කර්මාන්තය පොදුවේ ගෝලීය ආර්ථික හා දේශපාලන සන්දර්භයන් තුළ අවිනිශ්චිතතාවයට සහ අස්ථාවරත්වයට මුහුණ දේ. 2022 දී බනිත තෙල් නිපදවන කලාපවල ඇති වූ සැපයුම් බාධක, වෙළඳපොළ සම්බාධක, සැපයුම් පැත්තෙන් වන ප්‍රාග්ධන යටිතල පහසුකම් හානි වීම් සහ පාරිභෝගික ඉල්ලුමේ ඉහළ උච්චාවචනය වැනි ප්‍රධාන අස්ථාවරත්ව තුළින් බාධක නිර්මාණය කර ඇත.

මෙම අවිනිශ්චිතතාවය මත, බ්‍රෙන්ට් බොරතෙල් මිල පසුගිය දශකයේ ඉහළම මිල වාර්තා කරමින්, 2022 පෙබරවාරි මස මුලදී බැරලයක් ඇමරිකානු ඩොලර් 95 සිට 2022 ජුනි මස අවසානයේදී බැරලයක් ඇමරිකානු ඩොලර් 120

දක්වා සියයට 26 කින් පමණ වැඩි වී ඇත. ගෝලීය බනිත තෙල් මිලෙහි අස්ථාවරත්වය 2022 දී ශ්‍රී ලංකාවේ ආර්ථික අභියෝග උග්‍ර වීමට හේතුකාරකයක් විය. කෙසේ වෙතත්, 2022 අගෝස්තු මාසයේදී මිලෙහි හැසිරීම වෙනස්වෙමින්, 2022 දෙසැම්බර් අවසන් වන විට බ්‍රෙන්ට් බොරතෙල් බැරලයක මිල ඇමරිකානු ඩොලර් 81 දක්වා සියයට 32 කින් පමණ පහත වැටී ඇත.

රූප සටහන 8.3 | බ්‍රෙන්ට් බොරතෙල් මිල ගණන් 2018-2022 (ඇ.ඩො.)



මූලාශ්‍රය: tradingeconomics

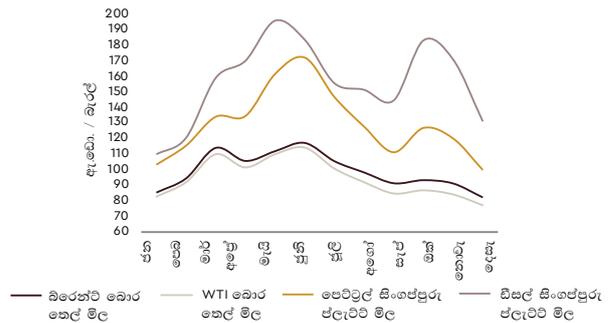
08 පරිච්ඡේදය

බැංකු පද්ධතිය මුහුණ දුන් විදේශ විනිමය හිඟය හේතුවෙන් ලංකා බැංකු තෙල් නීතිගත සංස්ථාවට 2022 දී ඉල්ලුම සරිලන සැපයුමක් ලබා දීමට අසීරු විය. මෙම සන්දර්භය තුළ, සැපයුම් දාමය නැවත සක්‍රීය කිරීම සඳහා තීරණාත්මක වූ ඉන්ධන ආනයනයට අවශ්‍ය පහසුකම් සැලසීමේ අරමුණින් ඉන්දියාව සහ ශ්‍රී ලංකාව ඇමරිකානු ඩොලර් මිලියන 700 ක් වටිනා ණය පහසුකම සඳහා ගිවිසුමකට එළඹුණි. එමෙන්ම, විදුලිබල හා බලශක්ති අමාත්‍යාංශය විසින් QR කේතයක් භාවිතා කරමින් ඉන්ධන සලාක ක්‍රමයට නිකුත් කිරීම හඳුන්වා දෙන ලද අතර එය ඉල්ලුම කළමනාකරණය කිරීමේ සහ ප්‍රමාණවත් සැපයුමක් සහතික කිරීමේ සන්ධිස්ථානයක් වූ අතර විධිමත් පරිදි ආර්ථික ක්‍රියාකාරකම් සක්‍රීය කිරීමට සහ පෝලිම් තදබදය හා ඒ ආශ්‍රිත සමාජ අසහනය ඉවත් කිරීමට එය දායක විය.

සැපයුම් දාමයේ අස්ථාවරත්වය හේතුවෙන්, 2022 වසරේ මෙරට බොරතෙල් සහ බනිජ තෙල් නිෂ්පාදන මුළු ආනයන ප්‍රමාණය මෙට්‍රික් ටොන් මිලියන 4.6 කට සීමා වූ අතර එය පෙර වසරට සාපේක්ෂව සියයට 20ක අඩුවීමකි. 2021 වසරේ බොර තෙල් මෙට්‍රික් ටොන් මිලියන 1.2 ක් සහ පිරිපහදු කළ නිෂ්පාදන මෙට්‍රික් ටොන් මිලියන 3.1 ට සාපේක්ෂව 2022 දී ලංකා බැංකු තෙල් නීතිගත සංස්ථාව ආනයනය

කර ඇත්තේ බොර තෙල් මෙට්‍රික් ටොන් මිලියන 0.7 ක් සහ පිරිපහදු කළ නිෂ්පාදන මෙට්‍රික් ටොන් මිලියන 2.7 ක් පමණි. එසේ වුවද, ලෝක වෙළෙඳපොළේ බනිජ තෙල් මිල ඉහළ යාම හේතුවෙන් 2022 වසර සඳහා රටේ සමස්ත ඉන්ධන ආනයන බිල 2021 වසරට වඩා සියයට 31 කින් ඇමරිකානු ඩොලර් බිලියන 4.9 දක්වා ඉහළ ගොස් ඇත. ඒ අනුව, ලංකා බැංකු තෙල් නීතිගත සංස්ථාවේ බනිජ තෙල් ආනයන බිල ද 2022 දී ඇමරිකානු ඩොලර් බිලියන 3.3 දක්වා සියයට 50 කින් වැඩි වී ඇත.

රූපසටහන 8.4 : සාමාන්‍ය බොරතෙල් මිල ගණන් 2022



මූලාශ්‍රය: මහ බැංකු වාර්තාව

වගුව 8.6 | ලංකා බැංකු තෙල් නීතිගත සංස්ථාවේ මූල්‍ය තත්ත්වය

	2018	2019	2020	2021	2022 <sup>(අ)</sup>
මුළු ආදායම	605,952	660,646	530,878	613,733	1,193,288
ඔක්ටෝ 92	172,088	195,216	178,196	215,754	405,061
ඔක්ටෝ 95	28,669	26,580	21,085	23,491	23,182
සීසල්	220,922	238,967	188,937	218,286	488,831
සුපිරි සීසල්	11,589	10,877	8,949	10,809	27,096
දැවිතෙල් 800 cc	30,456	13,438	-	-	-
දැවිතෙල් 1500 cc	8,774	16,912	18,525	16,807	62,345
දැවිතෙල් 3500 cc / සුපිරි තෙල්	-	33,652	49,444	19,982	6,662
අවම සල්ෆර් ප්‍රතිශතයක් සහිත දැවිතෙල්	19,295	10,799	1,852	12,387	28,756
නැෆ්තා	14,270	16,803	11,260	15,216	6,468
භූමිතෙල්	15,351	17,598	15,162	17,928	19,561
ජෙට් ඒ - 1	64,090	58,857	19,401	30,721	82,127
වෙනත් නිෂ්පාදන	6,746	6,892	6,060	12,452	4,360
වෙනත් ආදායම්	13,702	14,055	12,007	19,900	38,839
<b>මුළු පිරිවැය</b>	<b>712,095</b>	<b>672,483</b>	<b>528,507</b>	<b>695,549</b>	<b>1,808,341</b>
විකුණුම් පිරිවැය	579,617	626,599	454,880	588,823	1,108,952
විකුණුම් සහ බෙදාහැරීම්	14,914	17,981	15,782	29,108	39,441
පරිපාලන වියදම්	5,296	4,886	3,683	6,991	5,106
මූල්‍ය පිරිවැය	12,065	14,699	20,911	25,645	119,537
ක්ෂයවීම්	726	984	2,670	2,684	2,647
වෙනත් පිරිවැය (නිෂ්පාදන බදු හා ජාතිය ගොඩනැගීමේ බදු)	16,760	15,732	8,740	9,079	5,648
විනිමය අනුපාත විචලනයන්	82,717	-8,398	21,841	33,220	527,010
බදු පෙර ලාභය /(අලාභය)	<b>-106,143</b>	<b>-11,837</b>	<b>2,371</b>	<b>-81,816</b>	<b>-615,053</b>
<b>බැංකු සඳහා ඇති ණය</b>	<b>562,457</b>	<b>566,225</b>	<b>529,187</b>	<b>693,040</b>	<b>87,749</b>

මූලාශ්‍ර: ලංකා බැංකු තෙල් නීතිගත සංස්ථාව

(අ) කෙටුම්පත්

ලංකා බැංකු තෙල් නීතිගත සංස්ථාවෙහි සමස්ත විකුණුම් පිරිවැය 2021 දී වූ රු. බිලියන 589 සිට 2022 දී රු. බිලියන 1,109 දක්වා සියයට 88 කින් ඉහළ ගොස් ඇත. මේ සඳහා ආනයනික ඉන්ධනවල ඉහළ පිරිවැය සහ රුපියල අවප්‍රමාණය වීම බලපා ඇත.

මෙහෙයුම් අලාභ අවම කිරීම සහ ලංකා බැංකු තෙල් නීතිගත සංස්ථාවෙහි ද්‍රවශීලතා ගැටළු විසඳීම සඳහා උපායමාර්ගික පියවරක් ලෙස රජය විසින් 2022 මැයි මස අවසානයේ පිරිවැය මත පදනම් වූ මිල සූත්‍රයක් නැවත හඳුන්වා දෙන ලදී. මැයි මාසයේ සිට මිල ගැලපීම් සිදු වුවද, ලංකා බැංකු තෙල් නීතිගත සංස්ථාවෙහි මෙහෙයුම් අලාභය 2021 රු. බිලියන 41.3 ට සාපේක්ෂව 2022 වසර සඳහා රු. බිලියන 6.2 ක් වාර්තා කර ඇත.

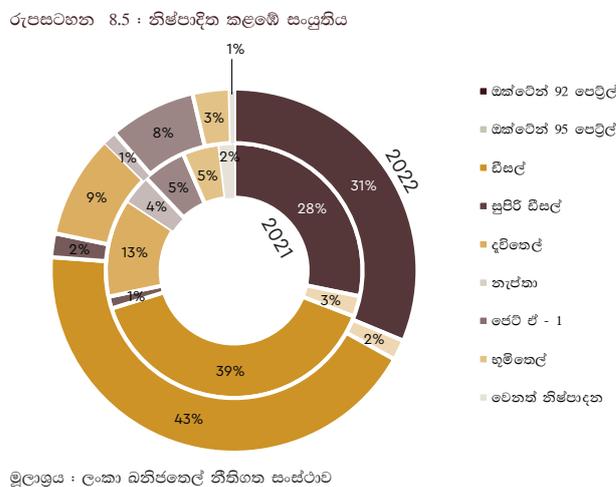
තවද, ඇමරිකානු ඩොලරයට සාපේක්ෂව ශ්‍රී ලංකා රුපියල අවප්‍රමාණය වීම ද ලංකා බැංකු තෙල් නීතිගත සංස්ථාවෙහි ක්‍රියාකාරීත්වයට අහිතකර ලෙස බලපා ඇත. ලංකා බැංකු තෙල් නීතිගත සංස්ථාවේ ශේෂ පත්‍රය තුළ පවතින ඉහළ විදේශ විනිමය බැරකම් දේශීය මුදල් ඒකකයේ අගය අඩුවීමත් සමග විදේශ විනිමය අලාභයක් ඇති කර ඇත. අහිතකර විනිමය අනුපාතික බලපෑම 2021 දී රු. බිලියන 33.2 ට සාපේක්ෂව 2022 දී එහි ඓතිහාසික ඉහළම මට්ටම වාර්තා කරමින් රු. බිලියන 527 ක් විය. මේ අතර, දේශීය මුදල් අවප්‍රමාණය වීම හේතුවෙන් ලංකා බැංකු තෙල් නීතිගත සංස්ථාවෙහි මූල්‍ය පිරිවැය 3.5 ක ගුණයකින් වැඩි වී 2021 දී වූ රු. බිලියන 25.6 ට සාපේක්ෂව 2022 දී රු. බිලියන 119.5 ක් විය. එහි ප්‍රතිඵලයක් වශයෙන්, ලංකා බැංකු තෙල් නීතිගත සංස්ථාව වාර්තාගත රු. බිලියන 615 ක් වූ ශුද්ධ අලාභයක් ලැබූ අතර එමගින් සමුච්චිත පාඩුව 2022 දෙසැම්බර් අවසානයේ රු. බිලියන 1,031.3 ක් දක්වා ඉහළ ගොස් ඇත.

මීට අමතරව, ලංකා විදුලිබල මණ්ඩලය සහ ශ්‍රී ලංකන් ගුවන් සමාගමෙහි දුර්වල මූල්‍ය තත්ත්වය සහ ද්‍රවශීලතා සීමාවන් ලංකා බැංකු තෙල් නීතිගත සංස්ථාවෙහි ශේෂ පත්‍රය කෙරෙහි බලපෑම් ඇති කර ඇත්තේ මෙම ආයතන දෙකට ලංකා බැංකු තෙල් නීතිගත සංස්ථාව වෙතින් ඉන්ධන මිලදී ගැනීම් සඳහා සම්පූර්ණයෙන් මුදල් යෙදවීමට නොහැකි වූ බැවිනි. ලංකා විදුලිබල මණ්ඩලය සහ ශ්‍රී ලංකන් ගුවන් සමාගම ඇතුළත්ව, ලංකා බැංකු තෙල් නීතිගත සංස්ථාවට ලැබිය යුතු සමස්ත හිඟ ශේෂය රු. බිලියන 226 දක්වා වැඩි වී ඇත. ලංකා බැංකු තෙල් නීතිගත සංස්ථාවේ ශේෂ පත්‍රයේ මෙම වත්කම රාජ්‍ය බැංකු මගින් මූල්‍යකරණය කරන ලද අතර, එහි ප්‍රතිඵලයක් ලෙස ලංකා බැංකු තෙල් නීතිගත සංස්ථාව ලංකා බැංකුවට සහ මහජන බැංකුවට ඉහළ වගකීමක් ඇති විය. මහාපරිමාණ රාජ්‍ය ව්‍යවසායකයන්ගේ ශේෂ පත්‍ර සහ බැංකු පද්ධතිය අතර ඇති අහිතකර සම්බන්ධය මෙයින් පැහැදිලි වේ. ජාත්‍යන්තර මූල්‍ය අරමුදල සමග එළඹී විස්තීරණ ණය පහසුකම් වැඩසටහනේ ප්‍රමුඛතාවයක් ලෙස ද හඳුනාගෙන ඇති මෙම එක් එක් ආයතනවල ශේෂ පත්‍රවල ඇති දුර්වලතා අවම කිරීම සඳහා උපාය මාර්ග හඳුනාගැනීමට රජය කටයුතු කරමින් සිටී.

ආරම්භක පියවරක් ලෙස, රජය විසින් ඇපකර නිකුත් කරන ලද ලංකා බැංකු තෙල් නීතිගත සංස්ථාවෙහි විදේශ මුදලින් පැවති ණය ශේෂය මධ්‍යම රජයේ ණය ලෙස මාරු කිරීම මගින් ලංකා බැංකු තෙල් නීතිගත සංස්ථාවෙහි ශේෂ පත්‍රය ප්‍රතිව්‍යුහගත කිරීමට රජය තීරණය කළේය. 2022 දෙසැම්බර් අවසානය වන විට මෙය ඇමරිකානු ඩොලර් බිලියන 2.44 (ලංකා බැංකුව - ඇ.ඩො. බිලියන 1.34 සහ මහජන බැංකුව - ඇ.ඩො. බිලියන 1.09) විය. එසේ වුවද, ලංකා බැංකු තෙල් නීතිගත සංස්ථාව විසින් ඉන්දියානු ණය පහසුකම මත ලබා ගත් ණය සඳහා රජයට ගෙවිය යුතු වගකීම (ඇ.ඩො. මිලියන 697), බැංකු තෙල් නිෂ්පාදන ආනයනය සම්බන්ධයෙන් ජාතික ඉරාන තෙල් සමාගමට වන වගකීම (ඇ.ඩො. මිලියන 251) සහ ලංකා බැංකුවට (රු. බිලියන 87) වගකීමක් ඇත. ලංකා විදුලිබල මණ්ඩලය, ශ්‍රී ලංකන් ගුවන් සමාගම සහ ලංකා බැංකු තෙල් නීතිගත සංස්ථාව අතර මෙම අවශේෂ වගකීම් සහ අන්තර් වගකීම් සඳහා විසඳුම් සෙවීමට ප්‍රධාන රාජ්‍ය ව්‍යාපාරයන්හි ශේෂ පත්‍ර ප්‍රතිව්‍යුහගත කිරීම සඳහා වන රජයේ සමස්ත උපාය මාර්ග හඳුනාගැනීමට කටයුතු කරනු ඇත.

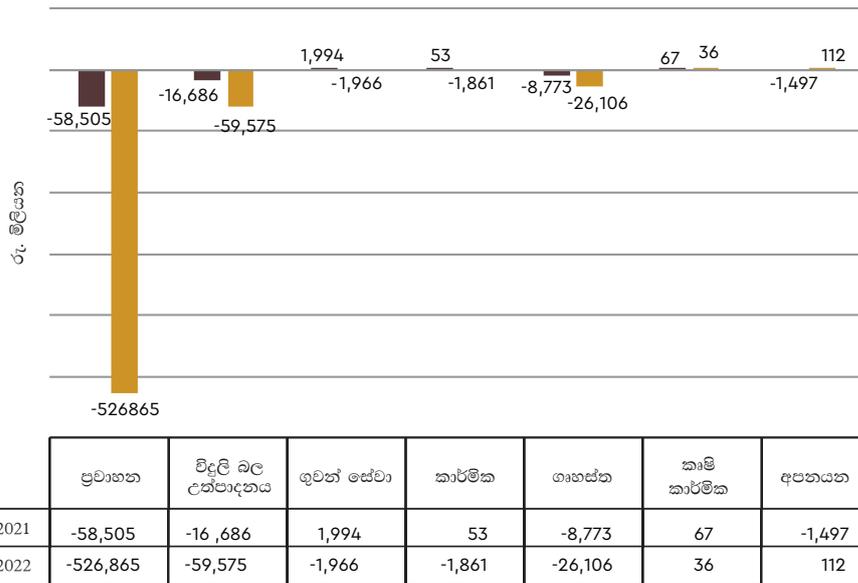
තවත් වැදගත් ප්‍රතිසංස්කරණ මූලපිරීමක් වූයේ 2022 ඔක්තෝබර් මාසයේදී පාර්ලිමේන්තුවේදී සම්මත කරන ලද බැංකු තෙල් නිෂ්පාදන (විශේෂ විධිවිධාන) සංශෝධන පනතයි. මෙම පනත මගින් ගෝලීය සැපයුම්කරුවන්ට ශ්‍රී ලාංකීය වෙළඳපොළට ඇතුළු වීමට ඉඩ සලසා ඇත, එමගින් බැංකු තෙල් සිල්ලර අංශය විවෘත වෙළඳපොළක් බවට පත්වනු ඇත.

ශ්‍රී ලංකාවේ ක්‍රියාත්මක වන කලින් තීරණය කරන ලද බෙදාහැරීම් නියෝජිතයන් හරහා බැංකු තෙල් නිෂ්පාදන ආනයනය, ගබඩා කිරීම, බෙදා හැරීම සහ විකිණීම සඳහා බැංකු තෙල් නිෂ්පාදනය කරන රටවල ස්ථාපිත සමාගම්වලින් රජය අභිලාශ ප්‍රකාශ (EOI) කැඳවා ඇත. මෙම සුවිශේෂී ප්‍රතිසංස්කරණය තුළින් ශ්‍රී ලංකාවේ බැංකු තෙල් සිල්ලර වෙළඳාමේ තරඟකාරීත්වය, කාර්යක්ෂමතාව වැඩි වන අතර, පිරිවැය අඩු කිරීම සහ ශ්‍රී ලංකාවේ පාරිභෝගිකයින්ගේ ප්‍රයෝජනය සඳහා සේවා ප්‍රමිතීන් වැඩිදියුණු කිරීම හඳුන්වා දීමට අපේක්ෂා කෙරේ.



08 පරිමිතවේදය

රූපසටහන 8.6 | ආංශික ලාභදායීත්වය



මූලාශ්‍රය : ලංකා බැංකුවේ නීතිගත සංස්ථාව

අවම බලශක්ති උත්පාදනය ඇතුළු දුර්වල ආර්ථික ක්‍රියාකාරකම් හේතුවෙන් ලංකා බැංකු තෙල් නීතිගත සංස්ථාවෙහි විකුණුම් පරිමාව 2022 දී ලීටර් මිලියන 1,080 කින් පමණ අඩු විය. බැංකු තෙල් අලෙවිය ප්‍රවාහනය, බලශක්ති උත්පාදනය සහ ගෘහස්ත අංශයේ ආංශික විශ්ලේෂණයට අනුකූලව, පිළිවෙලින් අලාභය 2021 දී රු. බිලියන 58.5, රු. බිලියන 16.7 ක් සහ රු. බිලියන 8.8 ට සාපේක්ෂව 2022 දී පිළිවෙලින් රු. බිලියන 526.9, රු. බිලියන 59.6 ක් සහ රු. බිලියන 26.1 ක් ලෙස වර්ධනය වී ඇත.

### 8.3 රාජ්‍ය බැංකු

2021 වර්ෂයේදී කැපී පෙනෙන ලෙස පිරිවැටුම ඉහළ නැංවීමෙන් හා ලාභදායීත්වය වර්ධනය කරගැනීමෙන් කොරෝනා වසංගත තත්ත්වය හේතුවෙන් සිදුවූ බලපෑම් අවම කරමින් නැවත යථා තත්ත්වයට පැමිණීමට ශ්‍රී ලංකාවේ බැංකු අංශයට හැකිවිය. කෙසේ වුවද තීව්‍ර ආර්ථික සංකෝචනය, ස්වෛරී ශ්‍රේණි ගතකිරීම් පහළ දැමීම, දේශීය හා විදේශීය විනිමය වෙළෙඳපොළ තුළ ඇතිවූ ද්‍රවශීලතා හිඟයන්, ඉහළ යන ලද උද්ධමනය හේතුවෙන් තීව්‍ර ලෙස පොළී අනුපාත ඉහළ දැමීම වැනි මෙහෙයුම් පරිසරයේ සිදුවූ පරිවර්තනයන් හේතුවෙන් බැංකු අංශයේ සිදුවූ ධනාත්මක පරිවර්තනය 2022 වර්ෂයේදී කැපී පෙනෙන ලෙස වෙනස් වීමට හේතු විය.

සංවර්ධනය හා සමාජ සුභසාධනය ප්‍රවර්ධනය සඳහා වන රජයේ ප්‍රතිපත්ති හා වැඩසටහන් සඳහා සම්පදායකත්වයක් දැක්වීම තුළින් මූල්‍ය වෙළෙඳපොළ සඳහා මූල්‍ය ප්‍රවේශය ඉහළ නැංවීම, ආර්ථික වර්ධනය සඳහා දායකත්වය දැක්වීම හා බැංකු පද්ධතියේ ස්ථාවරත්වය සහතික කිරීම මඟින් රජය සතු බැංකු ආයතන දේශීය බැංකු අංශය තුළ තීරණාත්මක කාර්යභාරයක් ඉටු කරනු

ලැබේ. බැංකු පද්ධතියේ (බලපත්‍රලාභී වාණිජ බැංකු හා බලපත්‍රලාභී විශේෂිත බැංකු ද ඇතුළුව) සමස්ත වත්කම් ප්‍රමාණයෙන් සියයට 49ක ප්‍රතිශතයක් දරමින් 2022 වසරේ ද රජයේ බැංකු ප්‍රමුඛත්වය ලබාගෙන ඇත.

කෙසේ වුවද, 2022 වර්ෂයේදී ආර්ථිකය තුළ පැවති අහිතකර සාර්ව ආර්ථික තත්ත්වයන් හා බැංකු අංශය වෙත බලපෑම් කරන ලද අනෙකුත් සාමාන්‍ය සාධක හේතුවෙන් රාජ්‍ය බැංකු ආයතන ද්‍රවශීලතා කළමනාකරණය, ලාභදායීත්වය හා ප්‍රාග්ධනය ප්‍රමාණවත්භාවය සම්බන්ධයෙන් දැඩි ගැටළුකාරී තත්ත්වයකට මුහුණපාන ලදී.

2021 වර්ෂයේදී රු. බිලියන 104.9 ක් වූ රාජ්‍ය බැංකු ආයතනයන්හි සමස්ත ලාභයට සාපේක්ෂව 2022 වර්ෂයේදී වාර්තා වන ලද සමස්ත ලාභය රු. බිලියන 59.2 ක් දක්වා සියයට 43.5 කින් පහළ යන ලදී. පොළී ආන්තිකය පහළ යාම සහ විදේශ විනිමයන්ගෙන් නිරූපිත රාජ්‍ය සුරැකුම්පත් අයෝජන වටිනාකම අපහායනය ඉහළ යාම මේ සඳහා මූලිකව හේතු විය. 2022 වර්ෂයේ ශ්‍රී ලංකාවේ බැංකු අංශයේ සමස්ත ලාභදායීකත්වයට රාජ්‍ය බැංකු විසින් සියයට 30.8 ක දායකත්වයක් ලබා දී ඇත.

2022 වර්ෂයේදී රාජ්‍ය හිමිකාරිත්වය ඇති බැංකු ආයතනයන්හි සමස්ත ශාඛා ජාලය සඳහා ශාඛා 4 ක් එක් කිරීම තුළින් ශාඛා 1,924 දක්වා වර්ධනය කර ඇති අතර, සියලුම බැංකු ආයතන විසින් තම ගනුදෙනුකරුවන්ට සේවා සැපයීම සඳහා ඩිජිටල් මාධ්‍යයන් හා අනුගත වන ලදී.



වගුව 8.7 | ප්‍රධාන රාජ්‍ය බැංකුවල මූල්‍ය තත්ත්වය

විස්තරය	බැංකු අංශය	ලංකා බැංකුව		මහජන බැංකුව		ජාතික ඉතිරිමේ බැංකුව	
		වටිනාකම	ප්‍රතිශතය	වටිනාකම	ප්‍රතිශතය	වටිනාකම	ප්‍රතිශතය
වත්කම් (රු.බිලියන)	19,400	4,336	22.3	2,972	15.3	1,617	8.3
තැන්පතු (රු.බිලියන)	15,300	3,335	21.7	2,372	15.5	1,477	9.6
බදු පෙර ලාභය (රු.බිලියන)	192.2	30.9	16.0	21.3	11.1	4.5	2.3
බදු පසු ලාභය (රු.බිලියන)	151.7	31.9	21.0	17.2	11.3	2.5	1.6
ස්ථර 1 ප්‍රාග්ධන ප්‍රමාණවත් අනුපාතය (%)	12.3	12.4	-	11.9	-	14.6	-
මුළු ප්‍රාග්ධන ප්‍රමාණවත් අනුපාතය (%)	15.3	15.3	-	16.3	-	16.8	-
බදු පෙර වත්කම් මත ප්‍රතිලාභ අනුපාතය (%)	1.0	0.7	-	0.8	-	0.2	-
පොලී ආන්තිකය (%)	4.0	3.1	-	2.7	-	2.0	-

මූලාශ්‍රය - වාර්ෂික වාර්තා හා මූල්‍ය ප්‍රකාශන

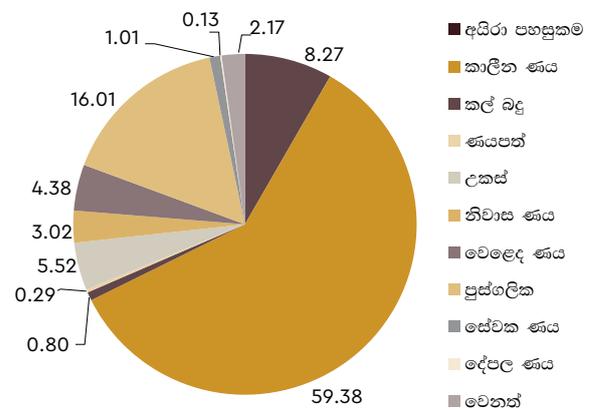
### 8.3.1 ලංකා බැංකුව

ලංකා බැංකුව රු. බිලියන 3,334.7 ක් වන තැන්පතු පදනම හා රු. බිලියන 4,336 ක් වන විශාලතම වත්කම් පදනම සහිත බැංකුව ලෙස තවදුරටත් රැඳී සිටී. බැංකුවේ සමස්ත වත්කම් සහ තැන්පතු යන දෙකම පිළිවෙලින් සියයට 14.0 කින් සහ සියයට 16.3 කින් වර්ධනය වී ඇති අතර, එය පිළිවෙලින් සියයට 15.4 ක් සහ සියයට 18.8 ක් වන බැංකු පද්ධතියේ සාමාන්‍ය වර්ධනයට වඩා අඩු අගයක් ගෙන ඇත.

2022 වර්ෂයේ දී ලංකා බැංකුවේ මෙහෙයුම් ආදායම පෙර වර්ෂයට සාපේක්ෂව සියයට 28.4 ක ප්‍රතිශතයකින් වැඩි වුවද, 2021 වර්ෂයේ ලාභදායීත්වය වූ රු. බිලියන 43.1 ට සාපේක්ෂව 2022 වර්ෂයේ දී රු. බිලියන 30.9 දක්වා සියයට 28.3 ක ප්‍රතිශතයකින් අඩු වී ඇත. මේ සඳහා ණය හා අනෙකුත් වත්කම් සඳහා අයකරන ලද ණය අපහායන ගාස්තු (impairment charges) වැඩිවීම හේතු වී ඇත.

බැංකු පද්ධතියේ සමස්ත ගනුදෙනුකරුවන් සඳහා වූ මුළු ණය සහ අත්තිකාරම් ප්‍රමාණයේ සියයට 5.7 ක පහළ යාමට සාපේක්ෂව ලංකා බැංකුවේ ගනුදෙනු සඳහා වූ ණය හා අත්තිකාරම් 2021 වර්ෂයේ රු. බිලියන 2,413.7 සිට 2022 වර්ෂයේ රු. බිලියන 2,325.5 ක් දක්වා සියයට 3.7 කින් අඩු වී ඇත. තවද, ලංකා බැංකුව විසින් එහි ණය අපහායන අනුපාතය (තුන්වන අදියර) සියයට 5.2 ක පවත්වාගෙන යාමට සමත් වී ඇති අතර බැංකු පද්ධතියේ මෙම ප්‍රතිශතය සියයට 11.3 කි.

රූපසටහන 8.7 | පාරිභෝගිකයින්ට ණය සහ අත්තිකාරම් - නිෂ්පාදනය අනුව



මූලාශ්‍රය: ලංකා බැංකුව

2022 වර්ෂය තුළ සියයට 16.3 ක වර්ධන අනුපාතයක් ලඟාකර ගනිමින් එහි තැම්පතු පදනම රු. බිලියන 3,334.7 ක් දක්වා ඉහළ ගොස් ඇත. කෙසේ වුවද, ඉහළ මූල්‍යනය පිරිවැය නිරූපනය කරමින් 2021 වර්ෂයේ සියයට 36 ක් වූ කාලීන තැන්පතු හා ඉතුරුම් තැන්පතු අනුපාතය 2022 වර්ෂයේදී සියයට 29 ක් දක්වා පහත ගොස් ඇත.

2023 පෙබරවාරි පළමු සතිය තුළදී ෆිච් ශ්‍රේණිගත කිරීම් විසින් බැංකුවේ දිගුකාලීන විදේශ මුදල් නිකුත් කරන්නාගේ පෙරනිමි ශ්‍රේණිගත කිරීම 'ආර්.ඩී.' සිට 'සී.සී.' දක්වා සහ කෙටිකාලීන විදේශ මුදල් නිකුත් කරන්නාගේ පෙරනිමි ශ්‍රේණිගත කිරීම (අයි.ඩී.ආර්.) 'ආර්.ඩී.' සිට 'සී.සී.' දක්වා උසස් කරන ලදී. බැංකුවේ ජාතික ශ්‍රේණිගත කිරීම A (Ika) හි අගය දිගටම පැවතුණි. 2022 වසර තුළදී, ලංකා බැංකුව බුරුක්කඩ් ගිණුමේ ආයතනය විසින් අඛණ්ඩව 14 වන වසරටත් අංක 1 බැංකු සන්නාමය ලෙස නම් කරන ලද අතර එහි සන්නාම වටිනාකම රු. බිලියන 53.9 කි

08 පරිච්ඡේදය

වගුව 8.8 | ලංකා බැංකුවෙහි මූල්‍ය තත්ත්වය

	2018	2019	2020	2021	රු.මිලියන 2022 <sup>(අ)</sup>
මුළු ආදායම	221,021	239,116	247,164	290,362	513,149
පොලී ආදායම	195,394	220,477	226,311	260,513	456,267
පොලී වියදම	129,836	145,331	151,535	149,261	329,921
ශුද්ධ පොලී ආදායම	65,558	75,146	74,776	111,252	126,346
වෙනත් ආදායම	25,627	18,640	20,853	29,848	57,686
සමස්ථ මෙහෙයුම් වියදම	57,769	64,100	72,077	97,911	153,055
සේවක වියදම	17,351	18,365	18,190	24,982	28,991
වෙනත් වියදම	40,418	45,736	53,887	72,929	124,064
බදු පෙර ලාභය/(අලාභය)	33,416	29,685	23,552	43,190	30,977
මූලික කාර්ය සාධන දර්ශක					
ආයෝජන	626,078	650,433	785,832	1,125,018	1,601,082
තැන්පතු	1,770,975	2,005,212	2,474,775	2,866,894	3,334,774
ණය සහ අත්තිකාරම්	1,429,107	1,549,805	1,988,409	2,413,762	2,325,594
අක්‍රීය අත්තිකාරම්	53,754	77,133	98,564	251,158	324,630
වත්කම් මත ප්‍රතිලාභ අනුපාතය (%)	1.6	1.3	0.9	1.27	0.76
ස්කන්ධය මත ප්‍රතිලාභ අනුපාතය (%)	17.3	16.8	11.9	21.03	14.06
අක්‍රීය ණය අනුපාතය (%)	3.6	4.8	4.8	4.4	-
ණය අපහායනය (අදියර 3) අනුපාතය (%)	-	-	-	5.08	5.27
මූලාශ්‍රය : ලංකා බැංකුව					
(අ) කෙටුම්පත්					

8.3.2 මහජන බැංකුව

2022 වර්ෂයේදී ශ්‍රී ලංකාවේ බැංකු අංශය සතු වත්කම් පදනමේ සිදු වූ සියයට 15.4 ක සාමාන්‍ය වර්ධනයට සාපේක්ෂව මහජන බැංකුවේ වත්කම් පදනම සියයට 12.3 කින් රු. බිලියන 2,972 ක් දක්වා ඉහළ ගොස් ඇත. තවද, බැංකු අංශය සතු සමස්ත තැම්පතු ප්‍රමාණයේ සිදු වූ සියයට 18.8 ක සාමාන්‍ය වර්ධනයට සාපේක්ෂව මහජන බැංකුවේ තැන්පතු පදනම රු. බිලියන 2,372 ක් දක්වා සියයට 14.5 කින් ඉහළ ගොස් ඇත. සමස්ථ බැංකු අංශය තුළ වාර්තාවන ලද සියයට -5.7 ක් සාමාන්‍ය වර්ධන අනුපාතයට සාපේක්ෂව මහජන බැංකුව ගනුදෙනුකරුවන් වෙත ලබාදෙන ලද ණය හා අත්තිකාරම් ප්‍රමාණය සියයට 2.9 කින් රු. බිලියන 1,783.1 ක් දක්වා පහත බැස ඇත.

2021 වර්ෂයේ වාර්තාවන ලද සියයට 3.4 ක් වූ ශුද්ධ පොලී ආන්තිකය 2022 වර්ෂයේදී සියයට 2.7 ක් දක්වා

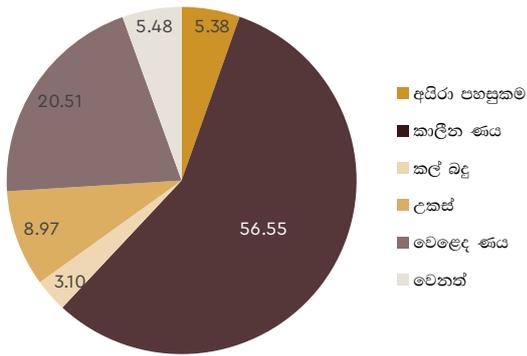
පහත යාම හේතුවෙන් 2022 වර්ෂයේ ශුද්ධ පොලී ආදායම රු. බිලියන 75.7 ක් දක්වා සියයට 8.1 කින් පහත බැස ඇත. ශුද්ධ පොලී ආදායම පහළ ගොස් හා ණය ලියාහැරීම සඳහා වන ප්‍රතිපාදන ඉහළ ගොස් ඇති තත්වයකදී වුවද ශුද්ධ ගාස්තු හා කුලී ආදායම රු. බිලියන 7.9 කින් ඉහළ යාම හේතුවෙන් 2021 වර්ෂයේ වාර්තාවන ලද රු. බිලියන 30.3 ක ලාභයට සාපේක්ෂව 2022 වර්ෂයේදී රු. බිලියන 21.3 ක ලාභයක් වාර්තා වී ඇත.

මහජන බැංකුවේ අදියර-1 ප්‍රාග්ධනය සඳහා වන ප්‍රාග්ධන ප්‍රමාණාත්මක අනුපාතය 2022 අවසානය වන විට සියයට 11.9 ක් වන ලද අතර එය නියම කරන ලද අවම අවශ්‍යතාවය වන සියයට 8.5 ට වඩා ඉහළ අගයක් වන ලදී.

වගුව 8.9 | මහජන බැංකුවෙහි මූල්‍ය තත්ත්වය

	2018	2019	2020	2021	රු.මිලියන 2022 <sup>(අ)</sup>
මුළු ආදායම	181,284	199,729	190,982	207,250	357,229
පොලී ආදායම	166,441	186,714	179,717	197,330	321,936
පොලී වියදම	111,035	125,508	118,784	114,869	246,178
ශුද්ධ පොලී ආදායම	55,406	61,207	60,934	82,461	75,758
වෙනත් ආදායම	14,479	12,588	10,781	11,265	35,293
සමස්ථ මෙහෙයුම් වියදම	45,479	54,129	50,487	63,339	89,712
සේවක වියදම	19,905	19,494	19,722	22,772	26,603
වෙනත් වියදම	25,574	34,635	30,765	40,567	63,109
බදු පෙර ලාභය/(අලාභය)	24,406	19,666	21,227	30,387	21,338
මූලික කාර්ය සාධන දර්ශක					
තැන්පතු	1,422,961	1,491,386	1,835,099	2,071,533	2,371,519
ණය සහ අත්තිකාරම්	1,334,420	1,386,481	1,723,466	1,835,697	1,783,107
අක්‍රීය අත්තිකාරම්	31,472	43,569	53,745	59,995	79,335
වත්කම් මත ප්‍රතිලාභ අනුපාතය (බදු පෙර) (%)	1.5	1.1	1	1.2	0.8
ස්කන්ධය මත ප්‍රතිලාභ අනුපාතය (බදු පසු) (%)	20.3	13.9	14.4	19.9	12.2
අක්‍රීය ණය අනුපාතය (%)	2.5	3.3	3.2	3.2	-
ණය අපහායනය (අදියර 3) අනුපාතය (%)	-	-	3.5	4	12.8
මූලාශ්‍රය : මහජන බැංකුව					
(අ) කෙටුම්පත්					

රූපසටහන 8.8 : මහජන බැංකුවේ ණය කළඹ - 2022



මූලාශ්‍රය: මහජන බැංකුව

### 8.3.3 ජාතික ඉතිරි කිරීමේ බැංකුව

ජාතික ඉතිරි කිරීමේ බැංකුව ශක්තිමත් ශාඛා ජාලයකින් සමන්විත වන අතර දිවයින පුරා ශාඛා 262 ක් සහ තැපැල් කාර්යාල / උප තැපැල් කාර්යාල 4,064 ක් හරහා ක්‍රියාත්මක වේ. 2022 වර්ෂය අවසානයේදී ජාතික ඉතිරි කිරීමේ

බැංකුවේ වත්කම් පදනම පසුගිය වර්ෂයට සාපේක්ෂව සියයට 2.4 කින් රු. බිලියන 1,616.7 ක් දක්වා ඉහළ ගොස් ඇත. එසේම තැන්පතු පදනම සහ ණය කළඹ 2022 දී පිළිවෙලින් රු. බිලියන 1,476.7 ක් හා රු. බිලියන 578.6 ක් ලෙස 2021 ට සාපේක්ෂව සියයට 3.4 කින් හා සියයට 7.4 කින් වර්ධනය වී ඇත.

2021 වර්ෂයේදී රු. බිලියන 54.6 ක් වූ ගුද්ධ පොළී ආදායම 2022 වර්ෂයේදී රු. බිලියන 32.5 ක් දක්වා සියයට 40 කින් පහළ යාමත් සමඟ ජාතික ඉතිරි කිරීමේ බැංකුවේ බදු පෙර ලාභය 2021 වසරට සාපේක්ෂව රු. බිලියන 4.5 ක් දක්වා සියයට 84 කින් පහළ ගොස් ඇත.

බැංකුවේ ණය කළඹ සඳහා පුද්ගලික / උකස් සහ අනෙකුත් යන අංශය සියයට 48.0 කින් දායකත්වයක් දක්වා ඇති අතර ඉදිකිරීම් / නිවාස, කෘෂිකාර්මික යන අංශ අනෙකුත් ප්‍රධාන අංශ ලෙස සියයට 32.0 කින් සහ 11.0 කින් දායකත්වයක් දක්වා ඇත.

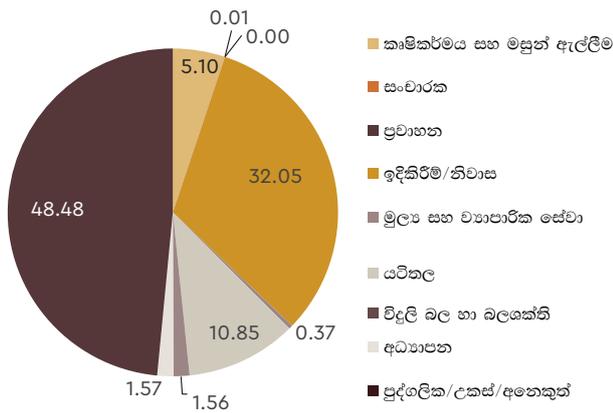
වගුව 8.10 | ජාතික ඉතිරි කිරීමේ බැංකුවෙහි මූල්‍ය තත්ත්වය

	2018	2019	2020	2021	2022 <sup>(අ)</sup>
මුළු ආදායම	111,902	121,929	127,547	134,939	174,638
පොළී ආදායම	110,507	118,730	122,512	131,438	173,021
පොළී වියදම	85,622	89,898	87,622	76,809	140,477
ගුද්ධ පොළී ආදායම	24,885	28,832	34,890	54,630	32,544
වෙනත් ආදායම	1,254	3,067	4,881	3,293	2,614
සමස්ථ මෙහෙයුම් වියදම	18,197	21,438	24,126	29,368	30,649
සේවක වියදම	9,263	10,158	9,967	12,867	13,791
වෙනත් වියදම	8,934	11,280	14,159	16,501	16,858
බදු පෙර ලාභය/(අලාභය)	7,941	10,462	15,645	28,555	4,510
මූලික කාර්ය සාධන දර්ශක					
ශාඛා ගණන	255	256	259	261	262
තැපැල්/උප තැපැල් ශාඛා ගණන	4,062	4,063	4,063	4,064	4,064
ආයෝජන	565,841	647,760	798,811	980,672	978,772
තැන්පතු	839,574	1,016,574	1,237,124	1,428,467	1,476,740
ණය සහ අත්තිකාරම්	422,895	454,395	516,795	538,942	578,648
අක්‍රීය අත්තිකාරම්	6,136	7,224	14,532	16,282	22,985
වත්කම් මත ප්‍රතිලාභ අනුපාතය (%)	0.78	0.95	1.24	1.93	0.28
ස්කන්ධය මත ප්‍රතිලාභ අනුපාතය (%)	10.95	14.34	20.67	33.92	3.4
අක්‍රීය ණය අනුපාතය (%)	1.44	1.57	2.79	2.97	-
ණය අපහායනය( අදියර 3) අනුපාතය (%)	-	-	-	2.54	2.83

මූලාශ්‍රය: ජාතික ඉතිරි කිරීමේ බැංකුව

(අ) කෙටුම්පත්

රූපසටහන 8.9 | ජාතික ඉතිරි කිරීමේ බැංකුවේ ණය කළඹ - 2022



මූලාශ්‍රය: ජාතික ඉතිරිකිරීමේ බැංකුව

### 8.3.4 නිවාස සංවර්ධන හා මූල්‍ය සංස්ථා බැංකුව

නිවාස සංවර්ධන හා මූල්‍ය සංස්ථා බැංකුව මූලික වශයෙන් නිවාස ඉදිකිරීම් සඳහා ණය පහසුකම් ප්‍රදානය කිරීමේ නිරතව සිටින අතර එය කොළඹ කොටස් වෙළෙඳපොළේ ලැයිස්තුගත කර ඇති එකම රජය සතු බැංකුව වේ.

2022 වර්ෂයේදී නිවාස සංවර්ධන මූල්‍ය සංස්ථා බැංකුවේ ණය දීමේ කළඹ කර්මාන්තයේ සියයට 5.7 ක වර්ධනයට සාපේක්ෂව රු. බිලියන 42.7 ක් දක්වා සියයට 2.1 කින් වර්ධනය වී ඇත. කෙසේ වුවද, වර්ෂය පුරා වෙනස් නොවී පැවති අභිනතර ආර්ථික තත්ත්වයන් හේතුවෙන් බැංකුවේ අක්‍රීය ණය අනුපාතය 2021 වර්ෂයේ දී සියයට 32.4 සිට 2022 වර්ෂයේදී සියයට 35.6 දක්වා වැඩි වී ඇත. කර්මාන්තයේ සාමාන්‍ය වර්ධනය සියයට 18.8 ක් වන අතර බැංකුවේ තැන්පතු පදනමද සියයට 0.9 කින් රු. බිලියන 50.3 දක්වා වැඩි වී ඇත.

ශුද්ධ පොලී ආන්තිකය සියයට 4.3 කින් අඩුවීමත් සමග නිවාස සංවර්ධන මූල්‍ය සංස්ථා බැංකුවේ 2022 වර්ෂයේ බදු පෙර ලාභය රු. මිලියන 377 දක්වා සියයට 57.1 කින් අඩු වීමක් වාර්තා කරයි. මෙය 2021 වර්ෂයේ ආයෝජන මත ප්‍රතිලාභය සියයට 9.0 ට සාපේක්ෂව 2022 වර්ෂයේ සියයට 5.9 දක්වා අඩුවීමට හේතු වී ඇත. කොටසක ශුද්ධ වත්කම් රු. 104.7 දක්වා වැඩි වුවද, 2022 වර්ෂයේ දෙසැම්බර් මස අග වන විට කොටසක මිල වාර්තා වූයේ රු. 27.8 ක් ලෙසයි.

වගුව 8.11 | නිවාස සංවර්ධන හා මූල්‍ය සංස්ථා බැංකුවෙහි මූල්‍ය තත්ත්වය

	2018	2019	2020	2021	2022 <sup>(අ)</sup>
මුළු ආදායම	7,120	8,090	7,856	7,004	8,856
පොලී ආදායම	6,679	7,683	7,456	6,612	8,407
පොලී වියදම	4,441	4,783	4,475	3,556	5,679
ශුද්ධ පොලී ආදායම	2,238	2,900	2,981	3,056	2,728
වෙනත් ආදායම	441	407	400	392	449
සමස්ත වියදම	2,050	2,532	2,313	2,570	2,800
සේවක වියදම	1,114	1,164	1,174	1,387	1,541
වෙනත් වියදම	936	1,368	1,139	1,183	1,259
බදු පෙර ලාභය/(අලාභය)	629	775	1,068	878	377
<b>මූලික කාර්ය සාධන දර්ශක</b>					
ආයෝජන	9,396	12,440	17,406	18,709	17,179
තැන්පතු	37,016	42,504	47,947	49,813	50,245
ණය සහ අත්තිකාරම්	37,949	41,216	41,192	41,837	42,708
අක්‍රීය අත්තිකාරම්	8,899	11,623	13,134	13,190	14,615
වත්කම් මත ප්‍රතිලාභ අනුපාතය(%)	1.14	0.9	2.36	1.93	1.10
ස්කන්ධය මත ප්‍රතිලාභ අනුපාතය (%)	12.56	9.63	12.99	9.02	5.88
අක්‍රීය ණය අනුපාතය (%)	21.31	25.26	33.03	32.44	35.56

මූලාශ්‍රය: නිවාස සංවර්ධන හා මූල්‍ය සංස්ථා බැංකුව

(අ) කෙටුම්පත්

### 8.3.5 රාජ්‍ය උකස් හා ආයෝජන බැංකුව

බලපත්‍රලාභී විශේෂිත බැංකුවක් වන රාජ්‍ය උකස් සහ ආයෝජන බැංකුව 1931 වසරේ සිට නිවාස හා නිවාස ආශ්‍රිත අරමුණු සඳහා උකස් ණය ලබාදීමේ නිරතව සිටී. 2021 වසරට සාපේක්ෂව බැංකුවේ තැන්පතු පදනම 2022 වසර අවසානයේ දී රු. බිලියන 49.1 ක් දක්වා සියයට 7.4 කින් වර්ධනය වී ඇත.

ප්‍රධාන වශයෙන් ණය සහ අත්තිකාරම් රු. බිලියන 39.3 ක් දක්වා සියයට 3 කින් වර්ධනය වීම මත 2022 වර්ෂය අවසන් වන විට මුළු වත්කම් රු. බිලියන 57 ක් දක්වා සියයට 7.0 කින් වර්ධනය වී ඇත. 2021 වර්ෂයේ රු. බිලියන 38.1 ක්ව පැවති බැංකුවේ ණය කළඹ 2022

වර්ෂයේදී රු. බිලියන 39.3 ක් දක්වා සියයට 3.1 කින් වැඩි වීමක් වාර්තා කරයි. එය කර්මාන්තයේ සියයට 5.7 ක් වූ වර්ධනයට අඩු මට්ටමකි. 2021 වර්ෂයේ සියයට 9.2 ක් වූ අක්‍රීය ණය අනුපාතය 2022 වර්ෂයේ සියයට 10.2 ක් දක්වා වැඩි වීම මගින් බැංකුවේ වත්කම්වල ගුණාත්මක භාවය පිරිහීමක් වාර්තා කරයි.

කොමිස් සහ ගාස්තු ආදායමේ සමන්විත වන ශුද්ධ පොලී ආදායමේ අඩුවීම නිසා 2021 වර්ෂයේ වාර්තා කරන ලද බදු පෙර ලාභය රු. මිලියන 405 ට සාපේක්ෂව රාජ්‍ය උකස් හා ආයෝජන බැංකුව 2022 වසරේදී රු. මිලියන 48.3 ක බදු පෙර අලාභයක් වාර්තා කර ඇත.

වගුව 8.12 | රාජ්‍ය උකස් හා ආයෝජන බැංකුවෙහි මූල්‍ය තත්ත්වය

	2018	2019	2020	2021	2022 <sup>(අ)</sup>
මුළු ආදායම	5,659	6,125	6,260	5,425	7,520
පොලී ආදායම	5,525	5,982	6,077	5,253	7,402
පොලී වියදම	3,578	3,951	3,960	2,951	5,463
ශුද්ධ පොලී ආදායම	1,947	2,031	2,117	2,302	1,939
වෙනත් ආදායම	134	143	183	172	118
සමස්ත මෙහෙයුම් වියදම	1,601	1,674	1,728	2,069	2,105
සේවක වියදම	824	882	873	1,084	1,090
වෙනත් වියදම	777	792	855	985	1,015
බදු පෙර ලාභය/(අලාභය)	480	500	572	405	-48
<b>මූලික කාර්ය සාධන දර්ශක</b>					
ආයෝජන	7,172	9,729	14,248	13,792	15,568
තැන්පතු	34,272	38,872	45,388	45,738	49,140
ණය සහ අත්තිකාරම්	34,225	35,893	36,857	38,102	39,275
අක්‍රීය අත්තිකාරම්	8,602	7,544	8,412	7,598	7,675
වත්කම් මත ප්‍රතිලාභ අනුපාතය (%)	0.99	1.1	1.15	-0.39	-0.54
ස්කන්ධය මත ප්‍රතිලාභ අනුපාතය (%)	4.9	4.7	6.09	-1.98	-3.59
අක්‍රීය ණය අනුපාතය (%)	21.76	21.21	22.94	19.84	19.33

මූලාශ්‍රය: රාජ්‍ය උකස් හා ආයෝජන බැංකුව  
(අ) කෙටුම්පත්

### 8.3.6 ප්‍රාදේශීය සංවර්ධන බැංකුව

ප්‍රාදේශීය සංවර්ධන බැංකුව ග්‍රාමීය ප්‍රජාවගේ ජීවන තත්ත්වය ඉහළ නැංවීම සඳහා ප්‍රවේශ විය හැකි සහ දැරිය හැකි ණය පහසුකම් ලබා දෙමින් 272 ක ශාඛා ජාලයක් සමඟින් ක්‍රියාත්මක වේ.

බැංකුවේ 2022 වර්ෂයේදී දළ ණය සහ අත්තිකාරම් රු. බිලියන 210 ක් වූ අතර එය 2021 වර්ෂයට සාපේක්ෂව සියයට 12.3 ක වර්ධනයකි.

බැංකු පද්ධතියේ සාමාන්‍ය අක්‍රීය ණය අනුපාතය සියයට 11.3 (3 වන අදියර අපහායනය) දක්වා ඉහළ ගියද, 2022 වර්ෂය අවසන් වන විට බැංකුවේ අක්‍රීය ණය අනුපාතය 2021 වර්ෂයේ වාර්තා කරන ලද සියයට 8.7 සිට සියයට 8.5 ක් දක්වා ප්‍රගතියක් පෙන්නුම් කරයි. 2022 වසර අවසන් වන විට රු. බිලියන 201.5 ක් වූ තැන්පතු පදනම සියයට 9.3 කින් වර්ධනය වී ඇත. ප්‍රධාන වශයෙන් ශුද්ධ පොලී ආදායමෙහි වර්ධනය හේතුවෙන් බැංකුවෙහි ලාභය 2021 වර්ෂයට සාපේක්ෂව රු. බිලියන 0.8 සිට 2022 වර්ෂයේදී රු. බිලියන 1.8 දක්වා ලාභය ප්‍රමාණාත්මකව වැඩිවීමක් වාර්තා කර ඇත.

වගුව 8.13 | ප්‍රාදේශීය සංවර්ධන බැංකුවෙහි මූල්‍ය තත්ත්වය

රු. මිලියන

	2018	2019	2020	2021	2022 <sup>(අ)</sup>
මුළු ආදායම	26,070	27,508	24,354	24,497	35,918
පොළී ආදායම	24,865	26,357	23,182	23,555	34,977
පොළී වියදම	12,959	13,904	12,294	9,806	19,537
ශුද්ධ පොළී ආදායම	11,906	12,453	10,888	13,749	15,440
වෙනත් ආදායම	946	872	900	942	940
සමස්ත මෙහෙයුම් වියදම	10,749	12,104	10,775	13,915	14,557
සේවක වියදම	5,878	5,932	5,983	7,325	8,524
වෙනත් වියදම	4,871	6,172	4,792	6,590	6,033
බදු පෙර ලාභය/(අලාභය)	2,103	1,222	1,013	776	1,823
මූලික කාර්ය සාධන දර්ශක					
ආයෝජන	38,709	55,465	55,400	60,630	68,418
තැන්පතු	141,560	149,600	172,883	184,392	201,545
දළ ණය සහ අත්තිකාරම්	137,770	144,694	167,099	187,438	210,564
අක්‍රීය අත්තිකාරම්	7,263	13,711	16,658	16,322	17,817
වත්කම් මත ප්‍රතිලාභ අනුපාතය (%)	2.08	1.6	0.21	0.27	0.71
ස්කන්ධය මත ප්‍රතිලාභ අනුපාතය (%)	10.7	3.4	2.72	2.07	5.07
අක්‍රීය ණය අනුපාතය (%)	5.4	9.63	10.11	8.71	8.46

මූලාශ්‍රය: ප්‍රාදේශීය සංවර්ධන බැංකුව  
(අ) කෙටුම්පත්

8.3.7 සේවා නියුක්තියන්ගේ භාර අරමුදල් මණ්ඩලය

සිය සාමාජිකයන් සඳහා බහු විධ ප්‍රතිලාභ සැලසීම මගින් සමාජ සුරක්ෂිතතාවය ඇතිකිරීම අරමුණු කොටගෙන සේවා නියුක්තියන්ගේ භාර අරමුදල ස්ථාපනය කර ඇත. 2022 වසර අවසාන වන විට සේවා නියුක්තියන්ගේ භාර අරමුදලේ සාමාජිකයන් සංඛ්‍යාව මිලියන 2.4 ක් ලෙස පැවතිණි. තවද, සේවකයන් වෙනුවෙන් සේවයන් විසින් 2021 වර්ෂයේදී දරන ලද රු. බිලියන 29.7 ක දායකත්වය 2022 වර්ෂයේදී රු. බිලියන 34.8 ක් දක්වා සියයට 17.4 කින් ඉහළ ගොස් ඇත.

2022 වර්ෂයේදී දී රු. මිලියන 477.0 ක් ප්‍රතිලාභ වශයෙන් සාමාජිකයින් වෙත ගෙවීම් සිදු කර ඇති අතර ඉන් රු. මිලියන 87.6 ක් ගෙවා ඇත්තේ 5 වසර සමත් ශිෂ්‍යත්වලාභීන් වෙත වේ. මීට අමතරව සේවකයන්ගේ සේවය අත්හිටුවීමේදී හෝ විශ්‍රාම ගැනීමේදී ඔවුන්ගේ ගිණුම් වල ශේෂ සමඟ ලාභාංශ හා පොළී ගෙවනු ලැබේ. ඒ අනුව, 2022 දී ප්‍රතිලාභ ඉල්ලීම් 198,797 කළමනාකරණය

කර ඇති අතර රු. බිලියන 25.0 ක් ප්‍රතිලාභ නැවත ඉල්ලුම් කිරීම වෙනුවෙන් ගෙවා නිමකොට ඇත.

2021 වර්ෂය අවසානයට පැවති රු. බිලියන 410.5 ක ආයෝජන කළඹ 2022 දී රු. බිලියන 442.5 ක් දක්වා සියයට 7.8 ක වර්ධනයක් වාර්තා කර ඇත. සාමාජිකයින් වෙත සුරක්ෂිත හා අඛණ්ඩ ප්‍රතිලාභයක් සහතික කරමින් 2021 වර්ෂයේ සියයට 86.7 ක් වූ රාජ්‍ය සුරැකුම්පත්හි සිදුකර ඇති අයෝජනයන්ට සාපේක්ෂව 2022 වර්ෂයේ සියයට 94 ක් රාජ්‍ය සුරැකුම්පත්හි සිදු කර ඇත.

තවද, 2022 වසරේදී රු. බිලියන 46.1 ක මුළු ආදායමක් උපයා ඇති අතර එය ප්‍රධාන වශයෙන් පොළී ආදායම් වලින් සමන්විත වේ. 2022 දී අරමුදල විසින් රු. බිලියන 43.4 ක ශුද්ධ ලාභයක් උපයා ඇති අතර රු. බිලියන 36.9 ක ප්‍රමාණයක් පොළී හා ලාභාංශ වලින් සමන්විත වන සේ සියයට 8.75 ක ප්‍රතිශතයක් සියලුම සාමාජිකයන් වෙත ප්‍රකාශයට පත් කර ඇත.

වගුව 8.14 | සේවා නියුක්තියන්ගේ භාරකාර අරමුදල් මණ්ඩලයේ මූල්‍ය තත්ත්වය

රු. මිලියන

	2018	2019	2020	2021	2022 <sup>(අ)</sup>
මුළු ආදායම	22,885	32,076	34,729	35,490	46,122
ආයෝජන ආදායම	22,456	31,647	33,697	35,202	45,677
වෙනත් ආදායම	429	429	1032	288	445
මුළු වියදම්	2,315	2,315	2,229	2,330	2,694
මෙහෙයුම් වියදම්	1,792	1,792	1,776	1,836	2,120
සාමාජික වියදම්	523	523	453	494	575
බදු පෙර ලාභය/(අලාභය)	20,570	29,764	32,345	33,159	43,428
බෙදාහැරීම් ලාභය	15,383	25,411	28,007	28,569	36,978
මූලික කාර්ය සාධන දර්ශක					
සාමාජික මුදල් මත පොළී ප්‍රතිශතය%	9,193	9,423	10,423	11,553	12,679
ලාභාංශ	15,322	15,706	17,371	9,627	24,302
පොළී හා ලාභාංශ ප්‍රතිශතය %	8	8	8	7.25	8.75

මූලාශ්‍ර : සේවා නියුක්තියන්ගේ භාරකාර අරමුදල් මණ්ඩලය  
(අ) කෙටුම්පත්

### 8.4 ජලය

#### 8.4.1 ජාතික ජල සම්පාදන හා ජලාපවහන මණ්ඩලය

2025 වන විට සෑම නිවසකටම පිරිසිදු හා ආරක්ෂිත පානීය ජලය සැපයීම පිළිබඳ රජයේ ජාතික ප්‍රතිපත්ති රාමුවට අනුකූලව, ජාතික ජල සම්පාදන හා ජලාපවහන මණ්ඩලය විසින් රට තුළ නළ ජලය සහ සුරක්ෂිත පානීය ජල සම්පාදන ආවරණය පිළිවෙලින් සියයට 60.4 සහ සියයට 96 දක්වා අඛණ්ඩව ඉහළ නැංවීමට කටයුතු කරන ලදී. 2022 වර්ෂයේදී මහා පරිමාණ ජල සම්පාදන සංවර්ධන ව්‍යාපෘති 3ක් සහ දේශීය බැංකු මගින් අරමුදල් සපයනු ලැබූ ව්‍යාපෘතියක් නිම කිරීම තුළින් ජාතික ජල සම්පාදන හා ජලාපවහන මණ්ඩල විසින් පද්ධතියට නව සම්බන්ධතා 153,127 ක් ලබා දී ඇති අතර, එහි ප්‍රතිඵලයක් ලෙස පෙර වසරට සාපේක්ෂව මුළු සම්බන්ධතා ප්‍රමාණය මිලියන 2.8 සිට මිලියන 2.9 දක්වා වර්ධනය වී ඇත.

තවද, ජාතික ජල සම්පාදන හා ජලාපවහන මණ්ඩලය විසින් 2022 වර්ෂයේදී රු. බිලියන 23.1 ක පිරිවැයක් යටතේ පානීය ජලය ඝන මීටර් මිලියන 818 ක් නිෂ්පාදනය කිරීමට සමත් වූ අතර 2021 වර්ෂයේ ඒකකයක නිෂ්පාදන පිරිවැය වූ රු. 60.6 ට සාපේක්ෂව විදුලිය සහ අමුද්‍රව්‍ය පිරිවැය වැඩිවීම හේතුවෙන් 2022 වර්ෂයේ දී රු. 67.7 ක් වූ ඒකකයක නිෂ්පාදන පිරිවැය යටතේ ජලය ඝන මීටර් මිලියන 614 ක් බෙදාහරින ලදී. කෙසේවෙතත්, ඒකකයක සාමාන්‍ය විකුණුම් මිල රු. 45ක් ලෙස පැවතීම හේතුවෙන් ඒකකයකට අලාභය රු. 22.7 ක ජල හා මලාපවහන

පද්ධතිය සඳහා පිරිවැය පිළිඹිබු ගාස්තු සංශෝධනයක් අමාත්‍ය මණ්ඩලය විසින් අනුමත කරන ලද අතර, වසර 10 කට පසු 2022 සැප්තැම්බර් මාසයේ සිට නව ගාස්තු ක්‍රමය ක්‍රියාත්මක කරන ලදී.

ජාතික ජල සම්පාදන හා ජලාපවහන මණ්ඩලය විසින් සිදු කරනු ලැබූ ගාස්තු සංශෝධනය හේතුවෙන්, 2021 වර්ෂාවසානයේ රු. බිලියන 28.9 ක් වූ එහි ආදායමට සාපේක්ෂව 2022 වර්ෂාවසානයේ එහි ආදායම රු. බිලියන 35.5 දක්වා වර්ධනය වූ අතර එහි ප්‍රතිඵලයක් ලෙස මෙහෙයුම් අලාභය රු. බිලියන 1.2 දක්වා සියයට 63 කින් පහළ ගොස් ඇත. කෙසේවෙතත්, වර්ෂය තුළ පැවති ඉහළ පොලී අනුපාත යටතේ ජල සම්පාදන ව්‍යාපෘති සඳහා ණය ගැනීම්වල පිරිවැය ඉහළ යාම හේතුවෙන් ජාතික ජල සම්පාදන හා ජලාපවහන මණ්ඩලය පෙර වසරේදී මෙන්ම සමාලෝචිත වර්ෂයේ රු. බිලියන 3.1 ක ශුද්ධ අලාභයක් වාර්තා කර ඇත.

2022 වර්ෂයේ දී ජාතික ජල සම්පාදන හා ජලාපවහන මණ්ඩලය විසින් ගෙවිය යුතු ණය කොටසද ඇතුළුව දේශීයව හා විදේශීයව මූල්‍යනය කරනු ලබන ව්‍යාපෘති ණය පියවීම සඳහා මහා භාණ්ඩාගාරය විසින් රු. බිලියන 20 ක අයවැය ප්‍රතිපාදනය සපයන ලදී.

මෙරට සුරක්ෂිත පානීය ජලය තහවුරු කිරීමේ අරමුණින් 2022 වර්ෂයේ ජල සම්පාදන ව්‍යාපෘති 24ක් ක්‍රියාත්මක කරනු ලැබුවද, අයහපත් ආර්ථික තත්ත්වය හේතුවෙන් ජාතික ජල සම්පාදන හා ජලාපවහන මණ්ඩලයට ඉලක්කගත ප්‍රතිඵල ලබා ගැනීම අභියෝගාත්මක විය.

වගුව 8.15 | ජාතික ජල සම්පාදන හා ජලාපවහන මණ්ඩලයේ මූල්‍ය තත්ත්වය

	2018	2019	2020	2021	2022 <sup>(අ)</sup>
ආදායම	24,806	26,079	27,761	28,935	35,464
ජලය	22,744	23,995	25,608	25,735	33,122
ජලය ආශ්‍රිත ආදායම	2,062	2,084	2,154	3,200	2,342
විකුණුම් පිරිවැය	-15,821	-16,614	-16,754	-19,163	-23,145
දළ ලාභය	8,985	9,465	11,007	9,772	12,320
වෙනත් ආදායම්	1,061	1,259	1,482	1,796	1,289
පරිපාලන වියදම්	-10,957	-12,059	-12,035	-13,715	-14,449
වෙනත් මෙහෙයුම් වියදම්	-906	-765	-839	-998	-313
මෙහෙයුම් ලාභය / අලාභය	-1,817	-2,100	-385	-3,145	-1,153
මූල්‍ය ආදායම්	1,574	1,454	1,571	843	2,007
වෙනත් වියදම් + බදු	-325	-531	-677	-752	-3,917
ශුද්ධ ලාභය/(අලාභය)	-568	-1,177	509	-3,054	-3,064
<b>මූලික කාර්ය සාධන දර්ශක</b>					
සම්බන්ධතා (ගණන මිලියන)	2.0	2.2	2.6	2.8	2.9
ජල නිෂ්පාදනය (ඝන මීටර් මිලියන)	732	746	782	815	818
ජල අලෙවිය (ඝන මීටර් මිලියන)	527	590	597	605	614
ආදායම් නොවන ජලය (ප්‍රතිශතය)	24.96	24.88	24.63	25.82	25.24
ජල සම්පාදන ව්‍යාපෘති ප්‍රමාණය (ගණන)	343	348	331		
ආරක්ෂිත පානීය ජල සැපයුම් ආවරණය (ප්‍රතිශතය)	90	92	93	94.4	96

මූලාශ්‍ර: ජාතික ජල සම්පාදන හා ජලාපවහන මණ්ඩලය  
(අ) කෙටුම්පත්

08 පරිමිතවිකල්ප

8.5 වරාය

8.5.1 ශ්‍රී ලංකා වරාය අධිකාරිය

2021 දී ශ්‍රී ලංකා වරාය අධිකාරිය විසින් හසුරවන ලද සමස්ථ ධාරිතාවය (බහාලු මෙහෙයුම්) අඩි විස්සේ සම ඒකක මිලියන 2.2 ක් වූ අතර 2022 වන විට එය

මිලියන 1.9 ක් දක්වා පහත වැටී අති අතර ගෝලීය වෙළඳ පරිමාවේ පසුබැස්ම සහ රටේ අතිතකර ආර්ථික තත්ත්වයන් මේ සඳහා ප්‍රධාන වශයෙන් හේතු වී ඇත. තවද වරාය අධිකාරිය විසින් 2021 වසරේදී හසුරවන ලද ප්‍රමාණය මෙට්‍රික් ටොන් මිලියන 40.65 ක් වූ අතර 2022 වන විට එය මෙට්‍රික් ටොන් මිලියන 33.82 දක්වා අඩු වී ඇත.

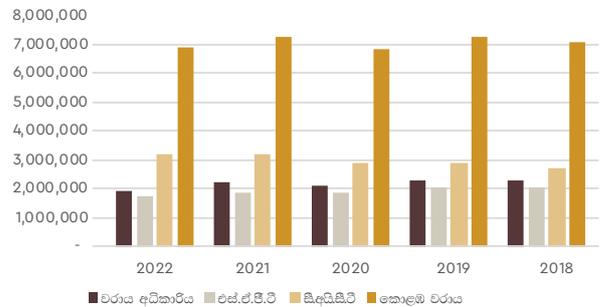
බහාලුම් ධාරිතාවය අඩි විස්සේ සම ඒකක 2022

	වරාය අධිකාරිය	එස්.ඒ.පී.ටී	සී.අයි.සී.ටී	කොළඹ වරාය
2022 මෙහෙයවූ සමස්ත අඩිවිස්සේ සම ඒකක	1,925,895	1,752,236	3,184,053	6,862,184
2021 මෙහෙයවූ සමස්ත අඩිවිස්සේ සම ඒකක	2,198,334	1,838,693	3,212,331	7,249,358
වෙනස	-12.40%	-4.70%	-0.90%	-5.30%

මූලාශ්‍රය : ශ්‍රී ලංකා වරාය අධිකාරිය

නැව් කර්මාන්තය තුළ කුඩා බහාලුම් නෞකා වෙනුවට විශාල නෞකා භාවිතය ඉහළ යාමත් සමඟ පෙර වර්ෂවල කොළඹ වරායට පැමිණි නෞකා සංඛ්‍යාව සමඟ සැසඳීමේදී මෙම වසරේදී පැමිණි සමස්ත නෞකා සංඛ්‍යාවෙහි අඩුවීමක් පවතී. පෞද්ගලික වරාය මෙහෙයුම්කරුවන් සහ කලාපීය වරාය මෙහෙයුම්කරුවන්ගේ බදු අනුපාතයන්ට සමපාත වීම සඳහා වසර හතකට පසු වරාය අධිකාරියේ බදු ඉහළ දැමීම හේතුවෙන් 2021 දී රු. බිලියන 45.5 ක් වූ වරාය අධිකාරියෙහි අදායම 2022 වන විට රු. බිලියන 68.4 ක් දක්වා වර්ධනය වී ඇත. මෙහි ප්‍රතිඵලයක් වශයෙන් 2021 දී රු. බිලියන 20.7 ක් වූ බදු පසු ලාභය 2022 වන විට රු. බිලියන 42.3 ක් දක්වා සියයට 105 කින් ඉහළ ගොස් ඇත.

රූප සටහන 8.10 | කොළඹ වරාය මෙහෙයවූ අඩි විස්සේ සම ඒකක බහාලුම් සංඛ්‍යාව



මූලාශ්‍රය : මූලාශ්‍රය : ශ්‍රී ලංකා වරාය අධිකාරිය

වගුව 8.16 | ශ්‍රී ලංකා වරාය අධිකාරියේ මූල්‍ය තත්ත්වය

	2018	2019	2020	2021	2022 <sup>(අ)</sup>
මුළු ආදායම්	38,546	40,770	38,931	45,454	68,408
නාවුක	10,583	11,567	10,957	10,793	18,395
බහාලුම් හැසිරවීම්	18,257	18,582	17,847	20,441	28,901
වාස්තු මෙහෙයුම්	5,607	5,910	5,317	6,260	8,014
වරාය පහසුකම්	3,226	3,696	3,443	6,176	9,250
වෙනත්	873	1,015	1,365	1,785	3,848
වෙනත් ආදායම්	11,577	11,150	11,314	12,310	22,546
මුළු වියදම්	30,241	37,040	29,715	32,899	43,745
මෙහෙයුම් වියදම්	15,276	16,517	16,300	16,812	22,339
අලුත්වැඩියා සහ නඩත්තු වියදම්	5,837	5,868	5,646	7,048	8,382
පරිපාලන වියදම්	8,868	15,025	7,770	9,039	13,024
ශුද්ධ මූල්‍ය ආදායම/ පිරිවැය	-131	287	849	2,005	5,626
ලාභ/(අලාභ) බදු හා විදේශ විනිමය හුවමාරු ලාභය/ අලාභයට පෙර	20,013	17,514	21,379	26,871	52,835
විදේශ විනිමය හුවමාරු ලාභය/ අලාභය	-11,317	1,359	-1,051	-1,270	4,191
ආදායම් බදු	-	3,486	2,603	2,676	13,261
විලම්බිත බදු	4,449	423	1,015	2,230	445
ඒකාබද්ධ අරමුදලට දායකත්වය	-	600	-	-	1,000
බදු පසු ලාභය/(අලාභය)	4,247	11,646	18,738	20,695	42,319
නොවියදම් බැංකු ණය	12,884	10,990	9,322	7,355	6,411
විදේශයන්ට හෝ රජයට ඇති නොවියදම් ණය	66,335	59,985	55,907	52,896	87,810
ණය මත පොළී	2,257	2,372	1,532	800	2,400
මූලික කාර්ය සාධන දර්ශක					
මෙහෙයවූ අඩි විස්සේ සම ඒකක බහාලුම් සංඛ්‍යාව (මිලියන)	7.05	7.23	6.85	7.25	6.86
පැමිණි යාත්‍රා සංඛ්‍යාව	5,457	5,458	4,762	4,603	4,537
කොළඹ (සංඛ්‍යාව)	5,079	5,001	4,335	4,411	4,366
ගාල්ල (සංඛ්‍යාව)	143	283	248	54	41
ත්‍රිකුණාමලය (සංඛ්‍යාව)	235	174	179	138	130

මූලාශ්‍රය : ශ්‍රී ලංකා වරාය අධිකාරිය

(අ) කෙටුම්පත්



### 8.6 රක්ෂණය

ශ්‍රී ලංකාවේ රක්ෂණ ක්ෂේත්‍රය දේශීය රක්ෂණ සමාගම් 21 කින් හා විදේශීය හිමිකාරීත්වය සහිත රක්ෂණ සමාගම් 6 කින් සමන්විත වේ. ශ්‍රී ලංකා රක්ෂණ සංස්ථාව, ජාතික රක්ෂණ භාර අරමුදල, කෘෂිකාර්මික හා ගොවිජන රක්ෂණ මණ්ඩලය හා ශ්‍රී ලංකා අපනයන ණය රක්ෂණ සංස්ථාව යන ආයතන මගින් ශ්‍රී ලංකාවේ රක්ෂණ අංශය සඳහා වන රාජ්‍ය දායකත්වය නිරූපණය වේ.

රක්ෂණ සමාගම් විසින් 2021 දී උපයන ලද රු. බිලියන 233.5 ක් වූ දළ ලිඛිත වාරික අගය 2022 දී රු. බිලියන 257.6 ක් දක්වා සියයට 10.3 ක වැඩිවීමක් වාර්තා කර ඇත. රු. බිලියන 881.8 ක් ලෙස 2021 දී පැවති රක්ෂණ ක්ෂේත්‍රයෙහි මුළු වත්කම් වල අගය රු. බිලියන 947.3 ක් දක්වා 2022 දී වැඩිවී ඇත්තේ සියයට 7.4 ක වර්ධනයක් දක්වමිනි.

#### 8.6.1 සි/ස ශ්‍රී ලංකා රක්ෂණ සංස්ථාව

2022 වර්ෂය අවසන් වන විට ශ්‍රී ලංකාවේ රක්ෂණ ක්ෂේත්‍රයේ විශාලතම රාජ්‍ය හිමිකාරීත්වය දරන රක්ෂණ සමාගම වන ශ්‍රී ලංකා රක්ෂණ සංස්ථාව රු. බිලියන 274 ක වත්කම් පදනමකින්ද රු. බිලියන 159 ක රක්ෂණ ක්ෂේත්‍රයේ විශාලතම ජීවිත රක්ෂණ භාර අරමුදලකටද හිමිකරු වේ.

සි/ස ශ්‍රී ලංකා රක්ෂණ සංස්ථාවේ 2021 වර්ෂය සඳහා වාර්තා කරන ලද රු. බිලියන 64.1 ක් වූ මුළු ආදායම 2022 දී රු. බිලියන 63.7 ක් දක්වා මද වශයෙන් පහත බැස ඇත. 2021 වර්ෂයේ රක්ෂණ ක්ෂේත්‍රයේ සියයට 10.3 කින් වර්ධනය වූවත් රු. බිලියන 43.2 ක් වූ 2021 වර්ෂයේ සමාගමේ සමස්ත දළ ලිඛිත වාරික 2022 වර්ෂයේ දී රු. බිලියන 41.3 ක් දක්වා අඩු වී ඇත. එසේම 2021 වර්ෂයේ රු. බිලියන 22 ක් වූ ජීවිත රක්ෂණ අංශයේ දළ ලිඛිත වාරික 2022 වර්ෂයේ රු. බිලියන 20.9 දක්වා සියයට 4.7 කින්ද අඩු වී ඇත. සි/ස ශ්‍රී ලංකා රක්ෂණ සංස්ථාවේ 2021 වර්ෂයේ රු. බිලියන 21.3 ක් වූ සාමාන්‍ය රක්ෂණ අංශයේ දළ ලිඛිත වාරික වටිනාකමට සාපේක්ෂව 2022 වර්ෂයේ දළ ලිඛිත වාරික රු. බිලියන 20.3 දක්වා සියයට 4.3 කින්ද අඩු වී ඇත. ශ්‍රී ලංකා රක්ෂණ සංස්ථාව 2022 වර්ෂයේ ප්‍රකාශිත ලාභාංශය රු. බිලියන 0.9 ක් වේ.

2022 වර්ෂයේ රක්ෂණ ක්ෂේත්‍රයේ සියයට 19.4 ක වර්ධනයක් වාර්තා කරන අතර සි/ස ශ්‍රී ලංකා රක්ෂණ සංස්ථාවේ සමස්ථ ලාභය රු. බිලියන 12.5 ක් දක්වා සියයට 6.4 ක මධ්‍යස්ථ වැඩිවීමක් පෙන්නුම් කරයි

වගුව 8.17 | සි/ස ශ්‍රී ලංකා රක්ෂණ සංස්ථාවේ මූල්‍ය තත්වය

	2018	2019	2020	2021	2022 <sup>(අ)</sup>
ආදායම	44,380	48,608	52,614	64,062	63,685
දළ ලිඛිත වාරික	31,738	33,794	39,421	43,231	41,272
ශුද්ධ ඉපැයුම් වාරික	28,005	29,772	34,206	38,397	37,024
ප්‍රතිලාභ, පාඩු හා වියදම්	-28,407	-31,270	-34,888	-42,255	-36,452
ආයෝජන ආදායම්	13,059	17,671	16,511	23,392	13,794
වෙනත් ආදායම්	3,316	1,165	1,897	2,273	12,867
මෙහෙයුම් හා පරිපාලන වියදම්	-8,822	-9,134	-9,755	-10,082	-14,757
බදු පෙර ලාභය/(අලාභය)	7,150	8,205	7,972	11,725	12,476
වර්ෂය සඳහා ශුද්ධ ලාභය	5,245	7,028	5,788	10,041	10,546
<b>මූලික කාර්යසාධන දර්ශක</b>					
හිමිකම් අනුපාතය - සාමාන්‍ය %	67	61	51	60	63
ප්‍රාග්ධන ප්‍රමාණාත්මකතා අනුපාතය - ජීවිත%	440	434	459	490	316
ප්‍රාග්ධන ප්‍රමාණාත්මකතා අනුපාතය - සාමාන්‍ය%	208	208	223	240	244
ජීවිත රක්ෂණ අරමුදල	107,108	118,000	134,013	152,585	155,769

මූලාශ්‍ර : සි/ස ශ්‍රී ලංකා රක්ෂණ සංස්ථාව

(අ) කෙටුම්පත්

### 8.6.2 ජාතික රක්ෂණ භාර අරමුදල

2006 දී පාර්ලිමේන්තු පනතක් මඟින් ස්ථාපිත ජාතික රක්ෂණ භාර අරමුදල, අග්‍රහාර රක්ෂණ ක්‍රමය, කෘෂිකාර්මික ණය සුරක්ෂණ රක්ෂණ ක්‍රමය, අස්වනු රක්ෂණ ක්‍රමය හා සාමාන්‍ය රක්ෂණය, මෝටර් රථ සහ මෝටර් රථ නොවන සාමාන්‍ය රක්ෂණවරණ ඇතුළු රක්ෂණ ක්‍රම රැසක් ක්‍රියාත්මක කරමින් රක්ෂණ වෙළඳමෙහි රැඳී සිටී. තවද, මෙරට හෝ ශ්‍රී ලංකාවෙන් බැහැර රක්ෂණ ක්ෂේත්‍රයෙහි කුමන හෝ පුද්ගලයෙකු හෝ සමාගමක් විසින් දරනු ලබන වගකීම් හි ප්‍රතිරක්ෂකයා ලෙස ජාතික රක්ෂණ භාර අරමුදල ක්‍රියාකරන අතර 2007 වසරේ සිට වැඩ වර්ජන, කැරලි කෝලාහල, මහජන අරමුදල් සහ ක්‍රස්තවාදී ක්‍රියා රක්ෂණ අරමුදලද පවත්වා ගෙන යනු ලබයි.

ප්‍රධාන වශයෙන් ආයෝජන ආදායමෙහි රු. බිලියන 3.5 ක වැඩිවීම මත 2021 වර්ෂයේ රු. බිලියන 19 ක් වූ ජාතික රක්ෂණ භාර අරමුදලෙහි සමස්ත ආදායම 2022 වර්ෂයේ දී

රු. බිලියන 25.1 ක් දක්වා කැපී පෙනෙන ලෙස වර්ධනය වී ඇත. 2021 වර්ෂයට සාපේක්ෂව 2022 වර්ෂයේදී දළ ලිඛිත වාරික අගයද රු. බිලියන 10.6 සිට රු. බිලියන 11.5 ක් දක්වා සියයට 8.5 කින් වර්ධනය වී ඇත. 2021 වර්ෂයට සාපේක්ෂව ජාතික රක්ෂණ භාර අරමුදලෙහි 2022 වර්ෂයේ වාර්තාවන ලද ලාභය රු. බිලියන 5.9 සිට රු. බිලියන 8.0 දක්වා සියයට 35 කින් වර්ධනය වී ඇත. කෙසේ වුවද, 2022 වර්ෂයේදී මෝටර් රථ රක්ෂණ ක්‍රමය සහ අග්‍රහාර රක්ෂණ ක්‍රමය පිළිවෙලින් රු. මිලියන 146 සහ රු. බිලියන 2.3 ක අලාභයක් වාර්තා කර ඇත. ඉහල පොළියක් යටතේ ආයෝජන ආදායම් වැඩිකර ගැනීමට හැකිවන පරිදි 2021 වර්ෂයේදී රු. බිලියන 18.2 ක් වූ ජාතික රක්ෂණ භාර අරමුදල රාජ්‍ය සුරැකුම්හි සිදු කරන ලද ආයෝජන වටිනාකම සියයට 40.6 ක වර්ධනයක් සමඟින් 2022 වර්ෂයේ දී රු. බිලියන 25.6 ක් දක්වා වර්ධනය වී ඇත. 2022 වසරේදී ජාතික රක්ෂණ භාර අරමුදල අයබදු ලෙස ඒකාබද්ධ අරමුදලට රු. බිලියන 1.6 ක් ගෙවා ඇත.

වගුව 8.18 | ජාතික රක්ෂණ භාර අරමුදලේ මූල්‍ය තත්ත්වය

	2018	2019	2020	2021	2022 <sup>(අ)</sup>
<b>මුළු ආදායම</b>	<b>15,003</b>	<b>17,717</b>	<b>18,862</b>	<b>18,969</b>	<b>25,109</b>
දළ ලිඛිත වාරික	9,684	12,693	9,818	10,631	11,483
අග්‍රහාර දායකත්වය	4,017	4,839	5,469	6,283	6,809
හෝග රක්ෂණ බදු	2,138	1,780	1,627	2,194	2,573
ශුද්ධ ඉපැයුම් වාරික ආදායම	13,653	16,448	17,475	17,379	20,012
වෙනත් ආදායම්	1,350	1,269	1,387	1,590	5,097
නවතා දැමූ ප්‍රතිරක්ෂණ	-2,486	-1,191	-1,102	-590	-684
රක්ෂණ හිමිකම් හා ප්‍රතිලාභ	-9,691	-12,079	-7,955	-10,761	-14,693
ප්‍රතිරක්ෂණ වියදම්	-1,609	-2,056	-1,615	-1,864	-1,996
<b>මුළු වියදම්</b>	<b>415</b>	<b>574</b>	<b>427</b>	<b>408</b>	<b>411</b>
සේවක පිරිවැය	219	240	226	225	245
පරිපාලන හා වෙනත් වියදම්	196	334	201	183	166
<b>අතිරික්තය</b>	<b>3,289</b>	<b>3,008</b>	<b>8,866</b>	<b>5,936</b>	<b>8,010</b>
<b>මූලික කාර්යසාධන දර්ශක</b>					
අග්‍රහාර හිමිකම් ලැබීම් (ගණන)	185,870	230,029	218,422	226,639	243,812
අග්‍රහාර හිමිකම් ගෙවීම් (ගණන)	166,675	214,381	209,108	212,646	173,820
අග්‍රහාර වාරික ලැබීම්	4,017	4,839	5,469	6,283	6,809
අග්‍රහාර වාරික ගෙවීම්	4,033	5,257	4,173	6,380	6,247

මූලාශ්‍ර : ජාතික රක්ෂණ භාර අරමුදල  
<sup>(අ)</sup> කෙටුම්පත්

### 8.7 මිලි ප්‍රවාහනය

#### 8.7.1 ශ්‍රී ලංකා ගමනාගමන මණ්ඩලය

මිලි ප්‍රවාහන සේවය, බස් රථ සහ දුම්රිය වැනි පොදු ප්‍රවාහන සේවාවලින්ද, කාර්, වෑන්, යතුරුපැදි, ත්‍රිරෝද වැනි පෞද්ගලික ප්‍රවාහන ක්‍රමවලින් ද සමන්විත වේ. ශ්‍රී ලාංකික ජනගහනයෙන් සියයට 38 ක් පමණ පොදු ප්‍රවාහනය භාවිතා කරන අතර සෛසු පිරිස පෞද්ගලික වාහන භාවිතා කරමින් ප්‍රවාහන අවශ්‍යතා සපුරා ගනු ලබයි. ශ්‍රී ලංකා ගමනාගමන මණ්ඩලයට (ශ්‍රී ලංගම) විශාලතම බස් රථ ඇණියක් අයත් වන අතර එය බස් රථ 7,000 කට ආසන්න ප්‍රමාණයකින් සමන්විත වේ. ශ්‍රී ලංගම ප්‍රධාන කාර්යාලය,

ප්‍රාදේශීය කාර්යාල 12ක්, ප්‍රධාන ඩිපෝ 107ක්, උප ඩිපෝ 09ක්, පළාත් වැඩ අංගන 12ක් සහ රියදුරු පුහුණු පාසල් 21ක් ද සමඟින් විශාලතම පොදු ප්‍රවාහන සේවා සපයන්නා ලෙස ක්‍රියා කරන අතර මෙම ආයතනයෙහි සේවකයන් 26,800ක් පමණ සේවය කරයි. එපමණක් නොව, පෞද්ගලික අංශයෙන් අවම පහසුකම් සපයන්නා වූ මාර්ග සඳහාද ශ්‍රී ලංගම විසින් ප්‍රවාහන සේවාවන් සපයනු ලැබේ. ඒ අනුව, විශේෂයෙන් ගැමිසැරිය හරහා දුෂ්කර ප්‍රදේශවල ආර්ථික නොවන මාර්ග සඳහා සේවා ද, නිසි සැරිය හරහා රාත්‍රී සේවා ද සිසු සැරිය හරහා පාසල් සිසුන්ට අඩු වියදම් ප්‍රවාහන සේවා ද ශ්‍රී ලංකා ගමනාගමන මණ්ඩලය විසින් සපයනු ලැබේ.

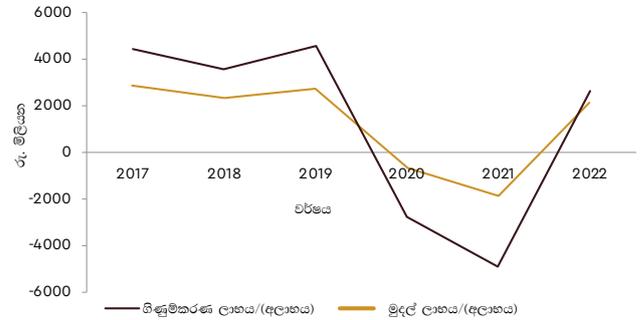
08 පරිච්ඡේදය

2021 වසරේ බස් රථ 3,232ක් භාවිත කරමින් මෙහෙයවන ලද ධාවන කිලෝමීටර් මිලියන 237ට සාපේක්ෂව 2022 වසරේ දී බස් රථ 4,330 ක් භාවිත කරමින් ධාවන කිලෝමීටර් මිලියන 351 ක් දක්වා වර්ධනය වී ඇති අතර එය පෙර වසරට සාපේක්ෂව සියයට 48 ක වර්ධනයකි. තවද, ශ්‍රී ලංගම ආදායම පෙර වසරේ දී වූ රු. බිලියන 14.6 ට සාපේක්ෂව කුන් ගුණයක වර්ධනයක් පෙන්නුම් කරමින් 2022 වසරේදී රු. බිලියන 58.3 ක් වාර්තා කර ඇති අතර, මේ සඳහා මූලික වශයෙන් ඉහළ මෙහෙයුම් පිරිවැය අනුව බස් ගාස්තු ඉහළ නැංවීම හේතු වී ඇත.

වාර ප්‍රවේශපත්‍ර සහ අනාර්ථික මාර්ග සඳහා සහනාධාර ලෙස මහා භාණ්ඩාගාරය මඟින් ශ්‍රී ලංගමයට 2022 වසර සඳහා ලබා දුන් රු. බිලියන 9.4 ක අයවැය ප්‍රතිපාදන වලින් බිලියන 8.8 ක් ලබා දී ඇත. ඉන්ධන මිල සහ අමතර කොටස්වල මිල ඉහළ යාම හේතුවෙන් 2021 වසරේදී

වාර්තා කළ රු. බිලියන 28.6 ට සාපේක්ෂව 2022 වසරේදී ශ්‍රී ලංගමයේ මෙහෙයුම් වියදම් රු. බිලියන 68 දක්වා ශීඝ්‍රයෙන් වර්ධනය වුවද ශ්‍රී ලංගමය විසින් රු. බිලියන 0.5 ක ලාභයක් වාර්තා කරන ලදී.

රූප සටහන 8.11 | ශ්‍රී ලංකා ගමනාගමන මණ්ඩලයේ කාර්යසාධනය



මූලාශ්‍රය : ශ්‍රී ලංකා ගමනාගමන මණ්ඩලය

වගුව 8.19 | ශ්‍රී ලංකා ගමනාගමන මණ්ඩලයේ මූල්‍ය තත්ත්වය

	2018	2019	2020	2021	රු.මිලියන 2022 <sup>(අ)</sup>
ආදායම	43,647	42,938	31,128	26,817	70,379
මෙහෙයුම් ආදායම්	30,914	29,282	17,996	14,565	58,269
වෙනත් ආදායම්	12,733	13,656	13,132	12,252	12,110
වියදම්	41,351	40,237	31,787	28,686	68,256
වේතන	19,436	20,143	18,274	16,174	21,481
ඉන්ධන	14,634	13,879	9,535	8,026	37,344
වෙනත් ධාවන වියදම්	4,428	4,794	3,085	2,808	6,868
පොදුකාර්යය	2,245	1,037	629	1,475	2,360
මූල්‍ය පිරිවැය	608	384	264	203	203
භාණ්ඩාගාර මූල්‍ය සහාය රහිතව ලාභය/(අලාභය)	2,296	2,701	-659	-1,869	2,123
රාජ්‍ය මූල්‍ය සහාය	1,225	1,474	1,127	1,217	642
මුදල් ලාභය	3,521	4,175	468	-652	2,765
ක්ෂය	2,170	2,265	2,507	2,355	2,184
නිෂ්පාදන ලාභය/(අලාභය)	56	20	66	47	97
බදු පෙර ලාභය/(අලාභය)	1,295	1,890	-2,105	-3,054	484
<b>මූලික කාර්ය සාධන දර්ශක</b>					
කිලෝමීටරයකට ඉන්ධන පිරිවැය	31.91	31.7	30.93	33.01	104.54
බස් රථයක් සඳහා සේවක සංඛ්‍යාව	6	6	7	8	6
දිනකට ධාවනය වන සාමාන්‍ය බස් රථ සංඛ්‍යාව	5,227	5,079	3,961	3,232	4,330
ධාවනය කළ කිලෝ මීටර් මිලියන	446	431	308	237	351
<b>බස් රථ ඇණිය පිළිබඳ වයස් විශ්ලේෂණය</b>					
අවුරුදු 05 ට අඩු	2,559	2,423	1,001	740	521
අවුරුදු 05>10	968	1,134	2,420	2,273	2,467
අවුරුදු 10>15	1,786	2,109	2,155	1,830	1,326
අවුරුදු 15ට වැඩි	1,629	1,608	1,382	951	2,775
එකතුව	6,942	7,274	6,958	5,794	7,089

මූලාශ්‍රය: ශ්‍රී ලංකා ගමනාගමන මණ්ඩලය

(අ) කෙටුම්පත්

8.8. ගුවන් සේවා

8.8.1 ගුවන් තොටුපොළ හා ගුවන් සේවා (ශ්‍රී ලංකා) සමාගම

ශ්‍රී ලංකාව තුළ ගුවන් සේවා සැපයීම සඳහා, 2010 අංක 14 දරන සිවිල් ගුවන් සේවා පනත මගින් ලබා දී ඇති විධිවිධාන යටතේ ව්‍යවස්ථාපිතව පනවා ඇති කාර්යභාරයන් ඉටු කිරීමට ගුවන් තොටුපොළ සහ ගුවන් සේවා (ශ්‍රී ලංකා)

සමාගම විසින් කටයුතු කරනු ලැබේ. රජයේ ව්‍යවස්ථාපිත සේවා සපයන්නා ලෙස, ගුවන් තොටුපොළ සහ ගුවන් සේවා (ශ්‍රී ලංකා) සමාගම විසින් ගුවන් තොටුපොළ යටිතල පහසුකම් සංවර්ධනය කිරීම සඳහා ස්වකීය අරමුදල්, රජයේ අනුග්‍රහය මත ලබා ගන්නා විදේශ ණය සහ ප්‍රදාන උපයෝගී කර ගන්නා අතර ඒ සඳහා රු. බිලියන 165 කට වැඩි වත්කම් පදනමක් සහ සේවකයින් 3,900ක ශ්‍රම බලකායක් යොදවා ඇත.

වගුව 8.20 | ගුවන් තොටුපොළ හා ගුවන් සේවා (ශ්‍රී ලංකා) සමාගමේ මූල්‍ය තත්ත්වය රු. මිලියන

	2018	2019	2020	2021	2022 <sup>(අ)</sup>
<b>ආදායම</b>	<b>28,739</b>	<b>29,857</b>	<b>11,676</b>	<b>11,199</b>	<b>33,784</b>
ගනන නාවික	5,234	5,431	2,291	2,299	6,195
ගනන නාවික නොවන	19,725	20,221	5,486	5,087	19,812
වෙනත් ආදායම්	3,780	4,205	3,899	3,813	7,777
<b>වියදම</b>	<b>18,279</b>	<b>14,635</b>	<b>15,409</b>	<b>11,954</b>	<b>27,350</b>
කාර්යය මණ්ඩල පිරිවැය	7,458	8,117	7,415	7,305	10,001
ආයතනික හා පරිපාලන වියදම	1,666	2,053	2,088	1,141	2,097
ක්ෂයවීම්	2,694	2,856	2,853	2,648	2,367
අලුත්වැඩියා හා නඩත්තු වියදම්	398	463	266	354	476
මූල්‍ය පිරිවැය	6,063	1,146	2,787	506	12,409
<b>බඳු පෙර ලාභය/(අලාභය)</b>	<b>10,460</b>	<b>15,222</b>	<b>-3,733</b>	<b>-755</b>	<b>6,434</b>
මුළු වත්කම්	100,834	108,274	103,216	126,844	179,530
මුළු වගකීම්	72,356	69,044	66,233	85,530	134,273
මුළු ස්කන්ධය	28,479	39,231	36,983	41,314	45,257
මුළු ණය ගැනීම්	49,208	47,560	46,773	64,725	106,273
වසර තුළ ණය ගැනීම්	1,391	2,150	684	19,833	2,544
<b>මූලික කාර්යසාධන දර්ශක</b>					
ගුවන් යානා සංචලන (ගණන)	67,308	96,812	38,145	47,391	59,451
ගුවන් මගීන් සංචලන (ගණන මිලියන)	11.0	10.0	2.4	1.5	5.5
සුවමාරු ගුවන් මගීන් (ගණන මිලියන)	1.5	1.7	1.5	1.7	1.0
භාණ්ඩ සංචලන (මෙට්‍රික් ටොන්)	279,560	261,367	151,141	201,680	173,597

මූලාශ්‍ර: ගුවන් තොටුපොළ හා ගුවන් සේවා (ශ්‍රී ලංකා) සමාගම  
අ) කෙටුම්පත්

වසංගත තත්ත්වයන් බල පැවැත් වූ 2020 හා 2021 වර්ෂ සඳහා වාර්තා කළ ආදායම වූ පිළිවෙළින් රු. බිලියන 11.7 සහ රු. බිලියන 11.1 ක ආදායමට වඩා තුන් ගුණයකින් වර්ධනය වෙමින් 2022 වසරේදී ගුවන් තොටුපොළ හා ගුවන් සේවා (ශ්‍රී ලංකා) සමාගම විසින් රු. බිලියන 33.8ක ආදායමක් වාර්තා කර ඇති අතර, මෙම ආදායම පූර්ව වසංගත කාල සීමාව වන 2019 වර්ෂයේ දී වාර්තා කළ රු. බිලියන 29.9ක ආදායමට වඩා ආසන්න වශයෙන් සියයට 14 ක වර්ධනයකි. 2019 වර්ෂයේදී ගුවන් සේවා මගින් ලද ආදායම වූ රු. බිලියන 5.4 ක ආදායම 2022 වර්ෂයේදී රු. බිලියන 6.2 ක් දක්වා සියයට 14 කින් වර්ධනය වුවද, පූර්ව වසංගත කාල සීමාව වූ 2019 වසරට අදාළව ගුවන් නොවන සේවා වලින් ලද රු. බිලියන 20.2 ක ආදායමට සාපේක්ෂව සියයට 2 ක පහත වැටීමක් සහිතව 2022 වසරේ දී රු. බිලියන 19.8 ක් වාර්තා කර ඇත.

2021 වසරේදී රු. බිලියන 11.9 ක් වූ සමස්ත වියදම 2022 වසරේදී රු. බිලියන 27.3 ක් දක්වා සියයට 129 කින් වර්ධනය වීමට මූලික හේතුව 2021 වර්ෂයේදී රු. බිලියන 0.5 ක් වූ මූල්‍ය වියදම් 2022 වර්ෂයේ දී රු. බිලියන 12.4 ක් දක්වා වර්ධනය වීමයි.

කෙසේවුවත්, 2022 වසරේදී රු. බිලියන 6.4ක ලාභයක් වාර්තා කරමින් දෙවසරකට පසු අලාභ ලබන තත්ත්වයෙන් ලාභදායී තත්ත්වයට ළඟා වීමට ගුවන් තොටුපොළ හා ගුවන් සේවා (ශ්‍රී ලංකා) සමාගමට හැකියාව ලැබී ඇත.

8.8.2. ශ්‍රී ලංකන් ගුවන් සමාගම

වසංගතයෙන් පසු ගෝලීය ගුවන් සේවා ක්ෂේත්‍රය යථා තත්ත්වයට පත්වෙමින් සිටියද, ශ්‍රී ලංකාවේ දේශපාලන හා ආර්ථික නොසන්සුන්තාවයේ ප්‍රතිඵලයක් ලෙස ශ්‍රී ලංකන් ගුවන් සමාගම 2022 දී ද ගැටළුවලට මුහුණ දෙන ලදී. සංචාරක පැමිණීම් සංඛ්‍යාව සැලකිය යුතු ලෙස පහත වැටුණු අතර ඉන්දියානු උපමහාද්වීපය, පෙරදිග, මැද පෙරදිග සහ යුරෝපයේ වෙළඳපල වෙත ගුවන් ගමන් අන්තර් හුවමාරු සම්බන්ධ කිරීමේ කටයුතු කෙරෙහි වැඩි අවධානයක් යොමු කිරීමට ගුවන් සමාගම්වලට සිදු විය.

2022 ජුනි සිට අගෝස්තු දක්වා මෙරට ගුවන් යානා ඉන්ධන සැපයුම් හිඟයක් ඇති විය. බොහෝ ජාත්‍යන්තර ගුවන් සමාගම් ශ්‍රී ලංකාවට සේවා සැපයීම නතර කිරීමට හෝ

අඩු කිරීමට කටයුතු කළ අතර එම තත්ත්වය තුළ, රට සහ ජාත්‍යන්තරය අතර සම්බන්ධතාවය පවත්වා ගැනීම සඳහා, "tankering" ක්‍රමය (ආපසු එන ගුවන් වාරය සඳහා අමතර ඉන්ධන රැගෙන ඒම) භාවිතා කිරීමට සහ නැවත ඉන්ධන සපයා ගැනීම සඳහා අමතර නැවතුම් හරහා ක්‍රියාත්මක වීමට ශ්‍රී ලංකන් ගුවන් සමාගමට සිදු විය. ඉන්ධන සපයා ගැනීම සඳහා දිගුදුර ගුවන් ගමන් ඉන්දියාව වෙත යොමු කිරීමට සිදුවීම මත මගී සම්බන්ධතාවයන් අවහිර වීම හේතුවෙන් මගී ආදායමේ අහිමි වීම හා පැටවුම් ධාරිතාවය සම්බන්ධ සීමා හේතුවෙන් භාණ්ඩ ප්‍රවාහනය සම්බන්ධ ආදායම් ද අහිමිවීම මත ශ්‍රී ලංකන් ගුවන් සමාගමේ මෙහෙයුම් පිරිවැය කැපී පෙනෙන ලෙස ඉහළ යන ලදී.

වගුව 8.21 | ශ්‍රී ලංකන් ගුවන් සමාගමේ මූල්‍ය තත්ත්වය

	2018/19	2019/20	2020/21	2021/22 <sup>(අ)</sup>	රු. මිලියන 2022/23 <sup>(අ)</sup>
<b>මුළු ආදායම</b>	184,653	183,514	71,847	134,273	370,295
ගුවන් මගීන්	147,900	147,673	16,328	77,999	293,004
ගුවන් භාණ්ඩ	15,828	15,745	27,328	43,975	51,019
අමතර ගුවන් මුද්‍රා	1,074	1,166	197	1,157	3,067
වෙනත් ආදායම්	15,538	15,566	6,841	9,805	19,461
මූල්‍ය ආදායම්	90	317	525	638	
වෙනත් ආදායම් සහ ලැබීම්	4,223	3,046	20,629	699	3,743
<b>මුළු වියදම</b>	228,676	230,712	117,079	300,643	442,472
ගුවන් යානා ඉන්ධන පිරිවැය	60,673	55,328	10,569	42,759	155,522
සේවක පිරිවැය	20,368	21,205	16,206	15,970	24,911
ගුවන් තොටුපොළ, ගුවන් නාවික හා මගී පිරිවැය	29,780	29,217	7,440	19,272	48,388
ගුවන් යානා නඩත්තු සහ අලුත්වැඩියා පිරිවැය	26,333	22,820	13,695	23,088	41,877
ගුවන් යානා කල්බදු කුලී	0	19,485	16,929	12,722	13,654
විකුණුම්, අලෙවි සහ ප්‍රවාරණ වියදම්	15,775	14,541	2,034	7,180	24,342
ගුවන් යානා කාර්යය මණ්ඩල වියදම්	6,582	6,557	1,680	3,231	7,686
වෙනත් මෙහෙයුම් පිරිවැය	14,302	13,836	4,272	6,862	13,209
උපලබ්ධි වූ /නොවූ විනිමය ලාභය/අලාභය	3,414	6,119	20,229	145,433	63,713
ක්ෂය වීම්	1,349	1,214	1,685	1,314	1,251
ශුද්ධ මූල්‍ය පිරිවැය	19,331	40,390	22,339	22,812	47,917
ගුවන් යානා කල්බදු කුලී ගිවිසුම් අවලංගු කිරීම හේතුවෙන් කළ ගෙවීම්	30,769	-	-	-	-
බදු පෙර ලාභය/(අලාභය)	-44,023	-47,199	-45,231	-166,370	-72,177
සමුච්චිත ලාභය/(අලාභය)	-223,488	-316,477	-371,734	-537,505	-609,682
ප්‍රාග්ධන භායන තත්ත්වයක් පවතීද	ඔව්	ඔව්	ඔව්	ඔව්	ඔව්
<b>මූලික කාර්යය සාධන දර්ශක</b>					
ගුවන් මගී ප්‍රවාහනය (RPK මිලියන)	15,689.19	14,547.97	748.13	4,968.59	11,793.72
ගුවන් යානා ඇණිය (ගණන)	27	25	24	24	23
මගී ධාරිතාව (ASK මිලියන)	18,925	18,041	3,816	10,144	15,188
මුළු ආදායම මත ඉන්ධන පිරිවැය ප්‍රතිශතය	34%	30%	21%	32%	42%
මගී පැටවුම් සාධකය	82.9	80.64	19.60	48.98	77.65

මූලාශ්‍ර: ශ්‍රී ලංකන් ගුවන් සමාගම - මූල්‍ය වර්ෂ අවසානය 31/03/2023  
(අ) කෙටුම්පත්

08 පරිච්ඡේදය

ශ්‍රී ලංකන් ගුවන් සමාගමේ මගී ආදායම 2022/2023 වර්ෂය සඳහා රු. බිලියන 293ක් වූ අතර, එය එම කාලසීමාව සඳහා COVID වසංගතයට පෙර පැවති මගී ආදායමෙන් සියයට 97ක ප්‍රතිශතයකි. ශ්‍රී ලංකාවට මීට පෙර සෘජුව සම්බන්ධ නොවූ ජර්මනියේ ග්‍රැන්කෆර්ට්, දකුණු කොරියාවේ සෝල් සහ ඕස්ට්‍රේලියාවේ සිඩ්නි වැනි අමතර ගමනාන්ත ඇතුළුව ලාභදායී මාර්ගවල ධාවනය කරමින් මෙම කාලය තුළ මගීන් මිලියන 3.2 ක් රැගෙන ගොස් ඇත.

රුපියල අවප්‍රමාණය වීමත් සමඟ වසර අවසානයේ මූල්‍ය වත්කම් හායනයේ හා බැරකම්වල ප්‍රතිඵලයක් ලෙස, ශ්‍රී ලංකන් ගුවන් සමාගම රු. බිලියන 63.7 ක සැලකිය යුතු විනිමය පාඩුවක් ලැබීය. තවද, රු. බිලියන 47.9 ක ඉහළ මූල්‍ය පිරිවැය සහ මෙහෙයුම් පිරිවැය ඉහළ යාම හේතුවෙන් ශ්‍රී ලංකන් ගුවන් සමාගම් සමූහය 2022/2023 වසරේ දී රු. බිලියන 72.2 ක ශුද්ධ අලාභයක් වාර්තා කරන ලදී.

ශ්‍රී ලංකන් ගුවන් සමාගම එම සමාගමට දරාගත නොහැකි මට්ටමේ ණය ප්‍රමාණයක් උසුලාගෙන සිටියි. එම සම්පූර්ණ ණය ප්‍රමාණය 2023 පෙබරවාරි 28 වන දිනට ඇමෙරිකානු ඩොලර්වලට පරිවර්තනය කල විට ඇ.ඩො. මිලියන 834 ක් (සියයට 90 ක් පමණ විදේශ මුදලින් වේ) පමණ වේ. මීට අමතරව, මෙම වසර තුළ ඇමෙරිකානු ඩොලර්වලින් පවතින කල්බදු වගකීම් නැවත තක්සේරු කර ප්‍රාග්ධනීකරණය කර ඇත.

මෙහෙයුම් කාර්යක්ෂමතාවය කරා ගෙන යාම සහ ශ්‍රී ලංකන් ගුවන් සමාගමේ ශේෂ පත්‍රයේ ඇති අභියෝග නිරාකරණය කිරීම යන දෙඅංශයෙන්ම රජය ශ්‍රී ලංකන් ගුවන් සමාගම ප්‍රතිව්‍යුහගත කිරීමේ ක්‍රියාවලියක යෙදී සිටී. ආයතනය තුළ පැන නගින මූල්‍ය අවදානම් ඉවත් කිරීම සහ එහි ණය පියවීම සඳහා ගුවන් සමාගම ප්‍රතිව්‍යුහගත කිරීමේ උපාය මාර්ගයක් අමාත්‍ය මණ්ඩලය විසින් අනුමත කර ඇත. ගෝලීය වශයෙන් පිළිගත් උපදේශකයින් මෙම ක්‍රියාවලියට සහාය වනු ඇතැයි අපේක්ෂා කෙරේ.

වගුව 8.22 | රාජ්‍ය ඉංජිනේරු සංස්ථාවේ මූල්‍ය තත්ත්වය

	2018	2019	2020	2021 <sup>(අ)</sup>	2022 <sup>(අ)</sup>
ආදායම	3,416	4,427	2,162	2,955	2,693
ඉදිකිරීම්	3,092	3,768	1,608	2,594	2,255
උපදේශන	186	192	155	338	413
අනෙකුත් ආදායම්	138	467	399	23	25
වියදම්	5,272	5,388	3,414	4,552	3,633
මෙහෙයුම් වියදම්	2,354	2,429	916	1,568	999
සේවක පිරිවැය	2,119	2,192	1,593	1,922	1,772
මූල්‍ය පිරිවැය	258	391	406	220	557
අනෙකුත් වියදම්	541	376	499	842	304
බදු පෙර ලාභය/ (අලාභය)	-1,856	-961	-1,252	-1,597	-940
නොපියවූ බැංකු ණය	2,121	2,370	2,130	2,130	2,737
ලැබිය යුතු මුදල	5,268	6,591	5,385	5,928	6,492

මූලාශ්‍ර: රාජ්‍ය ඉංජිනේරු සංස්ථාව

(අ) කෙටුම්පත්

## 8.9 ඉදිකිරීම්

රටේ ආර්ථික පසුබෑම හේතුවෙන් 2022 වසරේ ශ්‍රී ලංකාවේ ඉදිකිරීම් ක්ෂේත්‍රය පෙර වසරවලට සාපේක්ෂව දළ දේශීය නිෂ්පාදිතයට සීමිත දායකත්වයක් ලබාදී ඇත. රාජ්‍ය ඉංජිනේරු සංස්ථාවේ, ඉංජිනේරුමය කාර්යයන් පිළිබඳ මධ්‍යම උපදේශන කාර්යාංශය සහ රාජ්‍ය සංවර්ධන හා නිර්මාණ නීතිගත සංස්ථාවේ සමස්ත පිරිවැටුම 2021 ට සාපේක්ෂව සියයට 24 ක පමණ අඩුවීමක් වාර්තා කර ඇත.

ඉදිකිරීම් කර්මාන්තයේ නියැලී සිටින ප්‍රධාන රාජ්‍ය ව්‍යවසායන් තුන වන රාජ්‍ය ඉංජිනේරු සංස්ථාව, ඉංජිනේරුමය කාර්යයන් පිළිබඳ මධ්‍යම උපදේශන කාර්යාංශය සහ රාජ්‍ය සංවර්ධන හා නිර්මාණ නීතිගත සංස්ථාව රජයේ කොන්ත්‍රාත්තු වැඩි ප්‍රමාණයක් සිදු කරනු ලබයි. කෙසේවෙතත්, ද්‍රවශීලතා සීමාවන්, කොන්ත්‍රාත්තු අත්හිටුවීම් සහ අවසන් කිරීම, ඉදිකිරීම් ද්‍රව්‍යවල මිල සීඝ්‍රයෙන් ඉහළ යාම, ඉදිකිරීම් ද්‍රව්‍යයන්ගේ හිඟය සහ ආනයන සීමා කිරීම්, මෙම ආයතන තුන නව කොන්ත්‍රාත්තු ලබා ගැනීමට බාධාවක් වී ඇති අතර එමඟින් ඔවුන්ගේ වත්කම වන පුහුණු ශ්‍රම බලකාය භාවිතා කිරීමේ හැකියාව අඩාල වී ඇත.

### 8.9.1 රාජ්‍ය ඉංජිනේරු සංස්ථාව

2022 වර්ෂයේදී ශ්‍රී ලංකා රාජ්‍ය ඉංජිනේරු සංස්ථාව විසින් ශ්‍රී ජයවර්ධනපුර හෙද පීඨය ඉදිකිරීම, සොයිසාපුර නිවාස යෝජනා ක්‍රමය - III අදියර සහ පල්ලෙකැලේ නව බන්ධනාගාර සංකීර්ණය සඳහා නිල නිවාස ගොඩනැගිල්ල ඉදිකිරීම වැනි රු. බිලියන 9.53 ක වටිනාකමකින් යුතු ව්‍යපෘති රැසක් ඉදිකිරීමට භාරගෙන ඇත.

2021 වර්ෂයේ රු. බිලියන 3 ක් වූ ආදායම 2022 වර්ෂයේදී රු. බිලියන 2.7 ක් දක්වා සියයට 9 කින් අඩු වී ඇති අතර වියදම් ද සියයට 20 කින් අඩු විය. රාජ්‍ය ඉංජිනේරු සංස්ථාව 2022 වර්ෂයේදී රු. බිලියන 0.9 ක අලාභයක් වාර්තා කළ අතර එය 2021 වර්ෂයට සාපේක්ෂව සියයට 41 ක් අඩු වී ඇත. 2022 වර්ෂයේදී රජයේ අරමුදල් මුදා හැරීමේ සීමාවන් නිසා රාජ්‍ය ඉංජිනේරු සංස්ථාවේ ලැබිය යුතු මුදල් රු. බිලියන 6.5ක් දක්වා සියයට 10 කින් වර්ධනය වූ අතර එමඟින් ආයතනයට සැලකිය යුතු ද්‍රවශීලතා ගැටළු මතු විය. මෙහි ප්‍රතිඵලයක් ලෙස බැංකු වෙත නොපියවූ ණය ප්‍රමාණය රු. බිලියන 2.1 සිට රු. බිලියන 2.7 දක්වා සියයට 28 කින් වැඩි වී ඇත.

එසේම, සේවකයින් 1,056 දෙනෙකු සඳහා ස්වේච්ඡා විශ්‍රාම වන්දි යෝජනා ක්‍රමය ක්‍රියාත්මක කිරීමට සහ 2022 වර්ෂයේ අගෝස්තු සිට ඔක්තෝබර් දක්වා කාලය සඳහා වැටුප් ගෙවීමට රු. බිලියන 0.5 ක මූල්‍ය සහාය සැපයීමටද අමාත්‍ය මණ්ඩලය විසින් අනුමැතිය ලබා දී ඇත.

### 8.9.2 ඉංජිනේරුමය කාර්යයන් පිළිබඳ මධ්‍යම උපදේශන කාර්යාංශය

ඉංජිනේරුමය කාර්යයන් පිළිබඳ මධ්‍යම උපදේශන කාර්යාංශය සිය ආරම්භයේ සිට මේ දක්වා ඇති අරමුණු කෙරෙහි අවධානය යොමු කරමින් 2016 වසරේ සිට උපදේශන සේවාවල නියැලී සිටින අතර මධ්‍යම ඉංජිනේරු සේවා (පුද්ගලික) සමාගම, ඉංජිනේරුමය කාර්යයන් පිළිබඳ මධ්‍යම උපදේශන කාර්යාංශයේ පූර්ණ අනුබද්ධිත ආයතනයක් ලෙස ඉදිකිරීම් කටයුතුවල නියැලී සිටී.

2022 වසර තුළදී ඉංජිනේරුමය කාර්යයන් පිළිබඳ මධ්‍යම උපදේශන කාර්යාංශය විසින් රු. බිලියන 5.7 ක වටිනාකමකින් යුතු මුළු ව්‍යාපෘතිවලින් රු. බිලියන 5.3 ක් වටිනා රජයේ ව්‍යාපෘති සම්පූර්ණ කර ඇත. 2022 වසර අවසානයේ දී රු. බිලියන 3.7 ක වටිනාකමකින් යුතු උපදේශන ව්‍යාපෘතිය සහ රු. බිලියන 20.6 ක වටිනාකමකින් යුතු ඉදිකිරීම් ව්‍යාපෘති සිදුකරමින් පවතී.

වගුව 8.23 | ඉංජිනේරුමය කාර්යයන් පිළිබඳ මධ්‍යම උපදේශන කාර්යාංශයේ මූල්‍ය තත්ත්වය රු. මිලියන

	2018	2019	2020	2021 <sup>(අ)</sup>	2022 <sup>(අ)</sup>
ආදායම	10,128	8,032	6,557	6,362	5,105
ඉදිකිරීම්	7,033	5,128	4,124	3,947	2,748
උපදේශන	2,634	2,420	2,008	2,117	1,748
අනෙකුත් ආදායම්	157	170	162	122	228
මූල්‍ය ආදායම්	304	314	263	176	381
මුළු වියදම්	9,602	7,691	6,296	6,314	5,036
මෙහෙයුම් වියදම්	7,987	6,005	4,548	4,620	3441
සේවක පිරිවැය	1,602	1,682	1,743	1,689	1,591
මූල්‍ය පිරිවැය	13	4	5	5	4
අනෙකුත් වියදම්	-	-	-	-	-
බදු පෙර ලාභය/ (අලාභය)	526	341	261	48	69
<b>මූලික කාර්යය සාධන දර්ශක</b>					
ලැබිය යුතු මුදල	11,485	11,741	9,683	10,757	9,446
උපවිත වියදම් බැංකු ණය හැර	13,575	13,390	12,528	11,278	10,990
ආයෝජන	3,254	3,174	3,420	3,223	3,314

මූලාශ්‍ර: රාජ්‍ය ඉංජිනේරුමය කාර්යයන් පිළිබඳ මධ්‍යම උදේශන කාර්යාංශය  
(අ) කෙටුම්පත්

2021 වර්ෂයේදී රු. බිලියන 6.4 ක් වූ ආදායම 2022 වර්ෂයේදී රු. බිලියන 5.1 දක්වා සියයට 20 කින් අඩු වී ඇත. 2022 දී ඉංජිනේරුමය කාර්යයන් පිළිබඳ මධ්‍යම උපදේශන කාර්යාංශය රු. බිලියන 69 ක ලාභයක් වාර්තා කළ අතර එය 2021 වර්ෂයට සාපේක්ෂව සියයට 43 කින් වැඩි වී ඇත. 2022 වසර අවසානයේ එහි මුළු ලැබිය යුතු මුදල් රු. බිලියන 9.4 ක් විය.

### 8.9.3 රාජ්‍ය සංවර්ධන හා නිර්මාණ නීතිගත සංස්ථාව

2022 වර්ෂය තුළ රාජ්‍ය සංවර්ධන සහ ඉදිකිරීම් සංස්ථාව රු. බිලියන 0.3 ක රජයේ ව්‍යාපෘති සම්පූර්ණ කර ඇති අතර වසර අවසානයේදී නිම කිරීමට ඇති ව්‍යාපෘතිවල වටිනාකම රු. බිලියන 10.2 කි. නිම කරන ලද ව්‍යාපෘති අතර ග්‍රාමීය පාලම් 14 ක් තිබූ අතර එහි වටිනාකම රු. මිලියන 71 කි.

වගුව 18:24 රාජ්‍ය සංවර්ධන හා නිර්මාණ නීතිගත සංස්ථාවේ මූල්‍ය තත්ත්වය

රු. මිලියන

	2018	2019	2020	2021	2022 <sup>(අ)</sup>
ආදායම	3,082	4,318	1,782	4,483	2,730
ඉදිකිරීම්	2,878	4,192	1,449	4,216	2,546
උපදේශන	12	40	10	6	9
අනෙකුත් ආදායම්	192	86	323	261	176
මුළු වියදම්	3,064	5,432	2,039	4,386	2,704
මෙහෙයුම් වියදම්	2,696	4,854	1,338	3,812	2,182
සේවක පිරිවැය	148	177	161	109	214
මූල්‍ය පිරිවැය	145	224	209	259	122
අනෙකුත් වියදම්	75	177	331	206	185
බදු පෙර ලාභය/ (අලාභය)	19	-844	-257	96	27
නොපියවූ බැංකු ණය	1,497	1,680	1,854	1,989	1,982
ලැබිය යුතු මුදල	437	559	333	557	578

මූලාශ්‍ර: රාජ්‍ය සංවර්ධන හා නිර්මාණ නීතිගත සංස්ථාව

<sup>(අ)</sup> කෙටුම්පත්

2021 වර්ෂයේදී රාජ්‍ය සංවර්ධන හා නිර්මාණ නීතිගත සංස්ථාවෙහි මුළු ආදායම රු. බිලියන 4.5 ක් ලෙස වාර්තා වූ අතර එය 2022 වර්ෂයේදී රු. බිලියන 2.7 ක් දක්වා සියයට 39 කින් අඩු වී ඇත. එසේම 2021 වර්ෂයේදී රු. බිලියන 4.4 ක් වූ මුළු වියදම ද 2022 වර්ෂයේදී රු. බිලියන 2.7 ක් දක්වා සියයට 38 කින් අඩු වී ඇති අතර මේ හේතුවෙන් 2021 වර්ෂයේ රු. මිලියන 96 ක් වූ ලාභයද 2022 වර්ෂයේදී රු. මිලියන 27 ක් දක්වා සියයට 38 කින් අඩු වී ඇත. රජයේ කොන්ත්‍රාත්තු ගෙවීමේ දිගු ප්‍රමාදයන් හේතුවෙන් රාජ්‍ය සංවර්ධන හා නිර්මාණ නීතිගත සංස්ථාවට ලැබිය යුතු මුදල රු. මිලියන 578 ක් දක්වා සියයට 4 කින් වර්ධනය වී ඇත. සංස්ථාව විසින් 2022 වර්ෂයේදී බැංකුවලට ගෙවිය යුතු මුළු ණය ප්‍රමාණය රු. මිලියන 1,982 දක්වා රු. මිලියන 7 කින් පමණක් අඩු වී ඇති අතර එය බරපතල ද්‍රවශීලතා ගැටළු ඇති වීමට හේතු වී ඇත.

### 8.10 ලොතරැය

ශ්‍රී ලංකාවේ ලොතරැය වෙළඳපල ජාතික ලොතරැය මණ්ඩලය සහ සංවර්ධන ලොතරැය මණ්ඩලය අතර ද්වි අධිකාරී වෙළඳපලක් ලෙසින් බෙදී ඇති අතර එම ආයතන දෙකම පූර්ණ වශයෙන් රජයට අයත් වේ. ජාතික ලොතරැය මණ්ඩලය සහ සංවර්ධන ලොතරැය මණ්ඩලය 2022 වර්ෂයේ දී පිළිවෙළින් සියයට 51.8 ක් සහ සියයට 48.2 ක් වශයෙන් වෙළඳපල හිමිකාරීත්වයක් අත්කර ගෙන ඇත. ජාතික ලොතරැය මණ්ඩලයෙහි නිෂ්පාදන කළඹ ලොතරැය සන්නාම 14 කින් (නිෂ්ක්‍රීය 13 කින් සහ ක්ෂණික 1 කින්) සමන්විත වන අතර සංවර්ධන ලොතරැය මණ්ඩලයෙහි නිෂ්පාදන කළඹ සන්නාම 10 කින් (නිෂ්ක්‍රීය 9 කින් සහ ක්ෂණික 1 කින්) සමන්විත වේ. ආයතන දෙකෙහි පනත්වලට අනුව, ජාතික ලොතරැය මණ්ඩලය සාප්‍රච්ඡේදිත ඒකාබද්ධ අරමුදලට දායක වන අතර සංවර්ධන ලොතරැය මණ්ඩලය එහි ලාභය ජනාධිපති අරමුදලට ලබා දෙන අතර ඉන් කොටසක් මහජන උසස් අධ්‍යාපන භාරකාර අරමුදලට පවරනු ලබයි.

2022 වසර තුළ ලොතරැය අලෙවියේ මුළු ආදායම රු. බිලියන 40.3 ක් වූ අතර, ආයතන ද්විත්වයම විසින් බෙදාදෙනු ලැබූ ත්‍යාග මුදල් ප්‍රමාණය රු. බිලියන 20.6 ක් විය. පසුගිය වසරට සාපේක්ෂව 2022 වසරේ ලොතරැය මණ්ඩලවල ආදායම කැපී පෙනෙන ලෙස ඉහළ ගොස් ඇති අතර එමඟින් ඒකාබද්ධ අරමුදලට සහ ජනාධිපති අරමුදලට ලබාදෙනු ලැබූ දායකත්වය ඉහළ ගොස් ඇත.

2022 වර්ෂයේ දී ප්‍රධාන වශයෙන් මුද්‍රණ, ප්‍රවාහන පිරිවැය සහ අමුද්‍රව්‍ය නොමැතිකම වැනි ඉහළ උද්ධමනය හා සම්බන්ධ අභියෝගවලට මුහුණ දෙමින් ආයතන ද්විත්වයම කටයුතු කර ඇත. මෙම අභියෝග මධ්‍යයේ වුවද, ඩිජිටල් අවකාශ වෙත, විශේෂයෙන්ම කෙටි පණිවිඩ සේවා (SMS) භාවිතා කරමින් සිය අලෙවි ජාලය ව්‍යාප්ත කිරීමට සමත් වී ඇත. තවද, සංවර්ධන ලොතරැය මණ්ඩලය විසින් අන්තර්ජාල ලොතරැය අලෙවිය සඳහා ජංගම යෙදුමක් නිර්මාණය කර ඇත.

#### 8.10.1 ජාතික ලොතරැය මණ්ඩලය

2022 වර්ෂය තුළ ජාතික ලොතරැය මණ්ඩලයෙහි ලොතරැය අලෙවි ආදායම රු. බිලියන 21.2 ක් වූ අතර එය 2021 වසරට සාපේක්ෂව සියයට 22.6 ක වර්ධනයකි. 2022 දී ප්‍රකාශිත ත්‍යාග ප්‍රමාණය ද සියයට 28.6 කින් එනම් 2021 වසරේ වූ රු. බිලියන 8.4 ට සාපේක්ෂව 2022 වසරේදී රු. බිලියන 10.7 ක් ලෙසින් වර්ධනය වී ඇත. එහි ප්‍රතිඵලයක් ලෙස ජාතික ලොතරැය මණ්ඩලය 2022 වර්ෂයේ දී රු. බිලියන 1.4 ක ලාභයක් වාර්තා කර ඇති අතර එය 2021 වර්ෂයේදී රු. බිලියන 1 ක් විය. ජාතික ලොතරැය මණ්ඩලය විසින් 2022 වර්ෂයේ දී ඒකාබද්ධ අරමුදලට රු. බිලියන 2.6 කින් දායකත්වය ලබා දී ඇති අතර, එයින් සියයට 47 කට වැඩි ප්‍රමාණයක් ජනනය කර ඇත්තේ “මහජන සම්පත” ලොතරැය මගිනි. ජාතික ලොතරැය මණ්ඩලය 2022 වසරේ සුපිරි ත්‍යාගලාභීන් 58 ක් බිහිකර ඔවුන් අතර රු. බිලියන 1.2 ක මුදලක් බෙදා දී ඇත.



වගුව 8.25 | ජාතික ලොතරැයි මණ්ඩලයේ මූල්‍ය තත්ත්වය

රු. මිලියන

	2018	2019	2020	2021	2022 <sup>(අ)</sup>
<b>ආදායම</b>	<b>19,962</b>	<b>22,238</b>	<b>18,034</b>	<b>17,299</b>	<b>21,696</b>
ලොතරැයි අලෙවි ආදායම	20,438	22,079	18,041	17,292	21,209
අඩු කිරීම් සෘජු බදු - නිශ්පාදන බදු	-	-	-	-	-
අඩු කිරීම් වක්‍ර බදු - වැට්	890	911	430	409	641
- සමාජ ආරක්ෂණ දායකත්ව බදු	-	-	-	-	120
වෙනත් ආදායම්	414	1,070	423	416	1,248
<b>වියදම</b>	<b>18,924</b>	<b>20,397</b>	<b>16,599</b>	<b>16,295</b>	<b>20,306</b>
ප්‍රධාන නියෝජිත හා නියෝජිත කොමිස්	3,826	4,278	3,607	3,458	4,315
ත්‍යාග	9,835	10,608	8,668	8,352	10,741
ලොතරැයිපත්‍ර මුද්‍රණ පිරිවැය	507	531	443	425	874
බෙදා හැරීම, විකුණුම් සහ අලෙවිකරණය	1,534	1,508	893	1,074	921
පරිපාලන වියදම්	752	809	773	812	840
මූල්‍ය පිරිවැය	43	25	10	12	6
ඒකාබද්ධ අරමුදලට සහ ජාතික වකුගඩු අරමුදලට දායක වීම	2,427	2,638	2,205	2,162	2,609
<b>බදු පෙර ලාභය/ (අලාභය)</b>	<b>1,038</b>	<b>1,841</b>	<b>1,435</b>	<b>1,004</b>	<b>1,390</b>
ආදායම් බදු	-	862	352	43	305
<b>බදු පසු ලාභය/ (අලාභය)</b>	<b>1,038</b>	<b>979</b>	<b>1,083</b>	<b>961</b>	<b>1,085</b>
<b>මූලික කාර්ය සාධන දර්ශක</b>					
නියෝජිතායතන සහ අලෙවි නියෝජිත ජාලය	3100	4279	3607	3257	3145
ආදායමෙන් % ක් ලෙස ඒකාබද්ධ අරමුදලට දායක වීම	12	12	12	12	12

මූලාශ්‍ර: ජාතික ලොතරැයි මණ්ඩලය

(අ) කෙටුම්පත්

ජාතික ලොතරැයි මණ්ඩලය 2022 වසර අවසන් වන විට කෙටි පණිවිඩ සේවා අලෙවිකරුවන් 3ක්, අලෙවි නියෝජිතයන් 115 ක් නියෝජිතයින් 3,030ක් සහ ආසන්න වශයෙන් විකුණුම්කරුවන් 19,500 කින් සමන්විත දිවයින පුරා විහිදී ඇති නියෝජිතායතන ජාලයකින් සමන්විත විය. සියලුම පාර්ශ්වකරුවන් සඳහා ධනය උත්පාදනය කිරීමේ මූලික උපාය මාර්ගයට අනුකූලව ජාතික ලොතරැයි මණ්ඩලය, ලොතරැයි කර්මාන්තයේ සිය වෙළඳපල කොටස් අඛණ්ඩව පුළුල් කරමින් ශක්තිමත් නිෂ්පාදන කළඹක් වර්ධනය කර ඇත.

### 8.10.2 සංවර්ධන ලොතරැයි මණ්ඩලය

සංවර්ධන ලොතරැයි මණ්ඩලයේ ආදායම 2022 වර්ෂයේදී රු. බිලියන 19.1 ක් වූ අතර එය පෙර වසරට සාපේක්ෂව සියයට 24 ක වර්ධනයකි. එමෙන්ම, 2021 දී වාර්තා වූ රු. බිලියන 2.9 ට සාපේක්ෂව 2022 වර්ෂයේදී රු. බිලියන 3.2 ක ලාභයක් වාර්තා කර ඇති අතර එය සියයට 11.9 ක් වැඩි වී ඇත. 2022 වසරේ ත්‍යාග මුදල් ගෙවීම රු. බිලියන 9.9 ක් වන අතර, එය 2021 ට සාපේක්ෂව සියයට 20.4 ක් වැඩි වී ඇත.

සංවර්ධන ලොතරැයි මණ්ඩලය විසින් 2022 වර්ෂයේදී සුපිරි ජැක්පොට් ජයග්‍රාහකයින් 51 ක් බිහි කර ඇති අතර ඔවුන් අතර පමණක් බෙදා දී ඇති මුළු ත්‍යාග මුදල රු. බිලියන 0.6 කි. සංවර්ධන ලොතරැයි මණ්ඩලය මහපොළ ශිෂ්‍යත්ව භාර අරමුදල හරහා විශ්වවිද්‍යාල සිසුන් සඳහා ශිෂ්‍යත්ව ලබා දෙන අතරම, මූල්‍ය දුෂ්කරතාවලට මුහුණ දෙන රෝගීන්ට සහය වෙමින් සංවර්ධන ලොතරැයි මණ්ඩලය හරහා උපයා ගන්නා අරමුදල්වලින් සෞඛ්‍ය ක්ෂේත්‍රයට ද සිය දායකත්වය දක්වා ඇත. සංවර්ධන ලොතරැයි මණ්ඩලය විසින් ජනාධිපති අරමුදලට රු. බිලියන 3.2 ක් 2022 වර්ෂයේදී ලබා දී ඇති අතර එය 2021 වසරේ ලබාදුන් දායකත්වයට සාපේක්ෂව සියයට 12 ක වැඩිවීමකි.

සංවර්ධන ලොතරැයි මණ්ඩලය 2022 වසර අවසානයේ දීප ව්‍යාප්ත බෙදාහරින්නන් 88ක්, නියෝජිතයන් 2,517 ක් සහ ආසන්න වශයෙන් අලෙවි සහයකයින් 19,048 කින් සමන්විත නියෝජිතායතන ජාලයක් සමගින් ක්‍රියාත්මක විය. එපමණක් නොව, සංවර්ධන ලොතරැයි මණ්ඩලය විසින් වෙළෙඳපොළ අවකාශ සඳහා ලොතරැයි සාප්පු වැනි උපාය මාර්ග මෙන්ම අක්‍රීය අලෙවි නියෝජිත අනුපාත අඩු කිරීම, නව වෙළෙඳපොළවල් වෙත ප්‍රවේශ වීම වැනි උපාය මාර්ග යොදාගනිමින් වෙළෙඳපල කොටස වැඩි කිරීම සඳහා කටයුතු කර ඇත.

08 පරිච්ඡේදය

වගුව 8.26 | සංවර්ධන ලෝකයේ මණ්ඩලයේ මූල්‍ය තත්ත්වය

රු. මිලියන

	2018	2019	2020	2021	2022 <sup>(අ)</sup>
<b>ආදායම</b>	<b>16,422</b>	<b>17,606</b>	<b>15,522</b>	<b>15,816</b>	<b>19,839</b>
ලෝකයේ අලෙවි ආදායම	16,583	17,799	15,400	15,730	19,754
අඩු කිරීම වක්‍ර බදු - වැට්	730	734	367	366	683
වෙනත් ආදායම්	202	194	158	110	321
ත්‍යාගය නැවත ගෙවීම්	367	347	331	342	447
<b>වියදම</b>	<b>13,687</b>	<b>14,709</b>	<b>12,528</b>	<b>12,863</b>	<b>16,572</b>
නියෝජන කොමිස්	2,899	3,428	2,884	2,947	2,946
ප්‍රකාශිත ත්‍යාග	8,296	8,903	7,703	7,866	9,884
දිනුම් ඇදීමේ පිරිවැය	575	584	510	542	751
ලෝකයේ පත්‍ර මුද්‍රණ පිරිවැය	402	460	451	434	844
බෙදා හැරීම, විකුණුම් සහ අලෙවිකරණය	1,051	792	473	537	1,542
පරිපාලන වියදම්	464	542	507	537	605
<b>බදු පෙර ලාභය/ (අලාභය)</b>	<b>2,735</b>	<b>2,897</b>	<b>2,994</b>	<b>2,953</b>	<b>3,267</b>
ආදායම් බදු	553	235	11	83	56
බදු පසු ලාභය/ (අලාභය)	2,182	2,662	2,983	2,870	3,211
ජනාධිපති අරමුදලට දායකත්වය	2,058	2,428	2,297	2,305	3,211
<b>මූලික කාර්යය සාධන දර්ශක</b>					
නියෝජිතයන් සහ අලෙවි නියෝජිත ජාලය	2,900	3,000	2,810	2,946	2,605
ජනාධිපති අරමුදලට දායක වීම ආදායමෙන් ප්‍රතිශතයක් ලෙස	12.73	14.00	17.90	18.20	16.80

මූලාශ්‍ර: සංවර්ධන ලෝකයේ මණ්ඩලය

(අ) කෙටුම්පත්

### 8.11 පශු සම්පත් සහ කිරි නිෂ්පාදන

ජාතික දළ දේශීය නිෂ්පාදනයෙන් සියයට එකක පමණ අගයක පවතින පශු සම්පත ශ්‍රී ලංකාවේ කෘෂිකාර්මික අංශය තුළ වැදගත් කාර්යභාරයක් ඉටු කරයි. පශු සම්පත් තුළ පවතින උප අංශ අතරින් කිරි අංශය සමාජ ආර්ථික සංවර්ධනයේ ජාතික ප්‍රමුඛතාවයක් ලෙස හඳුනාගෙන ඇත. මෙම සන්දර්භය තුළ, කිරි නිෂ්පාදන ඇතුළු පශු සම්පත් ආශ්‍රිත නිෂ්පාදන, නිෂ්පාදනය සහ අලෙවි කිරීම සඳහා රාජ්‍ය ව්‍යවසායන් ලෙස ජාතික පශු සම්පත් සංවර්ධන මණ්ඩලය (NLDB) සහ මිලකෝ පුද්ගලික සමාගම (MILCO) සුවිශේෂී වූ කාර්යභාරයක් ඉටු කරනු ලැබේ.

සමකාලීන දත්ත වලට අනුව, ශ්‍රී ලංකාව දළ වශයෙන් කිරි සහ කිරි ආශ්‍රිත නිෂ්පාදන මෙට්‍රික් ටොන් 1,610ක් අපනයනය කරන අතර රු. බිලියන 63.1 ක් පමණ වැය කරමින් කිරි සහ කිරි ආශ්‍රිත නිෂ්පාදන මෙට්‍රික් ටොන් 88,482ක් ආනයනය කරනු ලැබේ. ආනයනික කිරි සහ කිරි ආශ්‍රිත නිෂ්පාදන තුළ කිරි සහ යොදය සහිත කිරි, යොදය සහිත කිරි මේදය, උකු කිරි, චීස්, දීකිරි, බටර් සහ අනෙකුත් මේද වර්ග, මෝරු සහ මුදවන ලද කිරි සහ මෝරු සහ මෝරු පිටි ඇතුළත් වේ. 2022 වර්ෂය වන විට ශ්‍රී ලංකාවේ කිරි අවශ්‍යතාවයෙන් සියයට 48 ක් දේශීය නිෂ්පාදනයෙන් සපුරා ගෙන ඇති අතර වාර්ෂික කිරි නිෂ්පාදනය 2021 වර්ෂයට සාපේක්ෂව 2022 වර්ෂයේදී සියයට 1.3 කින් අඩු වී ඇත. ශ්‍රී ලංකාව තුළ එළකිරි ලීටර් මිලියන 419 ක් සහ මි කිරි ලීටර් මිලියන 87 ක් 2022 වර්ෂයේදී නිෂ්පාදනය කර ඇති අතර වසර තුළ කිරි සහ කිරි ආශ්‍රිත නිෂ්පාදන ආනයනය කිරීම සඳහා රු. මිලියන 68.3 ක් වැය කර ඇත.

### 8.11.1 මිලකෝ පුද්ගලික සමාගම

දේශීය කිරි ගොවීන් ශක්තිමත් කරමින් නැවුම් කිරි නිෂ්පාදනය ඉහළ නැංවීමේ අරමුණින් ක්‍රියාත්මක වන මිලකෝ සමාගම 2022 වර්ෂයේදී රටේ සමස්ත කිරි නිෂ්පාදනයෙන් සියයට 19.7 ක ප්‍රමාණයක් එකතු කර ඇත.

සමාලෝචිත වර්ෂයේදී, කිරි නිෂ්පාදනවල මිල ඉහළ යාම හේතුවෙන් මිලකෝ සමාගමෙහි කිරි නිෂ්පාදන විකුණුම් ආදායම රු. බිලියන 12.4 සිට රු. බිලියන 13.1 දක්වා සියයට 5.8 කින් වර්ධනය වී ඇති අතර අනෙකුත් ආදායම ද 2021 වසරට සාපේක්ෂව රු. මිලියන 80 සිට රු. මිලියන 216 දක්වා වැඩි වී ඇත.

මිලකෝ සමාගම විසින් එකතු කරනු ලැබූ කිරි ප්‍රමාණය සියයට 29 කින් අඩු වීම ප්‍රධාන වශයෙන් හේතු කොට ගෙන 2021 වර්ෂයේදී රු. මිලියන 329 ක් වූ ලාභය, 2022 වර්ෂයේදී රු. මිලියන 471 අලාභයක් වාර්තා කරමින් පෙර වසරට සාපේක්ෂව සියයට 243 කින් සැලකිය යුතු ලෙස අඩු වී ඇත. මෙය පසුගිය වසර 3 තුළ මිලකෝ සමාගම විසින් වාර්තා කරනු ලැබූ ඉහළම අලාභය වන අතර, එහි ප්‍රතිඵලයක් ලෙස 2021 වර්ෂයේදී රු. 10.31 වූ කොටසක ඉපැයීම 2022 වර්ෂයේදී සෘණ රු. 15.14 දක්වා පහත වැටී ඇත. සමාගම විසින් කාරක ප්‍රාග්ධන අරමුණු සඳහා ලබාගත් අයිරා පහසුකම හේතුවෙන් බැංකු ණය ප්‍රමාණය 2022 දී රු. මිලියන 1,230 දක්වා සැලකිය යුතු ප්‍රමාණයකින් වැඩිවීමත් සමඟ මූල්‍ය පිරිවැය ද සියයට 444.8 කින් විශාල ලෙස වැඩි වී ඇත.

මිලකෝ සමාගම විසින් 2022 වර්ෂයේදී කිරිපිටි මෙට්‍රික් ටොන් 2,060 ක් නිෂ්පාදනය කිරීමට සමත් වී තිබුණද එම ප්‍රමාණයට වඩා සය ගුණයකින් වැඩි නිෂ්පාදනයක් කිරීමට අඹේවෙල කර්මාන්ත ශාලාවට වාර්ෂික ධාරිතාවක්

ඇති බැවින් 2022 වසරේ නිෂ්පාදනය කරන ලද කිරිපිටි ප්‍රමාණය ආයතනයේ විභවයට වඩා බෙහෙවින් අඩු අගයක පවතී.

වගුව 8.27 | මිලකෝ පුද්ගලික සමාගමේ මූල්‍ය තත්ත්වය

	2018	2019	2020 <sup>(අ)</sup>	2021 <sup>(අ)</sup>	රු. මිලියන 2022 <sup>(අ)</sup>
<b>ආදායම</b>	<b>12,024</b>	<b>10,394</b>	<b>11,191</b>	<b>12,473</b>	<b>13,340</b>
කිරි නිෂ්පාදන විකුණුම්	11,612	10,314	11,105	12,393	13,112
වෙනත් ආදායම්	412	80	86	80	216
<b>වියදම</b>	<b>12,708</b>	<b>11,256</b>	<b>10,984</b>	<b>12,144</b>	<b>13,811</b>
සෘජු වියදම්	11,385	9,918	9,813	10,944	12,241
අලෙවි සහ බෙදාහැරීම් වියදම්	475	399	349	412	469
පරිපාලන වියදම්	641	688	695	742	927
මූල්‍ය වියදම්	189	196	120	29	158
වෙනත් වියදම්	18	55	7	17	16
<b>බදු පෙර ලාභය/ (අලාභය)</b>	<b>-683</b>	<b>-863</b>	<b>208</b>	<b>329</b>	<b>-471</b>
බැංකු සඳහා නොපියවූ ණය	1,659	1,289	753	35	1,230
<b>මූලික කාර්යයසාධන දර්ශක</b>					
කිරි එකතු කිරීම (ලීටර මිලියන)	91	67	67	68	48
කොටසක් සඳහා ඉපැයීම් (රු.)	-21.39	-27.01	6.51	10.31	-15.14

මූලාශ්‍ර: මිලකෝ පුද්ගලික සමාගම

(අ) කෙටුම්පත්

### 8.11.2 ජාතික පශු සම්පත් සංවර්ධන මණ්ඩලය

ජාතික පශු සම්පත් සංවර්ධන මණ්ඩලය, 1973 වර්ෂයේදී ස්ථාපිත කරන ලද අතර එහි ක්ෂේත්‍ර කටයුතු 1974 වර්ෂයේදී ආරම්භ කරන ලදී. තත්ත්වයෙන් උසස් සත්ත්ව අභිජනන ද්‍රව්‍ය, පශු සම්පත් සහ කෘෂි හෝග නිපදවීම තුළින් ජනතාවගේ සාමාජීය හා ආර්ථික මට්ටම ඉහළ නැංවීම අරමුණු කර ගනිමින් පශු සම්පත් හා පොල් ඒකාබද්ධ ගොවිපොළ 32 කින් සමන්විතව ජාතික පශු සම්පත් සංවර්ධන මණ්ඩලය පවත්වාගෙන යනු ලබන අතර දිගු ප්‍රදේශයේ පිහිටි පුහුණු මධ්‍යස්ථානය හරහා ගොවීන්ට අවශ්‍ය පශු සම්පත් පිළිබඳ දැනුම ලබාදීම සිදු කෙරේ.

ජාතික පශු සම්පත් සංවර්ධන මණ්ඩලයෙහි එළ ගවයන්, මී ගවයන්, උෟරන්, එළුවන්, බැටලුවන්, හාවුන්, මව්පිය පරම්පරාවේ කුකුළන්, වාණිජ මට්ටමේ කුකුළන්, තාරාවුන්, කළුකුම් සහ වටුවන්ගේ නූමුහුම් හා දෙමුහුම් කාණ්ඩවලට අයත් අභිජනන සත්ත්ව කණ්ඩායම් පවත්වාගෙන යනු ලබන අතර කිරි, බිත්තර, මස් වර්ග වැනි සත්ත්ව නිෂ්පාදන සහ යෝගට්, බටර් හා චීස් වැනි කිරි ආශ්‍රිත නිෂ්පාදන ද මණ්ඩලය සතු කිරි අලෙවිසල් 41ක් හා ගොවිපොළ නිෂ්පාදන විකුණුම් මධ්‍යස්ථාන 16 කින් සමන්විත අලෙවි ජාලය හරහා අලෙවි කරනු ලබයි.

මීට අමතරව, 2022 වර්ෂයේදී පොල් ගෙඩි නිෂ්පාදනය මිලියන 17.68 ක් වූ පොල් ත්‍රිකෝණයට අයත් ගොවිපොළවල් 10 ක පවත්වාගෙන යනු ලබන හෙක්ටයාර 3,908කින් සමන්විත වන පොල් වගාවක් ජාතික පශු සම්පත් සංවර්ධන මණ්ඩලයට අයත් වන අතර එම නිෂ්පාදනයෙන් කොටසක් පොල් තෙල් බවට පත් කර දේශීය පරිභෝජකයන් හට ලබාදේ. අමාත්‍ය මණ්ඩලය විසින් ඇවර කිරීම සඳහා අනුමැතිය ලබාදී ඇති, ශ්‍රී ලංකා කුකුළු පාලන සංවර්ධන සමාගම, ජාතික පශු සම්පත් සංවර්ධන මණ්ඩලයේ පරිපාලික සමාගමක් වන අතර මහවැලි පශු සම්පත් ව්‍යාපාරික සමාගම එහි ආශ්‍රිත සමාගමකි.

2022 වර්ෂය අවසානයේ, ජාතික පශු සම්පත් සංවර්ධන මණ්ඩලයේ සමස්ත වාර්ෂික කිරි නිෂ්පාදනය ලීටර මිලියන 6.43 ක් වූ අතර එමඟින් ජාතික නිෂ්පාදනයට දක්වනු ලබන සමස්ත දායකත්වය සියයට 1.5 කි.

ජාතික පශු සම්පත් සංවර්ධන මණ්ඩලය, පෙර වසරට සාපේක්ෂව 2022 වසරේ ඉපැයූ ආදායමේ සියයට 12.5ක වර්ධනයක් වාර්තා කළද, සත්ත්ව ආහාරවල මිල ඉහළ යාම හේතුවෙන්, නිෂ්පාදන පිරිවැය ඉහළ යාමෙන් බදු පෙර ශුද්ධ ලාභයෙහි සුළු අඩුවීමක් පෙන්නුම් කරමින් රු. මිලියන 133 ක් වාර්තා කර ඇත.

08 පරිමිණිතය

වගුව 8.28 | ජාතික පශු සම්පත් සංවර්ධන මණ්ඩලයේ මූල්‍ය තත්ත්වය

රු.මිලියන

	2018	2019 <sup>(අ)</sup>	2020 <sup>(අ)</sup>	2021 <sup>(අ)</sup>	2022 <sup>(අ)</sup>
ආදායම	2,742	2,807	3,232	3,651	4,104
වියදම්	3,331	3,170	3,329	3,560	4,471
සෘජු වියදම්	2254	2,099	2,231	2,451	3,219
පරිපාලන වියදම්	843	983	1030	1046	1202
බෙදාහැරීමේ පිරිවැය	2	15	26	28	14
වෙනත් වියදම්	52	18	16	18	24
මූල්‍ය වියදම්	181	55	26	16	12
බදු පෙර ලාභය/(අලාභය)	-589	-362	-1.1	160	133
බැංකු සඳහා නොපියවූ ණය	202	257	142	141	94
<b>මූලික කාර්ය සාධන දර්ශක</b>					
එළ කිරි (ලීටර් '000)	15,834	12,432	12,000	9,774	6,433
මී කිරි (ලීටර් '000)	715	649	580	587	629
එළ කිරි (ලීටර් '000)	13.5	14.8	15	14	12
මුදවන ලද කිරි (ලීටර් '000)	515	533	420	431	348
යෝග්‍ය (මි.ලී.80) (සංඛ්‍යාව '000)	415	350	410	644	591

මූලාශ්‍ර : ජාතික පශු සම්පත් සංවර්ධන මණ්ඩලය  
(අ) කෙටුම්පත්

## 8.12 අලෙවිකරණය සහ බෙදා හැරීම

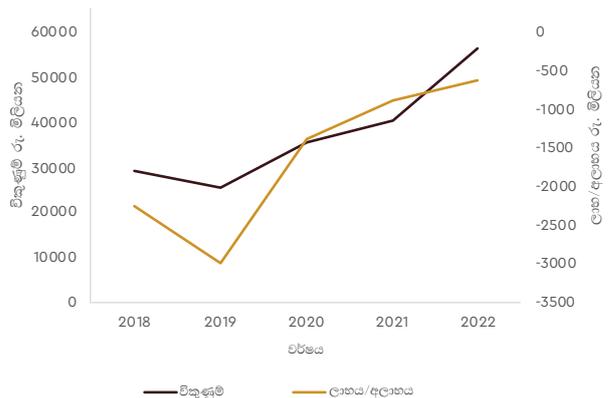
### 8.12.1 සීමාසහිත ලංකා සනොස සමාගම

ලංකා සනොස සමාගම යනු රජය සතු විශාලතම සිල්ලර වෙළඳසැල් ජාලය වන අතර එය අලෙවිසැල් 440 කින් සහ සේවකයින් 4300 කට අධික සංඛ්‍යාවකින් යුතුව පාරිභෝගිකයින්ට අත්‍යවශ්‍ය ද්‍රව්‍ය දැරිය හැකි මිලකට ලබාදීම සිදු කරනු ලබයි. සීමාසහිත ලංකා සනොස, වෙළඳපලින් සියයට 5 කට ආසන්න ප්‍රමාණයකට හිමිකම් කියනු ලැබුවද, පෞද්ගලික අංශයේ සුපිරි වෙළඳපොළ ජාලයන්හි සිඝ්‍ර ව්‍යාප්තිය හේතුවෙන් ආයතනයේ වෙළඳපල කොටස වර්ධනය වීමේදී අඩාල වීමක් සිදු වී ඇත. කෙසේ වෙතත්, සීමාසහිත ලංකා සනොස සමාගම දිගින් දිගටම පාඩු ලබමින් සිටිය ද, 2022 වසරේ දී සමාගමේ මූල්‍ය කාර්ය සාධනය වැඩිදියුණු කර ගැනීමට සමත් වී ඇත.

සමාගමේ දළ ලාභ අනුපාතය පෙර වසරේ පැවති සියයට 10.9 ට සාපේක්ෂව 2022 වර්ෂයේ දී සියයට 11.7 දක්වා වර්ධනය වී ඇති අතර, සමාගමේ මෙහෙයුම් ලාභය 2022 වර්ෂයේ දී රු. මිලියන 432 ක් වූ අතර, එය 2021 වසරට සාපේක්ෂව සියයට 182 ක ඉහළ යාමකි. 2022 වර්ෂයේදී සමාගමේ ආදායම ද රු. බිලියන 56.5ක් දක්වා සැලකිය යුතු ලෙස සියයට 39.7 කින් වර්ධනය වී ඇති අතර, 2021 දී එම අගය රු. බිලියන 40.4 ක් ලෙස වාර්තා විය. කෙසේවෙතත්, ඉහළ පොලී පිරිවැය හේතුවෙන් ලංකා සනොස සමාගම 2022 වර්ෂයේ දී රු. මිලියන 615 ක අලාභයක් වාර්තා කර ඇති නමුත්, එය පෙර වසරේ

වාර්තා කල අලාභයට සාපේක්ෂව සියයට 31 ක අඩුවීමකි. සීමාසහිත ලංකා සනොස සමාගම 2014/15 වසර තුළ සහල් ආනයනය සඳහා රැස් කර ගත් මූල්‍යකරණයට ආරෝපණය කළ හැකි වත්කම් සම්බන්ධයෙන් වගකීම් ඉහළ දමා ඇත. කෙසේ වෙතත්, සීමාසහිත ලංකා සනොස සමාගම ප්‍රතිව්‍යුහගත කිරීමේ පියවරක් ලෙස, සමාගම විසින් රාජ්‍ය බැංකුවලින් ලබාගත් මුදල් අතුරින් රු. බිලියන 11.47 ක ණය සේවාකරණය කිරීම මහා භාණ්ඩාගාරය විසින් සිදු කරමින් පවතී.

රූප සටහන 8.12: ලංකා සනොස හි විකුණුම් එදිරිව ලාභය/ පාඩුව



මූලාශ්‍ර: ලංකා සනොස සමාගම

වගුව 8.29 | ලංකා සතොස සමාගමේ මූල්‍ය තත්ත්වය

රු.මිලියන

	2018	2019	2020	2021 <sup>(අ)</sup>	2022 <sup>(අ)</sup>
ආදායම	30,070	26,242	36,799	41,458	57,354
විකුණුම්	29,166	25,492	35,579	40,473	56,541
වකු ආදායම්	904	750	1,220	985	813
මෙහෙයුම් වියදම්	31,387	27,885	37,682	41,936	56,922
විකුණුම් වියදම්	25,518	22,263	31,806	36,217	49,920
වෙනත් වියදම්	5,869	5,622	5,876	5,719	7,002
මෙහෙයුම් ලාභය / (අලාභය)	-1,317	-1,643	-883	-478	432
මූල්‍ය වියදම් (ශුද්ධ)	933	1,339	503	403	1,046
බදු පෙර ලාභය / (අලාභය)	-2,250	-2,982	-1,386	-880	-615
අලෙවිසැල් සංඛ්‍යාව	403	423	416	437	440

මූලාශ්‍ර: ලංකා සතොස සමාගම

(අ) කෙටුම්පත්

### 8.13 වැවිලි

විශේෂයෙන්ම, අපනයන දායකත්වය සහ රැකියා උත්පාදනය සම්බන්ධයෙන් වැවිලි අංශය ශ්‍රී ලාංකීය ආර්ථිකයේ වැදගත් කාර්යභාරයක් ඉටු කරනු ලබයි. මේ වන විට පුද්ගලික අංශයේ හිමිකාරීත්වය යටතේ පවත්නා වතු බොහොමයක්ම පසුගිය දශක කිහිපය පුරාම සැලකිය යුතු පරිවර්තනයකට ලක්විය. එසේ වුවද, රාජ්‍ය හිමිකාරීත්වය යටතේ පවත්නා වතු සමාගම් ගණනාවක් සමඟින් රාජ්‍ය අංශයද වැවිලි අංශයෙහි මනා කාර්යභාරයක් ඉටු කරනු ලබයි.

ජාතික ආර්ථිකයට රාජ්‍ය වැවිලි අංශයේ දායකත්වය ශක්තිමත් කිරීම සඳහා ශ්‍රී ලංකා රාජ්‍ය වැවිලි සංස්ථාව සහ ජනතා වතු සංවර්ධන මණ්ඩලය පිළිවෙලින් 1958 දී සහ 1976 දී සම්පූර්ණයෙන්ම රජය සතු ආයතන ලෙස පිහිටුවන ලදී. එම ආයතනවල හිමිකාරීත්වය යටතේ තිබූ බහුතර ඉඩම් බදු ලෙස පැවරීමෙන් ප්‍රාදේශීය වැවිලි සමාගම් 23ක් ස්ථාපිත කර ඇති අතර සෑම ප්‍රාදේශීය වැවිලි සමාගමකම ස්වර්ණමය කොටස් හිමිකාරීත්වය රජයට ලබා ගන්නා ලදී. රාජ්‍ය වැවිලි අංශයේ දායකත්වය ශක්තිමත් අයුරින් ජාතික ආර්ථිකයට යොමු කරලීම සඳහා කුරුණෑගල වැවිලි සමාගම, හලාවත වැවිලි සමාගම, ඇල්කඩුව වැවිලි සමාගම සහ කලුබෝවිටියාන තේ කර්මාන්ත ශාලා සමාගමෙහි පූර්ණ හිමිකාරීත්වය රජය සතුව පවත්වා ගන්නා ලදී.

හලාවත වැවිලි සමාගම පුත්තලම, කුරුණෑගල සහ ගම්පහ දිස්ත්‍රික්කයන්හි ව්‍යාප්තව ඇති හෙක්ටයාර 5,733.23ක භූමි ප්‍රමාණයකින් යුත් පොල් වතු 85කින් සමන්විත වන අතර, ඉන් හෙක්ටයාර 3,815.94ක් වූ සරුසාර භූමි ප්‍රමාණයක සත්ත්ව පාලනයද සමඟින් පොල් සහ කජු, රඹුටන්, කුරුඳු, ගම්මිරිස් හා ඩ්‍රැගන්ෆාට් වැනි අතිරේක හෝග වගාවන්ට මුල්තැන හිමි වී ඇත. කුරුණෑගල වැවිලි සමාගමෙහි මුළු භූමි ප්‍රමාණය හෙක්ටයාර 4,971.12කින් සමන්විත වන අතර එමඟින් කුරුණෑගල, ගම්පහ සහ අනුරාධපුර යන දිස්ත්‍රික්කයන්හි පිහිටි වතු 07ක්

කළමනාකරණය කරනු ලබයි. හෙක්ටයාර 3,124.60 කින් සමන්විත භූමි ප්‍රමාණයක ප්‍රධානතම හෝගය ලෙස පොල් වගාකර ඇති අතර ද්විතීයිකව තේ සහ රබර් ද සුළු හෝග ලෙස කළු ගම්මිරිස්, කුරුඳු, අඹ හා රඹුටන් ද පවතී. 2022 වර්ෂයේදී, හලාවත වැවිලි සමාගම හා කුරුණෑගල වැවිලි සමාගම පිළිවෙලින් රු. මිලියන 975 ක හා රු. මිලියන 1,065 ක සමස්ත ආදායමක් වාර්තා කර ඇති අතර හලාවත වැවිලි සමාගමෙහි බදු පෙර ශුද්ධ ලාභය රු. මිලියන 514 ක් හා කුරුණෑගල වැවිලි සමාගමෙහි බදු පෙර ශුද්ධ ලාභය රු. මිලියන 511 ක් ලෙස වාර්තා වේ.

ඇල්කඩුව වැවිලි සමාගමෙහි වගා කර ඇති භූමි ප්‍රමාණය හෙක්ටයාර 2,320කින් යුක්ත වන අතර එය තේ, රබර්, පොල් සහ අඹ, කොකෝවා, රඹුටන්, ගම්මිරිස්, කුරුඳු හා කරාබුනැටි වැනි අතිරේක හෝග වගාවන්ගෙන් යුත් වතු 10කින් සමන්විතය. ඇල්කඩුව වැවිලි සමාගම විසින් 2022 වර්ෂයේදී, එහි ඉහළම බදු පෙර ශුද්ධ ලාභය ලෙස රු. මිලියන 553 ක් වාර්තා කර ඇත. එය පෙර වසරට සාපේක්ෂව සියයට 73.4 ක වර්ධනයකි. කෙසේ වෙතත්, රසායනික පොහොර හිඟය හේතුවෙන් පෙර වසරට සාපේක්ෂව, 2022 වසරේදී සමස්ත අමු දළ නිෂ්පාදනය සහ හෙක්ටයාරයකට එලදාව (අමු දළ) පිළිවෙලින් සියයට 16 කින් සහ සියයට 15 කින් අඩුවී ඇත.

මූලික වශයෙන් නිමි තේ වල ශුද්ධ විකුණුම් සාමාන්‍යය ඉහළ යාම හේතුවෙන්, කලුබෝවිටියාන තේ කර්මාන්තශාලා සමාගම, නිමි තේ නිෂ්පාදනයෙන් උපයන ලද ආදායම රු. මිලියන 2,637 ක් වන අතර එය පෙර වර්ෂය හා සසඳන විට සියයට 153.3 ක වැඩි වීමකි. කලුබෝවිටියාන තේ කර්මාන්තශාලා සමාගම පෙර වර්ෂයේදී වාර්තා කරන ලද රු. මිලියන 2.76 ක අලාභයට සාපේක්ෂව, 2022 වර්ෂයේදී රු. මිලියන 380ක ලාභයක් වාර්තා කර ඇත.

ජනතා වතු සංවර්ධන මණ්ඩලය යටතේ හෙක්ටයාර 3,572 ක භූමි ප්‍රමාණයකින් යුත් තේ වතු 16 ක් හා රබර් වතු 02 ක් ද, ශ්‍රී ලංකා රාජ්‍ය වැවිලි සංස්ථාව යටතේ හෙක්ටයාර 4,200 ක භූමි ප්‍රමාණයකින් යුත් තේ වතු 16 ක් හා රබර් වත්කක්

08 පරිමලේඛණ

ද කළමනාකරණය කරනු ලබයි. ප්‍රධානතම හෝගය ලෙස, ජනතා වතු සංවර්ධන මණ්ඩලය හා ශ්‍රී ලංකා රාජ්‍ය වැවිලි සංස්ථාව යන ආයතනයන්හි තේ නිෂ්පාදනය පිළිවෙළින් මෙට්‍රික් ටොන් 1,210 ක් හා මෙට්‍රික් ටොන් 1,327 ක් වන අතර, හෙක්ටයාරයකට ඵලදාව පිළිවෙළින් කි.ග්‍රෑම් 432 ක් හා කි.ග්‍රෑම් 545 කි. ජනතා වතු සංවර්ධන

මණ්ඩලය පසුගිය පස් වසර තුළදීම පාඩු ලැබීමේ අඛණ්ඩ ප්‍රවණතාවයක් පෙන්නුම් කරමින් , 2022 වර්ෂයේදීද රු.මිලියන 18 ක අලාභයක් වාර්තා කර ඇත. ශ්‍රී ලංකා රාජ්‍ය වැවිලි සංස්ථාව පසුගිය සිව් වසර තුළදීම වාර්තා කරන ලද පාඩු ලැබීමේ ප්‍රවණතාවය ආපසු හරවමින් රු. මිලියන 17 ක ලාභයක් වාර්තා කර ඇත.

වගුව 8.30 | රාජ්‍ය වැවිලි අංශයන්හි මූල්‍ය තත්ත්වයන්

	2018	2019	2020	2021 <sup>(අ)</sup>	2022 <sup>(අ)</sup>
<b>සියලුම රාජ්‍ය වැවිලි සමාගම්</b>					
මෙහෙයුම් කාර්ය සාධනය					
පොල් නිෂ්පාදනය (ගෙඩි මිලියන)	13	16	11	15	15
රබර් නිෂ්පාදනය (කිලෝ ග්රෑම්)	113,085	107,280	107,088	91,545	95,572
හෙක්ටයාරයකට ඵලදාව - (පොල්) (ගෙඩි)	4,018	5,212	3,284	5,142	5,163
- (රබර්) (කි.ග්රෑම්)	652	677	655	561	626
මූල්‍ය කාර්ය සාධනය (රු.මිලියන)					
මුළු ආදායම	613	499	685	932	1,065
පොල් විකුණුම්	532	403	583	798	875
රබර් විකුණුම්	27	29	30	37	54
මුළු විකුණුම් පිරිවැය	356	386	409	412	549
බදු පෙර ශුද්ධ ලාභය/අලාභය	221	120	214	468	511
ලාභාංශය	50	15	50	75	-
<b>සියලුම පුද්ගලික වැවිලි සමාගම්</b>					
මෙහෙයුම් කාර්ය සාධනය					
පොල් නිෂ්පාදනය (ගෙඩි මිලියන)	8	15	12	15	15
හෙක්ටයාරයකට ඵලදාව (ගෙඩි)	2,823	5,025	3,854	4,454	4,499
මූල්‍ය කාර්ය සාධනය (රු.මිලියන)					
මුළු ආදායම	350	446	673	1,050	975
පොල් විකුණුම්	291	348	592	802	882
මුළු විකුණුම් පිරිවැය	350	356	398	521	521
බදු පෙර ශුද්ධ ලාභය/අලාභය	-35	64	283	511	514
ලාභාංශය	-	10	50	80	-
<b>සියලුම ඇල්කහොල් වැවිලි සමාගම්</b>					
මෙහෙයුම් කාර්ය සාධනය					
තේ කොළ (මෙ.ටො)	3,144	2,530	2,519	2,108	1,768
පොල් නිෂ්පාදනය (ගෙඩි මිලියන)	0.91	1.18	0.83	1.06	1.36
රබර් නිෂ්පාදනය (කිලෝ ග්රෑම්)	98,978	87,582	104,231	124,590	109,666
හෙක්ටයාරයකට ඵලදාව - තේ කොළ (කිලෝ ග්රෑම්)	880	810	686	595	505
- පොල් (ගෙඩි)	3,204	4,128	2,900	3,695	4,768
- රබර් (කි.ග්රෑම්)	360	319	380	454	400
මූල්‍ය කාර්ය සාධනය (රු.මිලියන)					
මුළු ආදායම	333	260	311	324	425
තේ කොළ විකුණුම්	273	200	321	209	285
පොල් විකුණුම්	32	28	39	52	62
රබර් විකුණුම්	26	23	31	54	65
මුළු විකුණුම් පිරිවැය	399	379	334	366	348
බදු පෙර ශුද්ධ ලාභය/අලාභය	-34	-61	36	318	553
භාණ්ඩාගාර ප්‍රදාන - පුනරාවර්තන	95	-	-	-	-
<b>ශ්‍රී ලංකා කපු සංස්ථාව</b>					
මෙහෙයුම් කාර්ය සාධනය					
හෙක්ටයාරයකට ඵලදාව	150	190	160	140	140
සාමාන්‍ය මිල (රු./ කිලෝග්‍රෑම්)	400	390	280	360	50
මූල්‍ය කාර්ය සාධනය (රු.මිලියන)					
මුළු ආදායම	119	100	109	139	154
ශුද්ධ කපු විකුණුම්	100	83	109	139	154
බදු පෙර ශුද්ධ ලාභය/අලාභය	18	-30	-11	-20	2
භාණ්ඩාගාර ප්‍රදාන - පුනරාවර්තන	50	60	60	65	78
- ප්‍රාග්ධන	55	70	85	64	29

වගුව 8.30 | රාජ්‍ය වැවිලි අංශයන්හි මූල්‍ය තත්ත්වයන්

	2018	2019	2020	2021	2022 <sup>(අ)</sup>	
ජනතා වශීය සංවර්ධන මණ්ඩලය	මෙහෙයුම් කාර්ය සාධනය					
	තේ නිෂ්පාදනය (මෙ. ටොන්)	1,435	1,371	1,486	1,636	1,210
	රබර් නිෂ්පාදනය (මෙ. ටොන්)	389	363	444	404	364
	හෙක්ටයාරයකට එලදාව - තේ (කිලෝ ග්‍රෑම්)	507	487	535	583	432
	- රබර් (කිලෝ ග්‍රෑම්)	682	601	826	793	697
	මූල්‍ය කාර්ය සාධනය (රු. මිලියන)					
	මුළු ආදායම	896	878	1,134	1,480	1,895
	නිෂ්පාදන පිරිවැය	1,374	1,635	1,484	1,970	1,914
	බදු පෙර ශුද්ධ ලාභය/අලාභය	-477	-757	-350	-490	-18
	භාණ්ඩාගාර ප්‍රදාන - පුනරාවර්තන	425	468	0	30	0
ශ්‍රී ලංකා රාජ්‍ය වැවිලි සංස්ථාව	මෙහෙයුම් කාර්ය සාධනය					
	තේ නිෂ්පාදනය (මෙ. ටොන්)	1,576	1,405	1,742	1,803	1,327
	රබර් නිෂ්පාදනය (මෙ. ටොන්)	33	28	29	19	15
	හෙක්ටයාරයකට එලදාව - තේ (කිලෝ ග්‍රෑම්)	546	478	601	634	545
	- රබර් (කිලෝ ග්‍රෑම්)	510	432	474	272	360
	මූල්‍ය කාර්ය සාධනය (රු. මිලියන)					
	මුළු ආදායම	598	536	767	845	966
	නිෂ්පාදන පිරිවැය	720	786	865	1,028	863
	බදු පෙර ශුද්ධ ලාභය/අලාභය	-147	-330	-149	-232	17
	භාණ්ඩාගාර ප්‍රදාන - පුනරාවර්තන - ප්‍රාග්ධන	158 0	222 0	0 0	0 14	0 178
කළමනාකරණ සමාගම	මෙහෙයුම් කාර්ය සාධනය					
	නිම් තේ නිෂ්පාදනය (මෙ. ටොන්)	1,460	1,454	1,716	1,508	1,548
	විකුණුම් ප්‍රමාණය (මෙ. ටොන්)	1,501	1,401	1,704	1,512	1,539
	මූල්‍ය කාර්ය සාධනය (රු. මිලියන)					
	මුළු ආදායම	971	937	1,175	1,041	2,637
	නිෂ්පාදන පිරිවැය	931	907	1,141	1,036	2,375
බදු පෙර ශුද්ධ ලාභය/අලාභය	-53	43	-15	-3	380	
ලංකා සීනි සමාගම	මෙහෙයුම් කාර්ය සාධනය					
	සීනි නිෂ්පාදනය (මෙ. ටොන්)	42,770	41,175	39,696	48,177	36,738
	ස්ප්‍රිතු නිෂ්පාදනය ('000 ලීටර්)	9,787	5,212	8,819	13,037	11,790
	මූල්‍ය කාර්ය සාධනය (රු. මිලියන)					
	මුළු ආදායම	6,243	7,546	8,978	12,313	19,314
	සීනි විකුණුම්	3,149	5,458	3,882	5,994	9,326
	ස්ප්‍රිතු විකුණුම්	3,094	2,065	4,739	6,272	9,948
බදු පෙර ශුද්ධ ලාභය/අලාභය	164	-1,297	951	1256	6,086	

මූලාශ්‍ර: රාජ්‍ය ව්‍යාපාර

(අ) කෙටුම්පත්

### 8.14 සෞඛ්‍ය

#### 8.14.1 රාජ්‍ය ඖෂධ නීතිගත සංස්ථාව

රාජ්‍ය ඖෂධ නීතිගත සංස්ථාව වෛද්‍ය සැපයුම් අංශය වෙත සපයනු ලබන විවිධ වර්ගයේ ඖෂධ 780 ක පමණ රජයේ එකම ආනයනයකරු හා ප්‍රධාන සැපයුම්කරු වන අතර රජයේ රෝහල් වලට ගුණාත්මක භාවයෙන් යුතු ඖෂධ හා සෞඛ්‍ය අරක්ෂණ ද්‍රව්‍ය නියමිත වේලාවට හා අඛණ්ඩව සැපයීම සහතික කිරීම සිදු කරයි. එසේම ඔසුසල අලෙවිසැල් 52 ක්, බලයලත් ඔසුසල් 111 ක් සහ බෙදාහරින්නන් 51 ක් හරහා විවෘත වෙළෙඳපොළ මෙහෙයුම් කටයුතුද රටපුරා සිදු කෙරේ.

2021 වසර දක්වා වසර පහක කාලය තුළ සියයට 25 කට ආසන්න සාමාන්‍ය වාර්ෂික වර්ධන වේගයක් අඛණ්ඩව වාර්තා කළ රාජ්‍ය ඖෂධ නීතිගත සංස්ථාවේ ආදායමෙහි සාමාන්‍ය වාර්ෂික වර්ධන වේගය 2022 වර්ෂය තුළ සියයට 15 කින් පහත වැටී ඇත. වෙළෙඳපල තුළ විදේශ විනිමය හිඟය හේතුවෙන් ආනයනය සීමා කිරීම, රාජ්‍ය මූල්‍ය සීමා වීම මෙම පහත වැටීම සඳහා ප්‍රධාන වශයෙන්ම හේතු වී ඇත.

වෛද්‍ය සැපයුම් අංශය, රාජ්‍ය ඖෂධ නීතිගත සංස්ථාවෙහි ආදායමට ප්‍රධාන දායකත්වයන් සපයන ලද අතර, එය 2022 වර්ෂයේ මුළු ආදායමින් සියයට 80 කි. සෞඛ්‍ය අමාත්‍යාංශය විසින් සපයන ලද සහන ක්‍රියාමාර්ග හේතුවෙන් 2021 වර්ෂයේ දී රු. මිලියන 580 ක්ව පැවති මූල්‍ය පිරිවැය රු. මිලියන 14 දක්වා අඩුවූවද බදු පෙර ලාභය රු. බිලියන 1.2 කි. කෙසේවුවද, 2021 වර්ෂයේ බදු පෙර ලාභය සියයට 61 කින් අඩු වී රු. බිලියන 3.2 ක් වී ඇත.

වෛද්‍ය සැපයුම් අංශය වෙතින් රාජ්‍ය ඖෂධ නීතිගත සංස්ථාවට ලැබිය යුතු මුදල 2021 වර්ෂයට සාපේක්ෂව සියයට 3 ක අඩුවීමක් පෙන්නුම් කළද, 2022 වර්ෂය අවසාන වන විට මෙය රු. බිලියන 51.6 ක් ලෙස පැවතීම හේතුවෙන් ආයතනයෙහි විවිධ ද්‍රවශීලතා ගැටළු පැන නැගී ඇත. ආයතනයෙහි යහපත් මූල්‍ය කාර්ය සාධනයක් ලඟාකර ගැනීම සඳහා එහි කළමනාකරණ තොරතුරු පද්ධති හා ප්‍රසම්පාදන ක්‍රම වැඩිදියුණු කිරීම අවශ්‍ය වේ.

08 පරිච්ඡේදය

වගුව 8.31 | රාජ්‍ය ඖෂධ නීතිගත සංස්ථාවේ මූල්‍ය තත්ත්වය

	2018	2019	2020	2021 <sup>(අ)</sup>	2022 <sup>(අ)</sup>
<b>ආදායම</b>	<b>38,895</b>	<b>51,885</b>	<b>63,122</b>	<b>80,300</b>	<b>50,919</b>
වෛද්‍ය සැපයුම් අංශය	31,437	42,960	54,324	70,853	40,973
ඔසුසල	7,458	8,925	8,798	9,447	9,946
<b>වියදම්</b>	<b>37,222</b>	<b>49,479</b>	<b>60,173</b>	<b>76,616</b>	<b>49,780</b>
මෙහෙයුම්	34,998	46,888	57,457	73,491	46,060
පාලන	1,532	1,620	1,754	1,967	2,057
වෙනත්	692	971	962	1,158	1,663
වෙනත් ආදායම්	74	91	287	89	107
ශුද්ධ මූල්‍ය ආදායම්	-62	-321	-690	-573	-6
බදු පෙර ලාභය	1,685	2,176	2,546	3,199	1,239
<b>මූලික කාර්ය සාධන දර්ශක</b>					
ප්‍රසම්පාදන ගණන	7,901	7,773	7,269	5,336	3,741
ඔසුසල් ගණන	40	45	45	50	52
බෙදාහැරීන්ගත් ගණන	48	49	53	51	51
වරලත් නියෝජිතයන් ගණන	4	4	4	5	-
බලයලත් ඔසුසල ගණන	102	103	104	94	111

මූලාශ්‍රය: රාජ්‍ය ඖෂධ නීතිගත සංස්ථාව  
(අ) කෙටුම්පත්

### 8.14.2 රාජ්‍ය ඖෂධ නිෂ්පාදන සංස්ථාව

රාජ්‍ය ඖෂධ නිෂ්පාදන සංස්ථාව සතුව බ්‍රිතාන්‍ය ඖෂධවේදය (BP) සහ එක්සත් ජනපද ඖෂධවේදයෙහි (USP) ජාත්‍යන්තර තත්ත්ව ප්‍රමිතීන් සහිත නිෂ්පාදන සූත්‍ර 94 ක් පවතී. රාජ්‍ය ඖෂධ නිෂ්පාදන සංස්ථාවෙහි ඉහළම නිෂ්පාදනය ලෙස 2022 වර්ෂයේදී පෙති / කරල් ඒකක මිලියන 3,302ක සමස්ත නිෂ්පාදනයක් වාර්තා විය.

රාජ්‍ය ඖෂධ නිෂ්පාදන සංස්ථාව කොටස් හිමි ගිවිසුම් හරහා බද්ධ ව්‍යාපාර සමාගම් පහක් සමඟ එක්ව නිෂ්පාදන සැපයීම සිදු කරයි. රට තුළ පවතින දුර්වල විදේශ විනිමය සැපයුම් තත්ත්වයක් යටතේ වුවද 2022 වසරේ රජයේ රෝහල්වල පැවති ඖෂධ හිඟය සපුරාලීම සඳහා රාජ්‍ය ඖෂධ නිෂ්පාදන සංස්ථාව සහ අනෙකුත් දේශීය නිෂ්පාදකයින් ඉතා වැදගත් කාර්යභාරයක් ඉටු කරන ලදී.

රුපියල අවප්‍රමාණය වීම හේතුවෙන් ඖෂධ ද්‍රව්‍ය සහ අනෙකුත් පොදු කාර්ය පිරිවැය සියයට 100 කින් පමණ වැඩි විය. මෙම සන්දර්භය තුළ, සෞඛ්‍ය අමාත්‍යාංශය විසින් විවිධ අවස්ථා වලදී පෙති/කරල් ඒකකවල මිල වැඩි කරන ලදී. එහි ප්‍රතිඵලයක් වශයෙන්, රාජ්‍ය ඖෂධ නිෂ්පාදන සංස්ථාවෙහි මුළු ආදායම 2021 දී වූ රු. බිලියන 8.5 සිට 2022 දී රු. බිලියන 16.6 දක්වා සියයට 94 කින් වැඩි වී ඇත. 2021 දී රු. බිලියන 7 සිට 2022 දී රු. බිලියන 13.9 දක්වා වැඩි වෙමින් වෛද්‍ය සැපයුම් අංශයෙන් ලද දායකත්වයද මුළු ආදායමෙන් සියයට 84 ක් විය.

රාජ්‍ය ඖෂධ නිෂ්පාදන සංස්ථාවේ ලාභය 2021 දී රු. බිලියන 1.2 ට සාපේක්ෂව 2022 දී රු. බිලියන 1.6 දක්වා සියයට 26 කින් වැඩි විය. ඒ අනුව රාජ්‍ය ඖෂධ නිෂ්පාදන සංස්ථාව විසින් රු. මිලියන 100 ක අයබදු මහා භාණ්ඩාගාරයට ලබා දෙන ලදී.

වගුව 8.32 | රාජ්‍ය ඖෂධ නිෂ්පාදන සංස්ථාවේ මූල්‍ය තත්ත්වය

	2018	2019	2020	2021 <sup>(අ)</sup>	2022 <sup>(අ)</sup>
<b>ආදායම</b>	<b>4,622</b>	<b>5,647</b>	<b>7,648</b>	<b>8,539</b>	<b>16,620</b>
වෛද්‍ය සැපයුම් අංශය	3,929	4,693	6,639	6,963	13,928
ඔසුසල	24	6	7	94	108
වෙනත්	669	948	1,002	1,482	2,584
මෙහෙයුම් වියදම්	4,319	5,090	6,588	7,471	15,410
විකුණුම් පිරිවැය	3,991	4,743	6,281	7,099	14,559
පාලන වියදම්	242	238	247	244	332
විකුණුම් හා බෙදාහැරීමේ වියදම්	76	99	49	109	473
වෙනත් මෙහෙයුම් වියදම්	10	10	11	19	19
වෙනත් ආදායම්	6	7	7	14	18
ශුද්ධ මූල්‍ය ආදායම්	51	28	94	157	352
බදු පෙර ලාභය අලාභය	360	592	1,161	1,239	1,586
<b>මූලික කාර්ය සාධන දර්ශක</b>					
නිෂ්පාදන ප්‍රමාණය (පෙති/කරල් ඒකක මිලියන)	1,897	2,400	3,015	3,043	3,302

මූලාශ්‍රය: රාජ්‍ය ඖෂධ නිෂ්පාදන සංස්ථාව  
(අ) කෙටුම්පත්



වගුව 8.33 | අනෙකුත් රාජ්‍ය ව්‍යාපාරයන්හි කාර්යසාධනය

විස්තරය	මූලික කාර්යයන්	කාර්යසාධනය	සැලකිල්ලට ගත යුතු කරුණු
<b>රක්ෂණ</b>			
ශ්‍රී ලංකා අපනයන ණය රක්ෂණ සංස්ථාව	අපනයනකරුවන් වෙත අපනයන ණය රක්ෂණවරණයන් හා ණය ආරක්ෂණ සේවාවන් සපයමින් අපනයන ක්ෂේත්‍රය වෙත උපකාරක සේවා සැපයීම.	ශ්‍රී ලංකා අපනයන ණය රක්ෂණ සංස්ථාවේ 2021 වර්ෂයේ සමස්ත මෙහෙයුම් ආදායම වූ රු. මිලියන 272.0 වටිනාකම 2022 වර්ෂයේදී රු. මිලියන 443.8 ක් දක්වා සියයට 63.1 න් ඉහළ ගොස් ඇත. වර්ෂය තුළ වාර්තා වූ විනිමය අනුපාත වෙනස්වීම මත උත්පාදනය වූ ප්‍රතිලාභයන්හි සැලකිය යුතු වර්ධනය හේතුවෙන් 2021 වර්ෂයේදී රු. මිලියන 334.4 ක් වූ බදු පෙර ලාභය 2022 වර්ෂයේදී රු. මිලියන 1,883.6 ක් දක්වා ඉහළ ගොස් ඇත.	ශ්‍රී ලංකා අපනයන ණය රක්ෂණ සංස්ථාව වඩාත් කාර්යක්ෂම ප්‍රවේශයන් සමඟ අපනයන ඉපයීම් ඉහළ නැංවීම සඳහා නව උපාය මාර්ග කෙරෙහි අවධානය යොමු කළ යුතුය.
කෘෂිකාර්මික හා ගොවි රක්ෂණ මණ්ඩලය	කෘෂි රක්ෂණ යෝජනා ක්‍රමය, ගොවි විශ්‍රාම වැටුප් යෝජනා ක්‍රමය හා ධීවර විශ්‍රාම වැටුප් යෝජනා ක්‍රමය ක්‍රියාත්මක කරයි.	කෘෂි රක්ෂණ යෝජනා ක්‍රමයේ මෙහෙයුම් ලාභය ඉහළ යාම හේතුවෙන් කෘෂිකාර්මික හා ගොවි රක්ෂණ මණ්ඩලයේ 2021 වර්ෂයේදී රු. මිලියන 1,779.6 ක් වූ ශුද්ධ අතිරික්තය 2022 වර්ෂයේදී රු.මිලියන 2,650.8 ක් දක්වා ඉහළ ගොස් ඇත.	රක්ෂණ වාරික සහ රක්ෂණ ගෙවීම්වල ගලා ඒම සහ පිටතට ගලා යාමේ නොගැලපීම හේතුවෙන් ජාතික අයවැය මත අධික ලෙස යැපීම.
<b>පුනර්ජනනීය නොවන සම්පත්</b>			
ලංකා මිනරල් සැන්ඩ්ස් ලිමිටඩ්	බනිජ වැලි කැණීම, සැකසීම සහ අලෙවි කිරීමේ නියලි සිටී.  එමෙන්ම බනිජ වැලි පිරිපහදු කිරීමේදී ඇති වන අනෙකුත් අතුරු නිෂ්පාදන විකිණීමේ ද මෙම ආයතනය නියලි සිටී.	ලංකා මිනරල් සැන්ඩ්ස් ලිමිටඩ් ආයතනයේ 2021 වර්ෂයේ රු. මිලියන 2,720 ක් වූ ආදායම 2022 වර්ෂයේ රු. මිලියන 7,563 ක් දක්වා සියයට 178 කින් සැලකිය යුතු ලෙස වර්ධනය වී ඇත. එහි ප්‍රතිඵලයක් ලෙස 2021 වර්ෂයේදී රු.මිලියන 1,387 ක් වූ බදු පෙර ලාභය ද 2022 වර්ෂයේදී රු. මිලියන 6,160 ක් දක්වා විශාල වශයෙන් වර්ධනය විය.	අමු නිෂ්පාදන අපනයනය වෙනුවට, රටට වැඩි ප්‍රතිලාභ සහ විදේශ විනිමය ලබා ගැනීම සඳහා විදේශ වෙළෙඳපොළ ඉල්ලුමට සරිලන අගය එකතු කිරීම සඳහා ලංකා මිනරල් සැන්ඩ්ස් ආයතනය විසින් නව මාර්ග සෙවීම අවශ්‍ය වේ.
ලංකා පොස්පේට් ලිමිටඩ්	තේ, රබර් සහ පොල් වැනි බහු වාර්ෂික කෘෂිකාර්මික හෝග සඳහා පොහොර ලෙස භාවිතා කරන රොක් පොස්පේට් කැණීම, සැකසීම සහ විකිණීම.	2021/22 වර්ෂයේදී රු. මිලියන 741 ක් වූ ලංකා පොස්පේට් සමාගමේ ආදායම 2022/23 වර්ෂයේදී රු. මිලියන 546 ක් දක්වා අඩු වී ඇත. ඒ අනුව සමාලෝචිත වර්ෂයේ ලාභය රු. මිලියන 74 ක් දක්වා සියයට 52කින් පහළ ගොස් ඇත.	ස්වභාවික සම්පත් භාවිතය වැඩි දියුණු කිරීම සඳහා ලංකා පොස්පේට් ලිමිටඩ් ආයතනය විසින් නව නිෂ්පාදන සංවර්ධනය කිරීමේ හැකියාවන් පිළිබඳව ගවේෂණය කළයුතු වේ.
කහටගත ග්‍රැෆයිට් ලංකා ලිමිටඩ්	කාර්මික අමුද්‍රව්‍ය ලෙස ග්‍රැෆයිට් කැණීම, සැකසීම සහ විකිණීම.	2022/23 වසර තුළ කහටගත ග්‍රැෆයිට් ලංකා ලිමිටඩ් හි ආදායම රු. මිලියන 182 ක් වන අතර රුපියල අවප්‍රමාණය වීම හේතුවෙන් පෙර වසරේ රු. මිලියන 123 ක් වූ ආදායම සියයට 48 කින් වර්ධනය වී ඇත. එහි ප්‍රතිඵලයක් ලෙස එම ආයතනයෙහි 2021/22 වර්ෂයේ රු. මිලියන 8 ක් වූ ලාභය රු. මිලියන 70 ක් දක්වා ඉහළ වර්ධනයක් ලබා ඇත.	රටට විදේශ විනිමය ලබා ගැනීම සඳහා කහටගත ග්‍රැෆයිට් ලංකා ලිමිටඩ් ආයතනය අගය එකතු කිරීමේ ව්‍යාපෘති කෙරෙහි අවධානය යොමු කළ යුතුය.

08 පරිච්ඡේදය

වගුව 8.33 | අනෙකුත් රාජ්‍ය ව්‍යාපාරයන්හි කාර්යසාධනය

විස්තරය	මූලික කාර්යයන්	කාර්යසාධනය	සැලකිල්ලට ගත යුතු කරුණු
<b>සෞඛ්‍ය</b>			
ශ්‍රී ලංකා ආයුර්වේද ඖෂධ සංස්ථාව	ශ්‍රී ලංකා ආයුර්වේද ඖෂධ සංස්ථාවේ ප්‍රධාන මෙහෙයුම් වන්නේ ගුණාත්මක ආයුර්වේද ඖෂධ නිෂ්පාදන හා බෙදාහැරීමයි. එම ආයතනය ඖෂධ වර්ග 65 ක් නිෂ්පාදන කර රජයේ රෝහල්, ආයුර්වේද වෛද්‍යවරු හා පෞද්ගලික අංශය වෙත බෙදාහරිනු ලබයි.	ශ්‍රී ලංකා ආයුර්වේද ඖෂධ සංස්ථාව නව නිෂ්පාදන වර්ග හදුන්වා දීම නිසා මුළු ආදායම 2021 රු. මිලියන 800 සමඟ සැසඳීමේ දී 2022 දී රු. මිලියන 936 ක් දක්වා සියයට 17 කින් වැඩි වී ඇත. පරිපාලනය සහ විකිණීම සහ බෙදා හැරීම පිළිවෙලින් සියයට 17 කින් සහ 22 කින් වැඩි වී ඇත. ශ්‍රී ලංකා ආයුර්වේද ඖෂධ සංස්ථාව 2021 පැවති රු. මිලියන 14 ක අලාභයට සාපේක්ෂව 2022 දී රු. මිලියන 14 ක ලාභයක් වාර්තා කර ඇත.	අමුද්‍රව්‍ය ලෙස ඖෂධ පැළෑටි හිඟ වීම ශ්‍රී ලංකා ආයුර්වේද ඖෂධ සංස්ථාවට විශාල අභියෝගයක් වී තිබේ. එලදායියාව වැඩි දියුණු කිරීම සඳහා නවීන සැකසුම් ක්‍රම භාවිතා කරන අතරම අමුද්‍රව්‍ය අඛණ්ඩව සපයා ගැනීම සහතික කිරීම සඳහා ශ්‍රී ලංකා ආයුර්වේද ඖෂධ සංස්ථාවට සිය ඔසු වගාව පුළුල් කළ යුතුය.
ශ්‍රී ජයවර්ධනපුර මහරෝහල	ශ්‍රී ජයවර්ධනපුර මහරෝහල රට තුළ ගාස්තු අය කර ප්‍රතිකාර ලබාදෙන රජය සතු රෝහලක් ලෙස විවිධ සායනික හා සායනික සේවා සපයයි. තවද, ශ්‍රී ජයවර්ධනපුර මහරෝහල උපාධි, පශ්චාත් උපාධි අපේක්ෂිත සිසුන්ට සහ වෙනත් සෞඛ්‍ය නිලධාරීන් සඳහා පුහුණු අධ්‍යාපන පහසුකම් ලබාදෙන කේන්ද්‍රයක් වශයෙන්ද ක්‍රියාකරයි.	2021 දී රු. මිලියන 2,815 ක් වූ රෝහල් පහසුකම් සැලසීමේ ආදායම සමඟ සැසඳීමේ දී, 2022 දී එය රු. මිලියන 3,332 ක් ලෙස සියයට 18 කින් වැඩි වී ඇත.  කෙසේවෙතත්, ශ්‍රී ජයවර්ධනපුර මහ රෝහල අයවැය ප්‍රතිපාදන රු. මිලියන 2,280 සමඟ, 2022 වර්ෂයේ දී රු. මිලියන 2,033 ක බදු පෙර අලාභයක් වාර්තා කර ඇත.	නවීන තාක්ෂණය සමඟ බාහිර රෝගී සත්කාර පහසුකම් සහ රසායනාගාර පහසුකම් වැඩි කිරීමට ශ්‍රී ජයවර්ධනපුර මහ රෝහල අවධානය යොමු කළ යුතුය.  ශ්‍රී ජයවර්ධනපුර මහ රෝහල විසින් රෝගීන්ට හොඳම ජාත්‍යන්තර ප්‍රමිතියෙන් යුතු සත්කාර ලබාදීම මඟින් පිළිගත් වෙළඳ නාමය ඇතිකර ගත යුතුය. එවිට පෞද්ගලික අංශයේ තරඟකාරීත්වයට මුහුණ දීමට හැකිවනු ඇත.
<b>මාධ්‍ය</b>			
සීමාසහිත ස්වාධීන රූපවාහිනී මාධ්‍ය ජාලය	ශ්‍රී ලංකාවේ පුරෝගාමී රූපවාහිනී නාලිකාව වන ස්වාධීන රූපවාහිනී මාධ්‍ය ජාලය ප්‍රවෘත්ති, ටෙලි නාට්‍ය, වාර්තා, අධ්‍යාපන වැඩසටහන්, ළමා වැඩසටහන් විනෝදාත්මක වැඩසටහන්, තාත්ත්වික හා ආගමික වැඩසටහන් ආදී විවිධත්වයකින් යුත් වැඩසටහන් සිංහල දෙමළ හා ඉංග්‍රීසි යන මාධ්‍ය ත්‍රිත්වයෙන් නිෂ්පාදනය කර ස්වාධීන රූපවාහිනීය, වසන්තම් ටීවී, වසන්තම් එෆ් එම්, අයි ටී එන් එෆ් එම් හා ලක්හඬ රේඩියෝ යන නලිකා ඔස්සේ විකාශනය හා ප්‍රචාරණය කරයි.	2022 වර්ෂය සඳහා ආදායම රු. මිලියන 1,536 ක් දක්වා කැපීපෙනෙන ලෙස වැඩි වී ඇත. 2022 වර්ෂයේදී වැඩසටහන් වියදම් සියයට 15 කින්ද අලෙවිකරණ වියදම් සියයට 11 කින්ද වැඩි වූ අතර එය පිළිවෙලින් රු. මිලියන 579 ක් සහ රු. මිලියන 97 කි. ඉහත කරුණු හේතුවෙන් 2022 දී ශුද්ධ අලාභය සියයට 7.8 කින් රු. මිලියන 370 ක් දක්වා ඉහළ ගොස් ඇත.	වැඩි නරඹන්නන් ප්‍රමාණයක් ආකර්ෂණය කර ගැනීමට සහ එහි ශ්‍රේණිගත කිරීම් වැඩි දියුණු කිරීමට ස්වාධීන රූපවාහිනී මාධ්‍ය ජාලය වැඩසටහන්වල ගුණාත්මක භාවය වැඩිදියුණු කිරීමට උපාය මාර්ග ක්‍රියාත්මක කළ යුතුය. අවම වශයෙන් ලාභ සමච්ඡේද ලක්ෂ්‍යයට වත් ළඟාවීම සඳහා ස්වාධීන රූපවාහිනී මාධ්‍ය ජාලය විසින් ඔවුන්ගේ ව්‍යාපාර සැලැස්මේ හඳුනාගෙන ඇති උපාය මාර්ග ඵලදායී ලෙස ක්‍රියාත්මක කළ යුතුය.
ශ්‍රී ලංකා රූපවාහිනී සංස්ථාව	සවිස්තරාත්මක අධ්‍යාපනික හා විනෝදාත්මක වැඩසටහන් රූපවාහිනී, අයි නාලිකාව සහ නේත්‍රා ටීවී යන නාලිකා ඔස්සේ නිෂ්පාදනය කර විකාශනය කරයි.	2021 හා සසඳන විට 2022 වර්ෂයේදී රු. මිලියන 1,320 ආදායම සියයට 12 කින් අඩු වී ඇත. බෙදාහැරීමේ පිරිවැය, 2022 දී රු.මිලියන 69 ක් ලෙස සියයට 45 කින් අඩු වී ඇත. 2021 දී වාර්තා වූ රු. මිලියන 227 ශුද්ධ පාඩුව 2022 දී රු. මිලියන 541 ක් ලෙස සියයට 138 කින් වැඩි වී ඇත. 2022 තුළ පුනරාවර්තන වියදම් පියවා ගැනීම සඳහා මහා භාණ්ඩාගාරයෙන් රු.මිලියන 25 ක අයවැය ආධාරයක් ලබා දී ඇත. 2021 දී පුනරාවර්තන වියදම් සඳහා රු. මිලියන 362ක් ලබා දී ඇත.	ශ්‍රී ලංකා රූපවාහිනී සංස්ථාව විසින් වැඩසටහන්වල ගුණාත්මක භාවය වැඩිදියුණු කිරීමට සහ ආවරණය පුළුල් කිරීමට සහ එහි ශ්‍රේණිගත කිරීම් වැඩිදියුණු කිරීමට උපාය මාර්ග අනුගමනය කළ යුතුය. ශ්‍රී ලංකා රූපවාහිනී සංස්ථාව විසින් ව්‍යාපාර සැලැස්මක් තුළ හඳුනාගෙන ඇති උපාය මාර්ගයන්හි ලාභ සමච්ඡේද ලක්ෂ්‍යයට ළඟාවීම සඳහා ඵලදායී ලෙස ක්‍රියාත්මක කළ යුතුය.

වගුව 8.33 | අනෙකුත් රාජ්‍ය ව්‍යාපාරයන්හි කාර්යසාධනය

විස්තරය	මූලික කාර්යයන්	කාර්යසාධනය	සැලකිල්ලට ගත යුතු කරුණු
ශ්‍රී ලංකා ගුවන් විදුලි සංස්ථාව	ශ්‍රී ලංකාවේ පැරණිතම ගුවන් විදුලි මධ්‍යස්ථානය ලෙසට ජාතික නාලිකා 06 ක් (සිංහල ස්වදේශීය සේවය, දේශීය ස්වදේශීය සේවය, වෙළෙඳ සේවය, සීටී එෆ් එම්, තෙත්වුල් සේවය, ඉංග්‍රීසි සේවය) හා ප්‍රාදේශීය සේවාවන් 6 ක් (රජරට එෆ් එම්, කඳුරට එෆ් එම්, රුහුණු එෆ් එම්, සිරෝයි එෆ් එම්, යාල් එෆ් එම්, වයඹ සේවය) සහ එක් ප්‍රජා ගුවන් විදුලි සේවාවක් (දඹාන) ඔස්සේ ලංකාවේ ප්‍රමුඛතම ගුවන් විදුලි විකාශන ජාලය ලෙසට සේවා සැපයීම අරමුණු කොට ගනිමින් විකාශන කටයුතු වල නිරත වී සිටී.	ආදායම සියයට 7.5 කින් ඉහළ ගොස් රු. මිලියන 1,046 ක් වන අතර පෙර වසරට සාපේක්ෂව 2022 දී පරිපාලන වියදම් රු.මිලියන 3,545 ක් දක්වා සියයට 6.2 කින් අඩු වී ඇත. ශ්‍රී ලංකා ගුවන් විදුලි සංස්ථාවෙහි 2021 දී රු. මිලියන 11 ක ලාභයට එරෙහිව 2022 දී රු. මිලියන 236 ක ශුද්ධ අලාභයක් වාර්තා වී ඇත. මහා භාණ්ඩාගාරයෙන් 2022 තුළ රු. මිලියන 40 ක අයවැය ආධාරයක් ලබා දෙන ලදී. 2021 දී පුනරාවර්තන වියදම් පියවා ගැනීම සඳහා රු. මිලියන 497.8 ක් ලබා දී ඇත.	ශ්‍රී ලංකා ගුවන් විදුලි සංස්ථාව විසින් වැඩසටහන්වල ගුණාත්මක භාවය වැඩිදියුණු කිරීමට සහ ආවරණය පුළුල් කිරීමට සහ එහි ශ්‍රේණිගත කිරීම් වැඩිදියුණු කිරීමට උපාය මාර්ග අනුගමනය කළ යුතුය. ශ්‍රී ලංකා ගුවන් විදුලි සංස්ථාව විසින් ව්‍යාපාර සැලැස්මේ හඳුනාගෙන ඇති උපාය මාර්ග ඵලදායී ලෙස ක්‍රියාවට නැංවිය යුත්තේ අඩුම තරමින් සම්විච්ඡේද ලක්ෂ්‍යයට වත් ළඟාවීම සඳහාය.
<b>අලෙවිකරණය සහ බෙදා හැරීම</b>			
ශ්‍රී ලංකා හස්ත කර්මාන්ත මණ්ඩලය	තෘගු සහ සිහිවටන ද්‍රව්‍ය දේශීයව සහ අපනයන වෙළෙඳපොළ තුළ අලෙවි කිරීම මගින් සම්ප්‍රදායික හස්ත කර්මාන්ත කර්මාන්තය වැඩිදියුණු කිරීම ශ්‍රී ලංකා හස්ත කර්මාන්ත මන්ඩලයේ අරමුණයි. තවද, එය ශ්‍රී ලාංකීය ශිල්පීන්ගේ සම්ප්‍රදායික කුසලතා සංරක්ෂණය කිරීම සහ සංවර්ධනය කිරීම තුළින් අත්කම් භාණ්ඩ නිෂ්පාදනය කිරීමේ ජාලය පුළුල් කිරීමට උත්සාහ කරයි. දැනට, දිවයින පුරා පිහිටි ශාඛා 11 ක් සහ සිහිවටන කඩ සාප්පු ඇත.	2022 වර්ෂය තුළ රටෙහි පැවති සමාජ දේශපාලන නොසන්සුන්තාවය හමුවේ වුවද ස්වකීය ආදායම ඉහල නංවා ගැනීමට ශ්‍රී ලංකා හස්ත කර්මාන්ත මණ්ඩලය සමත් වූ අතර, ඒ අනුව, 2022 වර්ෂයේ මණ්ඩලයේ ආදායම රු. මිලියන 288 කි. එය පෙර වර්ෂයට සාපේක්ෂව සියයට 132 ක වර්ධනයකි.  කෙසේ වුවද, ශ්‍රී ලංකා හස්ත කර්මාන්ත මණ්ඩලය, 2022 වර්ෂයේ රට තුළ පැවති ඉහල උද්ධමනකාරී වාතාවරණය හේතුවෙන් රු. මිලියන 53 ක අලාභයක් වාර්තා කළ අතර එය පෙර වර්ෂයේ අලාභය වූ රු. මිලියන 35 ට සාපේක්ෂව සියයට 51 ක වැඩිවීමකි.	විදේශ පාරිභෝගිකයන් කෙරෙහි විශේෂ අවධානයක් යොමු කරමින් දීප ව්‍යාප්තව පවතින ආකර්ෂණීය සංචාරක ස්ථාන කේන්ද්‍ර කර ගනිමින් ශ්‍රී ලංකා හස්ත කර්මාන්ත මණ්ඩලයෙහි අලෙවිසැල් ස්ථාපිත කිරීමට කටයුතු කිරීම වැදගත් වේ. තවද, අන්තර්ජාලය පාදක කරගත් විකුණුම් සඳහා යොමුවීම, ඊ වාණිජ්‍ය, සමාජ මාධ්‍ය අලෙවිකරණය හරහා ශ්‍රී ලංකා හස්ත කර්මාන්ත මණ්ඩලය සමාජය තුළ ප්‍රචලිත කිරීම මෙම කාලසීමාව තුළ සලකා බැලිය යුතු අත්‍යවශ්‍ය කරුණු වේ.
රාජ්‍ය දැව සංස්ථාව	වනාන්තර වලින් දැව කපා ඉවත් කිරීම, දැව මිලදී ගැනීම සහ ඒවා වටිනාකමින් යුතු නිෂ්පාදන බවට පත් කිරීම.  දැව කඳන්, ඉරු දැව සහ නිම් භාණ්ඩ විකිණීම, ප්‍රති වන රෝපණය	2021 වර්ෂයේදී රු. මිලියන 5,696 ක් වූ ආදායම 2022 දී රු. මිලියන 4,743 ක් දක්වා සියයට 16 කින් අඩු වී ඇත.  තවද, 2021 වර්ෂයේදී රු. මිලියන 1,136 ක් වූ ශුද්ධ ලාභය 2022 දී රු. මිලියන 315 දක්වා සියයට 72 කින් අඩු වී ඇත.  රාජ්‍ය දැව සංස්ථාව 2022 වර්ෂයේදී රු. මිලියන 320 ක් අයබදු ගෙවා ඇත.	ආයතනයේ තිරසාර බව සහතික කිරීම සඳහා තාක්ෂණය යෙදවීම තුළින් තරඟකාරී වාසි ලබා ගැනීම සඳහා රාජ්‍ය දැව සංස්ථාව විසින් අවධානය යොමු කළ යුතුය.  වෙනස්වන වෙළඳපල රටාවන් (උදා. ගෘහ භාණ්ඩ) සපුරාලීම සඳහා සේවකයින් නිරතුරු පුහුණු කිරීම රාජ්‍ය දැව සංස්ථාවෙහි ප්‍රධාන කාර්යයකි
සී/ස රජයේ වාණිජ නීතිගත සංස්ථාව	ශ්‍රී ලංකා රජයේ වාණිජ විවිධ නීතිගත සංස්ථා සමාගම සිල්ලර වෙළඳාම, රසායනික ද්‍රව්‍ය සහ ආශ්‍රිත නිෂ්පාදන සැපයීම, කාර්යාල සැපයුම්, ඉදිකිරීම් ද්‍රව්‍ය, කෘෂිකාර්මික නිෂ්පාදන, මෝටර් සයිකල්, යන්ත්‍රෝපකරණ සහ උපකරණ සහ මෝටර් රථ ටයර් සහ ගෘහ උපකරණවල සිට කාර්මික යන්ත්‍රෝපකරණ නිෂ්පාදන දක්වා විවිධ නිෂ්පාදන සැපයීම සිදු කරයි.	වර්ෂ 2022 දී ශ්‍රී ලංකා රජයේ වාණිජ විවිධ නීතිගත සංස්ථා සමාගම 2021 වර්ෂයේදී ඉපැයූ රු. මිලියන 60 ලාභයට සාපේක්ෂව සැලකිය යුතු වර්ධනයක් වාර්තා කළ අතර එය රු. මිලියන 473 කි. තවද, 2022 දී රසායනික හා ආශ්‍රිත නිෂ්පාදන සහ අත්‍යවශ්‍ය ආහාර අලෙවියෙහි සැලකිය යුතු දියුණුවක් පෙන්නවන ලදී.	වත්මන් අවශ්‍යතා අනුව තම නිෂ්පාදන පරාසය වැඩිදියුණු කර ගනිමින් රජයේ වාණිජ විවිධ නීතිගත සංස්ථාව සිය ව්‍යාපාර වැඩිදියුණු කිරීමේ උපාය මාර්ග අඛණ්ඩව සිදු කළ යුතු ය.

08 පරිච්ඡේදය

වගුව 8.33 | අනෙකුත් රාජ්‍ය ව්‍යාපාරයන්හි කාර්යසාධනය

විස්තරය	මූලික කාර්යයන්	කාර්යසාධනය	සැලකිල්ලට ගත යුතු කරුණු
රාජ්‍ය මුද්‍රණ සංස්ථාව	රාජ්‍ය මුද්‍රණ සංස්ථාව මූලික වශයෙන් පාසල් පෙළ පොත්, අභ්‍යාස පොත් සහ ලෝකරැසි විකට්පත් මුද්‍රණයේ යෙදී සිටියි.	2021 වසරේදී රු. මිලියන 1,633 ක්ව පැවති ආදායම 2022 වර්ෂය වන විට රු. මිලියන 825 ක් දක්වා සියයට 49 කින් පහළ ගොස් ඇත. තවද, 2021 වසරේ රු. මිලියන 281 පැවති ශුද්ධ අලාභය 2002 වසර වන විට රු. මිලියන 380 ක් දක්වා සියයට 35 කින් ඉහළ ගොස් ඇත.	රාජ්‍ය මුද්‍රණ සංස්ථාව ලාභදායී ආයතනයක් බවට පත් කිරීමට ව්‍යාපාර ව්‍යුහය නැවත සකස් කිරීම අවශ්‍ය වේ.
හොටෙල් ඩිව්ලොපර්ස් ලංකා ලිමිටඩ්	මෙම සමාගම ආගන්තුක සත්කාර පිළිබඳ ව්‍යාපාරයන්හි නිරත වේ.	ප්‍රධාන වශයෙන් සංචාරක ක්ෂේත්‍රයේ දියුණුව හේතුවෙන් හොටෙල් ඩිව්ලොපර්ස් ලංකා ලිමිටඩ් සමාගම 2021 රු. මිලියන 976 ක අලාභයට සාපේක්ෂව 2022 දී රු. මිලියන 633 ක අලාභයක් සිදු වී ඇත.	සෙලෙන්දිවා සමාගම සමග ප්‍රතිව්‍යුහගත කිරීමේ ක්‍රියාවලිය නවතා ඇත. කෙසේ වෙතත්, අමාත්‍ය මණ්ඩල තීරණ උපදෙස් අනුව, හොටෙල් ඩිව්ලොපර්ස් ලංකා ලිමිටඩ් සමාගම ප්‍රතිව්‍යුහගත කිරීමේ වැඩසටහන යටතට ගෙන ඇත.
ධීවර			
ලංකා ධීවර වරාය නීතිගත සංස්ථාව	රට වටා පිහිටා ඇති ධීවර වරායන් මගින් ධීවර ප්‍රජාව වෙත ධීවර වරාය හා ආශ්‍රිත සේවාවන් හා යටිතල පහසුකම් සපයනු ලබයි.	ආදායම් හා අනෙකුත් ආදායම් පිලිවෙලින් සියයට 395 කින් සහ සියයට 88 කින් වැඩිවීම හේතුවෙන් 2021 වර්ෂයේ රු. මිලියන 136.2 ක අලාභයට සාපේක්ෂව 2022 දී රු. මිලියන 37.5 ක පාඩුවක් වාර්තා විය.	ධීවර වරායන්ගේ ඇති සම්පත් උපරිමයෙන් ප්‍රයෝජනයට ගනිමින් දළ දේශීය නිෂ්පාදනයට සිදුකරනු ලබන දායකත්වය ඉහළ නැංවිය යුතුය.
ලංකා ධීවර සංස්ථාව	වෙළඳපල මිල ගණන් ස්ථාවරව පවත්වා ගැනීම සඳහා ධීවරයන්ගෙන් මාළු මිලදීගෙන වෙළෙඳපොළ වෙත නිකුත් කරයි.	සමාලෝචිත වර්ෂයේ මාළු අලෙවි ආදායම සියයට 42 කින් ඉහළ යාම හේතුවෙන් පෙර වර්ෂයේ වාර්තා කරන ලද රු. මිලියන 64 ක අලාභයට සාපේක්ෂව 2022 වර්ෂයේ දී රු. මිලියන 42 ක අලාභයක් වාර්තා කර ඇත.	ව්‍යාපාර ශක්‍යතාව ආරක්ෂා කිරීම සඳහා මිලදී ගැනීම, අලෙවිකරණ කටයුතු, කාරක ප්‍රාග්ධන කළමනාකරණය හා අභ්‍යන්තර පාලන පද්ධතිය ශක්තිමත් කිරීම ඇතුළු ක්ෂේත්‍ර වල සමස්ත ව්‍යාපාරය ප්‍රතිව්‍යුහගත කිරීම අභ්‍යාවශ්‍ය වේ.
පොහොර			
සී/ස කොළඹ කොමර්ෂල් පොහොර සමාගම	සී/ස කොළඹ කොමර්ෂල් පොහොර සමාගම මූලික වශයෙන් වී, තේ, පොල්, රබර් සහ අනෙකුත් හෝග සඳහා අවශ්‍ය පොහොර ආනයනය, මිශ්‍ර කිරීම සහ අලෙවි කිරීම සඳහා සම්බන්ධ වේ.	සමාගමෙහි ආදායම ආනයන සීමා කිරීම් හරහා ඇති වූ පොහොර හිඟය හේතුවෙන් 2021/22 දී ඉපැයූ ආදායම වන රු. මිලියන 770, 2022/23 දී රු. මිලියන 42.8 දක්වා එනම් සියයට 94.4 කින් සැලකිය යුතු ලෙස අඩු විය. එසේම, ලාභය ද සියයට 74 කින් අඩු වී ඇති අතර එය 2022/23 දී රු. මිලියන 61 ද 2021/22 දී රු. මිලියන 234 ක් ද වේ.	රටේ ආහාර සුරක්ෂිතතාව පවත්වා ගැනීම සඳහා ඉතා වැදගත් වන කෘෂිකාර්මික ඵලදායීතාව පවත්වා ගැනීම සඳහා මෙම ආයතන දෙක ඉතා වැදගත් කාර්යභාරයක් ඉටු කරයි.
ලංකා පොහොර සමාගම	රජය සතු පොහොර හා සම්බන්ධ වන ආයතන දෙකෙන්, රට තුළ පොහොර ආනයනය, මිශ්‍ර කිරීම, ඇසුරුම් කිරීම සහ බෙදා හැරීමේ නියැලී සිටින විශාලතම සමාගම ලෙස සැලකෙන ලංකා පොහොර සමාගමයි.	සමාගමෙහි ආදායම රු. 2021/22 දී රු. මිලියන 1,210 සිට 2022/23 දී රු. මිලියන 413 දක්වා සියයට 65.9 කින් අඩු වී ඇති අතර ඊට ප්‍රධාන වශයෙන් පොහොර සැපයුම අඩුවීම හේතු විය. කෙසේ වෙතත්, බදු පසු ලාභය 2021/22 දී රු. මිලියන 0.5 සිට 2022/23 දී රු. මිලියන 115 ක් ලෙස ඉහළ ගොස් ඇති මුත් ඊට ප්‍රධාන වශයෙන් පොලී ආදායම වැඩි වීමට හේතු වී ඇත.	නිසි සැපයුම් දාම කළමනාකරණ උපායමාර්ගික ප්‍රවේශයකට අනුව වෙළඳපල ඉල්ලුම සපුරාලීම සඳහා එවැනි සහයෝගී ප්‍රවේශයක් අවශ්‍ය වේ.

මූලාශ්‍ර : රාජ්‍ය ව්‍යාපාර හා රාජ්‍ය ව්‍යාපාර දෙපාර්තමේන්තුව

ඇමුණුම I | ප්‍රධාන රාජ්‍ය ව්‍යාපාර 52 හි ලාභදායීත්වය

රු. මිලියන

	රාජ්‍ය ව්‍යාපාර	බදු පෙර ලාභය/(අලාභය)			ව්‍යාපාර පිරිවැටුප 2022 <sup>(අ)</sup>	අයවැය ප්‍රතිපාදන 2022	
		2020	2021 <sup>(ආ)</sup>	2022 <sup>(ඇ)</sup>		පුනරාවර්තන	ප්‍රාග්ධන
1	ලංකා බැංකුව	23,552	43,190	30,977	513,149	-	-
2	මහජන බැංකුව	21,227	30,387	21,338	357,229	-	-
3	ජාතික ඉතිරි කිරීමේ බැංකුව	15,645	28,555	4,510	174,638	-	-
4	රාජ්‍ය උකස් හා ආයෝජන බැංකුව	572	405	-48	7,520	-	-
5	නිවාස සංවර්ධන හා මූල්‍ය සංස්ථා බැංකුව	1,068	878	377	8,856	-	-
6	ප්‍රාදේශීය සංවර්ධන බැංකුව	1,013	776	1,823	35,918	-	-
7	සේවා නියුක්තයන්ගේ භාරකාර අරමුදල් මණ්ඩලය	32,345	33,159	43,428	46,122	-	-
8	සීමාසහිත ශ්‍රී ලංකා රක්ෂණ සංස්ථාව	7,972	11,725	12,476	63,685	-	-
9	ජාතික රක්ෂණ භාරකාර අරමුදල	8,866	5,936	8,010	25,109	-	-
10	ශ්‍රී ලංකා අපනයන ණය රක්ෂණ සංස්ථාව	265	334	1,884	444	-	-
11	කෘෂිකාර්මික හා ගොවිජන රක්ෂණ මණ්ඩලය	1,257	1,780	2,651	3,720	4,158	-
12	ලංකා විදුලිබල මණ්ඩලය	-60,486	-34,139	-261,869	308,457	-	90,800**
13	ලංකා බනිජ තෙල් නීතිගත සංස්ථාව	2,371	-81,816	-615,053	1,148,801	-	-
14	ශ්‍රී ලංකා වරාය අධිකාරිය	20,328	25,601	57,026	68,408	-	-
15	ජාතික ජල සම්පාදන හා ජලාපවහන මණ්ඩලය	509	-3,054	-3,064	35,464	-	20,000**
16	සීමාසහිත ගුවන් තොටුපොල හා ගුවන් සේවා (ශ්‍රී ලංකා) සමාගම	-3,733	-755	6,434	26,007	-	-
17	සීමාසහිත ශ්‍රී ලංකන් එයාර්ලයින් සමාගම <sup>(ඈ)</sup>	-45,230	-166,370	-72,177	347,091	-	-
18	ශ්‍රී ලංකා ගමනාගමන මණ්ඩලය	-2,105	-3,054	484	58,269	8,800	642
19	රාජ්‍ය ඉංජිනේරු සංස්ථාව	-1,252	-1,597	-940	2,668	466	-
20	ඉංජිනේරුමය කාර්යයන් පිළිබඳ මධ්‍යම උපදේශක කාර්යාංශය	261	48	69	4,496	-	-
21	රාජ්‍ය සංවර්ධන හා නිර්මාණ නීතිගත සංස්ථාව	-257	96	27	2,555	-	-
22	සීමාසහිත මිලිකෝ (පුද්ගලික) සමාගම	208	329	-471	13,112	-	-
23	ජාතික පශු සම්පත් සංවර්ධන මණ්ඩලය	-1	160	133	4,104	-	-
24	ශ්‍රී ලංකා රාජ්‍ය වැවිලි සංස්ථාව	-149	-232	17	966	-	-
25	ජනතා වතු සංවර්ධන මණ්ඩලය	-350	-490	-18	1,895	-	-
26	සීමාසහිත කුරුණෑගල වැවිලි සමාගම	214	468	511	1,065	-	-
27	සීමාසහිත හලාවත වැවිලි සමාගම	283	511	514	975	-	-
28	සීමාසහිත කළුබෝවිටියන තේ කර්මාන්තශාලාව*	-15	-3	380	2,637	-	-
29	ශ්‍රී ලංකා කපු සංස්ථාව	-11	-20	2	154	78	29
30	සීමාසහිත ලංකා බනිජ වැලි සමාගම	69	1,387	6,160	7,563	-	-
31	සීමාසහිත ලංකා පොස්පේට් සමාගම <sup>(ඈ)</sup>	150	117	74	546	-	-
32	සීමාසහිත කහටගහ ග්‍රැෆයිට් ලංකා සමාගම*	14	8	70	182	-	-
33	සංවර්ධන ලොතරැයි මණ්ඩලය	2,994	2,953	3,267	19,071	-	-
34	ජාතික ලොතරැයි මණ්ඩලය	1,435	1,004	1,390	20,448	-	-
35	රාජ්‍ය ඖෂධ නිෂ්පාදන සංස්ථාව	1,161	1,239	1,586	16,620	-	-
36	ශ්‍රී ලංකා ආයුර්වේද ඖෂධ සංස්ථාව	9	-14	14	936	-	-
37	රාජ්‍ය ඖෂධ නිතගත සංස්ථාව	2,546	3,157	1,240	50,919	-	-
38	ශ්‍රී ජයවර්ධනපුර මහ රෝහල	174	-258	-2,033	3,332	2,280	45
39	සීමාසහිත ස්වාධීන රූපවාහිනී ජාලය	-251	-344	-370	1,536	-	-
40	ශ්‍රී ලංකා රූපවාහිනී සංස්ථාව	-236	-227	-541	1,320	25	-
41	ශ්‍රී ලංකා ගුවන් විදුලි සංස්ථාව	-2	11	-236	1,046	40	-
42	සීමාසහිත ශ්‍රී ලංකා හස්ත කර්මාන්ත මණ්ඩලය (ලක්සල)	-106	-35	-53	288	-	-
43	රාජ්‍ය දූව සංස්ථාව	464	1,136	315	4,743	-	-
44	ශ්‍රී ලංකා රජයේ වාණිජ (විවිධ) නීතිගත සංස්ථාව <sup>(ඈ)*</sup>	-120	60	473	8,750	-	-
45	සීමාසහිත ලංකා සතොස සමාගම	-1,386	-880	-615	56,541	-	-
46	රාජ්‍ය මුද්‍රණ නීතිගත සංස්ථාව	-44	-281	-380	825	-	-
47	ලංකා ධීවර සංස්ථාව	-48	-64	-42	4804	-	-
48	ලංකා ධීවර වරාය නිෂ්පාදන නීතිගත සංස්ථාව	-236	-136	-38	494	501	46
49	සීමාසහිත ලංකා පොහොර සමාගම <sup>(ඈ)*</sup>	188	0.5	115	413	-	-
50	සීමාසහිත කොළඹ කොමර්ෂල් පොහොර සමාගම <sup>(ඈ)*</sup>	314	234	61	42.8	-	-
51	සීමාසහිත හොටෙල් ඩිවලොපර්ස් ලංකා ලිමිටඩ්	-877	-976	-633	2,887	-	-
52	සීමාසහිත ලංකා සීනි සමාගම	951	1,256	6,086	19,314	-	-
	<b>එකතුව</b>	<b>31,530</b>	<b>-97,845</b>	<b>-744,658</b>	<b>3,486,135</b>	<b>16,347</b>	<b>111,562</b>

මූලාශ්‍ර: රාජ්‍ය ව්‍යාපාර සහ රාජ්‍ය ව්‍යාපාර දෙපාර්තමේන්තුව  
 \* කෙටුම්පත්  
 \*\* ප්‍රාග්ධන ආයෝජන  
 (ඈ) මූල්‍ය වර්ෂය මාර්තු 31 න් අවසන් -(2022/2022/23 - මූල්‍ය වර්ෂය)  
 (ඈ) කෙටුම්පත්

08 පරිච්ඡේදය

ඇමුණුම II | වාර්ෂික වාර්තා ඉදිරිපත් කිරීම - ප්‍රධාන රාජ්‍ය ව්‍යාපාර

	2017	2018	2019	2020	2021
1 ලංකා බැංකුව	✓	✓	✓	✓	✓
2 මහජන බැංකුව	✓	✓	✓	✓	✓
3 ජාතික ඉතිරි කිරීමේ බැංකුව	✓	✓	✓	✓	✓
4 රාජ්‍ය උකස් හා ආයෝජන බැංකුව	✓	✓	✓	✓	X
5 නිවාස සංවර්ධන හා මූල්‍ය සංස්ථා බැංකුව	✓	✓	✓	✓	X
6 ප්‍රාදේශීය සංවර්ධන බැංකුව	✓	✓	✓	✓	X
7 සේවා නියුක්තයන්ගේ භාරකාර අරමුදල් මණ්ඩලය	✓	✓	✓	✓	✓
8 සීමාසහිත ශ්‍රී ලංකා රක්ෂණ සංස්ථාව	✓	✓	✓	✓	X
9 ජාතික රක්ෂණ භාරකාර අරමුදල	✓	X	X	X	X
10 ලංකා විදුලිබල මණ්ඩලය	✓	✓	✓	✓	✓
11 ලංකා බන්ජි තෙල් නීතිගත සංස්ථාව	✓	✓	✓	✓	✓
12 ශ්‍රී ලංකා වරාය අධිකාරිය	✓	✓	✓	✓	✓
13 ජාතික ජල සම්පාදන හා ජලාපවහන මණ්ඩලය	✓	✓	✓	✓	✓
14 සීමාසහිත ගුවන් තොටුපොල හා ගුවන් සේවා (ශ්‍රී ලංකා) සමාගම	✓	✓	✓	X	✓
15 සීමාසහිත ශ්‍රී ලංකන් එයාර්ලයින් සමාගම	✓	✓	✓	✓	✓
16 ශ්‍රී ලංකා ගමනාගමන මණ්ඩලය	✓	✓	✓	✓	✓
17 රාජ්‍ය ඉංජිනේරු සංස්ථාව	✓	X	X	X	X
18 ඉංජිනේරුමය කාර්යයන් පිළිබඳ මධ්‍යම උපදේශක කාර්යාංශය	✓	✓	✓	X	X
19 රාජ්‍ය සංවර්ධන හා නිර්මාණ නීතිගත සංස්ථාව	✓	✓	✓	X	✓
20 සීමාසහිත මිල්කෝ (පුද්ගලික) සමාගම	✓	✓	X	X	X
21 ජාතික පශු සම්පත් සංවර්ධන මණ්ඩලය	✓	X	X	X	X
22 ලංකා ධීවර සංස්ථාව	X	X	X	X	X
23 ලංකා ධීවර වරාය නිෂ්පාදන නීතිගත සංස්ථාව	✓	✓	✓	X	X
24 රාජ්‍ය ඖෂධ නිෂ්පාදන සංස්ථාව	✓	✓	✓	✓	✓
25 ශ්‍රී ලංකා ආයුර්වේද ඖෂධ සංස්ථාව	✓	✓	✓	✓	✓
26 රාජ්‍ය ඖෂධ නීතිගත සංස්ථාව	✓	✓	✓	✓	✓
27 ශ්‍රී ජයවර්ධනපුර මහ රෝහල	✓	✓	✓	✓	X
28 සීමාසහිත ස්වාධීන රූපවාහිනී ජාලය	✓	✓	✓	✓	✓
29 ශ්‍රී ලංකා රූපවාහිනී සංස්ථාව	✓	✓	✓	✓	X
30 ශ්‍රී ලංකා ගුවන් විදුලි සංස්ථාව	✓	✓	✓	✓	X
31 සීමාසහිත ලංකා පොහොර සමාගම	✓	✓	✓	✓	✓
32 සීමාසහිත කොළඹ කොමර්ෂල් පොහොර සමාගම	✓	✓	✓	✓	X
33 රාජ්‍ය දූව සංස්ථාව	✓	✓	✓	✓	✓
34 ශ්‍රී ලංකා රජයේ වාණිජ (ලීඩ්) නීතිගත සංස්ථාව	✓	✓	✓	X	X
35 සීමාසහිත හොටෙල් ඩිවලොපර්ස් ලංකා සමාගම	✓	✓	✓	✓	✓
36 සීමාසහිත ලංකා සීනි සමාගම	✓	X	X	X	X
37 සීමාසහිත ලංකා සතොස සමාගම	✓	✓	✓	✓	X
38 සංවර්ධන ලොතරැයි මණ්ඩලය	✓	✓	✓	✓	X
39 ජාතික ලොතරැයි මණ්ඩලය	✓	✓	✓	✓	X
40 සීමාසහිත ලංකා බන්ජි වැලි සමාගම	✓	✓	✓	✓	✓
41 සීමාසහිත ලංකා පොස්පේට් සමාගම	✓	✓	✓	✓	✓
42 රාජ්‍ය මුද්‍රණ නීතිගත සංස්ථාව	✓	✓	X	X	X
43 ශ්‍රී ලංකා අපනයන ණය රක්ෂණ සංස්ථාව	✓	X	X	X	X
44 කෘෂිකාර්මික හා ගොවිජන රක්ෂණ මණ්ඩලය	✓	✓	✓	✓	✓
45 ශ්‍රී ලංකා රාජ්‍ය වැවිලි සංස්ථාව	✓	✓	✓	X	X
46 සීමාසහිත කුරුණෑගල වැවිලි සමාගම	✓	✓	✓	✓	✓
47 සීමාසහිත ජනතා වතු සංවර්ධන මණ්ඩලය	X	X	X	X	X
48 සීමාසහිත හලාවත වැවිලි සමාගම	✓	✓	✓	✓	X
49 සීමාසහිත කළුබෝවිටියන තේ කර්මාන්තශාලාව	✓	✓	✓	X	X
50 ශ්‍රී ලංකා කපු සංස්ථාව	✓	✓	X	X	X
51 ශ්‍රී ලංකා හස්ත කර්මාන්ත මණ්ඩලය (ලක්සල)	✓	✓	✓	✓	X
52 සීමාසහිත කහටගහ ග්‍රෑෆයිට් සමාගම	✓	✓	X	X	X

මූලාශ්‍ර : රාජ්‍ය ව්‍යාපාර සහ රාජ්‍ය ව්‍යාපාර දෙපාර්තමේන්තුව

09

රාජ්‍ය මුදල් කළමනාකරණය

**9.1 සමාලෝචනය**

රට තුළ පෙර නොවූ විරූ ලෙස ඇතිවුණු ආර්ථික අර්බුදය, ආදායම් මත පදනම් වූ මූල්‍ය ඒකාග්‍රතාවය සපුරා ගැනීම සඳහා රාජ්‍ය වියදම් කළමනාකරණය කිරීමට හා තර්කානුකූලව සිදු කිරීමට සහ අර්බුදයට පාර්ශවීයව දායක වන දුර්වල රාජ්‍ය මූල්‍ය කළමනාකරණ ක්‍රියාවලීන් සහ පද්ධතීන් ප්‍රතිසංස්කරණය කිරීමට රජයට දැඩි බලපෑම් ඇති කර ඇත. රාජ්‍ය මූල්‍යයන්හි අවශ්‍ය මූල්‍ය විනය ඇති කිරීම සඳහා ශක්තිමත් සහ සියල්ල අන්තර්ගත රාජ්‍ය මූල්‍ය කළමනාකරණ පද්ධතියක අවශ්‍යතාවය වෙන කවරදාකටත් වඩා බලපෑම් ඇතිකර තිබේ. එබැවින්, රාජ්‍ය මූල්‍ය සම්බන්ධයෙන් විවක්ෂණශීලී මූල්‍ය විනය සහතික කිරීම සඳහා රජයේ ප්‍රධාන නීති සම්පාදනය ලෙස නව රාජ්‍ය මූල්‍ය කළමනාකරණ පනත හඳුන්වා දීම වැදගත් වේ.

ආනයන සීමා කිරීම් සහ විනිමය පාලනයන් පැනවීම සමඟ උද්ධමන පීඩනයෙන් රාජ්‍ය අංශයේ ප්‍රාග්ධන ව්‍යාපෘති බොහොමයක් අතරමග නවතා දැමීමට සිදුවිය. එසේම, විනිවිදභාවය සහ වගවීම සහතික කරමින් රජයේ ප්‍රසම්පාදන ක්‍රියාවලිය සුමටව ක්‍රියාත්මක කිරීමට පියවර කිහිපයක් ගෙන ඇත.

**9.2 රාජ්‍ය මුදල් කළමනාකරණ ක්‍රියාවලිය නැවත සාකච්ඡාවට බඳුන් කිරීම.**

රාජ්‍ය මුදල් ප්‍රතිපත්ති සම්පාදනයේ විවිධ පැතිකඩ ආවරණය කරමින් හා පවත්නා රාජ්‍ය මූල්‍ය රාමුව තුළ ඇති ඌනතා බොහොමයක් සම්පූර්ණ කරමින් ක්‍රියාවලීන් හා පද්ධතිවල විනිවිදභාවය සහ වගවීම සහතික කරමින් නව රාජ්‍ය මුදල් කළමනාකරණ පනත් කෙටුම්පතක් (PFM Bill), පුළුල් නීතියක් ලෙස බලාත්මක කිරීමේ අවශ්‍යතාවය, රජයේ ප්‍රතිසංස්කරණ න්‍යාය පත්‍රයේ මූලික පදනම වී තිබේ. මේ සම්බන්ධයෙන් ජාත්‍යන්තර මූල්‍ය අරමුදල (IMF) සමඟ ඉහළ මට්ටමේ උපදේශන සාකච්ඡා කිහිපයක් සිදු කර ඇති අතර එහි මාර්ග සැලැස්මට යටත්ව රාජ්‍ය මුදල් කළමනාකරණ පනත් කෙටුම්පත 2023 වර්ෂය අවසන් වන විට පාර්ලිමේන්තුවට ඉදිරිපත් කිරීමට එකඟ වී ඇත. මෙම රාජ්‍ය මුදල් කළමනාකරණ පනත් කෙටුම්පත මගින් රාජ්‍ය මූල්‍ය නීති, ණය කළමනාකරණ ප්‍රතිපත්තිය, රාජ්‍ය වියදම් සඳහා පාලන ක්‍රියාමාර්ග, වත්කම් කළමනාකරණය සහ පාලනය සඳහා වන ඉතා වැදගත් නීති රීති යන අංශ ආවරණය කරනු ඇතැයි අපේක්ෂා කෙරේ. කෙටුම්පත් කරන ලද රාජ්‍ය මුදල් කළමනාකරණ පනත (PFM Bill) වැඩි දියුණු කිරීමට අමතරව, 2022 අවසාන භාගය සඳහා මීට අදාළ තවත් නීති, රෙගුලාසි සහ මාර්ගෝපදේශ කිහිපයක් ද ආරම්භ කිරීමට කටයුතු කර ඇත.

**9.3 ප්‍රසම්පාදන කළමනාකරණය**

රාජ්‍ය ප්‍රසම්පාදනය බාධාවකින් තොරව සිදු වන බව සහතික කිරීම සඳහා කඩිනම් පියවර කිහිපයක්ම ගැනීමට, 2022 වසර පුරා පැවති පෙර නොවූ විරූ ආර්ථික අර්බුදය හේතුවෙන් රජයට සිදු විය. එකී ක්‍රියාමාර්ග විශේෂයෙන්ම මහජන ආරක්ෂාව සහ මහජන සෞඛ්‍යය සුරක්ෂිත කිරීම සඳහා ඉවහල් වන ලදී. එහෙයින්, විදේශ විනිමය ගැටළු, ආනයන සීමා කිරීම් සහ මිල ඉහළ යාම් යනාදිය ඇතුළුව එකී කාල සීමාව තුළ පැවති ප්‍රායෝගික ගැටළු රාශියකට විසඳුම් ලබා දීමේ අරමුණින් සෞඛ්‍ය අංශය සඳහා වන හදිසි ප්‍රසම්පාදන ක්‍රියාවලිය (HSEPP) හඳුන්වා දෙන ලදී. හිඟව පැවති හදිසි හා අත්‍යාවශ්‍ය ඖෂධ, වෛද්‍ය උපකරණ සහ උපාංග බොහොමයක් සපයා ගැනීම සඳහා මෙසේ කඩිනම් පියවර ගැනීම එලදායි ලෙස උපකාරී විය.

තවද, විදේශ මුදල් සංචිත ක්ෂය වීම සහ ශ්‍රී ලංකා රුපියල අවප්‍රමාණය වීම හේතුවෙන් රජය සමඟ ගිවිසුම්වලට එළඹීමට මෙන්ම කොන්ත්‍රාත් ගිවිසුම්වලට අනුව කොන්ත්‍රාත් අවසන් කිරීමට සැපයුම්කරුවන් මැලිකමක් දක්වන ලදී. මෙම තත්ත්වය සැලකිල්ලට ගත් රජය මහජනතාවට බාධාවකින් තොරව සේවාවන් සම්පාදනය කිරීමේ අරමුණින් මහා භාණ්ඩාගාරය තුළ භාණ්ඩ හා සේවාවලට සීමා වූ මිල විචල්‍ය කමටුවක් ස්ථාපිත කරන ලදී. එමෙන්ම, කොන්ත්‍රාත්කරුවන් සඳහා සමාන හා සාධාරණ පසුබිමක් සැලසීමේ අරමුණින් ඉදිකිරීම් කර්මාන්ත සංවර්ධන අධිකාරියේ (CIDA) ශ්‍රේණිගත කිරීමේ ක්‍රමය සම්බන්ධයෙන් වකුලේඛයක් නිකුත් කරන ලදී.

එසේම, අමාත්‍ය මණ්ඩලයේ අනුමැතිය අනුව යමින්, “පරිභෝජන ස්වභාවයේ ඖෂධ සහ වෛද්‍ය උපකරණ ප්‍රසම්පාදනය සඳහා වන නව මාර්ගෝපදේශ - 2022” නිකුත් කරන ලද අතර, මුදලට සරිලන වටිනාකමක් සහ සාධාරණ ගනුදෙනුවක් සහතික කරන විනිවිදභාවයෙන් යුතු, කඩිනම් සහ කාර්යක්ෂම ක්‍රියාවලියක් හරහා, ඖෂධ සහ පරිභෝජන ස්වභාවයේ සීමිත පරාසයක වෛද්‍ය උපකරණ මිලදී ගැනීම සඳහා පහසුකම් සලසන ලදී.

**9.4 විද්‍යුත් රාජ්‍ය ප්‍රසම්පාදනය (e-GP)**

රාජ්‍ය ආයතන විසින් විද්‍යුත් රාජ්‍ය ප්‍රසම්පාදන (e-GP) පද්ධතිය භාවිතා කරනු ලැබීම පුළුල් කිරීමට සමාලෝචිත කාලසීමාව තුළ පියවර කිහිපයක්ම ගන්නා ලදී. මිල සඳැහුම් ක්‍රියාපටිපාටිය යටතේ ‘මිල ගණන් කැඳවීමේ සිට මිල ගණන් විවෘත කිරීම දක්වා වන ප්‍රසම්පාදන පියවරයන් මෙම විද්‍යුත් ප්‍රසම්පාදන පද්ධතිය මගින් ආවරණය කරනු ලැබේ. 2023.01.12 දින වන විට e-GP පද්ධතිය සඳහා ප්‍රසම්පාදන ආයතන 342ක් සහ විකුණුම්කරුවන් 2,944ක් ලියාපදිංචි වී ඇති අතර e-GP පද්ධතිය හරහා විද්‍යුත් ප්‍රසම්පාදන 2,159ක් සිදු කර ඇත.

9 පරිච්ඡේදය



තොරතුරු හා සන්නිවේදන තාක්ෂණ නියෝජිතායතනය (ICTA) සහ ලෝක බැංකුව විසින් නිකුත් කරන ලද නිර්දේශ ක්‍රියාත්මක කිරීම සඳහා, e-GP ලේකම් කාර්යාලය විසින් e-GP පද්ධතියේ සංවර්ධන ක්‍රමවේද, තාක්ෂණය සහ නිර්මිතය ප්‍රතිනිර්මාණය කරන ලදී. මෙම වැඩිදියුණු කිරීම්වලට අනුගත වීම සඳහා, e-GP ලේකම් කාර්යාලය විසින්, විද්‍යුත් රාජ්‍ය ප්‍රසම්පාදන (e-GP) පද්ධතිය සැලසුම් කිරීම, සංවර්ධනය කිරීම, ක්‍රියාත්මක කිරීම සහ නඩත්තු කිරීම සඳහා වූ මුල් කොන්ත්‍රාත්තුවට අතිරේකයක් සකස් කරන ලදී.

ඒ අනුව, e-GP ලේකම් කාර්යාලය සඳහා, විද්‍යුත් රාජ්‍ය ප්‍රසම්පාදන පද්ධතියක් (e-GP) සැලසුම් කිරීම, සංවර්ධනය කිරීම, ක්‍රියාත්මක කිරීම සහ නඩත්තු කිරීම සඳහා වූ මුල් කොන්ත්‍රාත්තුවට අතිරේකයක් අත්සන් කිරීමට අමාත්‍ය මණ්ඩලය විසින් අනුමැතිය ලබා දී ඇති අතර, 2023 පෙබරවාරි මාසයේදී, මුදල්, ආර්ථික ස්ථායීකරණ සහ ජාතික ප්‍රතිපත්ති අමාත්‍යාංශයේ ලේකම්වරයා සහ, (e-GP පද්ධතියේ සංවර්ධන වන) තීක්ෂණ පර්යේෂණ හා සංවර්ධන සමාගම අතර සංශෝධිත නියමයන්, කොන්දේසි සහ කොන්ත්‍රාත් වටිනාකම යටතේ මෙම අතිරේකය අත්සන් කිරීම අනුමත කරන ලදී.

තවද, e-GP පද්ධතිය 2023 අප්‍රේල් මස සිට 2027 මාර්තු මස දක්වා ක්‍රියාත්මක කිරීම සඳහා, ශ්‍රී ලංකාවේ රාජ්‍ය මූල්‍ය කළමනාකරණය සහ වගවීම ශක්තිමත් කිරීමේ ව්‍යාපෘතිය යටතේ, ලෝක බැංකු ප්‍රදානයක් ලෙස ඇමෙරිකානු ඩොලර් මිලියන 04ක් ලබා දීමට යුරෝපා සංගමය එකඟතාවය පළ කර තිබේ. 2026 වසරේ සිට සියලුම රාජ්‍ය ආයතනවල පූර්ණ පරිමාණයෙන් e-GP පද්ධතිය ක්‍රියාත්මක කිරීමට සැලසුම් කර තිබේ.

**9.5 රාජ්‍ය මුදල් පාලනය**

ආණ්ඩුක්‍රම ව්‍යවස්ථාවේ 74 වන වගන්තිය සහ පාර්ලිමේන්තු ස්ථාවර නියෝග අංක 119 ප්‍රකාරව රාජ්‍ය ආයතනවල ක්‍රියාකාරිත්වය අධීක්ෂණය කිරීමේ අරමුණින්, රාජ්‍ය ගිණුම් පිළිබඳ පාර්ලිමේන්තු කාරක සභාව (COPA) විසින් කැඳවන ලද රැස්වීම් 25කට රාජ්‍ය මුදල් දෙපාර්තමේන්තුව සහභාගි වන ලදී. ඒ අනුව, එම රැස්වීම්වලට සහභාගි වෙමින් මෙම දෙපාර්තමේන්තුවේ නිලධාරීන් (COPA) කමිටුවට සිය සභාය ලබා දුන් අතර, ආයතනවල රාජ්‍ය මූල්‍ය කළමනාකරණයේ පවතින අඩුපාඩු සම්බන්ධයෙන් (COPA) කමිටුව විසින් නියම කර ඇති පරිදි නිවැරදි ක්‍රියාමාර්ග ගන්නා ලෙස අදාළ ආයතන වෙත දන්වා 2022 වර්ෂයේදී අදාළ රාජ්‍ය ආයතන සම්බන්ධයෙන් විගණකාධිපතිවරයාගෙන් විගණන විමසුම් සහ විගණන වාර්තා ලැබීමෙන් අනතුරුව, විගණකාධිපතිවරයා විසින් කරන ලද විමසීම් සම්බන්ධයෙන් පසු විපරම් ලෙස මේ සඳහා නියමිත කාලසීමාව තුළ පිළියම් යොදන ලෙස එකී ආයතන වෙත දැනුම් දෙන ලදී.

**9.6 මූල්‍ය නියාමනය සහ රාජ්‍ය මුදල් චක්‍රලේඛ**

2022 සහ 2023 අයවැය කතාව මගින් නව රාජ්‍ය මූල්‍ය ක්‍රියාමාර්ග හඳුන්වා දී ඇත. 2022 වර්ෂයේ වියදම් පාලනයට අදාළව අයවැය යෝජනා 5.4 ප්‍රකාරව වියදම් කළමනාකරණය කිරීමේ යෝජනාව යටතේ, රාජ්‍ය ආයතනවල දුරකථන පිරිවැය සියයට 25 කින් අඩු කිරීමට තීරණය කරන ලදී. ඒ අනුව, 2020 අගෝස්තු 28 දිනැති රාජ්‍ය මුදල් චක්‍රලේඛ අංක 01/2020 හි "රාජ්‍ය නිලධාරීන්ට සන්නිවේදන පහසුකම් සැපයීම සහ බිල්පත් නිරවුල් කිරීම" යටතේ 4 වැනි ඡේදයේ 4 වැනි වගන්තියේ 4.1 වගුව සංශෝධනය කරන ලද අතර, අංක 01/2020 (i) දරණ නව රාජ්‍ය මුදල් චක්‍රලේඛය සකස් කර 2022 ජනවාරි 12 දින නිකුත් කරන ලදී.

තවද, 2023 අයවැය යෝජනා අංක 35.1 මත පදනම්ව, 2020 අගෝස්තු 28 දිනැති අංක 01/2020 දරන රාජ්‍ය මුදල් චක්‍රලේඛයේ II වන කොටසේ 05 වැනි ඡේදයට සංශෝධනයක් ලෙස 2022 දෙසැම්බර් 20 දිනැති අංක 01/2020 (ii) දරන රාජ්‍ය මුදල් චක්‍රලේඛය නිකුත් කරන ලදී.

**9.7 ව්‍යවස්ථාපිත අරමුදල් සහ භාරකාර අරමුදල් කළමනාකරණය**

අරමුදල්වල වාර්ෂික අයවැය, මූල්‍ය ප්‍රකාශන සහ කාර්ය සාධන වාර්තා සැකසීම 2020 අගෝස්තු 28 දිනැති රාජ්‍ය මුදල් චක්‍රලේඛ අංක 01/2020 හි 04 සහ 05 යන මාර්ගෝපදේශවලට අනුකූලව සිදු කරනු ලබන අතර, එමගින් ව්‍යවස්ථාපිත අරමුදල් සහ භාරකාර අරමුදල්වල මූල්‍ය ප්‍රකාශන සහ වාර්ෂික වාර්තා සකස් කිරීම හා ඉදිරිපත් කිරීම සම්බන්ධ ආකෘති හඳුන්වා දී ඇත. ඒ අනුව, රේඛීය අමාත්‍යාංශ සමඟ සම්බන්ධ වෙමින්, අරමුදල් පිළිබඳ අධීක්ෂණයන් සහ ඇගයීම් සිදු කරන ලද අතර, විගණකාධිපතිවරයා විසින් අරමුදල් සම්බන්ධයෙන් නිකුත් කරන ලද විගණන විමසුම් සහ විගණන වාර්තා සම්බන්ධයෙන් පසු විපරම් ක්‍රියාමාර්ග ගන්නා ලදී.

9 පරිච්ඡේදය

9.1 වගුව : රාජ්‍ය මුදල් දෙපාර්තමේන්තුව විසින් නිකුත් කරන ලද වකුලේඛ

වකුලේඛය	විස්තරය
රාජ්‍ය මුදල් වකුලේඛ 01/2020 (i) නිකුත් කළ දිනය : 2022.01.12 රාජ්‍ය නිලධාරීන් සඳහා සන්නිවේදන පහසුකම් සැපයීම සහ බිල්පත් පියවීම	2022 අයවැයෙහි 5.4 යෝජනාව මගින් යෝජනා කර ඇති පරිදි පුනරාවර්තන වියදම් අඩු කිරීමේ අරමුණින්, රාජ්‍ය ආයතනවල දුරකථන වියදම් සියයට 25කින් අඩු කිරීම සඳහා
රාජ්‍ය මුදල් වකුලේඛ 01/2020 (ii) නිකුත් කළ දිනය : 20.12.2022 සේවා සැපයීම සඳහා රජයේ ආයතන විසින් අය කරනු ලබන ගාස්තු සංශෝධනය කිරීම	2023 අයවැය 35.1 වන යෝජනාව මගින් යෝජනා කර ඇති පරිදි, බදු නොවන ආදායම ඉහළ නැංවීමේ අරමුණින්, 2023 වසරේ සිට ක්‍රියාත්මක වන පරිදි ගෙවීම් සහ ගාස්තු සියයට 20 කින් වැඩි කිරීම සඳහා
2023.01.13 දිනැති රාජ්‍ය මුදල් වකුලේඛ අංක 01/2023 - පරිභෝජන ස්වභාවයේ ඖෂධ සහ වෛද්‍ය උපකරණ ප්‍රසම්පාදනය සඳහා මාර්ගෝපදේශ - 2022	2006 මාර්තු 01 දිනැති අංක 10 දරණ ජාතික ප්‍රසම්පාදන නියෝජ්‍ය ආයතන (NPA) වකුලේඛය මගින් නිකුත් කරන ලද ඖෂධ සහ වෛද්‍ය උපකරණ ප්‍රසම්පාදනය - 2006 යන මැයින් පෙර පැවති මාර්ගෝපදේශ වෙනුවට, පරිභෝජන ස්වභාවයේ ඖෂධ සහ වෛද්‍ය උපකරණ ප්‍රසම්පාදනය සඳහා වන මාර්ගෝපදේශ - 2022 නිකුත් කිරීම සඳහා, 2023 - පෙබරවාරි 01 දින සිට මෙම මාර්ගෝපදේශය සිට බලාත්මක වේ.
2023.02.09 දිනැති රාජ්‍ය මුදල් වකුලේඛ අංක 2016/04 (iv) - දේශීය අරමුදල් යටතේ ප්‍රාදේශීය කොන්ත්‍රාත්කරුවන්ගෙන් ලබා ගන්නා රුපියල් මිලියන 50ක් දක්වා වන වැඩ	2021.02.18 දිනැති රාජ්‍ය මුදල් වකුලේඛ අංක 04/2016 (iii) හි 3.3 ඡේදය යටතේ ඇති වගුව රටේ ඇති තත්ත්වය සැලකිල්ලට ගනිමින් සංශෝධනය කිරීම සඳහා - මෙම සංශෝධනය 2023 දෙසැම්බර් 31 දින දක්වා බලපැවැත්වෙනු ඇත.

**විශේෂ සටහන 9.1/ රජයේ මූල්‍ය නොවන වත්කම් කළමනාකරණය පිළිබඳ සාරාංශය**

රජයේ මූල්‍ය නොවන වත්කම් නිසි පරිදි නඩත්තු නොකරන බව හඳුනාගෙන ඇත. මෙම වත්කම් පිළිබඳ තොරතුරු ලේඛණ ගත කර පවත්වා ගැනීම නිසි පරිදි සිදුවී නොමැති අතර මෙම වත්කම්වල අයිතිය පිළිබඳ ගැටළු පවතින බවද අවධානයට යොමු වී ඇත. මෙම වත්කම් වඩාත් කාර්යක්ෂම ලෙස කළමනාකරණය කිරීම සඳහා, වත්කම් කළමනාකරණ චක්‍රලේඛ අංක 01/2017 නිකුත් කරමින් වාහන, ඉදිකිරීම්, ගොඩනැගිලි, ඉඩම්, ගෘහභාණ්ඩ හා කාර්යාල උපකරණ සහ පිරියත හා යන්ත්‍රෝපකරණ පිළිබඳ සවිස්තරාත්මක තොරතුරු ලබාගැනීමට කොමිස්ට්‍රෝලර් ජනරාල් කාර්යාලය ප්‍රථමයෙන් කටයුතු කර ඇත.

වාහන: 2021 දෙසැම්බර් 31 දිනට, රාජ්‍ය ආයතන සතු මෝටර් වාහන සංඛ්‍යාව 84,247ක් වූ අතර එයින් වාහන 77,678ක් ධාවන තත්වයේ පැවතුනි. 2019 වර්ෂය මැද සිට, සංවර්ධන කටයුතු සහ අනෙකුත් අත්‍යවශ්‍ය කාර්යයන් සඳහා අවශ්‍ය උපයෝගීතා වාහන සහ ශ්‍රී ලංකා පොලීසියේ භාවිතය සඳහා ආනයනය කල වාහනද හැර, වාහන මිලදී ගැනීම රජය විසින් තාවකාලිකව අත්හිටුවා ඇත. ඒ අනුව, රජයට අමතර වැය බරක් නොවී රජයේ වාහන අවශ්‍යතාවය සපුරාලීමට, පවතින වාහන ප්‍රමාණය කළමනාකරණය කර ඇත. කෙසේ වෙතත්, 2020 අගෝස්තු 31 දිනට අළුත්වැඩියා කල යුතු වාහන 5,430ක් සහ අපහරණය කල යුතු වාහන 4,073ක් පැවතුනි. මෙම ගැටළුව විසඳීම සඳහා, වත්කම් කළමනාකරණ චක්‍රලේඛ අංක 05/2020 සහ 04/2022 නිකුත් කල අතර ඒ අනුව 2023 මැයි 15 දින වන විට රු.මිලි. 995ක වියදමකින් වාහන 2,241ක් අළුත්වැඩියා කර ධාවන තත්වයට පත්කර ඇති අතර, වාහන 1,742ක් අපහරණය කර රු.මිලි. 634ක ආදායමක් උපයා ඇත. තවද, වත්කම් කළමනාකරණ චක්‍රලේඛ අංක 02/2017 සහ 03/2018 මඟින් නිකුත් කල උපදෙස් අනුව, වාහන 284ක අයිතිය පිළිබඳ ගැටළු නිරාකරණය කර ඇත.

රජයට අයත් මෝටර් වාහන සංඛ්‍යාව

රාජ්‍ය ආයතනය	2017 <sup>(අ)</sup>	2019 දෙසැම්බර් 31 දිනට	2021 දෙසැම්බර් 31 දිනට
ධාවන කළ හැකි තත්වයේ පවතින මෝටර් වාහන	64,518	76,661	77,678
රජයේ ආයතන සහ රාජ්‍ය ව්‍යාපාර	50,160	60,326	61,248
පළාත් සභා හා පළාත් පාලන ආයතන	14,358	16,335	16,429
ධාවන කළ නොහැකි තත්වයේ පවතින මෝටර් වාහන	9,303	5,533	6,569
රජයේ ආයතන සහ රාජ්‍ය ව්‍යාපාර	7,723	3,839	4,889
පළාත් සභා හා පළාත් පාලන ආයතන	1,580	1,694	1,680
<b>එකතුව</b>	<b>73,821</b>	<b>82,194</b>	<b>84,247</b>

අ - රජයේ ආයතන සහ රාජ්‍ය ව්‍යාපාර : 2017.12.31 දිනට වාර්තා කල පරිදි  
 පළාත් සභා හා පළාත් පාලන ආයතන : 2018.04.24 දිනට වාර්තා කල පරිදි

රජයට අයත් සමස්ත මෝටර් වාහන සංඛ්‍යාවෙහි වයස් විශ්ලේෂණය (2021.12.31 දිනට)

වාහන වර්ගය	වසර 0 - 5	වසර 6 - 10	වසර 10ට වඩා පැරණි	ලී.ප. වර්ෂය සඳහන් නොකරන ලද	එකතුව
SUV	107	565	3,995	135	4,802
මෝටර් කාර්	361	1,994	5,250	340	7,945
ඩබල් කැබ්	427	2,470	7,333	558	10,785
වෑන්	188	644	2,208	217	3,257
සිංගල් කැබ්/ද්විත්ව කාර්යය මෝටර් වාහන	282	988	4,466	255	5,991
බස්	384	1,459	2,933	3,554	8,330
කෘෂි කැබ්	3	25	46	5	79
මෝටර් ලොරි	514	1,387	3,665	206	5,772
ට්‍රැක්ටර්	109	864	4,261	479	4,261
වෙනත් වාහන	6,832	7,381	16,360	2,399	33,022
<b>මුළු එකතුව</b>	<b>9,257</b>	<b>17,777</b>	<b>47,074</b>	<b>10,139</b>	<b>84,247</b>

9 පරිච්ඡේදය

ධාවන තත්ත්වයේ නොපැවති වාහන අළුත්වැඩියා කර භාවිතයට ගැනීම හෝ අපහරණය කිරීම පිළිබඳ ප්‍රගතිය																						
රාජ්‍ය ආයතනය	2020 අගෝස්තු 31 දිනට වාර්තා කළ පරිදි					2023 මැයි 15 දිනට අළුත්වැඩියා කිරීමේ ප්‍රගතිය					2020 අගෝස්තු 31 දිනට වාර්තා කළ පරිදි					2023 මැයි 15 දිනට අපහරණ කිරීමේ ප්‍රගතිය						
	අළුත්වැඩියා කිරීමට ඇති වාහන					අළුත්වැඩියා කළ වාහන					අපහරණය කිරීමට ඇති වාහන					අපහරණය කිරීමට ඇති වාහන						
	SUV	මෝටර් කාර්	බැල් කැබ්	වැන්	අනෙකුත්	SUV	මෝටර් කාර්	බැල් කැබ්	වැන්	අනෙකුත්	අපහරණය කිරීමට ඇති (රු.මිලිය.)	SUV	මෝටර් කාර්	බැල් කැබ්	වැන්	අනෙකුත්	SUV	මෝටර් කාර්	බැල් කැබ්	වැන්	අනෙකුත්	අපහරණ ආදායම (රු.මිලිය.)
රජයේ ආයතන සහ රාජ්‍ය ව්‍යාපාර	485	183	517	148	2,253	353	160	433	113	1,336	915	380	475	346	142	2,893	95	283	138	71	1,083	566
පළාත් සභා සහ පළාත් පාලන ආයතන	24	21	66	29	347	18	21	50	18	179	80	59	45	125	41	924	23	22	35	15	230	68
<b>එකතුව</b>	<b>509</b>	<b>204</b>	<b>583</b>	<b>177</b>	<b>2600</b>	<b>371</b>	<b>181</b>	<b>483</b>	<b>131</b>	<b>1,515</b>	<b>995</b>	<b>439</b>	<b>520</b>	<b>471</b>	<b>183</b>	<b>3817</b>	<b>118</b>	<b>305</b>	<b>173</b>	<b>86</b>	<b>1,313</b>	<b>634</b>

ගොඩනැගිලි: 2021 දෙසැම්බර් 31 දිනට, රාජ්‍ය ආයතන සතු හා කුලියට/බද්දට ලබාගෙන ඇති ගොඩනැගිලිවල බිම් ප්‍රමාණය වර්ග මීටර් මිලියන 60.0කි. එයින් වර්ග මීටර් මිලියන 57.1ක් රාජ්‍ය ආයතන සතු වන අතර වර්ග මීටර් මිලියන 2.9ක ප්‍රමාණය කුලියට/බද්දට ලබාගෙන ඇත. මේ අතර, භාවිතා නොකරනු ලබන බිම් ප්‍රමාණය වර්ග මීටර් මිලියන 0.8ක් පමණ වේ. වාර්ෂික කුලී බදු වියදම රු.බිලියන 11.6ක් වේ. තවද, රාජ්‍ය ආයතන සතු ගොඩනැගිලිවල බිම් ප්‍රමාණයෙන් වර්ග මීටර් මිලියන 1.7ක් කුලියට ලබාදී ඇති අතර එමඟින් රාජ්‍ය ආයතනවලින් රු. බිලියන 6.2ක හා පෞද්ගලික ආයතනවලින් රු. බිලියන 3.1ක වාර්ෂික ආදායමක් උපයා ඇත.

කුලියට ලබාදී ඇති ස්ථාන ඇතුළුව රාජ්‍ය ආයතන සතු ගොඩනැගිලි සහ රාජ්‍ය ආයතන විසින් කුලියට/බද්දට ලබාගෙන ඇති ගොඩනැගිලි පිළිබඳ තොරතුරුවල සාරාංශය 2021.12.31 දිනට

රාජ්‍ය ආයතනය	භාවිත කරනු ලබන බිම් ප්‍රමාණය (වර්ග මීටර්)			භාවිත නොකරනු ලබන බිම් ප්‍රමාණය (වර්ග මීටර්)	වාර්ෂික කුලී / බදු වියදම (රු.)	බදු දී ඇති ස්ථාන	
	අයිතිය සතු	කුලියට/ බද්දට	එකතුව			බිම් ප්‍රමාණය (වර්ග මීටර්)	වාර්ෂික ආදායම (රු.)
රජයේ ආයතන සහ රාජ්‍ය ව්‍යාපාර	46,041,744	2,680,256	48,722,000	596,855	11,439,593,083	970,225	8,564,198,801
පළාත් සභා සහ පළාත් පාලන ආයතන	11,137,528	200,502	11,338,030	188,345	148,416,427	721,656	749,588,943
<b>එකතුව</b>	<b>57,179,272</b>	<b>2,880,758</b>	<b>60,060,030</b>	<b>785,200</b>	<b>11,588,009,510</b>	<b>1,691,881</b>	<b>9,313,787,745</b>

සටහන: ගරාජ, නිල නිවාස, සංචාරක බංගලා, නිවාඩු නිකේතන සහ අනෙකුත් එවැනි නේවාසික නොවන ගොඩනැගිලිවල තොරතුරු මෙම තොරතුරු වලට ඇතුළත් නොවේ.

අබලි ද්‍රව්‍ය අපහරණය කිරීම: වත්කම් කළමනාකරණ වක්‍රලේඛ අංක 10/2022 මඟින් ලබාදුන් උපදෙස් අනුව අබලි ද්‍රව්‍ය අපහරණය කිරීමෙන් 2022 දෙසැම්බර් 15 දිනට රු.මිලිය. 54.4ක ආදායමක් උපයා ඇත.

අබලි ද්‍රව්‍ය අපහරණය කිරීම (2022 දෙසැම්බර් 15 දිනට)

විස්තරය	හඳුනාගත් ප්‍රමාණය (මෙ.ටොන්)	අපහරණය කළ ප්‍රමාණය (මෙ.ටොන්)	අපහරණ ආදායම (රු.මිලිය.)
යකඩ හෝ වානේ	2,832	116	12.1
අනෙකුත් ලෝහ	299	40	11.7
අනෙකුත් අබලි ද්‍රව්‍ය	-	-	30.6

මූල්‍ය නොවන වත්කම් විකිණීම් ආදායම : ධාවන තත්ත්වයේ නොපැවති වාහන සහ අබලි ද්‍රව්‍ය අපහරණය කඩිනම් කිරීම සඳහා කටයුතු කිරීමද අනුව, 2021 වර්ෂයේ රු. මිලිය. 188.4 ක ආදායමට සාපේක්ෂව 2022 වර්ෂයේ මූල්‍ය නොවන වත්කම් විකිණීම් ආදායම රු. මිලිය. 584.2 ක් දක්වා වැඩි වී ඇත.

මූල්‍ය නොවන වත්කම් විකිණීම් ආදායම (රු. මිලිය.)

විස්තරය	2020	2021	2022
මූල්‍ය නොවන වත්කම් විකිණීම් - වාහන	201.0	128.3	226.4
මූල්‍ය නොවන වත්කම් විකිණීම් - වෙනත්	56.0	60.1	357.8
<b>එකතුව</b>	<b>257.0</b>	<b>188.4</b>	<b>584.2</b>

මූල්‍ය නොවන වත්කම් වටිනාකම තක්සේරු කිරීම : වත්කම් කළමනාකරණ වක්‍රලේඛ අංක 04/2018, 02/2019 සහ 05/2021 නිකුත් කරමින් රජයේ මූල්‍ය නොවන වත්කම්වල වටිනාකම තක්සේරු කිරීම සඳහා වන මාර්ගෝපදේශය නිකුත් කර ඇත.

මූල්‍ය නොවන වත්කම් කළමනාකරණය සඳහා මාර්ගගත දත්ත පද්ධතියක් හා කළමනාකරණ ක්‍රමවේදය : මූල්‍ය නොවන වත්කම් කාර්යක්ෂමව යෙදවීමට සහ භාවිතයට පහසුකම් සැලසීමට, මෙම වත්කම් සඳහා මධ්‍යගත දත්ත පද්ධතියක් ස්ථාපිත කිරීමට මාර්ගගත මෘදුකාංග ක්‍රමවේදයක් ද සකස් කරමින් පවතී.

# 10

මානව සම්පත්  
කළමනාකරණය

### 10.1 සමාලෝචනය

රටතුළ පැවති ආර්ථික අර්බුදය මෙන්ම වෘත්තීය සමිති ක්‍රියාමාර්ග, විරෝධතා හා මහජන කැලඹිලි ඇතුළු දේශපාලන ව්‍යාකූලත්වය මධ්‍යයේ වුවද 2022 වර්ෂය පුරා අඛණ්ඩව මහජන සේවාවන් සැපයීමට රජයට හැකිවිය. රාජ්‍ය අංශයේ මානව සම්පත් කළමනාකරණයට වඩාත් අවශ්‍ය වූ හා නොසලකා හැර තිබූ ප්‍රතිසංස්කරණ ක්‍රියාත්මක කිරීමට මෙම අර්බුදය තුළින් මග සැලසිණි. ඒ අනුව, රාජ්‍ය අංශය තුළ ප්‍රශස්ත සේවක සංඛ්‍යාවක් රඳවා ගන්නා අතරම වැටුප් සහ වේතන මත දරන වියදම උපක්‍රමිකව තිරසාර මගකට යොමු කිරීමට රජය විසින් සෘජු වූද දුරදර්ශී වූද ක්‍රියාමාර්ග ගන්නා ලදී.

වියදම් තාර්කිකරණය රාජ්‍ය මූල්‍ය ඒකාබද්ධකරණ ක්‍රියාවලියේ උත්ප්‍රේරකය වූ අතර ඒ අනුව වැටුප්, විශ්‍රාම වැටුප්, සුභසාධන සහ ණය සේවාකරණය හැර අත්‍යවශ්‍ය නොවන රාජ්‍ය වියදම් අඩු කිරීම පිණිස පියවර ගන්නා ලදී. වර්ෂය තුළ රාජ්‍ය සේවයට නව බඳවා ගැනීම් සීමා කරන ලද අතර අග්‍රාමාත්‍ය ලේකම්ගේ ප්‍රධානත්වයෙන් යුතු විශේෂ කමිටුවක් මඟින් අත්‍යවශ්‍ය සේවක බඳවාගැනීම් පමණක් සිදු කෙරිණි. රාජ්‍ය අංශයේ සේවක සංඛ්‍යාව අඩු කිරීම සඳහා රජය විසින් ප්‍රධාන වශයෙන් යෝජනා දෙකක් ඉදිරිපත් කරන ලදී. ඒ අනුව, රාජ්‍ය සේවකයින්ට විදේශගතවීමට සහ දේශීයව හෝ විදේශීය රැකියාවක් කිරීමට හැකිවනු පිණිස වසර 5ක වැටුප් රහිත නිවාඩු ප්‍රදානය කරමින් රාජ්‍ය පරිපාලන චක්‍රලේඛ අංක 14/2022

සහ රාජ්‍ය ව්‍යාපාර චක්‍රලේඛ අංක 05/2022 නිකුත් කරන ලදී. රාජ්‍ය අංශය වෙත තරුණ ප්‍රජාව ආකර්ෂණය කර ගැනීමේ අරමුණින් 2022 වර්ෂයේදී රාජ්‍ය සේවකයින්ගේ අනිවාර්ය විශ්‍රාම ගැන්වීමේ වයස අවුරුදු 60ක් වශයෙන් සංශෝධනය කෙරුණි.

වැටුප් සහ වේතන මෙන්ම විශ්‍රාම වැටුප් ගෙවීම වෙනුවෙන් රජයේ ආදායමින් අඩකට වඩා වැය කරනු ලබයි. මිලියන 1.39 ක් පමණ වන රාජ්‍ය සේවකයින් කළමනාකරණය කිරීමේදී වැටුප් සහ වේතන වෙනුවෙන් නාමික අගය මත දරන වියදම 2021 වර්ෂයේදී රු. බිලියන 845.7 ක සිට 2022 වර්ෂයේ දී රු. බිලියන 956.2 ක් දක්වා සියයට 13.1 කින් වැඩි වී ඇත. 2021 වර්ෂයේදී රු. බිලියන 269.8 ක් වූ විශ්‍රාම වැටුප් වියදම 2022 වර්ෂයේදී රු. බිලියන 309.1 ක් දක්වා සියයට 15 කින් පමණ වැඩි විය. විශ්‍රාම වැටුප් ඇතුළුව වැටුප් සහ වේතන වෙනුවෙන් 2021 වර්ෂයේදී වැය කළ සමස්ත මුදල දළ දේශීය නිෂ්පාදිතයේ ප්‍රතිශතයක් ලෙස සියයට 6.3 ක් පමණ වූ අතර 2022 වර්ෂයේදී ඒ වෙනුවෙන් වැය කළ ප්‍රමාණය දළ දේශීය නිෂ්පාදිතයේ ප්‍රතිශතයක් ලෙස ආසන්න වශයෙන් සියයට 5.2 ක් විය. ආර්ථික අර්බුදයෙන් උද්ගත වූ සීමිත මූල්‍ය අවකාශය තුළ මෙරට සමස්ත ජනගහනයට සාපේක්ෂව විශාල රාජ්‍ය සේවයක් පවත්වාගෙන යාම රාජ්‍ය මූල්‍ය කළමනාකරණයේදී මුහුණ පෑමට සිදු වූ ප්‍රමුඛතම ගැටලුවක් විය. මෙම තත්ත්වය අනෙකුත් අංශවලට සාපේක්ෂව රාජ්‍ය අංශය තුළ මානව සම්පත් කළමනාකරණය කාර්යක්ෂම අයුරින් සිදු කිරීමේ අවශ්‍යතාවය අවධාරණය කරයි.

වගු අංක 10.1 රාජ්‍ය අංශයේ සේවක සංඛ්‍යා සංයුතිය 2014/2022

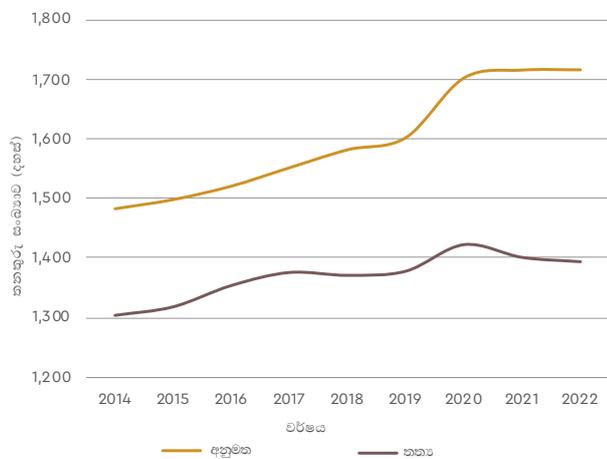
පරිපාලන මට්ටම		2014	2015	2016	2017	2018	2019	2020	2021	2022	වැඩිවීමේ / අඩුවීමේ % 21/22
ජාතික	අනුමත	844,948	858,680	874,046	880,971	892,509	906,264	1,006,276	1,013,419	1,018,019	0.45
	තර්ජ	703,600	722,950	754,548	756,339	742,960	740,574	805,802	792,317	783,238	-1.15
පළාත් සභා සහ පළාත් පාලන ආයතන	අනුමත	392,698	394,812	412,560	428,433	440,560	444,348	444,174	446,025	441,748	-0.96
	තර්ජ	377,445	374,330	372,033	385,311	392,528	400,897	390,061	389,105	398,528	2.42
සමස්ත රාජ්‍ය සේවය	අනුමත	1,227,646	1,253,492	1,286,606	1,309,404	1,333,069	1,350,612	1,450,450	1,459,444	1,459,767	0.02
	තර්ජ	1,081,045	1,097,280	1,126,581	1,141,650	1,135,488	1,141,471	1,195,863	1,181,422	1,181,766	0.03
රාජ්‍ය ව්‍යවසාය	අනුමත	245,339	244,800	234,220	242,194	248,625	251,419	251,440	255,545	255,650	0.04
	තර්ජ	221,213	219,583	226,695	233,849	235,145	236,293	227,253	219,838	212,117	-3.51
සමස්ත රාජ්‍ය අංශය	අනුමත	1,482,985	1,498,292	1,520,826	1,551,598	1,581,694	1,602,031	1,701,890	1,714,989	1,715,417	0.02
	තර්ජ	1,302,258	1,316,863	1,353,276	1,375,499	1,370,633	1,377,764	1,423,116	1,401,260	1,393,883	-0.53
අනුමත සේවක සංඛ්‍යා උපයෝජන අනුපාතය (%)		88	88	88	88	87	86	84	82	81	
සමුච්චිත විශ්‍රාමිකයින් සංඛ්‍යාව		546,379	564,472	579,414	585,670	617,386	639,984	660,934	672,196	676,430	0.63

මූලාශ්‍රය: කළමනාකරණ සේවා දෙපාර්තමේන්තුව  
 විශ්‍රාම වැටුප් දෙපාර්තමේන්තුව  
 අනුමත - අනුමත සේවක සංඛ්‍යාව  
 තර්ජ - සේවක සංඛ්‍යාව

### 10.2 2022 වර්ෂයේ සේවක සංඛ්‍යා කළමනාකරණය

2022 වර්ෂය අවසානය වන විට රාජ්‍ය අංශයේ නියුතු මුළු සේවක සංඛ්‍යාව 1,393,883 ක් වූ අතර එය 2021 වර්ෂයට සාපේක්ෂව සියයට 0.53ක සුළු අඩුවීමකි. මෙම අඩුවීමට නව බඳවා ගැනීම් අත් හිටුවීම, නව තනතුරු ඇති කිරීම සීමා කිරීම සහ විශ්‍රාම ගැන්වීම් හේතු වී ඇත. අනුමත මුළු තනතුරු සංඛ්‍යාව අනුව සේවක සංඛ්‍යා උපයෝජන අනුපාතය 2022 වර්ෂය අවසානය වනවිට සියයට 81ක් වශයෙන් පැවති අතර එය 2021 වර්ෂයට සාපේක්ෂව සියයට 1ක පහත වැටීමකි. රාජ්‍ය වියදම සීමා කිරීම සඳහා රජය විසින් ගනු ලැබූ තීරණ මෙම සේවක සංඛ්‍යා උපයෝජනය පහළ යාමට ප්‍රධාන වශයෙන් හේතු විය.

#### 10.1 සටහන රාජ්‍ය අංශයේ සමස්ත සේවක සංඛ්‍යාව (2014/2022)



මූලාශ්‍රය: කළමනාකරණ සේවා දෙපාර්තමේන්තුව

වගු අංක 10.2 - රාජ්‍ය අංශයේ සේවක සංඛ්‍යා උපයෝජනය - 2022

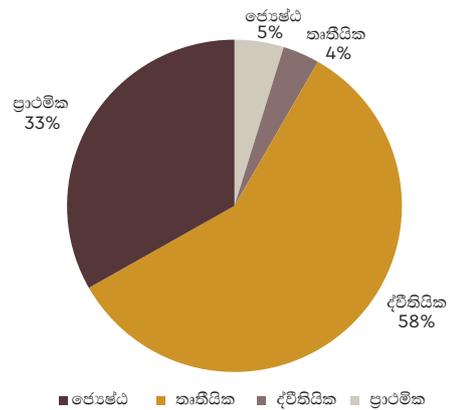
ආයතන කාණ්ඩය	අනුමත සේවක සංඛ්‍යාව	තනා සේවක සංඛ්‍යාව	අනුමත සේවක සංඛ්‍යා උපයෝජන අනුපාතය
අමාත්‍යාංශ, දෙපාර්තමේන්තු සහ විශේෂ වියදම් ඒකක, ත්‍රිවිධ හමුදා	1,018,019	783,238	77%
පළාත් සභා	441,748	398,528	90%
රාජ්‍ය ව්‍යවසායයන්	255,650	212,117	83%
එකතුව	1,715,417	1,393,883	81%

මූලාශ්‍රය: කළමනාකරණ සේවා දෙපාර්තමේන්තුව

### 10.3 සේවා මට්ටම අනුව රාජ්‍ය සේවයේ සේවක සංඛ්‍යා ව්‍යාප්තිය (ත්‍රිවිධ හමුදා සහ රාජ්‍ය ව්‍යවසායයන් හැර)

රාජ්‍ය පරිපාලන චක්‍රලේඛ අංක 06/2006 හි සඳහන් සේවක සංඛ්‍යා වර්ගීකරණයට අනුව ප්‍රාථමික, ද්විතීයික, තෘතීයික සහ ජ්‍යෙෂ්ඨ වශයෙන් ප්‍රධාන සේවා මට්ටම් 4ක් යටතේ රාජ්‍ය සේවාව සපයනු ලබයි. මෙම සේවා මට්ටම් තුළ නුපුහුණු, පුහුණු වෘත්තික, කළමනාකරණ සහ පරිපාලන යන සේවා නියුක්ති කාණ්ඩයන්ට සම්බන්ධ වෘත්තීන් ඇතුළත් වේ.

10.2 සටහන : රාජ්‍ය සේවයේ සේවක සංඛ්‍යා ව්‍යාප්තිය (ත්‍රිවිධ හමුදා සහ රාජ්‍ය ව්‍යවසායයන් හැර අනුමත සේවක සංඛ්‍යාව)



මූලාශ්‍රය: කළමනාකරණ සේවා දෙපාර්තමේන්තුව

රාජ්‍ය අංශය සේවා මට්ටම අනුව ව්‍යාප්ත වී ඇති ආකාරය විශ්ලේෂණය කිරීමේදී 2022 වර්ෂයේදී අනුමත මුළු සේවක සංඛ්‍යාවෙන් සියයට 58ක් වූ ඉහළම සේවක සංඛ්‍යාවක් ද්විතීයික සේවා මට්ටමට අයත් විය. මෙම ක්ෂේත්‍රය ප්‍රධාන වශයෙන්ම ගුරුවරුන්, සංවර්ධන නිලධාරීන් සහ සෞඛ්‍ය සේවකයින්ගෙන් සමන්විත වේ. ද්විතීයික සේවා මට්ටමේ දැඩි ප්‍රසාරණය හේතුවෙන් රාජ්‍ය අංශය තුළ පැවති සම්ප්‍රදායික පිරමීඩාකාර ස්වරූපය සැලකිය යුතු ලෙස වෙනස් වී ඇත. අධීක්ෂණ මට්ටමේ සේවා කාණ්ඩය සමානුපාතික නොවන ආකාරයෙන් ව්‍යාප්ත වී තිබීම හේතුවෙන් රාජ්‍ය අංශයේ මධ්‍යම මට්ටමේ ශ්‍රම බලකාය බොහෝ තැන්හි උගත උපයෝජනයට ලක්ව ඇත. එම ගැටලුවට විසඳුමක් ලෙස අධ්‍යාපන ක්ෂේත්‍රයේ පවතින පුරප්පාඩු සඳහා දැනටමත් රාජ්‍ය සේවයේ නියුතු සංවර්ධන නිලධාරීන්ගෙන් සුදුසුකම්ලත් නිලධාරීන් බඳවා ගැනීමට ප්‍රතිපත්තිමය තීරණයක් ගන්නා ලදී.

**විශේෂ සටහන 10.1 | අධ්‍යාපන අංශය සඳහා ප්‍රශස්ත අධ්‍යයන කාර්ය මණ්ඩලය**

**■ පාසල්**

ඉහළ ගුණත්වයකින් සහ තාක්ෂණික වශයෙන් නිපුණ මානව සම්පතක් පැවතීම තහවුරු කරමින් අධ්‍යාපන ක්ෂේත්‍රය සඳහා අවශ්‍ය භෞතික සහ මානව සම්පත් සැපයීමේ අරමුණින් නිකුත් කරන ලද අධ්‍යාපන චක්‍රලේඛ අංක 06/2021 ප්‍රකාරව පාසල් පාදක ප්‍රශස්ත අධ්‍යයන කාර්ය මණ්ඩලයක් ඇති කිරීමට කටයුතු කරන ලදී. එහිදී ශිෂ්‍යයින් සඳහා සහතික කරන ලද අධ්‍යයන කාර්ය මණ්ඩලයක් ලබා දීම අරමුණු කර ගනිමින් ක්‍රමවත් ලෙස මානව සම්පත වැඩිදියුණු කිරීමට පාසල් පාදකව ප්‍රශස්ත අධ්‍යයන කාර්ය මණ්ඩලයක් අනුමත කිරීමේ අවශ්‍යතාවය හඳුනා ගන්නා ලදී. අධ්‍යාපන චක්‍රලේඛ අංක 06/2021 අනුව අවශ්‍ය ගුරු තනතුරු සංඛ්‍යාව එක් එක් පාසලේ ශිෂ්‍ය සංඛ්‍යාවට, පන්ති සංඛ්‍යාවට සහ විෂයයන් සංඛ්‍යාවට සාපේක්ෂව ගණනය කෙරිණි. ඒ අනුව, පළාත් පාසල් 87 ක් හැර ජාතික පාසල් 396 ක් සහ පළාත් පාසල් 9,644 ක් සඳහා පාසල් පාදකව අවශ්‍ය ගුරු තනතුරු සංඛ්‍යාව නිශ්චය කරන ලදී.

වගු අංක 10.3 - 2022 වර්ෂයේ ජාතික සහ පළාත් පාසල් ව්‍යාප්තිය

පාසල් වර්ගය		ජාතික පාසල් / පළාත් පාසල් සංඛ්‍යාව			එකතුව
		ශිෂ්‍ය සංඛ්‍යාව 0 -10	ශිෂ්‍ය සංඛ්‍යාව 11 - 1,000	ශිෂ්‍ය සංඛ්‍යාව 1,000 ට වැඩි	
ජාතික පාසල්		0	64	332	396
පළාත් පාසල්	බස්නාහිර	2	1,067	200	1,269
	මධ්‍යම	12	1,020	46	1,078
	දකුණු	9	1,380	71	1,460
	උතුරු	11	1,003	66	1,080
	නැගෙනහිර	32	892	28	952
	වයඹ	0	1,117	87	1,204
	උතුරු මැද	4	955	74	1,033
	ඌව	0	756	40	796
	සබරගමුව	17	810	32	859
	<b>එකතුව</b>		<b>87</b>	<b>9,064</b>	<b>976</b>

මූලාශ්‍රය: කළමනාකරණ සේවා දෙපාර්තමේන්තුව  
අධ්‍යාපන අමාත්‍යාංශය

අවිධිමත් ස්ථාන මාරු හේතුවෙන් ජාතික සහ පළාත් පාසල් තුළ ගුරුවරුන් අනවශ්‍ය පරිදි සංකේන්ද්‍රණය වීම වළකාලීමට මෙම නව ප්‍රවේශය ඉවහල් වනු ඇත. එමෙන්ම, මේ හරහා සියලුම පාසල් සඳහා සමාන අධ්‍යාපන අවස්ථා හිමි වන අතර විධිමත් ස්ථාන මාරු ක්‍රමයක් සකස් කිරීමට අවස්ථාව සැලසේ. අධ්‍යාපන චක්‍රලේඛ අංක 06/2021 ප්‍රකාරව 2022 වර්ෂය සඳහා හඳුනා ගන්නා ලද මුළු අධ්‍යයන කාර්ය මණ්ඩල තනතුරු සංඛ්‍යාව පහත 10.4 වගුවේ දැක්වේ:

වගු අංක 10.4 - 2022 වර්ෂයේ පාසල් පාදක අධ්‍යයන කාර්ය මණ්ඩල ව්‍යාප්තිය

පාසල් වර්ගය	පාසල් සංඛ්‍යාව	මුළු ශිෂ්‍ය සංඛ්‍යාව	අධ්‍යාපන චක්‍රලේඛ 06 /2021 අනුව අධ්‍යයන කාර්ය මණ්ඩලය
ජාතික පාසල්	396	1,708,935	44,083
පළාත් පාසල්	බස්නාහිර	1,267	686,828
	මධ්‍යම	1,451	459,612
	දකුණු	1,029	373,440
	උතුරු	920	235,819
	නැගෙනහිර	1,066	334,679
	වයඹ	1,204	310,303
	උතුරු මැද	796	308,536
	ඌව	842	239,950
	සබරගමුව	1,069	311,269
	<b>එකතුව</b>	<b>10,040*</b>	<b>4,969,371</b>

\* ශිෂ්‍යයින් 10 දෙනෙකුට වඩා අඩු පළාත් පාසල් 87 හැර  
මූලාශ්‍රය : කළමනාකරණ සේවා දෙපාර්තමේන්තුව  
අධ්‍යාපන අමාත්‍යාංශය

රාජ්‍ය අංශයේ තත්‍ය සේවක සංඛ්‍යාව ඵලදායී අයුරින් උපයෝජනය සඳහා දැනටමත් රාජ්‍ය සේවයේ නියුතු උපාධිධාරීන්ගෙන් පාසල් පාදක තනතුරු ඇතුළු ගුරු පුරප්පාඩු පිරවීමට ප්‍රතිපත්තිමය තීරණයක් ගන්නා ලදී.

**■ පිරිවෙන්**

1979 අංක 64 දරන පිරිවෙන් අධ්‍යාපන පනතේ විධිවිධාන සහ 1980 අංක 01 දරන පිරිවෙන් පිළිබඳ විධිවිධාන යටතේ ස්ථාපිත කරන ලදු වූ මූලික පිරිවෙන්, මහා පිරිවෙන්, පිරිවෙන් විද්‍යායතන, විශේෂ පිරිවෙන්, ද්විභාෂා පිරිවෙන් සහ බෞද්ධ සිලමාතා පිරිවෙන් වශයෙන් වර්ගීකරණය කරන ලද ලියාපදිංචි පිරිවෙන් 825 ක් වර්තමානයේදී දිවයින පුරා ක්‍රියාත්මක වේ. මෙම පිරිවෙන්වල අධ්‍යාපනය ලබන ගිහි සහ පැවිදි ශිෂ්‍ය සංඛ්‍යාව 71,427 ක් පමණ වන අතර ඉගැන්වීමේ ක්‍රියාවලියේ නිරත ගුරුවරුන් සංඛ්‍යාව 7,591 කි. විධිමත් ඇගයීම් ක්‍රියාවලියක් අනුගමනය කරමින් 2022 වර්ෂයේදී ප්‍රථම වරට 7,500 ක පිරිවෙන් කාර්ය මණ්ඩලයක් නියමානුකූල කිරීමට පියවර ගන්නා ලදී. පිරිවෙන් අධ්‍යාපනය වෙනුවෙන් 2023 වර්ෂය සඳහා ආසන්න වශයෙන් රු. බිලියන 6 ක් වෙන් කර ඇත.



### විශේෂ සටහන 10.2 | ව්‍යාපෘති කළමනාකරණ ඒකක වර්තමානයේදී ක්‍රියාත්මක වන ආකාරය සමාලෝචනය කිරීමේ අවශ්‍යතාව

කළමනාකරණ සේවා චක්‍රලේඛ අංක 01/2019 හි විධිවිධාන පරිදි විවිධ රේඛීය අමාත්‍යාංශ යටතේ දේශීය සහ විදේශීය අරමුදලින් ප්‍රතිපාදිත සංවර්ධන ව්‍යාපෘති ක්‍රියාත්මක කිරීමේ ක්‍රමයක් වශයෙන් ව්‍යාපෘති කළමනාකරණ ඒකක ස්ථාපිත කර ඇත. සෘජුව සහ පූර්ණකාලීනව විශේෂිත ව්‍යාපෘති කටයුතුවල නිරත වන කණ්ඩායමක් තෝරා පත් කර ගැනීමේ පරමාර්ථය ඇතිව ඒ හරහා ව්‍යාපෘතිවලින් අපේක්ෂිත ආර්ථික හා සමාජීය ප්‍රතිලාභ සාක්ෂාත් කර ගැනීමට හා නිශ්චිත කාල රාමුවක් තුළ එම ව්‍යාපෘති නිම කිරීමට හැකි වන පරිදි මෙම විශේෂ ඒකක ස්ථාපිත කර ඇත. එමෙන්ම, ව්‍යාපෘති ක්‍රියාත්මක කරන ආයතන තුළ අවශ්‍ය නිපුණතා සහිත පිරිස් නොමැති විට විශේෂිත ව්‍යාපෘති කටයුතු පිළිබඳ විශේෂඥ දැනුම සහ පළපුරුද්ද සහිත පිරිස් ලබා ගැනීමටද ව්‍යාපෘති කළමනාකරණ ඒකක පහසුකම් සපයයි.

විවිධ රේඛීය අමාත්‍යාංශ, දෙපාර්තමේන්තු සහ රාජ්‍ය ව්‍යවසාය විසින් ක්‍රියාත්මක කරනු ලබන, දේශීය සහ විදේශීය අරමුදල් තුළින් මූල්‍යයනය වන රු. ට්‍රිලියන 5.8 ක වටිනාකමකින් යුත් මහා පරිමාණ ව්‍යාපෘති 260ක් පමණ 2022 වර්ෂය අවසාන වනවිට ක්‍රියාත්මක විය. එම මහා පරිමාණ ව්‍යාපෘති 260 අතරින්, ව්‍යාපෘති 133 ක් ව්‍යාපෘති කළමනාකරණ ඒකක හරහා ක්‍රියාත්මක කෙරුණි.<sup>1</sup>

කෙසේ වුවද, ව්‍යාපෘති හා සම්බන්ධ විවිධාකාර ගැටලු හේතුවෙන් ව්‍යාපෘති කළමනාකරණ ඒකක ස්ථාපිත කිරීමෙන් අපේක්ෂා කළ අරමුණු ඉටු වී නොමැති බව නිරීක්ෂණය විය. මෙම ව්‍යාපෘති කළමනාකරණ ඒකක තනිතන කිරීම සඳහා දැරීමට සිදු වන අධික පිරිවැය මෙයට ප්‍රධාන වශයෙන් හේතු වී ඇත. සෑම ව්‍යාපෘතියක් සඳහාම ව්‍යාපෘති කළමනාකරණ ඒකක ස්ථාපිත කිරීම ප්‍රවණතාවක් බවට පත්ව තිබූ අතර විශේෂිත ව්‍යාපෘති ක්‍රියාත්මක කරන ආයතනයකට එවැනි ව්‍යාපෘති කාර්යයන් ඉටුකිරීමේ වගකීම පැවරී ඇති අවස්ථාවන්හිදී වෙනම ව්‍යාපෘති කළමනාකරණ ඒකකයක් පැවතීමේ අවශ්‍යතාව සාධාරණීකරණය කළ නොහැක. එයට අමතරව, ව්‍යාපෘති සඳහා පූර්ව සූදානම සහ ව්‍යාපෘති ක්‍රියාත්මක කිරීමේ සූදානම සම්බන්ධ නිර්ණායක කෙරෙහි ප්‍රමාණවත් පරිදි අවධානය යොමු නොවීම මත ව්‍යාපෘති ක්‍රියාත්මක වීම ප්‍රමාදවීමෙන් සැලකිය යුතු මට්ටමේ අමතර පිරිවැයක් දැරීමට සිදුව ඇත.

මෑතකදී මෙරටට මුහුණ දීමට සිදුවූ සීමාකාරී ආර්ථික තත්ත්වයන් හේතුවෙන් මෙම ගැටලු තව දුරටත් වර්ධනය වී ඇත. 2022 අප්‍රේල් 12 දින මුදල් අමාත්‍යාංශය විසින් ණය ආපසු ගෙවීම අත්හිටුවීමේ තත්ත්වයක් ප්‍රකාශයට පත් කිරීමේ ප්‍රතිඵලයක් ලෙස දිවයින පුරාම ක්‍රියාත්මකව පැවති සංවර්ධන ව්‍යාපෘති රාශියක් සඳහා ද්විපාර්ශ්වික ණය සැපයුම්කරුවන් විසින් මූල්‍ය පහසුකම් සැලසීම අත්හිටුවන ලදී. ක්‍රියාත්මක වෙමින් පවතින ව්‍යාපෘති කටයුතු සඳහා අරමුදල් ලබා නොදීම හේතුවෙන් විදේශ අරමුදල් ප්‍රතිපාදිත ව්‍යාපෘති රැසක සැලසුම් කරන ලද කාර්යයන් අඛණ්ඩව සිදු කර ව්‍යාපෘති නිම කිරීමට නොහැකි විය. එමෙන්ම, දේශීය අරමුදල් හෝ අයවැය ප්‍රතිපාදන යොදා ගනිමින් සිදු කරන සංවර්ධන කාර්යයන්ද මූලධන සහ පුනරාවර්තන වියදම් දැඩිව පාලනය කිරීම තුළින් සීමා වී ඇත.

යටෝක්ත තත්ත්වය තුළ එක් අයුරකින්, සංවර්ධන ව්‍යාපෘති ක්‍රියාත්මක කිරීමට බාධාවක් වී එම ව්‍යාපෘති කටයුතු අත්හිටුවීමට හෝ අවලංගු කිරීමට හේතු වූ අතර, අනෙක් අතට, ව්‍යාපෘති කළමනාකරණ ඒකක තව දුරටත් පවත්වාගෙන යා යුතුද යන ගැටළුව මතු විය.

ඒ අනුව 2022 අතුරු අයවැය කතාවේ ඇතුළත් අංක 10.5 දරන අයවැය යෝජනාවෙන් නියම කර ඇති ආකාරයට විවිධ කටයුතු සඳහා ස්ථාපිත කරන ලද ව්‍යාපෘති කාර්යාල සහ ව්‍යාපෘති කළමනාකරණ ඒකකයන්හි කටයුතු සමාලෝචනය කිරීමට කමිටුවක් පත් කරන ලදී. එම කමිටුව විසින් 2022 නොවැම්බර් මස අමාත්‍ය මණ්ඩලය වෙත සිය නිර්දේශ ඉදිරිපත් කරන ලදී. එහි මූලික නිර්දේශ ප්‍රකාරව ව්‍යාපෘති කළමනාකරණ ඒකක 55 ක් වසා දැමීමට මෙන්ම ව්‍යාපෘති කළමනාකරණ ඒකක 32 ක කටයුතු අත්හිටුවීමට අදාළ ආයතන බලධාරීන් විසින් 2023 වර්ෂයේදී ක්‍රියා කරනු ඇත. තවද, කළමනාකරණ සේවා චක්‍රලේඛ අංක 01/2019 අවලංගු කිරීමටද එම කමිටුව විසින් නිර්දේශ කර ඇත. ඒ අනුව ඉහත නිර්දේශ මත සැකසෙන නව ක්‍රමවේදය දේශීය වශයෙන් දැරීමට සිදුවන පිරිවැය අවම වන පරිදි හා අමාත්‍යාංශ කාර්යය මණ්ඩලයෙහි ව්‍යුහාත්මක වෙනසක් සිදු නොවන පරිදි අපේක්ෂිත ව්‍යාපෘති අරමුණු සාක්ෂාත් කර ගැනීමට උපකාරී වනු ඇත.

1 ව්‍යාපෘති කාර්යාල සහ ව්‍යාපෘති කළමනාකරණ ඒකක සමාලෝචනය කිරීම පිණිස පත් කරන ලද කමිටුව විසින් ඉදිරිපත් කරන ලද 2022.11.24 දිනැති වාර්තාව



# IV කොටස

මූල්‍ය ප්‍රකාශ



මූල්‍ය ප්‍රකාශ

### පාඨකයින් සඳහා සටහන්

මූල්‍ය කාර්යසාධන ප්‍රකාශය, මූල්‍ය තත්ත්ව පිළිබඳ ප්‍රකාශය, මුදල් ප්‍රවාහ ප්‍රකාශය, ශුද්ධ වත්කම්/හිමිකම්වල වෙනස්වීම් පිළිබඳ ප්‍රකාශය, අදාළ කරගනු ලැබූ ගිණුම් ප්‍රතිපත්ති සහ මූල්‍ය ප්‍රකාශයන්ට සටහන් ඇතුළත් 2022 වර්ෂයේ දෙසැම්බර් 31 දිනෙන් අවසන් වර්ෂය සඳහා වූ රජයේ මූල්‍ය ප්‍රකාශ මේ සමඟ ඉදිරිපත් කෙරේ.

මූල්‍ය තත්ත්ව ප්‍රකාශය මගින් රජයේ වත්කම් හා බැරකම් පිළිබඳව පෙන්වුම් කරන අතර මූල්‍ය කාර්යසාධන ප්‍රකාශය මගින් ආදායම් එකතු කිරීම සම්බන්ධ රජයේ කටයුතු හා 2021 දෙසැම්බර් 10 දිනැති අංක 30 දරණ විසර්ජන පනත, 2022 සැප්තැම්බර් 09 දිනැති අංක 21 දරණ විසර්ජන පනත හා නොවැම්බර් 30 දිනැති අංක 42 දරණ විසර්ජන පනත මගින් 2022 වර්ෂය සඳහා විශේෂ වියදම් ඒකක දහනවයක් (19), රජයේ අමාත්‍යාංශ විසින්වයක් (29), රජයේ දෙපාර්තමේන්තු අනු අටක් (98) සහ දිස්ත්‍රික් ලේකම් කාර්යාල විසිපහක් (25) සඳහා ලබාදෙනු ලැබූ සම්පත් භාවිතා කිරීම හා රාජ්‍ය මූල්‍ය හිඟය මූල්‍යයනය කළ ආකාරය පෙන්වුම් කෙරේ. තවද මෙම මූල්‍ය ප්‍රකාශන මගින් වාණිජමය රාජ්‍ය සංස්ථා පනහක් (50), රජයට අයත් සමාගම්/වැවිලි සමාගම්/ඇමෙරිකානු ඩොලර්වලින් ප්‍රකාශිත සමාගම් ඇතුළත් ආයතන අනු හතරක (94), සංවර්ධන බැංකු එකක (01) රජයේ ප්‍රාග්ධන දායකත්වය හෝ කොටස් හිමිකම මෙන්ම, පළාත් සභා නවය (09) සඳහා මධ්‍යම රජය විසින් වෙන් කරන ලද මූල්‍ය සම්පත් පිළිබඳ තොරතුරු හෙළිදරව් කෙරේ.

2003 අංක 03 දරණ මූල්‍ය කළමනාකරණ (වගකීම) පනත යටතේ සලසා ඇති ප්‍රතිපාදන අනුව ශ්‍රී ලංකා ප්‍රජාතාන්ත්‍රික සමාජවාදී ජනරජයේ මූල්‍ය ප්‍රතිඵලය හා මූල්‍ය තත්ත්වය පිළිබිඹු වන පරිදි මූල්‍ය ප්‍රකාශන පිළියෙල කළ යුතු ය. මීට අමතරව, ආණ්ඩුක්‍රම ව්‍යවස්ථාවේ 149 හා 150 වගන්තිවලට යටත්ව එම මූල්‍ය ප්‍රකාශන පිළියෙල කළ යුතු බැවින් පොදුවේ පිළිගත් ගිණුම්කරණ ප්‍රතිපත්ති සැමවිටම අනුගමනය කළ නොහැක. ඒ අනුව, එලෙස බැහැර වන අවස්ථාවලදී එම බැහැරවීම්වලට හේතු හා අදාළ කරගත් විකල්ප ගිණුම්කරණ ප්‍රතිපත්ති මූල්‍ය ප්‍රකාශන තුළින් හෙළිදරව් කරනු ලැබේ.

වැඩිදියුණු කළ මුදල් පදනම ගිණුම් ක්‍රමවේදය මූල්‍ය ප්‍රකාශන පිළියෙල කිරීම සඳහා යොදාගනු ලබන අතර එහිදී මුදල් පදනම යටතේ සිදුකරන ලද ගනුදෙනු තුළින් පැන නැගුණු වත්කම් හා බැරකම් හැකිතාක්දුරට මූල්‍ය ප්‍රකාශනවලට ඇතුළත් කිරීම සඳහා පියවර ගෙන ඇත.


පරිගණකගත ඒකාබද්ධ රජයේ ගිණුම්කරණ මෘදුකාංගය (සිගාස්) වැඩසටහන 2015 වර්ෂයේ සිට මූල්‍ය නොවන වත්කම් තොරතුරු මූල්‍ය ප්‍රකාශන තුළින් වාර්තා කිරීමට හැකි වන පරිදි තවදුරටත් නවීකරණය කර ඇත.

### වගකීම පිළිබඳ ප්‍රකාශය

ශ්‍රී ලංකා ප්‍රජාතාන්ත්‍රික සමාජවාදී ජනරජයේ ආණ්ඩුක්‍රම ව්‍යවස්ථාවේ 149 හා 150 වගන්තිවල හා 2003 අංක 03 දරණ මූල්‍ය කළමනාකරණ (වගකීම) පනතේ විධිවිධානවලට අනුකූලව මෙම මූල්‍ය ප්‍රකාශන පිළියෙල කර ඇත. මූල්‍ය ප්‍රකාශන පොදුවේ පිළිගත් ගිණුම්කරණ පරිච්ඡේද හා අදාළ භාණ්ඩාගාර වක්‍රලේඛවලට අනුකූල වන අතර මූල්‍ය ප්‍රකාශන සඳහා සටහන් මගින් අනාවරණය කර ඇති පරිදි වඩාත් සුදුසු ගිණුම්කරණ ප්‍රතිපත්ති යොදාගෙන ඇත.

වාර්තාකරනු ලබන ගනුදෙනු ව්‍යවස්ථාපිත අධිකාරී බලය යටතේ සිදුකරනු ලැබූ බවට හා විසර්ජන පනත හෝ වෙනත් කිසියම් නීතියක් යටතේ ලබාදෙනු ලැබූ ප්‍රතිපාදන භාවිතය පිළිබඳව නිසිපරිදි වාර්තාකර ඇති බව සාධාරණව සහතික වනු පිණිස අභ්‍යන්තර පාලන පද්ධතියක් ස්ථාපනය කිරීම හා පවත්වාගෙනයාම මහා භාණ්ඩාගාරයේ වගකීම වේ.

මේ සමඟ ඇති "ගිණුම්කරණ ප්‍රතිපත්ති පිළිබඳ ප්‍රකාශය" හා "මූල්‍ය ප්‍රකාශන සඳහා සටහන්" මෙම මූල්‍ය ප්‍රකාශනවල සංකලිත කොටසකි. රාජ්‍ය ගිණුම් දෙපාර්තමේන්තුව මෙම මූල්‍ය ප්‍රකාශන පිළියෙල කිරීම හා ඉදිරිපත් කිරීම සඳහා පත් කරන ලද අධිකාරිය වේ.



ඩබ්.ඒ. සමන්ත උපනන්ද  
අධ්‍යක්ෂ ජනරාල්  
රාජ්‍ය ගිණුම් දෙපාර්තමේන්තුව



කේ. එම්. මහින්ද සිරිවර්ධන  
ලේකම්, මුදල් ආර්ථික ස්ථායීකරණ සහ ජාතික  
ප්‍රතිපත්ති අමාත්‍යාංශය හා භාණ්ඩාගාර ලේකම්

මහා භාණ්ඩාගාරය  
කොළඹ - 01  
2023, මාර්තු 27 දින

### මූල්‍ය කාර්යසාධන ප්‍රකාශය

2022 දෙසැම්බර් 31 දිනෙන් අවසන් වර්ෂය සඳහා

	සටහන	තනතුරු 2022 රු.	තනතුරු 2021 රු.
ආදායම්			
බදු ආදායම්		<b>1,751,132,076,743</b>	<b>1,298,019,059,952</b>
ආදායම් බදු	1	534,020,830,117	302,115,199,047
දේශීය භාණ්ඩ හා සේවා මත බදු	2	872,866,921,923	643,085,821,017
ජාත්‍යන්තර වෙළඳාම මත බදු	3	344,244,324,703	352,818,039,888
බදු නොවන ආදායම් සහ වෙනත්	4	<b>247,656,485,315</b>	<b>168,882,688,007</b>
මුළු ආදායම (අ)		<b>1,998,788,562,058</b>	<b>1,466,901,747,959</b>
අඩුකලා - වියදම්			
වැටුප්, වේතන සහ වෙනත් සේවා ප්‍රතිලාභ	5	712,944,725,052	611,993,870,409
වෙනත් භාණ්ඩ හා සේවා	6	239,834,649,098	218,380,545,886
සහනාධාර, ප්‍රදානයන් සහ මාරුකිරීම්	7	1,021,054,450,565	878,372,338,301
පොළී ගෙවීම් හා වට්ටම්	8	1,565,189,627,374	1,048,382,440,515
වෙනත් පුනරාවර්තන වියදම්	9	213,436,451	213,890,682
පුනරාවර්තන වියදම්වල එකතුව (ආ)		<b>3,539,236,888,540</b>	<b>2,757,343,085,792</b>
ආදායම් හිඟය (අ) - (ආ)		<b>1,540,448,326,483</b>	<b>1,290,441,337,833</b>
රාජ්‍ය ආයෝජන	10	1,014,292,931,441	789,636,210,652
අයවැය හිඟය		<b>2,554,741,257,924</b>	<b>2,080,077,548,485</b>
අයවැය හිඟය මූල්‍යකරණය			
විදේශීය ණය ගැනීම්	11	783,326,415,649	516,606,370,092
විදේශීය ණය ආපසු ගෙවීම්		(358,504,739,872)	(530,507,831,086)
ශුද්ධ විදේශීය ණය ගැනීම්		<b>424,821,675,777</b>	<b>(13,901,460,995)</b>
විදේශීය ප්‍රදානයන්	12	33,402,403,963	6,739,545,252
මුළු විදේශ මූල්‍යකරණය		<b>458,224,079,740</b>	<b>(7,161,915,743)</b>
දේශීය ණය ගැනීම්	13	4,218,528,886,900	2,519,420,543,584
දේශීය ණය ආපසු ගෙවීම්	14	(1,073,950,438,577)	(801,708,208,303)
ශුද්ධ දේශීය ණය ගැනීම්		<b>3,144,578,448,323</b>	<b>1,717,712,335,281</b>
දේශීය ප්‍රදානයන්	15	2,645,500	-
උපණය අයකර ගැනීම්	16	60,482,742,905	15,155,729,205
ප්‍රාග්ධන වත්කම් විකිණීම්		584,212,972	188,384,750
තැන්පතු ගිණුම් හා වගකීම්වල ශුද්ධ වෙනස්වීම්		(294,583,038,486)	19,598,069,646
මුදල් සහ ආසන්න මුදල් (අඩුවීම්/ වැඩිවීම්)		<b>(769,547,833,029)</b>	<b>334,584,945,346</b>
මුළු මූල්‍යකරණයේ එකතුව		<b>2,554,741,257,924</b>	<b>2,080,077,548,485</b>

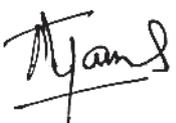


### මූල්‍ය තත්ත්වය පිළිබඳ ප්‍රකාශය


2022 දෙසැම්බර් 31 දිනට

	සටහන	තත්‍ය 2022 රු.	තත්‍ය 2021 රු.
මූල්‍ය නොවන වත්කම් (අ)	17	2,093,287,997,716	1,850,007,342,256
ඉඩම්		1,010,203,611,484	992,116,029,261
ගොඩනැගිලි		375,071,254,691	348,232,804,726
වෙනත් වත්කම්		708,013,131,541	509,658,508,269
<b>මූල්‍ය වත්කම් (ආ)</b>		<b>2,710,511,445,614</b>	<b>988,010,842,020</b>
රාජ්‍ය නිලධාරීන්ට අත්තිකාරම්	18	30,469,406,491	31,356,235,383
රජයේ දෙපාර්තමේන්තු සඳහා අත්තිකාරම්	19	16,093,892,983	15,727,677,353
සාමාජික ගාස්තු ගෙවීම්	20	2,900,368,322	2,900,368,322
උපණය	21	491,552,273,430	173,491,458,394
රජය සතු ව්‍යාපාරවල ප්‍රාග්ධන දායකත්වය	22	2,165,981,657,905	760,777,405,378
කුලී සහ වැඩ අත්තිකාරම්	23	1,666,563,995	2,256,451,263
මුද්දර තොග ගිණුම		1,847,282,488	1,501,245,927
<b>මුළු වත්කම් ඇ = (අ)+(ආ)</b>		<b>4,803,799,443,330</b>	<b>2,838,018,184,276</b>
<b>ව්‍යවස්ථාපිත සහ වෙනත් අරමුදල් (ඉ)</b>		<b>(22,477,362,524,574)</b>	<b>(14,979,010,260,682)</b>
ඒකාබද්ධ අරමුදල	24	73,639,939,070	(990,490,932,444)
අවිනිශ්චිත අවස්ථා අරමුදල		500,000,000	500,000,000
විදේශ ණය වක්‍රීය අරමුදල	25	72,489,344,533	48,852,791,091
විවිධ අරමුදල්	26	2,807,316,389	2,426,012,245
ශුද්ධ වත්කම් ගැලපුම් ගිණුම	27	(22,626,799,124,566)	(14,040,298,131,574)
<b>වගකීම් (ඊ)</b>		<b>27,281,161,967,904</b>	<b>17,817,028,444,958</b>
බැංකු ශේෂය	28	28,905,752,213	798,453,585,243
ශ්‍රී ලංකා මහා බැංකු අත්තිකාරම්	29	235,638,700,400	150,128,800,400
රජ්‍ය ණය ගැනීම්	30	27,379,287,617,613	16,826,830,788,866
තැන්පතු	31	101,151,327,336	82,313,142,224
රජයේ දෙපාර්තමේන්තු සඳහා වූ මෙහෙයුම් ගිණුම්	32	(478,331,952,972)	(14,137,207,250)
විවිධ ගිණුම්	33	14,510,523,313	(26,560,664,524)
<b>මුළු අරමුදල් සහ වගකීම් උ = (ඉ) + (ඊ)</b>		<b>4,803,799,443,330</b>	<b>2,838,018,184,276</b>

මූල්‍ය ප්‍රකාශන පොදුවේ පිළිගත් ගිණුම්කරන පරිචයන් හා අදාළ භාණ්ඩාගාර වක්‍රලේඛවලට අනුකූල වන අතර මූල්‍ය ප්‍රකාශ සඳහා සටහන් මගින් අනාවරණය කර ඇති පරිදි වඩාත් සුදුසු ගිණුම්කරණ ප්‍රතිපත්ති යොදාගෙන ඇත.



ඩබ්.ඒ. සමන්ත උපනන්ද  
 අධ්‍යක්ෂ ජනරාල්  
 රාජ්‍ය ගිණුම් දෙපාර්තමේන්තුව



කේ. එම්. මහින්ද සිරිවර්ධන  
 ලේකම්, මුදල් ආර්ථික ස්ථායීකරණ  
 සහ ජාතික ප්‍රතිපත්ති අමාත්‍යාංශය හා  
 භාණ්ඩාගාර ලේකම්

මූල්‍ය ප්‍රකාශන

## මුදල් ප්‍රවාහ ප්‍රකාශය

2022 දෙසැම්බර් 31 දිනෙන් අවසන් වර්ෂය සඳහා

අයවැය ඇස්තමේන්තුව 2022 රු.	තනං 2022 රු.	තනං 2021 රු.
<b>මෙහෙයුම් ක්‍රියාකාරකම්වලින් ජනිත වූ මුදල් ප්‍රවාහයන්</b>		
1,852,000,000,000 බදු ලැබීම්	1,751,132,076,743	1,298,019,059,952
60,885,000,000 ගාස්තු, අධිභාර, දඩමුදල් සහ බලපත්‍ර	65,917,167,274	39,199,989,240
34,700,000,000 ලාභ	22,004,727,426	25,918,973,952
141,115,000,000 වෙනත් ලැබීම්	146,321,290,402	92,625,878,430
- රාජ්‍ය නිලධාරීන්ට අත්තිකාරම්	886,828,892	257,488,840
- රජයේ දෙපාර්තමේන්තු සඳහා අත්තිකාරම්	-	55,397,250
- තැන්පතු	18,838,185,112	4,059,864,141
- මුද්දර තොග ගිණුම	-	-
- රජයේ දෙපාර්තමේන්තු සඳහා වූ මෙහෙයුම් ගිණුම්	-	25,258,647,012
- විවිධ ගිණුම්	41,071,187,837	84,494,311
<b>2,088,700,000,000 මෙහෙයුම් ක්‍රියාකාරකම්වලින් ජනිත වූ මුළු මුදල් ප්‍රවාහය (අ)</b>	<b>2,046,171,463,688</b>	<b>1,485,479,793,128</b>
<b>අඩුකලා: මුදල් වැය කිරීම්</b>		
1,012,440,658,365 පුද්ගල පඩිනඩි හා මෙහෙයුම් වියදම්	952,779,374,151	830,374,416,294
1,147,780,882,824 සහනාධාර සහ මාරුකිරීම්	1,021,054,450,565	878,372,338,301
1,429,479,838,000 මූල්‍ය පිරිවැය	1,565,403,063,825	1,048,596,331,197
- රජයේ දෙපාර්තමේන්තු සඳහා අත්තිකාරම්	366,215,630	-
- මුද්දර තොග ගිණුම	346,036,561	162,610,162
රජයේ දෙපාර්තමේන්තු සඳහා වූ මෙහෙයුම් ගිණුම්	464,194,745,722	
<b>3,589,701,379,189 මෙහෙයුම් ක්‍රියාකාරකම් සඳහා වැය කරන ලද මුළු මුදල් ප්‍රවාහය (ආ)</b>	<b>4,004,143,886,453</b>	<b>2,757,505,695,954</b>
(1,501,001,379,189) මෙහෙයුම් ක්‍රියාකාරකම්වලින් ජනිත වූ ශුද්ධ මුදල් ප්‍රවාහය (ඇ) = (අ) - (ආ)	(1,957,972,422,765)	(1,272,025,902,826)
<b>ආයෝජන ක්‍රියාකාරකම්වලින් ජනිත වූ මුදල් ප්‍රවාහයන්</b>		
7,000,000,000 පොළී	7,325,545,826	6,465,927,143
6,300,000,000 ලාභාංශ	6,087,754,385	4,671,919,242
700,000,000 හිමිකම් ඉවත්වීමේ උත්පාදන හා භෞතික වත්කම් විකිණීම්	584,212,972	188,384,750
271,000,000,000 උපණය අයකර ගැනීම්	60,482,742,905	15,155,729,205
<b>285,000,000,000 ආයෝජන ක්‍රියාකාරකම්වලින් ජනිත වූ මුළු මුදල් ප්‍රවාහය (ඈ)</b>	<b>74,480,256,089</b>	<b>26,481,960,340</b>

## මුදල් ප්‍රවාහ ප්‍රකාශය

2022 දෙසැම්බර් 31 දිනෙන් අවසන් වර්ෂය සඳහා

අයවැය ඇස්තමේන්තුව 2022 රු.	තත්‍ය 2022 රු.	තත්‍ය 2021 රු.
<b>අඩුකලා: මුදල් වැය කිරීම්</b>		
1,180,382,539,009	1,014,292,931,441	789,636,210,652
1,180,382,539,009	1,014,292,931,441	789,636,210,652
(895,382,539,009)	(939,812,675,353)	(763,154,250,312)
(2,396,383,918,199)	(2,897,785,098,118)	(2,035,180,153,138)
<b>මූල්‍ය ක්‍රියාකාරකම්වලින් ජනිත වූ මුදල් ප්‍රවාහයන්</b>		
2,472,242,400,590	4,218,528,886,900	2,519,420,543,584
785,083,995,745	783,326,415,649	516,606,370,092
10,000,000,000	33,405,049,463	6,739,545,252
-	23,636,553,442	-
-	381,304,143	381,689,949
-	85,509,900,000	-
3,267,326,396,335	5,144,788,109,597	3,043,148,148,877
<b>අඩුකලා: මුදල් වැය කිරීම්</b>		
1,135,470,000,000	1,073,950,438,577	801,708,208,303
375,000,000,000	358,504,739,872	530,507,831,086
-	-	7,386,630,695
-	-	2,950,271,000
-	45,000,000,000	-
1,510,470,000,000	1,477,455,178,450	1,342,552,941,085
1,756,856,396,335	3,667,332,931,147	1,700,595,207,792
(639,527,521,864)	769,547,833,029	(334,584,945,346)
	(798,453,585,243)	(463,868,639,897)
	(28,905,752,213)	(798,453,585,243)

### ශුද්ධ වත්කම් / හිමිකම් වෙනස්වීමේ ප්‍රකාශය

2022 දෙසැම්බර් 31 දිනෙන් අවසන් වර්ෂය සඳහා

රු.

විස්තරය	රජයේ ආයතනවලට අදාළ				මුළු ශුද්ධ වත්කම්/හිමිකම්
	ඒකාබද්ධ අරමුදල	අවිනිශ්චිත අවස්ථා අරමුදල	විදේශීය ණය වක්‍රීය අරමුදල්	විවිධ අරමුදල්	
2020 දෙසැම්බර් 31 දිනට ශේෂය	(636,307,917,453)	500,000,000	56,239,421,786	2,044,322,296	(577,524,173,371)
	<b>(636,307,917,453)</b>	<b>500,000,000</b>	<b>56,239,421,786</b>	<b>2,044,322,296</b>	<b>(577,524,173,371)</b>
2021 වර්ෂය සඳහා ශුද්ධ වත්කම්/හිමිකම් වෙනස්වීම්					
ඒකාබද්ධ අරමුදලෙහි ශුද්ධ වෙනස්වීම්	(354,183,014,992)				(354,183,014,992)
අවිනිශ්චිත අවස්ථා අරමුදලෙහි ශුද්ධ වෙනස්වීම්					
විදේශීය ණය වක්‍රීය අරමුදලෙහි ශුද්ධ වෙනස්වීම්			(7,386,630,695)		(7,386,630,695)
විවිධ අරමුදලෙහි ශුද්ධ වෙනස්වීම්				381,689,949	381,689,949
2021 දෙසැම්බර් 31 දිනට ශේෂය	<b>(990,490,932,445)</b>	<b>500,000,000</b>	<b>48,852,791,091</b>	<b>2,426,012,245</b>	<b>(938,712,129,108)</b>
2022 වර්ෂය සඳහා ශුද්ධ වත්කම්/හිමිකම් වෙනස්වීම්					
ඒකාබද්ධ අරමුදලෙහි ශුද්ධ වෙනස්වීම්	1,064,130,871,515				1,064,130,871,515
අවිනිශ්චිත අවස්ථා අරමුදලෙහි ශුද්ධ වෙනස්වීම්					
විදේශීය ණය වක්‍රීය අරමුදලෙහි ශුද්ධ වෙනස්වීම්			23,636,553,442		23,636,553,442
විවිධ අරමුදලෙහි ශුද්ධ වෙනස්වීම්				381,304,143	381,689,949
2022 දෙසැම්බර් 31 දිනට ශේෂය	<b>73,639,939,070</b>	<b>500,000,000</b>	<b>72,489,344,533</b>	<b>2,807,316,388</b>	<b>(1,299,900,084,846)</b>

### ප්‍රවර්ධන වර්ෂයේ තත්‍ය සහ අයවැය

රු. 000

	මූලික ඇස්තමේන්තුව	ප්‍රතිශෝධිත ඇස්තමේන්තුව	තත්‍ය	විචලතාව	%
<b>ආදායම්</b>					
බදු ආදායම්	1,987,000,000	1,852,000,000	1,751,132,077	100,867,923	5
ආදායම් බදු	496,000,000	558,000,000	534,020,830	23,979,170	4
දේශීය භාණ්ඩ හා සේවා මත බදු	1,027,960,000	968,968,000	872,866,922	96,101,078	10
ජාත්‍යන්තර වෙළඳාම මත බදු	463,040,000	325,032,000	344,244,325	(19,212,325)	-6
බදු නොවන ආදායම් සහ වෙනත්	244,000,000	250,000,000	247,656,485	2,343,515	1
විදේශීය ප්‍රදානයන්	10,000,000	9,900,000	33,402,404	(23,502,404)	-237
දේශීය ප්‍රදානයන්	-	100,000	2,646	97,355	97
උපණය අයකර ගැනීම්	19,000,000	271,000,000	60,482,743	210,517,257	78
ප්‍රාග්ධන වත්කම් විකිණීම්	500,000	700,000	584,213	115,787	17
<b>මුළු ආදායම</b>	<b>2,260,500,000</b>	<b>2,383,700,000</b>	<b>2,093,257,922</b>	<b>290,342,078</b>	<b>12</b>
<b>වියදම්</b>					
වැටුප්, වේතන සහ වෙනත් සේවා ප්‍රතිලාභ	739,601,934	731,474,117	712,944,725	18,529,392	97
වෙනත් භාණ්ඩ හා සේවා	255,644,580	280,966,541	239,834,649	41,131,892	85
සහනාධාර, ප්‍රදානයන් සහ මාරුකිරීම්	1,211,226,685	1,147,780,883	1,021,054,451	126,726,432	89
පොළී ගෙවීම්	1,379,349,984	1,630,349,984	1,565,189,627	65,160,357	96
වෙනත් පුනරාවර්තන වියදම්	50,129,854	926,480	213,436	713,043	23
<b>මුළු පුනරාවර්තන වියදම්</b>	<b>3,635,953,037</b>	<b>3,791,498,005</b>	<b>3,539,236,889</b>	<b>252,261,117</b>	<b>93</b>
රාජ්‍ය ආයෝජන	1,084,926,963	1,180,382,539	1,014,292,931	166,089,608	86
විදේශීය ණය ආපසු ගෙවීම්	375,000,000	375,000,000	358,504,740	16,495,260	96
දේශීය ණය ආපසු ගෙවීම්	1,135,470,000	1,135,470,000	1,073,950,439	61,519,561	95
<b>මුළු වියදම්</b>	<b>6,231,350,000</b>	<b>6,482,350,544</b>	<b>5,985,984,998</b>	<b>496,365,546</b>	<b>92</b>

## ගිණුම්කරණ ප්‍රතිපත්ති ප්‍රකාශය

### වාර්තාකරණ ගිණුම් ඒකකය

රජයේ මෙම මූල්‍ය ප්‍රකාශනයන්හි වාර්තා කිරීමේ ඒකකය ලෙස රාජ්‍ය අමාත්‍යාංශ, දෙපාර්තමේන්තු, විශේෂ වියදම් ඒකක හා දිස්ත්‍රික් ලේකම් කාර්යාල ඇතුළත් "රජය" ආවරණය කරනු ලබයි. කෙසේ වෙතත්, මෙයින් රාජ්‍ය සංස්ථා, රජයට අයත් ව්‍යවසායන්, රජයට අයත් සමාගම් හෝ වෙනත් සමාගම් සහ ව්‍යවස්ථාපිත මණ්ඩල ආවරණය නොවේ. වාර්තා කරන කාලය තුළදී මධ්‍යම රජයෙන් එම ආයතනවලට සිදුවූ මුදල් ගලායාම් සහ ප්‍රාග්ධන දායකත්වය හෝ ණය වශයෙන් එවැනි රාජ්‍ය සංස්ථා, රාජ්‍ය ව්‍යවසායන් සහ රජය සතු සමාගම් මෙන්ම අනෙකුත් සමාගම්වල පවත්නා රජයේ පූර්ණ බැඳියාවන් සැලකිල්ලට ගෙන තිබේ. පළාත් සභාවල මූල්‍ය හා මෙහෙයුම් කටයුතු ප්‍රමාණාත්මක ලෙස මධ්‍යම රජය මගින් පාලනය නොවන බැවින්, මෙම මූල්‍ය ප්‍රකාශනයන්හි කොටසක් ලෙස පළාත් සභා ආදායම් සහ වියදම් සැලකිල්ලට ගෙන නොමැත.

2022 දෙසැම්බර් 31 දිනෙන් අවසන් වන වර්ෂය සඳහා වූ රජයේ මූල්‍ය ප්‍රකාශන නිකුත් කිරීමේ අධිකාරි බලය රාජ්‍ය ගිණුම් දෙපාර්තමේන්තුව සතු ය.

### පිළියෙල කිරීමේ පදනම

මෙම මූල්‍ය ප්‍රකාශන පොදුවේ පිළිගත් ගණකාධිකරණ මූලධර්මයන්ට අනුකූලව ඓතිහාසික පිරිවැය සම්ප්‍රදාය අනුව පිළියෙල කර ඇති අතර මිනුම්කරණය සඳහා ඓතිහාසික පිරිවැය ද ගිණුම්කරණය සඳහා වැඩිදියුණු කරන ලද මුදල් පදනම ද යොදාගෙන ඇත.

මුදල් ප්‍රවාහ ප්‍රකාශය සෘජු ක්‍රමය භාවිත කරමින් පිළියෙල කරනු ලැබේ.

ශ්‍රී ලංකා රුපියල්වලින් ඉදිරිපත් කර ඇති සියලුම මූල්‍ය තොරතුරු වෙනත් ආකාරයකින් දක්වා ඇති ස්ථාන හැර ආසන්නතම රුපියලට වටයා ඇත.

### වාර්තාකරණ කාලපරිච්ඡේදය

2022 ජනවාරි 01 සිට දෙසැම්බර් 31 දක්වා කාලපරිච්ඡේදය මෙම මූල්‍ය ප්‍රකාශනයන්ට අදාළ වාර්තාකරණ කාලපරිච්ඡේදය වේ.

### ඒකාබද්ධ කිරීමේ පදනම

ඒකාබද්ධ ගිණුම් පිළියෙල කිරීම සඳහා අමාත්‍යාංශ හා දෙපාර්තමේන්තු විසින් අයවැය වර්ගීකරණයේ නිශ්චිතව දක්වා ඇති කේත අනුව දරන ලද වියදම් හා රැස්කරන ලද ආදායම්, එම කේතම භාවිත කොට මූල්‍ය වත්කම් වගකීම්, ආදායම් හා වියදම් යන ආකාරයෙන් වාර්තා කර තිබේ.

### ආදායම්

මධ්‍යම රජය විසින් ආදායම් උත්පාදනය නොවන භාණ්ඩ, සේවාවන් හා ප්‍රතිලාභ ජනතාව වෙත සපයනු ලැබේ. පාර්ලිමේන්තුව විසින් එවැනි භාණ්ඩ, සේවා හා ප්‍රතිලාභ සැපයීමේදී දරන ලද වියදම් මූල්‍යයනය සඳහා අවශ්‍ය ආදායම් විවිධ ව්‍යවස්ථා යටතේ පනවන ලද බදු, අයබදු, ගාස්තු සහ අයකිරීම් යන ආකාරවලින් ලබාගැනේ. අදාළ අමාත්‍යාංශ හා දෙපාර්තමේන්තු හරහා ඒ ආකාරයට රැස්කරන ආදායම් හඳුනාගැනීම හා ගිණුම්ගත කිරීම සිදුවනුයේ තත්‍ය වශයෙන් රැස්කරන අවස්ථාවේදීය. ආයෝජන ආදායම් එම ආදායම සැබවින්ම රැස්කර ගන්නා කාලපරිච්ඡේදයේ දී ගිණුම්ගත කෙරේ.

### අධිමිල හා වට්ටම්

ණය උපකරණ මත වූ අධිමිල හා වට්ටම් එසේ ලබාගත් ණයවලට අදාළ පිරිවැයට ගැලපීම මගින් ගිණුම්ගත කෙරේ.

### වියදම්

සියලුම වියදම් එකී වියදම් දරනු ලබන වර්ෂයේදී ගිණුම්ගත කරනු ලැබේ.

### විදේශ ව්‍යවහාර මුදල් ගනුදෙනු

විදේශ ව්‍යවහාර මුදල් ගනුදෙනු ශ්‍රී ලංකා රුපියල් බවට පරිවර්තනය කරනු ලබන්නේ ගනුදෙනුව සිදු වූ දිනයේ පැවති විනිමය අනුපාතය භාවිතා කරමිනි. මෙම ගනුදෙනු පියවීමෙන් පැන නගින විනිමය වෙනස්කම් අදාළ ප්‍රධාන ලෙජර ගිණුම් හරහා නිසි ලෙස ගිණුම්ගත කෙරේ.

### ආයෝජන

රජයට අයත් ව්‍යවසායන්හි ප්‍රාග්ධන ආයෝජනවල වටිනාකම පිරිවැය පදනම මත වාර්තා කරන අතර ඒවා මූල්‍ය ප්‍රකාශයෙහි වෙනම දක්වා ඇත. එහෙත් ව්‍යවස්ථාපිත මණ්ඩලයන් සිය පුනරාවර්තන හා ප්‍රාග්ධන වියදම් අවශ්‍යතාවයන් සඳහා වෙනත් රජයේ දෙපාර්තමේන්තුවලට සමානව රජය මත රඳා පවතිමින් ක්‍රියාත්මක වන හෙයින් එකී ව්‍යවස්ථාපිත මණ්ඩල සඳහා සිදුකල ආයෝජනයන් වෙන් වෙන් වශයෙන් හඳුනාගෙන ගිණුම්වලින් හෙළිදරව් කිරීමක් සිදු නොකෙරේ.

### ණයගැනීම්

මූල්‍ය තත්ත්වය පිළිබඳ ප්‍රකාශයේ දැක්වෙන, සියලුම දේශීය ණය ගැනීම් ඒවායේ පිරිවැයට වාර්තා කෙරේ. විදේශීය ණය සම්බන්ධයෙන් වන විනිමය අනුපාතයන්හි විචලනයට විදේශීය ණය ගැනීම් යටත් වන බැවින් එවැනි විදේශීය ණය මුදල්, වාර්තා කරන වර්ෂයේ අවසන් දිනට පවතින විනිමය අනුපාතිකයන් යොදා ගනිමින් ශ්‍රී ලංකා රුපියලට පරිවර්තනය කෙරේ. ණය පිළිබඳ කේවල විස්තර සටහන් අංක - 30 (I) සහ 30 (II) මගින් පෙන්වා ඇත.

**සේවක හිමිකම්**

වැටුප් හා චේතන, වාර්ෂික නිවාඩු, විශ්‍රාම නිවාඩු සහ වෙනත් ප්‍රතිලාභවලට රජයේ සේවකයන්ට ඇති හිමිකම වර්තා කරනු ලබන්නේ ඒවා සත්‍ය වශයෙන් සේවා නියුක්තිකයින් භාවිත කරන අවස්ථාවේ හෝ සත්‍ය වශයෙන් පැනනැගුණු අවස්ථාවේදී වේ. විශ්‍රාමික රාජ්‍ය සේවකයින්ගේ විශ්‍රාම වැටුප් ගෙවීමට අදාළ හිමිකම ද වාර්තා කරනු ලබන්නේ එම පදනම මතය.

**අසම්භාව්‍ය වගකීම් සහ බැඳීම්**

අසම්භාව්‍ය වගකීමක් සහ බැඳීමක් පැනනැගිය හැකි බව පැහැදිලි අවස්ථාවලදී එකී අසම්භාව්‍ය වගකීම් සහ බැඳීම් මූල්‍ය ප්‍රකාශ වෙතින් වාර්තා කෙරේ. රු. 1,292,180,874,993 ක් 2022 වර්ෂයේ වාර්තා කරන ලද අතර රු. 1,583,335,901,659 ක් 2021 වර්ෂයේ දී වාර්තා කරන ලදී. (උපලේඛණ I)

**සංසන්දනාත්මකයන්**

මූල්‍ය තොරතුරු වඩාත් සාධාරණව ඉදිරිපත් කිරීම පිණිස ප්‍රවර්තන කාලපරිච්ඡේදයට අදාළව යොදා ගනු ලබන වර්ගීකරණයන්ට අනුරූපී වන පරිදි යෝග්‍ය තැන්හිදී සංසන්දනාත්මක සංඛ්‍යා සඳහන් කර ඇත.

**බැංකු ශේෂය**

බැංකු ශේෂයේ වටිනාකම සකස්වී ඇත්තේ භාණ්ඩාගාර නියෝජ්‍ය ලේකම්ගේ නමින් පවතින සියලුම වාසිදායක සහ අවාසිදායක මුදල් ශේෂවල එකතුවෙන් සහ අමාත්‍යාංශ සහ දෙපාර්තමේන්තුවලට අයත් මාර්ගස්ථ මුදල්මය ගණයෙහිලා සැලකෙන නොපියවූ අග්‍රිම ශේෂයන් සහ විදේශ විනිමය ඒකකවලින් පවත්වාගෙන යනු ලබන බැංකු ගිණුම්වල වාර්තාකරණ කාලපරිච්ඡේදයේ අවසාන දිනට පරිවර්තිත රුපියල් වටිනාකම්වල එකතුවෙනි.

**මූල්‍ය නොවන වත්කම්**

සියලු මූල්‍ය නොවන වත්කම් උදා - දේපළ, පිරිසත හා උපකරණ පිරිවැයට හෝ ප්‍රදාන වටිනාකමට හඳුනාගැනේ. අයිතමය අත්පත්කර ගැනීම සඳහා සෘජුවම සම්බන්ධිත වියදම පිරිවැයට ඇතුළත් වේ.

නොමිලේ හෝ නාමිකව ප්‍රතිස්ථාවක් මත හුවමාරු නොවන ගනුදෙනුවක් මගින් වත්කමක් අත්පත්කර ගනු ලබන අවස්ථාවකදී, වත්කම ආරම්භයේදී එහි ප්‍රදාන වටිනාකමට හෝ පිරිවැයට මනිනු ලැබේ. වත්කමෙහි භාවිතය පිළිබඳව කොන්දේසි නොමැති නම් අනුරූප අගය මූල්‍ය කාර්යසාධන ප්‍රකාශයේ ආදායමක් ලෙස හඳුනාගැනේ.

ශේෂ පත්‍ර දිනට සංවර්ධනය කෙරෙමින් පවතින ගොඩනැගිලිවල පිරිවැය ප්‍රාග්ධන කෙරීගෙන යන වැඩ යටතට ඇතුළත් වේ.

රජය විසින් හඳුනාගත් දේපළ, පිරිසත හා උපකරණ ඒවායෙහි අපහරණය සමඟ ඉවත් වේ.

මූල්‍ය නොවන වත්කම් අපහරණය මගින් ලැබෙන විකුණුම් මුදල් ආදායමක් ලෙස හඳුනාගැනේ.

**කල්බදු**

රජය බදුකරු වශයෙන්, මූල්‍ය කල්බදු යනු බදුගනු ලැබූ වත්කම්වල හිමිකාරීත්වයට අදාළ සියලු අවදානම් හා ප්‍රතිලාභ සැලකිය යුතු ලෙස රජයට හුවමාරු වන බදු වේ. මූල්‍ය කල්බදු යටතේ පවත්නා වත්කම්, බදු කාලය ආරම්භ වීමේදී බදුගනු ලැබූ වත්කමෙහි වටිනාකමට ප්‍රාග්ධනික කෙරේ. එසේම ඊට අනුබද්ධිත බදු වගකීම ද බද්ද ආරම්භයේදීම හඳුනාගැනේ.

බදු ගනු ලැබූ වත්කම්හි හිමිකාරීත්වයට අදාළ සියලු අවදානම් හා ප්‍රතිලාභ තදන්තරව රජයට හුවමාරු කරනු නොලබන කල්බදු, මෙහෙයුම් කල්බදු වේ. වසර තුළ ඇති කරගනු ලැබූ මෙහෙයුම් කල කල්බදු කොන්දේසි අනුව මුදල් පදනම මත මෙහෙයුම් වියදමක් ලෙස මූල්‍ය කාර්යසාධන ප්‍රකාශයේ හඳුනාගැනේ.

**අස්පාශ්‍ය වත්කම්**

වෙන් වශයෙන් අත්පත් කරගනු ලබන අස්පාශ්‍ය වත්කම් මූලිකව පිරිවැයට හඳුනාගැනේ. හුවමාරු නොවන ගනුදෙනුවලදී අත්පත් කරගනු ලබන අස්පාශ්‍ය වත්කම්, හුවමාරු දිනයට ඒවායේ පිරිවැයට හෝ ප්‍රදාන වටිනාකමට හඳුනාගනු ලබන අතර තදන්තරව එකී අස්පාශ්‍ය වත්කම් පිරිවැය යටතේ ගෙනයනු ලැබේ.

**අත්තිකාරම්**

මෙය රාජ්‍ය නිලධාරීන්ට, පළාත් සභාවලට හා රජයේ දෙපාර්තමේන්තුවලට භාණ්ඩාගාර බලයලත් අත්තිකාරම් ගිණුම හරහා දෙන ලද අත්තිකාරම්වලින් සමන්විත වන අතර මුදල් පදනම මත හඳුනාගැනේ.

**විවිධ ගිණුම්**

විශේෂිත අරමුණු සඳහා ක්‍රියාත්මක වන ප්‍රධාන ලෙජර් ගිණුම් විවිධ ගිණුම් යටතේ දැක්වේ.

**මහ බැංකුවෙන් ලබාගන්නා අත්තිකාරම්**

මෙය මුදල් නීති පනත යටතේ රජය විසින් මහ බැංකුවෙන් ලබාගන්නා අත්තිකාරම්වලින් සමන්විත වේ.

## රජයේ මූල්‍ය ප්‍රකාශ ඉදිරිපත් කිරීම සඳහා වන වාර්තාකරනු ලබන කාලය හා මැනීමේ ක්‍රමය

### මූල්‍ය කාර්යසාධන ප්‍රකාශය

ගිණුම්කරණ මාතෘකාව	ඉදිරිපත් කර තිබීම	වාර්තාකරනු ලබන කාලය	මැනීමේ ක්‍රමය
ආදායම් (ප්‍රවර්තන හා පෙර වර්ෂය සඳහා)	ඔව්	මුදල් ගිණුම්කරණය	ඓතිහාසික පිරිවැය ක්‍රමය
වියදම් (ප්‍රවර්තන හා පෙර වර්ෂය සඳහා)	ඔව්	මුදල් ගිණුම්කරණය	ඓතිහාසික පිරිවැය ක්‍රමය
අතිරික්තය හෝ හිඟය (ප්‍රවර්තන හා පෙර වර්ෂය සඳහා)	ඔව්	මුදල් ගිණුම්කරණය	ඓතිහාසික පිරිවැය ක්‍රමය
ක්ෂයකිරීම්	අදාළ නොවේ	අදාළ නොවේ	අදාළ නොවේ

### මූල්‍ය තත්ත්වය පිළිබඳ ප්‍රකාශය

ගිණුම්කරණ මාතෘකාව	ඉදිරිපත් කර තිබීම	වාර්තාකරනු ලබන කාලය	මැනීමේ ක්‍රමය
දේපළල පිරියත හා උපකරණ	ඔව්	වැඩිදියුණු කරන ලද මුදල් ක්‍රමය	ඓතිහාසික පිරිවැය ක්‍රමය
ආයෝජන දේපළ	අදාළ නොවේ	අදාළ නොවේ	අදාළ නොවේ
අස්පාශ්‍ය වත්කම්	ඔව්	වැඩිදියුණු කරන ලද මුදල් ක්‍රමය	ඓතිහාසික පිරිවැය ක්‍රමය
මූල්‍ය වත්කම්	ඔව්	වැඩිදියුණු කරන ලද මුදල් ක්‍රමය	ඓතිහාසික පිරිවැය ක්‍රමය
ස්කන්ධ/හිමිකම් ක්‍රමය යොදාගෙන හඳුනාගනු ලැබූ ආයෝජන	ඔව්	වැඩිදියුණු කරන ලද මුදල් ක්‍රමය	ඓතිහාසික පිරිවැය ක්‍රමය
ලැබිය යුතු දෑ	අදාළ නොවේ	අදාළ නොවේ	අදාළ නොවේ
මුදල් හා මුදලට සමාන දෑ	ඔව්	වැඩිදියුණු කරන ලද මුදල් ක්‍රමය	ඓතිහාසික පිරිවැය ක්‍රමය
මූල්‍ය වගකීම්	ඔව්	වැඩිදියුණු කරන ලද මුදල් ක්‍රමය	ඓතිහාසික පිරිවැය ක්‍රමය
ප්‍රතිපාදන	අදාළ නොවේ	අදාළ නොවේ	අදාළ නොවේ
අසම්භාව්‍ය වගකීම්	අදාළ නොවේ	අදාළ නොවේ	අදාළ නොවේ
ශුද්ධ වත්කම්/හිමිකම්	ඔව්	වැඩිදියුණු කරන ලද මුදල් ක්‍රමය	ඓතිහාසික පිරිවැය ක්‍රමය



### මූල්‍ය ප්‍රකාශයන්ට සටහන්

අයවැය ඇස්තමේන්තුව	ආදායම්		තනතුරු ආදායම		
	2022 රු.	සංකේතය	ආදායම් විස්තරය	2022 රු.	2021 රු.
		<b>සටහන් 1</b>	<b>ආදායම් බද්ද</b>		
471,000,000,000	1004.01.01		ආදායම් බද්ද	453,905,241,708	249,836,958,394
1,000,000,000	1004.01.02		ලාභාංශ බද්ද	250,702,924	483,446,628
3,000,000,000	1004.01.03		ප්‍රේෂණ බද්ද	1,001,848,659	1,510,442,259
<b>475,000,000,000</b>	<b>1004.01.00</b>		<b>මුළු සාමූහික බද්ද (අ)</b>	<b>455,157,793,290</b>	<b>251,830,847,280</b>
<b>35,000,000,000</b>	<b>1004.02.01</b>		<b>උපයන විට ගෙවීම් බද්ද</b>	<b>25,546,114,363</b>	<b>15,352,750,512</b>
<b>18,000,000,000</b>	<b>1004.02.99</b>		<b>අනෙකුත්</b>	<b>23,991,056,550</b>	<b>20,950,495,642</b>
<b>25,000,000,000</b>	<b>1004.03.00</b>		<b>රඳවා ගැනීම්</b>	<b>19,838,833,378</b>	<b>12,410,497,839</b>
10,000,000,000	1004.03.01		පොළිය මත	320,626,859	355,769,899
15,000,000,000	1004.03.99		ගාස්තු සහ වෙනත්	19,518,206,519	12,054,727,940
-	<b>1004.04.00</b>		<b>අනෙකුත් (ආර්ථික සේවා ගාස්තු)</b>	<b>201,752,669</b>	<b>728,114,581</b>
-	1004.04.01		දේශීය	174,028,987	685,452,346
-	1004.04.02		විදේශීය	27,723,682	42,662,235
<b>1,100,000,000</b>	<b>1004.05.00</b>		<b>ප්‍රාග්ධන ලාභ බද්ද</b>	<b>5,315,389,458</b>	<b>667,876,234</b>
<b>3,900,000,000</b>	<b>1004.06.00</b>		<b>ස්වේච්ඡාවෙන් හෙළිදරව් කිරීම මත බද්ද</b>	<b>3,969,890,410</b>	<b>174,616,959</b>
<b>83,000,000,000</b>	<b>1004.02.00</b>		<b>මුළු සාමූහික නොවන බද්ද (ආ)</b>	<b>78,863,036,827</b>	<b>50,284,351,766</b>
<b>558,000,000,000</b>			<b>මුළු ආදායම් බද්ද (අ+ආ)</b>	<b>534,020,830,117</b>	<b>302,115,199,047</b>
		<b>සටහන් 2</b>	<b>දේශීය භාණ්ඩ හා සේවා මත බද්ද</b>		
<b>533,000,000,000</b>	<b>1002.01.00</b>		<b>එකතු කළ අගය මත බද්ද</b>	<b>463,071,659,532</b>	<b>308,213,044,594</b>
75,000,000,000	1002.01.01		මූල්‍යමය සේවාවන්	63,468,269,737	67,317,686,840
161,000,000,000	1002.01.02		අනෙකුත් සේවාවන්	116,010,177,196	78,509,090,906
81,000,000,000	1002.01.03		නිෂ්පාදන	112,140,773,801	39,635,391,764
216,000,000,000	1002.01.04		ආනයන	171,452,438,798	122,750,875,084
-	1002.01.05		තොග හා සිල්ලර වෙළඳාම	-	-
-	<b>1002.02.00</b>		<b>භාණ්ඩ හා සේවා බද්ද</b>	<b>-</b>	<b>244,534</b>
-	1002.02.01		සේවාවන්	-	226,963
-	1002.02.02		නිෂ්පාදන	-	17,571
-	1002.02.03		ආනයන	-	-
-	<b>1002.03.00</b>		<b>ජාතික ආරක්ෂක බද්ද</b>	<b>11,309,942</b>	<b>322,006</b>
-	1002.03.01		සේවාවන්	11,309,942	322,006
-	1002.03.02		නිෂ්පාදන	-	-
-	1002.03.03		ආනයන	-	-
<b>185,000,000,000</b>	<b>1002.04.00</b>		<b>සුරාබද්ද (ආඥා පනත)</b>	<b>165,187,536,555</b>	<b>138,637,149,955</b>
185,000,000,000	1002.04.01		මත්පැන්	165,187,536,555	138,637,149,955
<b>189,000,000,000</b>	<b>1002.05.00</b>		<b>නිෂ්පාදන (විශේෂ විධිවිධාන) බද්ද</b>	<b>177,335,591,602</b>	<b>168,224,272,972</b>
110,000,000,000	1002.05.01		සීගරට්	104,160,061,906	88,538,841,088
-	1002.05.02		මත්පැන්	-	-
55,000,000,000	1002.05.03		බනිජතෙල් නිෂ්පාදන	53,073,534,123	55,339,152,821
18,000,000,000	1002.05.04		මෝටර් වාහන	14,503,582,079	18,112,683,180
-	1002.05.05		ලොතරැය	-	-

### මූල්‍ය ප්‍රකාශයන්ට සටහන්

අයවැය ඇස්තමේන්තුව	ආදායම්		තනතුරු ආදායම	
	2022 රු.	සංකේතය	2022 රු.	2021 රු.
6,000,000,000	1002.05.99	වෙනත්	5,598,413,494	6,233,595,883
<b>36,000,000</b>	<b>1002.06.00</b>	<b>දුම්කොළ බද්ද</b>	<b>39,488,794</b>	<b>37,023,211</b>
-	1002.09.00	පිරිවැටුම් බද්ද	7,473,447	18,742,858
-	1002.10.00	සමාජ වගකීම් බද්ද	-	5,820
<b>16,000,000,000</b>	<b>1002.11.00</b>	<b>දුරකථන ග්‍රාහක බද්ද</b>	<b>14,995,182,044</b>	<b>12,839,826,732</b>
-	1002.12.00	ජාතිය ගොඩනැගීමේ බද්ද	413,427,560	433,734,254
-	1002.12.01	සේවාවන්	332,880,335	273,030,817
-	1002.12.02	නිෂ්පාදන	19,403,725	81,590,738
-	1002.12.03	ආනයන	61,143,500	79,112,699
<b>262,000,000</b>	<b>1002.13.00</b>	<b>ටෙලිනාටය, චිත්‍රපට හා වානිජ වැඩසටහන් බද්ද</b>	<b>215,020,000</b>	<b>438,470,000</b>
<b>1,500,000,000</b>	<b>1002.14.00</b>	<b>ජංගම දුරකථන සන්නිවේදන කුළුණු බද්ද</b>	<b>1,540,379,201</b>	<b>1,432,520,834</b>
<b>450,000,000</b>	<b>1002.15.00</b>	<b>කෙටි වෙළඳ පණිවිඩ බද්ද</b>	<b>220,075,482</b>	<b>430,294,304</b>
<b>35,000,000,000</b>	<b>1002.16.00</b>	<b>සමාජ ආරක්ෂණ දායකත්ව බද්ද</b>	<b>36,111,030,506</b>	-
-	1002.16.01	සේවාවන්	13,191,134,085	-
-	1002.16.02	නිෂ්පාදන	10,167,031,812	-
-	1002.16.03	ආනයන	12,752,864,609	-
<b>6,000,000,000</b>	<b>1003.00.00</b>	<b>බලපත්‍ර ගාස්තු සහ අනෙකුත්</b>	<b>10,792,545,942</b>	<b>10,122,059,935</b>
1,000,000,000	1003.01.00	සුබෝපභෝගී මෝටර් වාහන බද්ද	1,331,926,748	1,217,807,846
2,000,000,000	1003.03.00	ඔට්ටු හා සුදු බද්ද	5,244,762,337	1,939,352,796
3,000,000,000	1003.04.00	කොටස් ගනුදෙනු බද්ද	4,215,856,857	6,964,477,149
-	1003.05.00	ඉදිකිරීම් කර්මාන්ත සහතික අරමුදල් බද්ද	-	422,144
<b>2,699,000,000</b>	<b>1003.07.00</b>	<b>අනෙකුත් බලපත්‍ර ගාස්තු</b>	<b>2,905,290,759</b>	<b>2,230,320,811</b>
2,100,000,000	1003.07.02	රෙජිස්ට්‍රාර් ජනරාල් දෙපාර්තමේන්තුවට අදාළ ලියාපදිංචි කිරීමේ ගාස්තු	2,166,590,031	1,707,162,817
130,000,000	1003.07.03	පෞද්ගලික දැව ප්‍රවාහනය	133,201,789	126,523,836
30,000,000	1003.07.04	මෝටර් රථ විකිණීම මත බදු	32,755,603	56,288,899
22,000,000	1003.07.05	රාජ්‍ය ආරක්ෂක අමාත්‍යාංශයට අදාළ බලපත්‍ර ගාස්තු	42,416,904	24,085,658
160,300,000	1003.07.06	ධීවර සහ ජලජ සම්පත් දෙපාර්තමේන්තුවට අදාළ බලපත්‍ර ගාස්තු	185,602,364	64,606,538
-	1003.07.08	සමාගම් ලියාපදිංචි කිරීමේ බද්ද	-	330,000
-	1003.07.09	කාබන් බද්ද	9,104,097	16,795,744
106,000,000	1003.07.10	වාහන හිමිකම් බද්ද	108,004,802	75,703,249
-	1003.07.11	ණය ආපසු ගෙවීමේ බද්ද	81,798,840	7,565,402
150,700,000	1003.07.99	අනෙකුත්	145,816,328	151,258,669
<b>9,500,000</b>	<b>1003.08.00</b>	<b>නොතාර්ස්වරුන්ට වාර්ෂික මහාධිකරණ සහතික නිකුත් කිරීමේ ගාස්තු</b>	<b>10,182,454</b>	<b>5,540,875</b>
<b>11,000,000</b>	<b>1003.10.00</b>	<b>විගමන බද්ද</b>	<b>10,728,103</b>	<b>17,032,375</b>
<b>500,000</b>	<b>1003.11.00</b>	<b>ප්‍රේමණ ගාස්තු</b>	<b>-</b>	<b>5,214,948</b>
<b>968,968,000,000</b>		<b>දේශීය භාණ්ඩ හා සේවා මත මුළු බදු ආදායම</b>	<b>872,866,921,923</b>	<b>643,085,821,017</b>

### මූල්‍ය ප්‍රකාශයන්ට සටහන්

අයවැය ඇස්තමේන්තුව	ආදායම් සංකේතය	ආදායම් විස්තරය	තනතුරු ආදායම	
			2022 රු.	2021 රු.
	සටහන් 3	ජාත්‍යන්තර වෙළඳාම මත බදු ආදායම		
42,000,000,000	1001.01.00	ආනයන බදු	50,009,441,350	64,339,318,422
32,000,000	1001.02.00	අපනයන බදු	41,318,861	47,422,019
3,000,000,000	1001.03.00	ආනයන සහ අපනයන බලපත්‍ර ගාස්තු	3,086,778,409	2,934,678,721
177,000,000,000	1001.04.00	වරාය සහ ගුවන් තොටුපල සංවර්ධන බද්ද	180,595,424,536	154,125,248,777
68,000,000,000	1001.05.00	සෙස් බද්ද	70,317,622,393	75,543,498,942
66,000,000,000	1001.05.01	ආනයන සෙස් බදු	68,075,067,309	73,320,213,280
2,000,000,000	1001.05.02	අපනයන සෙස් බදු	2,242,555,084	2,223,285,662
35,000,000,000	1001.08.00	විශේෂ වෙළඳ භාණ්ඩ බද්ද	40,193,739,154	55,827,873,007
325,032,000,000		ජාත්‍යන්තර වෙළඳාම මත මුළු බදු ආදායම	344,244,324,703	352,818,039,888
1,852,000,000,000		මුළු බදු ආදායම	1,751,132,076,743	1,298,019,059,952
	සටහන් 4	බදු නොවන ආදායම හා වෙනත් දෙපාර්තමේන්තුවල ව්‍යවසායයන්ගෙන් ලැබෙන ආදායම (අ)		
18,147,000,000	2001.00.00	දුම්රිය	19,916,735,341	10,014,652,890
8,900,000,000	2001.01.00	තැපැල්	10,335,603,441	2,678,724,988
9,100,000,000	2001.02.00	ගබඩා අත්තිකාරම් (පුපුරණ ද්‍රව්‍ය) ගිණුම	9,268,542,792	7,152,220,923
80,000,000	2001.03.00	බන්ධනාගාර කාර්මික හා කෘෂිකාර්මික අත්තිකාරම් ගිණුම	247,000,000	110,000,000
67,000,000	2001.04.00	රජයේ වත්කම්වලින් ලැබෙන ආදායම (ආ)	65,589,108	73,706,979
55,000,000,000	2002.00.00	කුලී	41,279,734,766	42,146,717,771
7,000,000,000	2002.01.00	රජයේ ගොඩනැගිලි හා නිවාස කුලී	5,861,707,128	5,089,897,433
1,300,000,000	2002.01.01	රජයේ කැලැවලින් ලැබෙන ආදායම	1,504,677,796	1,288,512,491
3,000,000,000	2002.01.02	ඉඩම් හා අනෙකුත් බදු කුලී	2,081,315,722	1,183,922,361
100,000,000	2002.01.03	ප්‍රාදේශීය වතු සමාගම්වලින් ලැබෙන කල්බදු කුලී	113,025,610	105,312,901
1,400,000,000	2002.01.04	අනෙකුත් කල්බදු කුලී	1,216,494,535	1,096,941,065
1,200,000,000	2002.01.99	පොළීය	946,193,464	1,415,208,615
7,000,000,000	2002.02.00	උපණය	7,325,545,826	6,465,927,143
5,450,000,000	2002.02.01	වෙනත්	5,597,585,565	5,019,894,636
1,550,000,000	2002.02.99	ලාභ	1,727,960,261	1,446,032,507
34,700,000,000	2002.03.00	ලාභාංශ	22,004,727,426	25,918,973,952
6,300,000,000	2002.04.00	විකුණුම් හා ගාස්තු (ඇ)	6,087,754,385	4,671,919,242
105,153,000,000	2003.00.00	අනෙකුත් දෙපාර්තමේන්තුවල විකිණීම්	115,145,566,883	63,807,299,246
90,000,000	2003.01.00	පරිපාලනාත්මක ගාස්තු හා ගෙවීම්	119,168,958	97,730,681
54,644,000,000	2003.02.00	විගණන ගාස්තු	64,202,561,363	28,175,701,055
300,000,000	2003.02.01	පුද්ගලයින් ලියාපදිංචි කිරීමේ පනත යටතේ ගාස්තු	489,581,029	348,678,099
431,000,000	2003.02.03	මිනින්දෝරු දෙපාර්තමේන්තුවට අදාළ ගාස්තු	552,262,863	198,886,160
300,000,000	2003.02.04	රජයේ මුද්‍රණාලයේ ලැබීම්	319,289,778	408,123,680
800,000,000	2003.02.05	සත්ව හා වෘක්ෂලතා සංරක්ෂණ ආඥා පනත යටතේ ගාස්තු	928,554,129	756,670,731
18,000,000	2003.02.06	විසා බලපත්‍ර, විදේශ ගමන් බලපත්‍ර හා ද්විත්ව පුරවැසිභාවය ලබා ගැනීම සම්බන්ධ ගාස්තු	26,791,472	17,417,277
23,500,000,000	2003.02.07		23,834,534,358	8,663,181,641

### මූල්‍ය ප්‍රකාශයන්ට සටහන්

අයවැය ඇස්තමේන්තුව	ආදායම් සංකේතය	ආදායම් විස්තරය	තත්‍ය ආදායම	
			2022 රු.	2021 රු.
16,500,000,000	2003.02.08	අපගමන බද්ද	22,248,864,840	3,350,052,053
83,000,000	2003.02.09	තක්සේරු දෙපාර්තමේන්තුවේ ගාස්තු	234,658,165	115,316,600
242,000,000	2003.02.10	සමාගම් රෙජිස්ට්‍රාර්ගේ ගාස්තු	128,132,962	119,840,939
65,000,000	2003.02.11	සංස්ථා සහ ව්‍යවස්ථාපිත මණ්ඩලවලින් නෛතික ගාස්තු	108,727,032	143,779,404
45,000,000	2003.02.12	රාජ්‍ය කොන්ත්‍රාත් පනත යටතේ අයකරනු ලබන ගාස්තු	29,066,000	50,344,000
100,000,000	2003.02.13	විභාග හා අනෙකුත් ගාස්තු	69,225,436	281,757,367
7,000,000,000	2003.02.14	මෝටර් රථ ප්‍රවාහන පනත යටතේ අයකරනු ලබන ගාස්තු සහ අනෙකුත් ලැබීම්	6,554,422,058	6,417,147,456
-	2003.02.15	සහනදායී මෝටර් රථ බලපත්‍ර නිකුත් කිරීම යටතේ මෝටර් රථ පැවරීමේදී අයකරනු ලබන ලියාපදිංචි කිරීමේ ගාස්තු	77	1,071,398
15,000,000	2003.02.16	ගුවන්සානා කුලී ආදායම්	14,591,537	10,574,308
147,000,000	2003.02.17	ඇඟලුම් සඳහා දේශීය විකුණුම් මත ගාස්තු	196,200,390	144,681,585
600,000,000	2003.02.18	කෘෂිකර්ම දෙපාර්තමේන්තුවට අදාළ ගාස්තු	783,736,614	567,969,837
300,000,000	2003.02.19	උද්භිද උද්‍යානවලට අදාළ ගාස්තු	388,379,319	135,038,572
198,000,000	2003.02.21	බනිත නෙල් කර්මාන්ත අමාත්‍යාංශයට අදාළ ගාස්තු	187,216,484	225,267,081
-	2003.02.22	වෙළඳ නාවික ලේකම් කාර්යාල ගාස්තු	49,745,845	-
-	2003.02.23	කැසිනෝ බලපත්‍ර ගාස්තු	2,000,000,000	-
4,000,000,000	2003.02.99	විවිධ	5,058,580,975	6,219,902,866
<b>3,656,000,000</b>	<b>2003.03.00</b>	<b>දඩමුදල් හා රාජසන්තක කිරීම්</b>	<b>6,387,050,559</b>	<b>5,749,186,542</b>
2,056,000,000	2003.03.01	දඩමුදල් හා රාජසන්තක කිරීම් (රේගු)	4,549,141,645	4,091,286,910
1,600,000,000	2003.03.02	දඩමුදල් හා රාජසන්තක කිරීම් (වෙනත්)	1,837,908,914	1,657,899,632
-	<b>2003.04.00</b>	<b>රජයේ නිලධාරීන්ට ලබාදෙන යතුරු පැදි සම්බන්ධ මූලික ගෙවීම්</b>	<b>909,850</b>	<b>2,910,000</b>
<b>23,100,000,000</b>	<b>2003.05.00</b>	<b>භාණ්ඩාගාර බැඳුම්කර අධිකාරය</b>	<b>22,648,682,855</b>	<b>14,852,720,870</b>
<b>4,053,000,000</b>	<b>2003.06.00</b>	<b>එක්සත් ජාතීන්ගේ සාමසාධක මෙහෙයුම් තුළින් ලද ආදායම</b>	<b>2,447,153,974</b>	<b>6,309,683,670</b>
<b>310,000,000</b>	<b>2003.07.00</b>	<b>රජයේ වී මිලදී ගැනීමේ වැඩසටහන</b>	<b>219,195,182</b>	<b>453,206,587</b>
<b>1,300,000,000</b>	<b>2003.08.00</b>	<b>ජල විදුලි බලය විකිණීමෙන් ලබන ආදායම</b>	<b>59,974,294</b>	<b>538,063,129</b>
<b>18,000,000,000</b>	<b>2003.99.00</b>	<b>අනෙකුත් ලැබීම්</b>	<b>19,060,869,849</b>	<b>7,628,096,711</b>
<b>37,000,000,000</b>	<b>2004.00.00</b>	<b>සමාජ සංරක්ෂණ දායක මුදල් (ඉ)</b>	<b>37,415,664,245</b>	<b>34,618,641,924</b>
24,000,000,000	2004.01.00	මධ්‍යම රජය	23,872,352,903	22,574,815,424
13,000,000,000	2004.02.00	පළාත් සභා	13,543,311,342	12,043,826,499
<b>34,700,000,000</b>	<b>2005.00.00</b>	<b>වර්තන පැවරීම් (ඊ)</b>	<b>33,898,784,081</b>	<b>18,295,376,177</b>
31,000,000,000	2005.01.00	මහ බැංකුවේ ලාභ	30,007,245,202	15,011,741,716
3,700,000,000	2005.99.00	ජාතික ලොතරැයි මණ්ඩලය හා අනෙකුත් පැවරීම්	3,891,538,878	3,283,634,461
<b>250,000,000,000</b>		<b>මුළු බදු නොවන ආදායම හා අනෙකුත් (අ) + (ආ) + (ඇ) + (ඉ) + (ඊ)</b>	<b>247,656,485,315</b>	<b>168,882,688,007</b>
<b>2,102,000,000,000</b>		<b>මුළු ආදායම (සටහන් 1 - 4)</b>	<b>1,998,788,562,058</b>	<b>1,466,901,747,959</b>

මූල්‍ය ප්‍රකාශන

### මූල්‍ය ප්‍රකාශයන්ට සටහන්

අයවැය ඇස්තමේන්තුව 2022 රු.	වැය විෂය අංකය	වැය විෂය විස්තරය	2022 රු.	2021 රු.
	<b>සටහන් 5</b>	<b>වැය විෂය අනුව වර්ගීකරණය කරන ලද වැටුප්, වේතන සහ අනෙකුත් සේවක ප්‍රතිලාභ</b>		
		<b>පුද්ගල පඩිනඩි</b>		
410,734,817,278	1001	වැටුප් සහ වේතන	398,594,571,290	347,402,903,157
45,930,395,527	1002	අතිකාල සහ නිවාඩු දින වැටුප්	45,299,117,103	40,738,553,697
274,808,904,629	1003	වෙනත් දීමනා	269,051,036,660	223,852,413,555
<b>731,474,117,434</b>		<b>එකතුව</b>	<b>712,944,725,052</b>	<b>611,993,870,409</b>
	<b>සටහන් 6</b>	<b>වැය විෂය අනුව වර්ගීකරණය කරන ලද අනිකුත් භාණ්ඩ හා සේවා</b>		
		<b>ගමන් වියදම්</b>		
16,033,304,493	1101	දේශීය	15,051,113,074	14,590,629,171
1,271,509,335	1102	විදේශීය	1,080,673,007	1,306,253,451
<b>17,304,813,828</b>		<b>එකතුව (අ)</b>	<b>16,131,786,081</b>	<b>15,896,882,622</b>
		<b>සැපයීම්</b>		
4,143,209,523	1201	ලිපිද්‍රව්‍ය සහ කාර්යාලයීය අවශ්‍යතා	3,816,094,546	3,469,940,660
37,968,478,380	1202	ඉන්ධන	37,454,639,383	16,596,193,633
54,214,872,608	1203	ආහාරපාන සහ නිල ඇඳුම්	35,167,559,650	33,485,959,263
79,716,600,000	1204	වෛද්‍ය සැපයීම්	75,718,354,640	77,001,042,894
9,280,506,623	1205	වෙනත්	7,152,471,786	9,165,243,715
<b>185,323,667,134</b>		<b>එකතුව (ආ)</b>	<b>159,309,120,006</b>	<b>139,718,380,165</b>
		<b>නඩත්තු වියදම්</b>		
4,855,884,832	1301	වාහන	4,279,738,472	3,893,572,071
3,977,038,699	1302	යන්ත්‍ර සහ යන්ත්‍රෝපකරණ	2,961,247,396	2,725,800,792
1,376,693,090	1303	ගොඩනැගිලි සහ ඉදිකිරීම්	1,156,715,580	1,316,166,048
<b>10,209,616,621</b>		<b>එකතුව (ඇ)</b>	<b>8,397,701,448</b>	<b>7,935,538,911</b>
		<b>සේවා</b>		
7,332,424,971	1401	ප්‍රවාහන	6,598,423,502	6,984,155,505
4,368,841,382	1402	තැපැල් සහ සන්නිවේදන	4,006,425,141	3,787,266,034
15,738,948,995	1403	විදුලිය සහ ජලය	14,676,308,199	11,370,501,844
8,749,522,459	1404	බදු කුලී සහ පළාත් පාලන ආයතන බදු	7,601,652,297	7,519,294,866
159,872,000	1406	කල්බදු වාහන සඳහා වූ පොළී ගෙවීම්	111,322,755	117,779,962
772,563,910	1408	මෙහෙයුම් කල්බදු ක්‍රමයට ප්‍රසම්පාදිත වාහන සඳහා වාරික ගෙවීම්	660,042,333	774,305,568
31,006,269,630	1409	වෙනත්	22,341,867,336	24,276,440,408
<b>68,128,443,348</b>		<b>එකතුව (ඈ)</b>	<b>55,996,041,563</b>	<b>54,829,744,188</b>
<b>280,966,540,931</b>		<b>අනෙකුත් භාණ්ඩ හා සේවා සඳහා මුළු වියදම (අ+ආ+ඇ+ඈ)</b>	<b>239,834,649,098</b>	<b>218,380,545,886</b>
	<b>සටහන් 7</b>	<b>වැය විෂය අනුව වර්ගීකරණය කරන ලද මාරුකිරීම්, ප්‍රදානයන් සහ සහනාධාර මාරුකිරීම්</b>		
302,826,581,578	1501	සුභසාධන වැඩසටහන්	230,882,212,933	164,623,427,265
319,519,794,013	1502	විග්‍රාහික ප්‍රතිලාභ	309,766,325,434	270,695,746,359
77,964,745,601	1503	රාජ්‍ය ආයතන	75,900,096,872	71,712,135,627
99,402,979,250	1504	සංවර්ධන සහනාධාර	74,413,276,928	56,784,628,730
2,726,528,665	1505	සම්මාදම් සහ දායකමුදල්	2,387,391,686	2,185,689,735
2,548,691,476	1506	රජයේ සේවකයින් සඳහා දේපළ ණය පොළී	2,191,342,417	2,325,596,612
312,306,000,000	1507	පළාත් සභා සඳහා දායකත්වය	298,737,421,000	284,602,350,000
6,020,117,970	1508	වෙනත්	5,293,149,224	3,257,605,473
<b>24,465,444,271</b>	<b>1509</b>	<b>රාජ්‍ය ආයතන (වෙනත් මෙහෙයුම් වියදම්)</b>	<b>21,483,234,070</b>	<b>22,185,158,500</b>
<b>1,147,780,882,824</b>		<b>එකතුව</b>	<b>1,021,054,450,565</b>	<b>878,372,338,301</b>

### මූල්‍ය ප්‍රකාශයන්ට සටහන්

අයවැය අැස්තමේන්තුව 2022 රු.	වැය විෂය අංකය	වැය විෂය විස්තරය	2022 රු.	2021 රු.
	සටහන් 8	වැය විෂය අනුව වර්ගීකරණය කරන ලද පොළී ගෙවීම් හා වට්ටම්		
885,349,984,000	1601	දේශීය ණය	837,513,737,610	679,380,661,872
130,000,000,000	1602	විදේශීය ණය	128,621,067,120	253,749,688,761
615,000,000,000	1603	භාණ්ඩාගාර බිල්පත් සහ භාණ්ඩාගාර බැඳුම්කර මත වට්ටම්	599,054,822,645	115,252,089,883
<b>1,630,349,984,000</b>		<b>එකතුව</b>	<b>1,565,189,627,374</b>	<b>1,048,382,440,515</b>
	සටහන් 9	වැය විෂය අනුව වර්ගීකරණය කරන ලද අනෙකුත් පුනරාවර්තන වියදම්		
197,281,072	1701	පාඩු හා කපාහැරීම්	164,610,945	180,505,867
673,845,670	1702	අනපේක්ෂිත සේවා	-	175,498
55,353,173	1703	රාජ්‍ය භාෂා ප්‍රතිපත්ති ක්‍රියාත්මක කිරීම	48,825,506	33,209,317
<b>926,479,914</b>		<b>එකතුව</b>	<b>213,436,451</b>	<b>213,890,682</b>
<b>3,791,498,005,104</b>		<b>මුළු පුනරාවර්තන වියදම්වල එකතුව (සටහන් 5-9)</b>	<b>3,539,236,888,540</b>	<b>2,757,343,085,792</b>
	සටහන් 10	වැය විෂය අනුව රාජ්‍ය ආයෝජන වියදම් වර්ගීකරණය		
		මූලධන වත්කම් පුනරුත්ථාපනය හා වැඩිදියුණු කිරීම		
11,323,489,410	2001	ගොඩනැගිලි සහ ඉදිකිරීම්	6,540,846,766	14,017,365,584
11,576,658,637	2002	යන්ත්‍ර සහ යන්ත්‍රෝපකරණ	7,313,395,570	9,490,969,326
5,542,185,613	2003	වාහන	4,973,379,389	5,374,090,903
<b>28,442,333,660</b>		<b>එකතුව (අ)</b>	<b>18,827,621,725</b>	<b>28,882,425,813</b>
		මූලධන වත්කම් අත්පත් කර ගැනීම්		
18,533,255,824	2101	වාහන	13,403,761,383	18,165,290,387
4,495,722,073	2102	ගෘහභාණ්ඩ සහ කාර්යාලීය උපකරණ	2,739,938,393	6,167,474,182
16,241,074,668	2103	යන්ත්‍ර සහ යන්ත්‍රෝපකරණ	9,346,681,628	16,036,726,085
46,547,292,033	2104	ගොඩනැගිලි සහ ඉදිකිරීම්	36,754,879,154	53,386,935,638
15,195,835,622	2105	ඉඩම් සහ ඉඩම් වැඩිදියුණු කිරීම්	7,023,903,138	28,443,319,941
6,767,102,000	2106	මෘදුකාංග සංවර්ධනය	4,906,080,539	1,460,965,545
556,762,940	2108	කල්බදු වාහන සඳහා ප්‍රාග්ධන වියදම්	352,866,563	519,821,269
<b>108,337,045,160</b>		<b>එකතුව (ආ)</b>	<b>74,528,110,798</b>	<b>124,180,533,046</b>
		ප්‍රාග්ධන මාරුකිරීම්		
79,281,477,967	2201	රාජ්‍ය ආයතන	72,946,831,126	76,643,701,439
47,836,580,075	2202	සංවර්ධන සහායන්	39,300,549,758	23,832,738,423
11,442,000,000	2203	පළාත් සභා සඳහා දායකත්වය	5,846,861,800	15,190,994,800
1,540,006,525	2204	විදේශයන්ට මාරුකිරීම්	1,540,006,525	858,433,726
1,919,150,000	2205	රාජ්‍ය නොවන ආයතන සඳහා ප්‍රාග්ධන ප්‍රදානයන්	1,307,937,453	2,274,706,069
<b>142,019,214,568</b>		<b>එකතුව (ඇ)</b>	<b>120,942,186,663</b>	<b>118,800,574,457</b>
		මූල්‍ය වත්කම් අත්පත් කර ගැනීම්		
139,864,052,000	2301	හිමිකම් දායක මුදල්	139,824,087,785	56,531,143,957
313,091,161,338	2302	ණයදීම්	298,864,137,572	22,030,171,923
<b>452,955,213,338</b>		<b>එකතුව (ඈ)</b>	<b>438,688,225,357</b>	<b>78,561,315,880</b>

### මූල්‍ය ප්‍රකාශයන්ට සටහන්

අයවැය ඇස්තමේන්තුව 2022 රු.	වැය විෂය අංකය	වැය විෂය විස්තරය	2022 රු.	2021 රු.
		<b>හැකියා වර්ධනය</b>		
7,098,168,674	2401	කාර්ය මණ්ඩල පුහුණු	6,319,128,207	5,774,359,511
<b>7,098,168,674</b>		<b>එකතුව (ඉ)</b>	<b>6,319,128,207</b>	<b>5,774,359,511</b>
		<b>වෙනත් මූලධන වියදම්</b>		
21,733,000	2501	ප්‍රතිව්‍යුහගතකරණය	18,317,447	914,495,324
-	2502	වෙනත් ආයෝජන	-	921,469
-	2503	අනපේක්ෂිත සේවා	-	6,720,641
16,813,453,820	2504	පළාත් සභා සඳහා දායකත්වය	14,134,759,131	18,512,921,205
25,927,969	2505	ප්‍රසම්පාදන පෙර සූදානම් වීම්	14,549,791	49,881,676
335,717,486,494	2506	යටිතල පහසුකම් සංවර්ධනය	271,129,449,783	295,832,081,354
10,842,928,012	2507	පර්යේෂණ සහ සංවර්ධන	8,993,843,637	7,284,926,576
78,109,034,315	2509	වෙනත්	60,696,738,903	110,835,053,700
<b>441,530,563,610</b>		<b>එකතුව (ඊ)</b>	<b>354,987,658,691</b>	<b>433,437,001,945</b>
<b>1,180,382,539,009</b>		<b>රාජ්‍ය ආයෝජනයන්හි මුළු වියදම (අ+ආ+ඇ+ඈ+ඉ+ඊ)</b>	<b>1,014,292,931,441</b>	<b>789,636,210,652</b>
<b>4,971,880,544,113</b>		<b>මුළු වියදම්වල එකතුව (සටහන් 5-10)</b>	<b>4,553,529,819,982</b>	<b>3,546,979,296,444</b>

### මූල්‍ය ප්‍රකාශයන්ට සටහන්

සටහන් 11- විදේශීය ණය ගැනීම් 2022

ක්‍ර. සං. අංකය	ව්‍යාපෘතිය	ණය අංකය	මුදල් ඒකකය	2022		2021	
				වටිනාකම (විදේශ විනිමය)	වටිනාකම (රු.)	වටිනාකම (විදේශ විනිමය)	වටිනාකම (රු.)
	<b>ආසියානු සංවර්ධන බැංකුව (ADB)</b>			<b>228,233,108,367</b>		<b>155,171,878,361</b>	
1	මහ කොළඹ අපජල කළමනාකරණ ව්‍යාපෘතිය (OCR)	2009028	USD	2,171,900	733,601,832	4,065,373	802,623,845
2	මහ කොළඹ අපජල කළමනාකරණ ව්‍යාපෘතිය (ADF)	2009029	XDR			323,143	91,201,341
3	යාපනය හා කිලිනොච්චි ජලසම්පාදන හා සනීපාරක්ෂක ව්‍යාපෘතිය (OCR)	2011001	USD	5,929,628	2,023,672,937	794,723	159,652,369
4	යාපනය හා කිලිනොච්චි ජලසම්පාදන හා සනීපාරක්ෂක ව්‍යාපෘතිය (ADF)	2011002	XDR	1,122,135	431,175,180	3,022,322	851,922,930
5	උතුරු ප්‍රදේශ මාර්ග සම්බන්ධ කිරීමේ ව්‍යාපෘතිය (ADF)	2012029	XDR			221,707	87,698,035
6	උතුරු ප්‍රදේශ මාර්ග සම්බන්ධ කිරීමේ ව්‍යාපෘතිය (ADF)	2012030	USD			479,829	97,086,390
7	පිටිතුරු බලශක්ති හා ජල කාර්යක්ෂමතා ඉහළ නැංවීමේ ව්‍යාපෘතිය	2013015	USD			33,457	6,065,809
8	මහ කොළඹ ජල හා අපජල කළමනාකරණ වැඩිදියුණු කිරීමේ ව්‍යාපෘතිය	2013042	USD			4,060,803	767,931,119
9	මහ කොළඹ ජල හා අපජල කළමනාකරණ වැඩිදියුණු කිරීමේ ව්‍යාපෘතිය	2013043	XDR	125,278	35,451,511	2,264,648	638,721,630
10	දකුණු ප්‍රදේශ මාර්ග සම්බන්ධ කිරීමේ ව්‍යාපෘතිය	2014017	USD	7,057,726	2,043,325,622	8,875,207	1,756,451,312
11	ඒකාබද්ධ මාර්ග ආයෝජන වැඩසටහන	2014041	XDR			7,239,926	2,051,171,118
12	මහ කොළඹ ජල සහ අපජල කළමනාකරණ වැඩසටහන-2	2014029	USD	5,942,377	2,110,973,200	16,783,543	3,359,432,919
13	මහ කොළඹ ජල සහ අපජල කළමනාකරණ වැඩසටහන -3	2014030	XDR	2,941,089	1,291,889,997	1,159,652	327,784,926
14	හරිත බලශක්ති සංවර්ධනය හා බලශක්ති කාර්යක්ෂමතාව වැඩිදියුණු කිරීමේ වැඩසටහන	2014036	XDR	1,465,416	531,502,309	408,140	106,108,647
15	හරිත බලශක්ති සංවර්ධනය හා බලශක්ති කාර්යක්ෂමතාව වැඩිදියුණු කිරීමේ වැඩසටහන	2014037	USD	16,412,395	4,560,050,010	2,390,044	440,510,389
16	ඒකාබද්ධ මාර්ග ආයෝජන වැඩසටහන - 2 කොටස (OCR)	2015010	USD			564,959	111,274,678
17	මහවැලි ජල ආරක්ෂණ ආයෝජන වැඩසටහන	2015025	USD	9,061,294	2,610,608,369	11,444,924	2,219,342,949
18	මහවැලි ජල ආරක්ෂණ ආයෝජන වැඩසටහන	2015024	XDR			10,081,557	2,815,417,581
19	ඒකාබද්ධ මාර්ග ආයෝජන වැඩසටහන - ටැන්ඩ් 3	2015036	USD			18,553,345	3,554,165,252
20	මහ කොළඹ ජල සහ අපජල කළමනාකරණ වැඩිදියුණු කිරීමේ ආයෝජන වැඩසටහන	2016033	XDR	4,415	2,128,295	403,598	115,143,695
21	මහ කොළඹ ජල සහ අපජල කළමනාකරණ වැඩිදියුණු කිරීමේ ආයෝජන වැඩසටහන	2016034	USD	6,947,030	2,334,381,682	22,558,032	4,545,623,309
22	ප්‍රවාහන ව්‍යාපෘති ප්‍රාරම්භක පහසුකම්	2016035	XDR	961,480	435,669,021	1,986,917	544,456,568
23	පළාත් පාලන ආයතන වැඩිදියුණු කිරීමේ අංශ ව්‍යාපෘතිය - අතිරේක මූල්‍යයන්	2016036	USD	5,064,647	1,697,811,746	13,543,242	2,664,605,473



### මූල්‍ය ප්‍රකාශයන්ට සටහන්

සටහන් 11- විදේශීය ණය ගැනීම් 2022

ක්‍ර. සංඛ්‍යාව	ව්‍යාපෘතිය	ණය අංකය	මුදල් ඒකකය	2022		2021	
				වටිනාකම (විදේශ විනිමය)	වටිනාකම (රු.)	වටිනාකම (විදේශ විනිමය)	වටිනාකම (රු.)
24	දෙවන ඒකාබද්ධ මාර්ග ආයෝජන වැඩසටහන - ට්‍රැන්ච් 1	2017037	USD			59,362	11,084,530
25	යාපනය හා කිලිනොච්චි ජලසම්පාදන ව්‍යාපෘතිය - අතිරේක මූල්‍යයන්	2017039	USD	5,185,237	1,612,395,722	6,819,203	1,366,290,396
26	ඒකාබද්ධ මාර්ග ආයෝජන වැඩසටහන - ට්‍රැන්ච් 4	2017040	USD	50,000,000	14,749,215,000	34,338,319	6,895,597,297
27	මහවැලි ජල ආරක්ෂණ ආයෝජන වැඩසටහන - ට්‍රැන්ච් 2	2018018	USD	87,799,050	29,583,608,470	56,962,131	11,238,660,936
28	මහවැලි ජල ආරක්ෂණ ආයෝජන වැඩසටහන - ට්‍රැන්ච් 2	2018019	USD	4,168,308	1,354,479,991	8,469,115	1,673,046,980
29	දෙවන ඒකාබද්ධ මාර්ග ආයෝජන වැඩසටහන - ට්‍රැන්ච් 1	2017036	USD			14,456	2,884,981
30	නිපුණතා අංශය වැඩිදියුණු කිරීමේ වැඩසටහන - අතිරේක මූල්‍යයන්	2018020	USD	4,800,000	1,392,870,000	13,800,000	2,770,552,440
31	සෞඛ්‍ය පද්ධතිය ඉහළ නැංවීමේ ව්‍යාපෘතිය	2018045	USD	3,413,066	1,238,970,395	6,701,478	1,340,560,458
32	දකුණු ආසියානු උප කලාපීය ආර්ථික සහයෝගීතා වරාය ප්‍රවේශ මහාමාර්ග ව්‍යාපෘතිය (SASEC)	2019012	USD	56,695,001	17,680,016,080	23,567,647	4,719,585,974
33	විද්‍යා හා තාක්ෂණ මානව සම්පත් සංවර්ධන ව්‍යාපෘතිය	2019030	USD	2,486,091	841,504,512	3,420,141	682,151,578
34	දෙවන ඒකාබද්ධ මාර්ග ආයෝජන වැඩසටහන - ට්‍රැන්ච් 2	2019048	XDR			88,210,468	17,066,335,737
35	තාක්ෂණික සහය ණය ගිවිසුම	2019007	USD	61,325	17,343,121	856,870	168,250,871
36	පියසි සුර්ය බලශක්ති උත්පාදන ව්‍යාපෘතිය	2018037	USD			20,308,790	4,099,542,192
37	දුම්රිය කාර්යක්ෂමතා වැඩිදියුණු කිරීමේ ව්‍යාපෘතිය	2019040	USD	8,155,390	2,858,727,348	14,304,234	2,858,697,734
38	විද්‍යා හා තාක්ෂණ මානව සම්පත් සංවර්ධන ව්‍යාපෘතිය	2019029	USD	19,518,474	5,699,643,464	23,868,685	4,720,543,670
39	යාපනය හා කිලිනොච්චි ජලසම්පාදන ව්‍යාපෘතිය - අතිරේක මූල්‍යයන්	2017038	USD	333,839	91,482,717	7,225,870	1,438,828,119
40	කුඩා හා මධ්‍යම පරිමාණ ව්‍යවසාය ණය ව්‍යාපෘතිය - අතිරේක මූල්‍යකරණය	2020017	USD	36,500,000	12,198,742,900	120,500,000	22,702,220,700
41	ද්විතීය අධ්‍යාපන අංශ වැඩිදියුණු කිරීමේ වැඩසටහන	2020018	USD	44,010,000	15,983,551,800	52,260,000	10,521,490,122
42	ප්‍රතිසාධන ව්‍යාපෘතිය සඳහා ප්‍රතිවාරාත්මක කොවිඩ් 19 එන්නත් - වේගවත් ප්‍රතිවාර සංරචකය	2021027	USD	66,000,000	13,325,472,600	18,000,000	3,600,000,000
43	දෙවන ඒකාබද්ධ මාර්ග ආයෝජන වැඩසටහන - කොටස 3	2021009	USD	77,398,391	18,505,198,051	122,601,609	24,899,663,997
44	නිපුණතා අංශය වැඩිදියුණු කිරීමේ වැඩසටහන - අතිරේක මූල්‍යකරණය	2018021	USD	3,200,000	928,580,000	9,200,000	1,847,034,960
45	සෞඛ්‍ය පද්ධතිය වැඩිදියුණු කිරීමේ ව්‍යාපෘතිය - අතිරේක මූල්‍යකරණය	2021029	USD	3,206,510	1,152,107,833	12,059,376	2,434,462,405
46	ආහාර සුරක්ෂිතතාව සහ ජීවනෝපාය ප්‍රතිසාධන හදිසි ආධාර ව්‍යාපෘතිය	2022026	USD	171,545,119	62,311,650,742		
47	කොවිඩ් 19 ප්‍රතිසාධන එන්නත් ව්‍යාපෘතිය	2021028	USD	21,832,279	5,865,305,913		

### මූල්‍ය ප්‍රකාශයන්ට සටහන්

සටහන් 11- විදේශීය ණය ගැනීම් 2022

ක්‍ර. අංකය	ව්‍යාපෘතිය	ණය අංකය	මුදල් ඒකකය	2022		2021	
				වටිනාකම (විදේශ විනිමය)	වටිනාකම (රු.)	වටිනාකම (විදේශ විනිමය)	වටිනාකම (රු.)
	ආසියානු යටිතල පහසුකම් ආයෝජන බැංකුව				<b>4,829,130,318</b>		<b>4,324,621,136</b>
48	ලිහිල් කිරීමේ මිනුම් ව්‍යාපෘති මගින් නායයෑම් අවදානම් අවම කිරීමේ ව්‍යාපෘතිය	2019019	USD	1,820,447	595,794,572	2,822,477	566,639,849
49	කොළඹ නාගරික පුනරුත්ථාපන ව්‍යාපෘතියට සහාය වීම	2019020	USD	14,154,739	4,233,335,746	18,986,277	3,757,981,287
	බොරැන්ලින් බැංකුව				<b>2,510,768,457</b>		<b>3,904,219,259</b>
50	කළුතර මහ රෝහල සංවර්ධනය කිරීම	2016012	EUR	5,515,174	1,924,713,457	1,181,252	269,320,528
51	ග්‍රාමීය පාලම් නැවත ඉදිකිරීම (යූරෝ 44.3)	2018040	EUR	1,279,569	378,789,773	4,660,481	1,088,591,135
52	නෙදර්ලන්තයේ මූල්‍ය ආධාර ඇතිව ග්‍රාමීය පාලම් ඉදිකිරීම	2019047	EUR	571,428	207,265,227	10,792,599	2,546,307,595
	එච්එස්බී බැංකුව එංගලන්තය				<b>448,689,024</b>		<b>2,100,000,000</b>
53	ශ්‍රී ලංකාවේ තෝරාගත් රෝහල්වල සෞඛ්‍ය පහසුකම් ඉහළ නැංවීම	2019018	USD	2,382,462	448,689,024	10,396,537	2,100,000,000
	එච්එස්බී බැංකුව (රිකේච්ට් ඩෙන්මාර්ක්)				<b>69,405,816</b>		<b>57,678,570</b>
54	බඩල්ගම කිරි පිරිසැකසුම් යන්ත්‍රෝපකරණ ස්ථාපනය	2015019	EUR	228,454	69,405,816	245,863	57,678,570
	ජාත්‍යන්තර සංවර්ධන සංගමය (IDA)				<b>28,262,784,946</b>		<b>57,146,366,595</b>
55	දේශගුණික ප්‍රතිරෝධකතාව වැඩිදියුණු කිරීමේ ව්‍යාපෘතිය සඳහා අතිරේක මූල්‍ය සම්පාදනය	2014010	XDR	1,266,332	361,678,616	4,808,905	1,332,803,200
56	උපායමාර්ගික නගර සංවර්ධන ව්‍යාපෘතිය	2014019	XDR			3,018,210	847,553,074
57	ජලසම්පාදන හා සනීපාරක්ෂක සේවා වැඩිදියුණු කිරීමේ ව්‍යාපෘතිය	2015028	XDR	7,436,186	2,863,184,339	18,854,640	5,354,743,200
58	මුල් ළමාවිය සංවර්ධන ව්‍යාපෘතිය	2015030	XDR	6,440,551	2,397,661,195	2,555,975	724,076,822
59	ක්‍රමෝපායික නගර සංවර්ධනය සඳහා අතිරේක මූල්‍ය ප්‍රතිපාදන	2016027	XDR			8,505,799	2,399,944,450
60	දේශගුණික ප්‍රතිරෝධකතාව වැඩිදියුණු කිරීමේ ව්‍යාපෘතිය සඳහා අතිරේක මූල්‍යයන්	2016028	XDR			1,917,039	542,000,800
61	පරිසර පද්ධති සංරක්ෂණය සහ කළමනාකරණ ව්‍යාපෘතිය	2016029	XDR	1,502,889	719,500,000	4,850,736	1,369,570,400
62	සමාජ ආරක්ෂණ ජාල ව්‍යාපෘතිය	2016043	XDR	359,713	114,117,861	6,233,048	1,735,513,517
63	කෘෂිකාර්මික අංශ නවීකරණ ව්‍යාපෘතිය	2017001	XDR	6,248,155	1,788,242,382	9,952,150	2,816,447,968
64	ප්‍රවාහන සම්බන්ධතාවය හා වත්කම් කළමනාකරණ ව්‍යාපෘතිය	2017023	XDR	10,192,707	3,904,743,516	15,477,098	4,379,430,373
65	උසස් අධ්‍යාපනය ඉහළ නැංවීම සහ සංවර්ධන ක්‍රියාකාරීත්වය වේගවත් කිරීමේ වැඩසටහන (AHEAD)	2017017	XDR	12,838,400	4,438,440,649	-	-
66	මූල්‍ය අංශ නවීකරණ ව්‍යාපෘතිය	2017024	XDR	2,233,332	631,233,378	750,000	211,388,265
67	සාමාන්‍ය අධ්‍යාපන නවීකරණ ව්‍යාපෘතිය	2018033	USD	10,988,592	2,774,083,423	23,256,750	4,613,669,968
68	කාලගුණික වාරිමාර්ග ව්‍යාපෘතිය	2019021	USD	8,150,000	2,819,006,605	23,116,565	4,594,464,427
69	දේශීය සංවර්ධන සහායක ව්‍යාපෘතිය	2019027	USD	2,336,103	834,131,976	24,209,868	4,798,042,224
70	කොවිඩ් 19 හදිසි ප්‍රතිචාර සහ සෞඛ්‍ය පද්ධති සුදානම් කිරීමේ ව්‍යාපෘතිය	2020009	USD	8,624,446	1,732,358,963	27,705,270	5,528,850,437
71	කොවිඩ් 19 හදිසි ප්‍රතිචාර සහ සෞඛ්‍ය පද්ධති සුදානම් කිරීම සඳහා අතිරේක මූල්‍යයන් - සහනදායී නොවන ණය	2020016	USD	3,027,967	711,907,261	25,304,692	5,017,694,028

මූල්‍ය ප්‍රකාශන

### මූල්‍ය ප්‍රකාශයන්ට සටහන්

සටහන් 11- විදේශීය ණය ගැනීම් 2022

ක්‍ර. සං. අංකය	ව්‍යාපෘතිය	ණය අංකය	මුදල් ඒකකය	2022		2021	
				වටිනාකම (විදේශ විනිමය)	වටිනාකම (රු.)	වටිනාකම (විදේශ විනිමය)	වටිනාකම (රු.)
72	ප්‍රතිසාධන ව්‍යාපෘතිය සඳහා ප්‍රතිවාරාත්මක කොවිඩ් 19 එන්නත් - වේගවත් ප්‍රතිවාර සංරචකය	2020015	USD			19,857,110	5,561,771,916
73	කොවිඩ් 19 හදිසි ප්‍රතිවාර සහ සෞඛ්‍ය පද්ධති සඳහා දෙවන අතිරේක මූල්‍යකරණය ව්‍යාපෘතිය-IDA	2021013	XDR			18,712,080	5,318,401,526
74	මහනුවර බහුවිධ ප්‍රවාහන පර්යන්ත සංවර්ධන ව්‍යාපෘතිය - සහනදායී නොවන	2021016	USD	472,500	168,106,589		
75	ශ්‍රී ලංකා ඒකාබද්ධ ජල පෝෂක සහ ජල සම්පත් කළමනාකරණ ව්‍යාපෘතිය -	2021007	USD	5,733,341	1,926,107,300		
76	ශ්‍රී ලංකා ඒකාබද්ධ ජල පෝෂක සහ ජල සම්පත් කළමනාකරණ ව්‍යාපෘතිය - සහනදායී ණය	2021008	USD	392,385	78,280,893		
	<b>ඉදිකිරීම් සහ සංවර්ධනය සඳහා වූ ජාත්‍යන්තර බැංකුව</b>				<b>153,613,874,349</b>		<b>24,541,856,304</b>
77	කොළඹ අගනගර ආශ්‍රිත නාගරික සංවර්ධන ව්‍යාපෘතිය	2012011	USD	11,291,694	2,845,047,763	11,000,000	2,185,849,800
78	උසස් අධ්‍යාපනය ඉහළ නැංවීම සහ සංවර්ධන ක්‍රියාකාරීත්වය වේගවත් කිරීමේ වැඩසටහන (AHEAD)	2017019	USD	14,910,000	3,712,403,546	12,077,500	2,364,062,520
79	ප්‍රාථමික සෞඛ්‍ය ක්‍රමය ශක්තිමත් කිරීමේ ව්‍යාපෘතිය	2019001	USD	31,816,125	11,524,040,730	42,018,058	8,606,637,669
80	කොවිඩ් 19 හදිසි ප්‍රතිවාර සහ සෞඛ්‍ය පද්ධති සුදානම් කිරීමේ ව්‍යාපෘතිය	2020010	USD	26,066,267	7,783,264,859	1,288,332	258,849,004
81	කොවිඩ් 19 හදිසි ප්‍රතිවාර සහ සෞඛ්‍ය පද්ධති සඳහා දෙවන අතිරේක මූල්‍යකරණය ව්‍යාපෘතිය - IDA	2021012	USD			53,968,671	10,854,691,036
82	ජලසම්පාදන සහ සනීපාරක්ෂක වැඩිදියුණු කිරීමේ ව්‍යාපෘතිය සඳහා අතිරේක මූල්‍යකරණය	2021030	USD	5,407,435	1,896,865,897	100,000	19,998,150
83	අන්තර්ගතිකව සම්බන්ධිත සංවර්ධන ව්‍යාපෘතිය	2021032	USD	296,843,013	107,674,996,126	1,250,000	251,768,125
84	කොවිඩ් 19 හදිසි ප්‍රතිවාර සහ සෞඛ්‍ය පද්ධති සුදානම් සඳහා තෙවන අතිරේක මූල්‍යකරණය	2021031	USD	86,759,447	17,957,283,429		
85	දේශගුණික ඔරොත්තු දීමේ බහු අදියර වැඩසටහන් ප්‍රවේශය	2021025	USD	810,000	219,972,000		
	<b>කෘෂිකර්ම සංවර්ධනය සඳහා වූ ජාත්‍යන්තර අරමුදල</b>				<b>2,075,814,402</b>		<b>1,791,819,251</b>
86	ශ්‍රී ලංකා කුඩා කේ වතු හා රබර් ප්‍රතිජනනය ව්‍යාපෘතිය (STARR)	2016016	XDR	2,953,352	1,154,245,134	1,522,044	431,353,340
87	කුඩා කේ වතු කෘෂි ව්‍යාපාර හවුල්කරණ වැඩසටහන ක්‍රියාත්මක කිරීම (SAP)	2017014	USD	2,834,078	910,594,782	6,445,214	1,276,753,197
88	මාලිබොඩ, නාවලපිටිය, වැල්ලවත්ත සහ රාගල ප්‍රදේශයන්හි බෙදාහැරීම් උපපොළවල් 04 ක් ඉදිකිරීම	2015021	EUR	46,606	10,974,485	407,445	83,712,714
	<b>නෝර්විජ්‍යා බැංකුව ඊන්ලන්තය</b>				<b>4,228,656,748</b>		<b>2,356,624,048</b>
89	නෙදර්ලන්තයේ මූල්‍ය ආධාර යටතේ උතුරු පළාතේ සෞඛ්‍ය සැපයුම් සේවය ශක්තිමත් කිරීම	2019038	EUR	14,063,427	4,228,656,748	10,179,414	2,356,624,048

### මූල්‍ය ප්‍රකාශයන්ට සටහන්

සටහන් 11- විදේශීය ණය ගැනීම් 2022

ක්‍ර. අංකය	ව්‍යාපෘතිය	ණය අංකය	මුදල් ඒකකය	2022		2021	
				වටිනාකම (විදේශ විනිමය)	වටිනාකම (රු.)	වටිනාකම (විදේශ විනිමය)	වටිනාකම (රු.)
	<b>බනිජතෙල් අපනයනික රටවල සංවිධානය (OPEC)</b>				<b>1,932,997,986</b>		<b>3,466,164,536</b>
90	මාර්ග ජාල සංවර්ධන ව්‍යාපෘතිය	2012024	USD	327,180	84,745,574	388,497	75,465,382
91	කාලඹ ජාතික මහාමාර්ග ව්‍යාපෘතිය	2013023	USD	4,556,573	1,067,163,016	4,671,219	904,747,332
92	බදුල්ල සිට වෙන්කලඬි ව්‍යාපෘතිය සඳහා ඒ 05 පාර කොර්ඩෝව පුනරුත්ථාපනය	2015015	USD	759,822	191,628,154	6,791,753	1,334,824,429
93	බස්නාහිර පළාත් මාර්ග සංවර්ධන ව්‍යාපෘතිය	2015014	USD	1,494,745	474,436,438	1,975,082	379,487,177
94	කළු ගඟ සංවර්ධන ව්‍යාපෘතිය (අතිරේක ණය)	2017030	USD	517,771	115,024,804	3,975,985	771,640,215
	රෙයිගෙයිසන්ස් සෙන්ට්‍රල් බැංකුව				-		<b>45,712,943</b>
95	කටුනායක ඉංජිනේරු තාක්ෂණික ආයතනයේ කාර්මික පුහුණු වැඩසටහන් වැඩිදියුණු කිරීම හා යාවත්කාලීන කිරීම යුනික්වෙඩ් ඔස්ට්‍රියා ඒජ් බැංකුව	2017025	EUR	-	-	193,742	45,712,943
96	කිරිම-කටුවන ඒකාබද්ධ ජල සැපයුම් යෝජනා ක්‍රමය ක්‍රියාත්මක කිරීම	2018003	EUR	440,557	150,000,000	2,084,663	478,873,366
97	කොළඹ මහ නගර සභාව සඳහා භාණ්ඩ ප්‍රවාහන උපකරණ සැපයීම	2019008	EUR	515,850	115,808,531	7,737,750	1,851,304,679
	කැල්යෝන් ක්‍රෙඩිට් ඇග්‍රිකෝල් සී.අයි.බී				<b>1,500,000,000</b>		<b>2,821,778,423</b>
98	මහ මාතලේ ජලසම්පාදන ව්‍යාපෘතිය ක්‍රියාත්මක කිරීම	2016019	EUR	6,582,828	1,500,000,000	12,070,810	2,821,778,423
	කෝප් සෙන්ට්‍රල් රෙයිගෙයිසන්ස් බොරන්ලීන් බැංකුව				<b>420,332,434</b>		<b>434,158,233</b>
99	තෝරාගන් දිස්ත්‍රික්ක 03 ක් සඳහා භූගත ජල අධීක්ෂණ ජාලයක් පිහිටුවීමේ නියාමන ව්‍යාපෘතිය	2017034	EUR	1,256,054	420,332,434	1,857,680	434,158,233
	චීන සංවර්ධන බැංකු සංස්ථාව				-		<b>5,110,480,941</b>
100	ප්‍රමුඛ මාර්ග වැඩිදියුණු කිරීමේ සහ පුනරුත්ථාපන ව්‍යාපෘතිය III (අදියර 1)	2014001	USD	-	-	13,533,826	2,526,580,831
101	ප්‍රමුඛ මාර්ග වැඩිදියුණු කිරීමේ සහ පුනරුත්ථාපන ව්‍යාපෘතිය III (අදියර 11)	2014034	USD	-	-	13,834,687	2,583,900,110
	ප්‍රංශ රජය				<b>7,935,571,646</b>		<b>7,016,564,514</b>
102	අඹතලේ ජලසම්පාදන පද්ධති වැඩිදියුණු කිරීම ක්‍රියාවට නැංවීම සහ බලශක්ති ඉතිරිකිරීමේ ව්‍යාපෘතිය	2014027	USD	10,766,404	3,632,108,506	2,160,690	2,240,741,427
103	නගර ව්‍යාපෘති අදියර 1 සඳහා සනීපාරක්ෂක සන්කාරක වැඩසටහන ක්‍රියාත්මක කිරීම	2016021	EUR	1,370,476	506,566,188	817,642	182,829,997
104	හරිත බලශක්ති සංවර්ධනය හා බලශක්ති කාර්යක්ෂමතාව වැඩිදියුණු කිරීමේ ආයෝජන වැඩසටහන	2015023	EUR	1,420,000	326,960,538	-	-
105	හරිත බලශක්ති සංවර්ධනය හා බලශක්ති කාර්යක්ෂමතාව වැඩිදියුණු කිරීම ක්‍රියාත්මක කිරීමේ ආයෝජන වැඩසටහන - ට්‍රැන්වි - 2	2018046	EUR	8,000,000	1,936,282,400	4,576,496	915,794,231
106	ප්‍රංශ සහන ණය යටතේ කුඩා කිරි සමුපකාර සමිති සංවර්ධනය	2018047	EUR	1,593,252	379,875,303	8,289,186	1,710,902,237
107	අනුරාධපුර ඒකාබද්ධ නාගරික සංවර්ධන ව්‍යාපෘතිය ක්‍රියාත්මක කිරීම	2016039	EUR	2,819,123	1,005,281,161	2,361,564	539,678,085
108	රත්මලාන-මොරටුව අපජල බැහැර කිරීමේ ව්‍යාපෘතිය-I අදියර-II	2019010	EUR	500,000	148,497,550	6,332,306	1,426,618,536

### මූල්‍ය ප්‍රකාශයන්ට සටහන්

සටහන් 11- විදේශීය ණය ගැනීම් 2022

ශ්‍රේණි සමූහය ආයතනය	ව්‍යාපෘතිය	ණය අංකය	මුදල් මාදුරු කේතය	2022		2021	
				වටිනාකම (විදේශ විනිමය)	වටිනාකම (රු.)	වටිනාකම (විදේශ විනිමය)	වටිනාකම (රු.)
	ජර්මන් රජය				<b>136,734,494</b>		<b>480,401,365</b>
109	මහමෝදර මාතෘකාව රෝහල ඉදිකිරීම- ගාල්ල	2012022	EUR	601,215	136,734,494	2,160,690	480,401,365
	ඉන්දියානු රජය				<b>529,899,937</b>		<b>2,316,585,956</b>
110	ඉන්දියා-ඩොලර් ණය ගිවිසුම	2008006	USD			3,832,617	760,839,570
111	උතුරු දුම්රිය සේවාවන් නැවත ස්ථාපනය කිරීම	2012003	USD	1,338,183	474,714,825	7,359,219	1,413,457,414
112	KKS වරායේ ඩොලර් ණය මාලාව	2018002	USD	161,949	55,185,112	743,245	142,288,972
	කුවේට් රජය				<b>2,034,704,159</b>		<b>3,197,225,708</b>
113	පාලම් 25 ක් නැවත ඉදිකිරීමේ ව්‍යාපෘතිය	2014002	KWD	723,408	633,775,794	2,341,922	1,496,885,475
114	ශ්‍රී ලංකා නැගෙනහිර විශ්වවිද්‍යාලයේ සෞඛ්‍ය ආරක්ෂණ විද්‍යා අධ්‍යාපන- සඳහා ගොඩනැගිලි සංකීර්ණය	2016017	KWD	815,097	652,338,883	2,322,931	1,496,267,030
115	කළු ගඟ සංවර්ධන ව්‍යාපෘතිය (අතිරේක)	2017033	KWD	1,133,283	748,589,482	183,847	114,190,989
116	සුනාමි බලපෑමට ලක් වූ ප්‍රදේශවල තෘතීයික අධ්‍යාපනය සහ පරිපාලන යටිතල පහසුකම් ශක්තිමත් කිරීම	2005048	KWD			83,405	54,247,280
117	ශ්‍රී ලංකා අගනිදිග විශ්ව විද්‍යාලයේ සංවර්ධන ව්‍යාපෘතිය අදියර 1, බී, අරාබි ආර්ථික සංවර්ධනය සඳහා වූ සවුදි අරමුදල	2011030	KWD			55,903	35,634,934
					<b>2,446,421,491</b>		<b>3,398,454,668</b>
118	මහාමර්ග ජාල සංවර්ධන ව්‍යාපෘතිය	2012025	SAR	2,121,501	112,565,880	9,717,579	480,187,980
119	ජේරුදෙනිය-බදුල්ල-වෙන්නලයි මාර්ග ව්‍යාපෘතිය වැඩිදියුණු කිරීම	2015026	SAR	15,169,047	885,845,619	50,757,738	2,536,570,983
120	කළු ගඟ සංවර්ධන ව්‍යාපෘතිය (අතිරේක මූල්‍යනය)	2018024	SAR	6,379,381	451,932,348	5,908,213	310,486,242
121	වයඹ විශ්වවිද්‍යාලයේ නාගරික සංවර්ධන ව්‍යාපෘතිය	2017032	SAR	15,870,374	910,289,742	828,769	41,072,152
122	සබරගමුව විශ්වවිද්‍යාලයේ වෛද්‍ය පීඨය ඉදිකිරීමේ ව්‍යාපෘතිය	2019043	SAR	1,279,706	85,787,901	561,937	30,137,311
	ජපන් රජය				<b>30,448,816,654</b>		<b>20,370,190,477</b>
123	මහනුවර නාගරික අපජල කළමනාකරණ ව්‍යාපෘතිය	2010016	JPK	480,994	1,083,509,501	1,746,519	3,126,185,075
124	හබරණ-වේයන්ගොඩ සම්ප්‍රේෂණ මාර්ගය	2012006	JPK	1,706,337	3,086,554,782	306,441	539,982,109
125	අනුරාධපුර උතුරු ජල සම්පාදන ව්‍යාපෘතිය	2013020	JPK	309,846	626,713,382	884,110	1,607,388,679
126	කැළණි ගඟ හරහා නව පාලම් ඉදිකිරීමේ ව්‍යාපෘතිය	2014003	JPK	772,536	1,392,166,800	5,563,941	10,066,027,765
127	අනුරාධපුර උතුරු ජල සැපයුම් ව්‍යාපෘතිය (අදියර 2)	2016037	JPK	16,569	30,082,923	1,687	3,038,678
128	කොළඹ සැහැල්ලු දුම්රිය සංක්‍රමණ ව්‍යාපෘති පද්ධතියක් පිහිටුවීම (i)	2019011	JPK			141,811	264,297,437
129	ජාතික සම්ප්‍රේෂණ හා බෙදාහැරීම් ජාල සංවර්ධනය හා කාර්යක්ෂමතාව වැඩිදියුණු කිරීමේ ව්‍යාපෘතිය	2015018	JPK	10,223,613	22,810,147,553	923,183	1,626,095,316
130	නැගී එන කලාපවල ග්‍රාමීය යටිතල පහසුකම් සංවර්ධන ව්‍යාපෘතිය	2017015	JPK	607,732	1,067,005,203	1,443,970	2,640,646,629
131	සෞඛ්‍ය හා වෛද්‍ය සේවා වැඩිදියුණු කිරීමේ ව්‍යාපෘතිය	2018032	JPK	92,417	169,003,612	72,588	131,399,624
132	කළු ගඟ ජල සම්පාදනය පුළුල් කිරීමේ ව්‍යාපෘතිය	2017016	JPK	91,926	183,632,897	201,774	365,129,163

### මූල්‍ය ප්‍රකාශයන්ට සටහන්

සටහන් 11- විදේශීය ණය ගැනීම් 2022

ක්‍ර. අංකය	ව්‍යාපෘතිය	ණය අංකය	මුදල් ඒකකය	2022		2021	
				වටිනාකම (විදේශ විනිමය)	වටිනාකම (රු.)	වටිනාකම (විදේශ විනිමය)	වටිනාකම (රු.)
	කොරියානු රජය				<b>968,126,395</b>		<b>2,769,263,703</b>
133	ශ්‍රී ලංකා කොළඹ මධ්‍යම වෘත්තීය පුහුණු මධ්‍යස්ථානය සහ ගම්පහ තාක්ෂණික විද්‍යාලය ස්ථාපිත කිරීමේ ව්‍යාපෘතිය	2013033	KRK			2,578,250	454,207,335
134	දැදුරු මය ජලසම්පාදන ව්‍යාපෘතිය	2014038	KRK	3,344,465	563,876,787	11,015,067	1,886,395,576
135	රුවන්වැල්ල ජලසම්පාදන ව්‍යාපෘතිය	2014039	KRK	370,638	91,621,733	1,670,820	277,450,474
136	තාක්ෂණික අධ්‍යාපන සංවර්ධන වැඩසටහන	2018023	KRK	1,169,264	312,627,874	761,310	151,210,318
	චීන ආනයන අපනයන බැංකුව				<b>16,057,544,486</b>		<b>24,964,230,106</b>
137	බෙලිඅත්ත සිට වැටිය දක්ෂිණ අධිවේගී මාර්ගය - අදියර 2 පුළුල් කිරීමේ ව්‍යාපෘතිය	2016015	USD			35,980,703	7,023,874,607
138	දක්ෂිණ අධිවේගී මාර්ග පුළුල් කිරීමේ ව්‍යාපෘතියේ සිවිල් වැඩ පිළිබඳ සැලසුම් සමාලෝචනය හා ඉදිකිරීම් කටයුතු සඳහා වූ උපදේශක සේවා	2017042	CNY			14,013,487	430,153,878
139	64.31km න් මාර්ග පුළුල් කිරීම හා වැඩිදියුණු කිරීම සහ ශ්‍රී ලංකාවේ උභය භා මධ්‍යම පළාත්වල පාලම් 13 ක් ඉදිකිරීම	2018022	USD	5,814,951	1,170,751,504	34,053,908	6,788,822,045
140	නුවර උතුරු පානදුම්බර ඒකාබද්ධ ජලසම්පාදනය	2017041	EUR	50,798,397	1,619,916,631	346,713,167	10,721,379,576
141	මධ්‍යම අධිවේගී ව්‍යාපෘතිය - අදියර 1 ඩොයිෂ් බැන්ක් ඒපී	2019015	USD	51,569,653	13,266,876,351		
					<b>447,708,842</b>		<b>2,127,084,766</b>
142	ග්‍රාමීය පාලම් නැවත ඉදිකිරීම - ඇ.ඩො. මිලියන 50.9 (UKEF)	2019006	USD	1,972,574	447,708,842	11,006,881	2,127,084,766
	ඉන්දියා ආනයන අපනයන බැංකුව				<b>189,018,446,773</b>		<b>15,882,530,000</b>
143	ඩොලර් ණය මාලාව මිලියන 318 - දුම්රිය මාර්ග සංවර්ධනය	2017013	USD	32,552,228	11,570,994,540	79,254,804	15,882,530,000
144	යූරියා පොහොර ප්‍රසම්පාදනය සඳහා ඉන්දියානු එක්සිම් බැංකුවෙන් ඩොලර් ණය - ඇ.ඩො. මිලියන 55	2022020	USD	45,559,332	16,454,775,052		
145	කෙටිකාලීන ණය - ඇ.ඩො. මිලියන 500	2022009	USD	497,329,343	160,992,677,181		
	ස්පාඤ්ඤ රාජධානිය				<b>530,766,869</b>		<b>1,074,828,567</b>
146	ආණමඩුව ඒකාබද්ධ ජලසම්පාදන ව්‍යාපෘතිය ක්‍රියාත්මක කිරීම	2016023	EUR	1,994,043	530,766,869	4,576,929	1,074,828,567
	පකිස්තානු රජය				<b>1,158,123</b>		<b>9,950,164</b>
147	පකිස්තානු ණය මාලාව	2006071	USD	3,265	1,158,123	55,860	9,950,164
	පකිස්තානු රජය				<b>104,436,620,931</b>	-	-
148	2022 වසර සඳහා අත්‍යවශ්‍ය භාණ්ඩ ආනයනය (ඇ.ඩො. මිලියන 1000)	2022011	USD	299,565,139	104,436,620,931	-	-
	ආනයන අපනයන බැංකුව හංගේරියාව				<b>774,898,947</b>		<b>2,636,192,865</b>
149	කොහුවල සහ ගැටමේ ගුවන් පාලම් ඉදිකිරීම	2021001	EUR	2,653,126	774,898,947	11,199,656	2,636,192,865

### මූල්‍ය ප්‍රකාශයන්ට සටහන්

සටහන් 11- විදේශීය ණය ගැනීම් 2022

ආයතන ආයතනය	ව්‍යාපෘතිය	ණය අංකය	මුදල් මාදුරු	2022		2021	
				වටිනාකම (විදේශ විනිමය)	වටිනාකම (රු.)	වටිනාකම (විදේශ විනිමය)	වටිනාකම (රු.)
ආපසු ගෙවීම්							
	ආසියානු සංවර්ධන බැංකුව (ADB)				(158,476,997)		(134,514,411)
150	මහ කොළඹ අපජල කළමනාකරණ ව්‍යාපෘතිය (ADF)	2009029	XDR	(3,726)	(1,742,930)		
151	මහ කොළඹ ජල හා අපජල කළමනාකරණ වැඩිදියුණු කිරීමේ ව්‍යාපෘතිය	2013042	USD	(5,095)	(1,848,816)		
152	ඒකාබද්ධ මාර්ග ආයෝජන වැඩසටහන - ට්‍රැන්ච් 3	2015036	USD	(291)	(89,560)		
153	දකුණු ප්‍රදේශ මාර්ග සම්බන්ධ කිරීමේ ව්‍යාපෘතිය	2014017	USD	(426,135)	(154,760,840)		
154	ප්‍රවාහන ව්‍යාපෘති ප්‍රාරම්භක පහසුකම්	2016035	XDR	(76)	(34,851)		
155	යාපනය හා කිලිනොච්චි ජලසම්පාදන හා සනීපාරක්ෂක ව්‍යාපෘතිය (ADF)	2011002	XDR			(428,337)	(120,291,646)
156	උතුරු ප්‍රදේශ මාර්ග සම්බන්ධ කිරීමේ ව්‍යාපෘතිය (ADF)	2012029	USD			(51,466)	(10,288,069)
157	උතුරු ප්‍රදේශ මාර්ග සම්බන්ධ කිරීමේ ව්‍යාපෘතිය (ADF)	2012030	USD			(19,683)	(3,934,696)
	ජාත්‍යන්තර සංවර්ධන සංගමය				(671,089,477)		-
158	ක්‍රමෝපායික නගර සංවර්ධනය සඳහා අතිරේක මූල්‍ය ප්‍රතිපාදන	2016027	XDR	(1,362,985)	(648,952,937)		
159	දේශගුණික ප්‍රතිරෝධක වැඩිදියුණු කිරීමේ ව්‍යාපෘතිය සඳහා අතිරේක මූල්‍ය සම්පාදනය	2014010	XDR	(109,596)	(22,136,540)		
	ප්‍රතිසංස්කරණය සහ සංවර්ධනය සඳහා ජාත්‍යන්තර බැංකුව				(2,809,002)		(89,955,000)
160	ප්‍රාථමික සෞඛ්‍ය ක්‍රමය ශක්තිමත් කිරීමේ ව්‍යාපෘතිය	2019001	USD			(450,000)	(89,955,000)
161	කොළඹ අගනගර ආශ්‍රිත නාගරික සංවර්ධන ව්‍යාපෘතිය	2012011	USD	(7,807)	(2,809,002)		
	එකතුව				783,326,415,649		351,622,570,092
සටහන්:							
	ව්‍යාපෘති ණය (8343)				783,326,415,649		351,622,570,092
	විදේශීය මුදලින් කාලීන ණය පහසුකම් (9190)				-		164,983,800,000
					783,326,415,649		516,606,370,092

### මූල්‍ය ප්‍රකාශයන්ට සටහන්

සටහන් 12-විදේශීය ප්‍රදානයන්

ආධාරකරු	තත්‍ය	
	2022 රු.	2021 රු.
<b>මුදලින් ලැබුණු ප්‍රදානයන්</b>		
<b>ආධාරකරු</b>		
ආසියානු සංවර්ධන බැංකුව (ADB)	2,385,568	1,572,058
ජපාන රජය (JICA)	39,575,240	18,008,980
ජාත්‍යන්තර කම්කරු සංවිධානය (ILO)	6,323,654	1,777,871
ජාත්‍යන්තර සංවර්ධනය පිළිබඳ ඇමෙරිකා එක්සත් ජනපද නියෝජිත ආයතනය (USAID)	20,065,000	4,454,769
ඇමෙරිකා එක්සත් ජනපද කාර්මික සංවර්ධන සංවිධානය (UNIDO)	8,049,016	69,566,968
එක්සත් රාජධානිය (UK)	103,003,064	144,572,867
එක්සත් ජාතීන්ගේ සංවර්ධන වැඩසටහන (UNDP)	400,097,330	151,261,902
එක්සත් ජාතීන්ගේ අධ්‍යාපනික, විද්‍යාත්මක සහ සංස්කෘතික සංවිධානය (UNESCO)	16,228,622	1,431,550
එක්සත් ජාතීන්ගේ ජනගහන අරමුදල (UNFPA)	29,191,517	28,002,754
එක්සත් ජාතීන්ගේ ළමා අධ්‍යාපන අරමුදල (UNICEF)	464,988,113	98,787,537
ලෝක සෞඛ්‍ය සංවිධානය (WHO)	132,195,712	208,619,537
ලෝක ආහාර වැඩසටහන (WFP)	932,204,815	518,707,345
ලෝක බැංකුව (WB)	335,648,442	491,638,875
එක්සත් ජාතීන්ගේ පාරිසරික වැඩසටහන (UNEP)	13,005,504	15,163,354
එන්නත්කරණය හා ප්‍රතිශක්තිකරණය පිළිබඳ ගෝලීය සංවිධානය (GAVI)	-	7,162,349
දකුණු ආසියානු කලාපීය සහයෝගීතාව (SAARC)	92,492,218	60,850,331
ආහාර හා කෘෂිකර්ම සංවිධානය (FAO)	44,960	975,749
කොරියානු රජය	551,449,700	6,021,503
නෝර්වේ රජය (NORAD)	7,692,216	3,300,780
යුරෝපා සංගමය (EU)	-	54,273,602
චීන රජය	2,001,730	10
විශ්ව තැපැල් සංගමයේ ප්‍රධාන කාර්යාලය	105,200	618,120
එක්සත් ජාතීන්ගේ සරණාගතයින් පිළිබඳ මහ කොමසාරිස් (UNHCR)	-	1,340,901
එක්සත් ජාතීන්ගේ වාසස්ථානය UN Habitat	-	1,188,296
ශ්‍රී ලංකා රජය	2,000,000	13,689,620
ඉන්දියානු රජය	-	4,467,117
ස්විස් සම්මේලනය	24,257,449	786,480
කෘෂිකාර්මික සංවර්ධනය සඳහා ජාත්‍යන්තර අරමුදල (IFAD)	-	1,927,922
ගෝලීය වෙනස්කම් පිළිබඳ පර්යේෂණ ආසියා-පැසිපික් ජාලය (APN)	-	3,938,482
කැනඩා රජය	-	-
ඕස්ට්‍රේලියා රජය	2,660,931	-
දකුණු ආසියානු සමුපකාර පරිසර වැඩසටහන (SACEP)	32,000,000	-
<b>එකතුව (අ)</b>	<b>3,217,665,999</b>	<b>1,914,107,629</b>
<b>විශේෂ විදේශ ව්‍යවහාර මුදල් ගිණුම් මගින් ලැබුණු ප්‍රදානයන්</b>		
ජාත්‍යන්තර සංවර්ධන සංවිධානය (IDA)	2,066,724,993	656,231,800
ආසියානු සංවර්ධන බැංකුව (ADB)	597,725,925	671,351,513
<b>එකතුව (ආ)</b>	<b>2,664,450,918</b>	<b>1,327,583,313</b>



## මූල්‍ය ප්‍රකාශයන්ට සටහන්

### සටහන් 12-විදේශීය ප්‍රදානයන්

ආධාරකරු	කාලය	
	2022 රු.	2021 රු.
<b>උපකරණ හා ද්‍රව්‍ය ස්වරූපයෙන් ලැබුණු ප්‍රදානයන්</b>		
ජපාන රජය (JICA)	12,810	730,435,706
ලෝක ආහාර වැඩසටහන (WFP)	5,889,613,818	17,429,504
එක්සත් ජනපදය (කෘෂිකර්ම දෙපාර්තමේන්තුව) USDA	1,656,065,876	865,631,198
චීන රජය	11,942,050,589	-
<b>එකතුව (අූ)</b>	<b>19,487,743,093</b>	<b>1,613,496,408</b>
<b>උපකරණ හා ද්‍රව්‍ය ස්වරූපයෙන්</b>		
ජපාන ජාත්‍යන්තර සහයෝගීතා ඒජන්සිය (JICA)	1,137,388,099	592,594,184
ඉන්දියානු රජය	218,699,747	77,968,930
ජර්මන් රජය (GIZ)	1,398,229,085	406,662,450
චීන රජය	480,977,897	-
කොරියානු රජය	219,152,963	299,664,335
ජාත්‍යන්තර සංවර්ධනය පිළිබඳ ඇමෙරිකා එක්සත් ජනපද නියෝජිත ආයතනය (USAID)	3,112,355,331	149,501,759
ආසියානු සංවර්ධන බැංකුව (ADB)	226,000,000	257,496,620
ප්‍රංශ රජය	14,936,103	100,469,625
ස්විස් සම්මේලනය - ස්විස්ටර්ලන්තය	126,121,982	-
ඕස්ට්‍රේලියා රජය	1,003,322,459	-
ඒඩ්ස්, ක්ෂය රෝගය හා මැලේරියාවට එරෙහිව සටන් කිරීමේ ගෝලීය අරමුදල (GFATM)	61,119,060	-
ආසියාතික රටවල් (Reco Asia)	34,241,227	-
<b>එකතුව (අූ)</b>	<b>8,032,543,952</b>	<b>1,884,357,902</b>
<b>මුළු එකතුව = (අ)+(ආ)+(ඇ)+(ඈ)</b>	<b>33,402,403,963</b>	<b>6,739,545,252</b>

### මූල්‍ය ප්‍රකාශයන්ට සටහන්

	තනතුරු	
	2022 රු.	2021 රු.
<b>සටහන් 13 දේශීය බැංකු නොවන ණය ගැනීම්</b>		
භාණ්ඩාගාර බිල්පත් මගින් ශුද්ධ ණය ගැනීම් - 8085	1,855,672,243,371	649,336,272,156
භාණ්ඩාගාර බැඳුම්කර - 9093	2,373,044,861,000	1,761,978,900,000
විදේශීය ව්‍යවහාර මුදල් බැංකු ඒකකය (ව්‍යාපෘති නොවන) - 9107	(77,701,206,502)	(102,351,724,827)
ශ්‍රී ලංකා සංවර්ධන බැඳුම්කර - 9105	67,441,067,797	207,504,403,894
විදේශීය ව්‍යවහාර මුදල් බැංකු ඒකකය (ව්‍යාපෘති) - 9196 සටහන 30(I)	71,921,234	2,952,692,361
දේශීය කාලීන ණය පහසුකම් - 9210	-	-
	<b>4,218,528,886,900</b>	<b>2,519,420,543,584</b>
<b>භාණ්ඩාගාර බිල්පත් මගින් ශුද්ධ ණය ගැනීම් 8085</b>		
භාණ්ඩාගාර බිල්පත් මගින් ණය ගැනීම්	9,942,825,710,000	3,821,418,520,000
අඩු කළා - මුළු ආපසු ගෙවීම්	8,087,153,466,629	3,172,082,247,844
ආපසු ගෙවීම්/ ණයට ගැනීම් ශුද්ධ අගය	<b>1,855,672,243,371</b>	<b>649,336,272,156</b>
<b>විදේශීය ව්‍යවහාර මුදල් බැංකු ඒකකය (ව්‍යාපෘති නොවන) මගින් ශුද්ධ ණය ගැනීම් 9107</b>		
විදේශීය ව්‍යවහාර මුදල් බැංකු ඒකක මගින් ණය ගැනීම්	339,369,736	29,509,453,492
අඩු කළා - මුළු ආපසු ගෙවීම්	78,040,576,238	131,861,178,319
ආපසු ගෙවීම්/ ණයට ගැනීම් ශුද්ධ අගය	<b>(77,701,206,502)</b>	<b>(102,351,724,827)</b>
<b>සටහන් 14 දේශීය ණය ආපසු ගෙවීම්</b>		
භාණ්ඩාගාර බැඳුම්කර - 9093	618,838,035,500	513,555,150,000
සංවර්ධන බැඳුම්කර - 9105	447,510,020,205	275,827,931,188
විදේශීය ව්‍යවහාර මුදල් බැංකු ඒකකය (ව්‍යාපෘති) - 9196	2,963,046,701	2,685,790,944
ආරක්ෂක අමාත්‍යාංශය - සුනුරුපාය ණය - 9198	568,919,602	568,919,602
විශ්‍රාම පාරිතෝෂික ණය ගිණුම - 9207	4,070,416,569	4,070,416,569
දේශීය කාලීන ණය පහසුකම් - 9210	-	5,000,000,000
	<b>1,073,950,438,577</b>	<b>801,708,208,303</b>
<b>සටහන (1) : භාණ්ඩාගාර බිල්පත් සහ විදේශ මුදල් බැංකු ඒකක හරහා ශුද්ධ ණය ගැනීම්, භාණ්ඩාගාර බිල්පත් හා විදේශ මුදල් බැංකු ඒකක හරහා වර්ෂය තුළ ලබාගත් ණය හා කල්පිරීම්වලදී කරන ලද නිරවුල් කිරීම් අතර වෙනස පිළිබිඹු කරයි.</b>		
<b>සටහන් 15 දේශීය ණය</b>		
සෘජු ගෙවීම්		
සීමාසහිත ධාරිතා ගිණුම්වල ලොකු සේවක සමාගම	2,645,500	-
එකතුව	<b>2,645,500</b>	<b>-</b>
<b>සටහන් 16 උප-ණය අයකර ගැනීම්</b>		
ජාතික සංවර්ධන බැංකුව	1,040,464,389	224,913,298
ශ්‍රී ලංකා වරාය අධිකාරිය	6,674,775,802	6,107,132,237
ලංකා සංවර්ධන මූල්‍ය සංස්ථාව	4,939,464,256	2,127,772,038
හැටන් නැෂනල් බැංකුව	972,350,794	282,007,146
කොළඹ මහ නගර සභාව	154,793,476	248,471,672
සම්පත් බැංකුව	1,038,290,122	397,371,465
කොමර්ෂල් බැංකුව	2,133,750,957	733,268,082
සෙලාන් බැංකුව	666,033,376	54,522,625
ප්‍රාදේශීය සංවර්ධන බැංකුව	1,066,460,904	300,291,044
නේෂන්ස් ට්‍රස්ට් බැංකුව	820,963,026	26,072,383
ලංකා බණිනිකරණ සංස්ථාව	-	37,979,695
ශ්‍රී ලංකා ඉතිරිකිරීමේ බැංකුව	-	254,165,067
දේශීය ණය සංවර්ධන අරමුදල	277,866,430	237,588,591
ලංකා බැංකුව	751,118,027	127,599,362
මහජන බැංකුව	805,264,456	140,154,424
ප්‍රාදේශීය සංවර්ධන බැංකු සමඟ මහ බැංකුවේ ඉමන අරමුදල	753,213,301	2,461,326,344
ගුවන් තොටුපල සහ ගුවන් සේවා සමාගම	1,255,352,631	1,092,575,727
සර්වෝදය ආර්ථික සහ ව්‍යවසාය සංවර්ධන සේවා	28,000,000	13,000,000
සීමාසහිත ලීටරෝ ගෑස් ලංකා සමාගම	25,846,233,846	-
කෘෂිකර්ම අමාත්‍යාංශය	10,986,225,637	-
වෙනත් ආයතන	375,378,451	30,755,712
එකතුව (අ)	<b>60,248,159,276</b>	<b>14,896,966,910</b>
<b>භාණ්ඩාගාර අරමුදල් ණයදීම්</b>		
AHF ණය යෝජනා ක්‍රමය	10,875,658	35,639,586
වෙනත් ණය	223,707,971	223,122,708
එකතුව (ආ)	<b>234,583,629</b>	<b>258,762,295</b>
මුළු එකතුව (අ+ආ)	<b>60,482,742,905</b>	<b>15,155,729,205</b>

### මූල්‍ය ප්‍රකාශයන්ට සටහන්

සටහන 17 මූල්‍ය නොවන වත්කම් පිළිබඳ ප්‍රකාශය 2022

ගොඩනැගිලි - 9151 :	375,071,254,691
යන්ත්‍රෝපකරණ - 9152 :	391,099,777,383
ඉඩම් - 9153 :	1,010,203,611,484
අස්පෘෂ්‍ය වත්කම් - 9154 :	6,701,795,977
පීච්චිදහන්මක වත්කම් - 9155 :	121,170,370
කෙරෙගෙන යන වැඩ - 9160 :	307,165,808,191
කල්බදු - 9180:	2,924,579,620
<b>මුළු එකතුව</b>	<b>2,093,287,997,716</b>

ලෙජරය	වර්ගය	අයිතමය	කේතය	අවසාන ශේෂය 2021	ආරම්භක ශේෂයට වර්ෂය තුළ එකතු වූ ප්‍රමාණය	ආරම්භක ශේෂය 2022	මාරු කිරීම්	මිලදීගැනීම්	අපහරණයන්	අවසාන ශේෂය 2022
9151-->	1.1 නිවාස		61111	38,083,895,436	3,821,637,703	41,905,533,139	13,474,318	163,869,272	676,009,125	41,406,867,603
		බෝට්ටු නිවාස	****6111101	30,190,724	2,039,999	32,230,723	-	-	-	32,230,723
		ගරාජ	****6111102	256,345,569	32,945,030	289,290,599	-	2,916,718	500,000	291,707,317
		ජංගම නිවාස	****6111103	5,182,067	-	5,182,067	-	687,068	-	5,869,134
		නිවාස යෝජනා ක්‍රම/තව්‍යු නිවාස	****6111104	10,025,233,584	1,339,725,561	11,364,959,145	-	65,914,506	168,210,333	11,262,663,317
		නානායම්	****6111105	1,255,831,701	160,330,800	1,416,162,501	-	314,496	-	1,416,476,997
		හෝටල් සහ ආපනශාලා	****6111106	489,432,289	26,525,515	515,957,804	-	-	50,000,000	465,957,804
		නිල නිවාස	****6111107	22,673,155,138	1,860,900,617	24,534,055,754	13,474,317.79	41,056,094	457,298,792	24,131,287,375
		සංචාරක බංකලා	****6111108	3,348,524,365	399,170,182	3,747,694,547	-	52,980,390	-	3,800,674,937
9151-->	1.2 නිවාස නොවන ගොඩනැගිලි		61112	301,147,130,815	27,339,747,166	328,486,877,981	3,970,668,180	8,720,502,290	10,688,429,935	330,489,618,517
		කාර්යාල ගොඩනැගිලි	****6111201	171,093,320,409	26,022,668,991	197,115,989,400	3,970,668,180	7,152,701,667	10,531,424,910	197,707,934,338
		පාසල්	****6111202	49,710,654,149	521,221,837	50,231,875,985	-	1,306,395,242	4,161,368	51,534,109,859
		රෝහල්	****6111203	63,743,832,666	114,892,018	63,858,724,684	-	23,518,064	144,659	63,882,098,088
		පොදු විනෝදාස්වාදය සඳහා වූ ගොඩනැගිලි	****6111204	3,128,329,753	327,665,070	3,455,994,823	-	137,391,723	145,492,502	3,447,894,044
		බඩු ගබඩාව	****6111205	5,660,815,359	207,017,443	5,867,832,803	-	93,680,620	6,260,004	5,955,253,419
		ගුවන්තොටුපොළ	****6111206	87,575	-	87,575	-	-	-	87,575
		වෙළඳපොළවල්	****6111208	228,141,741	62,139,500	290,281,241	-	6,814,974	-	297,096,215
		විදහනාර සහ පර්යේෂණායතන	****6111209	3,387,479,467	67,402,815	3,454,882,282	-	-	-	3,454,882,282
		කම්හල්	****6111210	4,194,469,697	16,739,493	4,211,209,189	-	-	946,493	4,210,262,697
9151-->	1.3 වෙනත් ඉදිකිරීම්		61113	2,711,377,916	62,557,289	2,773,935,205	-	43,451,255,318	43,050,421,952	3,174,768,571
		අධිවේගී මාර්ග, විදි, මහාමාර්ග	****6111301	62,338,674	-	62,338,674	-	815,813	-	63,154,487
		පාලම්	****6111302	7,636,394	-	7,636,394	-	1,350,460	-	8,986,854
		උමං	****6111303	4,450,002	-	4,450,002	-	-	-	4,450,002
		දුම්රිය මාර්ග උපමාර්ග	****6111304	8,393,205	-	8,393,205	-	43,428,257,804	43,039,754,087	396,896,922
		ගුවන් පථ	****6111305	134,000	-	134,000	-	-	-	134,000
		වරාය වේලි සහ වෙනත් ජලසම්පාදන වැඩපොළ	****6111306	143,460,417	-	143,460,417	-	3,232,192	-	146,692,609
		භූගත වත්කම්, කැනීම් සඳහා යොදාගනු ලබන උපකරණ	****6111307	47,097,740	2,276,250	49,373,990	-	-	2,720	49,371,270

ලෙජරය	වර්ගය	අයිතමය	කේතය	අවසාන ශේෂය 2021	ආරම්භක ශේෂයට වර්ෂය තුළ එකතු වූ ප්‍රමාණය	ආරම්භක ශේෂය 2022	මාරු කිරීම්	මිලදීගැනීම්	අපහරණයන්	අවසාන ශේෂය 2022
		සන්නිවේදන රැහැන්, විදුලි රැහැන් සහ නළ මාර්ග	****6111308	1,232,840,275	244,304	1,233,084,579	-	16,844,282	625,113	1,249,303,748
		එළිමහන් ක්‍රීඩා සහ විනෝදාත්මක පහසුකම්	****6111309	523,047,264	18,562,280	541,609,544	-	754,768	9,512,280	532,852,033
		අපවහන පද්ධති පිළියම් සංකීර්ණ	****6111310	296,798,518	4,839,391	301,637,908	-	-	-	301,637,908
		පොම්ප කරන ස්ථාන	****6111311	253,119,968	6,514,150	259,634,118	-	-	527,752	259,106,366
		ගොවිපොළ සහ කෘෂිකර්මය ආශ්‍රිත වත්කම්	****6111312	132,061,458	30,120,914	162,182,373	-	-	-	162,182,373
		<b>9151 උප එකතුව</b>		<b>341,942,404,167</b>	<b>31,223,942,158</b>	<b>373,166,346,325</b>	<b>3,984,142,498</b>	<b>52,335,626,880</b>	<b>54,414,861,012</b>	<b>375,071,254,691</b>
9152-->	2.1	ප්‍රවාහන උපකරණ	61121	236,936,530,970	15,211,223,973	252,147,754,943	3,192,602,787	971,518,209	2,941,967,370	253,369,908,569
		මගී වාහන	****6112101	84,312,874,443	8,463,541,171	92,776,415,613	3,022,477,183	209,267,453	1,869,789,040	94,138,371,210
		භාණ්ඩ ප්‍රවාහන වාහන	****6112102	14,570,977,306	6,113,644,953	20,684,622,259	-	129,676,261	505,453,831	20,308,844,689
		කෘෂිකාර්මික වාහන	****6112103	2,391,558,446	161,986,275	2,553,544,721	-	12,773,680	26,331,339	2,539,987,062
		කාර්මික වාහන	****6112104	5,070,311,435	68,649,480	5,138,960,915	-	122,536,507	1,044,500	5,260,452,922
		ගිලන්තරුව	****6112105	5,422,901,441	328,981,493	5,751,882,934	8,670,204	659,940	7,095,591	5,754,117,487
		නැව්	****6112106	29,252,826,003	-	29,252,826,003	-	2,921,654	-	29,255,747,657
		දුම්රිය	****6112107	38,448,200,000	-	38,448,200,000	-	408,729,923	-	38,856,929,923
		ගුවන්ගාමනා	****6112108	54,263,920,881	15,183,501	54,279,104,381	-	83,836,391	515,566,549	53,847,374,223
		යතුරුපැදි	****6112109	3,202,961,015	59,237,101	3,262,198,116	161,455,400	1,116,400	16,686,520	3,408,083,396
9152-->	2.2	වෙනත් යන්ත්‍ර සහ උපකරණ	61122	112,430,888,140	15,047,713,981	127,478,602,121	3,341,333,394	7,748,314,119	838,380,820	137,729,868,814
		කාර්යාල උපකරණ	****6112201	10,730,431,835	665,148,533	11,395,580,367	100,404,652	1,911,030,153	180,633,520	13,226,381,652
		පරිගණක උපකරණ	****6112202	13,287,938,146	1,375,970,285	14,663,908,431	66,592,556	975,483,889	204,006,789	15,501,978,087
		විද්‍යුත් උපකරණ	****6112203	9,313,308,307	1,615,863,534	10,929,171,841	17,542,652	913,240,895	120,673,056	11,739,282,332
		සන්නිවේදන උපකරණ	****6112204	4,031,234,627	363,181,888	4,394,416,515	3,007,422,544	1,383,401,324	10,152,561	8,775,087,823
		ගෘහභාණ්ඩ	****6112205	17,394,526,131	2,176,137,927	19,570,664,058	20,335,076	744,292,863	230,798,739	20,104,493,258
		සංගීත භාණ්ඩ	****6112206	704,657,726	26,835,910	731,493,636	31,500	143,322,252	1,178,000	873,669,388
		වෛද්‍ය උපකරණ	****6112207	32,134,830,006	8,332,418,831	40,467,248,837	41,084,650	772,350,891	13,031,825	41,267,652,553
		ක්‍රීඩා උපකරණ	****6112208	476,528,827	26,660,186	503,189,013	-	57,553,552	10,959,260	549,783,304
		චිත්‍ර, මුර්ති සහ වෙනත් ඉපැරණි භාණ්ඩ	****6112209	11,758,525	844,357	12,602,882	-	109,600	-	12,712,482
		පොත්, සඟරා සහ ජර්නල	****6112210	64,818,063	4,965,947	69,784,010	-	721,829	9,700	70,496,139
		විද්‍යාගාර උපකරණ	****6112211	7,897,512,344	272,515,264	8,170,027,608	23,253,129	158,071,233	20,996,286	8,330,355,685
		කාර්මික හා නිෂ්පාදන උපකරණ	****6112212	5,083,294,076	14,925,611	5,098,219,687	64,377,350	343,798,557	5,520,107	5,500,875,487
		ඉදිකිරීම් උපකරණ	****6112213	2,207,580,875	11,828,170	2,219,409,045	-	59,130,426	413,730	2,278,125,741
		විකාශන උපකරණ	****6112214	383,010,734	38,725,255	421,735,989	62,800	8,431,698	31,500	430,198,986
		ආරක්ෂක උපකරණ	****6112215	7,658,203,584	15,311,424	7,673,515,008	215,635	203,141,737	32,181,273	7,844,691,107
		කෘෂිකාර්මික සහ කිරි ගොවිපොළ උපකරණ	****6112216	462,737,109	82,216,038	544,953,146	-	12,330,088	449,000	556,834,235
		ගිනිනිවීමේ උපකරණ	****6112217	588,517,225	24,164,822	612,682,047	10,850	61,903,130	7,345,474	667,250,553
		<b>9152 උප එකතුව</b>		<b>349,367,419,110</b>	<b>30,258,937,954</b>	<b>379,626,357,064</b>	<b>6,533,936,181</b>	<b>8,719,832,328</b>	<b>3,780,348,190</b>	<b>391,099,777,383</b>

ලෙජරය	වර්ගය	අයිතමය	කේතය	අවසාන ශේෂය 2021	ආරම්භක ශේෂයට වර්ෂය තුළ එකතු වූ ප්‍රමාණය	ආරම්භක ශේෂය 2022	මාරු කිරීම්	මිලදීගැනීම්	අපහරණයන්	අවසාන ශේෂය 2022
9153-->	4.1	ඉඩම්	61410	437,620,168,083	11,632,293,027	449,252,461,110	60,214,604	2,416,498,181	2,354,266,068	449,374,907,827
		ඉඩම්	****614100	437,620,168,083	11,632,293,027	449,252,461,110	60,214,604	2,416,498,181	2,354,266,068	449,374,907,827
9153-->	4.1	නාගරික හෝ සංවර්ධනය කරන ලද ඉඩම්	61411	466,516,054,465	3,192,946,000	469,709,000,465	-	-	125,873,000	469,583,127,465
		වෙළඳ හා සේවා කාර්මික	****6141101	3,051,596,850	-	3,051,596,850	-	-	-	3,051,596,850
		****6141102	-	-	-	-	-	-	-	-
		ප්‍රවාහන, සන්නිවේදන හා උපාංග	****6141103	407,396,141,500	-	407,396,141,500	-	-	-	407,396,141,500
		මිශ්‍ර නාගරික	****6141104	56,068,316,115	3,192,946,000	59,261,262,115	-	-	125,873,000	59,135,389,115
9153-->	ජලය		61414	87,584,591,712	630,904,378	88,215,496,090	1,165,178,352	1,556,084,586	115,967,836	90,820,791,193
		දොළවල් හා ඇල මාර්ග	****6141401	15,738,790,071	-	15,738,790,071	-	11,582,000	-	15,750,372,071
		වැළි	****6141402	617,000,000	-	617,000,000	-	-	-	617,000,000
		ජලාශ	****6141403	71,227,792,063	630,904,378	71,858,696,441	1,165,178,352	1,536,979,919	108,445,169	74,452,409,544
		බොක්ක හා ගං මෝය	****6141404	1,009,578	-	1,009,578	-	7,522,667	7,522,667	1,009,578
9153-->	මුද්‍රිත බිම්		61416	395,215,000	42,520,000	437,735,000	-	-	12,950,000	424,785,000
		මුහුදු වෙරළ හැර අනෙකුත් වැලි ප්‍රදේශ	****6141603	395,215,000	42,520,000	437,735,000	-	-	12,950,000	424,785,000
		<b>9153 උප එකතුව</b>		<b>992,116,029,260</b>	<b>15,498,663,405</b>	<b>1,007,614,692,665</b>	<b>1,225,392,956</b>	<b>3,972,582,766</b>	<b>2,609,056,903</b>	<b>1,010,203,611,484</b>
9154-->	5.3	අනෙකුත් මූල්‍ය නොවන අස්පාශය වත්කම්,	61133	2,060,785,092	-	2,060,785,092	-	4,687,738,967	46,728,082	6,701,795,977
		පරිගණක මෘදුකාංග	****6113301	1,989,319,106	-	1,989,319,106	-	4,683,653,100	46,728,082	6,626,244,123
		බලපත්‍ර	****6113302	8,052,603	-	8,052,603	-	1,907,051	-	9,959,653
		ජේටන්ට් සහ ප්‍රකාශන හිමිකම්	****6113303	-	-	-	-	-	-	-
		විකාශන අයිතිය	****6113305	917,649	-	917,649	-	-	-	917,649
		සේවා හිමිකම්	****6113306	62,495,734	-	62,495,734	-	2,178,817	-	64,674,551
		<b>9154 උප එකතුව</b>		<b>2,060,785,092</b>	<b>-</b>	<b>2,060,785,092</b>	<b>-</b>	<b>4,687,738,967</b>	<b>46,728,082</b>	<b>6,701,795,977</b>
9155-->	5.2	අනෙකුත් මූල්‍ය නොවන වත්කම් ජීවවිද්‍යාත්මක	61132	121,170,370	-	121,170,370	-	-	-	121,170,370
		ජීවවිද්‍යාත්මක වත්කම්	****6113201	60,458,670	-	60,458,670	-	-	-	60,458,670
		අස්වනු සඳහා බෝග	****6113202	44,500	-	44,500	-	-	-	44,500
		දැව සඳහා බෝග	****6113203	189,000	-	189,000	-	-	-	189,000
		කිරි ලබාගැනීම සඳහා යොදාග න්නා සත්ත්වයින්	****6113210	60,478,200	-	60,478,200	-	-	-	60,478,200
		<b>9155 උප එකතුව</b>		<b>121,170,370</b>	<b>-</b>	<b>121,170,370</b>	<b>-</b>	<b>-</b>	<b>-</b>	<b>121,170,370</b>
9160-->	1.4	කෙරිගෙන යන වැඩ ගොඩනැගිලි හා ඉදිකිරීම්	61114	115,344,549,180	102,562,699,889	217,907,249,070	87,468,061,580	7,001,914,761	5,211,417,219	307,165,808,191
		කෙරිගෙන යන වැඩ - ගොඩනැගිලි හා ඉදිකිරීම්	****611140	64,823,286,441	308,330,863	65,131,617,304	451,250,734	3,232,151,120	4,758,721,364	64,056,297,795
		බෝවිටු නිවාස	****611141	3,733,820	-	3,733,820	-	-	-	3,733,820
		රෝහල්	****6111410	2,568,449,628	-	2,568,449,628	-	149,207,366	-	2,717,656,994
		පොදු විනෝදාස්වාදය සඳහා වූ ගොඩනැගිලි	****6111411	688,714,183	-	688,714,183	-	152,190,689	-	840,904,873
		බඩු ගබඩාව	****6111412	1,856,941,056	-	1,856,941,056	-	43,681,445	-	1,900,622,501
		ගුවන්තොටුපොළ	****6111413	-	-	-	-	-	-	-
		ආදානනාගාර	****6111414	83,007	-	83,007	-	-	-	83,007
		වෙළඳපොළ	****6111415	4,300,901	2,709,718	7,010,620	-	5,271,768	-	12,282,388
		විද්‍යාගාර සහ පර්යේෂණායතන	****6111416	4,300,901	-	4,300,901	-	6,847,440	-	11,148,341
		කර්මාන්තශාලා	****6111417	13,562,782	1,650,354	15,213,136	-	7,208,502	-	22,421,638

ලෙජරය	වර්ගය	අයිතමය	කේතය	අවසාන ශේෂය 2021	ආරම්භක ශේෂයට වර්ෂය තුළ එකතු වූ ප්‍රමාණය	ආරම්භක ශේෂය 2022	මාරු කිරීම්	මිලදීගැනීම්	අපහරණයන්	අවසාන ශේෂය 2022
		අධිවේගී මාර්ග, වීදි, මහාමාර්ග	****6111418	302,334	91,172,012,562	91,172,314,896	81,379,886,772	-	-	172,552,201,668
		පාලම්	****6111419	24,744,321	9,717,915,046	9,742,659,367	4,887,611,621	118,549	-	14,630,389,537
		ගරාජ	****611142	24,744,321	-	24,744,321	-	155,882	-	24,900,203
		දුම්රිය මාර්ග උපමාර්ග	****6111421	-	-	-	-	477,900	-	477,900
		ගුවන් නොටුපොළ ධාවන පථ	****6111422	636,380	-	636,380	-	67,626	-	704,006
		වරාය වේලි සහ වෙනත් ජලසම්පාදන වැඩපොළ	****6111423	2,991,260	-	2,991,260	-	12,796,841	-	15,788,101
		භූගත වකකම් කැනීම් සඳහා යොදාගනු ලබන උපකරණ	****6111424	4,023,641	-	4,023,641	-	-	-	4,023,641
		සන්නිවේදන රැ හැන්, වීදුලි රැ හැන් සහ නළ මාර්ග	****6111425	47,723,719	92,600	47,816,319	-	4,153,648	-	51,969,967
		එලිමහන් ක්‍රීඩා සහ විනෝදාත්මක පහසුකම්	****6111426	943,542,661	14,065,314	957,607,975	-	12,673,926	37,693,297	932,588,604
		අපවහන පද්ධති පිළියම් සංකීර්ණ	****6111427	19,301,531	-	19,301,531	-	-	-	19,301,531
		පොම්පකරන ස්ථාන	****6111428	156,634,794	-	156,634,794	-	-	-	156,634,794
		ගොවිපොළ සහ කෘෂිකර්මය ආශ්‍රිත වත්කම්	****6111429	3,262,086	-	3,262,086	-	-	-	3,262,086
		ජංගම නිවාස	****611143	59,646,783	824,550	60,471,333	-	683,964	-	61,155,297
		තානායම්	****6111430	2,488,956	-	2,488,956	-	-	-	2,488,956
		නිවාස සංකීර්ණ සහ මහල් නිවාස	****611144	3,223,613	-	3,223,613	-	-	-	3,223,613
		නෝටල් සහ ආපනශාලා	****611145	4,937,614	-	4,937,614	-	1,175,360	-	6,112,974
		නිල නිවාස	****611146	5,207,804,130	502,577,951	5,710,382,081	35,979,633	559,378,230	-	6,305,739,944
		සංචාරක බංගලා	****611147	169,891,702	21,651,000	191,542,702	-	3,719,640	-	195,262,343
		කාර්යාල ගොඩනැගිලි	****611148	34,569,469,572	799,226,994	35,368,696,566	713,332,819	2,760,359,281	82,523,231	38,759,865,435
		පාසල්	****611149	4,135,807,045	21,642,937	4,157,449,981	-	49,595,583	332,479,328	3,874,566,237
		<b>9160 උප එකතුව</b>		<b>115,344,549,180</b>	<b>102,562,699,889</b>	<b>217,907,249,070</b>	<b>87,468,061,580</b>	<b>7,001,914,761</b>	<b>5,211,417,219</b>	<b>307,165,808,191</b>
9180-->	2.3 කල්බදු වත්කම්		61123	1,168,658,903	-	1,168,658,903	-	1,755,920,717	-	2,924,579,620
		කල්බදු - මගී ප්‍රවාහන රථ	****6112301	993,758,903	-	993,758,903	-	562,488,257	-	1,556,247,160
		කල්බදු භාණ්ඩ ප්‍රවාහන රථ :සර්ටද්*	****6112302	174,900,000	-	174,900,000	-	70,000	-	174,970,000
		කල්බදු - කෘෂිකාර්මික වාහන	****6112303	-	-	-	-	655,974,211	-	655,974,211
		කල්බදු - ගිලන් රථ	****6112305	-	-	-	-	537,388,250	-	537,388,250
		කල්බදු - මෝටර් සයිකල්	****6112309	-	-	-	-	-	-	-
		<b>9180 උප එකතුව</b>		<b>1,168,658,903</b>	<b>-</b>	<b>1,168,658,903</b>	<b>-</b>	<b>1,755,920,717</b>	<b>-</b>	<b>2,924,579,620</b>
		<b>මුළු එකතුව</b>		<b>1,802,121,016,082</b>	<b>179,544,243,407</b>	<b>1,981,665,259,489</b>	<b>99,211,533,215</b>	<b>78,473,616,419</b>	<b>66,062,411,407</b>	<b>2,093,287,997,716</b>

### මූල්‍ය ප්‍රකාශයන්ට සටහන්

	තත්‍ය	
	2022 රු.	2021 රු.
<b>සටහන් 18 රාජ්‍ය නිලධාරීන්ට ණය</b>		
පළාත් සභාවලට මාරු වූ රාජ්‍ය නිලධාරීන්ට අත්තිකාරම් (7004)	191,466,910	191,466,910
මධ්‍යම ආණ්ඩුවේ රාජ්‍ය නිලධාරීන්ට අත්තිකාරම් (8493)	30,277,939,580	31,164,768,473
	<b>30,469,406,491</b>	<b>31,356,235,383</b>
<b>සටහන් 19 රජයේ දෙපාර්තමේන්තු සඳහා අත්තිකාරම්</b>		
භාණ්ඩාගාර අනුමත අත්තිකාරම් ගිණුම (7000)	16,093,892,983	15,727,677,353
	<b>16,093,892,983</b>	<b>15,727,677,353</b>
<b>සටහන් 20 සාමාජික ශාස්ත්‍ර ගෙවීම්</b>		
ජාත්‍යන්තර මූල්‍ය ආයතනයන්ට ගෙවන ලද සාමාජික ශාස්ත්‍ර (8234)	1,268,673,389	1,268,673,389
විදේශාධාර ප්‍රතිපාලනවේදී අරමුදල් - ප්‍රදානයන් (8317)	1,631,694,933	1,631,694,933
	<b>2,900,368,322</b>	<b>2,900,368,322</b>

### මූල්‍ය ප්‍රකාශයන්ට සටහන්

සටහන -21 ණයදීම

ආයතනය	2022.01.01 දිනට ශේෂය (රු)	2022 නව ණය ගැනීම් (රු)	2022 නිරවුල් කරන ලද ගණන (රු)	2022.12.31 දිනට ශේෂය (රු)
1 ශ්‍රී ලංකා වරාය අධිකාරිය	49,691,147,097	55,185,112	6,674,775,802	46,087,006,058
එකතු / අඩු කළා - විනිමය ගැලපීම	3,015,449,651			40,321,328,508
ශේෂය	<b>52,706,596,748</b>	<b>55,185,112</b>	<b>6,674,775,802</b>	<b>86,408,334,566</b>
2 ලංකා සංවර්ධන මූල්‍ය සංස්ථාව	19,564,210,260	560,145,383	4,939,464,256	15,044,229,566
එකතු / අඩු කළා - විනිමය ගැලපීම	106,946,330			1,126,933,005
එකතු / අඩු කළා - ගැලපීම්	-			-
අඩු කළා වක්‍රීය අයකිරීම් / වියදම්	(247,608,150)			(227,324,680)
ශේෂය	<b>19,423,548,439</b>	<b>560,145,383</b>	<b>4,939,464,256</b>	<b>15,943,837,890</b>
3 ප්‍රාදේශීය සංවර්ධන බැංකුව (ලංකාපුත්‍ර සංවර්ධන බැංකුව)	2,701,986,562	-	340,639,314	2,556,743,009
එකතු / අඩු කළා - විනිමය ගැලපීම	195,395,762			2,275,560,211
ශේෂය	<b>2,897,382,324</b>	<b>-</b>	<b>340,639,314</b>	<b>4,832,303,220</b>
4 මහජන බැංකුව	5,663,436,834	372,864,248	805,264,456	5,164,209,227
එකතු / අඩු කළා - විනිමය ගැලපීම / ගැලපීම්	0			-
අඩු කළා : වක්‍රීය අයකිරීම් / වියදම්	(66,827,399)			(52,465,575)
ශේෂය	<b>5,596,609,435</b>	<b>372,864,248</b>	<b>805,264,456</b>	<b>5,111,743,652</b>
5 ජාතික සංවර්ධන බැංකුව	10,326,189,612	1,409,560,498	1,040,464,389	10,428,960,682
එකතු / අඩු කළා - විනිමය ගැලපීම / ගැලපීම්	-			-
අඩු කළා : වක්‍රීය අයකිරීම් / වියදම්	(266,325,038)			(321,969,975)
ශේෂය	<b>10,059,864,574</b>	<b>1,409,560,498</b>	<b>1,040,464,389</b>	<b>10,106,990,707</b>
6 කොළඹ නගර සභාව	2,105,283,566	221,620,576	154,793,476	2,172,110,666
එකතු / අඩු කළා - විනිමය ගැලපීම	-			-
ශේෂය	<b>2,105,283,566</b>	<b>221,620,576</b>	<b>154,793,476</b>	<b>2,172,110,666</b>
7 ජාතික ජලසම්පාදන හා ජලාපවහන මණ්ඩලය	1,195,834,546	1,651,389,131	-	2,847,223,677
එකතු / අඩු කළා - විනිමය ගැලපීම	-			-
ශේෂය	<b>1,195,834,546</b>	<b>1,651,389,131</b>	<b>-</b>	<b>2,847,223,677</b>
8 සීමාසහිත සම්පත් බැංකුව	7,605,510,127	954,616,308	1,038,290,122	7,130,150,239
එකතු / අඩු කළා - විනිමය ගැලපීම / ගැලපීම්	0			(0)
අඩු කළා : වක්‍රීය අයකිරීම් / වියදම්	(391,686,073)			(196,199,967)
ශේෂය	<b>7,213,824,054</b>	<b>954,616,308</b>	<b>1,038,290,122</b>	<b>6,933,950,272</b>
9 හැටන් නැෂනල් බැංකුව	7,885,280,991	1,566,261,427	972,350,794	8,268,287,464
එකතු / අඩු කළා - විනිමය ගැලපීම / ගැලපීම්	-			-
අඩු කළා : වක්‍රීය අයකිරීම් / වියදම්	(210,904,160)			(46,996,560)
ශේෂය	<b>7,674,376,831</b>	<b>1,566,261,427</b>	<b>972,350,794</b>	<b>8,221,290,904</b>
10 ලංකා කොමර්ෂල් බැංකුව	9,559,341,974	1,124,821,561	2,133,750,957	8,199,395,920
එකතු / අඩු කළා - විනිමය ගැලපීම	18,472,778			206,751,625
එකතු / අඩු කළා - ගැලපීම්				25,000,000
අඩු කළා : වක්‍රීය අයකිරීම් / වියදම්	(369,489,436)			(182,274,322)
ශේෂය	<b>9,208,325,316</b>	<b>1,124,821,561</b>	<b>2,133,750,957</b>	<b>8,248,873,223</b>



### මූල්‍ය ප්‍රකාශයන්ට සටහන්

සටහන -21 ණයදීම

ආයතනය	2022.01.01 දිනට ශේෂය (රු)	2022 නව ණය ගැනීම් (රු)	2022 නිරවුල් කරන ලද ගණන (රු)	2022.12.31 දිනට ශේෂය (රු)
11 නේෂන්ස් ට්‍රස්ට් බැංකුව	4,505,119,058	1,210,766,677	820,963,026	4,894,922,709
අඩු කළා : වක්‍රීය අයකිරීම් / වියදම්	-	-	-	-
ශේෂය	<b>4,505,119,058</b>	<b>1,210,766,677</b>	<b>820,963,026</b>	<b>4,894,922,709</b>
12 සෙලාන් බැංකුව	5,289,499,151	924,722,998	666,033,376	5,323,972,676
අඩු කළා : වක්‍රීය අයකිරීම් / වියදම්	(224,216,096)	-	-	(203,358,340)
අඩු කළා ගැලපීම්	-	-	-	(22,800,000)
ශේෂය	<b>5,065,283,055</b>	<b>924,722,998</b>	<b>666,033,376</b>	<b>5,097,814,336</b>
13 ශ්‍රී ලංකා ඉතිරිකිරීම් බැංකුව	254,108,992	-	-	254,108,993
එකතු/අඩු කළා - විනිමය ගැලපීම් / ගැලපීම්	1	-	-	-
ශේෂය	<b>254,108,993</b>	-	-	<b>254,108,993</b>
14 සර්වෝදය ආර්ථික හා ව්‍යවසාය සංවර්ධන සේවාව	620,395,760	-	28,000,000	592,395,760
15 දේශීය ණය සංවර්ධන අරමුදල	4,438,342,575	-	277,866,430	4,160,476,145
16 ලංකා බැංකුව	6,177,437,792	1,273,841,089	751,118,027	6,637,067,606
එකතු/අඩු කළා - විනිමය ගැලපීම්/ගැලපීම්	-	-	-	-
අඩු කළා : වක්‍රීය අයකිරීම් / වියදම්	(63,093,249)	-	-	(60,031,255)
ශේෂය	<b>6,114,344,544</b>	<b>1,273,841,089</b>	<b>751,118,027</b>	<b>6,577,036,351</b>
17 ප්‍රාදේශීය සංවර්ධන බැංකුව (කඳුරට)	1,350,657	-	-	251,000
එකතු/අඩු කළා - විනිමය ගැලපීම්/ගැලපීම්	-	-	-	-
අඩු කළා : වක්‍රීය අයකිරීම් / වියදම්	(1,099,657)	-	-	(251,000)
ශේෂය	<b>251,000</b>	-	-	-
18 සණස සංවර්ධන බැංකුව (IFAD 283)	11,114,479	-	-	11,114,479
එකතු/අඩු කළා - විනිමය ගැලපීම්/ගැලපීම්	-	-	-	-
ශේෂය	<b>11,114,479</b>	-	-	<b>11,114,479</b>
19 සණස සංවර්ධන බැංකුව	483,267,400	277,428,687	-	687,235,637
එකතු/අඩු කළා - විනිමය ගැලපීම්/ගැලපීම්	-	-	-	(6,000,000)
අඩු කළා : වක්‍රීය අයකිරීම්/වියදම්	(73,460,450)	-	-	(76,120,500)
ශේෂය	<b>409,806,950</b>	<b>277,428,687</b>	-	<b>605,115,137</b>
20 ප්‍රාදේශීය සංවර්ධන බැංකුව	6,836,000,832	1,576,303,944	725,821,590	7,476,566,529
එකතු/අඩු කළා - වක්‍රීය අයකිරීම් / වියදම්	(209,916,660)	-	-	(190,801,431)
එකතු/අඩු කළා - ගැලපීම්	2	-	-	3,800,000
ශේෂය	<b>6,626,084,175</b>	<b>1,576,303,944</b>	<b>725,821,590</b>	<b>7,289,565,098</b>
21 කෘෂිකර්ම, සංවර්ධන සහ ගොවිජන සේවා අමාත්‍යාංශය	2,267,918,905	-	6,639,655	2,261,279,249
22 සීමාසහිත ඵලයන්ස් මූල්‍ය සමාගම	30,866,774	-	15,509,909	15,356,865
එකතු/අඩු කළා - විනිමය ගැලපීම්/ගැලපීම්	-	-	-	-
ශේෂය	<b>30,866,774</b>	-	<b>15,509,909</b>	<b>15,356,865</b>
23 ශ්‍රී ලංකා මහ බැංකු භ්‍රමණ අරමුදල	11,528,816,370	733,865,749	753,213,301	13,895,038,322
එකතු - විනිමය ගැලපීම්/ගැලපීම්	260,943,138	-	-	169,289,278
එකතු කළා : වක්‍රීය අයකිරීම් / වියදම්	2,124,626,368	-	-	1,557,793,604
ශේෂය	<b>13,914,385,875</b>	<b>733,865,749</b>	<b>753,213,301</b>	<b>15,622,121,204</b>

### මූල්‍ය ප්‍රකාශයන්ට සටහන්

සටහන -21 ණයදීම

ආයතනය	2022.01.01 දිනට ශේෂය (රු)	2022 නව ණය ගැනීම් (රු)	2022 නිරවුල් කරන ලද ගණන (රු)	2022.12.31 දිනට ශේෂය (රු)
24 නිවාස සංවර්ධන මූල්‍ය සංස්ථාව/ජාතික නිවාස සංවර්ධන අධිකාරිය	102,311,881	-	15,388,281	86,923,600
එකතු/අඩු කළා - විනිමය ගැලපීම / ගැලපීම	-			-
ශේෂය	<b>102,311,881</b>		<b>15,388,281</b>	<b>86,923,600</b>
25 සී/ස ගුවන් තොටුපළ සහ ගුවන් සේවා සමාගම	9,159,661,099	-	1,255,352,631	7,595,616,344
එකතු/අඩු කළා - විනිමය ගැලපීම / ගැලපීම	(308,692,125)	-	-	4,767,686,776
ශේෂය	<b>8,850,968,975</b>	-	<b>1,255,352,631</b>	<b>12,363,303,120</b>
26 පැන් ඒමියා බැංකු සමාගම - පීඑල්සී		247,350,000	-	247,350,000
එකතු/අඩු කළා - විනිමය ගැලපීම				-
ශේෂය		<b>247,350,000</b>	-	<b>247,350,000</b>
27 යූනියන් බැංකුව - කොළඹ - පීඑල්සී		592,550,000	-	592,550,000
එකතු/අඩු කළා - ගැලපීම				-
ශේෂය		<b>592,550,000</b>	-	<b>592,550,000</b>
28 සීමාසහිත ලිට්ටෝ ගැස් ලංකා සමාගම	-	25,520,777,225	25,846,233,846	(325,456,620)
එකතු/අඩු කළා - විනිමය ගැලපීම				325,456,620
ශේෂය		<b>25,520,777,225</b>	<b>25,846,233,846</b>	-
29 ලංකා බැංකු තෙල් සංස්ථාව		228,770,919,566		228,770,919,566
එකතු/අඩු කළා - විනිමය ගැලපීම				30,361,398,477
ශේෂය		<b>228,770,919,566</b>	-	<b>259,132,318,043</b>
30 කෘෂිකර්ම අමාත්‍යාංශය (පොහොර)		29,799,147,396	10,986,225,637	18,812,921,758
එකතු/අඩු කළා - විනිමය ගැලපීම / ගැලපීම				
ශේෂය		<b>29,799,147,396</b>	<b>10,986,225,637</b>	<b>18,812,921,758</b>
විදේශාධාරපාදක කරගත් උපණය	171,292,948,831	298,844,137,572	60,248,159,276.06	489,443,331,627
31 ශ්‍රී ලංකා මහ බැංකුව (SEPI) ණය ක්‍රමය	160,242,106	20,000,000	75,340,059	104,901,916
එකතු/අඩු කළා - ගැලපීම	(132)			(131)
ශේෂය	<b>160,241,975</b>	<b>20,000,000</b>	<b>75,340,059</b>	<b>104,901,785</b>
32 දේශීය ණය සංවර්ධන අරමුදල	90,219,520	-	17,123,537	73,095,983
එකතු/අඩු කළා - ගැලපීම				-
ශේෂය	<b>90,219,520</b>	-	<b>17,123,537</b>	<b>73,095,983</b>
33 ශ්‍රී ලංකා රබර් නිෂ්පාදන සහ සංවර්ධන සංස්ථාව	773,340,000	-	6,228,375	767,111,625
34 ඒඑච්එෆ් (AHF) ණය යෝජනා ක්‍රමය 2004/2005	14,788,156	-	10,875,658	3,912,499
එකතු/අඩු කළා - ගැලපීම				-
ශේෂය	<b>14,788,156</b>	-	<b>10,875,658</b>	<b>3,912,499</b>
35 බැනිජ්තෙල් සහ බැනිජ්තෙල් සම්පත් සංවර්ධන අමාත්‍යාංශය	243,688,911	-	-	243,688,911
36 භාණ්ඩාගාර මෙහෙයුම් දෙපාර්තමේන්තුව (PLGF)	916,231,000	-	-	916,231,000
37 නාගරික ජනාවාස සංවර්ධන අධිකාරිය		-	125,016,000	(125,016,000)
එකතු/අඩු කළා - ගැලපීම				125,016,000
ශේෂය			<b>125,016,000</b>	-
දේශීය අරමුදල් පාදක කරගත් උපණය	<b>2,198,509,563</b>	<b>20,000,000</b>	<b>234,583,629</b>	<b>2,108,941,803</b>
එකතුව (විනිමය ගැලපීමට පෙර)	<b>170,463,885,998</b>	<b>298,864,137,572</b>	<b>60,482,742,905</b>	<b>412,167,158,209</b>
විනිමය ගැලපීම්වල එකතුව	<b>3,027,572,396</b>	-	-	<b>79,385,115,222</b>
එකතුව (විනිමය ගැලපීමට පසු)	<b>173,491,458,394</b>	<b>298,864,137,572</b>	<b>60,482,742,905</b>	<b>491,552,273,430</b>

### මූල්‍ය ප්‍රකාශයන්ට සටහන්

සටහන - 22 වාණිජ රාජ්‍ය සංස්ථා/රජයට අයත් සමාගම්/වැවිලි සමාගම්/සංවර්ධන බැංකුවල කොටස් හිමිකම් හා ප්‍රාග්ධන දායකත්වය (8468/8548)

	2022.01.01 දිනට	එකතුවර්ග/ ගැලපීම් 2022	අඩුකිරීම්/ ගැලපීම් 2022	2022.12.31 දිනට
	ශේෂය රු.			ශේෂය රු.
සටහන - 22.1 (අ) වාණිජ රාජ්‍ය සංස්ථාවන්හි ප්‍රාග්ධන දායකත්වය	556,263,998,278	1,404,756,925,152	1,022,280,600	1,959,998,642,830
සටහන - 22.1 (ආ) ශ්‍රී ලංකා මහ බැංකුව	15,000,000	-	-	15,000,000
සටහන - 22.2 රජයට අයත් හෝ වෙනත් සමාගම්වල කොටස් හිමිකම්	193,563,349,886	-	-	193,563,349,886
සටහන - 22.3 වැවිලි සමාගම්වල කොටස් හිමිකම්	1,696,237,450	-	-	1,696,237,450
සටහන - 22.4 සංස්ථාවල ඇමෙරිකානු ඩොලර්වලින් ප්‍රකාශිත කොටස් හිමිකම්	1,685,080,055	1,469,607,975	-	3,154,688,030
සටහන - 22.5 සංවර්ධන බැංකුවල කොටස් හිමිකම්	7,553,739,709	-	-	7,553,739,709
<b>එකතුව</b>	<b>760,777,405,378</b>	<b>1,406,226,533,127</b>	<b>1,022,280,600</b>	<b>2,165,981,657,906</b>

සටහන 22.1 (අ) වාණිජ රාජ්‍ය සංස්ථාවන්හි ප්‍රාග්ධන දායකත්වය

	2022.01.01 දිනට	එකතුවර්ග/ ගැලපීම් 2022	අඩුකිරීම්/ ගැලපීම් 2022	2022.12.31 දිනට
	ශේෂය රු.			ශේෂය රු.
1 කෘෂිකර්ම සහ ගොවිජන රක්ෂණ මණ්ඩලය	50,000,000	-	-	50,000,000
2 ලංකා බැංකුව	25,000,000,000	730,000,000	-	25,730,000,000
3 මධ්‍යම ඉංජිනේරු උපදේශන මධ්‍යස්ථානය	500,000	-	-	500,000
4 ලංකා පිඟන් සංස්ථාව	2,640,000	-	-	2,640,000
5 ලංකා විදුලිබල මණ්ඩලය	365,054,568,649	500,111,740,916	1,022,280,600	864,144,028,965
6 ලංකා ධීවර සංස්ථාව	326,609,805	-	-	326,609,805
7 ශ්‍රී ලංකා ධීවර වරාය සංස්ථාව	350,099,843	-	-	350,099,843
8 ලංකා බනිජතෙල් සංස්ථාව	28,487,125,000	884,093,386,477	-	912,580,511,477
9 පොල් සංවර්ධන අධිකාරිය	88,943,221	-	-	88,943,221
10 සහාධිපතය කළමනාකරණ අධිකාරිය	500,000	-	-	500,000
11 සමුපකාර නොග වෙළඳ සංස්ථාව	5,488,810,250	-	-	5,488,810,250
12 අපනයන සංවර්ධන මණ්ඩලය	10,014,284	-	-	10,014,284
13 හු විද්‍යා සමීක්ෂණ හා පක්ෂ කාර්යාංශය	98,316,264	-	-	98,316,264
14 ජනතා වතු සංවර්ධන මණ්ඩලය	3,670,000,000	-	-	3,670,000,000
15 ජාතික උපකරණ සහ යන්ත්‍ර සංවිධානය	-	58,400,000	-	58,400,000
16 ජාතික මැණික් සහ ස්වර්ණාභරණ අධිකාරිය	30,000,000	-	-	30,000,000
17 ජාතික ප්‍රවාහන වෛද්‍ය ආයතනය	62,099,697	-	-	62,099,697
18 ශ්‍රී ලංකා ජාතික චිත්‍රපට සංස්ථාව	10,000,000	-	-	10,000,000
19 ව්‍යාපාර කළමනාකරණ ජාතික ආයතනය	57,175,766	-	-	57,175,766
20 ජාතික සත්ව නිෂ්පාදන සංවර්ධන මණ්ඩලය	6,801,995,542	-	-	6,801,995,542
21 ජාතික ලොතරැයි මණ්ඩලය	21,263,100	-	-	21,263,100
22 ජාතික ඉතිරිකිරීමේ බැංකුව	9,400,000,000	-	-	9,400,000,000
23 ජාතික ජලසම්පාදන හා ජලාපවහන මණ්ඩලය	75,388,884,922	19,290,897,759	-	94,679,782,681
24 ජාතික නිවාස සංවර්ධන අධිකාරිය	40,000,000	-	-	40,000,000
25 මහජන බැංකුව	12,198,133,000	-	-	12,198,133,000
26 වී අලෙවි මණ්ඩලය	2,807,734,713	-	-	2,807,734,713
27 ශ්‍රී ජයවර්ධනපුර මහ රෝහල	1,016,825,162	-	-	1,016,825,162
28 ශ්‍රී ලංකා විදේශ සේවා නියුක්ති කාර්යාංශය	691,161,789	-	-	691,161,789
29 හෝටල් කළමනාකරණ ශ්‍රී ලංකා ආයතනය	454,850,952	-	-	454,850,952
30 ශ්‍රී ලංකා ආයුර්වේද ඖෂධ සංස්ථාව	5,000,000	-	-	5,000,000
31 ශ්‍රී ලංකා ගුවන්විදුලි සංස්ථාව	440,239,085	40,000,000	-	480,239,085
32 ශ්‍රී ලංකා කපු සංස්ථාව	427,287,074	-	-	427,287,074
33 ශ්‍රී ලංකා සිමෙන්ති සංස්ථාව	966,971,844	-	-	966,971,844
34 ශ්‍රී ලංකා ප්‍රවාහන මණ්ඩලය	3,944,890,550	-	-	3,944,890,550
35 ශ්‍රී ලංකා අපනයන ණය රක්ෂණ සංස්ථාව	30,000,000	-	-	30,000,000
36 ශ්‍රී ලංකා හස්ත කර්මාන්ත මණ්ඩලය	69,629,000	-	-	69,629,000
37 ශ්‍රී ලංකා ඉඩම් ගොඩනැගීමේ හා සංවර්ධන සංස්ථාව	1,000,000	-	-	1,000,000
38 ශ්‍රී ලංකා වරාය අධිකාරිය	7,535,916,027	-	-	7,535,916,027
39 ශ්‍රී ලංකා රූපවාහිනී සංස්ථාව	735,743,000	25,000,000	-	760,743,000
40 ශ්‍රී ලංකා සංචාරක ප්‍රවර්ධන කාර්යාංශය	33,069,157	-	-	33,069,157
41 ශ්‍රී ලංකා තේ මණ්ඩලය	672,012,202	-	-	672,012,202
42 රාජ්‍ය සංවර්ධන හා නිර්මාණ සංස්ථාව	16,671,650	-	-	16,671,650
43 ශ්‍රී ලංකා රාජ්‍ය ඉංජිනේරු සංස්ථාව	298,000,000	407,500,000	-	705,500,000
44 රාජ්‍ය උකස් හා ආයෝජන බැංකුව	889,813,000	-	-	889,813,000
45 ශ්‍රී ලංකා රාජ්‍ය ඖෂධ සංස්ථාව	59,055,258	-	-	59,055,258
46 ශ්‍රී ලංකා රාජ්‍ය ඖෂධ නිෂ්පාදන සංස්ථාව	690,079,000	-	-	690,079,000
47 ශ්‍රී ලංකා රාජ්‍ය මුද්‍රණ සංස්ථාව	15,000,000	-	-	15,000,000
48 රාජ්‍ය දැව සංස්ථාව	41,503,668	-	-	41,503,668
49 විදුලිසංදේශ නියාමන කොමිෂන් සභාව	526,214,744	-	-	526,214,744
50 නාගරික සංවර්ධන අධිකාරිය	1,257,651,060	-	-	1,257,651,060
<b>එකතුව (22.1)</b>	<b>556,263,998,278</b>	<b>1,404,756,925,152</b>	<b>1,022,280,600</b>	<b>1,959,998,642,830</b>

### මූල්‍ය ප්‍රකාශයන්ට සටහන්

සටහන 22.1 (ආ) ශ්‍රී ලංකා මහ බැංකුව

ආයතනය	2022.01.01 දිනට	එකතුකිරීම්/ගැලපීම්	අඩුකිරීම්/ගැලපීම්	2022.12.31 දිනට
	ශේෂය	2022	2022	ශේෂය
	රු.	රු.	රු.	රු.
1 ශ්‍රී ලංකා මහ බැංකුව	15,000,000	-	-	15,000,000

සටහන 22.2 රජයට අයත් හෝ වෙනත් සමාගම්වල කොටස් ගිණිකම

සමාගම	කොටස් ගණන				2022.01.01 දිනට පිරිවැයට ආයෝජනයේ වටිනාකම (රු.)	2022.12.31 දිනට පිරිවැයට ආයෝජනයේ වටිනාකම (රු.)	භාණ්ඩාගාරයට අනුව කොටස් ගිණිකම ප්‍රතිශතය	
	2022.01.01 දිනට	එකතුකිරීම්/ගැලපීම්	අඩුකිරීම්/ගැලපීම්	2022.12.31 දිනට ශේෂය				
1 සීමාසහිත ශ්‍රී ලංකා ගුවන් තොටුපල හා ගුවන් සේවා සමාගම	200,000			200,000	100.00	20,000,000	20,000,000	98.00
2 බීසීසී ලංකා ලිමිටඩ්	10,000,000			10,000,000	10.00	100,000,000	100,000,000	100.00
3 සීමාසහිත බෝගල මිනිරන් සමාගම	254,500			254,500	10.00	2,545,000	2,545,000	0.54
4 ගොඩනැගිලි ද්‍රව්‍ය සංස්ථාව	1,000,000			1,000,000	0.46	118,331	118,331	
5 සීමාසහිත ලංකා ඇග්‍රො සමාගම	11,903,402			11,903,402	10.00	10,000,000	10,000,000	100.00
6 සීමාසහිත ලංකා පොහොර සංස්ථාව	50,245,608			50,245,608	5.00	59,517,010	59,517,010	5.62
7 සීමාසහිත ලංකා හෝටල් සංස්ථාව (වරණීය කොටස්)	1,200,000			1,200,000	10.00	502,456,080	502,456,080	100.00
8 සීමාසහිත ලංකා නැව් සංස්ථාව	5,000,000			5,000,000	2.00	2,400,000	2,400,000	2.00
9 සීමාසහිත ලංකා පීපී. ලයිට්ස්	-			-	10.00	50,000,000	50,000,000	100.00
10 සීමාසහිත සිනෝර් පදනම	4,000,000			4,000,000	-	-	-	-
11 සීමාසහිත කලමිඬු කොමර්ෂල් (පොහොර) සමාගම	10,000,000			10,000,000	10.00	40,000,000	40,000,000	100.00
12 කොමර්ෂල් බැංකුව	32,655			32,655	10.00	100,000,000	100,000,000	100.00
	3,164			3,164	5.00	163,275	163,275	0.0037
					113.60	359,430	359,430	
13 සීමාසහිත සංස්කෘතික ප්‍රකාශන සමාගම	600			600	100.00	60,000	60,000	-
14 සීඩබීඊ හම්බන්තොට 2018	10,000,000			10,000,000	10.00	100,000,000	100,000,000	79.00
15 සීමාසහිත දුරස්ථ අධ්‍යාපන මධ්‍යස්ථානය	14,206,509			14,206,509	10.00	142,065,090	142,065,090	99.99
16 සීමාසහිත ගලදාර් හෝටල් සමාගම	292,200			292,200	10.00	2,922,000	2,922,000	0.058
17 සීමාසහිත හෝටල් සංවර්ධන (ලංකා) සමාගම	2,046,645,686			2,046,645,686	10.00	20,466,456,860	20,466,456,860	100.00
18 සීමාසහිත මානව සම්පත් සේවා ආයතනය (ඇපකාර)	-			-		5,000,000	5,000,000	100.00
19 කිංග්ස්බරි පීප්ල්සී (හෝටල් සේවා ලිමිටඩ්)	2,263			2,263	10.00	22,630	22,630	0.0128
20 සීමාසහිත හුන්කස් ෆෝර්ස් සමාගම	1			1	10.00	10	10	-
21 සීමාසහිත ස්වාධීන රූපවාහිනී ජාලය	9,500,000			9,500,000	10.00	95,000,000	95,000,000	100.00
22 සීමාසහිත ශ්‍රී ලංකා තොරතුරු සහ සන්නිවේදන තාක්ෂණ ආයතනය	2			2	10.00	20	20	100.00

### මූල්‍ය ප්‍රකාශයන්ට සටහන්

සටහන 22.2 රජයට අයත් හෝ වෙනත් සමාගම්වල කොටස් ගිණිකම

සමාගම	කොටස් ගණන			කොටසක නාමික අගය (රු)	2022.01.01	2022.12.31	භාණ්ඩාගාරයට අනුව කොටස් ගිණිකම් ප්‍රතිශතය
	2022.01.01 දිනට	එකතුකිරීම්/ ගැලපීම්	අඩුකිරීම්/ ගැලපීම්		දිනට පිරිවැයට ආයෝජනයේ වටිනාකම (රු)	දිනට පිරිවැයට ආයෝජනයේ වටිනාකම (රු)	
23 සීමාසහිත කහටගහ මිනිරන් සමාගම	1,300,000			10.00	13,000,000	13,000,000	100.00
24 සීමාසහිත කළුබෝවිටියාන හේ කර්මාන්ත ශාලාව	4,637,500			10.00	46,375,000	46,375,000	99.90
25 සීමාසහිත කන්තලේ සීනි කර්මාන්ත ශාලාව	2,689,993			100.00	268,999,300	268,999,300	100.00
26 සීමාසහිත ලඟුරු මහවැලි සිමෙන්ති සමාගම	480,000			10.00	4,800,000	4,800,000	10.00
27 සීමාසහිත ලක්ෂ්‍යාන බැංකු සමාගම (එලිෆන්ට් ලයිට් සමාගම)-වර්ෂීය	1,000			10.00	10,000	10,000	5.00
28 සීමාසහිත ලංකා කැනරිස් සමාගම	40,002			100.00	4,000,200	4,000,200	9.09
29 සීමාසහිත ලංකා සිමෙන්ති සමාගම	22,246,000			10.00	222,460,000	222,460,000	13.00
30 සීමාසහිත ලංකා ගල් අඟුරු (පුද්ගලික) සමාගම	400,000			10.00	4,000,000	4,000,000	20.00
31 ලංකා විදුලි (පුද්ගලික) සමාගම	49,880,000			10.00	498,800,000	498,800,000	43.56
32 ලක්දිව ඉංජිනේරු (පොද්ගලික) සමාගම	2			10.00	20	20	100.00
33 සීමාසහිත ලංකා රෙදිපිළ සමාගම	210,000			10.00	2,100,000	2,100,000	93.30
34 සීමාසහිත ලංකා හයිඩ්‍රොලික් ආයතනය	50,000			10.00	500,000	500,000	4.54
35 සීමාසහිත ලංකා කාර්මික ජනපද	7,800,000			10.00	78,000,000	78,000,000	48.84
36 සීමාසහිත ලංකා ලේලන්ඩ් සමාගම	1,289,900	860,000		6.94	8,951,906	8,951,906	100.00
37 ලංකා ලොජිස්ටික්ස් ඇන්ඩ් ටෙක්නොලොජීස් ලිමිටඩ්	800,205			10.00	80,002,050	80,002,050	100.00
38 සීමාසහිත ලංකා බනිජ්වැලි සමාගම	80,000,000			10.00	800,000,000	800,000,000	100.00
39 සීමාසහිත ලංකා පොස්පේට් සමාගම	7,251,000			10.00	72,510,000	72,510,000	100.00
40 සීමාසහිත රාජ්‍ය වාණිජ විවිධ නීතිගත සංස්ථාව	10,000,000			10.00	100,000,000	100,000,000	100.00
41 සීමාසහිත ලංකා පෙනෙකම්හල එම්පොරියම් සමා.ම	700,000			10.00	7,000,000	7,000,000	-
42 සීමාසහිත ලංකා සතොස	87,095,381			10.00	870,953,810	870,953,810	98.00
43 සීමාසහිත මාන්තාසි ලුණු සමාගම	300,000			100.00	30,000,000	30,000,000	100.00
44 සීමාසහිත මිහින් ලංකා පුද්ගලික සමාගම	51,406,108			100.00	14,476,251,900	14,476,251,900	100.00
45 මිල්කෝ පුද්ගලික සමාගම (කිරියා කිරි නිෂ්පාදන)	31,945,403	8,169,034,183		10.00	319,454,030	319,454,030	99.99

### මූල්‍ය ප්‍රකාශයන්ට සටහන්

සටහන 22.2 රජයට අයත් හෝ වෙනත් සමාගම්වල කොටස් ගිණිකම

සමාගම	කොටස් ගණන			කොටසක නාමික අගය (රු)	2022.01.01 දිනට පිරිවැයට ආයෝජනයේ වටිනාකම (රු)	2022.12.31 දිනට පිරිවැයට ආයෝජනයේ වටිනාකම (රු)	භාණ්ඩාගාරයට අනුව කොටස් ගිණිකම් ප්‍රතිශතය
	2022.01.01 දිනට	එකතුකිරීම්/ ගැලපීම්	අඩුකිරීම්/ ගැලපීම්				
46 සීමාසහිත ලංකා කඩදාසි සමාගම	32,300,000			10.00	323,000,000	323,000,000	100.00
47 ජාතික සංවර්ධන බැංකුව (පීඑල්සී)	571,433			10.00	5,714,330	5,714,330	0.27
48 ඩැරි ෂෝප්ස් කළමනාකරණ (වර්ල්ඩ් වියුටි ශ්‍රී ගෘප් ලංකා ලිමිටඩ්)	1,048			10.00	10,480	10,480	0.035
49 සීමාසහිත පරන්තන් කෙම්කල් සමාගම	4,000,000			10.00	40,000,000	40,000,000	100.00
50 සීමාසහිත රක්තා ආරක්ෂණ ලංකා සමාගම	500,205			10.00	5,002,050	5,002,050	100.00
51 සීමාසහිත රජරට ආහාර සමාගම	386,249			10.00	3,862,490	3,862,490	-
52 සීමාසහිත නිපුණතා සංවර්ධන අරමුදල	10,000,001			10.00	100,000,010	100,000,010	98.00
53 සීමාසහිත ලංකා රක්ෂණ සංස්ථාව	599,568,144			10.00	5,995,681,440	5,995,681,440	99.93
54 ශ්‍රී ලංකා රබර් නිෂ්පාදන හා අපනයන කිරීමේ සංස්ථාව	7,798,000			10.00	77,980,000	77,980,000	100.00
55 සීමාසහිත ශ්‍රී ලංකා ඉතිරිකිරීම් බැංකුව	-			-	-	-	-
56 සීමාසහිත ශ්‍රී ලංකා ටෙලිකොම් සමාගම	893,405,709			10.00	8,934,057,090	8,934,057,090	49.50
57 සීමාසහිත ශ්‍රී ලංකා ගුවන් සේවා සමාගම	1,236,356,324			100.00	123,635,632,410	123,635,632,410	99.11
58 සීමාසහිත රාජ්‍ය සම්පත් කළමනාකරණ සංස්ථාව	4,100,000			10.00	41,000,000	41,000,000	100.00
59 සීමාසහිත ශ්‍රී ලංකා ත්‍රිපෝෂ සමාගම	30,460,000			10.00	304,600,000	304,600,000	100.00
60 සීමාසහිත සෙලින්සින් සමාගම	615			10.00	6,150	6,150	0.0108
61 සීමාසහිත තෝමස් ඩීලර්ස් ලංකා විනිමය ආරක්ෂිත මුද්‍රණ සමාගම	2,800,000			10.00	28,000,000	28,000,000	40.00
62 සීමාසහිත වෝකර්ස් හා ග්‍රේස් සමාගම	2,850			2.00	5,700	5,700	-
	100			10.00	1,000	1,000	-
63 සීමාසහිත වෙස්ට් කෝස්ට් පවර් පුද්ගලික සමාගම (සාමාන්‍ය)	55,000,000			112.95	6,212,500,000	6,212,500,000	50.00
64 සීමාසහිත ශ්‍රී ලංකා ජෛව තාක්ෂණ ආයතනය (පුද්ගලික)	200,000			100.00	20,000,000	20,000,000	100.00
65 සීමාසහිත සහස්‍යා ආයෝජන සමාගම	200,000			100.00	20,000,000	20,000,000	100.00
66 සීමාසහිත සෙලෙන්ඩ්ව ආයෝජන සමාගම	200,000			100.00	20,000,000	20,000,000	100.00
67 සීමාසහිත රොබෝ විද්‍යාව පිළිබඳ යෙදුම් මධ්‍යස්ථානය (පුද්ගලික) සමාගම	200,000			100.00	20,000,000	20,000,000	100.00
එකතුව	13,583,208,445	-	-	13,583,208,445	193,563,349,886	193,563,349,886	

### මූල්‍ය ප්‍රකාශයන්ට සටහන්

සටහන 22.3 වැවිලි සමාගම්වල කොටස් ගිණිකම

සමාගම	කොටස් ගණන			කොටසක නාමික අගය (රු.)	2022.01.01	2022.12.31	භාණ්ඩාගාරයට අනුව කොටස් ගිණිකම් ප්‍රතිශතය	
	2022.01.01 දිනට	එකතුකිරීම්/ ගැලපීම්	අඩුකිරීම්/ ගැලපීම්		දිනට පිරිවැයට ආයෝජනයේ වටිනාකම (රු.)	දිනට පිරිවැයට ආයෝජනයේ වටිනාකම (රු.)		
1 සීමාසහිත අගරපතන වැවිලි සමාගම	23,284,645	-	-	23,284,645	10.00	232,846,450	232,846,450	9.91
2 සීමාසහිත අගලවත්ත වැවිලි සමාගම	742	-	-	742	10.00	7,420	7,420	0.003
3 සීමාසහිත බවත්තලාව වැවිලි සමාගම	21,664	-	-	21,664	6.67	144,430	144,430	0.026
4 සීමාසහිත බලන්තොඩ වැවිලි සමාගම	4,761	-	-	4,761	10.00	47,610	47,610	0.02
5 සීමාසහිත හලාවත වැවිලි සමාගම	20,000,001	-	-	20,000,001	10.00	200,000,010	200,000,010	100.00
6 සීමාසහිත ඇල්කඩුව වැවිලි සමාගම	18,000,001	-	-	18,000,001	10.00	180,000,010	180,000,010	100.00
7 සීමාසහිත ඇල්පිටිය වැවිලි සමාගම	15,613,092	-	-	15,613,092	5.00	78,065,460	78,065,460	21.43
8 සීමාසහිත ගල්මය වැවිලි සමාගම	51,600,000	-	-	51,600,000	10.00	516,000,000	516,000,000	51.00
9 සීමාසහිත හපුගස්තැන්න වැවිලි සමාගම	1	-	-	1	10.00	10	10	-
10 සීමාසහිත හොරණ වැවිලි සමාගම	5,889	-	-	5,889	10.00	58,890	58,890	0.023
11 සීමාසහිත කහවත්ත වැවිලි සමාගම	1	-	-	1	10.00	10	10	-
12 සීමාසහිත කැගල්ල වැවිලි සමාගම	4,387	-	-	4,387	10.00	43,870	43,870	0.02
13 සීමාසහිත කැලණිවැව වැවිලි සමාගම	1	-	-	1	10.00	10	10	-
14 සීමාසහිත කොටගල වැවිලි සමාගම	5,700,833	-	-	5,700,833	10.00	57,008,330	57,008,330	7.58
15 සීමාසහිත කුරුණෑගල වැවිලි සමාගම	20,000,001	-	-	20,000,001	10.00	200,000,010	200,000,010	100.00
16 සීමාසහිත මඩුල්ල වැවිලි සමාගම	3,805,653	-	-	3,805,653	10.00	38,056,530	38,056,530	2.25
17 සීමාසහිත මල්වත්ත වැවිලි සමාගම	2	-	-	2	10.00	20	20	-
18 සීමාසහිත මස්කෙළිය වැවිලි සමාගම	9,008	-	-	9,008	10.00	90,080	90,080	0.017
19 සීමාසහිත මතුරට වැවිලි සමාගම	7,806,021	-	-	7,806,021	10.00	78,060,210	78,060,210	22.30
20 සීමාසහිත නමුණුකුල වැවිලි සමාගම	3,763,301	-	-	3,763,301	10.00	37,633,010	37,633,010	15.85
21 සීමාසහිත පුස්සැල්ලාව වැවිලි සමාගම	7,816,790	-	-	7,816,790	10.00	78,171,230	78,171,230	32.80
22 සීමාසහිත තලවකැලේ වැවිලි සමාගම	368	-	-	368	10.00	3,680	3,680	0.0015
23 සීමාසහිත උඩුපුස්සැල්ලාව වැවිලි සමාගම	1	-	-	1	10.00	10	10	-
24 සීමාසහිත වටවල වැවිලි සමාගම	151	-	-	151	10.00	160	160	-
<b>එකතුව</b>	<b>177,437,314</b>	<b>-</b>	<b>-</b>	<b>177,437,314</b>		<b>1,696,237,450</b>	<b>1,696,237,450</b>	

සටහන 22.4 සංස්ථාවල ඇමරිකානු ඩොලර්වලින් ප්‍රකාශිත කොටස් ගිණිකම

සමාගම	කොටස් ගණන			කොටසක නාමික අගය රු.	2022.01.01	2022.12.31	භාණ්ඩාගාරයට අනුව කොටස් ගිණිකම් ප්‍රතිශතය
	2022.01.01 දිනට	එකතුකිරීම්/ ගැලපීම්	අඩුකිරීම්/ ගැලපීම්		දිනට පිරිවැයට ආයෝජනයේ වටිනාකම (රු.)	දිනට පිරිවැයට ආයෝජනයේ වටිනාකම (රු.)	
1 ආසියා ප්‍රතිරක්ෂණ සංස්ථාව	980	-	-	US\$1000	194,530,000	364,174,664	
2 ලංකා නාවික නියෝජිතායතනය	24,500	-	-	1(Singapore Dollar)	3,586,555	6,806,828	99.00
3 ජාත්‍යන්තර මූල්‍ය සංස්ථාව	7,491	-	-	US\$1000	1,486,963,500	2,783,706,539	
<b>එකතුව</b>	<b>32,971</b>	<b>-</b>	<b>-</b>		<b>1,685,080,055</b>	<b>3,154,688,030</b>	

2022.01.01/2022.12.31 දිනට හුවමාරු අනුපාතය (ගැණුම් මිල)

මුදල් වර්ගය	2022.01.01	2022.12.31
	අනුපාත	අනුපාත
ඇමෙරිකානු ඩොලර්	198.50	371.61
සිංගප්පූරු ඩොලර්	146.39	277.83

සටහන 22.5 සංවර්ධන බැංකුවල කොටස් ගිණිකම

සමාගම	කොටස් ගණන			කොටසක නාමික අගය (රු.)	2022.01.01	2022.12.31	භාණ්ඩාගාරයට අනුව කොටස් ගිණිකම් ප්‍රතිශතය	
	2022.01.01 දිනට	එකතුකිරීම්/ ගැලපීම්	අඩුකිරීම්/ ගැලපීම්		දිනට පිරිවැයට ආයෝජනයේ වටිනාකම (රු.)	දිනට පිරිවැයට ආයෝජනයේ වටිනාකම (රු.)		
1 ප්‍රාදේශීය සංවර්ධන බැංකුව	337,744,671	-	-	337,744,671	10.00	3,377,446,710	3,377,446,710	87.00
	158,013,356	-	-	158,013,356	26.43	4,176,292,999	4,176,292,999	
<b>එකතුව</b>	<b>495,758,027</b>	<b>-</b>	<b>-</b>	<b>495,758,027</b>		<b>7,553,739,709</b>	<b>7,553,739,709</b>	

සටහන 22.2, 22.3, 22.4, 22.5 සාරාංශය

සමාගම	කොටස් ගණන	කොටසක නාමික අගය 2022.12.31 දිනට (රු.)
1 සාමාන්‍ය	13,583,208,445	193,563,349,886
2 වැවිලි	177,437,314	1,696,237,450
3 ඩොලර් අගයෙන් කොටස්	32,971	3,154,688,030
4 සංවර්ධන බැංකු	495,758,027	7,553,739,709
<b>එකතුව</b>	<b>14,256,436,757</b>	<b>205,968,015,075</b>

මූල්‍ය ප්‍රකාශයන්ට සටහන්

ගිණුම	වර්ගය	වර්ගය	වර්ගය	වර්ගය	වර්ගය	වර්ගය	වර්ගය	වර්ගය
1	2	3	4	5	6	7	8	9
සටහන 23	කුලී සහ වැඩ අත්තිකාරම් ගිණුම - 2022							
ගිණුම	අනුමත අමාත්‍යාංශය / දෙපාර්තමේන්තුව	ගිණුම අංකය	වර්ගය	ආරම්භක මෙහෙය	මකනුකිරීම	මියවීම	අවසාන මෙහෙය	රු.
1	අතිරේක ජනාධිපති	9188/1/0/1/0/1/0	කුලී අත්තිකාරම	-	21,293,616	21,293,616	-	-
	අධිකරණ අමාත්‍යාංශය	9188/110/0/1/0/8/0	කුලී අත්තිකාරම	-	6,515,600		6,515,600	6,515,600
	අධිකරණ අමාත්‍යාංශය	9188/110/0/1/0/9/0	කුලී අත්තිකාරම	-	1,350,000		1,350,000	1,350,000
	අධිකරණ අමාත්‍යාංශය	9188/110/0/2/0/2/0	වැඩ අත්තිකාරම	185,185,185			185,185,185	185,185,185
	අධිකරණ අමාත්‍යාංශය	9188/110/0/2/0/1/0	වැඩ අත්තිකාරම	76,777,416		70,499,768	6,277,648	6,277,648
	අධිකරණ අමාත්‍යාංශය	9188/110/0/1/0/4/0	කුලී අත්තිකාරම	6,448,000			6,448,000	6,448,000
	අධිකරණ අමාත්‍යාංශය	9188/110/0/1/0/3/0	කුලී අත්තිකාරම	6,760,000			6,760,000	6,760,000
	අධිකරණ අමාත්‍යාංශය	9188/110/0/1/0/6/0	කුලී අත්තිකාරම	2,162,160			2,162,160	2,162,160
110	අධිකරණ අමාත්‍යාංශය	9188/110/0/2/0/4/0	වැඩ අත්තිකාරම	34,570,651		34,570,651	-	-
	අධිකරණ අමාත්‍යාංශය	9188/110/0/2/0/5/0	වැඩ අත්තිකාරම	5,893,413		5,893,413	-	-
	අධිකරණ අමාත්‍යාංශය	9188/110/0/1/0/7/0	කුලී අත්තිකාරම	236,964			236,964	236,964
	අධිකරණ අමාත්‍යාංශය	9188/110/0/2/0/6/0	වැඩ අත්තිකාරම	56,373,205		56,373,205	-	-
	අධිකරණ අමාත්‍යාංශය	9188/110/0/2/0/3/0	වැඩ අත්තිකාරම	55,725,926			55,725,926	55,725,926
	අධිකරණ අමාත්‍යාංශය	9188/110/0/1/0/5/0	කුලී අත්තිකාරම	6,515,600			6,515,600	6,515,600
	අධිකරණ අමාත්‍යාංශය	9188/110/0/1/0/1/0	කුලී අත්තිකාරම	7,929,180			7,929,180	7,929,180
	අධිකරණ අමාත්‍යාංශය	9188/110/0/1/0/2/0	කුලී අත්තිකාරම	795,000			795,000	795,000
118	කෘෂිකර්ම අමාත්‍යාංශය	9188/118/0/1/0/1/0	කුලී අත්තිකාරම	63,000,000			63,000,000	63,000,000
119	විදුලිබල අමාත්‍යාංශය	9188/119/0/1/0/3/0	කුලී අත්තිකාරම	9,550,000			9,550,000	9,550,000
123	නාගරික සංවර්ධනය හා නිවාස අමාත්‍යාංශය	9188/123/0/2/0/2/0	වැඩ අත්තිකාරම	-	122,941,256		122,941,256	122,941,256
	නාගරික සංවර්ධනය හා නිවාස අමාත්‍යාංශය	9188/123/0/2/0/3/0	වැඩ අත්තිකාරම	-	50,000,000		50,000,000	50,000,000
	රාජ්‍ය සේවා, පළාත් සභා හා පළාත් පාලන අමාත්‍යාංශය	9188/130/0/2/0/18/0	වැඩ අත්තිකාරම	-	1,635,615		1,635,615	1,635,615
130	රාජ්‍ය සේවා, පළාත් සභා හා පළාත් පාලන අමාත්‍යාංශය	9188/130/0/2/0/16/0	වැඩ අත්තිකාරම	6,454,796		6,454,796	-	-
	රාජ්‍ය සේවා, පළාත් සභා හා පළාත් පාලන අමාත්‍යාංශය	9188/130/0/2/0/17/0	වැඩ අත්තිකාරම	21,292,213		5,042,674	16,249,539	16,249,539
	රාජ්‍ය සේවා, පළාත් සභා හා පළාත් පාලන අමාත්‍යාංශය	9188/130/0/2/0/8/0	වැඩ අත්තිකාරම	48,969,787		48,969,787	-	-
149	කර්මාන්ත අමාත්‍යාංශය	9188/149/0/1/0/1/0	කුලී අත්තිකාරම	-	15,398,840		15,398,840	15,398,840
194	තරුණ හා ක්‍රීඩා අමාත්‍යාංශය	9188/194/0/2/0/3/0	වැඩ අත්තිකාරම	-	15,358,239		15,358,239	15,358,239
	තරුණ හා ක්‍රීඩා අමාත්‍යාංශය	9188/194/0/2/0/4/0	වැඩ අත්තිකාරම	-	5,399,007		5,399,007	5,399,007
	තරුණ හා ක්‍රීඩා අමාත්‍යාංශය	9188/194/0/1/0/1/0	කුලී අත්තිකාරම	-	21,293,616		21,293,616	21,293,616
	ක්‍රීඩා සංවර්ධන දෙපාර්තමේන්තුව	9188/219/0/2/0/18/0	වැඩ අත්තිකාරම	7,186,874			7,186,874	7,186,874
	ක්‍රීඩා සංවර්ධන දෙපාර්තමේන්තුව	9188/219/0/2/0/22/0	වැඩ අත්තිකාරම	6,816,230			6,816,230	6,816,230
	ක්‍රීඩා සංවර්ධන දෙපාර්තමේන්තුව	9188/219/0/2/0/23/0	වැඩ අත්තිකාරම	10,519,528			10,519,528	10,519,528
219	ක්‍රීඩා සංවර්ධන දෙපාර්තමේන්තුව	9188/219/0/2/0/24/0	වැඩ අත්තිකාරම	5,000,000			5,000,000	5,000,000
	ක්‍රීඩා සංවර්ධන දෙපාර්තමේන්තුව	9188/219/0/2/0/25/0	වැඩ අත්තිකාරම	1,398,300			1,398,300	1,398,300
	ක්‍රීඩා සංවර්ධන දෙපාර්තමේන්තුව	9188/219/0/2/0/27/0	වැඩ අත්තිකාරම	5,000,000			5,000,000	5,000,000
	ක්‍රීඩා සංවර්ධන දෙපාර්තමේන්තුව	9188/219/0/2/0/28/0	වැඩ අත්තිකාරම	1,623,155			1,623,155	1,623,155
	ක්‍රීඩා සංවර්ධන දෙපාර්තමේන්තුව	9188/219/0/2/0/32/0	වැඩ අත්තිකාරම	3,276,231			3,276,231	3,276,231
	ක්‍රීඩා සංවර්ධන දෙපාර්තමේන්තුව	9188/219/0/2/0/33/0	වැඩ අත්තිකාරම	28,529,654			28,529,654	28,529,654



මූල්‍ය ප්‍රකාශයන්ට සටහන්

රැ.	අංකය	වර්ගය	ආරම්භක ශේෂය	එකතුව	පියවීම	අවසාන ශේෂය
222	9188/222/0/10/26/0	කුලී අත්තිකාරම්	-	5,541,667	1,266,667	4,275,000
	9188/222/0/10/25/0	කුලී අත්තිකාරම්	-	937,500	937,500	-
	9188/222/0/10/24/0	කුලී අත්තිකාරම්	-	3,000,000	3,000,000	-
	9188/222/0/10/23/0	කුලී අත්තිකාරම්	-	2,040,000	1,020,000	1,020,000
	9188/222/0/10/17/0	කුලී අත්තිකාරම්	14,000,000	8,000,000	14,000,000	-
	9188/222/0/10/19/0	කුලී අත්තිකාරම්	(8,000,000)	-	7,186,875	2,813,125
	9188/222/0/10/20/0	කුලී අත්තිකාරම්	10,000,000	-	181,125	905,625
	9188/222/0/10/22/0	කුලී අත්තිකාරම්	1,000,000	86,750	9,444,469	-
	9188/225/0/2/0/1/0	වැඩ අත්තිකාරම්	9,444,469	-	-	-
	9188/228/0/2/0/75/0	වැඩ අත්තිකාරම්	-	12,813,520	-	12,813,520
225	9188/228/0/2/0/76/0	වැඩ අත්තිකාරම්	-	12,145,000	-	-
	9188/228/0/2/0/78/0	වැඩ අත්තිකාරම්	-	4,660,710	3,274,444	1,386,266
	9188/228/0/2/0/77/0	වැඩ අත්තිකාරම්	-	52,992,450	5,614,702	47,377,748
	9188/228/0/2/0/74/0	වැඩ අත්තිකාරම්	-	8,670,570	-	8,670,570
	9188/228/0/2/0/55/0	වැඩ අත්තිකාරම්	4,220,031	-	4,220,031	-
	9188/228/0/2/0/56/0	වැඩ අත්තිකාරම්	2,700,556	-	2,700,556	-
	9188/228/0/2/0/58/0	වැඩ අත්තිකාරම්	9,257,126	-	1,706,073	7,551,053
	9188/228/0/2/0/50/0	වැඩ අත්තිකාරම්	30,000,000	-	30,000,000	-
	9188/228/0/2/0/64/0	වැඩ අත්තිකාරම්	8,384,893	-	7,146,995	1,237,899
	9188/228/0/2/0/1/0	වැඩ අත්තිකාරම්	6,503,989	-	6,503,989	-
228	9188/228/0/2/0/11/0	වැඩ අත්තිකාරම්	2,213,407	-	2,213,407	-
	9188/228/0/2/0/13/0	වැඩ අත්තිකාරම්	1,654,708	-	1,654,708	-
	9188/228/0/2/0/54/0	වැඩ අත්තිකාරම්	8,750,394	-	5,858,339	2,892,055
	9188/228/0/2/0/52/0	වැඩ අත්තිකාරම්	8,652,118	-	5,433,983	3,218,135
	9188/228/0/2/0/53/0	වැඩ අත්තිකාරම්	6,346,140	-	1,881,539	4,464,601
	9188/228/0/2/0/61/0	වැඩ අත්තිකාරම්	6,315,171	-	5,842,995	472,176
	9188/228/0/2/0/63/0	වැඩ අත්තිකාරම්	5,503,350	-	5,503,350	-
	9188/228/0/2/0/62/0	වැඩ අත්තිකාරම්	8,862,025	-	1,864,959	6,997,066
	9188/228/0/2/0/67/0	වැඩ අත්තිකාරම්	14,069,452	-	12,160,787	1,908,665
	9188/228/0/2/0/65/0	වැඩ අත්තිකාරම්	42,597,983	-	7,518,189	35,079,794
	9188/228/0/2/0/66/0	වැඩ අත්තිකාරම්	11,372,296	-	11,372,296	-
	9188/228/0/2/0/68/0	වැඩ අත්තිකාරම්	11,372,296	-	4,541,974	6,830,322
	9188/228/0/2/0/70/0	වැඩ අත්තිකාරම්	11,163,922	-	11,163,922	-
	9188/228/0/2/0/69/0	වැඩ අත්තිකාරම්	9,922,870	-	9,922,870	-
	9188/228/0/2/0/57/0	වැඩ අත්තිකාරම්	5,310,388	-	2,033,719	3,276,669
	9188/228/0/2/0/71/0	වැඩ අත්තිකාරම්	-	8,232,043	-	8,232,043
	9188/228/0/2/0/72/0	වැඩ අත්තිකාරම්	-	4,309,716	-	4,309,716
	9188/228/0/2/0/73/0	වැඩ අත්තිකාරම්	-	19,923,425	-	19,923,425

සටහන 23 කුලී සහ වැඩ අත්තිකාරම් ගිණුම - 2022  
 අමාත්‍යාංශය / දෙපාර්තමේන්තුව

මූල්‍ය ප්‍රකාශයන්ට සටහන්

වර්ෂය	වි.ඡේද අංකය	වර්ගය	ආරම්භක ශේෂය	එකතුවීම	පියවීම	අවසාන ශේෂය
228	9188/228/0/2/0/59/0	වැඩ අත්තිකාරම්	6,767,565		6,767,565	-
	9188/228/0/2/0/60/0	වැඩ අත්තිකාරම්	4,135,000		4,135,000	-
	9188/228/0/2/0/51/0	වැඩ අත්තිකාරම්	92,440,650		11,416,475	81,024,175
	9188/228/0/2/0/15/0	වැඩ අත්තිකාරම්	4,226,716		4,226,716	-
	9188/228/0/2/0/16/0	වැඩ අත්තිකාරම්	25,247,249		25,247,249	-
	9188/228/0/2/0/20/0	වැඩ අත්තිකාරම්	141,672		141,672	-
	9188/228/0/2/0/21/0	වැඩ අත්තිකාරම්	14,059,099		5,292,027	8,767,072
	9188/228/0/2/0/23/0	වැඩ අත්තිකාරම්	14,553,658		13,566,071	987,587
	9188/228/0/2/0/24/0	වැඩ අත්තිකාරම්	30,000,000		30,000,000	-
	9188/228/0/2/0/25/0	වැඩ අත්තිකාරම්	19,753,363		19,753,363	-
	9188/228/0/2/0/26/0	වැඩ අත්තිකාරම්	48,919,200		42,968,389	5,950,811
	9188/228/0/2/0/27/0	වැඩ අත්තිකාරම්	22,910,036		22,910,036	-
	9188/228/0/2/0/28/0	වැඩ අත්තිකාරම්	36,108,755		13,806,681	22,302,074
	9188/228/0/2/0/29/0	වැඩ අත්තිකාරම්	82,660,986		82,660,986	-
	9188/228/0/2/0/30/0	වැඩ අත්තිකාරම්	12,095,935		12,095,935	-
	9188/228/0/2/0/32/0	වැඩ අත්තිකාරම්	25,000,000		25,000,000	-
	9188/228/0/2/0/37/0	වැඩ අත්තිකාරම්	744,455		744,455	-
9188/228/0/2/0/38/0	වැඩ අත්තිකාරම්	19,219,814		19,219,814	-	
9188/228/0/2/0/39/0	වැඩ අත්තිකාරම්	90,960		90,960	-	
9188/228/0/2/0/40/0	වැඩ අත්තිකාරම්	14,882,757		1,646,883	13,235,874	
9188/228/0/2/0/40/0	වැඩ අත්තිකාරම්	553,807		553,807	-	
9188/228/0/2/0/41/0	වැඩ අත්තිකාරම්	998,317		998,317	-	
9188/228/0/2/0/45/0	වැඩ අත්තිකාරම්	1,905,727		1,905,727	-	
9188/228/0/2/0/46/0	වැඩ අත්තිකාරම්	4,904,278		4,904,278	-	
9188/228/0/2/0/47/0	වැඩ අත්තිකාරම්	119,651,813		44,240,700	75,411,113	
9188/228/0/2/0/48/0	වැඩ අත්තිකාරම්	3,469,050		1,569,923	1,899,127	
9188/228/0/2/0/49/0	වැඩ අත්තිකාරම්	3,050,456		2,197,612	852,844	
9188/247/0/1/0/1/0	ඤාණ අත්තිකාරම්	780,000		780,000	-	
9188/256/0/2/0/5/0	වැඩ අත්තිකාරම්	181,760,836		181,760,836	-	
9188/256/0/2/0/7/0	වැඩ අත්තිකාරම්	15,275,415		15,275,415	-	
9188/256/0/2/0/8/0	වැඩ අත්තිකාරම්	11,910,351		2,500,542	9,409,809	

247 ශ්‍රී ලංකා රේගුව  
 දිස්ත්‍රික් ලේකම් කාර්යාලය - ගම්පහ  
 256 දිස්ත්‍රික් ලේකම් කාර්යාලය - ගම්පහ  
 දිස්ත්‍රික් ලේකම් කාර්යාලය - ගම්පහ

මූල්‍ය ප්‍රකාශයන්ට සටහන්

සටහන	විස්තරය	ගිණුම් අංකය	වර්ගය	ආරම්භක ශේෂය	එකතුකිරීම	විෂමීත	රු.
261	දිස්ත්‍රික් ලේකම් කාර්යාලය - හාල්ල දිස්ත්‍රික් ලේකම් කාර්යාලය - හාල්ල දිස්ත්‍රික් ලේකම් කාර්යාලය - හාල්ල දිස්ත්‍රික් ලේකම් කාර්යාලය - හාල්ල දිස්ත්‍රික් ලේකම් කාර්යාලය - හාල්ල දිස්ත්‍රික් ලේකම් කාර්යාලය - හාල්ල දිස්ත්‍රික් ලේකම් කාර්යාලය - හාල්ල	9188/261/0/2/0/10/0 9188/261/0/2/0/11/0 9188/261/0/2/0/12/0 9188/261/0/2/0/6/0 9188/261/0/2/0/7/0 9188/261/0/2/0/9/0 9188/276/0/2/0/7/0 9188/290/0/2/0/1/0	වැඩ අන්තිකාරම් වැඩ අන්තිකාරම් වැඩ අන්තිකාරම් වැඩ අන්තිකාරම් වැඩ අන්තිකාරම් වැඩ අන්තිකාරම් වැඩ අන්තිකාරම් වැඩ අන්තිකාරම්	62,907,171 30,393,751 106,648,467 100,000,000 30,000,000 5,139,892 677,989 8,518,925		62,907,171 30,393,751 106,648,467 100,000,000 30,000,000 5,139,892 -	
276	දිස්ත්‍රික් ලේකම් කාර්යාලය - බදුල්ල	9188/261/0/2/0/7/0	වැඩ අන්තිකාරම්	677,989		677,989	-
290	ධීවර හා ජලජ සම්පත් දෙපාර්තමේන්තුව	9188/290/0/2/0/1/0	වැඩ අන්තිකාරම්	8,518,925		8,518,925	-
408	වේලැල්, ඕන්කල, මැටි, ලී බඩු සහ ග්‍රාමීය කර්මාන්ත ප්‍රවර්ධන රාජ්‍ය අමාත්‍යාංශය	9188/408/0/1/0/1/0	කුලී අන්තිකාරම්	15,398,840		15,398,840	-
411	ප්‍රාථමික සෞඛ්‍ය සේවා, වසංගත රෝග හා කොවිඩ් රෝග පාලන කටයුතු රාජ්‍ය අමාත්‍යාංශය	9188/411/0/2/0/2/0	වැඩ අන්තිකාරම්	122,941,256		122,941,256	-
	ප්‍රාථමික සෞඛ්‍ය සේවා, වසංගත රෝග හා කොවිඩ් රෝග පාලන කටයුතු රාජ්‍ය අමාත්‍යාංශය	9188/411/0/2/0/3/0	වැඩ අන්තිකාරම්	50,000,000		50,000,000	-
	එකතුව			2,256,451,263	404,539,140	994,426,408	1,666,563,995

මූල්‍ය ප්‍රකාශයන්ට සටහන්

	2022 රු.	2021 රු.
<b>සටහන් 24 ඒකාබද්ධ අරමුදල</b>		
ජනවාරි 01 දිනට ඒකාබද්ධ අරමුදලේ ආරම්භක ශේෂය	(990,490,932,444)	(636,307,917,452)
<b>එකතුවලා- ඒකාබද්ධ අරමුදලට ලැබීම්</b>		
මෙහෙයුම් ක්‍රියාකාරකම්වලින් ලද මුළු මුදල	2,046,171,463,688	1,485,479,793,128
ආයෝජන ක්‍රියාකාරකම්වලින් ලද මුළු මුදල	74,480,256,089	26,481,960,340
මූල්‍ය ක්‍රියාකාරකම්වලින් ලද මුළු මුදල	5,144,788,109,597	3,043,148,148,877
<b>මුළු මුදල් ලැබීම් (අ)</b>	<b>7,265,439,829,373</b>	<b>4,555,109,902,345</b>
<b>අඩුකලා- ඒකාබද්ධ අරමුදලින් ගෙවීම්</b>		
මෙහෙයුම් ක්‍රියාකාරකම් සඳහා වැය කළ මුළු මුදල	4,004,143,886,453	2,757,505,695,954
ආයෝජන ක්‍රියාකාරකම් සඳහා වැය කළ මුළු මුදල	1,014,292,931,441	789,636,210,652
මෙහෙයුම් ක්‍රියාකාරකම් සඳහා වැය කළ මුළු මුදල	1,477,455,178,450	1,342,552,941,085
<b>මුළු මුදල් ගෙවීම් (ආ)</b>	<b>6,495,891,996,344</b>	<b>4,889,694,847,691</b>
<b>ශුද්ධ මුදල් ලැබීම් (අ) - (ආ)</b>	<b>769,547,833,029</b>	<b>(334,584,945,346)</b>
තැන්පතු ගිණුම් හා වගකීම්වල ශුද්ධ වෙනස්වීම්	294,583,038,486	(19,598,069,646)
<b>දෙසැම්බර් 31 දිනට ඒකාබද්ධ අරමුදලේ අවසාන ශේෂය (හඟ)</b>	<b>73,639,939,070</b>	<b>(990,490,932,444)</b>
<b>සටහන් 25 විදේශ ණය වක්‍රීය අරමුදල්</b>		
ප්‍රතිපූර්ණය කළ හැකි විදේශාධාර වක්‍රීය ණය අරමුදල (8760)	2,350,990,022	2,512,164,731
ජාත්‍යන්තර සංවර්ධන සංගමයේ වක්‍රීය ණය අරමුදල (8814)	28,358,765,301	37,822,770,445
ආසියානු සංවර්ධන බැංකුව විශේෂ ඩොලර් වක්‍රීය ණය අරමුදල් ගිණුම (8919)	25,784,992,942	3,529,991,278
ශ්‍රී ලංකා මහ බැංකු විශේෂ ඩොලර් ගිණුම (කෘෂිකර්ම සංවර්ධනය සඳහා වූ ණය වක්‍රීය අරමුදල සඳහා වූ ජාත්‍යන්තර අරමුදල (8974)	3,655,780,147	1,191,797,328
ශ්‍රී ලංකා මහ බැංකු වක්‍රීය ණය අරමුදල් ගිණුම - යෙන් (9095)	2,445,184,181	2,312,951,750
විශේෂ රුපියල් වක්‍රීය අරමුදල් ගිණුම (9120)	-	-
විශේෂ විදේශ වක්‍රීය අරමුදල් ගිණුම - යුරෝ - ඉතාලි (9121)	-	-
විශේෂ රුපියල් වක්‍රීය අරමුදල් ගිණුම (9122)	-	-
විශේෂ විදේශ වක්‍රීය අරමුදල් ගිණුම - ප්‍රංශ සංවර්ධන ආයතනය (9126)	1,865,248,513	1,415,898,108
ආසියානු යටිතල පහසුකම් ආයෝජන බැංකුව සඳහා වූ හුමණ අරමුදල් ගිණුම (9201)	8,028,383,427	67,217,451
	<b>72,489,344,533</b>	<b>48,852,791,091</b>
<b>සටහන් 26 විවිධ අරමුදල්</b>		
රාජ්‍ය සේවා අර්ථසාධක අරමුදල (8098)	(4,763,212)	(4,785,918)
ගුරු වැන්දඹු හා අනන්දරු විශ්‍රාම වැටුප් අරමුදල (8186)	2,812,079,601	2,430,798,164
	<b>2,807,316,389</b>	<b>2,426,012,245</b>
<b>සටහන් 27 ශුද්ධ වත්කම් ගැලපුම් ගිණුම</b>		
<b>ණය ගැනීම් මත බලපෑම</b>		
මූලධන වියදම් ආයෝජන - විසර්ජන පනතේ ණය ගිණුම (8341)	(24,088,000,000)	(24,088,000,000)
මූලධන ආයෝජන දේශීය හා විදේශීය ඒකාබද්ධ ණය ගිණුම (8342)	(7,665,018,983,130)	(3,779,702,051,390)
භාණ්ඩාගාර බැඳුම්කර ආයෝජන ගිණුම (9103)	(8,692,134,561,000)	(6,937,927,735,500)
ශ්‍රී ලංකා සංවර්ධන බැඳුම්කර ආයෝජන ගිණුම (9106)	(391,736,366,541)	(460,077,748,858)
විදේශීය මුදල් බැංකු ඒකක ගිණුම (9108)	(131,371,686,555)	(139,301,491,000)
භාණ්ඩාගාර බිල්පත් උපයෝජන ගිණුම (9109)	(4,126,383,805,527)	(2,270,711,562,156)
කල්බදු වත්කම් ආයෝජන ගිණුම (9183)	(1,865,352,404)	(478,415,689)
විදේශ විනිමය කාලීන මූල්‍ය පහසුකම් ආයෝජන ගිණුම (9191)	(797,588,901,000)	(445,520,567,580)
ජාත්‍යන්තර ස්වෛරීත්ව බැඳුම්කර ආයෝජන ගිණුම (9195)	(4,557,030,500,000)	(2,615,661,090,000)
විදේශ මුදල් බැංකු ඒකක (ව්‍යාපෘති) ආයෝජන ගිණුම (9197)	(24,500,433,325)	(20,247,148,867)
ආරක්ෂක අමාත්‍යාංශයේ සුහුරුපාය ආයෝජන ගිණුම (9199)	(4,551,356,819)	(5,120,276,421)
භාණ්ඩාගාර බැඳුම්කර ආයෝජන ගිණුම (ක්‍රියාකාරී වගකීම් කළමනාකරණ පනත) (9203)	(30,000,000,000)	(30,000,000,000)
විශ්‍රාමික පාරිච්ඡේදන ආයෝජන ගිණුම (9208)	(48,924,284,835)	(52,994,701,403)
දේශීය කාලීන ණය පහසුකම් ආයෝජන ගිණුම (9211)	-	(45,000,000,000)
රජයේ ඇපකර ලබාදුන් ලංකා බැංකුවෙන් නීතිගත සංස්ථා ණය ගිණුම (9215)	(884,093,386,477)	-
	<b>(27,379,287,617,612)</b>	<b>(16,826,830,788,865)</b>

### මූල්‍ය ප්‍රකාශයන්ට සටහන්

	2022 රු.	2021 රු.
මූල්‍ය හා මූල්‍ය නොවන වත්කම් අත්පත් කර ගැනීම මත බලපෑම්		
රාජ්‍ය සංස්ථා ප්‍රාග්ධන අරමුදල (8467)	1,960,013,642,830	556,278,998,278
රජයේ කොටස් ගිණුම (8547)	205,968,015,075	204,498,407,100
උප ණය ගිණුම (9117)	491,552,273,430	173,491,458,394
දේපල පිරිසහ හා උපකරණ සංචිත අරමුදල (9165)	1,783,197,609,905	1,691,898,208,559
කෙටිගෙන යන වැඩ සංචිත අරමුදල (9166)	307,165,808,191	156,940,474,795
කල්බදු වත්කම් සංචිත අරමුදල (9182)	2,924,579,620.06	1,168,658,903
කුලී හා වැඩ අත්තිකාරම් සංචිත අරමුදල (9189)	1,666,563,995.21	2,256,451,263
	<b>4,752,488,493,046</b>	<b>2,786,532,657,291</b>
දෙසැම්බර් 31 දිනට ශේෂය	<b>(22,626,799,124,566)</b>	<b>(14,040,298,131,574)</b>
<p>සටහන : ජනරජයේ ආණ්ඩුක්‍රම ව්‍යවස්ථාවේ 149 සහ 150 වගන්තිවල විධිවිධානයන්හි, මූල්‍ය හා මූල්‍ය නොවන වත්කම් අත්පත් කරගැනීමේ වියදම් සහ දේශීය හා විදේශීය ණය ලැබීම් ඒකාබද්ධ අරමුදලට වාර්තා කෙරේ. එමනිසා, එමගින් ඒකාබද්ධ අරමුදලට සිදුවන බලපෑම ශුද්ධ වත්කම් ගැලපුම් ගිණුම හරහා ගලපන ලදී.</p>		
<p><b>සටහන් 28 බැංකු ශේෂය</b></p>		
භාණ්ඩාගාර අනුමත අග්‍රිම ගිණුම (7002)	3,873,026,057	4,277,980,931
භාණ්ඩාගාර අනුමත අග්‍රිම ගිණුම - වක්‍රීය අරමුදල (7003)	20,000,000	21,320,166
භා.නි.ලේ. මුදල් ගිණුම (8020) සටහන් 28 (1)	(71,841,927,200)	(821,576,593,794)
විදේශ ඒජන්තවරුන්ගේ ජංගම ගිණුම (8030)	83,233,029	42,329,765
ශ්‍රී ලංකා මහ බැංකුවේ තාවකාලික ඉතුරුම් ගිණුම (8192)	(26,810,839,287)	(18,901,949,309)
ශ්‍රී ලංකා මහ බැංකුවේ විශේෂ ඩොලර් ගිණුම (8813)	21,188,592,725	20,019,713,552
ශ්‍රී ලංකා මහ බැංකුවේ ආසියානු සංවර්ධන බැංකුවේ විශේෂ ඩොලර් ගිණුම (8918)	36,371,410,685	15,384,284,098
ශ්‍රී.ලං.ම. බැංකු විශේෂ ඩොලර් ගිණුම (කෘෂිකර්ම සංවර්ධනය සඳහා වූ ණය සඳහා වූ ජාත්‍යන්තර අරමුදල (8973)	3,931,290,283	1,085,976,249
ශ්‍රී ලංකා මහ බැංකු විශේෂ යෙන් ගිණුම (9094)	0.18	41,322,645
විශේෂ විදේශ හුවමාරු ගිණුම - ප්‍රංශ සංවර්ධන ආයතනය (9125)	1,891,910,633	379,389,946
ආසියානු යටිතල පහසුකම් ආයෝජන බැංකුව සඳහා වූ මහ බැංකු විශේෂ ඩොලර් ගිණුම (9200)	2,387,550,860	772,640,508
	<b>(28,905,752,213)</b>	<b>(798,453,585,243)</b>
<p><b>සටහන් 28(1)</b></p>		
භාණ්ඩාගාර නියෝජ්‍ය ලේකම්ගේ ගිණුමෙහි උප ගිණුම් (8020)		
ලංකා බැංකුව - 0002026450	(56,831,697,653)	(494,982,952,726)
මහජන බැංකුව - 014100130110432	(27,432,497,948)	(337,159,872,907)
ශ්‍රී ලංකා මහ බැංකුව - 50516	1,096,210,041	182,917
ශ්‍රී ලංකා මහ බැංකුව - 45013	991,218,165	1,484,824,288
ශ්‍රී ලංකා මහ බැංකුව - 50549		1.17
ශ්‍රී ලංකා මහ බැංකුව - 50550	1,665,606,007	2,160,562,470
ශ්‍රී ලංකා මහ බැංකුව - 50551	38,760,332	84,142,350
ශ්‍රී ලංකා මහ බැංකුව - 50556	1,021,369,344	1,440,890,450
ශ්‍රී ලංකා මහ බැංකුව - 50557	1,526,997,754	263,530,096
ශ්‍රී ලංකා මහ බැංකුව - 50558	89,424,598	15,190,432
ශ්‍රී ලංකා මහ බැංකුව - 50559	5,931,143,700	-
ශ්‍රී ලංකා මහ බැංකුව - 73138	-	4,489,576,621
ශ්‍රී ලංකා මහ බැංකුව - 73139	10,675	55,296,115
ලංකා බැංකුව - 0007041570	-	571,216,724
ලංකා බැංකුව - 0007041571	-	819,374
ලංකා බැංකුව - 89386794	61,527,785	-
	<b>(71,841,927,200)</b>	<b>(821,576,593,794)</b>
<p><b>සටහන් 29 ශ්‍රී ලංකා මහ බැංකු අත්තිකාරම්</b></p>		
ශ්‍රී ලංකා මහ බැංකු අත්තිකාරම් - (8176)	235,638,700,400	150,128,800,400
	<b>235,638,700,400</b>	<b>150,128,800,400</b>

මූල්‍ය ප්‍රකාශන

මූල්‍ය ප්‍රකාශයන්ට සටහන්

	2022 රු.	2021 රු.
<b>සටහන් 30 රාජ්‍ය ණය ගැනීම්</b>		
<b>දේශීය</b>		
භාණ්ඩාගාර බිල්පත් (8085)	4,126,383,805,527	2,270,711,562,156
භාණ්ඩාගාර බැඳුම්කර (9093)	8,692,134,561,000	6,937,927,735,500
රුපියල් ණය (8249)	24,088,000,000	24,088,000,000
ශ්‍රී ලංකා සංවර්ධන බැඳුම්කර (9105)	391,736,366,541	460,077,748,858
විදේශ ව්‍යවහාර මුදලින් දේශීය ණය (9107)	131,371,686,555	139,301,491,000
විදේශීය ව්‍යවහාර මුදල් බැංකු ඒකකය (ව්‍යාපෘති) (9196) සටහන 30(I)	24,500,433,325	20,247,148,867
ආරක්ෂක අමාත්‍යාංශයේ සුහුරුපාය ණය ගිණුම (9198)	4,551,356,819	5,120,276,421
භාණ්ඩාගාර බැඳුම්කර - ALMA - (9202)	30,000,000,000	30,000,000,000
විග්‍රාමික පාරිභෝගික ණය ගිණුම (9207)	48,924,284,835	52,994,701,403
දේශීය කාලීන ණය පහසුකම් ගිණුම (9210)	-	45,000,000,000
කල්බදු ණයගිණිමයන් (9181)	1,865,352,404	478,415,689
ප්‍රතිපූරණය කළ හැකි විදේශ ප්‍රදාන අත්තිකාරම් ගිණුම (9214)	884,093,386,477	-
<b>මුළු දේශීය ණයගැනීම් (අ)</b>	<b>14,359,649,233,482</b>	<b>9,985,947,079,895</b>
<b>විදේශීය</b>		
විදේශීය - (ව්‍යාපෘති) (8343) සටහන (30) (II)	7,665,018,983,131	3,779,702,051,391
විදේශ මුදලින් කාලීන ණය පහසුකම් (9190) සටහන (30) (III)	797,588,901,000	445,520,567,580
ජාත්‍යන්තර ස්වෛරීත්ව බැඳුම්කර (9194) සටහන (30) (IV)	4,557,030,500,000	2,615,661,090,000
<b>මුළු විදේශීය ණයගැනීම් (ආ)</b>	<b>13,019,638,384,131</b>	<b>6,840,883,708,971</b>
<b>මුළු ණයගැනීම් = (අ)+(ආ)</b>	<b>27,379,287,617,613</b>	<b>16,826,830,788,866</b>
<b>සටහන් 31 තැන්පතු</b>		
භාණ්ඩාගාර පොදු තැන්පත් ගිණුම (6000)	101,161,327,336	82,323,142,224
දිස්ත්‍රික් ලේකම්වරු සඳහා වූ භාණ්ඩාගාර තැන්පත් ගිණුම (6003)	(10,000,000)	(10,000,000)
	<b>101,151,327,336</b>	<b>82,313,142,224</b>
<b>සටහන් 32 රජයේ දෙපාර්තමේන්තු සඳහා වූ මෙහෙයුම් ගිණුම</b>		
සාමාන්‍යාධිකාරී - දුම්රිය දෙපාර්තමේන්තුව (8003)	(260,367,731)	(1,000,515,781)
අධ්‍යක්ෂ ජනරාල් - රේගු දෙපාර්තමේන්තුව (8005)	184,454,979	3,292,129
අගරු වෙක්පත් (8657)	(3,995,094)	(3,995,094)
භාණ්ඩාගාර මෙහෙයුම් දෙපාර්තමේන්තුව (9092)	307,160,351	309,808,730
අක්‍රීය ගිණුම් පාලන ගිණුම (9100)	4,730,139,818	4,809,582,723
තැපැල් දෙපාර්තමේන්තුව විසින් නියෝජන ආයතන හරහා සිදුකරන ගනුදෙනු (9184)	742,098,094	456,868,825
එකතු කළ අගය මත බදු පාලන ගිණුම (9185)	190,781,637	195,044,111
භාණ්ඩාගාර බැඳුම්කර අධිමල (9186)	63,086,885,621	79,658,360,719
භාණ්ඩාගාර බැඳුම්කර වට්ටම් ගිණුම (9187)	(370,341,930,619)	(70,428,050,061)
භාණ්ඩාගාර බැඳුම්කර මත උපචිත පොලී (9192)	33,492,191,245	14,767,541,757
භාණ්ඩාගාර බිල්පත් නිකුත්කිරීම මත වට්ටම් (9193)	(210,459,371,274)	(42,905,145,308)
	<b>(478,331,952,972)</b>	<b>(14,137,207,250)</b>
<b>සටහන් 33 විවිධ ගිණුම්</b>		
ක්‍රවුන් නියෝජිතවරුන්ගේ විනිමය විවලකා ගිණුම (8029)	138,407,100	112,162,211
රාජ්‍ය සේවා අනෙකුත් අලුකාර සංගමය (8013)	588,698	370,023
ඉන්ධන මිල ස්ථායීකරණ ගිණුම (9209)	(1,022,280,600)	(26,673,196,758)
භා.නි.වෙල්. විදේශ විනිමය ගිණුම් මත වන විනිමය ලාභය/අලාභය (9206)	(190,076)	-
ප්‍රතිපූරණය කළ හැකි විදේශ ණය සංචිත ගිණුම (9213)	15,393,998,191	-
	<b>14,510,523,313</b>	<b>(26,560,664,524)</b>

මූල්‍ය ප්‍රකාශයන්ට සටහන්

සටහන 30 (I) විදේශ විනිමය බැංකු ඒකක (ව්‍යාපෘති) ශේෂය (9196)	ණය අංකය	ව්‍යාපෘතියේ නම	විදේශ විනිමය	2022.01.01 දිනට ශේෂය		වර්ෂය තුළ ගිණුම්ගත කළ ප්‍රමාණය		2022.12.31 දිනට අවසාන ශේෂය		
				විදේශ විනිමය වටිනාකම	රු	විදේශ විනිමය වටිනාකම	රු	විදේශ විනිමය වටිනාකම	රු	
1	2011034	තොලොන්තාව - බලංගොඩ ජලසම්පාදන ව්‍යාපෘතිය	EUR	4,282,207	971,465,695	924,464	320,385,872	648,131,667	3,357,743	1,299,211,490
2	2012005	මහ දඹුල්ල ජලසම්පාදන ව්‍යාපෘතිය	USD	6,416,250	1,286,033,461	1,425,833	514,922,886	1,040,959,702	4,990,417	1,812,070,277
3	2013028	පර්යන්ත රැටිර් බැංකුව වැඩිදියුණු කිරීම -ජාතික රැටිර් පාර්ලිමේන්තුවේ සේවාව	USD	-	-	-	-	-	-	-
4	2013044	බදුදල, හාටිආල සහ ඇල්ල ඒකාබද්ධ ජල සම්පාදන ව්‍යාපෘතිය ක්‍රියාත්මක කිරීම	USD	-	-	-	-	-	-	-
5	2012013	හම්බන්තොට මහ රෝහල සංවර්ධනය කිරීම	EUR	2,634,872	597,749,697	292,764	110,926,070	419,408,335	2,342,108	906,231,962
6	2012014	කුවරඳුවිය දියුණු කිරීම මහ රෝහල සංවර්ධනය කිරීම	EUR	2,213,148	502,076,887	245,905	93,171,776	352,280,084	1,967,243	761,185,195
7	2013011	වෘත්තීය පාලන 210 ක් ඉදිකිරීමේ ව්‍යාපෘතිය	USD	1,863,895	373,587,483	1,242,595	448,732,090	300,744,716	621,300	225,600,109
8	2014014	මොණරාගල - බිත්තර ඒකාබද්ධ ජලසම්පාදන ව්‍යාපෘතිය	LKR	880,030,625	880,030,625	117,337,417	117,337,417		762,693,208	762,693,208
9	2015020	තොලොන්තාව - බලංගොඩ ජලසම්පාදන ව්‍යාපෘතිය - අතිරේක මූල්‍ය ප්‍රතිපාදන	LKR	215,363,327	215,363,327	29,127,500	29,127,500		186,235,827	186,235,827
10	2015035	අවසාන හඳුනාගත් රෝහල් ව්‍යාපෘතියේ පාසැලකි අපද්‍රව්‍ය කළමනාකරණ පද්ධතිය පිහිටුවීම	LKR	239,504,513	239,504,513	28,177,002	28,177,002		211,327,511	211,327,511
11	2016002	ආනම්පුර ඒකාබද්ධ ජලසම්පාදන ව්‍යාපෘතිය	LKR	862,290,793	862,290,793	71,921,234	71,921,234	(2,978,950)	821,676,236	821,676,236
12	2016042	බෙලිආන්සිට වැටිය දැක්වා දකුණු අධිමේලි මාර්ගය - අදියර 02	LKR	5,676,327,579	5,676,327,579	597,508,200	597,508,200		5,078,819,379	5,078,819,379
13	2017044	තෝරාගත් දියුණුකිරීම 03 ක් සඳහා භූමි ජල අධීක්ෂණ පාරායන පිහිටුවීමේ නියාමන ව්‍යාපෘතිය	LKR	555,151,180	555,151,180	48,274,016	48,274,016		506,877,164	506,877,164
14	2017045	සීසල් ඒකක 09 ක් ප්‍රසම්පාදනය කිරීම	USD	12,739,012	2,553,328,539	710,065	174,538,174	1,989,040,628	12,028,947	4,367,830,993
15	2018034	ශ්‍රී ලංකා මධ්‍යම හා උතුරු පළාත්වල පාලන 13 ක් නැවත ඉදිකිරීම හා කි.මී. 64.31 මාර්ග පළල් කිරීම හා වැඩිදියුණු කිරීම	USD	11,235,189	2,251,911,760	961,829	183,638,333	1,662,086,456	10,273,360	3,730,359,884
16	2019031	ශ්‍රී ලංකාවේ තෝරාගත් රෝහල්වල සෞඛ්‍ය පහසුකම් ඉහළ නැංවීම	LKR	2,241,006,300	2,241,006,300	186,750,525	186,750,525		2,054,255,775	2,054,255,775
17	2019037	ද සොයිසා මාතෘ ජාතික රෝහල් ව්‍යාපෘතිය සඳහා ජාතික හා ප්‍රසව මධ්‍යස්ථානය පොදු මධ්‍යස්ථානය පිහිටුවීම	EUR	4,590,128	1,041,321,028			734,737,288	4,590,128	1,776,058,316
		එකතුව			20,247,148,867	71,921,234	2,963,046,701	7,144,409,926		24,500,433,326

මූල්‍ය ප්‍රකාශන

මූල්‍ය ප්‍රකාශයන්ට සටහන්

සටහන 30 (II) විදේශීය ණය ගේෂ් පිළිබඳ ප්‍රකාශනය (8343)	ණය අංකය	ව්‍යාපෘතියේ නම	විදේශ විනිමය	2022.01.01 දිනට ගේෂ්‍ය		වර්ෂය තුළ ගිණුම්ගත කළ ප්‍රමාණය		ආපසු ගෙවීම්		2022.12.31 දිනට අවසාන ගේෂ්‍ය		
				විදේශ විනිමය වටිනාකම	රු.	විදේශ විනිමය වටිනාකම	රු.	විදේශ විනිමය වටිනාකම	රු.	විදේශ විනිමය වටිනාකම	රු.	
<b>ජීවී සෙවනක් එක්වෙමින් පවතින</b>												
1	2007029	රක්මලාන, ජා ඇල අපවිත්‍ර ජල පවිත්‍රකරණ ව්‍යාපෘතිය	USD	34,682,783	6,951,601,814					5,630,903,062	34,652,048	12,582,504,876
<b>ආසියානු සංවර්ධන බැංකුව (ADB)</b>												
2	1983006	තෝරාගත් ව්‍යාපෘති සඳහා විශේෂ අනුග්‍රාහකයන්	XDR	978,457	274,481,744			651,600	295,285,268	178,754,326	326,857	157,950,802
3	1983071	ජල සංස්කෘතික සංවර්ධන ව්‍යාපෘතිය	XDR	953,152	267,383,040			635,800	288,125,191	174,099,731	317,352	153,357,580
4	1984018	වලමේ වාරිමාර්ග වැඩිදියුණු කිරීමේ ව්‍යාපෘතිය	XDR	1,174,182	329,387,518			469,600	230,003,610	241,099,214	704,582	340,483,122
5	1985001	වැවිලි අංශ ව්‍යාපෘතිය	XDR	5,000,222	1,402,687,901			1,666,400	816,179,764	1,024,532,341	3,333,822	1,611,040,477
6	1985002	දෙවන නගර විදුලිබල බෙදාහැරීමේ ව්‍යාපෘතිය	XDR	1,600,252	448,910,846			533,600	261,349,928	327,889,381	1,066,652	515,450,299
7	1985003	මාර්ග වැඩිදියුණු කිරීමේ ව්‍යාපෘතිය	XDR	3,223,885	904,380,757			805,800	333,336,808	599,892,674	2,418,085	1,170,936,624
8	1985004	සංවර්ධන මූල්‍ය ව්‍යාපෘතිය	XDR	2,958,465	829,923,653			740,000	340,192,401	582,322,595	2,218,465	1,072,053,847
9	1986020	කිරිඳිය වාරිමාර්ග සහ ජනාධිකාරී ව්‍යාපෘතිය	XDR	2,493,078	699,370,992			498,800	229,308,064	493,654,629	1,994,278	963,717,557
10	1987001	කෘෂිකර්ම යෙදවුම් ව්‍යාපෘතිය	XDR	5,172,142	1,450,915,654			1,034,600	475,625,754	1,024,141,279	4,137,542	1,999,431,180
11	1987002	ජලපෝෂණ අංශ ව්‍යාපෘතිය	XDR	4,953,377	1,389,546,578			990,800	409,866,105	935,200,388	3,962,577	1,914,880,861
12	1987003	ඉඩම් පරිහරණ සැලසුම්කරණ ව්‍යාපෘතිය	XDR	1,201,463	337,040,515			240,200	99,363,987	226,845,430	961,263	464,521,958
13	1988002	පළමු වැනි සුළු හා මධ්‍ය පරිමාණ කර්මාන්ත ව්‍යාපෘතිය	XDR	2,582,799	724,539,984			430,400	197,863,254	513,451,424	2,152,399	1,040,128,154
14	1988003	හදිසි මාර්ග ප්‍රතිසංස්කරණ ව්‍යාපෘතිය	XDR	1,392,268	390,566,109			253,400	121,246,913	281,028,837	1,138,868	550,348,033
15	1988004	දෙවන නගර බලකකිකිය බෙදාහැරීමේ ව්‍යාපෘතිය II	XDR	6,601,218	1,851,807,261			1,100,000	538,764,846	1,345,373,188	5,501,218	2,658,415,603



මූල්‍ය ප්‍රකාශයන්ට සටහන්

සටහන 30 (III) විදේශීය ණය ශේෂ පිළිබඳ ප්‍රකාශනය (8343)	ණය අංකය	ව්‍යාපෘතියේ නම	විදේශ විනිමය	2022.01.01 දිනට ශේෂය		වර්ෂය තුළ ගිණුම්ගත කළ ප්‍රමාණය		ආපසු ගෙවීම්		2022.12.31 දිනට අවසාන ශේෂය	
				විදේශ විනිමය වටිනාකම	රු.	විදේශ විනිමය වටිනාකම	රු.	විදේශ විනිමය වටිනාකම	රු.	විනිමය ගැලවීම් (රු.)	විදේශ විනිමය වටිනාකම
16	1988005	දෙවන නගර වැඩිදියුණු කිරීමේ ව්‍යාපෘතිය	XDR	6,155,557	1,726,788,138	1,119,000	535,419,473	1,242,503,507	5,036,557	2,433,872,172	
17	1988008	දෙවැනි කාර්මික අධ්‍යාපන ව්‍යාපෘතිය	XDR	4,271,386	1,198,230,977	711,600	348,531,876	870,536,500	3,559,786	1,720,235,601	
18	1988013	හදිසි පාසල් නැවත ස්ථාපනය කිරීමේ ව්‍යාපෘතිය	XDR	2,784,514	781,125,995	428,600	163,522,210	520,871,159	2,355,914	1,138,474,944	
19	1988062	නිත්‍ය ගෝල සංවර්ධන ව්‍යාපෘතිය	XDR	2,840,096	796,718,341	437,000	180,774,617	547,734,607	2,403,096	1,163,678,332	
20	1988063	දෙවැනි සංවර්ධන මූල්‍ය ව්‍යාපෘතිය	XDR	8,507,247	2,386,496,360	1,134,400	432,803,539	1,609,171,425	7,372,847	3,562,864,246	
21	1989011	කුඩා මේ වතු නිමැවුමේ සංවර්ධන ව්‍යාපෘතිය	XDR	3,421,066	959,694,789	489,000	202,285,555	659,486,151	2,932,066	1,416,895,385	
22	1989067	කෘෂිකර්ම පුනරුත්ථාපන ව්‍යාපෘතිය	XDR	4,552,633	1,277,127,959	607,200	231,662,825	861,131,038	3,945,433	1,906,596,172	
23	1989068	කෘෂිකර්ම වැඩසටහන	XDR	21,633,324	6,068,690,266	2,704,200	1,324,479,909	4,403,123,939	18,929,124	9,147,334,297	
24	1990025	විදුලිබල පද්ධතිය පුළුල් කිරීමේ (ආංශික ණය) ව්‍යාපෘතිය	XDR	17,964,103	5,039,381,652	2,113,600	817,495,425	3,437,731,210	15,850,503	7,659,617,438	
25	1990046	දෙවන විදුලිසංදේශ ව්‍යාපෘතිය	XDR	7,084,049	1,987,253,559	833,600	408,285,795	1,441,507,346	6,250,449	3,020,475,110	
26	1990051	මූල්‍ය අංශ සංවර්ධනය	XDR	21,974,725	6,164,461,998	2,441,800	1,195,959,999	4,470,614,191	19,532,925	9,439,116,190	
27	1991017	දෙවැනි සුළු හා මධ්‍ය පරිමාණ කර්මාන්ත ව්‍යාපෘතිය	XDR	7,440,222	2,087,168,907	783,200	360,052,284	1,489,831,147	6,657,022	3,216,947,770	
28	1991029	තෙවැනි සංවර්ධන මූල්‍ය ව්‍යාපෘතිය	XDR	12,935,285	3,628,671,981	1,293,400	497,229,203	2,494,396,611	11,641,885	5,625,839,389	
29	1991034	අඩු ආදායම් නිවාස සංවර්ධන ව්‍යාපෘතිය	XDR	5,252,851	1,473,556,563	553,000	211,682,291	1,009,287,854	4,699,851	2,271,162,126	
30	1991055	දෙවන කෘෂිකර්ම වැඩසටහන	XDR	7,677,368	2,153,694,561	767,800	293,905,357	1,479,199,651	6,909,568	3,338,988,854	
31	1991056	දකුණු පළාත් ග්‍රාමීය සංවර්ධන ව්‍යාපෘතිය	XDR	11,303,729	3,170,979,604	1,189,800	569,295,878	2,285,784,293	10,113,929	4,887,468,019	

මූල්‍ය ප්‍රකාශන

මූල්‍ය ප්‍රකාශයන්ට සටහන්

සටහන 30 (II) විදේශීය ණය ගේෂ් පිළිබඳ ප්‍රකාශනය (8343)	ණය අංකය	ව්‍යාපෘතියේ නම	විදේශ විනිමය	2022.01.01 දිනට ගේෂ්		වර්ෂය තුළ ගිණුම්ගත කළ ප්‍රමාණය		ආපසු ගෙවීම්		2022.12.31 දිනට අවසාන ගේෂ්	
				විදේශ විනිමය වටිනාකම	රු.	විදේශ විනිමය වටිනාකම	රු.	විදේශ විනිමය වටිනාකම	රු.	විනිමය ගැලවීම් (රු.)	විදේශ විනිමය වටිනාකම
32	1991061	විගේෂ මෙහෙයුම් - මිලිවන්ඩ් බැංකුව	XDR	225,857	63,358,557	26,800	12,144,944	44,978,950	199,057	96,192,563	
33	1992029	උතුරු පළාත් ජල සම්පත් සංවර්ධන ව්‍යාපෘතිය	XDR	5,334,355	1,496,420,453	484,800	185,576,083	1,032,660,864	4,849,555	2,343,505,234	
34	1992039	සහභාගීත්ව වන ව්‍යාපෘතිය	XDR	2,640,870	740,830,218	220,000	84,575,865	513,610,014	2,420,870	1,169,864,366	
35	1992040	දෙවන පොරබා සහ ජනගහන ව්‍යාපෘතිය	XDR	6,520,821	1,829,253,932	621,000	297,136,277	1,318,919,461	5,899,821	2,851,037,116	
36	1993002	ධීවර අංශ ව්‍යාපෘතිය	XDR	7,831,034	2,196,801,499	712,000	272,119,875	1,515,529,453	7,119,034	3,440,211,076	
37	1993003	නගර සංවර්ධන අංශ ව්‍යාපෘතිය	XDR	8,242,729	2,312,292,338	749,200	359,264,554	1,668,154,845	7,493,529	3,621,182,628	
38	1993029	දෙවන ජලසම්පාදන සහ සනීපාරක්ෂක ව්‍යාපෘතිය	XDR	13,020,590	3,652,602,320	1,132,400	432,792,902	2,525,054,987	11,888,190	5,744,864,405	
39	1993030	ද්විතියික අධ්‍යාපන සංවර්ධන ව්‍යාපෘතිය	XDR	10,655,611	2,989,166,290	888,000	343,459,471	2,074,406,131	9,767,611	4,720,112,950	
40	1993041	මූල්‍ය කළමනාකරණ පුහුණු ව්‍යාපෘතිය	XDR	3,902,163	1,094,654,528	325,200	125,780,429	759,662,151	3,576,963	1,728,536,250	
41	1994026	හතරවන සංවර්ධන මූල්‍ය ව්‍යාපෘතිය	XDR	25,871,079	7,257,487,099	2,069,800	792,296,571	5,036,570,608	23,801,279	11,501,761,136	
42	1995006	තෙවැනි මාර්ග වැඩිදියුණු කිරීමේ ව්‍යාපෘතිය	XDR	18,681,329	5,240,581,601	1,437,200	550,144,280	3,642,637,848	17,244,129	8,333,075,169	
43	1996001	වැවිලි ප්‍රතිසංස්කරණ ව්‍යාපෘතිය	XDR	20,819,486	5,840,388,272	1,542,200	737,912,340	4,213,104,608	19,277,286	9,315,580,540	
44	1996002	දෙවන බලශක්ති පද්ධති පුළුල් කිරීමේ ව්‍යාපෘතිය	XDR	29,733,693	8,341,047,241	2,123,800	1,016,196,491	6,017,389,904	27,609,893	13,342,240,654	
45	1996028	හඬි පුනර්ජනන බනිස්තෙල් පහසුකම්	XDR	9,831,729	2,758,046,879	702,400	336,084,572	1,989,706,710	9,129,329	4,411,669,017	
46	1996059	උතුරු මැද ඉරාමිය සංවර්ධන ව්‍යාපෘතිය	XDR	6,980,246	1,958,134,120	481,400	230,340,424	1,412,716,944	6,498,846	3,140,510,640	

මූල්‍ය ප්‍රකාශයන්ට සටහන්

සටහන 30 (II) විමර්ශනය කළ යුතු ප්‍රකාශනය (8343)	විමර්ශනය කළ යුතු ප්‍රකාශනය	විමර්ශනය කළ යුතු ප්‍රකාශනය	2022.01.01 දිනට පෙර		ආපසු ගෙවීම්		2022.12.31 දිනට අවසාන ගණය		
			විමර්ශනය කළ යුතු ප්‍රකාශනය	රු.	විමර්ශනය කළ යුතු ප්‍රකාශනය	රු.	විමර්ශනය කළ යුතු ප්‍රකාශනය	රු.	
47	1998004	ඉහළ දියබස්තා කළමනාකරණ ව්‍යාපෘතිය	XDR	4,932,655	1,383,733,543	318,200	121,613,124	4,614,455	2,229,895,243
48	1998005	තෙවැනි ජලසම්පාදන සහ සනීපාරක්ෂක අංශය	XDR	35,626,059	9,994,003,892	2,226,600	850,986,117	33,399,459	16,139,998,207
49	1998006	දකුණු පළාත් මාර්ග වැඩිදියුණු කිරීමේ ව්‍යාපෘතිය	XDR	13,483,277	3,782,397,708	842,800	322,110,437	12,640,477	6,108,400,674
50	1998018	දෙවන නිත්‍ය ගෝල සංවර්ධන ව්‍යාපෘතිය	XDR	8,221,758	2,306,409,530	514,000	196,753,521	7,707,758	3,724,707,073
51	1998019	විද්‍යා හා තාක්ෂණ මාර්ග සම්පත් සංවර්ධන ව්‍යාපෘතිය	XDR	8,570,577	2,404,261,992	553,000	265,180,591	8,017,577	3,874,424,370
52	1998059	නාගරික සංවර්ධනය හා අඩු ආදායම්ලාභී නිවාස අංශය	XDR	30,769,169	8,631,524,211	1,864,798	894,228,269	28,904,371	13,967,785,877
53	1999002	මෙරළ සම්පත් කළමනාකරණ ව්‍යාපෘතිය	XDR	11,066,681	3,104,481,763	1,106,670	425,443,515	9,960,011	4,813,088,610
54	1999004	මාර්ග ජාලය ඉහළ නැංවීමේ ව්‍යාපෘතිය	XDR	43,314,011	12,150,667,292	2,547,800	979,465,409	40,766,211	19,699,916,843
55	1999005	ගෝල සංවර්ධන ව්‍යාපෘතිය	XDR	15,838,267	4,443,031,482	960,000	435,042,752	14,878,267	7,189,793,169
56	1999045	නිපුණතා සංවර්ධන ව්‍යාපෘතිය	XDR	5,418,062	1,519,902,320	541,804	208,288,826	4,876,258	2,356,409,144
57	1999057	දකුණු පළාත සංවර්ධන වැඩසටහන	XDR	26,837,918	7,528,709,535	2,683,790	1,110,208,477	24,154,128	11,672,272,050
58	2000032	වන සම්පත් කළමනාකරණ අංශ ව්‍යාපෘතිය	XDR	7,357,664	2,064,009,454	700,732	335,286,467	6,656,932	3,216,904,516
59	2000044	ද්විතියක අධ්‍යාපන නවීකරණ ව්‍යාපෘතිය	XDR	16,547,557	4,642,005,113	1,575,958	755,720,561	14,971,599	7,234,895,017
60	2000045	ජල සම්පත් කළමනාකරණ ව්‍යාපෘතිය	XDR	561,565	157,533,099	53,484	25,591,041	508,081	245,525,723

මූල්‍ය ප්‍රකාශයන්ට සටහන්

සටහන 30 (II) විදේශීය ණය ශේෂ පිළිබඳ ප්‍රකාශනය (8343)	ණය අංකය	ව්‍යාපෘතියේ නම	විදේශ විනිමය	2022.01.01 දිනට ශේෂය		වර්ෂය තුළ ගිණුම්ගත කළ ප්‍රමාණය		ආපසු ගෙවීම්		2022.12.31 දිනට අවසාන ශේෂය	
				විදේශ විනිමය වටිනාකම	රු.	විදේශ විනිමය වටිනාකම	රු.	විදේශ විනිමය වටිනාකම	රු.	විනිමය ගැලපීම් (රු.)	විදේශ විනිමය වටිනාකම
61	2000055	ආරක්ෂිත ප්‍රදේශ කළමනාකරණය සහ වනජීවී සංරක්ෂණ ව්‍යාපෘතිය	XDR	3,619,016	1,015,224,861		344,668	165,278,960	732,354,345	3,274,348	1,582,300,246
62	2001001	පෞද්ගලික අංශ සංවර්ධන උප වැඩසටහන I	XDR	12,442,845	3,490,530,332		4,147,616	2,031,445,178	2,549,512,081	8,295,229	4,008,597,235
63	2001003	නොලෙම් වරාය කාර්යක්ෂම සහ පුළුල් කිරීමේ ව්‍යාපෘතිය	XDR	2,882,933	808,735,180		240,244	99,382,191	567,703,479	2,642,689	1,277,056,468
64	2001004	උතුරු නැගෙනහිර ප්‍රජාව නැවත පැවැත්වීම සහ සංවර්ධන ව්‍යාපෘතිය	XDR	8,781,462	2,463,420,570		731,788	302,720,124	1,729,234,593	8,049,674	3,889,935,039
65	2002001	දකුණු පළාත් ග්‍රාමීය ආර්ථික අභිවර්ධන ව්‍යාපෘතිය	XDR	9,342,713	2,620,865,861		778,558	322,067,557	1,839,755,221	8,564,155	4,138,553,525
66	2002002	පුළු හා මධ්‍ය ව්‍යාපාර අංශ සංවර්ධන වැඩසටහන	XDR	3,841,078	1,077,518,711		960,268	470,326,039	784,933,562	2,880,810	1,392,126,234
67	2002003	පුළු හා මධ්‍ය පරිමාණ ව්‍යාපාරිකයින් සඳහා ව්‍යාපාර ජේඛා සහසුකම් සැපයීමේ ව්‍යාපෘතිය	XDR	562,318	157,744,305		46,860	22,951,383	114,297,658	515,458	249,090,579
68	2002006	පිදිබිල අංශ සංවර්ධන ව්‍යාපෘතිය	XDR	29,036,931	8,145,587,967		2,233,610	852,181,164	5,659,064,872	26,803,321	12,952,471,675
69	2002007	ජලේ සම්පත් සහ ගුණාත්මකභාවය ඉහළ නැංවීම	XDR	5,142,795	1,442,683,065		411,422	194,383,152	1,038,094,897	4,731,373	2,286,394,810
70	2002008	වැවිලි සංවර්ධන ව්‍යාපෘතිය	XDR	3,064,115	859,561,268		245,128	117,288,923	619,978,598	2,818,987	1,362,250,943
71	2002009	වැවිලි සංවර්ධන ව්‍යාපෘතිය	JPK	72,041	125,458,815		72,041	193,428,418	67,969,603	-	-
72	2003001	මාර්ග අංශ සංවර්ධනය	XDR	21,843,966	6,127,780,696		1,680,304	695,094,525	4,311,227,980	20,163,662	9,743,914,151
73	2003003	ජලේ සම්පත් සංවර්ධනය සහ ගුණාත්මකභාවය ඉහළ නැංවීම	JPK	297,803	518,623,551		43,009	110,259,562	289,388,791	254,794	697,752,780

මූල්‍ය ප්‍රකාශයන්ට සටහන්

සටහන 30 (II) විදේශීය ණය ශේෂ පිළිබඳ ප්‍රකාශනය (8343)

ණය අංකය	ව්‍යාපෘතියේ නම	විදේශ විනිමය	2022.01.01 දිනට ශේෂය		වර්ෂය තුළ ගිණුම්ගත කළ ප්‍රමාණය		ආපසු ගෙවීම්		2022.12.31 දිනට අවසාන ශේෂය	
			රු.	විදේශ විනිමය වටිනාකම	රු.	විදේශ විනිමය වටිනාකම	රු.	විදේශ විනිමය වටිනාකම	රු.	විදේශ විනිමය වටිනාකම
74	2003004	දේශීය තෙර සහ ග්‍රාමීය ප්‍රජා ජල / සනීපාරක්ෂක සේවා ව්‍යාපෘතිය	XDR	24,711,926	6,932,315,408	1,900,916	931,042,470	5,021,949,009	22,811,010	11,023,221,947
75	2003005	දුරස්ථ අධ්‍යාපන නවීකරණ ව්‍යාපෘතිය	XDR	13,425,679	3,766,239,944	994,496	380,087,258	2,621,108,347	12,431,183	6,007,261,034
76	2004002	ග්‍රාමීය මූල්‍ය අංශ සංවර්ධන වැඩසටහන	USD	4,830,257	968,146,914	504,966	142,870,821	745,280,210	4,325,291	1,570,556,303
77	2004003	ග්‍රාමීය මූල්‍ය අංශ සංවර්ධන වැඩසටහන	XDR	2,100,883	589,350,332	150,064	57,442,841	410,808,819	1,950,819	942,716,310
78	2004004	ගැලුම් පැවැති ප්‍රදේශ පුනර්ස්ථාපන ව්‍යාපෘතිය	XDR	28,441,861	7,978,656,013	677,200	259,224,679	5,697,599,735	27,764,661	13,417,031,069
79	2004005	ලබුරු නැගෙනහිර වෙරළ ප්‍රජාව සංවර්ධන ව්‍යාපෘතිය	XDR	7,454,894	2,091,284,891	532,492	203,832,056	1,457,737,717	6,922,402	3,345,190,552
80	2004006	තාක්ෂණික සහාය ණය - මහාමාවග සැකසීමේ සහ සුදුසුකම්	XDR	5,830,746	1,635,670,717	416,482	191,464,881	1,172,190,332	5,414,264	2,616,396,167
81	2004007	ලබුරු නැගෙනහිර ප්‍රජාව නැවත පදිංචිකරවීම සහ සංවර්ධන ව්‍යාපෘතිය	XDR	4,902,077	1,375,155,651	115,400	44,173,846	982,138,230	4,786,677	2,313,120,035
82	2004008	දේශීය ණය අධ්‍යාපනය නවීකරණය II	XDR	13,998,981	3,927,065,463	965,446	462,961,192	2,834,237,985	13,033,535	6,298,342,257
83	2004010	මූල්‍ය කළමනාකරණ උපදේශන ශක්තිමත් ලබාදීමේ ව්‍යාපෘතිය	XDR	2,908,083	815,790,137	193,872	92,967,616	588,796,331	2,714,211	1,311,618,852
84	2004011	ආදායම් පරිපාලන නවීකරණය	USD	7,406,136	1,484,439,851	641,513	232,229,447	1,204,091,541	6,764,623	2,456,301,945
85	2004012	ගැලුම් පැවැති ප්‍රදේශ පුනර්ස්ථාපන ව්‍යාපෘතිය	USD	21,327,890	4,274,829,875	748,120	211,627,504	3,409,517,635	20,579,770	7,472,720,006
86	2004013	පෞද්ගලික අංශ සංවර්ධනය සඳහා මූල්‍ය වෙළඳපොළ වැඩසටහන - තාක්ෂණික සහායන්	XDR	185,527	52,044,981	12,368	4,734,333	36,366,932	173,159	83,677,580

මූල්‍ය ප්‍රකාශයන්ට සටහන්

මූල්‍ය ප්‍රකාශන

සටහන 30 (II) විදේශීය ණය ශේෂ පිළිබඳ ප්‍රකාශනය (8343)

ණය අංකය	ව්‍යාපෘතියේ නම	විදේශ විනිමය	2022.01.01 දිනට ශේෂය		වර්ෂය තුළ ගිණුම්ගත කළ ප්‍රමාණය		ආපසු ගෙවීම්		2022.12.31 දිනට අවසාන ශේෂය	
			විදේශ විනිමය වටිනාකම	රු.	විදේශ විනිමය වටිනාකම	රු.	විදේශ විනිමය වටිනාකම	රු.	විනිමය ගැලපීම් (රු.)	විදේශ විනිමය වටිනාකම
87	2005001	XDR	3,734,165	1,047,527,131		85,800	32,984,589	748,498,103	3,648,365	1,763,040,645
88	2005002	XDR	14,247,783	3,996,860,661		327,600	125,941,156	2,855,887,669	13,920,183	6,726,807,174
89	2006001	XDR	17,129,608	4,805,285,050		1,070,602	524,366,114	3,479,456,091	16,059,006	7,760,375,027
90	2006002	XDR	8,627,895	2,420,341,192		539,242	264,113,305	1,752,543,449	8,088,653	3,908,771,337
91	2006003	USD	103,206,713	20,686,113,957		7,515,861	2,736,635,964	16,796,827,738	95,690,852	34,746,305,731
92	2006004	XDR	22,299,044	6,255,441,549		1,311,708	642,456,507	4,528,962,491	20,987,336	10,141,947,533
93	2007007	USD	224,537,569	45,004,918,054		12,893,403	3,655,379,036	35,500,573,700	211,644,166	76,850,112,717
94	2007012	USD	8,807,196	1,765,259,798		546,963	199,157,218	1,433,270,705	8,260,233	2,999,373,285
95	2007030	XDR	19,512,049	5,473,619,625		1,084,004	530,930,226	3,962,503,244	18,428,045	8,905,192,643
96	2007031	XDR	30,999,601	8,696,166,061		1,722,200	843,509,833	6,295,392,903	29,277,401	14,148,049,131
97	2008003	USD	69,168,468	13,863,698,964		3,682,497	1,340,851,132	11,255,763,163	65,485,971	23,778,610,996
98	2009006	USD	94,345,402	18,910,007,536		4,346,053	1,582,461,513	15,352,117,762	89,999,349	32,679,663,785

මූල්‍ය ප්‍රකාශයන්ට සටහන්

සටහන 30 (II) විදේශීය ණය ගේ ම පිළිබඳ ප්‍රකාශනය (8343)	ණය අංකය	ව්‍යාපෘතියේ නම	විදේශ විනිමය	2022.01.01 දිනට ගේමය		වර්ෂය තුළ ගිණුම්ගත කළ ප්‍රමාණය		ආසාදන ගෙවීම්		2022.12.31 දිනට අවසාන ගේමය	
				විදේශ විනිමය වටිනාකම	රු.	විදේශ විනිමය වටිනාකම	රු.	විදේශ විනිමය වටිනාකම	රු.	විදේශ විනිමය වටිනාකම	රු.
99	2009007	පිරිසිදු බලශක්තිකරණ සඳහා පිරිසිදු මාර්ග වැඩිදියුණු කිරීමේ ව්‍යාපෘතිය	XDR	13,096,774	3,673,973,649			701,792	343,728,051	12,394,982	5,989,766,893
100	2009008	විදුලි කලාපයේ තානාදික ජල හා සනීපාරක්ෂක ව්‍යාපෘතිය	XDR	24,092,947	6,758,676,261			1,268,050	621,073,421	22,824,897	11,029,932,718
101	2009018	නැගෙනහිර හා උතුරුමැද පළාත් මාර්ග ව්‍යාපෘතිය	XDR	35,039,972	9,829,591,782			1,751,998	668,433,474	33,287,974	16,086,124,059
102	2009028	මහ නොමැලි ජලසම්පාදන ව්‍යාපෘතිය (මයිදූව)	USD	62,888,203	12,604,921,717	2,171,900	733,601,832	2,537,882	721,892,005	62,522,221	22,702,443,101
103	2009029	මහ නොමැලි ජලසම්පාදන ව්‍යාපෘතිය (ජිවිවත්)	XDR	10,632,218	2,982,604,016	(3,726)	(1,742,930)	531,664	202,844,613	10,096,828	4,879,204,512
104	2010019	මූල්‍ය කළමනාකරණ හා කාර්යක්ෂමතාවය සඳහා දී ආසියානු සංවර්ධන බැංකු ණය ව්‍යාපෘතිය	USD	24,508,187	4,912,269,024			919,016	283,489,438	23,589,171	8,565,463,939
105	2010020	උතුරු නැගෙනහිර ප්‍රජාව නැවත පදිංචිකරවීම සහ සංවර්ධන ව්‍යාපෘතිය II අතිරේක	XDR	7,385,242	2,071,745,772			152,200	58,169,447	7,233,042	3,495,304,657
106	2010021	ගැටුම් බලපෑ ප්‍රදේශවල කඩිනම් ව්‍යාපෘතිය	USD	131,155,100	26,287,915,030			2,225,731	804,671,413	128,929,369	46,815,543,254
107	2010025	උතුරු ප්‍රදේශ මාර්ග සම්බන්ධ කිරීමේ ව්‍යාපෘතිය (මයිදූව)	USD	109,103,967	21,868,122,671			4,091,215	1,489,671,093	105,012,752	38,131,180,484
108	2010026	උතුරු ප්‍රදේශ මාර්ග සම්බන්ධ කිරීමේ ව්‍යාපෘතිය (ජිවිවත්)	XDR	13,050,339	3,660,947,602			636,602	311,798,889	12,413,737	5,998,830,318
109	2010117	කිරිඳි මය වාරිමාර්ග සහ ජනාවාස ව්‍යාපෘතිය	XDR	387,840	108,798,860			389,491	148,728,420	(1,651)	(797,831)
110	2010119	සෞඛ්‍ය සහ ජනගහන ව්‍යාපෘති	XDR	134,043	37,602,426			133,316	57,116,590	-	-

මූල්‍ය ප්‍රකාශයන්ට සටහන්

සටහන 30 (II) විදේශීය ණය ගේ පිළිබඳ ප්‍රකාශනය (8343)	ණය අංකය	ව්‍යාපෘතියේ නම	විදේශ විනිමය	2022.01.01 දිනට ගේමය		වර්ෂය තුළ ගිණුම්ගත කළ ප්‍රමාණය		ආපසු ගෙවීම්		2022.12.31 දිනට අවසාන ගේමය	
				විදේශ විනිමය වටිනාකම	රු.	විදේශ විනිමය වටිනාකම	රු.	විදේශ විනිමය වටිනාකම	රු.	විනිමය ගැලපීම් (රු.)	විදේශ විනිමය වටිනාකම
111	2010120	කාර්මික අධ්‍යාපන ව්‍යාපෘතිය	XDR	276,408	77,539,382	276,408	130,219,483	52,680,101	-	-	-
112	2010121	පසු සම්පත් සංවර්ධන ව්‍යාපෘතිය	XDR	490,364	137,559,434	492,445	188,111,887	49,546,827	(2,081)	(1,005,625)	
113	2011001	යාපනය හා කිලිනොච්චි ජලසම්පාදන හා සනීපාරක්ෂක ව්‍යාපෘතිය (මයිදාපා)	USD	6,067,553	1,216,142,855	300,151	109,235,730	1,116,728,480	11,697,030	4,247,308,542	
114	2011002	යාපනය හා කිලිනොච්චි ජලසම්පාදන හා සනීපාරක්ෂක ව්‍යාපෘතිය (ජීවිපල්)	XDR	37,627,384	10,555,425,701	1,845,250	903,778,031	7,750,846,102	36,904,270	17,833,668,952	
115	2011012	තිරසාර විදුලිබල ආංශීය සහයෝගීතා ව්‍යාපෘතිය (මයිදාපා)	USD	74,619,816	14,956,333,184	2,619,244	953,705,224	12,141,499,419	72,000,572	26,144,127,379	
116	2011013	තිරසාර විදුලිබල ආංශීය සහයෝගීතා ව්‍යාපෘතිය (ජීවිපල්)	XDR	4,920,213	1,380,243,362	234,296	114,754,955	998,940,003	4,685,917	2,264,428,410	
117	2011015	දෙවන පෙළ තහර හා ග්‍රාමීය ප්‍රජාවගේ ජල සැපයුම් ව්‍යාපෘතිය	USD	3,371,596	675,781,857	110,903	40,381,383	548,589,638	3,260,693	1,183,990,112	
118	2011016	දෙවන පෙළ තහර හා ග්‍රාමීය ප්‍රජාවගේ ජල සැපයුම් ව්‍යාපෘතිය (ජක්ස්ඩීදාපා)	XDR	5,882,150	1,650,090,678	273,588	133,999,633	1,194,197,679	5,608,562	2,710,288,724	
119	2011028	පළාත් පාලන ආයතන වැරදිදැරණ කිරීමේ ව්‍යාපෘතිය	XDR	32,471,829	9,109,163,243	1,510,318	739,732,951	6,592,450,819	30,961,511	14,961,881,110	
120	2011035	ජාතික මහාමාර්ග ව්‍යාපෘතිය AF OCR	USD	70,673,667	14,165,391,629	2,180,667	618,019,001	11,323,120,712	68,493,000	24,870,493,339	
121	2012029	උතුරු ප්‍රදේශ මාර්ග සම්බන්ධ කිරීමේ ව්‍යාපෘතිය (ජීවිපල්)	XDR	41,779,120	11,720,091,979	1,816,484	751,428,367	8,342,932,841	39,962,636	19,311,596,453	
122	2012030	උතුරු ප්‍රදේශ මාර්ග සම්බන්ධ කිරීමේ ව්‍යාපෘතිය (ජීවිපල්)	USD	23,867,813	4,783,916,367	1,403,990	431,201,011	3,804,123,309	22,463,823	8,156,838,664	



මූල්‍ය ප්‍රකාශයන්ට සටහන්

සටහන 30 (II) විදේශීය ණය ශේෂ පිළිබඳ ප්‍රකාශනය (8343)	ණය අංකය	ව්‍යාපෘතියේ නම	විදේශ විනිමය	2022.01.01 දිනට ශේෂය		ආපසු ගෙවීම්		2022.12.31 දිනට අවසාන ශේෂය		
				විදේශ විනිමය වටිනාකම	රු.	විදේශ විනිමය වටිනාකම	රු.	විනිමය ගැලවීම් (රු.)	විදේශ විනිමය වටිනාකම	රු.
123	2013015	පිවිතුරු බලශක්ති හා ජාල කාර්යක්ෂමතා ඉහළ නැංවීමේ ව්‍යාපෘතිය	USD	67,879,071	13,605,260,187	6,170,809	1,895,212,534	10,696,839,394	61,708,262	22,406,887,047
124	2013017	පිවිතුරු බලශක්ති හා ජාල කාර්යක්ෂමතා ඉහළ නැංවීමේ ව්‍යාපෘතිය	XDR	16,602,304	4,657,362,821	721,840	298,604,915	3,315,337,872	15,880,464	7,674,095,778
125	2013021	වියළි කලාපයේ නාගරික ජල හා සහිතාරක්ෂක ව්‍යාපෘතිය (ජීවීජල)	XDR	24,767,701	6,947,961,864	1,076,856	508,778,492	5,009,211,475	23,690,845	11,448,394,847
126	2013034	අධ්‍යාපන ක්ෂේත්‍රය දියුණු කිරීමේ ව්‍යාපෘතිය (ශිෂ්‍යවරුන්)	USD	75,010,163	15,034,571,904	4,286,295	1,549,452,794	12,195,424,396	70,723,868	25,680,543,506
127	2013035	අධ්‍යාපන ක්ෂේත්‍රය දියුණු කිරීමේ ව්‍යාපෘතිය (ජීවීජල)	XDR	49,441,425	13,869,560,692	2,996,450	1,433,742,335	10,008,311,740	46,444,975	22,444,130,097
128	2013042	මහ කොළඹ අපරාධ කළමනාකරණ වැඩිදියුණු කිරීමේ ව්‍යාපෘතිය I	USD	59,651,458	11,956,168,415	3,508,909	1,183,511,138	9,613,262,615	56,137,455	20,384,071,076
129	2013043	මහ කොළඹ අපරාධ කළමනාකරණ වැඩිදියුණු කිරීමේ ව්‍යාපෘතිය I	XDR	8,676,056	2,433,851,598	382,666	175,919,007	1,774,863,967	8,418,667	4,068,248,069
130	2014005	නියුණුතා අංශය වැඩිදියුණු කිරීමේ වැඩසටහන (ප්‍රතිඵල මත පදනම් ණය)	USD	42,857,144	8,590,020,000	2,380,952	866,976,190	6,974,265,715	40,476,192	14,697,309,525
131	2014006	නියුණුතා අංශය වැඩිදියුණු කිරීමේ වැඩසටහන (ප්‍රතිඵල මත පදනම් ණය)	XDR	27,710,000	7,773,350,521	1,630,000	798,351,545	5,627,934,128	26,080,000	12,602,933,105
132	2014017	දකුණු මාළු සම්බන්ධීකරණ ව්‍යාපෘතිය	USD	54,465,594	10,916,745,852	3,398,733	1,237,502,791	9,383,076,864	57,698,451	20,950,884,706
133	2014018	දකුණු මාළු සම්බන්ධීකරණ ව්‍යාපෘතිය	XDR	2,693,914	755,710,519	163,200	79,933,114	547,168,161	2,530,714	1,222,945,566
134	2014029	මහ කොළඹ ජල හා අපරාධ කළමනාකරණ ව්‍යාපෘතිය - 2	USD	50,405,376	10,102,941,072	2,962,830	1,001,439,149	8,172,124,536	53,384,924	19,384,599,659

මූල්‍ය ප්‍රකාශයන්ට සටහන්

සටහන 30 (III) විදේශීය ණය ගේ මූලික ප්‍රකාශනය (8343)	ණය අංකය	ව්‍යාපෘතියේ නම	2022.01.01 දිනට ගේමය		වර්ෂය තුළ ගිණුම්ගත කළ ප්‍රමාණය		ආපසු ගෙවීම්		2022.12.31 දිනට අවසාන ගේමය			
			විදේශ විනිමය වටිනාකම	රු.	විදේශ විනිමය වටිනාකම	රු.	විදේශ විනිමය වටිනාකම	රු.	විනිමය ගැලපීම් (රු.)	විදේශ විනිමය වටිනාකම	රු.	
135	2014030	මහ කොළඹ ජල හා අවජල කළමනාකරණ ව්‍යාපෘතිය	XDR	2,800,761	785,683,810	2,941,089	1,291,889,997	591,400	271,878,089	683,214,585	5,150,450	2,488,910,303
136	2014036	බර්ත බලශක්ති සංවර්ධන හා බලශක්ති කාර්යක්ෂමතා වැඩිදියුණු කිරීමේ ව්‍යාපෘතිය	XDR	6,023,655	1,689,786,393	1,465,416	531,502,309	938,400	449,005,926	1,393,271,830	6,550,671	3,165,554,606
137	2014037	බර්ත බලශක්ති සංවර්ධන හා බලශක්ති කාර්යක්ෂමතා වැඩිදියුණු කිරීමේ ව්‍යාපෘතිය	USD	20,921,075	4,193,290,647	16,412,395	4,560,050,010	2,640,308	954,889,073	4,798,982,768	34,693,163	12,597,434,352
138	2014041	ඒකාබද්ධ මාර්ග ආයෝජන වැඩසටහන	XDR	58,290,299	16,351,892,012			3,238,350	1,239,604,596	11,491,088,083	55,051,949	26,603,375,499
139	2015009	ඒකාබද්ධ මාර්ග ආයෝජන වැඩසටහන - ලැන්ච් 2 (ජීසීආර්)	XDR	5,528,700	1,550,939,014			307,150	117,573,628	1,089,903,032	5,221,550	2,523,268,419
140	2015010	ඒකාබද්ධ මාර්ග ආයෝජන වැඩසටහන - ලැන්ච් 2 (සීසීආර්)	USD	88,706,018	17,779,684,457			4,668,738	1,311,645,936	14,046,738,630	84,037,280	30,514,777,152
141	2015024	මහවැලි ජල ආරක්ෂණ ආයෝජන වැඩසටහන - ලැන්ච් 1	XDR	36,209,258	10,157,605,592			2,679,400	1,282,040,154	7,327,446,509	33,529,858	16,203,011,947
142	2015025	මහවැලි ජල ආරක්ෂණ ආයෝජන වැඩසටහන - ලැන්ච් 1	USD	36,763,597	7,368,667,358	9,061,294	2,610,608,369	2,349,993	849,498,854	6,656,393,118	43,474,897	15,786,169,991
143	2015036	ඒකාබද්ධ මාර්ග ආයෝජන වැඩසටහන - ලැන්ච් 3	USD	167,248,515	33,522,255,462	(291)	(89,560)	8,362,416	2,349,355,771	26,520,215,744	158,885,808	57,693,025,874
144	2015037	ඒකාබද්ධ මාර්ග ආයෝජන වැඩසටහන - ලැන්ච් 3	XDR	16,824,500	4,719,694,545			885,500	338,959,615	3,321,648,151	15,939,000	7,702,383,081
145	2016014	කුඩා හා මධ්‍ය පරිමාණ ව්‍යාපාර ණය මාලාව	USD	100,000,000	20,043,380,000			-	-	16,267,620,000	100,000,000	36,311,000,000
146	2016033	මහ කොළඹ ජල සහ ජල සම්පත් කළමනාකරණය වැඩිදියුණු කිරීමේ ආයෝජන වැඩසටහන - 3	XDR	545,447	153,011,708	4,415	2,128,295	179,000	87,671,734	111,747,978	370,863	179,216,246

මූල්‍ය ප්‍රකාශයන්ට සටහන්

සටහන 30 (II) විදේශීය ණය ගේ මිලිබඳ ප්‍රකාශනය (8343)

ණය අංකය	ව්‍යාපෘතියේ නම	විදේශ විනිමය	2022.01.01 දිනට ගේමය		වර්ෂය තුළ ගිණුම්ගත කළ ප්‍රමාණය		ආපසු ගෙවීම්		2022.12.31 දිනට අවසාන ගේමය	
			විදේශ විනිමය වටිනාකම	රු.	විදේශ විනිමය වටිනාකම	රු.	විදේශ විනිමය වටිනාකම	රු.	විනිමය ගැලවීම් (රු.)	විදේශ විනිමය වටිනාකම
147	2016034	USD	39,656,476	7,948,498,247	6,947,030	2,334,381,682	2,173,237	791,236,963	44,430,270	16,133,075,220
148	2016035	XDR	9,058,009	2,540,998,796	961,556	435,634,170	873,550	361,363,076	9,146,015	4,419,732,024
149	2016036	USD	44,989,090	9,017,334,287	5,064,647	1,697,811,746	3,000,000	1,092,390,000	47,053,737	17,085,682,420
150	2016038	USD	98,958,333	19,834,594,795			10,416,667	3,793,020,831	88,541,666	32,150,364,589
151	2017010	USD	609,919	122,248,407			174,262	63,454,022	435,657	158,191,457
152	2017036	USD	59,860,238	11,998,015,020			-	-	59,860,238	21,735,851,196
153	2017037	USD	90,000,000	18,039,042,000			-	-	90,000,000	32,679,900,000
154	2017038	USD	9,400,642	1,884,206,463	333,839	91,482,717	-	-	9,734,481	3,534,687,505
155	2017039	USD	7,222,261	1,447,585,267	5,185,237	1,612,395,722	-	-	12,407,498	4,505,286,556
156	2017040	USD	98,539,656	19,750,677,605	50,000,000	14,749,215,000	-	-	148,539,656	53,936,234,312
157	2018005	USD	75,000,000	15,032,535,000			-	-	75,000,000	27,233,250,000

මූල්‍ය ප්‍රකාශයන්ට සටහන්

සටහන 30 (III) විදේශීය ණය ගේෂ පිළිබඳ ප්‍රකාශනය (83.43)

ණය අංකය	ව්‍යාපෘතියේ නම	විදේශ විනිමය	2022.01.01 දිනට ගේෂය		වර්ෂය තුළ ගිණුම්ගත කළ ප්‍රමාණය		ආපසු ගෙවීම්		2022.12.31 දිනට අවසාන ගේෂය		
			විදේශ විනිමය වටිනාකම	රු.	විදේශ විනිමය වටිනාකම	රු.	විදේශ විනිමය වටිනාකම	රු.	විනිමය ගාලුම්ම (රු.)	විදේශ විනිමය වටිනාකම	රු.
158	2018018 මහවැලි ජල ආරක්ෂණ ආයෝජන වැඩසටහන -වුනේ 2	USD	57,871,259	11,599,356,312	87,799,050	29,583,608,470	-	-	11,711,381,029	145,670,309	52,894,345,810
159	2018019 මහවැලි ජල ආරක්ෂණ ආයෝජන වැඩසටහන -වුනේ 3	USD	25,261,954	5,063,349,476	4,168,308	1,354,479,991	-	-	4,268,593,084	29,430,262	10,686,422,551
160	2018020 නිපුණතා අංශය වැඩිදියුණු කිරීමේ වැඩසටහන - අතිරේක මූල්‍යයන්	USD	53,230,000	10,669,091,174	4,800,000	1,392,870,000	-	-	9,009,312,126	58,030,000	21,071,273,300
161	2018021 නිපුණතා අංශය වැඩිදියුණු කිරීමේ වැඩසටහන - අතිරේක මූල්‍යයන්	USD	35,490,000	7,113,395,562	3,200,000	928,580,000	-	-	6,006,750,338	38,690,000	14,048,725,900
162	2018037 පියවි සුර්ය බලශක්ති උත්පාදන ව්‍යාපෘතිය	USD	50,000,000	10,021,690,000	-	-	-	-	8,133,810,000	50,000,000	18,155,500,000
163	2018045 සෞඛ්‍ය ක්‍රමය වැඩිදියුණු කිරීමේ ව්‍යාපෘතිය	USD	20,550,571	4,119,029,130	3,413,066	1,238,970,395	-	-	3,343,437,047	23,963,638	8,701,436,572
164	2019007 තාක්ෂණික ආධාර ණය ව්‍යාපෘතිය	USD	3,055,206	612,366,474	61,325	17,343,121	-	-	501,933,696	3,116,530	1,131,643,291
165	2019012 දකුණු ආසියානු කලාපීය ආර්ථික සහයෝගීතා අධිකමි වරාය පිටිසුම් ව්‍යාපෘතිය	USD	55,797,922	11,183,789,496	56,695,001	17,680,016,080	-	-	11,983,499,782	112,492,923	40,847,305,358
166	2019029 විද්‍යා හා තාක්ෂණ මහල සම්පත් සංවර්ධන ව්‍යාපෘතිය	USD	31,275,628	6,268,692,979	16,518,474	5,699,643,464	-	-	5,386,179,963	47,794,102	17,354,516,406
167	2019030 විද්‍යා හා තාක්ෂණ මහල සම්පත් සංවර්ධන ව්‍යාපෘතිය	USD	9,088,644	1,821,671,546	2,486,091	841,504,512	-	-	1,539,725,970	11,574,735	4,202,902,029
168	2019040 දුම්රිය කාර්යක්ෂමතා වැඩිදියුණු කිරීමේ ව්‍යාපෘතිය	USD	16,450,843	3,297,305,054	8,155,390	2,858,727,348	-	-	2,778,736,907	24,606,233	8,934,769,309
169	2019048 දෙවන ඒකාබද්ධ මාර්ග ආයෝජන වැඩසටහන -වුනේ 2	USD	150,000,000	30,065,070,000	-	-	-	-	24,401,430,000	150,000,000	54,466,500,000
170	2020017 කුඩා හා මධ්‍ය පරිමාණ ව්‍යාපාර ණය මූලාශ්‍ර	USD	120,500,000	24,152,272,900	36,500,000	12,198,742,900	-	-	20,657,254,200	157,000,000	57,008,270,000

මූල්‍ය ප්‍රකාශයන්ට සටහන්

සටහන 30 (III) විදේශීය ණය ගේ මිලිබඳ ප්‍රකාශනය (8343)	ණය අංකය	ව්‍යාපෘතියේ නම	විදේශ විනිමය	2022.01.01 දිනට ගේමය		වර්ෂය තුළ ගිණුම්ගත කළ ප්‍රමාණය		ආපසු ගෙවීම්		2022.12.31 දිනට අවසාන ගේමය	
				විදේශ විනිමය වටිනාකම	රු.	විදේශ විනිමය වටිනාකම	රු.	විදේශ විනිමය වටිනාකම	රු.	විදේශ විනිමය වටිනාකම	රු.
171	2020018	දෙවන අධ්‍යාපන අංශ වැඩිදියුණු කිරීමේ වැඩසටහන	USD	172,260,000	34,526,726,388	44,010,000	15,983,551,800			216,270,000	78,529,799,700
172	2021009	දෙවන ඒකාබද්ධ මාර්ග ආයෝජන වැඩසටහන	USD	122,601,609	24,573,506,416	77,398,391	18,505,198,051			200,000,000	72,622,000,000
173	2021027	ප්‍රතිසාධන ව්‍යාපෘතිය සඳහා ප්‍රතිවාරාත්මක කොවිඩ්-19 එන්නත් ව්‍යාපෘතිය- මෙහෙයුම් ප්‍රතිවාර සංරචකය	USD	18,000,000	3,607,808,400	66,000,000	13,325,472,600	-	-	84,000,000	30,501,240,000
174	2021028	ප්‍රතිසාධන ව්‍යාපෘතිය සඳහා ප්‍රතිවාරාත්මක කොවිඩ්-19 එන්නත් ව්‍යාපෘති - ආයෝජන සංරචකය	USD	-	-	21,832,279	5,865,305,913			21,832,279	7,927,518,948
175	2021029	ඒකාබද්ධ මාර්ග ආයෝජන වැඩසටහන	USD	12,059,376	2,417,106,551	3,206,510	1,152,107,833	-	-	15,265,886	5,543,195,978
176	2022026	ආහාර සුරක්ෂිතතාව සහ පවත්වාගැනීමේ ප්‍රතිසාධන හදිසි ආධාර ව්‍යාපෘතිය	USD	-	-	171,545,119	62,311,650,742			(21,902,596)	171,545,119
<b>ඒජන්සි ප්‍රාග්ධන සම්පත් විවරණයන්ට</b>											
177	2005049	ත්‍රිකුණාමලය ඒකාබද්ධ යටිතල පහසුකම් ව්‍යාපෘතිය (පීඊසීසී)	EUR	24,971,341	5,665,023,708			3,121,418	708,112,682	21,849,923	8,454,391,309
178	2007040	ඉදිකිරීම් අංශ සහායක ව්‍යාපෘතිය (පශ්චාත් සුනාමි නැවත ඉදිකිරීම්)	EUR	5,000,000	1,134,305,000					5,000,000	1,934,650,000
179	2008030	ත්‍රිකුණාමලය ඒකාබද්ධ යටිතල පහසුකම් ව්‍යාපෘතිය	EUR	8,724,320	1,979,208,400					8,724,320	3,375,701,292
180	2014027	අමතලේ ජල සැපයුම් පද්ධති වැඩිදියුණු කිරීම ක්‍රියාවට නැංවීම සහ බලශක්ති ඉතුරුම් ව්‍යාපෘතිය	USD	28,144,790	5,641,167,302	10,766,404	3,632,108,506	781,800	234,393,335	38,129,395	13,845,164,485
181	2015021	මාලිගොඩ, නාවලපිටිය, මේවැල්වත්ත සහ රාගල යන ප්‍රදේශවල ජලදියුලි බලාගාර 04 ක් ඉදිකිරීම	EUR	21,503,442	4,878,292,326	46,606	10,974,485			21,550,048	8,338,359,910

මූල්‍ය ප්‍රකාශයන්ට සටහන්

සටහන 30 (II) විදේශීය ණය ගේ මිලිබඳ ප්‍රකාශනය (8343)	ණය අංකය	ව්‍යාපෘතියේ නම	විදේශ විනිමය	2022.01.01 දිනට ගේමය		වර්ෂය තුළ ගිණුම්ගත කළ ප්‍රමාණය		ආපසු ගෙවීම්		2022.12.31 දිනට අවසාන ගේමය	
				විදේශ විනිමය වටිනාකම	රු.	විදේශ විනිමය වටිනාකම	රු.	විදේශ විනිමය වටිනාකම	රු.	විනිමය ගැලපීම් (රු.)	විදේශ විනිමය වටිනාකම
182	2015023	බර්ලින බලගන්ති සංවර්ධන හා බලගන්ති කාර්යාල මහල වැඩිදියුණු කිරීමේ ව්‍යාපෘතිය	EUR	17,830,268	4,044,992,397	1,420,000	326,960,538	-	3,076,553,162	19,250,268	7,448,506,097
183	2016021	නගර ව්‍යාපෘතිය සඳහා සන්නිවේදන සහ සන්නිවේදන ක්‍රියාත්මක කිරීම - අදියර I	EUR	2,868,059	650,650,805	1,370,476	506,566,188	-	482,799,501	4,238,535	1,640,016,494
184	2016039	අනුරාධපුර ඒකාබද්ධ නාගරික සංවර්ධන ව්‍යාපෘතිය ක්‍රියාත්මක කිරීම	EUR	3,603,713	817,541,937	2,819,123	1,005,281,161	-	662,364,665	6,422,836	2,485,187,763
<b>මිසවේලියා සහ නවසීලන්ත ආයෝජන බැංකුව</b>											
185	2010023	අමපාර දිස්ත්‍රික්කයේ මදානොගන් ප්‍රදේශවල ඒකාබද්ධ (සමෝධාන) ජලසම්පාදන ව්‍යාපෘතිය - අදියර III (මිසවේලියා)	USD	18,073,604	3,622,561,489	1,820,447	595,794,572	-	2,940,145,513	18,073,604	6,562,707,002
186	2019019	ලිහිල් කිරීමේ මිනුම් ව්‍යාපෘති මගින් නායයෑම් අවධානම් අවම කිරීමේ ව්‍යාපෘතිය	USD	5,195,213	1,041,296,217	1,820,447	595,794,572	-	910,365,487	7,015,660	2,547,456,277
187	2019020	කොළඹ නාගරික පුනර්ජනන ව්‍යාපෘතියට සහාය වීම	USD	25,515,469	5,114,162,408	14,154,739	4,233,335,746	-	5,057,151,237	39,670,208	14,404,649,391
<b>බැංකෝ බිල්බාගේ විස්තෘත ආපස්වේලියා එස්.පී.</b>											
188	2012015	වේසන්ගොඩ දුම්රිය හරස් මාර්ගය සඳහා ගුවන් පාලම ඉදිකිරීමේ ව්‍යාපෘතිය - ස්පාඤ්ඤය	EUR	503,213	114,159,380	-	-	-	80,548,819	503,213	194,708,199
189	2013003	මහ රත්නපුර ජලසම්පාදන ව්‍යාපෘතිය ක්‍රියාත්මක කිරීම	EUR	8,772,000	1,990,024,693	-	-	1,096,500	1,230,171,683	7,675,500	2,969,881,215

මූල්‍ය ප්‍රකාශයන්ට සටහන්

සටහන 30 (II) විදේශීය ණය ගේ පිළිබඳ ප්‍රකාශනය (8343)	ණය අංකය	ව්‍යාපෘතියේ නම	විදේශ විනිමය	2022.01.01 දිනට ගේමය		වර්ෂය තුළ ගිණුම්ගත කළ ප්‍රමාණය		ආපසු ගෙවීම්		2022.12.31 දිනට අවසාන ගේමය	
				විදේශ විනිමය වටිනාකම	රු.	විදේශ විනිමය වටිනාකම	රු.	විදේශ විනිමය වටිනාකම	රු.	විනිමය ගැලපීම් (රු.)	විදේශ විනිමය වටිනාකම
190	2015033	ගණේමුල්ල, පොල්ගොමුව සහ රාජගිරිය ප්‍රදේශයන්හි ගුවන් පාලම් 03 ක් ඉදිකිරීම	EUR	9,714,147	2,203,761,482	423,465	113,884,773	1,504,966,788	9,290,682	3,594,843,497	
<b>මිසිට්‍රියා බැංකුව</b>											
191	2006089	පාලම 5 ක් ඉදිකිරීම මගින් මාදුල ගවුණ පහසුකම් වැඩිකිරීම හා ශක්තිමත් කිරීම (මිසිට්‍රියා)	EUR	4,395,833	997,243,144	439,583	142,533,444	676,082,120	3,956,250	1,530,791,820	
192	2007003	මහ කොළඹ මෞලවහන පුනරුත්ථාපන පද්ධතිය II (මිසිට්‍රියා)	EUR	3,946,123	895,221,455	667,984	216,591,673	631,651,802	3,946,123	1,526,873,257	
193	2008021	කිරිඳිමය ජලසම්පාදන ව්‍යාපෘතිය පුනරුත්ථාපන හා වර්ධනය කිරීම (මිසිට්‍රියා)	EUR	2,003,954	454,619,054	667,984	216,591,673	278,899,568	1,335,970	516,926,950	
194	2008023	කුරුණෑගල ගුරු රෝහල සඳහා නවීන චෙව්‍ය උපකරණ සැපයීම (මිසිට්‍රියා)	EUR	500,000	113,430,495	152,966	34,743,400	80,034,505	500,000	193,465,000	
<b>බීජන්ඕ පැරබස්</b>											
195	2013032	වානේ දුම්රිය පාලම් 7 ක් නැවත ඉදිකිරීම	EUR	2,447,452	555,231,315	152,966	34,743,400	367,317,394	2,294,486	887,805,310	
<b>කෝප් සෙන්ට්‍රල් රෙයිගෙයිසන් (නෙදර්ලන්තය)</b>											
196	2009031	ආපදා ප්‍රතිචාර ජල ව්‍යාපෘතිය (නෙදර්ලන්තය)	EUR	1,060,183	240,514,185	1,060,183	244,787,568	4,273,383	-	-	
197	2011026	කිරි ගවයින් ආනයනය කිරීම (නෙදර්ලන්තය / මිසිට්‍රියා)	USD	1,669,678	334,659,826	417,419	84,164,422	204,212,216	1,252,259	454,707,620	
198	2012010	හම්බන්තොට රෝහල් සංවර්ධනය (නෙදර්ලන්තය)	EUR	16,881,914	3,829,847,735	2,110,239	480,063,373	2,365,819,523	14,771,675	5,715,603,885	
199	2013001	ජාතික රුධිර පාරිලයනය කිරීමේ සේවාව වැඩිදියුණු කිරීමේ ව්‍යාපෘතිය	USD	9,708,906	1,945,993,010	1,579,408,013	9,708,906	1,579,408,013	9,708,906	3,525,401,023	

මූල්‍ය ප්‍රකාශයන්ට සටහන්

සටහන 30 (II) විදේශීය ණය හේළ පිළිබඳ ප්‍රකාශනය (8343)

ණය අංකය	ව්‍යාපෘතියේ නම	විදේශ විනිමය	2022.01.01 දිනට හේළය		වර්ෂය තුළ ගිණුම්ගත කළ ප්‍රමාණය		ආසාදන ගෙවීම්		2022.12.31 දිනට අවසාන හේළය		
			විදේශ විනිමය වටිනාකම	රු.	විදේශ විනිමය වටිනාකම	රු.	විදේශ විනිමය වටිනාකම	රු.	විදේශ විනිමය වටිනාකම	රු.	
200	2013024	EUR	7,401,182	1,679,039,779			925,148	207,436,658	1,034,169,142	6,476,034	2,505,772,263
201	2014032	USD	7,047,383	1,412,533,935			881,760	264,362,661	1,090,628,419	6,165,623	2,238,799,693
202	2014035	EUR	46,199,999	10,480,978,137					7,395,187,755	46,199,999	17,876,165,892
203	2016012	EUR	8,774,910	1,990,684,945	5,515,174	1,924,713,457			1,613,864,006	14,290,084	5,529,262,408
204	2016040	USD	5,467,316	1,095,835,242					889,401,976	5,467,316	1,985,237,218
205	2017034	EUR	15,046,763	3,413,523,767	1,256,054	420,332,434	876,772	266,368,751	2,401,312,548	15,426,045	5,968,799,998
206	2018040	EUR	38,413,034	8,714,419,123	1,279,569	378,789,773	2,215,071	502,502,291	5,910,474,663	37,477,531	14,501,181,268
207	2019047	EUR	10,792,599	2,163,201,629	571,428	207,265,227			2,026,616,239	11,364,027	4,397,083,095
කැල්සෝන් ශ්‍රේණි විදේශීය ණය											
208	2008042	USD	8,178,695	1,639,286,930					1,330,479,017	8,178,695	2,969,765,947
209	2016019	EUR	87,175,497	19,776,720,278	6,582,828	1,500,000,000	2,835,754	646,383,004	14,550,333,428	90,922,572	35,180,670,702
210	2016020	EUR	75,766,232	17,188,403,139					12,127,824,977	75,766,232	29,316,228,116



මූල්‍ය ප්‍රකාශයන්ට සටහන්

සටහන 30 (II) විදේශීය ණය ශේෂ පිළිබඳ ප්‍රකාශනය (8343)	ණය අංකය	ව්‍යාපෘතියේ නම	විදේශ විනිමය	2022.01.01 දිනට ශේෂය		වර්ෂය තුළ ගිණුම්ගත කළ ප්‍රමාණය		ආපසු ගෙවීම්		2022.12.31 දිනට අවසාන ශේෂය		
				විදේශ විනිමය වටිනාකම	රු.	විදේශ විනිමය වටිනාකම	රු.	විදේශ විනිමය වටිනාකම	රු.	විනිමය ගැලපීම් (රු.)	විදේශ විනිමය වටිනාකම	රු.
<b>චීන සංවර්ධන බැංකුව (CDB)</b>												
211	2010051	ප්‍රමුඛ මාර්ග නැවත පිළිසකර කිරීමේ සහ වැඩිදියුණු කිරීමේ ව්‍යාපෘතිය (අදියර I)	USD	47,035,770	9,427,558,137					7,651,600,344	47,035,770	17,079,158,481
212	2011007	ප්‍රමුඛ මාර්ග වැඩිදියුණු කිරීම සහ නැවත පිළිසකර කිරීම අදියර II	USD	192,320,000	38,547,428,398			19,230,000	5,063,835,900	29,367,117,369	173,090,000	62,850,709,867
213	2012017	මොරගහකන්ද සංවර්ධන වැඩසටහන	USD	90,674,900	18,174,314,757			10,000,000	2,633,300,000	13,752,848,156	80,674,900	29,293,862,913
214	2014001	ප්‍රමුඛ මාර්ග වැඩිදියුණු කිරීමේ සහ නැවත පිළිසකර කිරීමේ ව්‍යාපෘතිය 3 (අදියර I)	USD	184,499,508	36,979,937,414			11,550,000	3,041,461,500	28,861,219,805	172,949,508	62,799,695,719
215	2014034	ප්‍රමුඛ මාර්ග වැඩිදියුණු කිරීමේ සහ නැවත පිළිසකර කිරීමේ ව්‍යාපෘතිය 3 (අදියර II)	USD	65,267,186	13,081,750,053			3,850,000	1,013,820,500	10,233,264,761	61,417,186	22,301,194,314
<b>ඩොමිස් බැංකුන් ඒ/ඒ</b>												
216	2014028	වානේ පාලම් 5෦7 ක් ඉදිකිරීම	USD	77,160,000	15,465,472,007					12,552,095,592	77,160,000	28,017,567,599
217	2019005	ග්‍රාමීය පාලම් නැවත ඉදිකිරීම - ඇ.ඩො. මිලියන 12.7 (වාණිජ පහසුකම්)	USD	12,729,512	2,551,424,488					2,070,788,661	12,729,512	4,622,213,149
218	2019006	ග්‍රාමීය පාලම් නැවත ඉදිකිරීම - ඇ.ඩො. මිලියන 50.9 (UKEF)	USD	43,125,052	8,643,717,912	1,972,574	447,708,842	2,545,902	712,852,680	7,072,382,119	42,551,724	15,450,956,193
<b>යුරෝපීය ජාත්‍යන්තර බැංකුව (EIB)</b>												
219	2006093	ඩිප්ලොමැසි ගෝලීය ණය II	USD	18,767,650	4,669,115,407			3,412,300	1,848,911,508	3,432,604,740	15,355,350	6,252,808,639
220	2013047	ශ්‍රී ලංකාවේ කුඩා හා මධ්‍ය පරිමාණ ව්‍යවසාය සහ බරින බලශක්ති ආයෝජන හා සිදුකරනු ලබන ආයෝජන ණය	EUR	4,000,000				2,250,000			1,750,000	
			USD	18,308,283	19,243,688,066			1,408,329	2,201,665,190	13,760,054,211	16,899,954	30,802,077,087
			EUR	68,650,361				4,903,597			63,746,764	

මූල්‍ය ප්‍රකාශයන්ට සටහන්

සටහන 30 (II) විදේශීය ණය ශේෂ පිළිබඳ ප්‍රකාශනය (8343)	ණය අංකය	ව්‍යාපෘතියේ නම	විදේශ විනිමය	2022.01.01 දිනට ශේෂය		වර්ෂය තුළ ගිණුම්ගත කළ ප්‍රමාණය		ආපසු ගෙවීම්		2022.12.31 දිනට අවසාන ශේෂය		
				විදේශ විනිමය වටිනාකම	රු.	විදේශ විනිමය වටිනාකම	රු.	විදේශ විනිමය වටිනාකම	රු.	විදේශ විනිමය වටිනාකම	රු.	
<b>අපනයන සංවර්ධන බැංකුව ඉරානය (EDBI)</b>												
221	2008027	උමා මය ජල විදුලි සහ වාරිමාර්ග ව්‍යාපෘතිය	USD	32,902,548	6,594,782,646					5,352,461,414	32,902,548	6,594,782,646
<b>අානයන අපනයන බැංකුව චීනය (EIBC)</b>												
222	2003050	ග්‍රාමීය විදුලිබල යෝජනා ක්‍රමය VII	CNY	29,327,779	921,953,908	7,331,945	316,511,634			542,471,903	21,995,834	1,147,914,177
223	2007014	දුම්රිය මගී වියමැදිරි 100 ක් සැපයීම	CNY	14,639,795	460,219,544	7,319,898	315,991,605			237,781,417	7,319,897	382,009,356
224	2007015	ඩීසල් බලශේලි කඩ්දාම 15 ක් සැපයීම	CNY	20,842,303	655,202,828	10,421,152	449,869,167			338,523,328	10,421,151	543,856,990
225	2009009	හම්බන්තොට ගුලුම් පහසුකම් හා වැඩි ඉදිකිරීම් ව්‍යාපෘතිය	USD	20,711,888	4,151,362,632	2,958,841	597,125,329			2,892,071,884	17,753,047	6,446,309,187
226	2009010	තොළඹ කටුනායක අධිමට්ටම් මාර්ගය (CKE) - අදියර 2	USD	21,191,271	4,247,447,077	2,648,909	534,577,721			3,020,047,919	18,542,362	6,732,917,275
227	2009011	තොළඹ කටුනායක අධිමට්ටම් මාර්ගය (CKE) - අදියර 1	USD	23,347,176	4,679,563,168	2,918,397	588,963,246			3,327,293,959	20,428,779	7,417,893,882
228	2009012	තොළඹ කටුනායක අධිමට්ටම් මාර්ගය (CKE) - අදියර 3	USD	15,933,781	3,193,668,325	1,991,723	401,950,609			2,270,783,176	13,942,058	5,062,500,892
229	2009013	තොළඹ කටුනායක අධිමට්ටම් මාර්ගය (CKE) - අදියර 4	USD	22,261,106	4,461,877,817	2,782,638	561,565,672			3,172,513,886	19,478,468	7,072,826,031
230	2010007	ශ්‍රී ලංකා දුම්රිය සඳහා ඩීසල් බලකට්ටල 13 ව්‍යාපෘතිය	CNY	365,184,843	11,480,023,689	21,481,461	927,330,030			7,384,429,569	343,703,382	17,937,123,228
231	2010029	එම්පී 60 ගුවන්යානා 2 ක් සැපයීමේ ව්‍යාපෘතිය	CNY	158,522,068	4,983,331,434	8,806,782	380,178,653			3,210,158,645	149,715,286	7,813,311,426
232	2010030	උතුරු පළාත් බලශක්ති ආංශ සංවර්ධන වැඩසටහන සඳහා ද්‍රව්‍යාත්මක ප්‍රසම්පාදනය	USD	7,678,871	1,539,105,166	1,535,774	309,935,381			1,001,449,910	6,143,097	2,230,619,695

මූල්‍ය ප්‍රකාශයන්ට සටහන්

සටහන 30 (II) විදේශීය ණය ගේඵ පිළිබඳ ප්‍රකාශනය (8343)

ණය අංකය	ව්‍යාපෘතියේ නම	විදේශ විනිමය	2022.01.01 දිනට ගේඵය		වර්ෂය තුළ විභූමිගත කළ ප්‍රමාණය		ආපසු ගෙවීම		2022.12.31 දිනට අවසාන ගේඵය	
			විදේශ විනිමය වටිනාකම	රු.	විදේශ විනිමය වටිනාකම	රු.	විදේශ විනිමය වටිනාකම	රු.	විනිමය ගැලපීම (රු.)	විදේශ විනිමය වටිනාකම
233 2010031	උතුරු මහජන ප්‍රජාතන්ත්‍රවාදී ව්‍යාපෘතිය (2009) සිට ගල්කුලම දක්වා කි.මී. 230	USD	26,617,855	5,335,117,832	2,957,539	596,862,606	3,853,041,969	23,660,316	8,591,297,195	
234 2010032	උතුරු මහජන ප්‍රජාතන්ත්‍රවාදී ව්‍යාපෘතිය (මුලතිව් - කොකිගෙල) IIප්	USD	17,712,374	3,550,158,628	1,771,238	357,454,381	2,595,682,191	15,941,136	5,788,386,438	
235 2010033	උතුරු මහජන ප්‍රජාතන්ත්‍රවාදී ව්‍යාපෘතිය (AB020) (AB032) (AB016) (AB018)	USD	16,037,879	3,214,533,064	1,781,987	359,623,659	2,321,547,750	14,255,892	5,176,457,155	
236 2010034	උතුරු මහජන ප්‍රජාතන්ත්‍රවාදී ව්‍යාපෘතිය (AB020) (AB032) (AB016) (AB018)	USD	28,034,329	5,619,026,688	3,114,925	628,624,714	4,058,082,002	24,919,404	9,048,483,976	
237 2010035	උතුරු මහජන ප්‍රජාතන්ත්‍රවාදී ව්‍යාපෘතිය (සාපනය සිට කි.මී. 230)	USD	26,441,501	5,299,770,658	2,937,945	592,908,169	3,827,514,105	23,503,556	8,534,376,594	
238 2011005	මහාමාර්ග අංශය - පින්තෘව සිට කොඩගොඩ (කි.මී. 30 - කි.මී. 45)	USD	35,395,197	7,094,393,824	3,539,519	714,312,211	5,187,033,603	31,855,678	11,567,115,217	
239 2011006	මහාමාර්ග අංශය - කොඩගොඩ සිට ගොඩගම (කි.මී. 45 - කි.මී.61)	USD	26,366,447	5,284,727,120	2,636,643	532,102,325	3,863,904,255	23,729,804	8,616,529,050	
240 2011008	නාවත්තලි-කරෙයිතිව-මන්නාරම මාර්ගය කි.මී. 67 ප්‍රතිසංස්කරණය කිරීම හා වැඩිදියුණු කිරීම	USD	22,154,566	4,440,523,676	2,014,047	406,456,703	3,279,156,884	20,140,519	7,313,223,858	
241 2011009	පුත්තලම - මාරම්පිකමඩි - මන්නාරම මාර්ගයේ කි.මී. 113 ක් ප්‍රජාතන්ත්‍රවාදී ව්‍යාපෘතිය කිරීම හා වැඩිදියුණු කිරීම	USD	34,836,331	6,982,378,702	2,903,027	585,861,624	5,198,785,558	31,933,304	11,595,302,636	
242 2011014	දිගුලේ උාව පළාත	USD	5,549,941	1,112,395,649	1,109,988	224,007,286	723,803,138	4,439,953	1,612,191,501	
243 2012001	නැගෙනහිර නවෝදය	USD	16,206,908	3,248,412,485	1,350,576	272,560,420	2,418,630,575	14,856,332	5,394,482,640	

මූල්‍ය ප්‍රකාශයන්ට සටහන්

සටහන 30 (II) විදේශීය ණය ශේෂ පිළිබඳ ප්‍රකාශනය (8343)	ණය අංකය	ව්‍යාපෘතියේ නම	විදේශ විනිමය	2022.01.01 දිනට ශේෂය		වර්ෂය තුළ ගිණුම්ගත කළ ප්‍රමාණය		ආපසු ගෙවීම්		2022.12.31 දිනට අවසාන ශේෂය	
				විදේශ විනිමය වටිනාකම	රු.	විදේශ විනිමය වටිනාකම	රු.	විදේශ විනිමය වටිනාකම	රු.	විදේශ විනිමය වටිනාකම	රු.
244	2013005	මාතර-කතරගම දුම්රිය මාර්ගය දීර්ඝ කිරීම - මාතර බෙලිඅත්ත අංශය	USD	176,923,079	35,461,365,032	7,692,307	1,552,388,564	27,540,409,153	169,230,772	61,449,385,621	
245	2013022	මාතර - බෙලිඅත්ත කාණ්ඩයේ මාතර - කතරගම දුම්රිය මාර්ගය දීර්ඝකිරීම	CNY	488,461,539	15,355,374,632	19,538,461	843,452,939	9,960,142,117	468,923,078	24,472,063,810	
246	2013041	මහ කුරුණෑගල පලසමාදාන හා මලාපවහන ව්‍යාපෘතිය	CNY	389,613,440	12,247,966,022	16,233,893	700,798,546	7,938,689,628	373,379,547	19,485,857,104	
247	2014024	මහ කුරුණෑගල පලසමාදාන හා මලාපවහන ව්‍යාපෘතිය	USD	328,072,794	65,756,876,706	12,618,184	2,546,482,419	51,334,329,020	315,454,610	114,544,723,307	
248	2014025	දකුණු අධිවේගී මාර්ගය දීර්ඝ කිරීම කාණ්ඩය 1 - මත්තල සිට බෙලිඅත්ත	CNY	1,855,281,043	58,322,985,920	66,260,037	2,860,369,762	37,902,454,292	1,789,021,006	93,365,070,451	
249	2014026	හම්බන්තොට කේන්ද්‍රස්ථාන සංවර්ධන ව්‍යාපෘතිය	CNY	1,450,871,836	45,609,897,200	51,816,851	2,236,873,996	29,640,578,525	1,399,054,985	73,013,601,729	
250	2014040	දකුණු අධිවේගී මාර්ගය දීර්ඝ කිරීම කාණ්ඩය 1 - මත්තල සිට බෙලිඅත්ත	USD	619,717,234	124,212,280,020	22,132,758	4,466,623,655	97,243,242,505	597,584,476	216,988,898,870	
251	2016015	බෙලිඅත්ත සිට වැටිය දක්වා දකුණු අධිවේගී මාර්ගය - අදිවෙරි 2 පුළුල් කිරීමේ ව්‍යාපෘතිය	USD	270,043,935	54,125,932,166	9,311,860	1,879,231,385	42,427,723,219	260,732,075	94,674,424,000	
252	2017041	නුවර උතුරු පානදුම්බර ඒකාබද්ධ පලසමාදානය	CNY	695,803,012	21,873,402,660	50,798,397	1,619,916,631	15,470,165,770	746,601,410	38,963,485,061	
253	2017042	දකුණු අධිවේගී මාර්ග පුළුල් කිරීමේ ව්‍යාපෘතියේ සිවිල් වැඩ පිළිබඳ සැලසුම් සමාලෝචනය හා ශ්‍රීකිරීම් කටයුතු සඳහා වූ උපදේශන සේවා	CNY	362,194,397	11,386,015,504	7,516,113,249	362,194,397	18,902,128,753			

මූල්‍ය ශ්‍රේණිගතව සටහන්

කොටස	ව්‍යාපෘතියේ නම	විදේශ විනිමය	2022.01.01 දිනට අවසන්වූ		2022.12.31 දිනට අවසන්වූ						
			විදේශ විනිමය වටිනාකම	රු.	විදේශ විනිමය වටිනාකම	රු.					
254	2018022	USD	67,352,493	13,499,716,180	5,814,951	1,170,751,504	3,541,206	714,652,752	11,326,168,476	69,626,239	25,281,983,408
අපනයන මූල්‍ය සහ රක්ෂණ සංස්ථාව											
255	2015034	USD	6,882,313	1,379,448,229						6,882,313	2,499,036,818
ආනයන අපනයන බැංකුව ඉන්දියාව											
256	2017013	USD	122,078,888	24,468,735,418	32,552,228	11,570,994,540				154,631,116	56,148,104,523
257	2018002	USD	743,245	148,971,451	161,949	55,185,112				905,194	328,685,131
අපනයන ආනයන බැංකුව - ඇමෙරිකා එක්සත් ජනපදය											
258	2013025	USD	40,070,773	8,031,537,248						40,070,773	14,550,098,288
ආනයන අපනයන බැංකුව හංගේරියාව (EIBH)											
259	2013008	EUR	15,210,918	3,450,764,012						15,210,918	5,885,560,401
260	2013009	EUR	14,624,789	3,317,794,343						14,624,789	5,658,769,755
261	2021001	EUR	11,199,656	2,540,765,180	2,653,126	774,898,947				13,852,783	5,360,057,132
ෆෝරේජ් බැංකු											
262	2011029	EUR	1,769,057	401,329,958						1,769,057	684,501,085

මූල්‍ය ශ්‍රේණිගත

මූල්‍ය ප්‍රකාශයන්ට සටහන්

සටහන 30 (II) විදේශීය ණය ගේෂ පිළිබඳ ප්‍රකාශනය (8343)

ණය අංකය	ව්‍යාපෘතියේ නම	විදේශ විනිමය	2022.01.01 දිනට ගේෂය		වර්ෂය තුළ ගිණුම්ගත කළ ප්‍රමාණය		ආපසු ගෙවීම්		2022.12.31 දිනට අවසාන ගේෂය	
			විදේශ විනිමය වටිනාකම	රු.	විදේශ විනිමය වටිනාකම	රු.	විදේශ විනිමය වටිනාකම	රු.	විදේශ විනිමය වටිනාකම	රු.
<b>කැනඩාව</b>										
263	1972003	පත්‍ර කඩදාසි සහ විදුලිසංදේශ උපකරණ ආනයනය	CAD	25,000	3,930,846	12,500	2,946,190	2,364,697	12,500	3,349,353
264	1973003	දුම්රිය එන්ජින් 14 ක් මිලදී ගැනීම	CAD	220,144	34,614,078	76,000	17,912,835	21,921,883	144,144	38,623,125
265	1973004	ඇස්බැස්ටෝස්, නයිලෝන් සහ වයර් කෝඩ් ආනයනය	CAD	80,749	12,696,472	20,188	4,758,097	8,288,836	60,561	16,227,211
266	1974005	පාරිභෝගික භාණ්ඩ ආනයනය	CAD	137,500	21,619,648	27,500	6,481,618	14,336,273	110,000	29,474,303
267	1975004	පාරිභෝගික භාණ්ඩ ආනයනය	CAD	157,500	24,764,324	26,250	6,186,999	16,590,877	131,250	35,168,202
268	1975005	පාරිභෝගික භාණ්ඩ ආනයනය	CAD	1,350,000	212,265,630	150,000	35,354,280	144,626,490	1,200,000	321,537,840
269	1976002	කෘෂිකාර්මික අනුග්‍රාහක ණය	CAD	842,654	132,493,728	91,054	21,461,094	90,357,298	751,600	201,389,931
270	1977004	ජාතික ජලසම්පාදන ව්‍යාපෘතිය	CAD	825,000	129,717,882	150,000	32,700,353	83,847,500	675,000	180,865,030
271	1977009	පොහොර සහ පාරිභෝගික භාණ්ඩ ආනයනය	CAD	1,375,000	216,196,476	125,000	29,461,900	148,200,675	1,250,000	334,935,251
272	1978005	පොහොර, ඇලුමිනියම් කුරු සහ ඇස්බැස්ටෝස් ආනයනය	CAD	3,250,000	511,009,850	250,000	58,923,800	351,758,550	3,000,000	803,844,600
273	1980014	මාදුරු, මය ජලාශ ව්‍යාපෘතිය	CAD	15,360,000	2,415,111,152	960,000	226,267,392	1,669,610,293	14,400,000	3,858,454,053
274	1983008	මාදුරු, මය දකුණු ඉවුරු, මහලැලි සැරිවිටිය "බී"	CAD	3,162,500	497,251,823	137,500	32,408,090	345,699,454	3,025,000	810,543,187

මූල්‍ය ප්‍රකාශයන්ට සටහන්

සටහන 30 (II) විදේශීය ණය ශේෂ පිළිබඳ ප්‍රකාශනය (83.43)	ණය අංකය	ව්‍යාපෘතියේ නම	විදේශ විනිමය	2022.01.01 දිනට ශේෂය		වර්ෂය තුළ ගිණුම්ගත කළ ප්‍රමාණය		ආපසු ගෙවීම්		2022.12.31 දිනට අවසාන ශේෂය	
				විදේශ විනිමය වටිනාකම	රු.	විදේශ විනිමය වටිනාකම	රු.	විදේශ විනිමය වටිනාකම	රු.	විදේශ විනිමය වටිනාකම	රු.
විනය											
275	20000073	ආර්ථික හා තාක්ෂණික සහායෝගීතාවය - ජාතික ලේඛ කලා විද්‍යාගාරය (ගෙවීම් පොත)	CNY	20,000,000	628,724,000					20,000,000	1,043,756,000
276	2002076	ආර්ථික හා තාක්ෂණික සහායෝගීතාවය - ජාතික ලේඛ කලා විද්‍යාගාරය (ගෙවීම් පොත)	CNY	30,000,000	943,086,000					30,000,000	1,565,634,000
277	2003077	ආර්ථික හා තාක්ෂණික සහායෝගීතාවය - ජාතික ලේඛ කලා විද්‍යාගාරය (ගෙවීම් පොත)	CNY	50,000,000	1,571,810,000					50,000,000	2,609,390,000
278	2019015	මධ්‍යම අධිවේගී මාර්ග ව්‍යාපෘතිය - අදියර 1 - කඩවත - මිරිගම	USD	-	-	51,569,653	13,266,876,351			51,569,653	18,725,456,620
ප්‍රංශය											
279	1997077	කොළඹ දුරකථන හුවමාරු පුළුල් කිරීම	EUR	497,170	112,788,456			5,035	1,632,644	492,135	190,421,750
280	1997078	කොළඹ ජල සම්ප්‍රේෂණගාරය නඩත්තු කිරීම	EUR	126,954	28,800,848			1,503	487,343	125,451	48,540,647
281	1997080	හුවර රෝහල සඳහා හැඳුම් පෙතකට ප්‍රතිකාර උපකරණ	EUR	599,154	135,924,675			20,667	6,701,207	578,487	223,833,974
282	1997081	කොළඹ උතුරු ජල සම්ප්‍රේෂණය - ජල හවුස්	EUR	307,287	69,711,437			6,822	2,212,011	300,465	116,258,923
283	1997082	කොළඹ ජල සම්පාදන බෙදාහැරීමේ ජාලය නවීකරණය	EUR	118,224	26,820,415			1,387	449,730	116,837	45,207,741
284	1997084	රාජ්‍ය විදුලි ජාලය වැඩිදියුණුකිරීම	EUR	171,819	38,979,030			1,481	480,209	170,338	65,908,883
285	1998021	අනුරාධපුර ජල සම්ප්‍රේෂණගාරය	EUR	787,451	178,641,921			111,085	36,018,945	676,366	261,706,297

මූල්‍ය ප්‍රකාශයන්ට සටහන්

සටහන 30 (II) විදේශීය ණය ගේ ම පිළිබඳ ප්‍රකාශනය (8343)	ණය අංකය	ව්‍යාපෘතියේ නම	විදේශ විනිමය	2022.01.01 දිනට ගේමය		වර්ෂය තුළ ගිණුම්ගත කළ ප්‍රමාණය		ආසාදන ගෙවීම්		2022.12.31 දිනට අවසාන ගේමය	
				විදේශ විනිමය වටිනාකම	රු.	විදේශ විනිමය වටිනාකම	රු.	විදේශ විනිමය වටිනාකම	රු.	විදේශ විනිමය වටිනාකම	රු.
286	1998083	නව රක්මලාන ගමනාගමන පාලන සඳ්ධතිය	EUR	288,522	65,454,389	13,902	4,507,678	45,312,005	274,620	106,258,717	
287	1998084	ූ 10බී දුරකථන හුවමාරුව පුළුල් කිරීම - 1996	EUR	195,101	44,260,808	10,615	3,441,879	30,564,239	184,486	71,383,168	
288	1998090	රාජ්‍ය විද්‍යාල ඒකකය වැඩිදියුණු කිරීම	EUR	128,524	29,157,083	2,540	823,587	20,413,493	125,984	48,746,989	
289	1999100	කොළඹ විද්‍යාපොදේශ ඒකක පුළුල් කිරීම	EUR	495,266	112,356,576	4,919	1,594,992	78,968,443	490,347	189,730,027	
290	1999102	අම්බලේ ජල සම්ප්‍රේෂණගාරය	EUR	308,525	69,992,326	123,933	40,184,908	41,616,827	184,592	71,424,245	
291	1999103	සමනලවැව විදුලිබල ව්‍යාපෘතිය	EUR	50,832	11,531,762	5,552	1,800,081	7,788,448	45,280	17,520,128	
292	1999104	විදුලිසංදේශ සහ විදුලිබල මණ්ඩලය සඳහා මිශ්‍ර ණය	EUR	197,422	44,787,371	37,920	12,295,542	29,224,310	159,502	61,716,140	
293	2000100	අම්බලේ ජල සම්ප්‍රේෂණගාරය පුනරාත්මානව	EUR	832,119	188,775,262	37,872	12,279,819	130,822,394	794,247	307,317,837	
294	2000101	කොළඹ ජලසම්පාදන ජාලය	EUR	578,754	131,296,657	37,582	12,185,707	90,284,639	541,172	209,395,589	
295	2002052	කොළඹ ගුවන්තොටුපොළ විදුලිසංදේශ ව්‍යාපෘතිය	EUR	3,284	745,109			525,735	3,284	1,270,844	
296	2002053	ගුවන්තොටුපොළ, විදුලිසංදේශ, වාරිමාර්ග සහ ජලසම්පාදනය සඳහා මිශ්‍ර ණය (එන්ඩබ්එස්වීබී)	EUR	22,675	5,144,082			3,629,571	22,675	8,773,653	
297	2002054	නිල්වලා ගඟ ව්‍යාපෘතිය	EUR	11	2,495			1,689,549	4,373	1,692,045	
298	2002055	ගුවන්තොටුපොළ, විදුලිසංදේශ, වාරිමාර්ග සහ ජලසම්පාදනය සඳහා මිශ්‍ර ණය (එන්ඩබ්එස්වීබී)	EUR	13,011	2,951,729			2,082,686	13,011	5,034,415	
299	2005052	මහ නිකුණමලය ජලසම්පාදන ව්‍යාපෘතිය	EUR	11,557,035	2,621,840,508	82,086	26,616,244	1,844,777,583	11,474,949	4,440,001,846	



මූල්‍ය ප්‍රකාශයන්ට සටහන්

සටහන 30 (II) විදේශීය ණය ශේෂ පිළිබඳ ප්‍රකාශනය (8343)	ණය අංකය	ව්‍යාපෘතියේ නම	විදේශ විනිමය	2022.01.01 දිනට ශේෂය		වර්ෂය තුළ ගිණුම්ගත කළ ප්‍රමාණය		ආපසු ගෙවීම්		2022.12.31 දිනට අවසාන ශේෂය	
				විදේශ විනිමය වටිනාකම	රු.	විදේශ විනිමය වටිනාකම	රු.	විදේශ විනිමය වටිනාකම	රු.	විනිමය ගැලපීම් (රු.)	විදේශ විනිමය වටිනාකම
300	2007042	ප්‍රතිසංස්කරණ අධිකමණ ව්‍යාපෘතිය සඳහා අවකාශ තොරතුරු යටිතල පහසුකම්	EUR	4,169,509	945,898,981	187,176	60,691,200	655,676,327	3,982,333	1,540,884,108	
301	2010008	සුනාමියෙන් හානියට පත් ප්‍රදේශයන්ට සහ දැවස්ව රෝහල්වලට ශල්‍යාගාර හා ඔක්සිජන් සාන්ද්‍රණ සැපයීම් කාර්යක්ෂම කිරීම	EUR	6,055,678	1,373,797,166	191,570	62,115,940	957,318,082	5,864,108	2,268,999,308	
302	2012028	ජාතික මාර්ග ජාලයේ පාලම් 46 පළේ කිරීම හා ප්‍රතිසංස්කරණය කිරීම	EUR	18,160,643	4,119,941,858	275,215	89,237,556	2,889,704,740	17,885,428	6,920,409,043	
303	2018046	හර්ත බලශක්ති සංවර්ධනය හා බලශක්ති කාර්යක්ෂමතාව වැඩිදියුණු කිරීම ක්‍රියාත්මක කිරීමේ අංශයේදී වැඩසටහන - චූෂනි - 2	EUR	7,994,621	1,813,667,715	1,936,282,400	8,000,000	2,438,848,736	15,994,621	6,188,798,851	
304	2018047	සුප්‍රවර්තණ කිරීම ගොවිත් සංවර්ධනය කිරීම සඳහා වූ සහන ණය යෝජනා ක්‍රමය - ප්‍රාග්ධ	EUR	10,967,559	2,488,111,491	379,875,303	1,593,252	1,992,167,876	12,560,811	4,860,154,670	
<b>ජර්මානු ගොඩරල් සමූහාණ්ඩුව</b>											
305	1997065	පෞද්ගලික අංශයේ යටිතල පහසුකම් සංවර්ධන ව්‍යාපෘතිය	EUR	1,297,656	294,387,465			207,714,447	1,297,656	502,101,912	
306	1998037	කැලණිය සහ රත්මලාන අතර උපනැවතුම්පොළ ජාල	EUR	4,019,352	911,834,309			643,373,422	4,019,352	1,555,207,731	
307	1998057	නාවලපිටිය ජලසම්පාදන ව්‍යාපෘතිය	EUR	2,204,972	500,222,062			352,947,497	2,204,972	853,169,559	
308	1998058	අම්පාර ජලසම්පාදන ව්‍යාපෘතිය	EUR	1,317,387	298,863,786			210,872,874	1,317,387	509,736,660	
309	1999026	කොර්ගල ජලසම්පාදන ව්‍යාපෘතිය	EUR	2,686,772	609,523,837			430,069,053	2,686,772	1,039,592,890	

මූල්‍ය ප්‍රකාශයන්ට සටහන්

මූල්‍ය ප්‍රකාශන

සටහන 30 (II) විදේශීය ණය ගේෂ පිළිබඳ ප්‍රකාශනය (8343)

ණය අංකය	ව්‍යාපෘතියේ නම	විදේශ විනිමය	2022.01.01 දිනට ගේෂය		වර්ෂය තුළ ගිණුම්ගත කළ ප්‍රමාණය		ආපසු ගෙවීම්		2022.12.31 දිනට අවසාන ගේෂය	
			විදේශ විනිමය	රු.	විදේශ විනිමය	රු.	විදේශ විනිමය	රු.	විදේශ විනිමය	රු.
310 1999054	ජාතික සංවර්ධන බැංකු ව්‍යාපෘතිය IV	EUR	4,601,627	1,043,929,687					4,601,627	1,780,507,511
311 2000010	සිව්ලසිසි බැංකුව (සිව්ලසිසි III)	EUR	4,653,777	1,055,760,458					4,653,777	1,800,685,857
312 2001042	තොළඹ උපනැවතුම්පොළ ජාල ව්‍යාපෘතිය	EUR	5,644,462	1,280,508,230					6,702,014	2,593,210,284
313 2001049	දුම්රිය එන්ජිම් 16 ක් මිලදී ගැනීම (II අ)	EUR	2,326,377	527,764,113					2,326,377	900,144,883
314 2001054	1995 පොදු භාණ්ඩ සඳහා ආධාරය - පොරොල්	EUR	2,692,053	610,721,763					2,692,053	1,041,635,943
315 2001058	පාරිභෝගික භාණ්ඩ ආනයනය	EUR	1,309,930	297,172,138					1,309,930	506,851,386
316 2001060	ශ්‍රී ලංකා මහ බැංකුවේ විදේශ උපකරණ සඳහා වූ භාණ්ඩ ආධාරය	EUR	260,759	59,155,989					260,759	100,895,379
317 2001061	කිරිඳිය වාරිමාර්ග සහ ජනාවාස ව්‍යාපෘතිය	EUR	1,832,370	415,693,300					1,832,370	708,998,940
318 2001063	පොහොර බෙදාහැරීම සඳහා දුම්රිය ගැල් යොදා ගැනීම	EUR	1,670,904	379,062,998					1,670,904	646,522,962
319 2001064	පාරිභෝගික භාණ්ඩ ආනයනය	EUR	1,973,587	447,729,966					1,973,587	763,640,095
320 2001065	තොළඹ උපනැවතුම්පොළ පුළුල් කිරීම I32/IIKV	EUR	3,170,011	719,151,774					3,170,011	1,226,572,187
321 2001067	පාරිභෝගික භාණ්ඩ ආනයනය ණය XIII	EUR	1,022,583	231,984,256					1,022,583	395,668,133
322 2001068	පාරිභෝගික භාණ්ඩ ආනයනය XVI	EUR	1,725,609	391,473,392					1,725,609	667,689,906
323 2001100	රත්ලේදැනිගල වේල්ල ව්‍යාපෘතිය	EUR	51,129,188	11,599,218,703					51,129,188	19,783,416,603
324 2001101	සපුරාස්කන්ද විසල් බලාගාරය දෙවන ව්‍යාපෘතිය	EUR	18,659,086	4,233,018,890					18,659,086	7,219,760,132

මූල්‍ය ප්‍රකාශයන්ට සටහන්

සටහන 30 (II) විදේශීය ණය ගේ පිළිබඳ ප්‍රකාශනය (8343)	ණය අංකය	ව්‍යාපෘතියේ නම	විදේශ විනිමය	2022.01.01 දිනට ගේමය		වර්ෂය තුළ ගිණුම්ගත කළ ප්‍රමාණය		2022.12.31 දිනට අවසාන ගේමය	
				විදේශ විනිමය වටිනාකම	රු.	විදේශ විනිමය වටිනාකම	රු.	විදේශ විනිමය වටිනාකම	රු.
325	2001102	රත්වැලේ වේල්ල ව්‍යාපෘතිය	EUR	24,611,542	5,583,399,280			24,611,542	9,522,944,373
326	2001103	දුම්රිය පාලම් ව්‍යාපෘතිය	EUR	570,604	129,447,703			570,604	220,783,651
327	2001104	සුළු වාමසාය සමබර වැඩසටහන (විජයවිහාර II)	EUR	511,804	116,108,322			511,804	198,032,245
328	2001105	කිරිඳිමය වාරිමාර්ග සහ ජනාධිපති ව්‍යාපෘතිය	EUR	2,625,997	595,736,360			2,625,997	1,016,077,010
329	2001106	පාරිභෝගික භාණ්ඩ ආනයනය XVII	EUR	2,092,208	474,640,490			2,092,208	809,538,196
330	2001108	පාරිභෝගික භාණ්ඩ ආනයනය XVIII	EUR	2,172,992	492,967,147			2,172,992	840,795,729
331	2001110	දුම්රිය දොරිකර සැලසීම	EUR	586,452	133,043,042			586,452	226,915,795
332	2001111	පාරිභෝගික භාණ්ඩ ආනයනය (12)	EUR	507,202	115,064,262			507,202	196,251,515
333	2001112	පාරිභෝගික භාණ්ඩ ආනයනය XIX	EUR	1,425,481	323,385,936			1,425,481	551,561,178
334	2001113	පාරිභෝගික භාණ්ඩ ආනයනය X	EUR	824,204	186,979,798			824,204	318,909,347
335	2001115	දුම්රිය පාලම් II	EUR	4,159,872	943,712,867			4,159,872	1,609,579,521
336	2001116	පාරිභෝගික භාණ්ඩ ආනයනය (11 අ)	EUR	450,960	102,305,336			450,960	174,490,123
337	2001117	සුළු වාමසාය පුරවන වැඩසටහන- විජයවිහාර II	EUR	1,698,000	385,210,074			1,698,000	657,007,295
338	2001118	ඇඹිලිපිටිය කඩදාසි කම්හල් ව්‍යාපෘතිය	EUR	434,599	98,593,482			434,599	168,159,252
339	2001122	ජාතික සංවර්ධන බැංකු සුළු ණය වැඩසටහන III	EUR	573,670	130,143,291			573,670	221,970,032
340	2001123	පාරිභෝගික භාණ්ඩ ආනයනය IX	EUR	455,561	103,349,039			455,561	176,270,222

මූල්‍ය ප්‍රකාශයන්ට සටහන්

මූල්‍ය ප්‍රකාශන

සටහන 30 (II) විදේශීය ණය ගේ පිළිබඳ ප්‍රකාශනය (834.3)

ණය අංකය	ව්‍යාපෘතියේ නම	විදේශ විනිමය	2022.01.01 දිනට ගේමය		වර්ෂය තුළ ගිණුම්ගත කළ ප්‍රමාණය		ආපසු ගෙවීම්		2022.12.31 දිනට අවසාන ගේමය	
			විදේශ විනිමය වටිනාකම	රු.	විදේශ විනිමය වටිනාකම	රු.	විදේශ විනිමය වටිනාකම	රු.	විදේශ විනිමය වටිනාකම	රු.
341	ජාතික සංවර්ධන බැංකු VI - සුළු සහ ක්ෂුද්‍ර ව්‍යාපාර	EUR	1,476,757	355,018,620					1,476,757	571,401,586
342	ජාතික සංවර්ධන බැංකු IV - පෞද්ගලික අංශ සංවර්ධනය	EUR	4,032,919	914,911,997					4,032,919	1,560,457,280
343	ජාතික සංවර්ධන බැංකු V පෞද්ගලික අංශ ප්‍රවර්ධන වැඩසටහන	EUR	4,032,919	914,911,994					4,032,919	1,560,457,275
344	යාපනය නගරයේ විදුලිබල සැපයුම් පුනරුත්ථාපන ව්‍යාපෘතිය	EUR	4,546,238	1,031,364,094					4,546,238	1,759,075,861
345	උතුරු සහ නැගෙනහිර සුළු හා මධ්‍ය පරිමාණ ව්‍යාපාර සඳහා ණය මාලාව ඩීවැල්ලිසී V	EUR	4,004,000	908,351,444					4,004,000	1,549,267,720
346	ගාල්ල දිස්ත්‍රික් පල සැපයුම් ප්‍රතිසංස්කරණය - අදියර II	EUR	1,210,204	274,548,117					1,210,204	468,264,280
347	ගනුමාදර මාතා රෝහල ඉදිකිරීම, ගාල්ල	EUR	5,737,123	1,301,529,513	601,215	136,734,494			6,338,339	2,452,493,316
<b>ඉන්දියාව</b>										
348	ණය මාලාව	USD	5,165,873	1,035,415,555			1,210,000	243,441,110	3,955,873	1,436,417,044
349	ඉන්දියානු ණය මාලාව	USD	7,568,887	1,476,973,980					7,568,887	2,675,716,559
350	ඉන්දියානු ණය මාලාව	USD	3,816,103	764,875,981			747,000	150,289,528	3,069,103	1,114,421,911
351	ඉන්දියා බොලර් ණය ගිණුම	USD	22,295,864	4,468,844,486			3,549,143	993,759,911	18,746,721	6,807,121,589
352	මුහුදුබඩ දුම්රිය මාර්ග වැඩිදියුණු කිරීමේ ව්‍යාපෘතිය	USD	2,234,455	447,860,333			1,362,324	381,450,639	872,131	316,679,516
353	මුහුදුබඩ දුම්රිය මාර්ග වැඩිදියුණු කිරීමේ ව්‍යාපෘතිය - (කොළඹ-මාතර) අදියර II	USD	7,109,346	1,424,953,210			2,675,647	749,181,280	4,433,699	1,609,920,527

මූල්‍ය ප්‍රකාශයන්ට සටහන්

සටහන 30 (II) විමර්ශනීය ණය ගේෂ පිළිබඳ ප්‍රකාශනය (8343)

ණය අංකය	ව්‍යාපෘතියේ නම	විදේශ විනිමය	2022.01.01 දිනට ගේෂය		වර්ෂය තුළ ගිණුම්ගත කළ ප්‍රමාණය		ආපසු ගෙවීම්		2022.12.31 දිනට අවසාන ගේෂය	
			විදේශ විනිමය වටිනාකම	රු.	විදේශ විනිමය වටිනාකම	රු.	විදේශ විනිමය වටිනාකම	රු.	විනිමය ගැලපීම් (රු.)	විදේශ විනිමය වටිනාකම
354	2010052	USD	297,579,233	59,644,936,266	13,079,964	3,662,389,945	47,321,982,842	284,499,269	103,304,529,163	
355	2012002	USD	23,748,261	4,759,954,171	2,638,696	533,016,521	3,438,156,580	21,109,565	7,665,094,230	
356	2012003	USD	292,443,316	58,615,525,299	7,332,934	2,053,221,612	46,975,320,070	286,448,564	104,012,338,581	
357	2013046	USD	42,322,648	8,482,889,169	497,329,343	160,992,677,181	6,884,887,554	42,322,648	15,367,776,723	
358	2022009	USD			497,329,343	160,992,677,181	19,592,580,647	497,329,343	180,585,257,828	
359	2022011	USD			299,565,139	104,436,620,931	4,338,476,645	299,565,139	108,775,097,576	
360	2022020	USD			45,559,332	16,454,775,052	88,274,129	45,559,332	16,543,049,181	
361	1992008	JPK	486,884	847,908,485	486,884	1,098,458,992	250,550,507	-	-	
362	1992009	JPK	254,658	443,486,907	254,658	574,533,914	131,047,007	-	-	
363	1992010	JPK	25,074	43,666,370	25,074	56,569,451	12,903,081	-	-	
364	1993023	JPK	480,604	836,971,866	120,151	209,230,951	359,359,626	360,453	987,100,541	

මූල්‍ය ප්‍රකාශයන්ට සටහන්

සටහන 30 (II) විදේශීය ණය ශේෂ පිළිබඳ ප්‍රකාශනය (8343)

ණය අංකය	ව්‍යාපෘතියේ නම	විදේශ වනිමය	2022.01.01 දිනට ශේෂය		වර්ෂය තුළ ගිණුම්ගත කළ ප්‍රමාණය		අපසු ශේෂ		2022.12.31 දිනට අවසාන ශේෂය	
			විදේශ වනිමය වටිනාකම	රු.	විදේශ වනිමය වටිනාකම	රු.	විදේශ වනිමය වටිනාකම	රු.	විදේශ වනිමය වටිනාකම	රු.
365	1993024 කොළඹ වරාය පුළුල් කිරීමේ ව්‍යාපෘතිය IV	JPK	666,164	1,160,124,606	166,541	290,014,497	498,107,477	499,623	1,368,217,586	
366	1993025 සම්ප්‍රේෂණ පද්ධතිය සංවර්ධන ව්‍යාපෘතිය	JPK	64,188	111,783,402	16,047	27,944,246	47,994,972	48,141	131,834,128	
367	1993026 ශ්‍රී ලංකා - ජපන් මිනුම්වල පාලම් පුළුල් කිරීමේ ව්‍යාපෘතිය	JPK	211,088	367,609,752	52,772	91,897,161	157,835,775	158,316	433,548,366	
368	1993027 ග්‍රාමීය විදුලිසංදේශ සංවර්ධන ව්‍යාපෘතිය	JPK	929,804	1,619,253,666	232,451	404,790,171	695,237,696	697,353	1,909,701,191	
369	1993028 මහ කොළඹ ජලසම්පාදන පද්ධතිය පුළුල් කිරීමේ ව්‍යාපෘතිය	JPK	327,088	569,623,752	81,772	142,397,761	244,571,875	245,316	671,797,866	
370	1994015 මහ කොළඹ ගංවතුර පාලනය සහ පරිසර ව්‍යාපෘතිය (II)	JPK	519,192	904,172,868	86,532	152,573,222	433,239,764	432,660	1,184,839,410	
371	1994016 කාර්මික වතු සංවර්ධන ව්‍යාපෘතිය	JPK	553,536	963,982,944	92,256	162,665,779	461,898,115	461,280	1,263,215,280	
372	1994017 කුකුළු ගත ජල විදුලිබල ව්‍යාපෘතිය	JPK	2,820,288	4,911,531,552	470,048	828,788,634	2,353,389,322	2,350,240	6,436,132,240	
373	1994018 කොළඹ වරාය උතුර - මලි පාලම සංවර්ධන ව්‍යාපෘතිය	JPK	713,874	1,243,211,570	118,979	209,783,773	595,692,159	594,895	1,629,119,957	
374	1994019 වලඹේ ජල බලාගාර, උසස් කිරීමේ හා පුළුල් කිරීමේ ව්‍යාපෘතිය	JPK	55,458	96,580,106	9,243	16,297,258	46,276,928	46,215	126,559,777	
375	1994020 ගල්අඟුරු කාස බලාගාර සංවර්ධන ව්‍යාපෘතිය	JPK	98,484	171,509,886	16,414	28,941,165	82,179,974	82,070	224,748,695	
376	1995028 සමනලවල ජල විදුලිබල ව්‍යාපෘතිය	JPK	611,472	1,064,878,521	76,434	133,102,168	533,425,210	535,038	1,465,201,563	
377	1995029 වලඹේ ලෙෆ්ට් බැන්ක් වාරිමාර්ග සහ උරුම සහ ව්‍යාපෘති කිරීමේ ව්‍යාපෘතිය	JPK	486,880	847,901,520	60,860	105,981,604	424,735,854	426,020	1,166,655,770	

මූල්‍ය ප්‍රකාශයන්ට සටහන්

සටහන 30 (II) විදේශීය ණය හේළ පිළිබඳ ප්‍රකාශනය (8343)	ණය අංකය	ව්‍යාපෘතියේ නම	විදේශ විනිමය	2022.01.01 දිනට හේළය		වර්ෂය තුළ ගිණුම්ගත කළ ප්‍රමාණය		ආසාදන හේළය		2022.12.31 දිනට අවසාන හේළය	
				විදේශ විනිමය වටිනාකම	රු.	විදේශ විනිමය වටිනාකම	රු.	විදේශ විනිමය වටිනාකම	රු.	විදේශ විනිමය වටිනාකම	රු.
378	1996053	කාලණිඨිය ස්කාර්ෆ්ට් විදුලි බලාගාර	JPK	3,269,860	5,694,461,190					3,269,860	8,954,511,610
379	1996054	වලවේ ලෙප්ට් බැන්ක් වාරිමාර්ග සහ ව්‍යාපෘති කිරීමේ ව්‍යාපෘතිය (II)	JPK	2,101,450	3,659,675,162					2,101,450	5,754,820,804
380	1996055	උතුරු කොළඹ සුළු නගර ප්‍රදේශීය ව්‍යාපෘතිය	JPK	1,248,010	2,173,409,412					1,248,010	3,417,675,380
381	1996056	ගංවතුර පාලන හා පරිසර සංවර්ධන ව්‍යාපෘතිය (III)	JPK	1,432,780	2,495,186,379					1,432,780	3,923,668,044
382	1996057	වැවිලි ප්‍රතිසංස්කරණ ව්‍යාපෘතිය	JPK	994,140	1,731,294,810					994,140	2,722,452,390
383	1997032	සම්ප්‍රේෂණ සහ උපනැවතුම්පොළ සංවර්ධන ව්‍යාපෘතිය	JPK	723,852	1,260,588,257	60,321	105,042,989			663,531	1,817,079,643
384	1997051	බේද්දේගේ මාර්ග ව්‍යාපෘතිය (II)	JPK	670,512	1,167,696,647					614,636	1,683,180,685
385	1997052	කොළඹ විදුලිබලාදායී ජාලය පුළුල් කිරීමේ ව්‍යාපෘතිය	JPK	2,442,888	4,254,289,453	203,574	354,503,764			2,239,314	6,132,361,390
386	1997053	මහ කොළඹ සඳහා කළු ගඟ ප්‍රදේශීය ව්‍යාපෘතිය	JPK	3,246,792	5,654,288,275	270,566	471,163,632			2,976,226	8,150,394,912
387	1997054	මහවැලි පද්ධති සී. ඉහල නැවීමේ ව්‍යාපෘතිය	JPK	900,996	1,569,084,534	75,083	130,749,536			825,913	2,261,762,751
388	1997055	සුළු හා සුක්ෂම කර්මාන්ත නායකත්ව සහ පාලනය ව්‍යාපෘතිය	JPK	1,583,436	2,757,553,794	131,953	229,782,954			1,451,483	3,974,886,196
389	1998053	සම්ප්‍රේෂණ සහ උපනැවතුම්පොළ සංවර්ධන ව්‍යාපෘතිය II	JPK	989,188	1,722,670,902	65,972	148,839,429			923,216	2,528,227,016
390	1998054	මධ්‍යම වෝල්ටීයතා (සමීකීය) බෙදාහැරීම ජාලය	JPK	1,191,094	2,074,290,202	82,341	185,769,530			1,108,753	3,036,320,092

මූල්‍ය ප්‍රකාශයන්ට සටහන්

සටහන 30 (II) විදේශීය ණය ගේම පිළිබඳ ප්‍රකාශනය (8343)		2022.01.01 දිනට ගේමය		වර්ෂය තුළ ගිණුම්ගත කළ ප්‍රමාණය		ආසාදන ගෙවීම්		2022.12.31 දිනට අවසාන ගේමය	
ණය අංකය	ව්‍යාපෘතියේ නම	විදේශ විනිමය	රු.	විදේශ විනිමය	රු.	විදේශ විනිමය	රු.	විදේශ විනිමය	රු.
391	1998055 කොළඹ අගනගර ආශ්‍රිත විදුලිසංදේශ ජාල ව්‍යාපෘතිය	JPK	99,176	172,715,003	7,084	15,982,212	95,461,150	92,092	252,193,941
392	1998056 පව්සර මිනුත්ව විසඳුම් අවුදුල	JPK	1,320,594	2,299,814,452	38,841	87,629,180	1,297,895,320	1,281,753	3,510,080,592
393	1999029 බණ්ඩාරනායක අනුස්මරණ ජාත්‍යන්තර අවන්තොටුපොළ සංවර්ධන ව්‍යාපෘතිය	JPK	4,935,790	8,595,678,292	285,257	496,746,540	4,636,552,879	4,650,533	12,735,484,631
394	1999030 මාර්ග ජාලය සංවර්ධන ව්‍යාපෘතිය	JPK	1,269,492	2,210,820,328	72,247	125,810,926	1,193,646,046	1,197,245	3,278,655,448
395	1999031 දිලිඳු බව පිටුදැකීමේ කුඩා මූල්‍ය ව්‍යාපෘතිය	JPK	533,792	929,598,766	33,362	58,096,587	498,925,372	500,430	1,370,427,551
396	1999032 දකුණු අධිවේගී මාර්ගය සඳහා ඉංජිනේරු සේවා	JPK	223,884	389,893,986	6,219	10,829,767	217,011,383	217,665	596,075,602
397	1999033 ආදායම් නොලබන ජල ව්‍යාපෘතිය අඩුකිරීම	JPK	138,624	241,413,696	4,589	7,991,285	133,632,436	134,035	367,054,847
398	1999034 කොළඹ වරාය වැඩිදියුණු කිරීමේ හදිසි ව්‍යාපෘතිය	JPK	656,880	1,143,956,511	36,600	63,735,240	618,415,495	620,280	1,698,636,766
399	2000015 කොළඹ වරාය උතුර - මගී පාලම සංවර්ධන ව්‍යාපෘතිය II (නවීකරණ ගිවිසුම)	JPK	1,096,347	1,909,288,301	64,491	145,498,145	1,061,947,501	1,031,856	2,825,737,657
400	2001043 සුළු හා සුක්ෂම කර්මාන්ත නායකත්ව සහ ව්‍යවසාය ව්‍යාපෘතිය II	JPK	1,985,158	3,457,152,656	104,482	184,222,662	1,877,301,231	1,880,676	5,150,231,225
401	2001044 ජාතික රුධිර පාරවිලයන සේවා වැඩිදියුණු කිරීම	JPK	636,368	1,108,234,872	31,612	55,736,515	603,625,979	604,756	1,656,124,336
402	2001045 දකුණු පළාත් මාර්ග ගොඩනැගීමේ ව්‍යාපෘතිය	JPK	8,874,024	15,454,112,778	449,736	1,014,649,390	8,630,449,271	8,424,288	23,069,912,659
403	2001046 මහනුවර ජලසම්පාදන ව්‍යාපෘතිය	JPK	2,969,109	5,170,703,321	76,131	171,759,149	2,923,476,066	2,892,978	7,922,420,238



මූල්‍ය ප්‍රකාශයන්ට සටහන්

සටහන 30 (II) විදේශීය ණය ශේෂ විලිඛිත ප්‍රකාශනය (8343)	ණය අංකය	ව්‍යාපෘතියේ නම	විදේශ විනිමය	2022.01.01 දිනට ශේෂය		වර්ෂය තුළ ගිණුම්ගත කළ ප්‍රමාණය		ආපසු ගෙවීම්		2022.12.31 දිනට අවසාන ශේෂය		
				විදේශ විනිමය	රු.	විදේශ විනිමය	රු.	විදේශ විනිමය	රු.	විදේශ විනිමය	රු.	විදේශ විනිමය
404	2001051	කොළඹ නගරයේ විදුලිබලය බෙදාහැරීමේ සංවර්ධන ව්‍යාපෘතිය	JPK	3,052,680	5,316,242,247					3,043,521,933	3,052,680	8,359,764,180
405	2001052	ජනාව පරිසර සංවර්ධනය සහ පුන සංවර්ධන ව්‍යාපෘතිය	JPK	3,217,120	5,602,614,491					3,207,468,645	3,217,120	8,810,083,136
406	2002040	ඉහල කොත්මලේ ජල විදුලිබල ව්‍යාපෘතිය	JPK	21,943,159	38,214,010,952			535,199	1,207,462,464	21,619,149,270	21,407,960	58,625,697,759
407	2003041	බලශක්ති අංශයේ ප්‍රතිව්‍යුහගතකරණ වැඩසටහන	JPK	2,086,813	3,634,184,840			90,731	204,698,209	2,036,783,927	1,996,082	5,466,270,557
408	2003042	වැවිලි ප්‍රතිසංස්කරණ ව්‍යාපෘතිය II	JPK	952,016	1,657,935,857			41,392	93,384,491	929,192,447	910,624	2,493,743,813
409	2003043	පළාත් මාර්ග වැඩිදියුණු කිරීමේ ව්‍යාපෘතිය	JPK	3,246,381	5,653,572,491			141,147	318,441,747	3,168,552,532	3,105,234	8,503,683,277
410	2003044	දිළිඳු ආර්ථික අභිවර්ධන හා පුන සම්බලකරණ ව්‍යාපෘතිය	JPK	3,353,469	5,840,066,267			145,803	328,946,148	3,273,073,228	3,207,666	8,784,193,347
411	2003045	බලශක්ති අංශයේ ප්‍රතිව්‍යුහගතකරණ වැඩසටහන (කෙරවලපිටිය)	JPK	1,611,679	2,806,738,971			70,073	158,091,695	1,573,040,758	1,541,606	4,221,688,034
412	2003046	සුළු පරිමාණ ස්විතල පහසුකම් පුනරුත්ථාපනය සහ වැඩිදියුණු කිරීම	JPK	5,382,299	9,373,273,709			234,013	527,956,729	5,253,264,232	5,148,286	14,098,581,212
413	2004044	සුළු පරිමාණ ස්විතල පහසුකම් පුනරුත්ථාපනය සහ වැඩිදියුණු කිරීම (පස්අයිආර්සුම් II)	JPK	8,874,642	15,455,189,043					8,848,018,074	8,874,642	24,303,207,117
414	2004045	සුළු හා සුක්ෂ්ම කර්මාන්ත නායකත්ව සහ ව්‍යවසාය ප්‍රවර්ධනය (SMILE iii)	JPK	7,104,976	12,373,315,079					7,083,660,714	7,104,976	19,456,975,793
415	2004046	පරිසර මිනුම් විසඳුම් අරමුදල (II)	JPK	3,210,478	5,591,047,442					3,200,846,807	3,210,478	8,791,894,249
416	2005040	වර්තමාන, කිලිනොච්චි විකාශන මාර්ග ව්‍යාපෘතිය	JPK	966,743	1,683,582,941					963,842,764	966,743	2,647,425,705

මූල්‍ය ප්‍රකාශයන්ට සටහන්

මූල්‍ය ප්‍රකාශන

සටහන 30 (II) විදේශීය ණය ගේම පිළිබඳ ප්‍රකාශනය (8343)

ණය අංකය	ව්‍යාපෘතියේ නම	විදේශ විනිමය	2022.01.01 දිනට ගේමය		වර්ෂය තුළ ගිණුම්ගත කළ ප්‍රමාණය		ආපසු ගෙවීම්		2022.12.31 දිනට අවසාන ගේමය	
			විදේශ විනිමය වටිනාකම	රු.	විදේශ විනිමය වටිනාකම	රු.	විදේශ විනිමය වටිනාකම	රු.	විනිමය ගැලපීම් (රු.)	විදේශ විනිමය වටිනාකම
417	2005041	JPK	7,709,457	13,426,019,361					7,709,457	21,112,347,996
418	2006042	JPK	3,582,537	6,238,988,083			73,113	164,950,239	3,509,424	9,610,557,652
419	2006043	JPK	775,305	1,350,193,633			86,145	194,351,735	689,160	1,887,264,630
420	2007004	JPK	16,568,601	28,854,218,647			534,471	1,205,820,023	16,034,130	43,909,465,014
421	2007005	JPK	3,064,846	5,337,430,036			98,866	223,051,583	2,965,980	8,122,337,372
422	2007006	JPK	10,003,917	17,421,821,451			322,707	728,059,263	9,681,210	26,511,993,579
423	2008012	JPK	5,057,964	8,808,444,307			93,666	165,151,891	4,964,298	13,594,730,072
424	2008013	JPK	14,439,460	25,146,319,597			424,690	748,813,408	14,014,770	38,379,447,651
425	2008014	JPK	6,857,324	11,942,029,742			201,686	355,612,755	6,655,638	18,226,464,671
426	2008015	JPK	2,267,622	3,949,063,701			41,993	74,042,058	2,225,629	6,094,885,015
427	2008016	JPK	403,546	702,775,360			11,869	20,927,421	390,759,525	1,072,607,465
428	2010013	JPK	8,251,518	14,370,018,578			223,014	503,141,885	8,028,504	21,986,058,191
429	2010014	JPK	3,697,362	6,438,955,922			64,866	146,344,183	3,632,496	9,947,590,288

මූල්‍ය ප්‍රකාශයන්ට සටහන්

සටහන 30 (II) විදේශීය ණය ගේෂ්ඨ පිළිබඳ ප්‍රකාශනය (8343)

ණය අංකය	ව්‍යාපෘතියේ නම	විදේශ විනිමය	2022.01.01 දිනට ගේෂ්ඨ		වර්ෂය තුළ ගිණුම්ගත කළ ප්‍රමාණය		ආපසු ගෙවීම්		2022.12.31 දිනට අවසාන ගේෂ්ඨ	
			විදේශ විනිමය වටිනාකම	රු.	විදේශ විනිමය වටිනාකම	රු.	විදේශ විනිමය වටිනාකම	රු.	විනිමය ගාලටීම් (රු.)	විදේශ විනිමය වටිනාකම
430	2010015	නැගෙනහිර පළාත් ජලපාලයේ සංවර්ධන ව්‍යාපෘතිය	JPK	4,529,278	7,887,737,150	79,461	179,271,962	4,477,357,900	4,449,817	12,185,823,088
431	2010016	මහනුවර නාගරික අපද්‍රව්‍ය කළමනාකරණ ව්‍යාපෘතිය	JPK	10,037,384	17,480,104,288	230,933	521,007,941	10,129,562,413	10,287,445	28,172,168,261
432	2010017	ඉහළ කොත්මලේ ජල විදුලිගාර ව්‍යාපෘතිය (II)	JPK	4,250,547	7,402,327,587	74,571	168,239,633	4,201,822,309	4,175,976	11,435,910,263
433	2011003	තොළඹ නගරයේ ප්‍රවාහන සංවර්ධන ව්‍යාපෘතිය - අදියර II	JPK	28,997,792	50,499,654,762	491,488	1,108,846,077	28,673,704,818	28,506,304	78,064,513,503
434	2011004	වවුනියා - කිලිනොච්චි විදුලිබල පද්ධති ව්‍යාපෘතිය - අදියර II	JPK	1,319,594	2,298,072,359	22,366	50,459,933	1,304,845,520	1,297,228	3,552,457,947
435	2011027	හදිසි ස්වභාවික ආපදා පුනරුත්ථාපන ව්‍යාපෘතිය	JPK	6,872,820	11,969,016,034	114,547	258,429,487	6,796,944,064	6,758,273	18,507,530,611
436	2012006	බතරණ - වේයන්ගොඩ සම්ප්‍රදාය මාර්ග ව්‍යාපෘතිය	JPK	6,844,606	11,919,880,670	157,020	354,252,822	8,334,573,780	8,393,922	22,986,756,410
437	2012007	දියුණු වෙමින් පවතින ප්‍රදේශ ඉලක්ක කවමින් මූලික සමාජ සේවා වැඩිදියුණු කිරීම	JPK	3,874,046	6,746,650,377	63,686	143,681,042	3,831,700,457	3,810,360	10,434,669,792
438	2013016	මහ කොළඹ සම්ප්‍රදාය හා බෙදාහැරීමේ හානි අවම කිරීමේ ව්‍යාපෘතිය	JPK	15,594,250	27,157,386,932	-	-	15,547,466,842	15,594,250	42,704,853,774
439	2013018	ජාතික මාර්ග ජාලයේ ප්‍රධාන පාලම් සංවර්ධන ව්‍යාපෘතිය	JPK	7,795,288	13,575,494,731	-	-	7,771,902,860	7,795,288	21,347,397,591
440	2013019	ජාතික මාර්ග ජාලයේ නායයාම් ව්‍යසනවලින් ආරක්ෂාවීමේ ව්‍යාපෘතිය	JPK	5,603,796	9,759,010,734	169,812	383,112,853	5,505,067,303	5,433,984	14,880,965,184
441	2013020	අනුරාධපුර උතුරු ජලසම්පාදන ව්‍යාපෘතිය (I)	JPK	3,763,104	6,553,445,528	139,621	314,998,938	3,906,260,615	3,933,329	10,771,420,587
442	2014003	කැලණි ගඟ හරහා නව පාලමක් ඉදිකිරීමේ ව්‍යාපෘතිය	JPK	31,009,921	54,003,778,172	-	-	31,640,315,852	31,782,458	87,036,260,825

මූල්‍ය ප්‍රකාශයන්ට සටහන්

සටහන 30 (II) විදේශීය ණය හේළ පිළිබඳ ප්‍රකාශනය (8343)	ණය අංකය	ව්‍යාපෘතියේ නම	විදේශ විනිමය	2022.01.01 දිනට හේළය		වර්ෂය තුළ ගිණුම්ගත කළ ප්‍රමාණය		ආසාදන මෙහෙම		2022.12.31 දිනට අවසාන හේළය		
				විදේශ විනිමය වටිනාකම	රු.	විදේශ විනිමය වටිනාකම	රු.	විදේශ විනිමය වටිනාකම	රු.	විදේශ විනිමය වටිනාකම	රු.	විදේශ විනිමය වටිනාකම
443	2015018	ජාතික සම්ප්‍රේෂණ සහ බෙදාහැරීම් ජාල සංවර්ධනය සහ කාර්යක්ෂමතාවය වැඩිදියුණු කිරීමේ ව්‍යාපෘතිය	JPK	3,609,480	6,285,909,490	10,223,613	22,810,147,553	-	-	8,785,867,486	13,833,093	37,881,924,529
444	2016032	සංවර්ධන ප්‍රතිපත්ති ණය (පෞද්ගලික අංශ සංවර්ධනය, පාලනය වැඩිදියුණු කිරීමේ සහ මූල්‍ය ඒකාබද්ධකරණය)	JPK	10,000,000	17,415,000,000	-	-	-	-	9,970,000,000	10,000,000	27,385,000,000
445	2016037	අනුරාධපුර උතුරු ජලසම්පාදන ව්‍යාපෘතිය (අදියර 2)	JPK	121,890	212,271,226	16,569	30,082,923	-	-	136,816,808	138,459	379,170,958
446	2017015	නැගී එන කලාපවල ගාමිය යටිතල පහසුකම් සංවර්ධන ව්‍යාපෘතිය	JPK	2,035,900	3,545,519,225	607,732	1,067,005,203	-	-	2,627,061,911	2,643,632	7,239,586,339
447	2017016	කළු ගඟ ජලසම්පාදනය පුළුල් කිරීමේ ව්‍යාපෘතිය	JPK	250,503	436,250,711	91,926	183,632,897	-	-	317,859,084	342,429	937,742,693
448	2018032	සෞඛ්‍ය හා මෙවදා සේවා වැඩිදියුණු කිරීමේ ව්‍යාපෘතිය	JPK	150,693	262,431,685	92,417	169,003,612	-	-	234,321,712	243,110	665,757,009
449	2019011	සැහැල්ලු දුම්රිය පුළුල් ව්‍යාපෘතිය ස්ථාපිත කිරීම කොළඹ (I)	JPK	2,905,813	5,060,473,811	-	-	-	-	2,897,095,831	2,905,813	7,957,569,642
කොට්ඨාශ												
450	1996042	රත්නපුර - බලන්ගොඩ මාර්ග පුනරුත්ථාපනය	KRK	6,127,990	1,033,179,113	-	-	612,799	104,088,200	657,078,018	5,515,191	1,586,168,931
451	1996043	රාජ්‍ය සේවකයන් සඳහා නිවාස ව්‍යාපෘතිය	KRK	2,041,350	344,171,610	-	-	204,135	34,673,759	218,885,183	1,837,215	528,383,034
452	2001048	මහ ගාලු ජලසම්පාදන ව්‍යාපෘතිය	KRK	17,627,860	2,972,057,195	-	-	881,393	193,466,969	2,037,693,683	16,746,467	4,816,283,909
453	2003048	බලන්ගොඩ - බණ්ඩාරවෙල මාර්ග පුනරුත්ථාපනය ව්‍යාපෘතිය	KRK	11,401,783	1,922,340,696	-	-	475,075	80,694,815	1,300,875,480	10,926,708	3,142,521,361

මූල්‍ය ප්‍රකාශයන්ට සටහන්

සටහන 30 (II) විදේශීය ණය ශේෂ පිළිබඳ ප්‍රකාශනය (8343)	ණය අංකය	ව්‍යාපෘතියේ නම	විදේශ විනිමය	2022.01.01 දිනට ශේෂය		වර්ෂය තුළ ගිණුම්ගත කළ ප්‍රමාණය		2022.12.31 දිනට අවසාන ශේෂය	
				විදේශ විනිමය වටිනාකම	රු.	විදේශ විනිමය වටිනාකම	රු.	විදේශ විනිමය වටිනාකම	රු.
454	2005042	මහ ගාලු ජලසම්පාදන ව්‍යාපෘතිය - අදියර 2	KRK	10,461,474	1,763,804,516	-	-	10,461,474	3,008,719,922
455	2005046	ඊ-ශ්‍රී ලංකා ව්‍යාපෘතියට අදාළ සාරවත නැවත සැකසීම	KRK	10,102,848	1,703,340,173	-	-	10,102,848	2,905,579,085
456	2006044	හම්බන්තොට ව්‍යාපෘතියේ පරිපාලන සංකීර්ණය	KRK	13,767,576	2,321,213,314	-	-	13,767,576	3,959,554,858
457	2007013	මහ ගාලු ජලසම්පාදන ව්‍යාපෘතිය - අදියර 2 (අතිරේක)	KRK	5,226,166	881,131,587	-	-	5,226,166	1,503,045,341
458	2007016	නියාගම ජාතික වාණිජ්‍ය පුහුණු මධ්‍යස්ථානය වැඩිදියුණු කිරීමේ ව්‍යාපෘතිය	KRK	4,838,358	815,747,159	-	-	4,838,358	1,391,511,761
459	2008040	රජයේ පරිගණක ජාලය අදියර 2 ව්‍යාපෘතිය	KRK	7,079,072	1,193,531,539	-	-	7,079,072	2,035,941,107
460	2008041	පාදෙතිය-අනුරාධපුර මාර්ග වැඩිදියුණු කිරීමේ ව්‍යාපෘතිය	KRK	64,500,652	10,874,809,927	-	-	64,500,652	18,550,387,515
461	2009004	රුහුණුපුර ජල සැපයුම් සංවර්ධන ව්‍යාපෘතිය	KRK	76,167,245	12,841,797,207	-	-	76,167,245	21,905,699,362
462	2010041	හැටන් - නුවරඑළිය මාර්ගය වැඩිදියුණු කිරීමේ ව්‍යාපෘතිය	KRK	41,486,588	6,994,638,737	-	-	41,486,588	11,931,542,709
463	2012027	පාදෙතිය - අනුරාධපුර මාර්ගය වැඩිදියුණු කිරීමේ ව්‍යාපෘතිය (අතිරේක ණය)	KRK	12,923,423	2,178,889,097	-	-	12,923,423	3,716,776,420
464	2013033	ශ්‍රී ලංකා කොළඹ මධ්‍යම වාණිජ්‍ය පුහුණු මධ්‍යස්ථානය සහ ගම්පහ තාක්ෂණික විද්‍යාලය ස්ථාපිත කිරීමේ ව්‍යාපෘතිය	KRK	20,356,331	3,432,077,464	-	-	20,356,331	5,854,480,893
465	2014038	දේශීය මධ්‍යස්ථාන සංවර්ධන ව්‍යාපෘතිය	KRK	63,677,175	10,735,971,695	563,876,787	3,344,465	67,021,640	19,275,423,627

මූල්‍ය ප්‍රකාශයන්ට සටහන්

සටහන 30 (II) විදේශීය ණය ගේ මිලිබඳ ප්‍රකාශනය (8343)	ණය අංකය	ව්‍යාපෘතියේ නම	විදේශ විනිමය	2022.01.01 දිනට ගේමය		වර්ෂය තුළ ගිණුම්ගත කළ ප්‍රමාණය		ආපසු ගෙවීම්		2022.12.31 දිනට අවසාන ගේමය	
				විදේශ විනිමය වටිනාකම	රු.	විදේශ විනිමය වටිනාකම	රු.	විදේශ විනිමය වටිනාකම	රු.	විදේශ විනිමය වටිනාකම	රු.
466	2014039	රුවන්වැල්ල ජලසම්පාදනය	KRK	8,547,762	1,441,152,597	91,621,733	370,638	-	1,032,157,403	8,918,400	2,564,931,733
467	2015011	හැටන් - නුවරඑළිය වැඩිදියුණු කිරීමේ ව්‍යාපෘතිය (අතිරේක ණය)	KRK	18,826,696	3,174,180,987	-	-	-	2,240,376,854	18,826,696	5,414,557,841
<b>කුඩේට්</b>											
468	1995013	පාලම් ප්‍රතිසංස්කරණ සහ පුනරුත්ථාපන ව්‍යාපෘතිය	KWD	246,001	162,986,991	-	-	-	128,801,642	246,001	291,788,633
469	1999017	වාරිමාර්ග යෝජනා ක්‍රමය පුනරුත්ථාපනය - හම්බන්තොට	KWD	288,000	190,813,624	48,000	32,095,333	-	125,952,940	240,000	284,671,232
470	2000023	ග්‍රාමීය විදුලිබල ව්‍යාපෘතිය V	KWD	459,800	304,639,248	-	-	-	240,743,376	459,800	545,382,624
471	2005048	සුනාමි බලපෑමට පත් ප්‍රදේශයන්හි නාභිධික අධ්‍යාපන හා පරිපාලන යටිතල පහසුකම් ශක්තිමත් කිරීමේ ව්‍යාපෘතිය	KWD	3,097,653	2,052,341,426	-	-	-	1,621,877,519	3,097,653	3,674,218,945
472	2007041	ශ්‍රී ලංකා අග්නිදිග විශ්වවිද්‍යාලීය සංවර්ධන ව්‍යාපෘතිය - අදියර I "A"	KWD	1,100,000	728,802,030	-	-	-	575,941,080	1,100,000	1,304,743,110
473	2009002	කළු ගඟ සංවර්ධන ව්‍යාපෘතිය	KWD	6,781,250	4,492,898,944	406,250	271,640,186	-	3,340,320,143	6,375,000	7,561,578,901
474	2011030	ශ්‍රී ලංකා අග්නිදිග විශ්වවිද්‍යාලීය සංවර්ධන ව්‍යාපෘතිය - අදියර I "B"	KWD	2,214,401	1,467,145,398	-	-	-	1,159,422,270	2,214,401	2,626,567,668
475	2014002	පාලම් 25 නැවත ඉදිකිරීමේ ව්‍යාපෘතිය	KWD	5,436,927	3,602,221,301	633,775,794	723,408	-	3,070,961,544	6,160,335	7,306,958,638
476	2016017	නාගෙනහිර විශ්වවිද්‍යාලයේ සෞඛ්‍ය අධ්‍යාපන පීඨය සඳහා ගොඩනැගිලි සංකීර්ණය	KWD	4,514,106	2,990,808,672	652,338,883	815,097	-	2,677,980,759	5,329,203	6,321,128,314
477	2017033	කළු ගඟ සංවර්ධන ව්‍යාපෘතිය (අතිරේක)	KWD	2,950,320	1,954,726,414	748,589,482	1,133,283	-	2,140,368,602	4,083,603	4,843,684,498

මූල්‍ය ප්‍රකාශයන්ට සටහන්

ආංකය	ව්‍යාපෘතියේ නම	විදේශ විනිමය	2022.01.01 දිනට ශේෂය		වර්ෂය තුළ ගිණුම්ගත කළ ප්‍රමාණය		ආපසු ගෙවීම්		2022.12.31 දිනට අවසාන ශේෂය	
			විදේශ විනිමය වටිනාකම	රු.	විදේශ විනිමය වටිනාකම	රු.	විදේශ විනිමය වටිනාකම	රු.	විදේශ විනිමය වටිනාකම	රු.
<b>පාකිස්තානය</b>										
478 1991003	පාකිස්තාන් - ශාඛා මාරුව	USD	480,000	96,208,224	-	-	-	78,084,576	480,000	174,292,800
479 2006071	පාකිස්තාන් - ශාඛා මාරුව	USD	1,625,501	325,805,251	3,265	1,158,123	-	264,457,681	1,628,766	591,421,055
<b>රුසියාව</b>										
480 2010018	රුසියානු - ශාඛා මාරුව (රුසියාව)	USD	47,221,220	9,464,728,558	-	-	11,805,305	5,767,361,338	35,415,915	12,859,872,885
<b>ස්ථානීය රටවල්</b>										
481 2006087	පෙරසවි ලෝහ පාලම් සැපයීම සහ ඉදිකිරීම්	EUR	6,980,000	1,583,489,780	-	-	-	1,117,281,620	6,980,000	2,700,771,400
482 2007001	ගාල්ල සහ මීගමුව නගරයන්හි විදුලිබලාගාර 2 ක් සැලසුම්කිරීම සහ දිනාගත කිරීම	EUR	12,929,224	2,933,136,768	-	-	-	2,072,702,387	12,937,325	5,005,839,155
483 2015032	ඉවන් පාලම් 03 ක් සැපයීම - ගණමුල්ල - පොල්ගහවෙල සහ රාජගිරිය (දිවුපාර්ශවීය කොටස)	EUR	36,030,116	8,173,828,193	-	-	522,176	5,682,382,115	35,507,940	13,739,087,472
484 2016023	ආනමඩුව ඒකබද්ධ ජලසම්පාදන ව්‍යාපෘතිය ක්‍රියාත්මක කිරීම	EUR	15,627,121	3,545,184,116	1,994,043	530,766,869	260,807	2,709,865,687	17,352,257	6,714,108,333
<b>ඇමෙරිකා එක්සත් ජනපදය</b>										
485 1979018	කෘෂිකර්ම යෙදවුම් ව්‍යාපෘතිය	USD	52	10,475	-	-	-	(10,475)	0	0
486 1979068	මැලේෂා පාලන ව්‍යාපෘතිය	USD	98,977	19,838,277	-	-	98,977	6,673,604	(0)	-
487 1980028	සාපනය වෙළඳපොළ නගර ජලසම්පාදන ව්‍යාපෘතිය	USD	73,400	14,711,885	-	-	-	11,940,469	73,400	26,652,354
488 1980034	ජල කළමනාකරණ ව්‍යාපෘතිය	USD	232,194	46,539,558	-	-	31,708	33,530,636	200,486	72,798,523

මූල්‍ය ප්‍රකාශයන්ට සටහන්

සටහන 30 (II) විදේශීය ණය ගේ පිළිබඳ ප්‍රකාශනය (8343)	ණය අංකය	ව්‍යාපෘතියේ නම	විදේශ විනිමය	2022.01.01 දිනට ගේමය		වර්ෂය තුළ ගිණුම්ගත කළ ප්‍රමාණය		2022.12.31 දිනට අවසාන ගේමය	
				විදේශ විනිමය වටිනාකම	රු.	විදේශ විනිමය වටිනාකම	රු.	විදේශ විනිමය වටිනාකම	රු.
489	1980115	ප්‍රතිවනතෝජණය සහ දියගෙවීම කළමනාකරණ ව්‍යාපෘතිය	USD	408,887	81,954,706	-	-	408,887	148,470,852
490	1981024	ගොවුලි නිමනය (අදාණය) සංවර්ධන අදියර - මාදුරු මය	USD	619,115	124,091,590	-	-	619,115	224,806,830
491	1981084	ගොවුලි අංශ සහායක ව්‍යාපෘතිය	USD	465,574	93,316,668	465,574	139,584,776	0	-
492	1982018	නිරිතු සැලසීම වළල් 480-ටයිටල් 1-1983	USD	1,363,609	273,313,388	-	-	1,363,609	495,140,187
493	1982019	නිරිතු සැලසීම වළල් 480-ටයිටල් 1-1982	USD	537,397	107,712,535	-	-	537,397	195,134,210
494	1982093	ගොවුලි නිමනය (අදාණය) සංවර්ධන අදියර - 2	USD	3,005,419	602,387,495	583,320	116,916,982	2,422,099	879,488,355
495	1982094	ගොවුලි අංශ අනුග්‍රහ (රු.විසල් - විශුම)	USD	1,453,258	291,282,039	355,242	104,790,721	1,098,016	398,700,626
496	1982100	ගොවුලි සංවර්ධන අදියර 2 සහ මාදුරු මය ව්‍යාපෘතිය	USD	331,705	66,484,979	45,296	9,106,769	286,409	103,998,121
497	1983013	පෞද්ගලික ව්‍යාපාර ප්‍රවර්ධන ව්‍යාපෘතිය	USD	165,679	33,207,742	22,625	5,957,715	143,054	51,944,476
498	1983016	නිරිතු සැලසීම වළල් 480-ටයිටල් 1-1984	USD	2,195,945	440,141,713	-	-	2,195,945	797,369,603
499	1983082	ගොවුලි අංශ අනුග්‍රහ	USD	2,672,822	535,723,914	364,990	73,769,698	2,307,832	837,996,972
500	1983083	ගොවුලි සංවර්ධන අදියර 2 - මාදුරු මය පද්ධති බී ව්‍යාපෘතිය	USD	2,653,648	531,880,965	362,372	72,854,148	2,291,276	831,985,318
501	1983084	මුලේඛයා පාලන ව්‍යාපෘතිය	USD	687,356	137,769,416	-	-	687,356	249,585,921
502	1983089	ජල කළමනාකරණ ව්‍යාපෘතිය	USD	207,457	41,581,406	21,702	6,488,883	185,755	67,449,520
503	1984006	ගොවුලි සංවර්ධන අදියර 2 - මාදුරු මය පද්ධතිය "බී" ව්‍යාපෘතිය	USD	4,585,412	919,071,516	543,757	109,398,956	4,041,655	1,467,565,389



මූල්‍ය ප්‍රකාශයන්ට සටහන්

සටහන 30 (III) විදේශීය ණය ගේ ම පිළිබඳ ප්‍රකාශනය (83.43)	ණය අංකය	ව්‍යාපෘතියේ නම	විදේශ විනිමය	2022.01.01 දිනට ගේමය		වර්ෂය තුළ ගිණුම්ගත කළ ප්‍රමාණය		ආපසු ගෙවීම්		2022.12.31 දිනට අවසාන ගේමය	
				විදේශ විනිමය වටිනාකම	රු.	විදේශ විනිමය වටිනාකම	රු.	විදේශ විනිමය වටිනාකම	රු.	විනිමය ගැලවීම් (රු.)	විදේශ විනිමය වටිනාකම
504	1984007	මුලේච්ඡා පාලන ව්‍යාපෘතිය	USD	704,223	141,150,161	-	-	-	114,560,387	704,223	255,710,548
505	1984008	ගනවැලි නිමනය (දේශීය) සංවර්ධන අදියර 2 - මාදුරු මය පද්ධති "බී"	USD	1,798,735	360,527,386	168,063	33,939,403	168,063	265,525,352	1,630,672	592,113,335
506	1984013	ජලසම්පාදන සහ සනීපාරක්ෂක ව්‍යාපෘතිය	USD	278,318	55,784,249	33,004	6,670,550	33,004	39,962,115	245,314	89,075,815
507	1984014	විවිධාංගීකරණ කාමිකාර්මික පර්යේෂණ ව්‍යාපෘතිය	USD	502,217	100,661,361	26,155	6,590,317	26,155	78,792,002	476,062	172,863,047
508	1984016	තිරිඟු සැපයීම පිළිබඳ 480-ටයිට් 1-1985	USD	3,093,413	620,024,555	604,325	121,723,534	604,325	405,511,847	2,489,088	903,812,867
509	1984068	ජලසම්පාදන සහ සනීපාරක්ෂක ව්‍යාපෘතිය	USD	869,583	174,293,833	66,680	13,465,579	66,680	130,713,876	802,903	291,542,130
510	1984072	මුලේච්ඡා පාලන ව්‍යාපෘතිය	USD	411,021	82,382,459	-	-	-	66,863,307	411,021	149,245,766
511	1984074	විවිධාංගීකරණය කරන ලද කාමිකාර්ම පර්යේෂණ ව්‍යාපෘතිය	USD	349,460	70,043,660	-	-	-	56,848,877	349,460	126,892,537
512	1984084	ගනවැලි සංවර්ධන අදියර 2 - මාදුරු මය පද්ධතිය "බී" ව්‍යාපෘතිය	USD	46,807	9,381,733	3,946	797,120	3,946	6,978,696	42,861	15,563,309
513	1985009	තිරිඟු සැපයීම පිළිබඳ 480-ටයිට් 1-1986	USD	4,898,867	981,898,605	-	-	-	796,929,146	4,898,867	1,778,827,751
514	1986002	ජලසම්පාදන සහ සනීපාරක්ෂක ව්‍යාපෘතිය	USD	343,977	68,944,688	-	-	-	55,956,931	343,977	124,901,619
515	1986004	තිරිඟු සැපයීම පිළිබඳ 480-ටයිට් 1-1987	USD	4,233,577	848,551,933	-	-	-	688,702,050	4,233,577	1,537,253,983
516	1986010	වාර්ෂික පද්ධතිය කළමනාකරණ ව්‍යාපෘතිය	USD	2,384,648	477,963,946	38,178	7,708,298	38,178	381,771,004	2,346,470	852,026,652
517	1986011	කාමිකාර්මික පැලසුම් සහ විශ්ලේෂණ ව්‍යාපෘතිය	USD	345,914	69,332,917	24,297	4,888,363	24,297	52,337,922	321,617	116,782,476
518	1987009	ගනවැලි කාමිකාර්මිකය සහ ග්‍රාමීය සංවර්ධනය	USD	1,074,157	215,297,439	62,579	12,614,859	62,579	164,631,635	1,011,578	367,314,214

මූල්‍ය ප්‍රකාශයන්ට සටහන්

සටහන 30 (II) විදේශීය ණය ගේ පිළිබඳ ප්‍රකාශනය (8343)	ණය අංකය	ව්‍යාපෘතියේ නම	විදේශ විනිමය	2022.01.01 දිනට ගේමය		වර්ෂය තුළ ගිණුම්ගත කළ ප්‍රමාණය		ආපසු ගෙවීම්		2022.12.31 දිනට අවසාන ගේමය		
				විදේශ විනිමය	රු.	විදේශ විනිමය	රු.	විදේශ විනිමය	රු.	විදේශ විනිමය	රු.	විදේශ විනිමය
519	1987010	මහවැලි ගඟේ සවිගඟා ආධාරක ව්‍යාපෘතිය	USD	1,224,387	245,408,630					199,178,675	1,224,387	444,587,305
520	1987026	කිරිඟු සැපයීම පිළිබඳ 480-රැස්වල 1-1988	USD	5,582,240	1,118,869,716					908,097,705	5,582,240	2,026,967,421
521	1987027	වාරිමාර්ග පද්ධතිය කළමනාකරණ ව්‍යාපෘතිය	USD	1,260,152	252,577,096					204,996,773	1,260,152	457,573,869
522	1988046	කිරිඟු සැපයීම පිළිබඳ 480-රැස්වල 1-1989	USD	8,549,995	1,713,708,162					1,390,880,518	8,549,995	3,104,588,680
523	1988087	මහවැලි කෘෂිකර්මාන්තය සහ ග්‍රාමීය සංවර්ධනය	USD	204,256	40,939,842					33,227,603	204,256	74,167,445
524	1989019	ජල සම්පාදන සහ සනීපාරක්ෂක ව්‍යාපෘතිය	USD	615	123,243					100,026	615	223,269
525	1989054	කිරිඟු සැපයීම පිළිබඳ 480-රැස්වල 1-1990	USD	10,421,742	2,088,869,139					1,695,369,214	10,421,742	3,784,238,353
526	1992024	කිරිඟු සැපයීම පිළිබඳ 480-රැස්වල 1-1992	USD	540,408	108,316,488					87,910,879	540,408	196,227,367
527	1993006	කිරිඟු සැපයීම පිළිබඳ 480-රැස්වල 1-1993	USD	825,252	165,408,288					134,248,791	825,252	299,657,079
528	1994002	කිරිඟු සැපයීම පිළිබඳ 480-රැස්වල 1-1994	USD	2,240,957	449,163,365					364,550,393	2,240,957	813,713,758
529	1994040	කිරිඟු සැපයීම පිළිබඳ 480-රැස්වල 1-1995	USD	3,242,897	649,986,004					527,542,376	3,242,897	1,177,528,380
530	1995055	කිරිඟු සැපයීම පිළිබඳ 480-රැස්වල 1-1996	USD	1,990,899	399,043,428					323,871,864	1,990,899	722,915,292
531	1997013	පිළිබඳ 480-රැස්වල 1-1997	USD	2,292,520	459,498,579					372,938,467	2,292,520	832,437,046
532	1998007	පිළිබඳ 480-රැස්වල 1-1998	USD	2,673,869	535,933,568					434,974,866	2,673,869	970,908,434
533	2000031	කිරිඟු සැපයීම පිළිබඳ 480-රැස්වල 1-2000	USD	1,720,382	344,822,742					279,865,239	1,720,382	624,687,981
534	2001047	කිරිඟු සැපයීම පිළිබඳ 480-රැස්වල 1-FY 2001	USD	2,984,725	598,239,830					485,543,766	2,984,725	1,083,783,596

මූල්‍ය ප්‍රකාශයන්ට සටහන්

සටහන 30 (II) විදේශීය ණය ගේ පිළිබඳ ප්‍රකාශනය (83.43)	ණය අංකය	ව්‍යාපෘතියේ නම	විදේශ විනිමය	2022.01.01 දිනට ගේමය		වර්ෂය තුළ ගිණුම්ගත කළ ප්‍රමාණය		ආපසු ගෙවීම්		2022.12.31 දිනට අවසාන ගේමය	
				විදේශ විනිමය වටිනාකම	රු.	විදේශ විනිමය වටිනාකම	රු.	විදේශ විනිමය වටිනාකම	රු.	විනිමය ගැලපීම් (රු.)	විදේශ විනිමය වටිනාකම
<b>එච්එස්බීසී බැංකුව (රිකෙන්ඩ්ල් ඩෙන්මාර්ක්)</b>											
535	2015019	බඩල්ෆො ක්‍රී ලංකා දුම්රිය දෙපාර්තමේන්තුවේ උඩරට මෝටර් ප්‍රියාකාරීත්වය සඳහා වූ ඩීසල් එකක 09 ක් ප්‍රසම්පාදනය කිරීම	EUR	32,916,092	7,467,377,623	228,454	69,405,816	2,859,701	658,881,914	30,284,845	11,718,115,421
<b>එච්එස්බීසී බැංකුව හොංකොං</b>											
536	2018015	ශ්‍රී ලංකා දුම්රිය දෙපාර්තමේන්තුවේ උඩරට මෝටර් ප්‍රියාකාරීත්වය සඳහා වූ ඩීසල් එකක 09 ක් ප්‍රසම්පාදනය කිරීම	USD	73,650,283	14,762,006,134	3,068,762	616,821,122	3,068,762	616,821,122	70,581,521	25,628,856,237
<b>එච්එස්බීසී බැංකුව එංගලන්තය</b>											
537	2007027	ප්‍රාදේශීය පාලම් ව්‍යාපෘතිය - එච්එස්බීසී බැංකුව - එංගලන්තය	JPY	560,000	975,239,998	-	-	-	-	560,000	1,533,560,000
538	2012023	ග්‍රාමීය වානේ පාලම් 210 ක් ඉදිකිරීම	USD	22,071,455	4,423,865,464	2,207,145	446,095,212	2,207,145	446,095,212	19,864,310	7,212,929,213
539	2013027	ප්‍රාදේශීය පාලම් ව්‍යාපෘතිය- අදියර II - මිලදීගන්නන්ගේ ණය පහසුකම්	USD	32,730,589	6,560,316,266	2,975,508	889,676,913	2,975,508	889,676,913	29,755,081	10,804,367,322
540	2019018	ශ්‍රී ලංකාවේ තොරතුරු තේක්නොලොජි පහසුකම් ඉහළ නැංවීම	USD	50,145,177	10,050,788,380	2,382,462	448,689,024	8,573,833,510	52,527,639	19,073,310,914	
<b>ඉදිකිරීම් සහ සංවර්ධනය සහ වූ ජාත්‍යන්තර බැංකුව IBRD</b>											
541	2012011	කොළඹ අගනගර ආශ්‍රිත නාගරික සංවර්ධන ව්‍යාපෘතිය	USD	152,515,323	30,569,225,767	11,285,886	2,842,238,760	10,814,625	3,937,857,906	152,986,584	55,550,958,691
542	2014013	වාසන අවමකිරීමේ විකල්පයක් සහිත ආපදා අවදානම් කළමනාකරණ ප්‍රතිපත්ති ණය CAT-DDC	USD	72,012,000	14,433,638,806	5,997,600	2,183,906,088	11,720,756,066	66,014,400	23,970,488,784	

මූල්‍ය ප්‍රකාශයන්ට සටහන්

සටහන 30 (II) විදේශීය ණය ශේෂ පිළිබඳ ප්‍රකාශනය (8343)	ණය අංකය	ව්‍යාපෘතියේ නම	විදේශ විනිමය	2022.01.01 දිනට ශේෂය		වර්ෂය තුළ ගිණුම්ගත කළ ප්‍රමාණය		ආපසු ගෙවීම්		2022.12.31 දිනට අවසාන ශේෂය	
				විදේශ විනිමය වටිනාකම	රු.	විදේශ විනිමය වටිනාකම	රු.	විදේශ විනිමය වටිනාකම	රු.	විදේශ විනිමය වටිනාකම	රු.
543	2017019	උසස් අධ්‍යාපන ව්‍යාපෘති හා සංවර්ධන ක්‍රියාකාරීත්වය වැඩිසටහන වේගවත් කිරීම (AHEAD)	USD	37,058,984	7,427,873,043	14,910,000	3,712,403,546	-	-	51,968,984	18,870,457,882
544	2018036	රාජ්‍ය සහ පෞද්ගලික සහභාගීත්ව වැඩසටහන පිළියෙල කිරීමේ අත්තිකාරම් - අංක - ෪/4940	USD	250,000	50,108,450	-	-	-	-	250,000	90,777,500
545	2019001	පාර්ලිමේන්තුව සඳහා වන සහාය	USD	98,184,915	19,679,575,686	31,816,125	11,524,040,730	-	-	130,001,040	47,204,677,761
546	2019022	රාජ්‍ය හවුල්කාරීත්ව ව්‍යාපෘති සහයට යටිතල පහසුකම් මූල්‍යයන් සහ රාමු සැකසීම	USD	382,103	76,586,408	-	-	-	-	382,103	138,745,514
547	2020010	කොවිඩ් 19 හේදී ප්‍රතිචාර සහ සෞඛ්‍ය සඳහා සූදානම් කිරීමේ ව්‍යාපෘතිය	USD	1,375,832	275,763,152	26,066,267	7,783,264,859	-	-	27,442,099	9,964,500,565
548	2021012	කොවිඩ් 19 හේදී ප්‍රතිචාර සහ සෞඛ්‍ය සඳහා ලද වන අතිරේක මූල්‍යකරණය ව්‍යාපෘතිය-IDA	USD	53,968,671	10,817,145,852	-	-	-	-	53,968,671	19,596,564,203
549	2021025	දේශගුණික මරෙත්තු දීමේ බහු අදියර වැඩසටහන් ප්‍රවේශය	USD	-	-	810,000	219,972,000	-	-	810,000	294,119,100
550	2021030	ජල සම්පාදන සහ සනීපාරක්ෂක වැඩිදියුණු කිරීමේ ව්‍යාපෘතිය සඳහා අතිරේක මූල්‍යකරණය	USD	100,000	20,043,380	5,407,435	1,896,865,897	-	-	5,507,435	1,999,804,882
551	2021031	කොවිඩ් 19 හේදී ප්‍රතිචාර සහ සෞඛ්‍ය සඳහා සූදානම් කිරීමේ ව්‍යාපෘතිය	USD	-	-	86,759,447	17,957,283,429	-	-	86,759,447	31,503,222,757
552	2021032	අන්තර්ගතිකව සම්බන්ධිත සංවර්ධන ව්‍යාපෘතිය	USD	1,250,000	250,542,250	296,843,013	107,674,996,126	-	-	298,093,013	108,240,554,005

මූල්‍ය ප්‍රකාශයන්ට සටහන්

සටහන 30 (II) විදේශීය ණය ගේ මිලිබඳ ප්‍රකාශනය (8343)	ණය අංකය	ව්‍යාපෘතියේ නම	විදේශ විනිමය	2022.01.01 දිනට ගේමය		වර්ෂය තුළ ගිණුම්ගත කළ ප්‍රමාණය		ආපසු ගෙවීම්		2022.12.31 දිනට අවසාන ගේමය	
				විදේශ විනිමය වටිනාකම	රු.	විදේශ විනිමය වටිනාකම	රු.	විදේශ විනිමය වටිනාකම	රු.	විදේශ විනිමය වටිනාකම	රු.
<b>ජාත්‍යන්තර සංවර්ධන සංගමය (IDA)</b>											
553	1973001	පස්වන බලගන්ති ව්‍යාපෘතිය	USD	270,000	54,117,126	180,000	55,282,581	33,845,355	90,000	32,679,900	
554	1974001	කිරිඳිවිටි සංවර්ධන ව්‍යාපෘතිය	USD	311,514	62,437,930	124,000	44,884,745	50,535,016	187,514	68,088,201	
555	1974002	වැඩසටහන් ණය ව්‍යාපෘතිය	USD	1,125,000	225,488,026	450,000	157,770,000	177,381,225	675,000	245,099,251	
556	1975001	පෞද්ගලික අංශ කාර්මික ව්‍යාපෘතිය	USD	436,062	87,401,585	124,589	45,037,656	70,735,076	311,473	113,099,005	
557	1975002	කෘෂිකාර්මික සංවර්ධන ව්‍යාපෘතිය	USD	2,479,406	496,956,706	619,852	174,237,524	352,503,434	1,859,554	675,222,617	
558	1977001	වැව් වාරිමාර්ග නවීකරණ ව්‍යාපෘතිය	USD	570,276	114,302,571	126,724	38,920,166	85,675,761	443,552	161,058,166	
559	1977002	මහවැලි ගඟ සංවර්ධන ව්‍යාපෘතිය 2	USD	1,696,754	340,086,840	339,340	118,972,604	271,776,340	1,357,414	492,890,576	
560	1977003	ජල සැපයුම් ව්‍යාපෘතිය	USD	1,518,000	304,258,509	276,000	77,540,075	224,264,186	1,242,000	450,982,620	
561	1977005	හතරවන සංවර්ධන මූල්‍ය සහයෝගීතා ව්‍යාපෘතිය	USD	1,244,652	249,470,318	226,300	75,695,042	195,998,497	1,018,352	369,773,773	
562	1978001	ගේ මෝට පුනරුත්ථාපන ව්‍යාපෘතිය	USD	3,152,387	631,844,825	484,976	136,324,571	473,043,354	2,667,411	968,563,608	
563	1979001	කුරුණෑගල ග්‍රාමීය සංවර්ධන ව්‍යාපෘතිය	USD	3,854,578	772,587,766	513,938	144,540,129	584,972,153	3,340,640	1,213,019,790	
564	1979002	මාර්ග නඩත්තු ව්‍යාපෘතිය	USD	3,364,783	674,416,312	448,630	126,275,886	510,744,014	2,916,153	1,058,884,439	
565	1979003	කෘෂිකාර්මික ව්‍යාපෘතිය	USD	1,790,917	358,960,261	238,786	73,337,258	277,971,214	1,552,131	563,594,218	
566	1979004	කුඩා සහ මධ්‍යම කර්මාන්ත ව්‍යාපෘතිය	USD	3,392,685	680,008,799	452,350	127,153,549	514,809,887	2,940,335	1,067,665,137	
567	1979074	ජල සැපයුම් ව්‍යාපෘතිය	DKK	230,850	7,041,894	30,780	5,526,154	8,895,042	200,070	10,410,782	

මූල්‍ය ප්‍රකාශන

මූල්‍ය ප්‍රකාශයන්ට සටහන්

සටහන 30 (II) විදේශීය ණය ගේ පිළිබඳ ප්‍රකාශනය (8343)	ණය අංකය	ව්‍යාපෘතියේ නම	විදේශ විනිමය	2022.01.01 දිනට ගේමය		වර්ෂය තුළ ගිණුම්ගත කළ ප්‍රමාණය		ආපසු ගෙවීම්		2022.12.31 දිනට අවසාන ගේමය	
				විදේශ විනිමය වටිනාකම	රු.	විදේශ විනිමය වටිනාකම	රු.	විදේශ විනිමය වටිනාකම	රු.	විනිමය ගැලපීම් (රු.)	විදේශ විනිමය වටිනාකම
568	1979077	ජල සැපයුම් ව්‍යාපෘතිය	GBP	227,275	61,499,638	30,303	11,399,883	36,045,516	196,972	86,145,271	
569	1980001	මහවැලි ගඟ කාර්මික සහායක ව්‍යාපෘතිය	USD	473,785	94,962,528	55,732	15,680,756	72,517,453	418,053	151,799,225	
570	1980003	මහ ප්‍රවාහන ව්‍යාපෘතිය	USD	13,166,831	2,639,077,957	1,549,036	435,836,769	2,015,296,329	11,617,795	4,218,537,517	
571	1980004	කුඩා රබර් ඉඩම්හි පුනරුත්ථාපන ව්‍යාපෘතිය	USD	2,840,760	569,384,404	334,198	94,029,949	434,803,274	2,506,562	910,157,728	
572	1980005	විදුලිසංදේශ ව්‍යාපෘතිය	USD	7,650,000	1,533,318,570	900,000	253,224,000	1,170,897,930	6,750,000	2,450,992,500	
573	1980006	දෙවැනි ජලසැපයුම් සහ මලෝපවහන ව්‍යාපෘතිය	USD	7,650,000	1,533,318,570	900,000	253,224,000	1,170,897,930	6,750,000	2,450,992,500	
574	1980007	හයවන බලශක්ති ව්‍යාපෘතිය	USD	4,831,170	968,329,704	568,366	159,915,458	739,452,409	4,262,804	1,547,866,655	
575	1980110	මහවැලි ගඟ සහායක ව්‍යාපෘතිය	DKK	67,680	2,064,525	8,460	1,471,781	2,488,811	59,220	3,081,555	
576	1980120	මහවැලි ගඟ සහායක ව්‍යාපෘතිය	GBP	66,599	18,021,403	8,325	3,087,346	10,551,948	58,274	25,486,005	
577	1981001	දෙවැනි ග්‍රාමීය සංවර්ධන ව්‍යාපෘතිය	XDR	6,167,922	1,730,256,933	685,318	263,836,483	1,183,000,229	5,482,604	2,649,420,679	
578	1981002	ඉදිකිරීම් කාර්මාන්ත ව්‍යාපෘතිය	XDR	2,882,351	808,571,735	303,400	115,604,590	553,288,373	2,578,951	1,246,255,519	
579	1981003	ග්‍රාමීය වාරිමාර්ග පුනරුත්ථාපන ව්‍යාපෘතිය	XDR	5,010,321	1,405,520,931	527,384	256,789,652	1,017,608,985	4,482,937	2,166,340,264	
580	1981004	තුන්වන මහවැලි ගඟ සංවර්ධන ව්‍යාපෘතිය	XDR	16,813,013	4,716,472,165	1,769,788	861,731,188	3,414,766,648	15,043,225	7,269,507,625	
581	1982001	දෙවැනි කුඩා සහ මධ්‍යම කාර්මාන්ත ව්‍යාපෘතිය	XDR	7,954,172	2,231,344,991	795,414	305,680,125	1,533,742,821	7,158,758	3,459,407,687	
582	1982002	හත්වන බලශක්ති ව්‍යාපෘතිය	XDR	9,013,904	2,528,626,218	901,388	433,938,240	1,825,614,622	8,112,516	3,920,302,600	
583	1982003	හත්වන බලශක්ති සහ විවිධාංගීකරණ ව්‍යාපෘතිය	XDR	3,910,269	1,096,928,748	372,314	141,862,917	754,159,133	3,537,001	1,709,224,964	
584	1983001	වන සම්පත් කළමනාකරණ ව්‍යාපෘතිය	XDR	1,507,816	422,980,215	137,068	65,465,733	304,887,530	1,370,748	662,402,012	

මූල්‍ය ප්‍රකාශයන්ට සටහන්

සටහන 30 (III) විදේශීය ණය ගේෂ් පිළිබඳ ප්‍රකාශනය (8343)

ණය අංකය	ව්‍යාපෘතියේ නම	විදේශ විනිමය	2022.01.01 දිනට ගේෂ්‍ය		වර්ෂය තුළ ගිණුම්ගත කළ ප්‍රමාණය		ආපසු ගෙවීම්		2022.12.31 දිනට අවසාන ගේෂ්‍ය	
			විදේශ විනිමය වටිනාකම	රු.	විදේශ විනිමය වටිනාකම	රු.	විදේශ විනිමය වටිනාකම	රු.	විදේශ විනිමය වටිනාකම	රු.
585	1983002	XDR	830,165	232,882,116	72,186	33,053,117	166,457,758	757,979	366,286,757	
586	1983003	XDR	7,969,500	2,235,644,784	693,000	330,987,192	1,611,647,727	7,276,500	3,516,305,319	
587	1985005	XDR	4,323,770	1,212,925,878	332,596	160,115,425	875,889,660	3,991,174	1,928,700,113	
588	1985006	XDR	22,882,500	6,419,115,601	1,695,000	645,846,353	4,465,405,796	21,187,500	10,238,675,044	
589	1986007	XDR	7,430,102	2,084,330,070	512,420	241,930,534	1,500,510,043	6,917,682	3,342,909,580	
590	1986008	XDR	3,823,982	1,072,722,804	263,720	128,408,456	776,151,289	3,560,262	1,720,465,637	
591	1986012	XDR	13,963,500	3,917,112,234	963,000	454,664,342	2,819,930,629	13,000,500	6,282,378,522	
592	1986013	XDR	4,350,051	1,220,298,491	299,998	114,308,323	851,162,708	4,050,053	1,957,152,877	
593	1986014	XDR	15,215,195	4,268,244,087	1,014,344	460,836,165	3,055,029,757	14,200,851	6,862,437,679	
594	1987005	XDR	5,505,892	1,544,540,904	367,030	176,704,857	1,115,474,306	5,138,862	2,483,310,353	
595	1988001	XDR	3,611,727	1,013,180,120	601,950	275,625,787	716,894,290	3,009,777	1,454,448,623	
596	1988007	XDR	7,981,053	2,238,885,589	1,330,158	628,011,857	1,603,113,239	6,650,895	3,213,986,971	
597	1988014	XDR	2,089,809	586,243,871	321,496	151,788,965	420,066,953	1,768,313	854,521,859	
598	1988045	XDR	3,563,813	999,738,909	548,276	258,859,341	716,352,452	3,015,537	1,457,232,021	
599	1988085	XDR	2,416,173	677,797,062	371,710	175,496,668	485,668,564	2,044,463	987,968,958	

මූල්‍ය ප්‍රකාශන

මූල්‍ය ප්‍රකාශයන්ට සටහන්

ආකෘති අංකය	ව්‍යාපෘතියේ නම	විදේශ විනිමය	2022.01.01 දිනට මෙහෙය		වර්ෂය තුළ ගිණුම්ගත කළ ප්‍රමාණය		ආපසු ගෙවීම්		2022.12.31 දිනට අවසාන මෙහෙය	
			විදේශ විනිමය	රු.	විදේශ විනිමය	රු.	විදේශ විනිමය	රු.	විදේශ විනිමය	රු.
600	තුන්වැනි කාර්මික සංවර්ධන ව්‍යාපෘතිය	XDR	7,772,887	2,180,489,933	1,195,824	495,720,721	1,493,539,314	6,577,063	3,178,308,527	
601	වන අංශ සංවර්ධන ව්‍යාපෘතිය	XDR	2,382,382	668,317,962	317,640	145,443,605	474,894,274	2,064,742	997,768,631	
602	පොදු අධ්‍යාපන ව්‍යාපෘතිය	XDR	12,320,000	3,456,069,232	1,540,000	741,373,172	2,494,645,154	10,780,000	5,209,341,214	
603	ආර්ථික ප්‍රතිව්‍යුහගත ණය	XDR	27,148,384	7,615,803,197	3,193,678	1,227,340,594	5,187,440,770	23,954,706	11,575,903,373	
604	දේශීය නිෂ්පාදන ඉහළ නැංවීමේ ණය	XDR	33,932,875	9,519,023,170	3,770,316	1,438,013,962	6,494,785,044	30,162,559	14,575,794,253	
605	තුන්වන මාර්ග ව්‍යාපෘතිය	XDR	9,751,163	2,735,445,939	1,083,458	496,102,598	1,949,249,628	8,667,705	4,188,592,970	
606	දිළිඳු බව පිටුරැකීමේ ව්‍යාපෘතිය	XDR	9,999,479	2,805,104,748	1,052,568	436,334,919	1,954,746,904	8,946,911	4,323,516,734	
607	දෙවන විදුලිසංදේශ ව්‍යාපෘතිය	XDR	13,115,931	3,679,347,760	1,380,620	572,326,642	2,563,965,662	11,735,311	5,670,986,780	
608	සිවැනි කුඩා සහ මධ්‍යම කර්මාන්ත ව්‍යාපෘතිය	XDR	12,446,337	3,491,509,892	1,310,140	543,109,646	2,433,070,002	11,136,197	5,381,470,248	
609	දෙවැනි බලශක්ති ව්‍යාපෘති සහ සම්ප්‍රේෂණ ව්‍යාපෘතිය	XDR	12,100,251	3,394,424,189	1,273,708	613,177,236	2,450,585,877	10,826,543	5,231,832,829	
610	ජාතික වාර්මාර්ග පුනරුත්ථාපන ව්‍යාපෘතිය	XDR	6,667,023	1,870,267,372	701,780	290,918,138	1,303,302,683	5,965,243	2,882,651,918	
611	දෙවන කෘෂිකර්මාන්ත ව්‍යාපෘති ව්‍යාපෘතිය	XDR	2,373,676	665,875,704	226,058	106,729,506	478,671,529	2,147,618	1,037,817,727	
612	පුරා ජල සැපයුම් සහ සනීපාරක්ෂක ව්‍යාපෘතිය	XDR	7,326,780	2,055,345,740	666,068	253,792,089	1,417,177,557	6,660,712	3,218,731,208	
613	පොදුගිලික මූල්‍ය සංවර්ධන ව්‍යාපෘතිය	XDR	18,126,553	5,084,953,000	1,576,218	601,176,002	3,514,028,243	16,550,335	7,997,805,241	
614	කොළඹ නාගරික ප්‍රවාහන ව්‍යාපෘතිය	XDR	4,614,059	1,294,359,337	401,220	195,358,870	936,817,284	4,212,839	2,035,817,752	
615	කොළඹ පාර්චරික අභිවෘද්ධි ව්‍යාපෘතිය	XDR	9,554,901	2,680,389,514	707,764	338,038,697	1,932,951,091	8,847,137	4,275,301,908	



මූල්‍ය ප්‍රකාශයන්ට සටහන්

සටහන 30 (II) විදේශීය ණය ගේම පිළිබඳ ප්‍රකාශනය (8343)	ණය අංකය	ව්‍යාපෘතියේ නම	විදේශ විනිමය	2022.01.01 දිනට ගේමය		ආපසු ගෙවීම්		විනිමය ගැලපීම් (රු.)	2022.12.31 දිනට අවසාන ගේමය	
				විදේශ විනිමය වටිනාකම	රු.	විදේශ විනිමය වටිනාකම	රු.		විදේශ විනිමය වටිනාකම	රු.
616	1996011	විදුලිසංදේශ, නියාමනය සහ රාජ්‍ය ව්‍යවසාය ප්‍රතිසංස්කරණය	XDR	4,382,186	1,229,313,145	302,218	116,143,333	858,439,228	4,079,968	1,971,609,040
617	1996033	ගුරු අධ්‍යාපන සහ ගුරු සංවර්ධන ව්‍යාපෘතිය	XDR	25,206,583	7,071,079,096	1,738,384	846,440,199	5,116,163,888	23,468,199	11,340,802,785
618	1996035	පෞද්ගලික අංශයේ යටිතල පහසුකම් සංවර්ධන ව්‍යාපෘතිය	XDR	22,908,016	6,426,273,381	1,587,858	769,251,970	4,645,759,288	21,320,158	10,302,780,699
619	1997002	සෞඛ්‍ය සේවා ව්‍යාපෘතිය	XDR	6,001,652	1,683,614,050	400,106	188,903,355	1,212,187,715	5,601,546	2,706,898,410
620	1997022	පරිසර ක්‍රියාකාරකම් 1 ව්‍යාපෘතිය	XDR	6,458,747	1,811,840,614	416,692	172,736,837	1,280,666,677	6,042,055	2,919,770,454
621	1997023	බලශක්ති සේවා බෙදාහැරීමේ ව්‍යාපෘතිය	XDR	10,471,437	2,937,500,947	675,574	280,054,613	2,076,319,237	9,795,863	4,733,765,571
622	1997064	දෙවන පොදු අධ්‍යාපන ව්‍යාපෘතිය	XDR	31,877,017	8,942,303,486	1,992,310	940,635,844	6,439,857,198	29,884,707	14,441,524,840
623	1998017	මහලැලි ප්‍රතිව්‍යුහගතකිරීමේ සහ පුනරුත්ථාපන ව්‍යාපෘතිය	XDR	27,487,085	7,710,817,383	1,665,882	634,751,512	5,401,806,032	25,821,203	12,477,871,903
624	1999001	2000 වර්ෂයේ හදිසි සහායක ව්‍යාපෘතිය	XDR	7,635,925	2,142,068,652	436,334	166,383,717	1,503,454,827	7,199,591	3,479,139,762
625	1999058	උතුරු නැගෙනහිර වාරි කෘෂිකර්ම ව්‍යාපෘතිය	XDR	13,430,301	3,767,536,405	746,126	359,193,379	2,721,173,973	12,684,175	6,129,516,998
626	2000036	නීතිය සහ අධිකරණ ප්‍රතිසංස්කරණ ව්‍යාපෘතිය	XDR	8,737,060	2,450,964,655	472,274	227,357,741	1,770,279,292	8,264,786	3,993,886,207
627	2001020	නීතිය සහ අධිකරණ ප්‍රතිසංස්කරණ ව්‍යාපෘතිය	XDR	806,704	226,300,720	42,456	20,277,625	163,293,068	764,248	369,316,163
628	2001021	බිම් ටයිල් කිරීම සහ ඒ ආශ්‍රිත සේවා ව්‍යාපෘතිය	XDR	2,442,856	685,282,491	128,570	61,406,961	494,483,045	2,314,286	1,118,358,575
629	2001022	ශ්‍රී ලංකා මහ බැංකු නගයිරුවීමේ ව්‍යාපෘතිය	XDR	18,436,767	5,171,975,900	945,474	391,939,828	3,672,479,086	17,491,293	8,452,515,158
630	2001024	මහලැලි ගඟ කාර්මික ආධාර ව්‍යාපෘතිය	EUR	165.313	37,503,109	21.313	6,798,226	25,013,099	144,000	55,717,982

මූල්‍ය ප්‍රකාශයන්ට සටහන්

සටහන 30 (II) විදේශීය ණය ගේෂ පිළිබඳ ප්‍රකාශනය (83:43)

ණය අංකය	ව්‍යාපෘතියේ නම	විදේශ විනිමය	2022.01.01 දිනට ගේෂය		වර්ෂය තුළ ගිණුම්ගත කළ ප්‍රමාණය		ආයු කාලයේ		2022.12.31 දිනට අවසාන ගේෂය	
			විදේශ විනිමය	රු.	විදේශ විනිමය	රු.	විදේශ විනිමය	රු.	විනිමය ගැලපීම (රු.)	විදේශ විනිමය
631	2001025 ජල සැපයුම	EUR	807,209	183,124,263	100,912	36,816,906	126,980,145	706,297	273,287,502	
632	2002022 ග්‍රාමීය ආර්ථික සංවර්ධනය සඳහා ප්‍රතිසංස්කරණ බලශක්ති ව්‍යාපෘතිය	XDR	48,026,654	13,472,681,681	1,778,765	841,254,577	9,717,462,522	46,247,889	22,348,889,626	
633	2003020 ආර්ථික ප්‍රතිසංස්කරණ අනුග්‍රහ ව්‍යාපෘතිය	XDR	8,897,719	2,496,032,954	217,017	98,595,252	1,797,435,786	8,680,702	4,194,873,488	
634	2003021 දේශීය ව්‍යාපෘතිය සහන ණය	XDR	75,281,000	21,118,210,054	1,814,000	698,361,027	15,082,439,561	73,467,000	35,502,288,588	
635	2003022 උපාධි අපේක්ෂක අධ්‍යාපනය සහ අනුභවය ඉහළ නැංවීම	XDR	23,828,006	6,684,353,845	574,169	221,045,823	4,773,906,622	23,253,837	11,237,214,644	
636	2004020 දේශීය උතුරු නැගෙනහිර වර්ග කාමිකර්ම ව්‍යාපෘතිය (සලි පුළුල් ශ්‍රී ලංකා)	XDR	35,537,708	9,969,218,908	836,181	379,893,410	7,179,885,043	34,701,527	16,769,210,541	
637	2004021 ඊ - ශ්‍රී ලංකා සංවර්ධන ව්‍යාපෘතිය	XDR	25,629,485	7,189,713,226	596,034	229,463,752	5,136,948,158	25,033,451	12,097,197,632	
638	2005020 උතුරු නැගෙනහිර නිවාස ප්‍රතිසංස්කරණ ව්‍යාපෘතිය	XDR	43,946,000	12,327,956,044	1,022,000	389,710,998	8,804,404,513	42,924,000	20,742,649,559	
639	2005021 සුනාමි හදිසි ප්‍රතිසාධන ව්‍යාපෘතිය II	XDR	26,113,608	7,325,522,793	600,311	228,911,758	5,232,468,267	25,513,297	12,329,079,302	
640	2006020 මාර්ග අංශ සහායක ව්‍යාපෘතිය	XDR	60,478,640	16,965,776,688	1,374,515	569,795,677	12,165,573,668	59,104,125	28,561,554,679	
641	2007021 පුනරුත්ථාපන නිවාස ව්‍යාපෘතිය	XDR	7,853,764	2,203,178,214	1,570,753	651,144,991	1,484,176,980	6,283,011	3,036,210,204	
642	2008020 ග්‍රාමීය ආර්ථික සංවර්ධනය සඳහා පුනර්ජීවන බලශක්ති මෙලි පුරකම්පන ව්‍යාපෘතිය	XDR	13,149,977	3,688,898,551	2,629,995	1,256,125,207	2,650,916,163	10,519,982	5,083,689,508	
643	2008031 මෙලි පුරකම්පන ව්‍යාපෘතිය සහ ජල සම්පත් සැලසුම්කරණය	XDR	26,715,000	7,494,228,047	4,110,000	1,703,772,594	5,133,214,134	22,605,000	10,923,669,588	
644	2008033 රාජ්‍ය අංශ හැකියා සංවර්ධන ව්‍යාපෘතිය	XDR	5,877,732	1,648,851,100	901,987	375,029,302	1,130,663,484	4,975,745	2,404,485,282	
645	2008034 උතුරු නැගෙනහිර නිවාස ප්‍රතිසංස්කරණ ව්‍යාපෘතිය - අතිරේක මූල්‍ය අවබෝධ	XDR	17,026,669	4,776,407,875	2,619,487	998,867,973	3,184,604,980	14,407,182	6,962,144,882	

මූල්‍ය ප්‍රකාශයන්ට සටහන්

කොටස 30 (II) විදේශීය ණය ගේ පිළිබඳ ප්‍රකාශනය (8343)	ණය අංකය	ව්‍යාපෘතියේ නම	විදේශ විනිමය	2022.01.01 දිනට ගේමය		වර්ෂය තුළ ගිණුම්ගත කළ ප්‍රමාණය		ආපසු ගෙවීම්		2022.12.31 දිනට අවසාන ගේමය	
				විදේශ විනිමය වටිනාකම	රු.	විදේශ විනිමය වටිනාකම	රු.	විදේශ විනිමය වටිනාකම	රු.	විනිමය ගැලවීම් (රු.)	විදේශ විනිමය වටිනාකම
646	2008035	සාමාන්‍ය ආග සංවර්ධන ව්‍යාපෘතිය - අතිරේක මූල්‍ය අවශ්‍යතා	XDR	3,789,417	1,063,026,583		582,988	222,353,834	708,806,170	3,206,429	1,549,478,918
647	2008036	මාර්ග ආග සහායක ව්‍යාපෘතිය - අතිරේක මූල්‍ය අවශ්‍යතා	XDR	38,733,296	10,865,661,793		5,958,969	2,470,249,986	7,442,496,852	32,774,327	15,837,908,658
648	2009014	සෞඛ්‍ය අංශයේ සංවර්ධන ව්‍යාපෘතිය - අතිරේක මූල්‍ය අවශ්‍යතා	XDR	11,563,165	3,243,757,923		1,541,755	592,501,453	2,191,502,418	10,021,410	4,842,758,887
649	2009020	ලේවන ප්‍රජා සංවර්ධන ප්‍රවෘත්තිය ඉහල නැංවීමේ ව්‍යාපෘතිය	XDR	36,160,410	10,143,902,591		4,821,388	1,998,673,652	6,999,080,733	31,339,022	15,144,309,672
650	2010001	පළාත් මාර්ග ව්‍යාපෘතිය	XDR	50,357,730	14,126,607,123		6,294,716	2,609,431,859	9,775,892,599	44,063,014	21,293,067,863
651	2010002	ප්‍රජා විවෘතභාවය වැඩිදියුණු කිරීම සඳහා හදිසි අතිරේක මූල්‍යයන්	XDR	6,077,932	1,705,012,689		759,742	345,165,351	1,210,121,711	5,318,190	2,569,969,049
652	2010003	හදිසි උතුරු පුනරුත්ථාපන ව්‍යාපෘතිය	XDR	32,716,325	9,177,750,451		4,089,541	1,695,291,320	6,351,185,526	28,626,784	13,833,644,657
653	2010024	21 වන සියවස සඳහා උසස් අධ්‍යාපන ව්‍යාපෘතිය	XDR	19,780,124	5,548,820,992		2,472,515	1,203,897,653	4,018,827,483	17,307,609	8,363,750,822
654	2010042	සංචාරක සම්පත් ප්‍රවර්ධනය කිරීමේ ව්‍යාපෘතිය	XDR	86,765	24,339,761		10,846	5,280,924	17,628,359	75,919	36,687,196
655	2010043	උතුරු නැගෙනහිර පළාත් සේවා වැඩිදියුණු කිරීමේ ව්‍යාපෘතිය (පුර නැගීම)	XDR	28,009,230	7,857,292,218		3,295,204	1,366,004,276	5,451,550,599	24,714,026	11,942,838,541
656	2010044	සුළු හා මධ්‍ය පරිමාණ ව්‍යාපාරිකයින් සඳහා සංවර්ධන පහසුකම් සැපයීමේ ව්‍යාපෘතිය	XDR	28,778,598	8,073,119,092		3,385,717	1,403,526,169	5,601,295,708	25,392,881	12,270,888,630
657	2011010	ලේවන මාර්ග ආග සංවර්ධන ව්‍යාපෘතිය - අතිරේක මූල්‍ය අවශ්‍යතා	XDR	46,663,369	13,090,246,224		5,184,819	2,524,550,976	9,478,453,239	41,478,550	20,044,148,488
658	2011037	ගැටුම්වලින් විපතට පත් ප්‍රජාවගේ ප්‍රවෘත්තිය සඳහා ලේවන හා තුන්වන අතිරේක මූල්‍ය අවශ්‍යතා	XDR	28,781,386	8,073,901,300		3,029,620	1,475,158,443	5,845,574,402	25,751,766	12,444,317,259

මූල්‍ය ප්‍රකාශයන්ට සටහන්

මූල්‍ය ප්‍රකාශන

සටහන 30 (II) විදේශීය ණය ගේ පිළිබඳ ප්‍රකාශනය (8343)	ණය අංකය	ව්‍යාපෘතියේ නම	විදේශ විනිමය	2022.01.01 දිනට ගේමය		වර්ෂය තුළ ගිණුම්ගත කළ ප්‍රමාණය		ආපසු ගෙවීම්		2022.12.31 දිනට අවසාන ගේමය		
				විදේශ විනිමය වටිනාකම	රු.	විදේශ විනිමය වටිනාකම	රු.	විදේශ විනිමය වටිනාකම	රු.	විනිමය ගැලපීම් (රු.)	විදේශ විනිමය වටිනාකම	රු.
659	2012004	ඊ - ශ්‍රී ලංකා සංවර්ධන ව්‍යාපෘතිය සඳහා අතිරේක මූල්‍ය	XDR	5,925,332	1,662,204,346			234,175	114,022,540	1,202,020,388	5,691,157	2,750,202,194
660	2012012	දැනුම් පදනම් කරගත් ආර්ථිකයක් සඳහා මානව ප්‍රාග්ධන ව්‍යාපෘතිය	XDR	52,959,234	14,856,394,663			2,093,000	1,019,106,872	10,743,377,827	50,866,234	24,580,665,619
661	2013030	ලේවන පොබර අංශ සංවර්ධන ව්‍යාපෘතිය	XDR	112,688,762	31,612,026,512			4,262,494	2,012,465,133	22,519,950,145	107,854,008	52,119,511,524
662	2014010	දේශගුණික ප්‍රතිරෝධක වැඩිදියුණු කිරීමේ ව්‍යාපෘතිය	XDR	62,787,288	17,613,410,225	1,188,861	339,542,076	2,343,189	1,140,926,869	12,971,566,262	61,632,959	29,783,591,694
663	2014019	උපයෝගීකරණ නගර සංවර්ධන ව්‍යාපෘතිය	XDR	42,438,109	11,904,954,653			1,526,384	582,043,779	8,447,323,552	40,911,725	19,770,234,426
664	2014020	මෙලි ආරක්ෂණ සහ ජල සම්පත් සැලසුම් ව්‍යාපෘතිය සඳහා අතිරේක මූල්‍යයන්	XDR	49,249,426	13,815,700,218			1,716,796	654,651,770	9,075,456,169	46,015,322	22,223,650,461
665	2014022	නිපුණතා සංවර්ධන ව්‍යාපෘතිය - (කණ්ඩා ඒ)	XDR	31,203,372	8,753,329,009			1,122,993	428,314,195	6,220,364,903	30,099,621	14,545,379,716
666	2015028	ජල සැපයුම් සහ සනීපාරක්ෂක වැඩිදියුණු කිරීමේ ව්‍යාපෘතිය	XDR	95,970,646	26,922,175,120	7,436,186	2,863,184,339	3,874,200	1,850,376,014	20,163,295,320	99,532,633	48,098,278,765
667	2015030	මුල් ළමාවිය සංවර්ධන ව්‍යාපෘතිය	XDR	20,273,053	5,687,100,133	6,440,551	2,397,661,195	1,174,800	561,102,096	4,817,745,415	25,538,804	12,341,404,647
668	2015031	කළු ගඟේ වම් අවුර සංවර්ධන ව්‍යාපෘතිය	XDR	13,596,012	3,814,022,691			469,325	224,156,740	2,715,786,636	13,048,663	6,305,652,586
669	2016027	උපයෝගීකරණ නගර සංවර්ධන ව්‍යාපෘතිය සඳහා අතිරේක මූල්‍ය ප්‍රතිපාදන	XDR	15,309,877	4,294,804,852	(1,362,985)	(648,952,937)	581,612	285,100,498	3,097,903,918	13,365,280	6,458,655,336
670	2016028	දේශගුණික ප්‍රතිරෝධක වැඩිදියුණු කිරීමේ ව්‍යාපෘතිය සඳහා අතිරේක මූල්‍යයන්	XDR	27,972,838	7,847,083,247			921,286	381,912,717	5,358,033,097	26,535,819	12,823,203,627

මූල්‍ය ප්‍රකාශයන්ට සටහන්

සටහන 30 (II) විදේශීය ණය ශේෂ පිළිබඳ ප්‍රකාශනය (8343)	ණය අංකය	ව්‍යාපෘතියේ නම	විදේශ විනිමය	2022.01.01 දිනට ශේෂය		වර්ෂය තුළ ගිණුම්ගත කළ ප්‍රමාණය		ආපසු ගෙවීම්		2022.12.31 දිනට අවසාන ශේෂය		
				විදේශ විනිමය වටිනාකම	රු.	විදේශ විනිමය වටිනාකම	රු.	විදේශ විනිමය වටිනාකම	රු.	විනිමය ගැලවීම් (රු.)	විදේශ විනිමය වටිනාකම	රු.
671	2016029	පරිසර පද්ධති සංරක්ෂණය සහ කළමනාකරණ ව්‍යාපෘතිය	XDR	19,514,975	5,474,440,238	1,502,889	719,500,000	833,436	381,620,614	3,941,629,482	20,184,428	9,753,949,106
672	2016030	තරගතාර්ථවය, විනිවිදභාවය සහ රාජ්‍ය මූල්‍ය නිරසාර සංවර්ධන ප්‍රතිපත්තිය සඳහා මූල්‍යායනය	USD	100,000,000	20,043,380,000					16,267,620,000	100,000,000	36,311,000,000
673	2016043	සමාජ ආරක්ෂණ ජාල ව්‍යාපෘතිය	XDR	45,472,190	12,756,090,434	359,713	114,117,861	2,685,000	1,024,069,996	9,004,226,769	43,146,902	20,850,365,067
674	2017001	කාමිකර්ම අංශ නවීකරණ ව්‍යාපෘතිය	XDR	42,155,488	11,825,672,518	6,248,155	1,788,242,382	2,943,600	1,405,907,499	9,760,162,886	45,460,043	21,968,170,287
675	2017017	උසස් අධ්‍යාපන ව්‍යාප්ති හා සංවර්ධන ක්‍රියාකාරීත්වය වැඩසටහන මෙහෙවර කිරීම (AHEAD)	XDR	11,561,600	3,243,318,993	12,838,400	4,438,440,649	805,200	392,061,620	4,112,283,803	23,594,800	11,401,981,825
676	2017023	ප්‍රවාහන සම්බන්ධතාවය හා වත්කම් කළමනාකරණ ව්‍යාපෘතිය	XDR	19,864,421	5,572,468,691	10,192,707	3,904,743,516	2,138,227	1,009,528,129	5,026,955,177	27,925,261	13,494,639,254
677	2017024	මූල්‍ය අංශ නවීකරණ ව්‍යාපෘතිය	XDR	5,802,283	1,627,686,002	2,233,332	631,233,378	1,385,000	674,549,759	1,629,482,188	6,650,615	3,213,851,809
678	2018033	සාමාන්‍ය අධ්‍යාපනය නවීකරණය කිරීමේ ව්‍යාපෘතිය	USD	43,272,944	8,673,360,623	10,988,592	2,774,083,423	-	-	8,255,462,327	54,261,536	19,702,906,373
679	2019021	කාලගුණික වාර්ෂික ව්‍යාපෘතිය	USD	29,729,065	5,958,709,541	8,150,000	2,819,006,605			4,976,551,277	37,879,065	13,754,267,423
680	2019027	දේශීය සංවර්ධන සහායක ව්‍යාපෘතිය	USD	26,613,228	5,334,190,454	2,336,103	834,131,976			4,343,469,112	28,949,331	10,511,791,543
681	2020009	කොවිඩ් 19 හැඳි ප්‍රතිචාර සහ සෞඛ්‍ය පද්ධති පුද්ගලික කිරීමේ ව්‍යාපෘතිය	USD	81,377,056	16,310,712,505	8,624,446	1,732,358,963	-	-	14,637,373,906	90,001,502	32,680,445,373

මූල්‍ය ප්‍රකාශයන්ට සටහන්

මූල්‍ය ප්‍රකාශන

සටහන 30 (III) විදේශීය ණය හේම පිළිබඳ ප්‍රකාශනය (8343)

ණය අංකය	ව්‍යාපෘතියේ නම	විදේශ විනිමය	2022.01.01 දිනට හේමය		වර්ෂය තුළ ගිණුම්ගත කළ ප්‍රමාණය		ආපසු ගෙවීම්		2022.12.31 දිනට අවසාන හේමය	
			විදේශ විනිමය වටිනාකම	රු.	විදේශ විනිමය වටිනාකම	රු.	විදේශ විනිමය වටිනාකම	රු.	විදේශ විනිමය වටිනාකම	රු.
682 2020015	කොවිඩ් 19 හැදිසි ප්‍රතිචාර සහ සෞඛ්‍ය පද්ධති පුද්ගලික කිරීම සඳහා අතිරේක මූල්‍යයන් - සහනදායී නොවන ණය	XDR	33,049,470	9,271,205,635		6,699,662,796		33,049,470	15,970,868,431	
683 2020016	කොවිඩ් 19 හැදිසි ප්‍රතිචාර සහ සෞඛ්‍ය පද්ධති පුද්ගලික කිරීම සඳහා අතිරේක මූල්‍යයන් - සහනදායී නොවන ණය	USD	35,503,925	7,116,186,675	711,907,261	6,163,221,619		38,531,893	13,991,315,555	
684 2021007	ශ්‍රී ලංකා ඒකාබද්ධ ජල පෝෂක සහ ජල සම්පත් කළමනාකරණ ව්‍යාපෘතිය - සහනදායී ණය	XDR			1,926,107,300	5,733,341			2,770,587,033	
685 2021008	ශ්‍රී ලංකා ඒකාබද්ධ ජල පෝෂක සහ ජල සම්පත් කළමනාකරණ ව්‍යාපෘතිය - සහනදායී නොවන ණය	USD			78,280,893	392,385			142,479,073	
686 2021013	කොවිඩ් 19 හැදිසි ප්‍රතිචාර සහ සෞඛ්‍ය පද්ධති සඳහා දෙවන අතිරේක මූල්‍යකරණය ව්‍යාපෘතිය-IDA	XDR	18,712,080	5,249,208,113		3,793,241,752		18,712,080	9,042,449,865	
687 2021016	මහනුවර බහුමුදු ප්‍රවාහන පර්යන්ත සංවර්ධන ව්‍යාපෘතිය - සහනදායී නොවන ණය	USD			168,106,589	472,500		472,500	171,569,475	

මූල්‍ය ප්‍රකාශයන්ට සටහන්

සටහන 30 (II) විදේශීය ණය ශේෂ පිළිබඳ ප්‍රකාශනය (83.43)	ණය අංකය	ව්‍යාපෘතියේ නම	විදේශ විනිමය	2022.01.01 දිනට ශේෂය		වර්ෂය තුළ ගිණුම්ගත කළ ප්‍රමාණය		ආපසු ගෙවීම්		2022.12.31 දිනට අවසාන ශේෂය	
				විදේශ විනිමය වටිනාකම	රු.	විදේශ විනිමය වටිනාකම	රු.	විදේශ විනිමය වටිනාකම	රු.	විදේශ විනිමය වටිනාකම	රු.
<b>කාමිකර්ම සංවර්ධනය සඳහා ජාත්‍යන්තර අරමුදල IFAD</b>											
688	1978004	කිරිඳි මය වාර්මාර්ත සහ ජනාවාස ව්‍යාපෘතිය	USD	1,800,000	360,780,840	300,000	108,454,890	292,339,050	1,500,000	544,665,000	
689	1981006	අනුරාධපුරය විසඳි කලාපීය කාමිකර්ම ව්‍යාපෘතිය	XDR	844,922	237,021,812	93,876	43,696,507	169,611,140	751,046	362,936,446	
690	1982004	පොල් සංවර්ධන ව්‍යාපෘතිය	XDR	767,309	215,249,437	76,726	35,713,683	154,182,473	690,583	333,718,227	
691	1982009	කිරිඳි මය වාර්මාර්ත සහ ජනාවාස ව්‍යාපෘතිය	XDR	967,609	271,438,587	87,964	33,571,924	187,214,130	879,645	425,080,793	
692	1983004	බදුල්ල ග්‍රාමීය සංවර්ධන ව්‍යාපෘතිය	XDR	2,868,557	804,702,251	260,780	99,528,056	555,011,372	2,607,777	1,260,185,567	
693	1986026	කැලේල ග්‍රාමීය සංවර්ධන ව්‍යාපෘතිය	XDR	2,164,831	607,289,378	154,630	59,015,353	423,138,025	2,010,201	971,412,051	
694	1988088	කුඩා ගොවීන්ට සහ ඉඩම් නැති ජනතාවට ණය ලබාදීමේ ව්‍යාපෘතිය	XDR	1,720,794	482,725,908	104,292	39,803,590	338,238,146	1,616,502	781,160,464	
695	1991033	දෙවන බදුල්ල සමන්විත ග්‍රාමීය සංවර්ධනය	XDR	4,347,819	1,219,672,276	222,964	92,973,421	866,601,291	4,124,855	1,993,300,146	
696	1992051	වයඹ පළාත් විසඳි කලාපීය සහයෝගීතා සංවර්ධන ව්‍යාපෘතිය	XDR	2,389,088	670,199,164	113,764	47,438,277	476,769,665	2,275,324	1,099,530,552	
697	1995040	උතුරු මැද පළාත් ග්‍රාමීය සංවර්ධන ව්‍යාපෘතිය	XDR	2,519,552	706,797,576	179,968	75,044,586	498,830,623	2,339,584	1,130,583,613	
698	1999007	මාතලේ ප්‍රාදේශීය ආර්ථික අභිවර්ධන ව්‍යාපෘතිය	XDR	4,418,505	1,239,501,568	259,912	108,380,314	878,482,653	4,158,593	2,009,603,907	
699	2004022	විසඳි කලාපයේ ජනතාවගේ ජීවිතාච සඳහා සහයවීමේ ව්‍යාපෘතිය	XDR	11,485,916	3,222,087,846	499,390	220,874,386	2,307,929,840	10,986,526	5,309,143,300	

මූල්‍ය ප්‍රකාශයන්ට සටහන්

සටහන 30 (II) විදේශීය ණය හේළ පිළිබඳ ප්‍රකාශනය (8343)	ණය අංකය	ව්‍යාපෘතියේ නම	විදේශ විනිමය	2022.01.01 දිනට හේළය		ආපසු ගෙවීම්		2022.12.31 දිනට අවසාන හේළය	
				විදේශ විනිමය වටිනාකම	රු.	විදේශ විනිමය වටිනාකම	රු.	විදේශ විනිමය වටිනාකම	රු.
700	2005022	පශ්චාත් සුනාමි වෙරළ ප්‍රතිසංස්කරණ සහ සමාජ කළමනාකරණ වැඩසටහන	XDR	7,362,225	2,065,288,780	313,300	150,789,320	7,048,925	3,406,331,467
701	2005023	පශ්චාත් සුනාමි සහතික සහයෝගීතා වැඩසටහන	XDR	1,222,000	342,801,671	52,000	25,027,273	1,170,000	565,392,320
702	2007011	කුඩා හේ වතු හිමියන්ගේ සංවර්ධන ව්‍යාපෘතිය	XDR	11,530,821	3,234,684,889	462,104	204,383,220	11,068,717	5,348,861,493
703	2008025	සුනාමි ව්‍යසනයට පත් වෙරළ සම්පත් කළමනාකරණය සහ පුනරුත්ථාපනය කිරීමේ ව්‍යාපෘතිය	XDR	8,752,317	2,455,244,593	357,240	171,937,367	8,395,077	4,056,847,908
704	2008026	සුනාමි ව්‍යසනයට පත් ජනතාවගේ ජීවිතව සඳහා සහායවීමේ වැඩසටහන II	XDR	1,308,328	367,018,905	53,402	25,702,046	1,254,926	606,432,072
705	2010009	ජාතික නාමිව්‍යාපාර සංවර්ධන ව්‍යාපෘතිය	XDR	12,891,653	3,616,432,219	460,416	221,595,326	12,431,237	6,007,287,080
706	2012008	ඉරනමුඩු වාරිමාර්ග වැඩිදියුණු කිරීමේ ව්‍යාපෘතිය	XDR	14,347,813	4,024,921,506	478,334	228,484,588	13,869,479	6,702,304,768
707	2016016	ශ්‍රී ලංකා කුඩා හේ වතු හා රබර් ප්‍රතිජනනය කිරීමේ ව්‍යාපෘතිය (STARR)	XDR	12,484,064	3,502,093,434	922,500	440,648,238	14,514,917	7,014,207,191
708	2017014	කුඩා කාමි ව්‍යාපාර සහයෝගීතා වැඩසටහන (SAP) ක්‍රියාත්මක කිරීම	USD	21,932,669	4,396,048,214	1,839,500	665,411,944	22,927,247	8,325,112,818
709	2019010	රත්මලාන-මොරටුව අපරල බැහැර කිරීමේ ව්‍යාපෘතිය- I අදියර - II	EUR	6,332,306	1,776,370,775	500,000	148,497,550	6,832,306	2,643,624,168
<b>කේබීසී බැංකුව</b>									
710	2014007	මොණරාගල සිට බිත්තල දක්වා ජලසම්පාදන ව්‍යාපෘතිය ක්‍රියාත්මක කිරීම	EUR	5,088,775	1,154,444,631	814,555,157	5,088,775	1,968,999,788	





මූල්‍ය ප්‍රකාශයන්ට සටහන්

සටහන 30 (II) විදේශීය ණය ශේෂ පිළිබඳ ප්‍රකාශනය (8343)		2022.01.01 දිනට ශේෂය		වර්ෂය තුළ ගිණුම්ගත කළ ප්‍රමාණය		2022.12.31 දිනට අවසාන ශේෂය	
ණය අංකය	ව්‍යාපෘතියේ නම	විදේශ විනිමය	විදේශ විනිමය වටිනාකම	රු.	විදේශ විනිමය වටිනාකම	රු.	විදේශ විනිමය වටිනාකම
724	2018023	නාත්‍යේෂික අධ්‍යාපන සංවර්ධන වැඩසටහන	USD	761,310	1,169,264	312,627,874	1,930,574
රෙයිලේසන්ස් සේන්ට්‍රල් බැංකුව							
725	2008038	ශ්‍රී ලංකා ආධුනිකත්ව හා කාර්මික අධ්‍යාපන ආයතනය වැඩිදියුණු කිරීම (මස්ට්‍රියාව)	EUR	5,500,000	1,247,735,499	-	5,500,000
726	2012009	නුවරඑළිය දිස්ත්‍රික් රෝහල සංවර්ධනය (නෙදර්ලන්තය)	EUR	14,289,514	3,241,733,612	1,786,189	12,503,325
727	2016001	නොවිච්චිකේඩු පාලම ක්‍රියාත්මක කිරීම	EUR	8,694,412	1,972,422,951	406,344,509	8,694,412
728	2017025	කටුනායක ඉංජිනේරු තාක්ෂණික ආයතනයේ කාර්මික පුහුණු වැඩසටහන් වැඩිදියුණු කිරීම හා සාවත්කාලීන කිරීම	EUR	9,500,000	2,155,179,499	-	9,500,000
729	2017029	රජයේ රෝහල් සඳහා ගිලන්පරි 100 ක් ලබාගැනීම	EUR	9,851,393	2,234,896,772	1,576,902,559	9,851,393
රිශ්ප් ජාතික බැංකුව වෙබ්.ටී.ටී.ටී							
730	1994046	නිවාස අපනයන - ශ්‍රී ලංකාව සහ සංවර්ධනය සඳහා එක්සත් ජාතීන්ගේ ඒජන්සිය	USD	1,500,000	300,650,700	244,014,300	1,500,000
731	1997067	නිවාස අපනයන - ශ්‍රී ලංකාව සහ සංවර්ධනය සඳහා එක්සත් ජාතීන්ගේ ඒජන්සිය	USD	4,500,000	901,952,101	75,750,000	4,125,000
732	1998049	පෞද්ගලික ආයතන සඳහා අපනයන	USD	2,008,024	402,475,783	26,441,094	1,892,812
							687,298,746

මූල්‍ය ප්‍රකාශයන්ට සටහන්

සටහන 30 (II) විදේශීය ණය ගේ පිළිබඳ ප්‍රකාශනය (8343)	ණය අංකය	ව්‍යාපෘතියේ නම	විදේශ විනිමය	2022.01.01 දිනට ගේමය		වර්ෂය තුළ ගිණුම්ගත කළ ප්‍රමාණය		ආපසු ගෙවීම්		2022.12.31 දිනට අවසාන ගේමය	
				විදේශ විනිමය වටිනාකම	රු.	විදේශ විනිමය වටිනාකම	රු.	විදේශ විනිමය වටිනාකම	රු.	විදේශ විනිමය වටිනාකම	රු.
<b>සමුදාය අරමුදල (SF)</b>											
733	2002058	සෞඛ්‍ය පහසුකම් සංවර්ධනය - කොළඹ රෝහල	SAR	514,143	27,448,264		27,769,241	514,143	320,977		
734	2004043	මඩකලපුව - ත්‍රිකුණාමලය මාර්ග ව්‍යාපෘතිය	SAR	6,545,630	349,447,652		71,996,257	1,333,000	225,975,083	5,212,630	503,426,478
735	2008001	අපස්මාර රෝහල සහ සෞඛ්‍ය මධ්‍යස්ථාන ව්‍යාපෘතිය	SAR	41,952,627	2,239,699,742		101,270,053	1,875,000	1,732,195,416	40,077,627	3,870,625,105
736	2008002	සෞඛ්‍ය පහසුකම් සංවර්ධනය - කොළඹ ව්‍යාපෘතිය (අතිරේක ණය)	SAR	6,111,315	326,261,126		14,852,941	275,000	252,252,649	5,836,315	563,660,834
737	2010028	කළු ගඟ සංවර්ධන ව්‍යාපෘතිය	SAR	103,428,315	5,521,665,372		310,561,497	5,750,000	4,222,491,924	97,678,315	9,433,595,799
738	2012025	මහා මල්ල ජාල සංවර්ධන ව්‍යාපෘතිය	SAR	154,617,054	8,254,447,892	2,121,501	405,080,214	7,500,000	6,451,257,441	149,238,555	14,413,190,999
739	2015026	ජේරාලේතිය - බදුල්ල - මොනරාගල මාර්ග වැඩිදියුණු කිරීමේ ව්‍යාපෘතිය	SAR	103,540,676	5,527,663,934	15,169,047	885,845,619	5,625,000	4,811,819,612	113,084,723	10,921,519,004
740	2015027	අපස්මාර රෝහල සහ සෞඛ්‍ය මධ්‍යස්ථාන ව්‍යාපෘතිය (අතිරේක මූල්‍යයන්)	SAR	35,652,119	1,903,338,267		80,691,498	1,500,000	1,475,703,375	34,152,119	3,298,350,144
741	2017032	වයඹ විශ්වවිද්‍යාලයේ නාගරික සංවර්ධන ව්‍යාපෘතිය	SAR	1,418,240	75,714,728	15,870,374	910,289,742		683,698,764	17,288,614	1,669,703,233
742	2018024	කළු ගඟ සංවර්ධන ව්‍යාපෘතිය (අතිරේක මූල්‍යයන්)	SAR	47,300,036	2,525,178,642	6,379,381	451,932,348		2,207,150,464	53,679,417	5,184,261,455
743	2019043	සබරගමුව විශ්වවිද්‍යාලයේ මධ්‍යම පීඨය ඉදිකිරීමේ ව්‍යාපෘතිය	SAR	561,937	29,999,805	1,279,706	85,787,901		62,074,876	1,841,643	177,862,582

සටහන 30 (II) විදේශීය ණය ශේෂ පිළිබඳ ප්‍රකාශනය (83,443)

ණය අංකය	ව්‍යාපෘතියේ නම	විදේශ විනිමය	2022.01.01 දිනට ශේෂය		වර්ෂය තුළ ගිණුම්ගත කළ ප්‍රමාණය		ආපසු ගෙවීම්		2022.12.31 දිනට අවසාන ශේෂය		
			විදේශ විනිමය වටිනාකම	රු.	විදේශ විනිමය වටිනාකම	රු.	විදේශ විනිමය වටිනාකම	රු.	විදේශ විනිමය වටිනාකම	රු.	
<b>ස්වදේශීය වාර්තා බැංකුව (එක්සත් රාජධානිය)</b>											
744	2019032	EUR	4,497,663	1,020,344,212					719,936,339	4,497,663	1,740,280,551
<b>ස්වදේශීය වාර්තා බැංකුව (එක්සත් රාජධානිය)</b>											
745	2013004	EUR	7,803,715	1,770,358,532					1,249,132,816	7,803,715	3,019,491,348
746	2013006	EUR	2,000,880	453,921,639			95,280	21,949,739	305,361,910	1,905,600	737,333,809
747	2013045	EUR	9,975,000	2,262,938,468					1,596,688,270	9,975,000	3,859,626,738
748	2018003	EUR	9,318,000	2,113,890,875	440,557	150,000,000			1,511,987,860	9,758,558	3,775,878,735
749	2018017	EUR	4,928,000	1,117,971,008					788,820,032	4,928,000	1,906,791,040
750	2019008	EUR	9,801,150	2,223,498,690	515,850	115,808,531			1,652,649,589	10,317,000	3,991,956,810
<b>අර්ජන්ටි බැංකුව - ඕස්ට්‍රේලියාව</b>											
751	2018016	EUR	8,620,618	1,955,681,920					1,379,893,632	8,620,618	3,335,575,552
<b>උප එකතුව</b>											
			<b>3,779,702,051,391</b>	<b>783,326,415,649</b>	<b>248,139,905,585</b>	<b>2,831,837,417,648</b>	<b>7,146,725,979,103</b>				

මූල්‍ය ප්‍රකාශනයට සටහන්

මූල්‍ය ප්‍රකාශයන්ට සටහන්

සටහන 30 (II) විදේශීය ණය හේම පිළිබඳ ප්‍රකාශනය (8343)	ණය අංකය	ව්‍යාපෘතියේ නම	විදේශ විනිමය	2022.01.01 දිනට හේමය		වර්ෂය තුළ ගිණුම්ගත කළ ප්‍රමාණය		ආපසු ගෙවීම්		2022.12.31 දිනට අවසාන හේමය	
				විදේශ විනිමය වටිනාකම	රු.	විදේශ විනිමය වටිනාකම	රු.	විදේශ විනිමය වටිනාකම	රු.	විදේශ විනිමය වටිනාකම	රු.
<b>වින ආනයන අපනයන බැංකුව (EIBC)</b>											
752	2005045	පුත්තලම ගල් අගුරු බල ව්‍යාපෘතිය - වර්ෂීය ගැණුම්කරුගේ ණය	USD							100,000,000	36,311,000,000
753	2006045	පුත්තලම ගල් අගුරු බල ව්‍යාපෘතිය - ගැණුම්කරුගේ ණය	USD							45,894,728	16,664,834,769
754	2009027	පුත්තලම ගල් අගුරු බල ව්‍යාපෘතිය - අදියර II	USD							445,500,000	161,765,505,000
755	2007044	හම්බන්තොට වරාය සංවර්ධන ව්‍යාපෘතිය	USD							69,710,622	25,312,623,870
756	2012032	හම්බන්තොට වරාය සංවර්ධන ව්‍යාපෘතිය - අදියර II	CNY							673,428,367	35,144,744,957
757	2012033	හම්බන්තොට වරාය සංවර්ධන ව්‍යාපෘතිය - අදියර II	USD							484,615,385	175,968,692,304
758	2013014	හම්බන්තොට වරාය සංවර්ධන - අදියර I - අනුබද්ධ වැඩ සහ උපකරණ සැපයීම ව්‍යාපෘතිය	CNY							632,576,921	33,012,797,846
759	2010006	මත්කල - හම්බන්තොට ජාත්‍යන්තර ගුවන් තොටුපල ව්‍යාපෘතිය	CNY							653,654,787	34,112,805,282
		<b>මුළු එකතුව</b>								<b>7,665,018,983,131</b>	

සටහන 30(III) විදේශ මුදලින් කාලීන ණය පහසුකම් (9,190)

ණය අංකය	ව්‍යාපෘතියේ නම	විදේශ විනිමය	2022.01.01 දිනට ශේෂය		වර්ෂය තුළ ගිණුම්ගත කළ ප්‍රමාණය		ආපසු ගෙවීම්		2022.12.31 දිනට අවසාන ශේෂය		
			විදේශ විනිමය වටිනාකම	රු.	විදේශ විනිමය වටිනාකම	රු.	විදේශ විනිමය වටිනාකම	රු.	විනිමය ගැලවීම (රු.)	විදේශ විනිමය වටිනාකම	රු.
2018044	විදේශ මුදලින් කාලීන ණය පහසුකම්	USD	909,100,000	182,214,367,580	-	-	-	-	147,888,933,420	909,100,000	330,103,301,000
2020008	විදේශ මුදලින් කාලීන ණය පහසුකම්	USD	500,000,000	100,216,900,000	-	-	-	-	81,338,100,000	500,000,000	181,555,000,000
2021002	විදේශ මුදලින් කාලීන ණය පහසුකම්	USD	500,000,000	100,216,900,000	-	-	-	-	81,338,100,000	500,000,000	181,555,000,000
2021026	විදේශ මුදලින් කාලීන ණය පහසුකම්	CNY	2,000,000,000	62,872,400,000	-	-	-	-	41,503,200,000	2,000,000,000	104,375,600,000
	මුළු එකතුව		<b>3,909,100,000</b>	<b>445,520,567,580</b>	-	-	-	-	<b>352,068,333,420</b>	<b>3,909,100,000</b>	<b>797,588,901,000</b>

මූල්‍ය ප්‍රකාශයන්ට සටහන්

මූල්‍ය ප්‍රකාශයන්ට සටහන්

සටහන 30(IV) ජාත්‍යන්තර ස්වෛරීත්ව බැඳුම්කර (9194)	ණය අංකය	ව්‍යාපෘතියේ නම	විදේශ විනිමය	2022.01.01 දිනට ශේෂය		වර්ෂය තුළ ගිණුම්ගත කළ ප්‍රමාණය		ආපසු ගෙවීම්		2022.12.31 දිනට අවසාන ශේෂය		
				විදේශ විනිමය වටිනාකම	රු.	විදේශ විනිමය වටිනාකම	රු.	විදේශ විනිමය වටිනාකම	රු.	විනිමය ගැලපීම (රු.)	විදේශ විනිමය වටිනාකම	රු.
1	2012018	ජාත්‍යන්තර ස්වෛරීත්ව බැඳුම්කර	USD	1,000,000,000	200,433,800,000	-	-	-	-	162,676,200,000	1,000,000,000	363,110,000,000
2	2015008	ජාත්‍යන්තර ස්වෛරීත්ව බැඳුම්කර	USD	650,000,000	130,281,970,000	-	-	-	-	105,739,530,000	650,000,000	236,021,500,000
3	2015029	ජාත්‍යන්තර ස්වෛරීත්ව බැඳුම්කර	USD	1,500,000,000	300,650,700,000	-	-	-	-	244,014,300,000	1,500,000,000	544,665,000,000
4	2016024	ජාත්‍යන්තර ස්වෛරීත්ව බැඳුම්කර	USD	1,000,000,000	200,433,800,000	-	-	-	-	162,676,200,000	1,000,000,000	363,110,000,000
5	2016026	ජාත්‍යන්තර ස්වෛරීත්ව බැඳුම්කර	USD	500,000,000	100,216,900,000	-	-	500,000,000	100,489,900,000	273,000,000	-	-
6	2017012	ජාත්‍යන්තර ස්වෛරීත්ව බැඳුම්කර	USD	1,500,000,000	300,650,700,000	-	-	-	-	244,014,300,000	1,500,000,000	544,665,000,000
7	2018013	ජාත්‍යන්තර ස්වෛරීත්ව බැඳුම්කර	USD	1,250,000,000	250,542,250,000	-	-	-	-	203,345,250,000	1,250,000,000	453,887,500,000
8	2018014	ජාත්‍යන්තර ස්වෛරීත්ව බැඳුම්කර	USD	1,250,000,000	250,542,250,000	-	-	-	-	203,345,250,000	1,250,000,000	453,887,500,000
9	2019013	ජාත්‍යන්තර ස්වෛරීත්ව බැඳුම්කර	USD	1,000,000,000	200,433,800,000	-	-	-	-	162,676,200,000	1,000,000,000	363,110,000,000
10	2019014	ජාත්‍යන්තර ස්වෛරීත්ව බැඳුම්කර	USD	1,400,000,000	280,607,320,000	-	-	-	-	227,746,680,000	1,400,000,000	508,354,000,000
11	2019033	ජාත්‍යන්තර ස්වෛරීත්ව බැඳුම්කර	USD	500,000,000	100,216,900,000	-	-	-	-	81,338,100,000	500,000,000	181,555,000,000
12	2019034	ජාත්‍යන්තර ස්වෛරීත්ව බැඳුම්කර	USD	1,500,000,000	300,650,700,000	-	-	-	-	244,014,300,000	1,500,000,000	544,665,000,000
		මුළු එකතුව		13,050,000,000	2,615,661,090,000	-	-	500,000,000	100,489,900,000	2,041,859,310,000	12,550,000,000	4,557,030,500,000

### මූල්‍ය ප්‍රකාශයන්ට සටහන්

සටහන 31 (I) 2022 දෙසැම්බර් 31 දිනට තැන්පතු ගිණුම් ශේෂ (6000 සහ 6003)

වර්ගය	2022.01.01 දිනට ශේෂය	හර	බැර	2022.12.31 දිනට අවසාන ශේෂය
6000/01	8,757,931,102	709,850,461	1,150,436,740	9,198,517,381
6000/02	693,354,327	821,949,558	676,408,164	547,812,934
6000/03	(929,023)	-	-	(929,023)
6000/04	-	-	-	-
6000/05	1,034	-	-	1,034
6000/06	22,581,109,497	8,484,469,854	10,239,798,427	24,336,438,070
6000/07	1,000,000,000	-	-	1,000,000,000
6000/08	493,956,379	49,687,109	54,452,526	498,721,797
6000/09	-	-	-	-
6000/10	1,657,743,026	3,361,782,171	4,223,485,989	2,519,446,845
6000/11	1,046,832,317	1,043,243,084	4,652,538,675	4,656,127,908
6000/12	-	-	-	-
6000/13	12,656,386,421	136,886,985,932	153,605,937,019	29,375,337,507
6000/14	1,551,869,877	15,357,650,349	15,057,821,763	1,252,041,291
6000/15	158	158	-	-
6000/16	13,208,754,472	5,160,845,376	3,700,240,275	11,748,149,370
6000/17	3,172,799,933	5,167,828,688	4,757,808,623	2,762,779,868
6000/18	14,793,847,579	26,158,986,986	24,152,184,587	12,787,045,180
6000/19	351,366,305	206,176,995	199,880,269	345,069,579
6000/20	358,118,821	1,124,680,324	901,329,100	134,767,597
6000/286	-	-	-	-
6000/130/43	-	13,322	13,322	-
6000/180/12	-	-	-	-
<b>උප එකතුව</b>	<b>82,323,142,224</b>	<b>204,534,150,367</b>	<b>223,372,335,479</b>	<b>101,161,327,336</b>
6003/1	(10,000,000)	-	-	(10,000,000)
6003/15	-	-	-	-
6003/54	-	-	-	-
6003/63	-	-	-	-
<b>උප එකතුව</b>	<b>(10,000,000)</b>	<b>-</b>	<b>-</b>	<b>(10,000,000)</b>
<b>මුළු එකතුව</b>	<b>82,313,142,224</b>	<b>89,076,256,302</b>	<b>68,082,191,295</b>	<b>101,151,327,336</b>



මූල්‍ය ප්‍රකාශයන්ට සටහන්

උපලේඛණය I - අසම්භාව්‍ය බැරකම් පිළිබඳ ප්‍රකාශය  
 උපලේඛණය II (අ) - 2022.12.31 දිනට භාණ්ඩාගාරය විසින් නිකුත් කරන ලද බැංකු ඇපකරයන්

අංකය	ආයතනය	බැංකුව හෝ ආයතනය	කාරණය	නිකුත් කරන ලද භාණ්ඩාගාර බැඳුම්කරුවල වටිනාකම			නවදිරවන තොරතුරු සහ භාණ්ඩාගාර ඇපකරයන්		
				ඇ. ඩොලර් (මිලියන)	යුරෝ (මිලියන)	රුපියල් (මිලියන)	ඇ. ඩොලර් (මිලියන)	යුරෝ (මිලියන)	රුපියල් (මිලියන)
1	නාගරික සංවර්ධන අධිකාරිය	ජාතික ඉතිරිකිරීමේ බැංකුව	ණය ඇප සුරැකුම්	2,770.00	6-නොවැ-09	5-නොවැ-24	492.00		
2	මාර්ග සංවර්ධන අධිකාරිය	කොමර්ෂල් බැංකුව	ණය ඇප සුරැකුම්	829.25	1-සැප්-11	31-මාර්තු-30	829.25		
3	ජෙනරල් පේරාදෙණි කොමර්ෂල් ඇරබන්කම් විශ්වවිද්‍යාලය	ලංකා බැංකුව	ණය ඇප සුරැකුම්	85.00	29-අගෝ-11	31-දෙසැ-26	23.10		
4	මාර්ග සංවර්ධන අධිකාරිය	මහජන බැංකුව	ණය ඇප සුරැකුම්	1,291.08	14-මාර්තු-12	20-අප්‍රේ-30	1,291.08		
5	මාර්ග සංවර්ධන අධිකාරිය	මහජන බැංකුව	ණය ඇප සුරැකුම්	785.39	21-මාර්තු-12	28-අප්‍රේ-30	785.39		
6	මාර්ග සංවර්ධන අධිකාරිය	මහජන බැංකුව	ණය ඇප සුරැකුම්	4,647.57	21-මාර්තු-12	02-මැයි-30	4,647.57		
7	මාර්ග සංවර්ධන අධිකාරිය	මහජන බැංකුව	ණය ඇප සුරැකුම්	1,656.01	21-මාර්තු-12	02-මැයි-30	1,656.01		
8	මාර්ග සංවර්ධන අධිකාරිය	ජාතික ඉතිරිකිරීමේ බැංකුව	ණය ඇප සුරැකුම්	1,600.33	31-දෙසැ-20	01-අප්‍රේ-32	1,600.33		
9	මාර්ග සංවර්ධන අධිකාරිය	කොමර්ෂල් බැංකුව	ණය ඇප සුරැකුම්	840.62	15-නොවැ-12	31-මාර්තු-30	840.62		
10	මාර්ග සංවර්ධන අධිකාරිය	කොමර්ෂල් බැංකුව	ණය ඇප සුරැකුම්	873.27	26-දෙසැ-12	31-මාර්තු-30	873.27		
11	මාර්ග සංවර්ධන අධිකාරිය	හැටන් නැෂනල් බැංකුව	ණය ඇප සුරැකුම්	1,386.37	28-දෙසැ-12	01-අප්‍රේ-32	1,386.37		
12	මාර්ග සංවර්ධන අධිකාරිය	ජාතික ඉතිරිකිරීමේ බැංකුව	ණය ඇප සුරැකුම්	891.41	31-දෙසැ-20	01-අප්‍රේ-32	891.41		
13	මාර්ග සංවර්ධන අධිකාරිය	විජයවිජය බැංකුව	ණය ඇප සුරැකුම්	367.32	31-දෙසැ-12	31-මාර්තු-30	367.32		
14	මාර්ග සංවර්ධන අධිකාරිය	හැටන් නැෂනල් බැංකුව	ණය ඇප සුරැකුම්	2,283.87	14-මැයි-13	01-අප්‍රේ-32	2,283.87		
15	ජෙනරල් පේරාදෙණි කොමර්ෂල් ඇරබන්කම් විශ්වවිද්‍යාලය	ලංකා බැංකුව	ණය ඇප සුරැකුම්	750.00	7-ජූනි-13	30-ජූනි-28	183.16		
16	මාර්ග සංවර්ධන අධිකාරිය	හැටන් නැෂනල් බැංකුව	ණය ඇප සුරැකුම්	1,301.55	11-ජූලි-13	01-අප්‍රේ-34	1,301.55		
17	මාර්ග සංවර්ධන අධිකාරිය	හැටන් නැෂනල් බැංකුව	ණය ඇප සුරැකුම්	1,323.38	11-ජූලි-13	01-අප්‍රේ-34	1,323.38		

මූල්‍ය ප්‍රකාශන

රැජය ප්‍රකාශයන්ට සටහන්

උපලේඛණය I - අසම්භාව්‍ය බැරකම් පිළිබඳ ප්‍රකාශය  
 උපලේඛණය II (අ) - 2022.12.31 දිනට භාණ්ඩාගාරය විසින් නිකුත් කරන ලද බැංකු ඇපකරයන්

අංකය	ආයතනය	බැංකු වෙන් ආයතනය	කාරණය	නිකුත් කරන ලද භාණ්ඩාගාර බැඳුම්කරවල වටිනාකම				නවදරවත් නොවිය යුතු භාණ්ඩාගාර ඇපකරයන්				
				ඇ. ඩොලර් (මිලියන)	යුරෝ (මිලියන)	ජපන් යෙන් (මිලියන)	රුපියල් (මිලියන)	ඇ. ඩොලර් (මිලියන)	යුරෝ (මිලියන)	ජපන් යෙන් (මිලියන)	රුපියල් (මිලියන)	
18	මාඪ්‍රො සංවර්ධන අධිකාරිය	හැටන් නැෂනල් බැංකුව	ණය ඇප සුරැකුම්	734.21				01-අප්‍රේ-34				734.21
19	මාඪ්‍රො සංවර්ධන අධිකාරිය	හැටන් නැෂනල් බැංකුව	ණය ඇප සුරැකුම්	1,769.27				01-අප්‍රේ-34				1,769.27
20	මාඪ්‍රො සංවර්ධන අධිකාරිය	ජාතික ඉතිරිකිරීමේ බැංකුව	ණය ඇප සුරැකුම්	1,541.38				01-අප්‍රේ-34				1,541.38
21	මාඪ්‍රො සංවර්ධන අධිකාරිය	හැටන් නැෂනල් බැංකුව	ණය ඇප සුරැකුම්	1,147.84				01-අප්‍රේ-34				1,147.84
22	මාඪ්‍රො සංවර්ධන අධිකාරිය	ජාතික ඉතිරිකිරීමේ බැංකුව	ණය ඇප සුරැකුම්	325.86				01-අප්‍රේ-32				325.86
23	මාඪ්‍රො සංවර්ධන අධිකාරිය	ජාතික ඉතිරිකිරීමේ බැංකුව	ණය ඇප සුරැකුම්	1,178.22				01-අප්‍රේ-34				1,178.22
24	මාඪ්‍රො සංවර්ධන අධිකාරිය	ජාතික ඉතිරිකිරීමේ බැංකුව	ණය ඇප සුරැකුම්	1,510.58				01-අප්‍රේ-34				1,510.58
25	මාඪ්‍රො සංවර්ධන අධිකාරිය	ජාතික ඉතිරිකිරීමේ බැංකුව	ණය ඇප සුරැකුම්	2,538.76				01-අප්‍රේ-34				2,538.76
26	මාඪ්‍රො සංවර්ධන අධිකාරිය	ජාතික ඉතිරිකිරීමේ බැංකුව	ණය ඇප සුරැකුම්	1,214.30				01-අප්‍රේ-34				1,214.30
27	මාඪ්‍රො සංවර්ධන අධිකාරිය	ජාතික ඉතිරිකිරීමේ බැංකුව	ණය ඇප සුරැකුම්	1,062.50				01-අප්‍රේ-32				1,062.50
28	මාඪ්‍රො සංවර්ධන අධිකාරිය	ජාතික ඉතිරිකිරීමේ බැංකුව	ණය ඇප සුරැකුම්	1,196.73				01-අප්‍රේ-34				1,196.73
29	මාඪ්‍රො සංවර්ධන අධිකාරිය	ජාතික ඉතිරිකිරීමේ බැංකුව	ණය ඇප සුරැකුම්	2,556.02				01-අප්‍රේ-34				2,556.02
30	මාඪ්‍රො සංවර්ධන අධිකාරිය	හැටන් නැෂනල් බැංකුව	ණය ඇප සුරැකුම්	838.28				01-අප්‍රේ-34				838.28
31	මාඪ්‍රො සංවර්ධන අධිකාරිය	හැටන් නැෂනල් බැංකුව	ණය ඇප සුරැකුම්	1,018.01				01-අප්‍රේ-34				1,018.01
32	මාඪ්‍රො සංවර්ධන අධිකාරිය	හැටන් නැෂනල් බැංකුව	ණය ඇප සුරැකුම්	357.14				01-අප්‍රේ-34				357.14
33	මාඪ්‍රො සංවර්ධන අධිකාරිය	හැටන් නැෂනල් බැංකුව	ණය ඇප සුරැකුම්	4,786.43				01-අප්‍රේ-34				4,786.43
34	මාඪ්‍රො සංවර්ධන අධිකාරිය	හැටන් නැෂනල් බැංකුව	ණය ඇප සුරැකුම්	1,292.84				01-අප්‍රේ-34				1,292.84
35	ඩී/ස ජාතික ව්‍යාපාර කළමනාකරණ වීදි-ආයතනය	ලංකා බැංකුව	ණය ඇප සුරැකුම්	8,600.00				31-දෙසැ-28				7,145.00

මූල්‍ය ප්‍රකාශයන්ට සටහන්

උපලේඛණය I - අසම්භාව්‍ය බැරකම් පිළිබඳ ප්‍රකාශය  
 උපලේඛණය II (අ) - 2022.12.31 දිනට භාණ්ඩාගාරය විසින් නිකුත් කරන ලද බැංකු ඇපකරයන්

ආයතනය	බැංකු හෝ ආයතනය	කාරණය	නිකුත් කරන ලද භාණ්ඩාගාර බැඳුම්කරවල වටිනාකම			නිකුත් කළ දිනය	කාලය ඉකුත් වන දිනය	තවදුරටත් නොමිය පූ භාණ්ඩාගාර ඇපකරයන්	
			ඇ. ඩොලර් (මිලියන)	යුරෝ (මිලියන)	ජපන් යෙන් (මිලියන)			ඇ. ඩොලර් (මිලියන)	යුරෝ (මිලියන)
36	මාඪර සංවර්ධන අධිකාරිය	විවිධ බැංකු	529.19			27-දෙසැ-13	31-මාර්තු-32	529.19	
37	මාඪර සංවර්ධන අධිකාරිය	භාලන් නැෂනල් බැංකුව	1,492.31			27-දෙසැ-13	01-අප්‍රේ-34	1,492.31	
38	මාඪර සංවර්ධන අධිකාරිය	ජාතික ඉතිරිකිරීමේ බැංකුව	2,935.67			31-දෙසැ-20	01-අප්‍රේ-34	2,935.67	
39	මාඪර සංවර්ධන අධිකාරිය	ජාතික සංවර්ධන බැංකුව පීළඳි	4,282.29			11-පෙබ-14	01-අප්‍රේ-34	4,282.29	
40	මාඪර සංවර්ධන අධිකාරිය	ජාතික සංවර්ධන බැංකුව පීළඳි	560.41			13-පෙබ-14	01-අප්‍රේ-34	560.41	
41	මාඪර සංවර්ධන අධිකාරිය	ජාතික ඉතිරිකිරීමේ බැංකුව	5,217.03			31-දෙසැ-20	01-අප්‍රේ-34	5,217.03	
42	මාඪර සංවර්ධන අධිකාරිය	ජාතික සංවර්ධන බැංකුව පීළඳි	693.93			14-මාර්තු-14	01-අප්‍රේ-34	693.93	
43	මාඪර සංවර්ධන අධිකාරිය	ජාතික ඉතිරිකිරීමේ බැංකුව	1,350.00			31-දෙසැ-20	01-අප්‍රේ-34	1,350.00	
44	මාඪර සංවර්ධන අධිකාරිය	ජාතික සංවර්ධන බැංකුව පීළඳි	376.74			25-මාර්තු-14	01-අප්‍රේ-34	376.74	
45	මාඪර සංවර්ධන අධිකාරිය	භාලන් නැෂනල් බැංකුව	401.65			25-මාර්තු-14	01-අප්‍රේ-34	401.65	
46	මාඪර සංවර්ධන අධිකාරිය	කොමර්ෂල් බැංකුව	544.11			3-අප්‍රේ-14	31-මාර්තු-34	544.11	
47	මාඪර සංවර්ධන අධිකාරිය	ජාතික ඉතිරිකිරීමේ බැංකුව	2,397.94			31-දෙසැ-20	01-අප්‍රේ-34	2,397.94	
48	මාඪර සංවර්ධන අධිකාරිය	ජාතික ඉතිරිකිරීමේ බැංකුව	677.25			31-දෙසැ-20	01-අප්‍රේ-34	677.25	
49	මාඪර සංවර්ධන අධිකාරිය	ජාතික ඉතිරිකිරීමේ බැංකුව	1,113.19			31-දෙසැ-20	01-අප්‍රේ-34	1,113.19	
50	මාඪර සංවර්ධන අධිකාරිය	ජාතික ඉතිරිකිරීමේ බැංකුව	947.84			31-දෙසැ-20	01-අප්‍රේ-34	947.84	
51	මාඪර සංවර්ධන අධිකාරිය	ජාතික ඉතිරිකිරීමේ බැංකුව	713.50			31-දෙසැ-20	01-අප්‍රේ-35	713.50	
52	මාඪර සංවර්ධන අධිකාරිය	ජාතික ඉතිරිකිරීමේ බැංකුව	1,279.16			31-දෙසැ-20	01-අප්‍රේ-35	1,279.16	
53	මාඪර සංවර්ධන අධිකාරිය	ජාතික ඉතිරිකිරීමේ බැංකුව	1,718.35			31-දෙසැ-20	01-අප්‍රේ-35	1,718.35	
54	මාඪර සංවර්ධන අධිකාරිය	කොමර්ෂල් බැංකුව	1,668.68				31-මාර්තු-34	1,668.68	

රුපු ප්‍රකාශයන්ට සටහන්

පළමුවැන්න I - අසම්භාව්‍ය බැරකම් පිළිබඳ ප්‍රකාශය  
 පළමුවැන්න II (අ) - 2022.12.31 දිනට භාණ්ඩාගාරය විසින් නිකුත් කරන ලද බැංකු ඇපකරයන්

අංකය	ආයතනය	බැංකුව හෝ ආයතනය	කාරණය	නිකුත් කරන ලද භාණ්ඩාගාර බැඳුම්කරවල වටිනාකම			නිකුත් කළ දිනය	කාලය ඉකුත් වන දිනය	තවදුරටත් නොමිය පූ භාණ්ඩාගාර ඇපකරයන්		
				ඇ. ඩොලර් (මිලියන)	යුරෝ (මිලියන)	රුපියල් (මිලියන)			ඇ. ඩොලර් (මිලියන)	යුරෝ (මිලියන)	රුපියල් (මිලියන)
55	මාඪර සංවර්ධන අධිකාරිය	ජාතික ඉතිරිකිරීමේ බැංකුව	කාලීන ණය පුරුදුකම්	1,451.49		1,451.49	31-දෙසැ-20	01-අප්‍රේ-35			1,451.49
56	මාඪර සංවර්ධන අධිකාරිය	ජාතික ඉතිරිකිරීමේ බැංකුව	කාලීන ණය පුරුදුකම්	319.76		319.76	31-දෙසැ-20	01-අප්‍රේ-35			319.76
57	මාඪර සංවර්ධන අධිකාරිය	ජාතික ඉතිරිකිරීමේ බැංකුව	කාලීන ණය පුරුදුකම්	1,059.03		1,059.03	31-දෙසැ-20	01-අප්‍රේ-34			1,059.03
58	මාඪර සංවර්ධන අධිකාරිය	ජාතික ඉතිරිකිරීමේ බැංකුව	කාලීන ණය පුරුදුකම්	787.27		787.27	31-දෙසැ-20	01-අප්‍රේ-34			787.27
59	මාඪර සංවර්ධන අධිකාරිය	ජාතික ඉතිරිකිරීමේ බැංකුව	කාලීන ණය පුරුදුකම්	1,229.27		1,229.27	31-දෙසැ-20	01-අප්‍රේ-35			1,229.27
60	මාඪර සංවර්ධන අධිකාරිය	ජාතික ඉතිරිකිරීමේ බැංකුව	ණය ඇප පුරුදුකම්	744.83		744.83	31-දෙසැ-20	01-අප්‍රේ-34			744.83
61	මාඪර සංවර්ධන අධිකාරිය	ජාතික සංවර්ධන බැංකුව පිළිලිසි	ණය ඇප පුරුදුකම්	385.83		385.83	26-අගෝ-14	01-අප්‍රේ-34			385.83
62	මාඪර සංවර්ධන අධිකාරිය	මහජන බැංකුව	කාලීන ණය පුරුදුකම්	44.71		44.71	22-සැප්-14	30-සැප්-27	19.40		1,108.00
63	මාඪර සංවර්ධන අධිකාරිය	ජාතික ඉතිරිකිරීමේ බැංකුව	කාලීන ණය පුරුදුකම්	1,108.00		1,108.00	31-දෙසැ-20	01-අප්‍රේ-35			1,108.00
64	ශ්‍රී ලංකා ශුච්ච ප්‍රතිසංස්කරණ සහ සංවර්ධන සංස්ථාව	ජාතික ඉතිරිකිරීමේ බැංකුව	ණය ඇප පුරුදුකම්	2,000.00		2,000.00	26-සැප්-14	31-මැක්-28			1,734.58
65	ශ්‍රී ලංකා ශුච්ච ප්‍රතිසංස්කරණ සහ සංවර්ධන සංස්ථාව	ජාතික ඉතිරිකිරීමේ බැංකුව	ණය ඇප පුරුදුකම්	1,500.00		1,500.00	13-ජූලි-15	31-මැක්-28			1,002.99
66	ජාතික ජලසම්පාදන හා ජලාපවහන මණ්ඩලය	ලංකා බැංකුව	කාලීන ණය පුරුදුකම්	1,148.06		1,148.06	12-නොවැ-14	31-මැයි-29			2,557.05
67	ජාතික ජලසම්පාදන හා ජලාපවහන මණ්ඩලය	ලංකා බැංකුව	කෙටි කාලීන ණය පුරුදුකම්	2,792.07		2,792.07	14-නොවැ-14	30-නොවැ-29			2,215.39
68	ජාතික ජලසම්පාදන හා ජලාපවහන මණ්ඩලය	ජාතික සංවර්ධන බැංකුව පිළිලිසි	කෙටි කාලීන ණය පුරුදුකම්	2,800.00		2,800.00	9-දෙසැ-14	31-දෙසැ-29			2,458.39
69	ජාතික ජලසම්පාදන හා ජලාපවහන මණ්ඩලය	ඩීඑන්සී බැංකුව	කෙටි කාලීන ණය පුරුදුකම්	2,900.00		2,900.00	9-දෙසැ-14	31-දෙසැ-29			4,001.25
70	ජාතික ජලසම්පාදන හා ජලාපවහන මණ්ඩලය	ලංකා බැංකුව	කෙටි කාලීන ණය පුරුදුකම්	3,041.00		3,041.00	30-දෙසැ-14	30-ජූනි-29			

මූල්‍ය ප්‍රකාශයන්ට සටහන්

උපලේඛණය I - අසම්භාව්‍ය බැරකම් පිළිබඳ ප්‍රකාශය  
 උපලේඛණය II (අ) - 2022.12.31 දිනට භාණ්ඩාගාරය විසින් නිකුත් කරන ලද බැංකු ඇපකරයන්

අංකය	ආයතනය	ලැබූ හෝ ආයතනය	කාරණය	නිකුත් කරන ලද භාණ්ඩාගාර බැඳුම්කරවල වටිනාකම			නිකුත් කළ දිනය	කාලය ඉකුත් වන දිනය	තවදුරටත් නොමියවූ භාණ්ඩාගාර ඇපකරයන්		
				ඇ. ඩොලර් (මිලියන)	යුරෝ (මිලියන)	රුපියල් (මිලියන)			ඇ. ඩොලර් (මිලියන)	යුරෝ (මිලියන)	රුපියල් (මිලියන)
71	ජාතික ජලසම්පාදන හා ජලාපවහන මණ්ඩලය	ලංකා බැංකුව	කෙටි කාලීන ණය පුරැකුම්	1,870.50			31-මැයි-16	30-ජූනි-29			
72	සීමාසහිත ගුවන්ගොටුපොළ හා ගුවන් සේවා ශ්‍රී ලංකා සමාගම	ජපන් ජාත්‍යන්තර සංස්ථා ආයතනය	ණය පහසුකම්	28,969.00			28-මාර්තු-12	28-මාර්තු-52	15,909.77		
73	සීමාසහිත ගුවන්ගොටුපොළ හා ගුවන් සේවා ශ්‍රී ලංකා සමාගම	ජපන් ජාත්‍යන්තර සංස්ථා ආයතනය	ණය එස්පීඑම්-114	45,428.00			9-මැයි-16	09-මැයි-56	-		
74	ජාතික ජලසම්පාදන හා ජලාපවහන මණ්ඩලය	ලංකා බැංකුව	කාලීන ණය පුරැකුම්	1,500.00			28-ජූලි-14	31-ජන-30			2,359.87
75	ජාතික ජලසම්පාදන හා ජලාපවහන මණ්ඩලය	ලංකා බැංකුව	කාලීන ණය පුරැකුම්	1,500.00			3-ජූනි-16	31-ජන-30			
76	ජාතික ජලසම්පාදන හා ජලාපවහන මණ්ඩලය	මහජන බැංකුව	කාලීන ණය පුරැකුම්	3,850.08			29-අප්‍රේල්-15	30-අප්‍රේල්-23			-
77	ජාතික ජලසම්පාදන හා ජලාපවහන මණ්ඩලය	ජාතික සංවර්ධන බැංකුව පීඑල්සී	කාලීන ණය පුරැකුම්	1,074.13			29-සැප්-15	31-දෙසැ-30			1,584.03
78	ජාතික ජලසම්පාදන හා ජලාපවහන මණ්ඩලය	ජාතික සංවර්ධන බැංකුව පීඑල්සී	කාලීන ණය පුරැකුම්	2,506.30			21-පෙබ-19	31-දෙසැ-30			
79	ජාතික ජලසම්පාදන හා ජලාපවහන මණ්ඩලය	ලංකා බැංකුව	කාලීන ණය පුරැකුම්	1,015.00			28-ජන-16	30-ජූලි-30			1,257.18
80	ජාතික ජලසම්පාදන හා ජලාපවහන මණ්ඩලය	ලංකා බැංකුව	කාලීන ණය පුරැකුම්	485.03			22-ජන-21	30-ජූලි-30			
81	ජාතික ජලසම්පාදන හා ජලාපවහන මණ්ඩලය	ලංකා බැංකුව	කාලීන ණය පුරැකුම්	2,890.00			4-මාර්තු-16	15-සැප්-30			2,895.47
82	ජාතික ජලසම්පාදන හා ජලාපවහන මණ්ඩලය	ලංකා බැංකුව	කාලීන ණය පුරැකුම්	847.66			29-ජන-21	15-සැප්-30			
83	ජාතික ජලසම්පාදන හා ජලාපවහන මණ්ඩලය	ලංකා බැංකුව	කාලීන ණය පුරැකුම්	948.00			4-මාර්තු-16	15-සැප්-30			980.83

රුලා ප්‍රකාශයන්ට සටහන්

උපලේඛණය I - අසම්භාව්‍ය බැරකම් පිළිබඳ ප්‍රකාශය  
 උපලේඛණය II (අ) - 2022.12.31 දිනට භාණ්ඩාගාරය විසින් නිකුත් කරන ලද බැංකු ඇපකරයන්

අංකය	අයතනය	බැංකුව හෝ ආයතනය	කාරණය	නිකුත් කරන ලද භාණ්ඩාගාර බැඳුම්කරවල වටිනාකම			නිකුත් කළ දිනය	කාලය ඉකුත් වන දිනය	තවදුරටත් නොමිස දූ භාණ්ඩාගාර ඇපකරයන්		
				ඇ. ඩොලර් (මිලියන)	යුරෝ (මිලියන)	ජපන් යෙන් (මිලියන)			ඇ. ඩොලර් (මිලියන)	යුරෝ (මිලියන)	ජපන් යෙන් (මිලියන)
84	ජාතික ජලසම්පාදන හා ජලාපවහන මණ්ඩලය	ලංකා බැංකුව	කාලීන ණය පුරුදුකම්	33.00			16-නොවැ-20	15-ඔක්-30			
85	ශ්‍රී ලංකා විදුලි සංදේශ නියාමන කොමිෂන් සභාව	එක්සිම් බැංකුව - ඒතය	මිලදීගත්තන්ගේ ණය පහසුකම්	88.66			18-මැයි-13	31-ජූලි-26	14.06		
86	ජාතික ජලසම්පාදන හා ජලාපවහන මණ්ඩලය	ලංකා බැංකුව	කාලීන ණය පුරුදුකම්	3,014.83			29-ඔක්-15	31-මාර්තු-30			6,605.82
87	ජාතික ජලසම්පාදන හා ජලාපවහන මණ්ඩලය	ලංකා බැංකුව	කාලීන ණය පුරුදුකම්	3,936.67			24-මැයි-16	31-මාර්තු-30			
88	ජාතික ජලසම්පාදන හා ජලාපවහන මණ්ඩලය	ලංකා බැංකුව	ණය ඇප පුරුදුකම්	1,141.36			7-ඔක්-19	31-මාර්තු-30			292.46
89	ජාතික ජලසම්පාදන හා ජලාපවහන මණ්ඩලය	ලංකා බැංකුව	ණය ඇප පුරුදුකම්	300.00			29-ජූලි-16	31-ජන-31			
90	ජාතික ජලසම්පාදන හා ජලාපවහන මණ්ඩලය	ලංකා බැංකුව	කාලීන ණය පුරුදුකම්	454.79			21-පෙබ-19	31-ජන-31			
91	ජාතික ජලසම්පාදන හා ජලාපවහන මණ්ඩලය	මහජන බැංකුව	ණය ඇප පුරුදුකම්	397.00			29-ජූලි-16	31-ජූලි-31			340.06
92	ජාතික ජලසම්පාදන හා ජලාපවහන මණ්ඩලය	ඩිපෝසිට් බැංකුව	කාලීන ණය පුරුදුකම්	937.87			16-අගෝ-16	11-ජූලි-31			2,796.90
93	ජාතික ජලසම්පාදන හා ජලාපවහන මණ්ඩලය	ඩිපෝසිට් බැංකුව	මුළු කාලීන ණය පහසුකම්	1,358.98			6-නොවැ-17	11-ජූලි-31			
94	ජාතික ජලසම්පාදන හා ජලාපවහන මණ්ඩලය	ඩිපෝසිට් බැංකුව	කාලීන ණය පුරුදුකම්	829.40			4-ජන-19	11-ජූලි-31			4,414.47
95	ජාතික ජලසම්පාදන හා ජලාපවහන මණ්ඩලය	ලංකා බැංකුව	කාලීන ණය පුරුදුකම්	29.10			31-අගෝ-16	28-පෙබ-31			
96	ජාතික ජලසම්පාදන හා ජලාපවහන මණ්ඩලය	ලංකා බැංකුව	කාලීන ණය පුරුදුකම්	16.20			31-අගෝ-16	28-පෙබ-31			2,308.75

මූල්‍ය ප්‍රකාශයන්ට සටහන්

පළමු කොටස I - අසම්භාව්‍ය බැරකම් පිළිබඳ ප්‍රකාශය  
 පළමු කොටස II (අ) - 2022.12.31 දිනට භාණ්ඩාගාරය විසින් නිකුත් කරන ලද බැංකු ඇපකරයන්

අංකය	ආයතනය	බැංකුව හෝ අයතනය	කාරණය	නිකුත් කරන ලද භාණ්ඩාගාර බැඳුම්කරුවල වටිනාකම		නිකුත් කළ දිනය	කාලය ඉකුත් වන දිනය	නවදිරවන නොමිස දීමාගාර ඇපකරයන්	
				ඇ. ඩොලර් (මිලියන)	රුපියල් (මිලියන)			ඇ. ඩොලර් (මිලියන)	රුපියල් (මිලියන)
97	ජාතික ජලසම්පාදන හා ජලාපවහන මණ්ඩලය	එක්සිම් බැංකුව - ඉන්දියාව	ස්වෛරීත්ව සහතිකය	164.90		28-සැප්-16	28-පෙබ-31	91.58	
98	ජාතික ජලසම්පාදන හා ජලාපවහන මණ්ඩලය	එක්සිම් බැංකුව - ඉන්දියාව	ස්වෛරීත්ව සහතිකය	91.80		28-සැප්-16	28-පෙබ-31	60.80	
99	ජාතික ජලසම්පාදන හා ජලාපවහන මණ්ඩලය	චීන සංවර්ධන බැංකුව	ස්වෛරීත්ව සහතිකය	48.77		9-සැප්-16	20-මාර්තු-32	150.08	
100	ජාතික ජලසම්පාදන හා ජලාපවහන මණ්ඩලය	ලංකා බැංකුව	කාලීන ණය පුරුදුකම්	34.43		28-නොවැ-16	28-නොවැ-31		5,184.40
101	ජාතික ජලසම්පාදන හා ජලාපවහන මණ්ඩලය	හැටන් නැෂනල් බැංකුව	කාලීන ණය පුරුදුකම්		23.42	9-දෙසැ-16	14-දෙසැ-30		3,055.02
102	ජාතික ජලසම්පාදන හා ජලාපවහන මණ්ඩලය	මහජන බැංකුව	කාලීන ණය පුරුදුකම්		560.97	13-පෙබ-17	13-පෙබ-32		560.97
103	සීමාසහිත ගුවන්තොටුපොළ හා ගුවන් සේවා (ශ්‍රී ලංකා) සමාගම	සීමාසහිත හොන්ගොන් ඇන්ඩ් ෂැන්හයි බැංකුව	කාලීන ණය පුරුදුකම්	44.14		1-මාර්තු-17	20-මාර්තු-32	29.50	
104	මාර්ග සංවර්ධන අධිකාරිය	ජාතික ඉතිරිකිරීමේ බැංකුව	මුළු කාලීන ණය පහසුකම්		11,200.00	31-දෙසැ-20	1-අප්‍රේ-35		11,200.00
105	මාර්ග සංවර්ධන අධිකාරිය	ජාතික ඉතිරිකිරීමේ බැංකුව	ඉඩම් අත්පත් කර ගැනීම සඳහා වත්කම් ගෙවීම්		7,500.00	31-දෙසැ-20	1-අප්‍රේ-35		7,500.00
106	ජාතික ජලසම්පාදන හා ජලාපවහන මණ්ඩලය	ලංකා බැංකුව	කාලීන ණය පුරුදුකම්	9.67		19-මැයි-17	23-මැයි-32		1,559.78
107	ජාතික ජලසම්පාදන හා ජලාපවහන මණ්ඩලය	ලංකා බැංකුව	කාලීන ණය පුරුදුකම්	18.10		19-මැයි-17	23-මැයි-32		3,047.87
108	ජාතික ජලසම්පාදන හා ජලාපවහන මණ්ඩලය	චීන සංවර්ධන බැංකුව	ණය පහසුකම්	13.70		21-අගෝ-17	21-අගෝ-42	40.50	
109	මාර්ග සංවර්ධන අධිකාරිය	සම්පත් බැංකුව	කාලීන ණය පුරුදුකම්		14,500.00	20-දෙසැ-17	31-දෙසැ-32		13,181.82
110	ලංකා විදුලිබල මණ්ඩලය	අර්ධස්වයුක්ත සංවර්ධන බැංකුව	ස්වෛරීත්ව සහතිකය	90.00		29-ජූනි-17	15-මැයි-41	48.88	

මූල්‍ය ප්‍රකාශයන්ට සටහන්

උපලේඛණය I - අසම්භාව්‍ය බැරකම් පිළිබඳ ප්‍රකාශය  
 උපලේඛණය II (අ) - 2022.12.31 දිනට භාණ්ඩාගාරය විසින් නිකුත් කරන ලද බැංකු ඇපකරයන්

අංකය	ආයතනය	බැංකුව හෝ ආයතනය	කාරණය	නිකුත් කරන ලද භාණ්ඩාගාර බැඳුම්කරුවල වටිනාකම			නිකුත් කළ දිනය	කාලය ඉකුත් වන දිනය	තවදුරටත් නොමිස දීම හාණ්ඩාගාර ඇපකරයන්	
				ඇ. ඩොලර් (මිලියන)	යුරෝ (මිලියන)	ජපන් යෙන් (මිලියන)			ඇ. ඩොලර් (මිලියන)	යුරෝ (මිලියන)
111	ලංකා විදුලිබල මණ්ඩලය	ආසියානු සංවර්ධන බැංකුව	ස්වෛරීත්ව සහතිකය	150.00			10-ජූලි-17	15-නොවැ-41	98.60	
112	මාඞ්ල සංවර්ධන අධිකාරිය	ලංකා බැංකුව	මුළු කාලීන ණය පහසුකම්			1,387.00	24-ජන-18	31-ජන-33		1,051.18
113	ජාතික ජලසම්පාදන හා ජලාපවහන මණ්ඩලය	යුනිතෙක්විම් මසජියා ඒජ් බැංකුව	ස්වෛරීත්ව සහතිකය	50.6			28-මාර්තු-18	31-අගෝ-29	34.76	
114	ජාතික ජලසම්පාදන හා ජලාපවහන මණ්ඩලය	මහජන බැංකුව	කාලීන ණය සුරැකුම්	7.62			6-අප්‍රේල්-18	10-අප්‍රේල්-33		1,192.49
115	වතු සංවර්ධන සහ ඉදිකිරීම් සංස්ථාව	ලංකා බැංකුව	ණය සුරැකුම්			1,126.81	8-ජූනි-18	11-ජූනි-33		990.60
116	රාජ්‍ය ඉංජිනේරු සංස්ථාව	ලංකා බැංකුව	කාලීන ණය සුරැකුම්			1,280.26	30-ජූනි-18	30-ජූනි-33		1,999.99
117	රාජ්‍ය ඉංජිනේරු සංස්ථාව	ලංකා බැංකුව	කාලීන ණය සුරැකුම්			719.74	22-මැයි-18	30-ජූනි-33		
118	ලංකා විදුලිබල මණ්ඩලය	ආසියානු සංවර්ධන බැංකුව	ස්වෛරීත්ව සහතිකය	160.00			22-නොවැ-17	15-සැප්-37	132.50	
119	ජාතික ජලසම්පාදන හා ජලාපවහන මණ්ඩලය	මහජන බැංකුව	කාලීන ණය සුරැකුම්			128.32	13-ජූලි-18	31-ජූලි-33		128.32
120	රාජ්‍ය ඉංජිනේරු සංස්ථාව	ලංකා බැංකුව	කාලීන ණය සුරැකුම්			300.00	6-අගෝ-18	8-අගෝ-28		300.00
121	ලංකා බන්ධනාගාර ජනරජය	මහජන බැංකුව	කාලීන ණය සුරැකුම්	7.73			31-අගෝ-18	15-සැප්-31	6.95	
122	රාජ්‍ය මුද්‍රණ සංස්ථාව	මහජන බැංකුව	ණය සුරැකුම්			185.00	7-සැප්-18	15-සැප්-23		24.63
123	සීමාසහිත ලංකා නැව් සංස්ථාව	මහජන බැංකුව	ණය සුරැකුම්	71.91			7-සැප්-18	3-ජූනි-34	53.71	
124	මාඞ්ල සංවර්ධන අධිකාරිය	ලංකා බැංකුව	කාලීන ණය සුරැකුම්			10,000.00	13-අගෝ-18	15-අගෝ-33		22,000.00
125	මාඞ්ල සංවර්ධන අධිකාරිය	ලංකා බැංකුව	කාලීන ණය සුරැකුම්			5,766.52	3-සැප්-18	15-අගෝ-33		
126	මාඞ්ල සංවර්ධන අධිකාරිය	ලංකා බැංකුව	කාලීන ණය සුරැකුම්			4,150.00	11-සැප්-18	15-අගෝ-33		
127	මාඞ්ල සංවර්ධන අධිකාරිය	ලංකා බැංකුව	කාලීන ණය සුරැකුම්			1,854.99	17-සැප්-18	15-අගෝ-33		



මූල්‍ය ප්‍රකාශයන්ට සටහන්

පළමු කොටස I - අසම්භාව්‍ය බැරකම් පිළිබඳ ප්‍රකාශය  
 පළමු කොටස II (අ) - 2022.12.31 දිනට භාණ්ඩාගාරය විසින් නිකුත් කරන ලද බැංකු ඇපකරයන්

අංකය	ආයතනය	බැංකුව හෝ ආයතනය	කාරණය	නිකුත් කරන ලද භාණ්ඩාගාර බැඳුම්කරවල වටිනාකම			නවදැරවූ තොරතුරු ඇපකරයන්		
				ඇ. ඩොලර් (මිලියන)	යුරෝ (මිලියන)	ජපන් යෙන් (මිලියන)	ඇ. ඩොලර් (මිලියන)	යුරෝ (මිලියන)	ජපන් යෙන් (මිලියන)
128	මාර්ග සංවර්ධන අධිකාරිය	ලංකා බැංකුව	කාලීන ණය පුරුදුකම්	228.49			15-අප්‍රේල්-19	15-අප්‍රේල්-33	
129	ජාතික ජලසම්පාදන හා ජලාපවහන මණ්ඩලය	ලංකා බැංකුව	කාලීන ණය පුරුදුකම්	382.24			25-සැප්-18	15-සැප්-33	382.24
130	ගොඩනැගිලි ද්‍රව්‍ය සංස්ථාව	ලංකා බැංකුව	කාලීන ණය පුරුදුකම්	500.00			22-මැයි-18	19-මැයි-33	500.00
131	මාර්ග සංවර්ධන අධිකාරිය	ලංකා බැංකුව	කාලීන ණය පුරුදුකම්	5,000.00			12-දෙසැ-18	20-දෙසැ-33	
132	මාර්ග සංවර්ධන අධිකාරිය	ලංකා බැංකුව	කාලීන ණය පුරුදුකම්	4,000.00			28-දෙසැ-18	20-දෙසැ-33	9,000.00
133	ජාතික ජලසම්පාදන හා ජලාපවහන මණ්ඩලය	අධිපතිවරයා බැංකුව - නොදැරුණකය	වාණිජ ණය ඇප පුරුදුකම්		12.3		12-දෙසැ-18	4-ජූලි-23	3.86
134	ජාතික ජලසම්පාදන හා ජලාපවහන මණ්ඩලය	අධිපතිවරයා බැංකුව - නොදැරුණකය	අපනයන ණය ඇප පුරුදුකම්		70.7		12-දෙසැ-18	03-මැයි-33	57.33
135	මාර්ග සංවර්ධන අධිකාරිය	විප්ලවීය බැංකුව	කාලීන ණය පුරුදුකම්	5,000.00			14-පෙබ-19	12-මාර්තු-34	5,000.00
136	ජාතික ජලසම්පාදන හා ජලාපවහන මණ්ඩලය	ජාතික සංවර්ධන බැංකුව පීළඳි	කාලීන ණය පුරුදුකම්	4,500.00			25-ජූලි-17	26-ජූලි-35	
137	ජාතික ජලසම්පාදන හා ජලාපවහන මණ්ඩලය	ජාතික සංවර්ධන බැංකුව පීළඳි	කාලීන ණය පුරුදුකම්	6,500.00			18-පෙබ-19	26-ජූලි-35	12,033.56
138	ජාතික ජලසම්පාදන හා ජලාපවහන මණ්ඩලය	ජාතික සංවර්ධන බැංකුව පීළඳි	කාලීන ණය පුරුදුකම්	4,000.00			16-පෙබ-21	26-ජූලි-35	
139	ජාතික ජලසම්පාදන හා ජලාපවහන මණ්ඩලය	මහජන බැංකුව	කාලීන ණය පුරුදුකම්	603.00			21-පෙබ-19	31-ජූලි-31	387.68
140	සීමාසහිත අවන්තොටුපොළ හා ගුවන් සේවා (ශ්‍රී ලංකා) සමාගම	හැටින් නැෂනල් බැංකුව	ණයකර ඇප පුරුදුකම්	4,000.00			22-මාර්තු-19	31-මාර්තු-34	4,000.00
141	මාර්ග සංවර්ධන අධිකාරිය	ලංකා බැංකුව	කාලීන ණය පුරුදුකම්	10,000.00			4-අප්‍රේල්-19	15-අප්‍රේල්-34	23,958.33
142	මාර්ග සංවර්ධන අධිකාරිය	ලංකා බැංකුව	කාලීන ණය පුරුදුකම්	5,000.00			7-මැයි-19	15-අප්‍රේල්-34	

**උපලේඛණය I - අසම්භාව්‍ය බැරකම් විලිඛිත ප්‍රකාශය**  
**උපලේඛණය II (අ) - 2022.12.31 දිනට භාණ්ඩාගාරය විසින් නිකුත් කරන ලද බැංකු ඇපකරයන්**

අංකය	ආයතනය	බැංකුව හෝ ආයතනය	කාරණය	නිකුත් කරන ලද භාණ්ඩාගාර බැඳුම්කරවල වටිනාකම		නිකුත් කළ දිනය	කාලය ඉකුත් වන දිනය	තවදුරටත් නොවිය යුතු භාණ්ඩාගාර ඇපකරයන්	
				ඇ. ඩොලර් (මිලියන)	රුපියල් (මිලියන)			ඇ. ඩොලර් (මිලියන)	රුපියල් (මිලියන)
143	මාර්ග සංවර්ධන අධිකාරිය	ලංකා බැංකුව	කාලීන ණය පුරුදුකම්		5,000.00	6-ජූනි-19	15-අප්‍රේල්-34		
144	මාර්ග සංවර්ධන අධිකාරිය	ලංකා බැංකුව	කාලීන ණය පුරුදුකම්		5,000.00	21-ජූනි-19	15-අප්‍රේල්-34		
145	ලංකා බන්ධනාගාර නිවහන සංස්ථාව	සීමාසහිත චීන රජයායතන ඉංජිනේරු විද්‍යා සමාගම - හො. 14 ඉදහිටීම	ස්වෛරීත්ව සහතිකය	43.78		26-ජූනි-19	31-ජන-31	24.89	
146	ශ්‍රී ලංකා ලවන් සමාගම	සීමාසහිත ඩීබී ට්‍රස්ට් සමාගම (හො.හො.හො.)	ස්වෛරීත්ව සහතිකය	175.00		26-ජූනි-19	25-ජූනි-24	175.00	
147	ලංකා විදුලිබල මණ්ඩලය	සීමාසහිත චීන කාර්මික හා වාණිජ බැංකුව	ණය පහසුකම්	41.97		2-ජූලි-19	23-අප්‍රේල්-26	26.53	
148	ලංකා විදුලිබල මණ්ඩලය	ලංකා බැංකුව	කාලීන ණය පුරුදුකම්		5,000.00	24-පෙබ-20	28-පෙබ-23		4,820.00
149	ලංකා විදුලිබල මණ්ඩලය	මහජන බැංකුව	කාලීන ණය පුරුදුකම්		10,000.00	26-මාර්තු-20	7-අප්‍රේල්-23		9,133.33
150	ශ්‍රී ලංකා රුවන්ඩානි සංස්ථාව	ලංකා බැංකුව	දිගුකාලීන ණය පුරුදුකම්		200.00	10-ජූනි-20	15-ජූනි-24		93.02
151	ජාතික ජලසම්පාදන හා ජලාපවහන මණ්ඩලය	ජාතික ඉතිරිකිරීමේ බැංකුව	කාලීන ණය පුරුදුකම්		15,000.00	30-ජූනි-20	15-ජූලි-35		15,000.00
152	ජාතික ජලසම්පාදන හා ජලාපවහන මණ්ඩලය	ලංකා බැංකුව	කාලීන ණය පුරුදුකම්		2,500.00	9-ජූලි-20	15-ජූලි-35		5,041.77
153	ජාතික ජලසම්පාදන හා ජලාපවහන මණ්ඩලය	ලංකා බැංකුව	කාලීන ණය පුරුදුකම්		3,351.94	25-අගෝ-20	15-ජූලි-35		
154	පෙතරල් ස්ඵර්ණ ආරක්ෂක විශ්වවිද්‍යාලය	ජාතික ඉතිරිකිරීමේ බැංකුව	ණය පුරුදුකම්	44.00		23-ජූලි-20	17-සැප්-33		35,463.29
155	ජාතික ජලසම්පාදන හා ජලාපවහන මණ්ඩලය	මහජන බැංකුව	කාලීන ණය පුරුදුකම්		2,874.69	31-ජූලි-20	15-අගෝ-35		1,362.84
156	ජාතික කඩදාසි සංස්ථාව	මහජන බැංකුව	කාරක ප්‍රාර්ථන පහසුකම්		40.00	22-මැයි-20	31-දෙසැ-35		27.69
157	මාර්ග සංවර්ධන අධිකාරිය	ජාතික ඉතිරිකිරීමේ බැංකුව	කාලීන ණය පුරුදුකම්		10,000.00	22-මැයි-20	30-ජූනි-35		10,000.00
158	ලංකා විදුලිබල මණ්ඩලය	ජාතික ඉතිරිකිරීමේ බැංකුව	කාලීන ණය පුරුදුකම්		5,000.00	26-නොවැ-20	15-දෙසැ-28		5,000.00

**මූල්‍ය ප්‍රකාශයන්ට සටහන්**

මූල්‍ය ප්‍රකාශයන්ට සටහන්

උපලේඛණය I - අසම්භාව්‍ය බැරකම් පිළිබඳ ප්‍රකාශය  
 උපලේඛණය II (අ) - 2022.12.31 දිනට භාණ්ඩාගාරය විසින් නිකුත් කරන ලද බැංකු ඇපකරයන්

අංකය	ආයතනය	බැංකුව හෝ ආයතනය	කාරණය	නිකුත් කරන ලද භාණ්ඩාගාර බැඳුම්කරවල වටිනාකම			නිකුත් කළ දිනය	කාලය ඉකුත් වන දිනය	තවදුරටත් නොමිය යුතු භාණ්ඩාගාර ඇපකරයන්	
				ඇ. ඩොලර් (මිලියන)	රුපියල් (මිලියන)	රුපියල් (මිලියන)			රුපියල් (මිලියන)	රුපියල් (මිලියන)
159	ජාතික ජලසම්පාදන හා ජලාපවහන මණ්ඩලය	ජාතික ඉතිරිකිරීමේ බැංකුව	කාලීන ණය සුරැකුම්	15,000.00		9-දෙසැ-20	15-දෙසැ-35		15,000.00	
160	මාර්ග සංවර්ධන අධිකාරිය	මහජන බැංකුව	කාලීන ණය සුරැකුම්	10,000.00		30-දෙසැ-20	31-දෙසැ-35		10,000.00	
161	මාර්ග සංවර්ධන අධිකාරිය	ලංකා බැංකුව	කාලීන ණය සුරැකුම්	10,000.00		5-ජන-21	01-ජන-36		10,000.00	
162	ජාතික ජලසම්පාදන හා ජලාපවහන මණ්ඩලය	කොමර්ෂල් බැංකුව	කාලීන ණය සුරැකුම්	968.36		20-ජන-21	15-ජූලි-29		815.01	
163	ජාතික ජලසම්පාදන හා ජලාපවහන මණ්ඩලය	හැටන් නැෂනල් බැංකුව	කාලීන ණය සුරැකුම්	6,046.03		10-පෙබ-21	1-ජූලි-31		5,727.82	
164	ජාතික ජලසම්පාදන හා ජලාපවහන මණ්ඩලය	හැටන් නැෂනල් බැංකුව	කාලීන ණය සුරැකුම්	1,471.36		11-පෙබ-21	1-ජන-31		1,389.62	
165	ජාතික ජලසම්පාදන හා ජලාපවහන මණ්ඩලය	ජාතික ඉතිරිකිරීමේ බැංකුව	කාලීන ණය සුරැකුම්	710.61		11-පෙබ-21	31-මැයි-29		710.61	
166	මාර්ග සංවර්ධන අධිකාරිය	ජාතික ඉතිරිකිරීමේ බැංකුව	කාලීන ණය සුරැකුම්	5,000.00		19-පෙබ-21	20-පෙබ-36		10,000.00	
167	මාර්ග සංවර්ධන අධිකාරිය	ජාතික ඉතිරිකිරීමේ බැංකුව	කාලීන ණය සුරැකුම්	5,000.00		15-මාර්තු-21	20-පෙබ-36			
168	ලංකා විදුලිබල මණ්ඩලය	ජාතික ඉතිරිකිරීමේ බැංකුව	කාලීන ණය සුරැකුම්	2,500.00		24-පෙබ-21	31-දෙසැ-22		625.00	
169	ලංකා විදුලිබල මණ්ඩලය	මහජන බැංකුව	කාලීන ණය සුරැකුම්	6,500.00		3-මාර්තු-21	26-ජූනි-29		4,231.06	
170	ලංකා බැංකුව සහ මහජන බැංකුව	ආර්ථික ක්‍රියාත්මක පහසුකම් ආචෝදන බැංකුව (AIB)	ස්වෛරීන්ව සහතිකය	180.00		21-මාර්තු-21	21-මාර්තු-27	180.00		
171	මාර්ග සංවර්ධන අධිකාරිය	ලංකා බැංකුව	කාලීන ණය සුරැකුම්	10,000.00		9-ජූනි-21	10-ජූනි-36		10,000.00	
172	ජාතික කඩදාසි සංස්ථාව	මහජන බැංකුව	කාරක ප්‍රාර්ථන පහසුකම්	100.00		25-ජූනි-21	30-ජූනි-26		63.81	
173	ශ්‍රී ලංකා රක්ෂණ සංස්ථාව	ශ්‍රී ලංකා රක්ෂණ සංස්ථාව	ප්‍රතිපාත්‍මය ඇපකර (ඇ.ඩො. මිලියන 12)	12.00		22-අගෝ-22	24-සැප්-23	12.00		
174	මාර්ග සංවර්ධන අධිකාරිය	ජාතික ඉතිරිකිරීමේ බැංකුව	ණය සුරැකුම්	3,250.00		15-ජූලි-21	15-ජූලි-36		3,250.00	

**පළමු වර්ෂය I - අසම්භාව්‍ය බැරකම් පිළිබඳ ප්‍රකාශය**  
**පළමු වර්ෂය II (අ) - 2022.12.31 දිනට භාණ්ඩාගාරය විසින් නිකුත් කරන ලද බැංකු ඇපකරයන්**

අංකය	ආයතනය	බැංකුව හෝ ආයතනය	කාරණය	නිකුත් කරන ලද භාණ්ඩාගාර බැඳුම්කරුවල වටිනාකම			නිකුත් කරන ලද භාණ්ඩාගාර ඇපකරයන්	රුපියල් (මිලියන)
				ඇ. ඩොලර් (මිලියන)	යුරෝ (මිලියන)	ජපන් යෙන් (මිලියන)		
175	ශ්‍රී ලංකා ලවන් සමාගම	ලංකා බැංකුව	බැංකු අධිකාරී ඇප සුරැකුම්	30.00		4-ජූලි-22	15-ජූලි-23	
176	ශ්‍රී ලංකා ලවන් සමාගම	මහජන බැංකුව	කාලීන ණය සුරැකුම්	30.00		4-ජූලි-22	31-ජූලි-23	2,357.90
177	මාඵ්‍ර සංවර්ධන අධිකාරිය	ජාතික ඉතිරිකිරීමේ බැංකුව	කාලීන ණය සුරැකුම්		10,000.00	29-ජූලි-21	30-ජූලි-36	10,000.00
178	නොර්වේජී ලීම්ට්ඩ්	ශ්‍රී ලංකා ඉතිරිකිරීමේ බැංකුව	කාලීන ණය සුරැකුම්		60.00	22-සැප්-21	15-මැයි-26	59.33
179	සීමාසහිත ලංකා නැව් සංස්ථාව	ලංකා බැංකුව	කෙටිකාලීන ණය සුරැකුම්		50.00	28-සැප්-21	31-මාර්තු-22	8.62
180	මාඵ්‍ර සංවර්ධන අධිකාරිය	ජාතික ඉතිරිකිරීමේ බැංකුව	ණයකර		10,000.00	13-මැයි-21	11-මැයි-36	10,000.00
181	ශ්‍රී ලංකා රාජ්‍ය දැලි සංස්ථාව	මහජන බැංකුව	ණය සුරැකුම්		100.00	15-මැයි-21	15-මැයි-22	100.00
182	මාඵ්‍ර සංවර්ධන අධිකාරිය	ලංකා බැංකුව	කාලීන ණය සුරැකුම්		12,950.38	1-නොවැ-21	1-නොවැ-36	360.66
183	මාඵ්‍ර සංවර්ධන අධිකාරිය	ජාතික ඉතිරිකිරීමේ බැංකුව	ණයකර		11,800.00	9-නොවැ-21	11-මැයි-36	11,800.00
184	මාඵ්‍ර සංවර්ධන අධිකාරිය	ලංකා බැංකුව	කාලීන ණය සුරැකුම්		11,000.00	12-නොවැ-21	25-ජූනි-35	11,000.00
185	මාඵ්‍ර සංවර්ධන අධිකාරිය	ලංකා බැංකුව	කාලීන ණය සුරැකුම්		14,000.00	12-නොවැ-21	14-ජූලි-35	14,000.00
186	මාඵ්‍ර සංවර්ධන අධිකාරිය	මහජන බැංකුව	කාලීන ණය සුරැකුම්		17,000.00	12-නොවැ-21	15-ජූලි-35	25,000.00
187	මාඵ්‍ර සංවර්ධන අධිකාරිය	මහජන බැංකුව	කාලීන ණය සුරැකුම්		8,000.00	12-නොවැ-21	25-අගෝ-35	
188	ජනතා විකු සංවර්ධන මණ්ඩලය	ලංකා බැංකුව	කාරක ප්‍රාග්ධන පහසුකම්		200.00	25-නොවැ-21	2-දෙසැ-26	180.31
189	ඩී.ස. ටෙක්නෝ පාරිභ් සංවර්ධන සමාගම	ජාතික ඉතිරිකිරීමේ බැංකුව	කාලීන ණය සුරැකුම්		750.00	30-නොවැ-21	30-නොවැ-26	750.00
190	ජාතික ප්‍රවේශන හා ප්‍රවේශන මණ්ඩලය	ජාතික ඉතිරිකිරීමේ බැංකුව	කාරක ප්‍රාග්ධන පහසුකම්		2,000.00	2-දෙසැ-21	31-මැයි-36	2,000.00
191	ලංකා ධීවර සංස්ථාව	ලංකා බැංකුව	කාලීන ණය සුරැකුම්		100.00	3-දෙසැ-21	15-අගෝ-22	150.00
192	ලංකා ධීවර සංස්ථාව	ලංකා බැංකුව	කාලීන ණය සුරැකුම්		100.00	29-දෙසැ-21	15-මැයි-22	

**මූල්‍ය ප්‍රකාශයන්ට සටහන්**

මූල්‍ය ප්‍රකාශයන්ට සටහන්

පළමු බිඳුණ I - අසම්භාව්‍ය බැරකම් පිළිබඳ ප්‍රකාශය  
 පළමු බිඳුණ II (අ) - 2022.12.31 දිනට භාණ්ඩාගාරය විසින් නිකුත් කරන ලද බැංකු ඇපකරයන්

අංකය	ආයතනය	බැංකුව හෝ ආයතනය	කාරණය	නිකුත් කරන ලද භාණ්ඩාගාර බැඳුම්කරුවල වටිනාකම			නිකුත් කළ දිනය	කාලය ඉකුත් වන දිනය	නවදැරවූ භාණ්ඩාගාර ඇපකරයන්		
				ඇ. ඩොලර් (මිලියන)	යුරෝ (මිලියන)	රු. පියල් (මිලියන)			ඇ. ඩොලර් (මිලියන)	යුරෝ (මිලියන)	රු. පියල් (මිලියන)
193	තොරන්කි ලීම්ඩ්	ලංකා බැංකුව	කාලීන ණය පුරුදුකම්	8.63			4-ජන-22	31-දෙසැ-22			8.63
194	මාර්ග සංවර්ධන අධිකාරිය	ලංකා බැංකුව	ණය පුරුදුකම්	1,784.36			10-ජන-22	31-මාර්තු-30			1,433.67
195	මාර්ග සංවර්ධන අධිකාරිය	ලංකා බැංකුව	ණය පුරුදුකම්	2,063.00			10-ජන-22	31-මාර්තු-30			1,604.16
196	මාර්ග සංවර්ධන අධිකාරිය	ලංකා බැංකුව	ණය පුරුදුකම්	2,007.64			10-ජන-22	31-මාර්තු-30			1,473.59
197	මාර්ග සංවර්ධන අධිකාරිය	ලංකා බැංකුව	ණය පුරුදුකම්	315.56			10-ජන-22	31-මාර්තු-34			1,378.00
198	මාර්ග සංවර්ධන අධිකාරිය	ලංකා බැංකුව	ණය පුරුදුකම්	1,413.16			10-ජන-22	31-මාර්තු-32			
199	මාර්ග සංවර්ධන අධිකාරිය	ලංකා බැංකුව	ණය පුරුදුකම්	354.58			10-ජන-22	31-මාර්තු-32			1,473.59
200	මාර්ග සංවර්ධන අධිකාරිය	ලංකා බැංකුව	ණය පුරුදුකම්	1,494.31			10-ජන-22	31-මාර්තු-32			
201	මාර්ග සංවර්ධන අධිකාරිය	ලංකා බැංකුව	ණය පුරුදුකම්	670.75			10-ජන-22	31-මාර්තු-32			3,061.52
202	මාර්ග සංවර්ධන අධිකාරිය	ලංකා බැංකුව	ණය පුරුදුකම්	3,139.25			10-ජන-22	31-මාර්තු-32			
203	මාර්ග සංවර්ධන අධිකාරිය	ලංකා බැංකුව	ණය පුරුදුකම්	385.64			10-ජන-22	31-මාර්තු-32			1,565.50
204	මාර්ග සංවර්ධන අධිකාරිය	ලංකා බැංකුව	ණය පුරුදුකම්	1,636.31			10-ජන-22	31-මාර්තු-32			
205	මාර්ග සංවර්ධන අධිකාරිය	ලංකා බැංකුව	ණය පුරුදුකම්	299.25			10-ජන-22	31-මාර්තු-32			1,330.00
206	මාර්ග සංවර්ධන අධිකාරිය	ලංකා බැංකුව	ණය පුරුදුකම්	1,363.75			10-ජන-22	31-මාර්තු-32			
207	මාර්ග සංවර්ධන අධිකාරිය	ලංකා බැංකුව	ණය පුරුදුකම්	3,330.95			10-ජන-22	31-මාර්තු-32			2,716.93
208	මාර්ග සංවර්ධන අධිකාරිය	ලංකා බැංකුව	ණය පුරුදුකම්	2,173.92			10-ජන-22	31-මාර්තු-32			1,761.35
209	මාර්ග සංවර්ධන අධිකාරිය	ලංකා බැංකුව	ණය පුරුදුකම්	1,253.93			10-ජන-22	31-මාර්තු-34			987.57
210	මාර්ග සංවර්ධන අධිකාරිය	ලංකා බැංකුව	ණය පුරුදුකම්	2,249.99			10-ජන-22	31-මාර්තු-34			1,707.99

ශ්‍රී ලංකා ප්‍රජාතන්ත්‍රවාදී සමාජවාදී ජනරජයේ

පළමු වරට පැවැත්වූ 2022.12.31 දිනට භාණ්ඩාගාරය විසින් නිකුත් කරන ලද බැංකු ඇපකරයන්

අංකය	ආයතනය	බැංකුව හෝ ආයතනය	කාරණය	නිකුත් කරන ලද භාණ්ඩාගාර බැඳුම්කරවල වටිනාකම	නිකුත් කළ දිනය	කාලය ඉකුත් වන දිනය	ඇ. ඩොලර් (මිලියන)	රුපියල් (මිලියන)	නවදොරවත් නොමිස දීමාගාර ඇපකරයන්	ජපන් යෙන් (මිලියන)	රුපියල් (මිලියන)
211	මාච්ච සංවර්ධන අධිකාරිය	ලංකා බැංකුව	කාලීන ණය සුරැකුම්	1,894.95	10-ජන-22	31-මාර්තු-34					1,671.11
212	මාච්ච සංවර්ධන අධිකාරිය	ලංකා බැංකුව	කාලීන ණය සුරැකුම්	2,123.65	10-ජන-22	31-මාර්තු-35					1,884.57
213	මාච්ච සංවර්ධන අධිකාරිය	ලංකා බැංකුව	කාලීන ණය සුරැකුම්	242.54	10-ජන-22	31-මැයි-35					1,045.18
214	මාච්ච සංවර්ධන අධිකාරිය	ලංකා බැංකුව	කාලීන ණය සුරැකුම්	1,567.46	10-ජන-22	31-මැයි-35					
215	වී අලෙවි මණ්ඩලය	මහජන බැංකුව	කාලීන ණය සුරැකුම්	760.75	3-මාර්තු-22	15-පෙබ-23					759.08
216	ඩී/සී ලංකා ගල්අගුරු පුද්ගලික සමාගම	ලංකා බැංකුව	ණය පහසුකම් සඳහා ණයවර ලිපි විවෘත කිරීම	22,000.00	22-මාර්තු-22	22-මැයි-22					-
217	ඩී/සී ටෙක්නොපාරිස් සංවර්ධන සමාගම	මහජන බැංකුව	කාලීන ණය සුරැකුම්	750.00	29-මාර්තු-22	28-පෙබ-29					750.00
218	රාජ්‍ය ඉංජිනේරු සංස්ථාව	ලංකා බැංකුව	කාලීන ණය සුරැකුම්	100.00	30-මාර්තු-22	15-මැයි-23					100.00
219	නාගරික සංවර්ධන අධිකාරිය	ලංකා බැංකුව	කාලීන ණය පහසුකම්	2,189.88	21-අප්‍රේ-22	14-සැප්-22					2,189.88
220	තොර්ගස්සී ලීම්බඩ	ලංකා බැංකුව	ණය සුරැකුම්	30.00	30-මැයි-22	20-මැයි-23					28.77
221	ශ්‍රී ලංකා ඉවත් සමාගම	මහජන බැංකුව	ණය සුරැකුම්	7.50	16-ජූනි-22	7-මැයි-23			7.50		
222	ශ්‍රී ලංකා ඉවත් සමාගම	ලංකා බැංකුව	ණය සුරැකුම්	5.00	16-ජූනි-22	15-මැයි-23			5.00		
223	ප්‍රාදේශීය සංවර්ධන අධිකාරිය	ආසියානු සංවර්ධන බැංකුව	කාලීන ණය සුරැකුම්	50.00	14-ජූනි-19	31-දෙසැ-22			50.00		
224	ලංකා විදුලිබල මණ්ඩලය	හැටන් නැෂනල් බැංකුව	කාලීන ණය සුරැකුම්	12.30	15-ජූලි-13				5.07		
225	සීමාසහිත ලීටෝ ලංකා සමාගම	ලංකා බැංකුව	කාරක ප්‍රාරම්භක පහසුකම්	8,000.00	8-සැප්-22						-
226	රාජ්‍ය මුදල් සංස්ථාව	මහජන බැංකුව	කාලීන ණය පහසුකම්	1,165.00	27-සැප්-22						964.94
227	ජාතික ප්‍රදේශීය පාලන හා ප්‍රවර්ධන මණ්ඩලය	වීන සංවර්ධන බැංකුව		102.54	4-මැයි-17				35.64		
228	ලංකා බැනිප්තේල් නීතිගත සංස්ථාව	මහජන බැංකුව	විදේශ විනිමය ණය සුරැකුම්	750.00	11-නොවැ-22				1,093.40		

මූල්‍ය ප්‍රකාශයන්ට සටහන්

පළමු කොටස I - අසම්භාව්‍ය බැරකම් පිළිබඳ ප්‍රකාශය

පළමු කොටස III (අ) - 2022.12.31 දිනට භාණ්ඩාගාරය විසින් නිකුත් කරන ලද බැංකු ඇපකරයන්

අංකය	ආයතනය	බැංකුව හෝ ආයතනය	කාරණය	නිකුත් කරන ලද භාණ්ඩාගාර බැඳුම්කරවල වටිනාකම	ඇ. ඩොලර් (මිලියන)	යුරෝ (මිලියන)	ජපන් යෙන් (මිලියන)	රුපියල් (මිලියන)	නිකුත් කළ දිනය	කාලය ඉකුත් වන දිනය	තවදුරටත් නොවිය යුතු භාණ්ඩාගාර ඇපකරයන් ඇ. ඩොලර් (මිලියන)	යුරෝ (මිලියන)	ජපන් යෙන් (මිලියන)	රුපියල් (මිලියන)	
229	ලංකා බැංකුවේ නීතිගත සංස්ථාව	මහජන බැංකුව	විදේශ විනිමය ණය පුද් කුම්	900.00					11-නොවැ-22						
230	ලංකා බැංකුවේ නීතිගත සංස්ථාව	ලංකා බැංකුව	විදේශ විනිමය ණය පුද් කුම්	750.00					11-නොවැ-22		1,341.19			87,749.00	
231	ලංකා බැංකුවේ නීතිගත සංස්ථාව	ලංකා බැංකුව	විදේශ විනිමය ණය පුද් කුම්	200.00					11-නොවැ-22						
232	ලංකා බැංකුවේ නීතිගත සංස්ථාව	ලංකා බැංකුව	විදේශ විනිමය ණය පුද් කුම්	700.00					11-නොවැ-22						
233	ශ්‍රී ලංකා ගුවන් සමාගම	මහජන බැංකුව	කාලීන ණය පුද් කුම්		1,351.90				14-නොවැ-22					1,351.89	
234	ශ්‍රී ලංකා ගුවන් සමාගම	මහජන බැංකුව	කාලීන ණය පුද් කුම්						14-නොවැ-22		5.38				
235	සී/ස ලංකා ගල්අගුරු පුද්ගලික සමාගම	මහජන බැංකුව	ගල් අගුරු ආනයනය සඳහා ණයවර ලිපි විවෘත කිරීම		13,000.00				18-නොවැ-22					2,080.28	
236	සී/ස ලංකා ගල්අගුරු පුද්ගලික සමාගම	මහජන බැංකුව	ගල් අගුරු ආනයනය සඳහා ණයවර ලිපි විවෘත කිරීම		7,000.00				18-නොවැ-22						
237	සී/ස ලංකා ගල්අගුරු පුද්ගලික සමාගම	මහජන බැංකුව	ගල් අගුරු ආනයනය සඳහා ණයවර ලිපි විවෘත කිරීම		8,000.00				18-නොවැ-22						
238	සී/ස ලංකා සමෝච මහජන බැංකුව	මහජන බැංකුව	කෙටිකාලීන ණය පුද් කුම්	2,241.00					18-නොවැ-22					2,237.46	
239	වි අලෙවි මණ්ඩලය	ලංකා බැංකුව	කෙටිකාලීන ණය පුද් කුම්	500.00					22-නොවැ-22					-	
එකතුව නිකුත් කළ මුදල් එකතුවෙන්					164.59	74,397.00	615,173.91				3,708.16	95.95	15,909.77	625,854.51	
ශ්‍රී ලංකා මහ බැංකුවේ 2022.12.31 දිනට විනිමය අනුපාතය					397,9840	2,8155					371,6068	397,9840	2,8155		
එකතුව රුපියල් මුද්‍රා එකතුව					65,506	209,465	615,174				1,377,977.00	38,184.97	44,793.96	625,854.51	2,086,810.44

## මූල්‍ය ප්‍රකාශයන්ට සටහන්

උපලේඛණය I (අ) - 2022.12.31 දිනට බැංකුවලට නිකුත් කළ සහන ලීපි සහ වගකීම් පිළිබඳ ප්‍රකාශය

අයහතය	බැංකුව හෝ අයහතය	සහන ලීපි වටිනාකම		නිකුත් කළ දිනය	කාලය ඉකුත් වන දිනය	නොපිය වූ වටිනාකම ප්‍රාග්ධන	
		ඇ'ඩොලර් (මිලියන)	රුපියල් (මිලියන)			ඇ.ඩොලර් (මිලියන)	රුපියල් (මිලියන)
1	සමුපකාර තොග වෙළඳ සංස්ථාව		440.00	11-ජන-17	11-ජන-18		440.00
2	සමුපකාර තොග වෙළඳ සංස්ථාව		440.00	1-මාර්තු-17	22-පෙබ-18		289.60
3	ලංකා බැංකුව සහ මහජන බැංකුව		60.00	29-මාර්තු-18	31-මාර්තු-25		60.00
4	සීමාසහිත ලංකා සතොස		3,000.00	7-මැයි-19	31-දෙසැ-24		1,200.00
5	සීමාසහිත ලංකා සතොස		3,000.00	26-අගෝ-21	31-අගෝ-22		1,992.26
6	සීමාසහිත ශ්‍රී ලන්කන් ගුවන් සමාගම	42.50		8-මැයි-21	7-මැයි-22	42.50	
7	සීමාසහිත ශ්‍රී ලන්කන් ගුවන් සමාගම	42.50		8-මැයි-21	7-මැයි-22	42.50	
8	සීමාසහිත මිහින් ලංකා සමාගම	2.50		9-දෙසැ-21	31-දෙසැ-22	2.50	
9	සීමාසහිත මිහින් ලංකා සමාගම	2.50		9-දෙසැ-21	31-දෙසැ-22	2.50	
10	සීමාසහිත මිහින් ලංකා සමාගම		1,650.00	9-දෙසැ-21	31-දෙසැ-22		1,650.00
11	සීමාසහිත මිහින් ලංකා සමාගම		1,650.00	9-දෙසැ-21	31-දෙසැ-22		1,560.90
12	සීමාසහිත මිහින් ලංකා සමාගම	2.50		9-දෙසැ-21	31-දෙසැ-22	2.50	
13	සීමාසහිත මිහින් ලංකා සමාගම	2.50		9-දෙසැ-21	31-දෙසැ-22	2.50	
14	සීමාසහිත ශ්‍රී ලන්කන් ගුවන් සමාගම	32.50		13-දෙසැ-21	31-දෙසැ-22	32.50	
15	සීමාසහිත ශ්‍රී ලන්කන් ගුවන් සමාගම	32.50		13-දෙසැ-21	31-දෙසැ-22	32.50	
16	සීමාසහිත ශ්‍රී ලන්කන් ගුවන් සමාගම	25.00		22-පෙබ-22	21-පෙබ-23	25.00	
17	සීමාසහිත ශ්‍රී ලන්කන් ගුවන් සමාගම	25.00		22-පෙබ-22	21-පෙබ-23	25.00	
18	සීමාසහිත ශ්‍රී ලන්කන් ගුවන් සමාගම		12,900.00	30-ජූනි-22	30-ජූනි-23		12,900.00
19	සීමාසහිත ශ්‍රී ලන්කන් ගුවන් සමාගම		13,350.00	30-ජූනි-22	30-ජූනි-23		13,350.00
	එකතුව නිකුත් කළ මුදල් ඒකකයෙන්		<b>36,490.00</b>			<b>210.00</b>	<b>33,442.76</b>
	ශ්‍රී ලංකා මහ බැංකුවේ 2022.12.31 දිනට විනිමය අනුපාතය					371.6068	
	එකතුව රුපියල්		<b>36,490.00</b>			<b>78,037.43</b>	<b>33,442.76</b>
	මුළු එකතුව		<b>114,527.43</b>				<b>111,480.19</b>



### පැහැදිලි කිරීම් සටහන්

#### සටහන 17 - ජංගම නොවන වත්කම් ප්‍රකාශය

මූල්‍ය තත්ත්ව ප්‍රකාශන වාර්තාවෙහි දැක්වෙන පරිදි 2022 දෙසැම්බර් 31 දින දක්වා විශේෂ වියදම් ඒකක 18 ක්, අමාත්‍යාංශ 29 ක්, දෙපාර්තමේන්තු 95 ක් සහ දිස්ත්‍රික් ලේකම් කාර්යාල 25 ක් මගින් පිරිවැය හෝ ප්‍රත්‍යාගණන වටිනාකම මත වූ රු. 2,093,287,997,715.84 ක් වන මූල්‍ය නොවන වත්කම් වාර්තා කර ඇත. ඉහත සඳහන් කරන ලද ආයතනවල මූල්‍ය නොවන වත්කම් ඉතිරි කොටසක් ඇත්නම් ඒවා සහ මූල්‍ය නොවන වත්කම් මෙතෙක් වාර්තා නොකළ වෙනත් අමාත්‍යාංශ / දෙපාර්තමේන්තු ද ක්‍රමිකව මෙම ක්‍රමවේදයට ඇතුළත් කරගන්නා අතර එය 2023 දී නිමකරනු ඇත.

#### සටහන 30(II) - විදේශ ණය ශේෂය (8343)

විදේශ ණය සඳහා 2023.01.18 දින CS-DRMS කඩඉම් දිනයේ දී සටහන් කර ඇති 2022.12.31 දිනට හිඟ ණය ඇතුළත් වේ.

#### ලපලේඛනය IV පළාත් සභා මුළු ආදායම් සහ වියදම්

පළාත් සභා 09 සඳහා මුළු ආදායම රුපියල් 74,824,656,083 සහ මුළු වියදම රුපියල් 402,927,651,867 ක් මෙම වර්ෂයේ වාර්තා කර ඇත. (තාවකාලික සංඛ්‍යා)

#### නව ගිණුම්කරණ ප්‍රතිපත්තීන් යොදාගැනීම

භාණ්ඩාගාර බැඳුම්කර වාර්තා කිරීම පිළිබඳ වූ ගිණුම් තැබීමේ ක්‍රමවේදය 2016 වර්ෂයේ සිට සංශෝධනය කරන ලදී. 2016 වර්ෂයේ සිට රාජ්‍ය ගිණුම් දෙපාර්තමේන්තුව භාණ්ඩාගාර බැඳුම්කර එහි මුහුණත අගයට වාර්තා කරනු ලබන අතර ඒ අනුව අවශ්‍යකරන ගැලපුම් සිදුකර ඇත. 2016 වර්ෂයට පෙර නිකුත් කරන ලද භාණ්ඩාගාර බැඳුම්කරවල සමුච්චිත අව මිල වටිනාකම ගිණුම්ගත කිරීමට අදාළ ගැලපීම් 2022 වර්ෂය තුළදී සිදුකරන ලදී.

#### අක්‍රීය ආයතන

CWG හම්බන්තොට, ලංකා සීමෙන්ති (පෞද්) සමාගම, ලංකා ෆැබ්‍රික් ලිමිටඩ්, මිහින් ලංකා (පෞද්) සමාගම, ශ්‍රී ලංකා සීමෙන්ති සංස්ථාව , රාජ්‍ය සම්පත් කළමනාකරණ සමාගම සහ සමුපකාර තොග වෙළඳ සංස්ථාව යන ආයතන ඇවර කිරීමට කටයුතු සිදුකරමින් ඇත. එම නිසා, එම කටයුතු අවසන් වීමෙන් පසු භාණ්ඩාගාර පොත් ගලපනු ලබයි.

#### සංචිතවල ස්වභාවය සහ අරමුණ

නිශ්චිත දේශීය අවශ්‍යතා අනුව රජය සංචිත නිර්මාණය කර පවත්වා ගෙන යයි.

#### ඒකාබද්ධ අරමුදල

නියමිත කාර්යය සඳහා නීතියෙන් වෙන්කරනු නොලැබූවා වූ ද, ජනරජය සතු වූද, සියලු ම අරමුදල් එක්ව ඒකාබද්ධ අරමුදල සකස් වී ඇත. සියලුම අයබදු, තීරුබදු, වරිපනම් හා ගාස්තු යන මාර්ගවලින් ලැබෙන ආදායම් ද, නියමිත කාර්යය සඳහා වෙන්කරනු නොලැබූ ජනරජය සතු සෙසු සියලුම ආදායම් සහ ලැබීම් ද ඒකාබද්ධ අරමුදලට ගෙවිය යුතු ය.

#### අවිනිශ්චිත අවස්ථා අරමුදල

හදිසි සහ අනපේක්ෂිත වියදම් දැරීම සඳහා පාර්ලිමේන්තුවේ නීතියක් මගින් ස්ථාපිත අරමුදලකි.

#### විදේශීය ණය වක්‍රීය අරමුදල්

ණය ලැබීම් වාර්තා කිරීම සහ දරන ලද වියදම් ප්‍රතිපූරණය සඳහා නිර්මාණය කරන අරමුදල් වේ.

#### රාජ්‍ය සේවා අර්ථසාධක අරමුදල

විශ්‍රාම වැටුප් නොලබන රජයේ සේවකයන්ට අර්ථසාධක අරමුදල් ප්‍රතිලාභ ලබාදීම සඳහා පිහිටුවා ඇති අරමුදලකි.

#### ගුරු වැන්දඹු හා අනන්දරු විශ්‍රාම වැටුප් අරමුදල

විශ්‍රාම වැටුප් ව්‍යවස්ථාව යටතේ විශ්‍රාම වැටුප් ලැබීමට හිමිකම් ඇති ගුරුවරුන්ගේ වැන්දඹුවන්ට සහ අනාථ දරුවන්ට විශ්‍රාම වැටුප් ගෙවීම සඳහා පිහිටුවා ඇති අරමුදලකි.

### මූල්‍ය ප්‍රකාශයන්ට සටහන්

#### උපලේඛණය (II) - සංවර්ධන ව්‍යාපෘති සඳහා ප්‍රාග්ධන ආයෝජන 2022

ශීර්ෂ අංකය	ආයතනය	ව්‍යාපෘතියේ නම	ප්‍රතිපාදනය (රු.)	වියදම (රු.)	වියදම් ප්‍රතිපාදනවල ප්‍රතිශතයක් ලෙස (%)
101	බුද්ධශාසන, ආගමික හා සංස්කෘතික කටයුතු අමාත්‍යාංශය	ශිල්ප ගම්මාන වැඩසටහන	1,500,000	721,680	48
103	ආරක්ෂක අමාත්‍යාංශය	උපායමාර්ගික ආරක්ෂක සන්නිවේදන ජාලය	15,000,000	11,874,072	79
		ගංවතුර සහ නාය යාම්වල බලපෑමට ලක් වූ ප්‍රදේශවල පුනරුත්ථාපන සහ ප්‍රතිසංස්කරණ කටයුතු	233,000,000	228,214,980	98
111	සෞඛ්‍ය අමාත්‍යාංශය	ප්‍රාථමික සෞඛ්‍ය පද්ධති ශක්තිමත් කිරීමේ ව්‍යාපෘතිය (ශ්‍රී ලංකා රජය - ලෝක බැංකුව)	10,000,000	2,247,239	22
		ප්‍රාථමික මට්ටමේ සෞඛ්‍ය ආරක්ෂක කටයුතු ශක්තිමත් කිරීමේ වැඩසටහන	25,000,000	7,075,578	28
		සෞඛ්‍ය අංශයේ පුහුණු	5,000,000	5,000,000	100
		හෙද පුහුණු පාසල් වැඩිදියුණු කිරීම	75,000,000	73,171,873	98
		හම්බන්තොට ආරබොක්ක ඖෂධ නිෂ්පාදන කලාපයේ යටිතල පහසුකම් සංවර්ධනය කිරීම	33,021,374	398,831	1
116	වෙළෙඳ අමාත්‍යාංශය	ලංකා සතොස සහ සමුපකාර තොග වෙළඳ සංස්ථාව විසින් ලංකා බැංකුවෙන් සහ මහජන බැංකුවෙන් සහල් ආනයනය සඳහා ලබාගත් ණයවල හිඟය පියවීම සඳහා මූල්‍යයනය	4,200,000,000	4,131,117,900	98
		ආර්ථික මධ්‍යස්ථාන පිහිටුවීම	15,000,000	7,889,391	53
117	මහාමාර්ග අමාත්‍යාංශය	පැරණි පාලම් උපාංග යොදා ගනිමින් ග්‍රාමීය ප්‍රදේශවල පාලම් ඉදිකිරීම	1,496,000,000	907,820,633	61
		ග්‍රාමීය මාර්ග පුනර්ජීවන වැඩසටහන (මග නැඟුම)	5,000,000,000	3,810,653,483	76
		මහ කොළඹ නාගරික ප්‍රවාහන සංවර්ධන ව්‍යාපෘතිය අදියර - 1 (ශ්‍රී ලංකා රජය - ජපානය)	200,000,000	199,861,993	100
		සහසර බස්රථ නවීකරණ වැඩසටහන	62,000,000	53,851,360	87
		කොළඹ-රත්නපුර-පැල්මඩුල්ල අධිවේගී මාර්ගය	200,000,000	76,800,000	38
		නව කැලණි පාලමේ සිට අතුරුගිරිය දක්වා කුළුණු මත ඉදි කෙරෙන අධිවේගී මාර්ගය	120,300,000	120,300,000	100
		කුළුණු මත ඉදි කෙරෙන වරාය පිවිසුම් අධිවේගී මාර්ගය (ශ්‍රී ලංකා රජය-ආසියානු සංවර්ධන බැංකුව)	18,024,702,000	18,009,639,506	100
		කුළුණු මත ඉදි කෙරෙන වරාය පිවිසුම් අධිවේගී මාර්ගය (ශ්‍රී ලංකා රජය-ආසියානු සංවර්ධන බැංකුව)	100,000,000	20,672,278	21
		මධ්‍යම අධිවේගී මාර්ගය - 1 කොටස (කඩවත සිට මීරිගම) (ශ්‍රී ලංකා රජය - චීන එක්සිම් බැංකුව)	42,000,000,000	13,266,876,351	32
		මධ්‍යම අධිවේගී මාර්ගය - 1 කොටස (කඩවත සිට මීරිගම) (ශ්‍රී ලංකා රජය - චීන එක්සිම් බැංකුව)	482,170,000	477,554,379	99
		මධ්‍යම අධිවේගී මාර්ගය - 2 කොටස (මීරිගම සිට කුරුණෑගල) (ශ්‍රී ලංකා රජය - චීන එක්සිම් බැංකුව)	460,000,000	458,664,661	100
		මධ්‍යම අධිවේගී මාර්ගය - 3 කොටස (පොකුහැර සිට ගලගෙදර) (ශ්‍රී ලංකා රජය - චීන එක්සිම් බැංකුව)	2,907,220,000	846,197,323	29

### මූල්‍ය ප්‍රකාශයන්ට සටහන්

#### උපලේඛණය (II) - සංවර්ධන ව්‍යාපෘති සඳහා ප්‍රාග්ධන ආයෝජන 2022

ශීර්ෂ අංකය	ආයතනය	ව්‍යාපෘතියේ නම	ප්‍රතිපාදනය (රු.)	වියදම (රු.)	වියදම් ප්‍රතිපාදනවල ප්‍රතිශතයක් ලෙස (%)
		මධ්‍යම අධිවේගී මාර්ගය - 4 කොටස (කුරුණෑගල සිට දඹුල්ල) (ශ්‍රී ලංකා රජය - වින එක්සිම් බැංකුව)	719,330,000	713,738,372	99
		බේස්ලයින් මාර්ගයේ තෙවන අදියර	215,000,000	18,450,664	9
		මාර්ග නඩත්තු භාරකාර අරමුදල	3,000,000,000	2,504,005,626	83
		යටිතල පහසුකම් සහ මාර්ග ආරක්ෂාව - 1	50,000,000	14,204,759	28
		රථවාහන කළමනාකරණය	50,000,000	40,474,262	81
		පේරාදෙණිය-බදුල්ල-වෙන්නල්අඩි මාර්ගයේ - බදුල්ල සිට වෙන්නල්අඩි දක්වා කොටස පුනරුත්ථාපනය කිරීම (ශ්‍රී ලංකා රජය-සවුදි අරාබිය)	1,495,000,000	885,845,619	59
		පේරාදෙණිය-බදුල්ල-වෙන්නල්අඩි මාර්ගයේ - බදුල්ල සිට වෙන්නල්අඩි දක්වා කොටස පුනරුත්ථාපනය කිරීම (ශ්‍රී ලංකා රජය-සවුදි අරාබිය)	40,000,000	17,800,000	45
		මාර්ග ජාල සංවර්ධන ව්‍යාපෘතිය (ශ්‍රී ලංකා රජය - සවුදි අරමුදල)	177,825,000	112,565,880	63
		මාර්ග ජාල සංවර්ධන ව්‍යාපෘතිය (ශ්‍රී ලංකා රජය - සවුදි අරමුදල)	5,000,000	2,750,000	55
		මාර්ග ජාල සංවර්ධන ව්‍යාපෘතිය (ශ්‍රී ලංකා රජය - ඔපෙක් අරමුදල)	188,000,000	84,745,574	45
		මාර්ග ජාල සංවර්ධන ව්‍යාපෘතිය (ශ්‍රී ලංකා රජය - ඔපෙක් අරමුදල)	15,000,000	13,840,000	92
		කොළඹ දිස්ත්‍රික් මාර්ග සංවර්ධන ව්‍යාපෘතිය (ශ්‍රී ලංකා රජය-ඔපෙක් අරමුදල)	1,150,000,000	1,067,163,016	93
		කොළඹ දිස්ත්‍රික් මාර්ග සංවර්ධන ව්‍යාපෘතිය (ශ්‍රී ලංකා රජය-ඔපෙක් අරමුදල)	85,000,000	70,700,000	83
		බස්නාහිර පළාත් ජාතික මහාමාර්ග ව්‍යාපෘතිය (ශ්‍රී ලංකා රජය-ඔපෙක් අරමුදල)	550,000,000	474,436,438	86
		බස්නාහිර පළාත් ජාතික මහාමාර්ග ව්‍යාපෘතිය (ශ්‍රී ලංකා රජය-ඔපෙක් අරමුදල)	75,000,000	57,700,000	77
		පේරාදෙණිය-බදුල්ල-වෙන්නල්අඩි මාර්ගයේ - බදුල්ල සිට වෙන්නල්අඩි දක්වා කොටස පුනරුත්ථාපනය කිරීම (ශ්‍රී ලංකා රජය-ඔපෙක් අරමුදල)	916,000,000	156,461,857	17
		පේරාදෙණිය-බදුල්ල-වෙන්නල්අඩි මාර්ගයේ - බදුල්ල සිට වෙන්නල්අඩි දක්වා කොටස පුනරුත්ථාපනය කිරීම (ශ්‍රී ලංකා රජය-ඔපෙක් අරමුදල)	44,000,000	43,100,000	98
		පේරාදෙණිය-බදුල්ල-වෙන්නල්අඩි මාර්ගයේ - බදුල්ල සිට වෙන්නල්අඩි දක්වා කොටස පුනරුත්ථාපනය කිරීම (ශ්‍රී ලංකා රජය-ඔපෙක් අරමුදල)	40,000,000	11,500,000	29
		දක්ෂිණ මාර්ග සම්බන්ධතා ව්‍යාපෘතිය (ශ්‍රී ලංකා රජය-ආසියානු සංවර්ධන බැංකුව)	2,170,000,000	2,016,394,207	93
		දක්ෂිණ මාර්ග සම්බන්ධතා ව්‍යාපෘතිය (ශ්‍රී ලංකා රජය-ආසියානු සංවර්ධන බැංකුව)	30,000,000	23,712,895	79
		දක්ෂිණ මාර්ග සම්බන්ධතා ව්‍යාපෘතිය (ශ්‍රී ලංකා රජය-ආසියානු සංවර්ධන බැංකුව)	20,600,000	20,428,349	99
		ඒකාබද්ධ මාර්ග ආයෝජන වැඩසටහන (ශ්‍රී ලංකා රජය-ආසියානු සංවර්ධන බැංකුව) - අදියර 1	15,282,800,000	14,492,054,896	95

## මූල්‍ය ප්‍රකාශයන්ට සටහන්

### උපලේඛණය (II) - සංවර්ධන ව්‍යාපෘති සඳහා ප්‍රාග්ධන ආයෝජන 2022

ශීර්ෂ අංකය	ආයතනය	ව්‍යාපෘතියේ නම	ප්‍රතිපාදනය (රු.)	වියදම (රු.)	වියදම් ප්‍රතිපාදනවල ප්‍රතිශතයක් ලෙස (%)
		ඒකාබද්ධ මාර්ග ආයෝජන වැඩසටහන (ශ්‍රී ලංකා රජය-ආසියානු සංවර්ධන බැංකුව) - අදියර 1	75,000,000	9,074,273	12
		ඒකාබද්ධ මාර්ග ආයෝජන වැඩසටහන (ශ්‍රී ලංකා රජය-ආසියානු සංවර්ධන බැංකුව) - අදියර 2	27,017,200,000	27,017,093,780	100
		ඒකාබද්ධ මාර්ග ආයෝජන වැඩසටහන (ශ්‍රී ලංකා රජය-ආසියානු සංවර්ධන බැංකුව) - අදියර 2	75,000,000	6,300,000	8
		මධ්‍යම සහ උච්ච පළාත්වල මාර්ග සහ පාලම් පුළුල් කිරීම හා වැඩිදියුණු කිරීම (ශ්‍රී ලංකා රජය-චීන එක්සිම් බැංකුව)	3,920,000,000	1,170,751,504	30
		මධ්‍යම සහ උච්ච පළාත්වල මාර්ග සහ පාලම් පුළුල් කිරීම හා වැඩිදියුණු කිරීම (ශ්‍රී ලංකා රජය-චීන එක්සිම් බැංකුව)	90,000,000	76,100,000	85
		ප්‍රවාහන ව්‍යාපෘති සුදානම් කිරීමේ පහසුකම් (ශ්‍රී ලංකා රජය-ආසියානු සංවර්ධන බැංකුව)	75,000,000	37,867,104	50
		ප්‍රවාහන සම්බන්ධතා සහ වත්කම් කළමනාකරණ ව්‍යාපෘතිය (ශ්‍රී ලංකා රජය-ලෝක බැංකුව)	350,000,000	305,793,479	87
		ප්‍රවාහන සම්බන්ධතා සහ වත්කම් කළමනාකරණ ව්‍යාපෘතිය (ශ්‍රී ලංකා රජය-ලෝක බැංකුව)	17,510,000	13,500,788	77
		ගාලු පාරට සමාන්තර සමුද්‍රීය මාර්ගය (මැරීන් ඩ්‍රයිව්) පානදුර දක්වා දීර්ඝ කිරීම	350,470,000	350,470,000	100
		මාර්ග සංවර්ධන අධිකාරියේ බැඳීම්වල මූල්‍ය පරතරය පියවීම්	38,804,063,000	38,804,054,316	100
		මිනුම් පරීක්ෂණ කටයුතු හා ශක්‍යතා අධ්‍යයන	80,000,000	46,128,499	58
		මහනුවර උමඟ ඉදිකිරීමේ ව්‍යාපෘතිය (ශ්‍රී ලංකා රජය-ඊඩ්සීඑල් කොරියා)	50,000,000	43,001,501	86
		දෙතියාය සිට රක්වාන දක්වා වූ ඒ 17 මාර්ග කොටස සංවර්ධනය කිරීම (ශ්‍රී ලංකා රජය-ඔපෙක් අරමුදල)	30,000,000	3,120,000	10
		ප්‍රධාන මාර්ග හා අධිවේගී මාර්ග වෙත ප්‍රවේශය සඳහා සහ මාර්ග තදබදය අවම කිරීම සඳහා විකල්ප මාර්ග පද්ධතියක් සංවර්ධනය කිරීම - 2	53,113,640,000	52,529,631,543	99
		අන්තර්ගතිකව සම්බන්ධිත සංවර්ධන ව්‍යාපෘතිය (ශ්‍රී ලංකා රජය-ලෝක බැංකුව)	2,233,298,000	1,942,341,165	87
		අන්තර්ගතිකව සම්බන්ධිත සංවර්ධන ව්‍යාපෘතිය (ශ්‍රී ලංකා රජය-ලෝක බැංකුව)	70,000,000	47,830,403	68
		මහනුවර බහුවිධ ප්‍රවාහන පර්යන්තය ඉදිකිරීම (ශ්‍රී ලංකා රජය - ලෝක බැංකුව)	159,000,000	18,052,548	11
		මහනුවර බහුවිධ ප්‍රවාහන පර්යන්තය ඉදිකිරීම (ශ්‍රී ලංකා රජය - ලෝක බැංකුව)	100,000,000	7,730,903	8
		මාර්ග පුළුල් කිරීම හා වැඩිදියුණු කිරීම - යාපනය දිස්ත්‍රික්කය	100,000,000	88,889,828	89
		මාර්ග පුළුල් කිරීම හා වැඩිදියුණු කිරීම - කිලිනොච්චි දිස්ත්‍රික්කය	100,000,000	58,939,477	59
		මාර්ග පුළුල් කිරීම හා වැඩිදියුණු කිරීම - මන්නාරම දිස්ත්‍රික්කය	100,000,000	69,976,236	70
		මාර්ග පුළුල් කිරීම හා වැඩිදියුණු කිරීම - කොළඹ දිස්ත්‍රික්කය	200,000,000	120,851,267	60

## මූල්‍ය ප්‍රකාශයන්ට සටහන්

### උපලේඛණය (II) - සංවර්ධන ව්‍යාපෘති සඳහා ප්‍රාග්ධන ආයෝජන 2022

ශීර්ෂ අංකය	ආයතනය	ව්‍යාපෘතියේ නම	ප්‍රතිපාදනය (රු.)	වියදම (රු.)	වියදම් ප්‍රතිපාදනවල ප්‍රතිශතයක් ලෙස (%)
		මාර්ග පුළුල් කිරීම හා වැඩිදියුණු කිරීම - වව්නියා දිස්ත්‍රික්කය	100,000,000	56,758,150	57
		මාර්ග පුළුල් කිරීම හා වැඩිදියුණු කිරීම - මුලතඹ දිස්ත්‍රික්කය	100,000,000	12,375,789	12
		මාර්ග පුළුල් කිරීම හා වැඩිදියුණු කිරීම - මඩකලපුව දිස්ත්‍රික්කය	100,000,000	14,904,087	15
		මාර්ග පුළුල් කිරීම හා වැඩිදියුණු කිරීම - ත්‍රිකුණාමලය දිස්ත්‍රික්කය	100,000,000	12,126,223	12
		මාර්ග පුළුල් කිරීම හා වැඩිදියුණු කිරීම - කුරුණෑගල දිස්ත්‍රික්කය	120,000,000	56,617,883	47
		මාර්ග පුළුල් කිරීම හා වැඩිදියුණු කිරීම - පුත්තලම දිස්ත්‍රික්කය	120,000,000	60,438,318	50
		මාර්ග පුළුල් කිරීම හා වැඩිදියුණු කිරීම - අනුරාධපුරය දිස්ත්‍රික්කය	150,000,000	9,995,394	7
		මාර්ග පුළුල් කිරීම හා වැඩිදියුණු කිරීම - පොළොන්නරුව දිස්ත්‍රික්කය	100,000,000	12,902,458	13
		මාර්ග පුළුල් කිරීම හා වැඩිදියුණු කිරීම - බදුල්ල දිස්ත්‍රික්කය	120,000,000	109,065,954	91
		මාර්ග පුළුල් කිරීම හා වැඩිදියුණු කිරීම - ගම්පහ දිස්ත්‍රික්කය	200,000,000	146,559,928	73
		මාර්ග පුළුල් කිරීම හා වැඩිදියුණු කිරීම - මොණරාගල දිස්ත්‍රික්කය	120,000,000	8,437,407	7
		මාර්ග පුළුල් කිරීම හා වැඩිදියුණු කිරීම - කෑගල්ල දිස්ත්‍රික්කය	120,000,000	10,917,520	9
		මාර්ග පුළුල් කිරීම හා වැඩිදියුණු කිරීම - රත්නපුර දිස්ත්‍රික්කය	120,000,000	42,918,841	36
		මාර්ග පුළුල් කිරීම හා වැඩිදියුණු කිරීම - බදු ගෙවීම්	350,000,000	137,633,251	39
		මාර්ග පුළුල් කිරීම හා වැඩිදියුණු කිරීම - කළුතර දිස්ත්‍රික්කය	200,000,000	22,837,674	11
		මාර්ග පුළුල් කිරීම හා වැඩිදියුණු කිරීම - මහනුවර දිස්ත්‍රික්කය	190,000,000	46,859,818	25
		මාර්ග පුළුල් කිරීම හා වැඩිදියුණු කිරීම - මාතලේ දිස්ත්‍රික්කය	140,000,000	4,827,625	3
		මාර්ග පුළුල් කිරීම හා වැඩිදියුණු කිරීම - මාතර දිස්ත්‍රික්කය	140,000,000	108,308,979	77
		මාර්ග පුළුල් කිරීම හා වැඩිදියුණු කිරීම - ගාල්ල දිස්ත්‍රික්කය	140,000,000	16,332,982	12
		මාර්ග පුළුල් කිරීම හා වැඩිදියුණු කිරීම - හම්බන්තොට දිස්ත්‍රික්කය	140,000,000	132,804,914	95
		ජාතික මහා මාර්ගයන්හි පාලම් 25 ක් ප්‍රතිසංස්කරණය කිරීම (ශ්‍රී ලංකා රජය-කුවේට් රජය)	900,000,000	633,775,794	70
		ජාතික මහා මාර්ගයන්හි පාලම් 25 ක් ප්‍රතිසංස්කරණය කිරීම (ශ්‍රී ලංකා රජය-කුවේට් රජය)	30,000,000	29,474,803	98
		දෙවෙනි නව කැළණි පාලම ඉදිකිරීමේ ව්‍යාපෘතිය (ශ්‍රී ලංකා රජය-ජපානය)	1,442,000,000	1,392,166,800	97
		දෙවෙනි නව කැළණි පාලම ඉදිකිරීමේ ව්‍යාපෘතිය (ශ්‍රී ලංකා රජය-ජපානය)	85,000,000	84,170,000	99
		මාර්ග සංවර්ධන අධිකාරිය පාලම් නඩත්තු පද්ධතියක් සහ පාලම් ඇගයුම් ඒකකයක් ස්ථාපිත කිරීම (ශ්‍රී ලංකා රජය-ජපානය)	5,000,000	2,500,000	50

### මූල්‍ය ප්‍රකාශයන්ට සටහන්

#### උපලේඛණය (II) - සංවර්ධන ව්‍යාපෘති සඳහා ප්‍රාග්ධන ආයෝජන 2022

ශීර්ෂ අංකය	ආයතනය	ව්‍යාපෘතියේ නම	ප්‍රතිපාදනය (රු.)	වියදම (රු.)	වියදම් ප්‍රතිපාදනවල ප්‍රතිශතයක් ලෙස (%)
118	කෘෂිකර්ම අමාත්‍යාංශය	කොහුවල සහ ගැටමේ ගුවන් පාලම් දෙකක් සැලසුම් කර ඉදිකිරීම (ශ්‍රී ලංකා රජය-හංගේරියාව)	2,404,000,000	774,898,947	32
		කොහුවල සහ ගැටමේ ගුවන් පාලම් දෙකක් සැලසුම් කර ඉදිකිරීම (ශ්‍රී ලංකා රජය-හංගේරියාව)	30,000,000	23,767,324	79
		කොම්පක්ස්කැට්ටිය දුම්රිය ස්ථානය අසල සහ උත්තරානන්ද මාවතෙහි දුම්රිය මාර්ගයට ඉහළින් ගුවන් පාලම් ඉදිකිරීම	3,431,200,000	3,430,584,099	100
		ජාතික මාර්ග පද්ධතියෙහි අඛලන් වූ පාලම් ප්‍රතිසංස්කරණය	350,000,000	188,310,000	54
		ජාතික මාර්ග ජාලය නායයාම් ආපදාවලින් ආරක්ෂා කිරීමේ ව්‍යාපෘතිය (ශ්‍රී ලංකා රජය - ජපානය)	34,850,000	34,833,414	100
		ජාතික පොහොර කාර්යාලයේ දිස්ත්‍රික් කාර්යාල වැඩිදියුණු කිරීම	20,000,000	7,059,975	35
		දියර කිරි පරිභෝජනය ප්‍රවලිත කිරීම	25,000,000	14,291,326	57
		සුළු හා මධ්‍ය පරිමාණ පශු සම්පත් සංවර්ධන වැඩසටහන් - 1	72,000,000	42,506,069	59
		දේශගුණික විපර්යාසයන්ට අනුගත වන කෘෂි වාරි සංවර්ධන ව්‍යාපෘතිය (ශ්‍රී ලංකා රජය-ලෝක බැංකුව)	2,100,000,000	1,999,681,217	95
		කුඩා පරිමාණ කිරි නිෂ්පාදකයින්ගේ සමූපකාර සමිති සංවර්ධනය කිරීම	560,000,000	379,875,303	68
119	විදුලිබල අමාත්‍යාංශය	කුඩා පරිමාණ කිරි නිෂ්පාදකයින්ගේ සමූපකාර සමිති සංවර්ධනය කිරීම	200,000,000	1,369,401	1
		විදුලි සැපයුම් ස්ථායීතා ප්‍රවර්ධන ව්‍යාපෘතිය - අදියර 08	26,000,000	26,000,000	100
		පුනර්ජනනීය බලශක්ති සංවර්ධනය	80,000,000	36,495,925	46
123	නාගරික සංවර්ධනය හා නිවාස අමාත්‍යාංශය	නාගරික සංවර්ධන අධිකාරිය	300,000,000	134,500,000	45
		මහ කොළඹ සහ අපද්‍රව්‍ය කළමනාකරණ ව්‍යාපෘතිය	2,700,000,000	2,700,000,000	100
		බේරේ වැව ප්‍රතිසංස්කරණය කිරීමේ සහ නැවත සංවර්ධනය කිරීමේ ව්‍යාපෘතිය	29,000,000	29,000,000	100
		හෝමාගම ප්‍රදේශයේ මාර්ග යටිතල පහසුකම් වැඩිදියුණු කිරීම	20,000,000	20,000,000	100
		සියක් නගර / නාගරික යටිතල පහසුකම් හා නගර සංවර්ධන වැඩසටහන - 1	2,170,950,000	2,170,950,000	100
		ඉන්දියානු ප්‍රදානය යටතේ අනුරාධපුර සෝහිත හිමි ගම්මානයේ නිවාස ඉදිකිරීම	40,000,000	18,074,481	45
		ඉන්දියානු ප්‍රදානය යටතේ අනුරාධපුර සෝහිත හිමි ගම්මානයේ නිවාස ඉදිකිරීම	150,000,000	12,690,716	8
		ශ්‍රී ලංකාවේ දිස්ත්‍රික්ක 25 ක ආදර්ශ ගම්මාන ව්‍යාපෘතිය යටතේ නිවාස 600 ක් ඉදිකිරීම	45,000,000	23,665,000	53
		දකුණු පළාතේ නිවාස ව්‍යාපෘතිය (නිවාස 600) - 2017	20,000,000	10,000,000	50
		දකුණු පළාතේ නිවාස ව්‍යාපෘතිය (නිවාස 600) - 2017	120,000,000	18,855,000	16
		ශ්‍රී ලංකාවේ උතුරු පළාතේ නිවාස ව්‍යාපෘතිය (නිවාස 600) - 2019	200,000,000	69,100,000	35
		දකුණු පළාතේ නිවාස ව්‍යාපෘති අදියර 11 (නිවාස 600) - 2019	200,000,000	33,450,000	17

## මූල්‍ය ප්‍රකාශයන්ට සටහන්

### උපලේඛණය (II) - සංවර්ධන ව්‍යාපෘති සඳහා ප්‍රාග්ධන ආයෝජන 2022

ශීර්ෂ අංකය	ආයතනය	ව්‍යාපෘතියේ නම	ප්‍රතිපාදනය (රු.)	වියදම (රු.)	වියදම් ප්‍රතිපාදනවල ප්‍රතිශතයක් ලෙස (%)
		ගල්කුලම යන්ත්‍රෝපකරණ ආයතනයේ පුහුණු යටිතල පහසුකම් සංවර්ධනය කිරීම	25,000,000	8,084,000	32
		නිවාස යෝජනා ක්‍රමය අලුත්වැඩියා කිරීම	25,000,000	25,000,000	100
		එක්සත් ජාතීන්ගේ ජනාවාස වැඩසටහන ක්‍රියාත්මක කිරීම	3,750,000	1,474,883	39
		මධ්‍යම ආදායම් නිවාස ව්‍යාපෘතිය	15,000,000	15,000,000	100
		වතු නිවාස වැඩසටහන	233,000,000	164,686,510	71
		හැටන් වෘත්තීය පුහුණු මධ්‍යස්ථානය වැඩිදියුණු කිරීම	5,000,000	4,292,397	86
		ඉන්දිය රජයේ ආධාර මත සිදුකරන නිවාස වැඩසටහන	95,000,000	34,854,600	37
		ඉන්දිය රජයේ ආධාර මත සිදුකරන නිවාස වැඩසටහන	165,000,000	154,032,738	93
		වතුකරයේ යටිතල පහසුකම් සංවර්ධනය කිරීම - 1	150,000,000	138,126,469	92
		ශ්‍රී ලංකා ඉඩම් සංවර්ධනය කිරීමේ සංස්ථාව	500,000,000	500,000,000	100
		වේරස් ගඟ වැසි ජල අපවහන සහ පරිසර වැඩිදියුණු කිරීමේ ව්‍යාපෘතිය	480,000,000	479,999,789	100
		බේරේ වැවේ ජලයේ ගුණාත්මකභාවය ප්‍රතිස්ථාපනය කිරීම	20,000,000	19,528,800	98
		ඔලියම්බුල්ල වැසි ජල අපවහන හා පරිසරය වැඩිදියුණු කිරීමේ වැඩසටහන	200,000,000	154,970,400	77
		කොළොන්නාව වැසි ජල අපවහන හා පරිසරය වැඩිදියුණු කිරීමේ ව්‍යාපෘතිය	100,000,000	61,691,600	62
		සමුද්‍රීය පරිසර ආරක්ෂණ අධිකාරිය	20,000,000	15,000,000	75
		උපායමාර්ගික නගර සංවර්ධනය කිරීම - යාපනය (ශ්‍රී ලංකා රජය-ලෝක බැංකුව)	1,290,102,000	1,230,069,233	95
		උපායමාර්ගික නගර සංවර්ධනය කිරීම - යාපනය (ශ්‍රී ලංකා රජය-ලෝක බැංකුව)	190,000,000	188,414,597	99
		උපායමාර්ගික නගර සංවර්ධනය - අනුරාධපුර - (ශ්‍රී ලංකා රජය-ප්‍රංශ සංවර්ධන නියෝජිත ආයතනය)	850,000,000	847,216,935	100
		උපායමාර්ගික නගර සංවර්ධනය - අනුරාධපුර - (ශ්‍රී ලංකා රජය-ප්‍රංශ සංවර්ධන නියෝජිත ආයතනය)	126,531,695	115,749,748	91
		නාගරික පුනර්ජීවන වැඩසටහන	1,190,000,000	1,189,880,000	100
		නාගරික පුනර්ජීවන වැඩසටහන	5,202,536,243	5,202,536,243	100
		නාගරික පුනර්ජීවන වැඩසටහන	647,285,000	647,285,000	100
		මහ කොළඹ නාගරික සංවර්ධන ව්‍යාපෘතිය (ශ්‍රී ලංකා රජය - ලෝක බැංකුව)	2,345,490,000	2,312,568,124	99
		මහ කොළඹ නාගරික සංවර්ධන ව්‍යාපෘතිය (ශ්‍රී ලංකා රජය - ලෝක බැංකුව)	775,000,000	624,865,620	81
		නාගරික ව්‍යාපෘති සුදානම් කිරීමේ පහසුකම (ශ්‍රී ලංකා රජය-ආසියානු සංවර්ධන බැංකුව)	14,280,536	14,280,536	100
		නාගරික ව්‍යාපෘති සුදානම් කිරීමේ පහසුකම (ශ්‍රී ලංකා රජය-ආසියානු සංවර්ධන බැංකුව)	405,720	405,720	100
		සැහැල්ලු දුම්රිය සංක්‍රමණ පද්ධති ව්‍යාපෘතිය (ශ්‍රී ලංකා රජය-ජපානය)	1,715,000	1,715,000	100

### මූල්‍ය ප්‍රකාශයන්ට සටහන්

#### උපලේඛණය (II) - සංවර්ධන ව්‍යාපෘති සඳහා ප්‍රාග්ධන ආයෝජන 2022

ශීර්ෂ අංකය	ආයතනය	ව්‍යාපෘතියේ නම	ප්‍රතිපාදනය (රු.)	වියදම (රු.)	වියදම් ප්‍රතිපාදනවල ප්‍රතිශතයක් ලෙස (%)
126	අධ්‍යාපන අමාත්‍යාංශය	උපායමාර්ගික නගර සංවර්ධනය කිරීම - මහනුවර සහ ගාල්ල (ශ්‍රී ලංකා රජය-ලෝක බැංකුව)	9,898,000	9,526,239	96
		සියලුම පාසල් සඳහා විදුලි පහසුකම් සැපයීම	9,600,000	6,739,916	70
130	රාජ්‍ය සේවා, පළාත් සභා හා පළාත් පාලන අමාත්‍යාංශය	ප්‍රවාහන සම්බන්ධතා සහ වත්කම් කළමනාකරණ ව්‍යාපෘතිය (පළාත් මාර්ග සංවර්ධන ව්‍යාපෘතිය) (ශ්‍රී ලංකා රජය/ලෝක බැංකුව)	4,367,000,000	4,365,397,405	100
		ප්‍රවාහන සම්බන්ධතා සහ වත්කම් කළමනාකරණ ව්‍යාපෘතිය (පළාත් මාර්ග සංවර්ධන ව්‍යාපෘතිය) (ශ්‍රී ලංකා රජය/ලෝක බැංකුව)	50,000,000	41,815,962	84
149	කර්මාන්ත අමාත්‍යාංශය	ග්‍රාමීය පාලම් ඉදිකිරීම (ශ්‍රී ලංකා රජය/එක්සත් රාජධානිය)	450,000,000	447,708,842	99
		ග්‍රාමීය පාලම් ඉදිකිරීම (ශ්‍රී ලංකා රජය/නෙදර්ලන්ත රජය)	400,000,000	378,789,773	95
		ග්‍රාමීය පාලම් ඉදිකිරීම (ශ්‍රී ලංකා රජය/නෙදර්ලන්ත රජය)	41,083,000	41,069,725	100
		ග්‍රාමීය පාලම් ව්‍යාපෘතිය (ශ්‍රී ලංකා රජය/නෙදර්ලන්ත රජය)	300,000,000	207,265,227	69
		ග්‍රාමීය පාලම් ව්‍යාපෘතිය (ශ්‍රී ලංකා රජය/නෙදර්ලන්ත රජය)	12,000,000	4,371,539	36
		මහ කොළඹ අප ජල කළමනාකරණ ව්‍යාපෘතිය (ශ්‍රී ලංකා රජය/ආ.සං.බැ.)	700,000,000	621,212,215	89
		මහ කොළඹ අප ජල කළමනාකරණ ව්‍යාපෘතිය (ශ්‍රී ලංකා රජය/ආ.සං.බැ.)	100,000,000	99,380,700	99
		මහ කොළඹ අප ජල කළමනාකරණ වැඩසටහන - අදියර 2 (ශ්‍රී ලංකා රජය/ආ.සං.බැ.)	1,027,700,000	1,017,612,433	99
		මහ කොළඹ අප ජල කළමනාකරණ වැඩසටහන - අදියර 2 (ශ්‍රී ලංකා රජය/ආ.සං.බැ.)	250,000,000	108,500,000	43
		මහ කොළඹ ජල සහ අප ජල කළමනාකරණ වැඩිදියුණු කිරීමේ ආයෝජන වැඩසටහන - අදියර 3 (ශ්‍රී ලංකා රජය/ආ.සං.බැ.)	1,000,000,000	423,570,499	42
		මහ කොළඹ ජල සහ අප ජල කළමනාකරණ වැඩිදියුණු කිරීමේ ආයෝජන වැඩසටහන - අදියර 3 (ශ්‍රී ලංකා රජය/ආ.සං.බැ.)	191,697,400	42,641,145	22
		151	ධීවර අමාත්‍යාංශය	කුඩා පරිමාණ කර්මාන්තපුර නගා සිටුවීම හා නවීකරණය	25,000,000
කර්මාන්තපුර සංවර්ධන වැඩසටහන	200,000,000			152,244,135	76
රෙදිපිළි නිෂ්පාදන කර්මාන්ත සඳහා විශේෂිත කලාපයක් සෑදීම - එරාවුර්	160,000,000			160,000,000	100
සුළු හා මධ්‍ය පරිමාණ කර්මාන්ත කලාප පිහිටුවීම	100,000,000			62,417,098	62
151	ධීවර අමාත්‍යාංශය	උතුරු පළාත් තිරසාර ධීවර සංවර්ධන වැඩසටහන (ආසියානු සංවර්ධන බැංකුව - ශ්‍රී ලංකා රජය)	10,000,000	14,000	0
		ධීවර අංශයේ යටිතල පහසුකම්	2,000,000,000	1,473,102,982	74
		ධීවර හා ජලජ ජීවී අංශය සංවර්ධනය	1,000,000,000	610,770,905	61
		ධීවර අංශයේ යටිතල පහසුකම් සංවර්ධනය	276,000,000	205,354,069	74



### මූල්‍ය ප්‍රකාශයන්ට සටහන්

#### උපලේඛණය (II) - සංවර්ධන ව්‍යාපෘති සඳහා ප්‍රාග්ධන ආයෝජන 2022

ශීර්ෂ අංකය	ආයතනය	ව්‍යාපෘතියේ නම	ප්‍රතිපාදනය (රු.)	වියදම (රු.)	වියදම් ප්‍රතිපාදනවල ප්‍රතිශතයක් ලෙස (%)
161	වනජීවී හා වන සංරක්ෂණ අමාත්‍යාංශය	වනජීවී ආරක්ෂණය	600,000,000	509,388,568	85
		ජෛව පද්ධති සංරක්ෂණය හා කළමනාකරණ ව්‍යාපෘතිය (ශ්‍රී ලංකා රජය/ලෝක බැංකුව)	1,416,700,000	1,310,606,041	93
		ජෛව පද්ධති සංරක්ෂණය හා කළමනාකරණ ව්‍යාපෘතිය (ශ්‍රී ලංකා රජය/ලෝක බැංකුව)	10,000,000	3,849,156	38
166	ජලසම්පාදන අමාත්‍යාංශය	වන සංරක්ෂණය	400,000,000	300,225,211	75
		වැසි ජලය එක්රැස් කිරීමේ වැඩසටහන	17,089,226	17,089,226	100
		ජල පෝෂක ප්‍රදේශ සංරක්ෂණය කිරීම හා ජල මූලාශ්‍ර දූෂණය වීම වැළැක්වීම	2,910,774	1,000,000	34
		සනීපාරක්ෂාව පිළිබඳ දකුණු ආසියානු සමුළුව පසු විපරම් කටයුතු හා දීප ව්‍යාප්ත සනීපාරක්ෂක කටයුතු	10,000,000	9,145,000	91
		ග්‍රාමීය ජල සැපයුම් හා සනීපාරක්ෂක සේවා වැඩිදියුණු කිරීම	45,853,481	38,188,858	83
		නිදහස් වකුගඩු රෝගයෙන් පීඩාවට පත් ප්‍රදේශවල ජලය ආශ්‍රිතව වැළඳෙන රෝග නිවාරණය පිළිබඳ වැඩසටහන	54,146,519	53,371,853	99
		කැගල්ල දිස්ත්‍රික්කයේ නැවත පදිංචි කිරීමේ ගම්මාන සඳහා ජල සැපයුම් පහසුකම් සැපයීම	30,000,000	13,294,099	44
		ජල සම්පාදන සහ සනීපාරක්ෂක ව්‍යාපෘතිය (ශ්‍රී ලංකා රජය-ලෝක බැංකුව)	3,050,000,000	2,967,952,477	97
		ජල සම්පාදන සහ සනීපාරක්ෂක ව්‍යාපෘතිය (ශ්‍රී ලංකා රජය-ලෝක බැංකුව)	150,000,000	150,000,000	100
		චීන ශ්‍රී ලංකා පර්යේෂණ ව්‍යාපෘතිය (නිදහස් වකුගඩු රෝගය පරීක්ෂා කිරීම සඳහා)	480,978,033	480,977,897	100
		චීන ශ්‍රී ලංකා පර්යේෂණ ව්‍යාපෘතිය (නිදහස් වකුගඩු රෝගය පරීක්ෂා කිරීම සඳහා)	24,000,000	23,925,771	100
		ගුරුවරුන්ගේ හා ඉදිරිපෙළ සෞඛ්‍ය සේවකයින්ගේ ජලය හා සනීපාරක්ෂාව සම්බන්ධ දැනුම හා කුසලතා වර්ධනය (යුනිසෙෆ්)	10,000,000	8,020,439	80
176	වරාය හා නාවික අමාත්‍යාංශය	ජාතික ජලසම්පාදන හා ජලාපවහන මණ්ඩලයේ බස්නාහිර-දකුණු ප්‍රාදේශීය සහාය මධ්‍යස්ථානවල මෙහෙයුම් කාර්යක්ෂමතාව හා වත්කම් කළමනාකරණ ධාරිතාවය වැඩි කිරීම (ශ්‍රී ලංකා රජය-ජයිකා)	32,886,000	32,885,174	100
		කාර්මික උද්‍යාන/කලාප සඳහා යටිතල පහසුකම් සැපයීම	2,500,000,000	697,074,501	28
		කුළුණු මතින් ඉදිවෙත වරාය පිවිසුම් අධිවේගී මාර්ගය ව්‍යාපෘතිය (ශ්‍රී ලංකා රජය-ආසියානු සංවර්ධන බැංකුව)	960,000,000	280,218,286	29
		කොළඹ උතුරු වරාය සංවර්ධන ව්‍යාපෘතිය සඳහා ශබ්‍යතා අධ්‍යයනය (ශ්‍රී ලංකා රජය-ආසියානු සංවර්ධන බැංකුව)	737,178,000	506,136,839	69
194	තරුණ හා ක්‍රීඩා අමාත්‍යාංශය	කොළඹ උතුරු වරාය සංවර්ධන ව්‍යාපෘතිය සඳහා ශබ්‍යතා අධ්‍යයනය (ශ්‍රී ලංකා රජය-ආසියානු සංවර්ධන බැංකුව)	86,461,360	46,331,709	54
		ක්‍රීඩා යටිතල පහසුකම් සංවර්ධනය කිරීම	40,000,000	19,832,019	50

### මූල්‍ය ප්‍රකාශයන්ට සටහන්

#### උපලේඛණය (II) - සංවර්ධන ව්‍යාපෘති සඳහා ප්‍රාග්ධන ආයෝජන 2022

ශීර්ෂ අංකය	ආයතනය	ව්‍යාපෘතියේ නම	ප්‍රතිපාදනය (රු.)	වියදම (රු.)	වියදම් ප්‍රතිපාදනවල ප්‍රතිශතයක් ලෙස (%)
198	වාරිමාර්ග අමාත්‍යාංශය	ශ්‍රී ලංකා මහවැලි අධිකාරිය මගින් ක්‍රියාත්මක කරනු ලබන කෘෂිකර්ම හා පශු සම්පත් වැඩසටහන	193,000,000	160,740,732	83
		රිදීමාලියද්ද ඒකාබද්ධ සංවර්ධන ව්‍යාපෘතිය	40,000,000	33,997,280	85
		වැලිඔය ඒකාබද්ධ සංවර්ධන ව්‍යාපෘතිය	40,000,000	37,666,000	94
		රඹකැන්ඔය ඒකාබද්ධ සංවර්ධන ව්‍යාපෘතිය	60,000,000	46,635,988	78
		ග්‍රාමීය වැව් සංවර්ධන ව්‍යාපෘතිය	993,000,000	780,082,968	79
		සුළු වාරිමාර්ග සංවර්ධනය සහ ජල පෝෂක ප්‍රදේශ ආරක්ෂා කිරීම	1,500,000,000	819,672,318	55
		පහළ මල්වතු ඔය බහුකාර්යය සංවර්ධන ව්‍යාපෘතිය	517,000,000	495,635,834	96
		ගිං නිල්වලා හැරවීම් ව්‍යාපෘතිය	25,000,000	19,191,728	77
		ඵලදායීතා ප්‍රවර්ධනය සහ වාරිමාර්ග පද්ධති කාර්යක්ෂමතාව කළමනාකරණය කිරීමේ ව්‍යාපෘතිය	100,000,000	78,659,960	79
		මොරගහකන්ද හා කළු ගඟ ජලාශ ව්‍යාපෘතිය (ශ්‍රී ලංකා රජය-චීනය-කුවේට් සහ සවුදි)	2,615,000,000	2,302,012,625	88
		මොරගහකන්ද හා කළු ගඟ ජලාශ ව්‍යාපෘතිය (ශ්‍රී ලංකා රජය-චීනය-කුවේට් සහ සවුදි)	1,141,291,995	1,135,967,958	100
		මොරගහකන්ද හා කළු ගඟ ජලාශ ව්‍යාපෘතිය (ශ්‍රී ලංකා රජය-චීනය-කුවේට් සහ සවුදි)	52,435,025	52,435,025	100
		මොරගහකන්ද හා කළු ගඟ ජලාශ ව්‍යාපෘතිය (ශ්‍රී ලංකා රජය-චීනය-කුවේට් සහ සවුදි)	411,847,242	26,847,242	7
		උමා ඔය හැරවීමේ ව්‍යාපෘතිය	4,200,000,000	4,007,855,900	95
		මහවැලි ජල සුරක්ෂිතතා ආයෝජන වැඩසටහන (ශ්‍රී ලංකා රජය-ආසියානු සංවර්ධන බැංකුව)	16,500,000,000	16,492,956,393	100
		මහවැලි ජල සුරක්ෂිතතා ආයෝජන වැඩසටහන (ශ්‍රී ලංකා රජය-ආසියානු සංවර්ධන බැංකුව)	2,895,000,000	1,170,611,144	40
		පැලවත්ත ලංකා සීනි සමාගමේ පර්යන්ත ප්‍රදේශයේ ජනාවාස භූමියෙහි වාරි සංවර්ධන සැලැස්ම	60,000,000	54,508,676	91
		කිවුල් ඔය ජලාශ ව්‍යාපෘතිය	100,000,000	31,648,523	32
		නුවරඑළිය බැරැක්ස්ලේන් වැව සංවර්ධන ව්‍යාපෘතිය	54,000,000	49,579,372	92
		ඒකාබද්ධ ජලාධාර හා ජල සම්පත් කළමනාකරණ ව්‍යාපෘතිය (ලෝක බැංකුව)	2,443,000,000	454,256,036	19
		ඒකාබද්ධ ජලාධාර හා ජල සම්පත් කළමනාකරණ ව්‍යාපෘතිය (ලෝක බැංකුව)	57,000,000	2,303,851	4
		නියමු ගොවිපල ඉඩම් ඒකාබද්ධ කිරීමේ අධ්‍යයන ව්‍යාපෘතිය (ජපානය)	50,000,000	29,460,479	59
		නියමු ගොවිපල ඉඩම් ඒකාබද්ධ කිරීමේ අධ්‍යයන ව්‍යාපෘතිය (ජපානය)	8,800,000	8,766,668	100
		දේශගුණික බලපෑම් අවම කිරීමේ බහු අදියර වැඩසටහන (ලෝක බැංකුව)	540,000,000	75,937,719	14
		දේශගුණික බලපෑම් අවම කිරීමේ බහු අදියර වැඩසටහන (ලෝක බැංකුව)	30,000,000	788,423	3
		"වාරි සෞභාග්‍යා" වැඩසටහන යටතේ ක්‍රියාත්මක වන ව්‍යාපෘති	2,333,425,737	524,291,902	22

### මූල්‍ය ප්‍රකාශයන්ට සටහන්

#### උපලේඛණය (II) - සංවර්ධන ව්‍යාපෘති සඳහා ප්‍රාග්ධන ආයෝජන 2022

ශීර්ෂ අංකය	ආයතනය	ව්‍යාපෘතියේ නම	ප්‍රතිපාදනය (රු.)	වියදම (රු.)	වියදම් ප්‍රතිපාදනවල ප්‍රතිශතයක් ලෙස (%)
		තල්පිටිගල ජලාශය	350,000,000	199,215,087	57
		ප්‍රධාන සහ මධ්‍යම වාරිමාර්ග යෝජනා ක්‍රම ප්‍රතිසංස්කරණය (හදිසි යටිතල පහසුකම් පුනරුත්ථාපන කටයුතු ද ඇතුළත්ව)	150,000,000	141,249,278	94
202	මුස්ලිම් ආගමික හා සංස්කෘතික දෙපාර්තමේන්තුව	මුස්ලිම් සංකෘතික මධ්‍යස්ථාන ඉදිකිරීම හා පල්ලි බිඳිසුණු කිරීම	6,000,000	5,888,179	98
204	හින්දු ආගමික හා සංස්කෘතික කටයුතු දෙපාර්තමේන්තුව	හින්දු කෝවිල් වැඩිදියුණු කිරීම	31,000,000	31,000,000	100
209	ජාතික ලේඛනාරක්ෂක දෙපාර්තමේන්තුව	ආදි ලේඛන කළමනාකරණය කිරීමේ වැඩසටහන	28,655,500	28,655,500	100
		ලේඛන සුවිපත්‍ර පරිගණක ගතකිරීම	5,000,000	2,336,208	47
219	ක්‍රීඩා සංවර්ධන දෙපාර්තමේන්තුව	වෙනත් මූලධන වියදම්	15,000,000	11,747,070	78
223	ශ්‍රී ලංකා නාවික හමුදාව	ත්‍රිකුණාමලයෙහි නෞකා තටාංගන ජැටියේ ඉදිකිරීම්	906,000,000	870,940,159	96
		දිය මත පාවෙන තටාකාංගනයෙහි යටිතල පහසුකම් වැඩිදියුණු කිරීම	20,000,000	16,418,995	82
		වෙනත් මූලධන වියදම්	130,000,000	114,153,691	88
237	ජාතික ක්‍රමසම්පාදන දෙපාර්තමේන්තුව	ශ්‍රී ලංකාවේ වෙළඳපොළ සන්ධානය (PALAM/A) ව්‍යාපෘතිය හරහා ස්වාධීනත්වය, සාක්ෂරතාවය සහ අවධානය ප්‍රවර්ධනය කිරීම	1,656,065,876	1,656,065,876	100
		ශ්‍රී ලංකාවේ වෙළඳපොළ සන්ධානය (PALAM/A) ව්‍යාපෘතිය හරහා ස්වාධීනත්වය, සාක්ෂරතාවය සහ අවධානය ප්‍රවර්ධනය කිරීම	14,200,000	14,185,300	100
281	ගොවිජන සංවර්ධන දෙපාර්තමේන්තුව	සුළු වාරිමාර්ග හා පුරන්කුඹුරු සංවර්ධනය - 1	735,000,000	325,917,005	44
282	වාරිමාර්ග දෙපාර්තමේන්තුව	ඇල්ලේ වැව ජලාශය	100,000,000	93,199,253	93
		කුඩාවිලච්චිය ජලාශය පුනරුත්ථාපනය කිරීම	86,000,000	56,752,646	66
		දෙමටගල්ල වැව පුනරුත්ථාපනය කිරීම	10,000,000	1,653,003	17
		උමා ඔය පහළ නිම්න සංවර්ධන ව්‍යාපෘතිය (අලිකොට ආර ගබඩා ජලාශය ඉදිකිරීම)	2,060,000,000	2,006,672,433	97
		හිබ්ලියාකඩ වත්තේගෙදර වාරිමාර්ග යටිතල පහසුකම් සංවර්ධනය කිරීම	271,000,000	221,610,430	82
284	වනජීවි සංරක්ෂණ දෙපාර්තමේන්තුව	වෙනත් මූලධන වියදම්	2,000,000	1,869,168	93
		ජාතික වනෝද්‍යානයන්හි මාර්ග ජාලය වැඩිදියුණු කිරීම	19,000,000	8,522,405	45
		වනජීවීන් සඳහා වාසස්ථාන සුපෝෂණය	78,700,000	47,820,175	61
285	කෘෂිකර්ම දෙපාර්තමේන්තුව	කෘෂිකර්ම ව්‍යාපෘති හා පුහුණු වැඩසටහන් - 1	160,000,000	58,709,496	37
289	අපනයන කෘෂිකර්ම දෙපාර්තමේන්තුව	වෙනත් මූලධන වියදම්	2,000,000	2,000,000	100
		වෙනත් මූලධන වියදම්	2,000,000	1,265,200	63
290	ධීවර හා ජලජ සම්පත් දෙපාර්තමේන්තුව	වෙරළබඩ ප්‍රදේශවල මත්ස්‍ය ගහනය වැඩිකිරීම සඳහා මත්ස්‍ය ජනාවාස නිර්මාණය කිරීම	11,300,000	2,753,819	24
311	ජාතික භෞතික සැලසුම් දෙපාර්තමේන්තුව	භෞතික සැලසුම් හා පර්යේෂණ කටයුතු	5,200,000	2,894,352	56
322	ජාතික උද්භිද උද්‍යාන දෙපාර්තමේන්තුව	රාජකීය උද්භිද උද්‍යාන සංවර්ධන ව්‍යාපෘතිය	35,500,000	35,195,748	99
332	ජාතික ප්‍රජා ජල සැපයුම් දෙපාර්තමේන්තුව	ප්‍රජා ජලසම්පාදනය වැඩිදියුණු කිරීම	100,000,000	72,359,668	72

මූල්‍ය ප්‍රකාශන

## මූල්‍ය ප්‍රකාශයන්ට සටහන්

### උපලේඛණය (II) - සංවර්ධන ව්‍යාපෘති සඳහා ප්‍රාග්ධන ආයෝජන 2022

ශීර්ෂ අංකය	ආයතනය	ව්‍යාපෘතියේ නම	ප්‍රතිපාදනය (රු.)	වියදම (රු.)	වියදම් ප්‍රතිපාදනවල ප්‍රතිශතයක් ලෙස (%)
		ප්‍රජාත විසින් පාලනය කරනු ලබන ජල යෝජනා ක්‍රම සඳහා ජල ආරක්ෂණ සැලසුම් සංවර්ධනය කිරීම (යුනිසෙෆ්)	3,696,000	1,375,552	37
		"ප්‍රජා ජාල අභිමත්" ජල සම්පාදන යෝජනා ක්‍රමය	500,000,000	399,415,618	80
336	වෙළඳ නාවික ලේකම් කාර්යාලය	නාවිකයන්ගේ අනන්‍යතා ලේඛණය සමඟ අනුකූල වීම සඳහා ජෛවමිතිය සහිත යෝග්‍යතා සහතික සහ නැවියන් අඛණ්ඩව සේවයේ යෙදවීමේ සහතික නිකුත් කිරීමේ පද්ධතිය නිර්මාණය කිරීම	10,700,000	10,609,746	99
	එකතුව		332,225,744,737	271,129,449,783	

මූල්‍ය ප්‍රකාශයන්ට සටහන්

පළමු කොටස III - 2022 වර්ෂයේ වැය ශීර්ෂ අනුව වියදම හා අයවැය ප්‍රතිපාදන පිළිබඳ සාරාංශය

ශීර්ෂය	ආයතනය	එකතුව		ප්‍රතිපාදනය		ප්‍රතිපාදනය		ප්‍රතිපාදනය		ප්‍රතිපාදනය		ප්‍රතිපාදනය		ප්‍රතිපාදනය	
		වියදම	ඉතිරිය	වියදම	%	වියදම	%	වියදම	%	වියදම	%	වියදම	%	වියදම	%
1	අතිගරු ජනාධිපති	3,044,964	312,640	2,732,324	90	2,421,306	90	2,193,382	91	227,924	91	623,658	86	84,716	86
2	අග්‍රාමාත්‍ය කාර්යාලය	1,442,750	132,303	1,310,447	91	1,209,450	91	1,082,133	89	127,317	89	233,300	98	4,986	98
4	උපවිද්‍යාධිකරණවල විනිශ්චයකාරවරු	423,876	13,732	410,144	97	413,076	97	405,476	98	7,600	98	10,800	43	6,133	43
5	අමාත්‍යාංශ මණ්ඩල කාර්යාලය	217,950	55,544	162,406	75	182,960	75	137,665	75	45,295	75	34,990	71	10,250	71
6	රාජ්‍ය සේවා කොමිෂන් සභාව	303,963	16,821	287,142	94	291,820	94	276,729	95	15,091	95	12,143	86	1,730	86
7	අධිකරණ සේවා කොමිෂන් සභාව	100,542	13,512	87,030	87	99,442	87	86,681	87	12,761	87	1,100	32	751	32
8	ජාතික පොලීස් කොමිෂන් සභාව	153,010	7,448	145,562	95	147,839	95	141,183	95	6,655	95	5,171	85	793	85
9	පරිපාලන අභියාචන විනිශ්චය අධිකාරිය	32,105	1,316	30,789	96	31,905	96	30,589	96	1,316	96	200	100	0	100
10	අල්ලස් හෝ දූෂණ චෝදනා විමර්ශන කොමිෂන් සභාව	591,445	41,326	550,119	93	575,439	93	537,427	93	38,012	93	16,006	79	3,314	79
11	මුදල් කොමිෂන් සභා කාර්යාලය	100,876	13,531	87,345	87	97,826	87	84,518	86	13,308	86	3,050	93	223	93
13	ශ්‍රී ලංකා මාතලේ ගිවිසුම් කොමිෂන් සභාව	238,892	14,019	224,873	94	235,300	94	222,767	95	12,533	95	3,592	59	1,486	59
16	පාර්ලිමේන්තුව	3,439,810	191,786	3,248,024	94	3,300,810	94	3,199,458	97	101,352	97	139,000	35	90,434	35
17	පාර්ලිමේන්තුවේ සහායක කමිටු මාරු කාර්යාලය	65,150	767	64,383	99	63,570	99	63,007	99	563	99	1,580	87	204	87
18	පාර්ලිමේන්තුවේ ආණ්ඩු පක්ෂයේ ප්‍රධාන සංවිධායකවරුන්ගේ කාර්යාලය	159,085	36,663	122,422	77	157,785	77	121,649	77	36,136	77	1,300	59	527	59
19	පාර්ලිමේන්තුවේ විපක්ෂ නායකවරුන්ගේ කාර්යාලය	199,080	4,207	194,873	98	183,080	98	180,629	99	2,451	99	16,000	89	1,756	89
20	මුද්‍රාපිටි කොමිෂන් සභාව	928,240	52,692	875,548	94	867,240	94	852,335	98	14,905	98	61,000	38	37,787	38
21	ජාතික විදේශන කාර්යාලය	2,132,580	42,840	2,089,740	98	2,112,080	98	2,074,682	98	37,398	98	20,500	73	5,443	73
22	පරිපාලන කටයුතු පිළිබඳ පාර්ලිමේන්තු කොමසාරිස් කාර්යාලය	28,850	3,475	25,375	88	28,650	88	25,370	89	3,280	89	200	3	195	3
25	සීමා නිර්ණය කොමිෂන් සභාව	15,985	1,885	14,100	88	15,910	88	14,082	89	1,828	89	75	23	58	23
101	මුදල් අමාත්‍යාංශය	1,992,684	227,974	1,764,710	89	1,436,839	89	1,288,632	90	148,207	90	555,845	86	79,767	86
102	මුදල් අමාත්‍යාංශය	4,065,231	1,202,553	2,862,678	70	2,019,178	70	1,618,546	80	400,631	80	2,046,053	61	801,922	61
103	ආරක්ෂක අමාත්‍යාංශය	29,339,416	2,078,888	27,260,528	93	14,933,826	93	14,522,172	97	411,654	97	14,405,590	88	1,667,235	88
105	ජනමාධ්‍ය අමාත්‍යාංශය	749,900	184,043	565,857	75	468,000	75	431,769	92	36,231	92	281,900	48	147,811	48
110	අධිකරණ අමාත්‍යාංශය	8,254,925	3,405,775	4,849,150	59	2,734,695	59	2,338,619	86	396,076	86	5,520,230	45	3,009,698	45
111	පොලීසි අමාත්‍යාංශය	256,586,139	15,733,941	240,852,198	94	211,148,000	94	207,456,170	98	3,691,830	98	45,438,139	73	12,042,111	73
112	විදේශ අමාත්‍යාංශය	17,860,010	3,061,755	14,798,255	83	17,379,611	83	14,704,722	85	2,674,889	85	480,399	19	386,866	19
116	වෙළඳ අමාත්‍යාංශය	8,452,980	623,654	7,829,326	93	4,074,530	93	3,618,237	89	456,293	89	4,378,450	96	167,360	96
117	මහාමාර්ග අමාත්‍යාංශය	272,061,800	57,099,398	214,962,402	79	11,142,478	79	10,253,258	92	889,220	92	260,919,322	78	56,210,179	78
118	කෘෂිකර්ම අමාත්‍යාංශය	123,052,375	27,901,363	95,151,012	77	91,588,214	77	66,896,575	73	24,691,639	73	31,464,161	90	3,209,724	90
119	විදුලිබල අමාත්‍යාංශය	274,954,939	267,443,869	7,511,070	97	786,958	97	650,443	83	136,515	83	274,167,981	97	7,374,556	97
122	ඉඩම් අමාත්‍යාංශය	3,385,000	2,573,046	811,954	76	653,000	76	581,738	89	71,262	89	2,732,000	73	740,691	73
123	නානවික සංවර්ධනය හා නිවාස අමාත්‍යාංශය	25,871,838	1,820,456	24,051,382	93	2,162,265	93	2,033,889	94	128,376	94	23,709,573	93	1,692,080	93
126	අධ්‍යාපන අමාත්‍යාංශය	138,966,450	16,552,306	122,414,144	88	106,947,545	88	100,002,892	94	6,944,653	94	32,018,905	70	9,607,652	70
130	රාජ්‍ය සේවා, පළාත් සභා හා පළාත් පාලන අමාත්‍යාංශය	64,096,000	7,946,401	56,149,599	88	42,691,624	88	39,891,973	93	2,799,651	93	21,404,376	76	5,146,750	76

මූල්‍ය ප්‍රකාශන

මූල්‍ය ප්‍රකාශයන්ට සටහන්

රු. '000

පළමුවැන්න III - 2022 වර්ෂයේ වැය ශීර්ෂ අනුව වියදම හා අයවැය ප්‍රතිපාදන පිළිබඳ සාරාංශය

ශීර්ෂය	ආයතනය	ප්‍රතිපාදනය	එකතුව	රුහිරිය	%	ප්‍රතිපාදනය	වියදම	ප්‍රතිපාදන	රුහිරිය	%	ප්‍රතිපාදනය	වියදම	ප්‍රතිපාදන	රුහිරිය	%
135	වැවිලි අමාත්‍යාංශය	13,801,385	10,431,848	3,369,537	76	3,782,338	3,606,048	176,291	95	10,019,047	6,825,801	3,193,246	68		
149	කර්මාන්ත අමාත්‍යාංශය	4,287,090	3,327,359	959,731	78	1,940,733	1,623,328	317,405	84	2,346,357	1,704,031	642,326	73		
151	ධීර අමාත්‍යාංශය	6,415,575	5,227,161	1,188,414	81	2,919,671	2,793,536	126,135	96	3,493,904	2,433,625	1,062,279	70		
160	පරිසර අමාත්‍යාංශය	1,691,375	1,510,801	180,574	89	1,228,375	1,222,663	5,712	100	463,000	288,138	174,862	62		
161	වනජීව හා වන සංරක්ෂණ අමාත්‍යාංශය	2,707,200	2,329,451	377,749	86	270,100	200,092	70,008	74	2,437,100	2,129,359	307,741	87		
166	ජලසම්පාදන අමාත්‍යාංශය	32,223,708	31,156,523	1,067,185	97	442,678	407,049	35,629	92	31,781,030	30,749,474	1,031,556	97		
171	නාන්තා, මෙම කටයුතු සහ සමාජ වලංගුකරණ අමාත්‍යාංශය	32,638,686	18,645,815	13,992,871	57	28,061,769	14,684,118	13,377,651	52	4,576,917	3,961,697	615,220	87		
176	වරාය හා නාවික අමාත්‍යාංශය	6,413,614	2,799,698	3,613,917	44	930,898	870,906	59,992	94	5,482,716	1,928,791	3,553,925	35		
186	තාක්ෂණ අමාත්‍යාංශය	3,728,240	2,426,751	1,301,489	65	1,185,065	1,007,147	177,918	85	2,543,175	1,419,604	1,123,571	56		
187	ආයෝජන ප්‍රවර්ධන අමාත්‍යාංශය	144,600	121,105	23,495	84	137,440	116,372	21,068	85	7,160	4,733	2,427	66		
189	මහජන ආරක්ෂක අමාත්‍යාංශය	12,094,630	11,274,310	820,320	93	10,828,490	10,414,758	413,732	96	1,266,140	859,552	406,588	68		
193	කම්කරු අමාත්‍යාංශය	1,774,850	1,671,391	103,459	94	1,529,850	1,498,264	31,586	98	245,000	173,127	71,873	71		
194	තරුණ හා ක්‍රීඩා අමාත්‍යාංශය	5,840,584	4,106,238	1,734,346	70	4,138,189	3,314,771	823,418	80	1,702,395	791,467	910,928	46		
198	වාරිමාර්ග අමාත්‍යාංශය	63,670,000	49,397,498	14,272,502	78	3,661,000	3,580,398	80,602	98	60,009,000	45,817,100	14,191,900	76		
201	රොදා කටයුතු දෙපාර්තමේන්තුව	1,276,500	1,180,604	95,896	92	1,209,917	1,131,762	78,154	94	66,583	48,841	17,742	73		
202	මුසිලිම ආගමික හා සංස්කෘතික කටයුතු දෙපාර්තමේන්තුව	153,000	122,010	30,990	80	137,000	107,589	29,411	79	16,000	14,421	1,579	90		
203	ක්‍රීඩකාර්මික ආගමික කටයුතු දෙපාර්තමේන්තුව	183,000	168,297	14,703	92	171,000	159,127	11,873	93	12,000	9,170	2,830	76		
204	විද්‍යා, ආගමික හා සංස්කෘතික කටයුතු දෙපාර්තමේන්තුව	247,000	225,334	21,666	91	211,500	190,385	21,115	90	35,500	34,949	551	98		
205	මහ භාරතා දෙපාර්තමේන්තුව	76,000	70,661	5,339	93	73,000	68,282	4,718	94	3,000	2,378	622	79		
206	සංස්කෘතික කටයුතු දෙපාර්තමේන්තුව	875,000	747,465	127,535	85	760,000	710,546	49,454	93	115,000	36,920	78,080	32		
207	පුරාවිද්‍යා දෙපාර්තමේන්තුව	1,388,000	1,185,860	202,140	85	1,271,720	1,100,421	171,299	87	116,281	85,439	30,842	73		
208	ජාතික කෞතුකාගාර දෙපාර්තමේන්තුව	447,000	329,218	117,782	74	275,000	257,263	17,737	94	172,000	71,955	100,045	42		
209	ජාතික ලේඛනාධිකාරී දෙපාර්තමේන්තුව	281,000	191,034	89,966	68	168,000	134,974	33,026	80	113,000	56,940	56,940	50		
210	ප්‍රවාහන දෙපාර්තමේන්තුව	396,000	295,747	100,253	75	315,000	270,774	44,226	86	81,000	24,973	56,027	31		
211	රජයේ මුද්‍රණ දෙපාර්තමේන්තුව	3,390,000	3,164,439	225,561	93	3,245,000	3,066,042	178,958	94	145,000	98,397	46,603	68		
212	විගහ දෙපාර්තමේන්තුව	4,709,000	4,580,546	128,454	97	4,619,000	4,550,821	68,179	99	90,000	29,724	60,276	33		
213	අධ්‍යාපන ප්‍රකාශන දෙපාර්තමේන්තුව	171,000	116,350	54,650	68	86,650	79,540	7,110	92	84,350	36,809	47,541	44		
214	විශ්වවිද්‍යාල ප්‍රතිපාදන කොමිෂන් සභාව දෙපාර්තමේන්තුව	61,564,000	58,017,056	3,546,944	94	56,864,000	54,974,913	1,889,087	97	4,700,000	3,042,143	1,657,857	65		
215	කාර්මික අධ්‍යාපන හා පුහුණු කිරීමේ දෙපාර්තමේන්තුව	2,377,000	2,183,390	193,610	92	2,267,000	2,148,877	118,123	95	110,000	34,514	75,486	31		
216	සමාජ සේවා දෙපාර්තමේන්තුව	825,500	775,392	50,108	94	786,250	758,898	27,352	97	39,250	16,494	22,756	42		
217	පරිවහන හා මාර්ග සේවා දෙපාර්තමේන්තුව	433,915	425,112	8,803	98	370,740	365,877	4,863	99	63,175	59,235	3,940	94		
219	ක්‍රීඩා සංවර්ධන දෙපාර්තමේන්තුව	981,100	801,517	179,583	82	778,569	620,471	158,098	80	202,531	181,045	21,486	89		
220	ආයුර්වේද දෙපාර්තමේන්තුව	1,959,646	1,867,242	92,404	95	1,924,044	1,839,206	84,838	96	35,602	28,036	7,566	79		
221	කම්කරු දෙපාර්තමේන්තුව	2,944,000	2,578,282	365,718	88	2,489,282	2,298,071	190,929	92	455,000	280,211	174,789	62		
222	ශ්‍රී ලංකා සුදු හමුදාව	205,787,252	193,691,205	12,096,047	94	200,913,252	189,519,389	11,393,863	94	4,874,000	4,171,816	702,184	86		
223	ශ්‍රී ලංකා නාවික හමුදාව	68,845,455	61,429,009	7,416,446	89	61,930,315	55,614,108	6,316,207	90	6,915,140	5,814,901	1,100,239	84		
224	ශ්‍රී ලංකා ගුවන් හමුදාව	55,235,705	42,016,452	13,219,253	76	42,963,415	37,434,505	5,528,910	87	12,272,290	4,581,947	7,690,343	37		

මූල්‍ය ප්‍රකාශයන්ට සටහන්

පළාලේකය III - 2022 වර්ෂයේ වැය ශීර්ෂ අනුව වියදම හා අයවැය ප්‍රතිපාදන පිළිබඳ සාරාංශය

ශීර්ෂය	ආයතනය	එකතුව		ප්‍රතිපාදනය		ප්‍රතිපාදනය		ප්‍රතිපාදනය		ප්‍රතිපාදනය		ප්‍රතිපාදනය		ප්‍රතිපාදනය	
		වියදම	%	වියදම	%	වියදම	%	වියදම	%	වියදම	%	වියදම	%	වියදම	%
225	පොලීස් දෙපාර්තමේන්තුව	100,779,620	94	95,133,448	5,646,172	94	94,368,560	90,615,700	3,752,860	96	6,411,060	4,517,748	1,893,312	70	
226	ආගමන හා විමලන දෙපාර්තමේන්තුව	3,822,810	92	3,525,492	297,318	92	2,017,310	2,006,816	10,494	99	1,805,500	1,518,675	286,825	84	
227	පුද්ගලයින් ලියාපදිංචි කිරීමේ දෙපාර්තමේන්තුව	1,786,600	94	1,686,534	100,066	94	1,461,120	1,383,693	77,427	95	325,480	302,841	22,639	93	
228	අධිකරණ පරිපාලනය	11,175,600	95	10,616,079	559,521	95	8,970,450	8,844,864	125,586	99	2,205,150	1,771,214	433,936	80	
229	නීතිපති දෙපාර්තමේන්තුව	1,886,940	92	1,743,881	143,059	92	1,613,130	1,600,012	13,118	99	273,810	143,869	129,941	53	
230	නීති කෙටුම්පත් සම්පාදන දෙපාර්තමේන්තුව	136,830	97	133,196	3,634	97	135,680	132,510	3,170	98	1,150	686	464	60	
231	ණය සහකාරයක මණ්ඩලීය දෙපාර්තමේන්තුව	40,630	91	37,013	3,617	91	39,900	36,912	2,988	93	730	101	629	14	
232	බන්ධනාගාර දෙපාර්තමේන්තුව	9,105,600	92	8,395,923	709,677	92	8,705,890	8,068,960	636,930	93	399,710	326,963	72,747	82	
233	රජයේ රථ පරීක්ෂක දෙපාර්තමේන්තුව	677,260	78	530,966	146,294	78	496,210	473,207	23,003	95	181,050	57,759	123,291	32	
234	ශ්‍රේෂ්ඨාධිකරණයේ රෙජිස්ට්‍රාර්	311,580	96	300,416	11,164	96	309,550	299,466	10,084	97	2,030	951	1,079	47	
235	නීති කොමිෂන් සභා දෙපාර්තමේන්තුව	18,380	87	15,966	2,414	87	17,780	15,734	2,046	88	600	232	368	39	
236	රාජ්‍ය භාෂා දෙපාර්තමේන්තුව	174,000	92	159,601	14,399	92	171,000	156,965	14,035	92	3,000	2,635	365	88	
237	ජාතික ක්‍රමවේදය දෙපාර්තමේන්තුව	189,919,620	87	165,615,564	24,304,056	87	132,855,675	109,099,855	23,755,819	82	57,063,945	56,515,709	548,237	99	
238	රාජ්‍ය මූල්‍ය ප්‍රතිපත්ති දෙපාර්තමේන්තුව	81,105	86	69,463	11,642	86	80,424	69,051	11,373	86	681	412	270	60	
239	විදේශ සම්පත් දෙපාර්තමේන්තුව	2,739,552	96	2,630,874	108,678	96	338,018	232,797	105,221	69	2,401,534	2,398,077	3,457	100	
240	ජාතික අයවැය දෙපාර්තමේන්තුව	1,185,116	24	281,935	903,180	24	907,116	196,563	710,553	22	278,000	85,373	192,627	31	
241	රාජ්‍ය වාහන දෙපාර්තමේන්තුව	137,036,180	100	136,995,671	40,509	100	99,887	99,334	553	99	136,936,293	136,896,338	39,955	100	
242	කළමනාකරණ සේවා දෙපාර්තමේන්තුව	119,920	77	92,859	27,061	77	117,520	92,055	25,465	78	2,400	804	1,596	34	
243	සාමන්ත මූල්‍ය දෙපාර්තමේන්තුව	39,700,110	82	32,639,955	7,060,154	82	20,959,605	20,333,264	626,341	97	18,740,505	12,306,692	6,433,813	66	
244	වෙළඳ සහ ආවේණික ප්‍රතිපත්ති දෙපාර්තමේන්තුව	67,473	94	63,454	4,019	94	65,248	63,310	1,938	97	2,225	144	2,081	6	
245	රාජ්‍ය මුදල් දෙපාර්තමේන්තුව	93,090	96	89,528	3,562	96	86,990	83,507	3,483	96	6,100	6,021	79	99	
246	දේශීය ආදායම් දෙපාර්තමේන්තුව	9,647,099	90	8,713,095	934,004	90	4,512,405	4,081,570	430,835	90	5,134,694	4,631,525	503,169	90	
247	ශ්‍රී ලංකා රේගුව	5,180,658	91	4,696,897	483,761	91	3,610,033	3,185,771	424,262	88	1,570,625	1,511,126	59,499	96	
248	සුරාබදු දෙපාර්තමේන්තුව	2,021,550	91	1,839,224	182,326	91	1,824,550	1,770,977	53,573	97	197,000	68,247	128,753	35	
249	භාණ්ඩාගාර මෙහෙයුම් දෙපාර්තමේන්තුව	3,153,915,314	95	3,003,289,054	150,626,260	95	1,643,434,454	1,570,824,325	72,610,129	96	1,510,480,860	1,432,464,729	78,016,131	95	
250	රාජ්‍ය ගිණුම් දෙපාර්තමේන්තුව	104,138	84	87,091	17,047	84	85,588	83,280	2,308	97	18,550	3,811	14,739	21	
251	තක්සේරු දෙපාර්තමේන්තුව	577,700	93	537,805	39,895	93	548,000	523,969	24,031	96	29,700	13,836	15,864	47	
252	ජනලේඛන හා සංඛ්‍යාලේඛන දෙපාර්තමේන්තුව	1,636,600	68	1,104,582	531,418	68	1,090,300	1,035,829	54,471	95	545,700	68,753	476,947	13	
253	විග්‍රාම වැටුප් දෙපාර්තමේන්තුව	360,515,000	97	350,069,784	10,445,216	97	360,473,000	350,053,607	10,419,393	97	42,000	16,177	25,823	39	
254	රෙජිස්ට්‍රාර් ජනරාල් දෙපාර්තමේන්තුව	2,622,000	96	2,526,697	95,303	96	2,524,000	2,481,590	42,410	98	98,000	45,108	52,892	46	
255	දිස්ත්‍රික් ලේකම් කාර්යාලය - කොළඹ	2,186,000	90	1,961,598	224,402	90	1,107,000	1,015,367	91,633	92	1,079,000	946,231	132,769	88	
256	දිස්ත්‍රික් ලේකම් කාර්යාලය - ගම්පහ	2,674,000	97	2,600,827	73,173	97	1,394,000	1,365,402	28,598	98	1,280,000	1,235,425	44,575	97	
257	දිස්ත්‍රික් ලේකම් කාර්යාලය - කළුතර	1,595,000	97	1,543,056	51,944	97	1,271,000	1,244,520	26,480	98	324,000	298,536	25,464	92	
258	දිස්ත්‍රික් ලේකම් කාර්යාලය - මහනුවර	2,450,000	96	2,349,594	100,406	96	1,679,000	1,608,973	70,027	96	771,000	740,622	30,378	96	
259	දිස්ත්‍රික් ලේකම් කාර්යාලය - මාතලේ	1,098,000	98	1,071,980	26,020	98	891,000	870,260	20,740	98	207,000	201,720	5,280	97	
260	දිස්ත්‍රික් ලේකම් කාර්යාලය - නුවරඑළිය	994,000	93	920,979	73,021	93	608,000	583,986	24,014	96	386,000	336,993	49,007	87	
261	දිස්ත්‍රික් ලේකම් කාර්යාලය - හැරලේ	2,498,000	91	2,276,203	221,797	91	1,596,000	1,547,353	48,647	97	902,000	728,850	173,150	81	
262	දිස්ත්‍රික් ලේකම් කාර්යාලය - මාතර	1,612,000	96	1,549,990	62,010	96	1,361,000	1,334,024	26,976	98	251,000	215,965	35,035	86	
263	දිස්ත්‍රික් ලේකම් කාර්යාලය - හම්බන්තොට	1,220,565	94	1,144,959	75,606	94	1,015,000	950,994	64,006	94	205,565	193,964	11,601	94	

මූල්‍ය ප්‍රකාශන

මූල්‍ය ප්‍රකාශයන්ට සටහන්

ශීර්ෂය	ආයතනය		එකතුව		පුනරාවර්තන		ප්‍රාග්ධන		රු. 000
	මුද්‍රාපාදනය	වියදම	මුද්‍රාපාදනය	වියදම	මුද්‍රාපාදනය	වියදම	මුද්‍රාපාදනය	වියදම	
264	1,561,000	1,559,968	1,032	1,032	1,239,000	1,238,361	322,000	321,608	100
265	440,000	400,936	39,064	39,064	317,500	291,913	122,500	109,024	89
266	431,000	394,915	36,085	36,085	301,000	282,688	130,000	112,227	86
267	624,000	580,753	43,247	43,247	373,500	356,567	250,500	224,187	89
268	509,000	483,351	25,649	25,649	359,000	337,898	150,000	145,453	97
269	1,878,000	1,643,553	234,447	234,447	983,000	966,689	895,000	676,864	76
270	1,794,000	1,750,035	43,965	43,965	1,273,000	1,241,928	521,000	508,107	98
271	1,117,000	797,668	319,332	319,332	612,000	580,511	505,000	217,157	43
272	2,923,000	2,791,688	131,312	131,312	2,405,000	2,321,902	518,000	469,786	91
273	1,314,000	1,214,394	99,606	99,606	915,000	875,631	399,000	338,763	85
274	1,505,000	1,469,534	35,466	35,466	1,158,000	1,131,410	347,000	338,124	97
275	903,000	813,293	89,707	89,707	598,000	541,442	305,000	271,851	89
276	1,604,000	1,292,128	311,872	311,872	987,000	918,699	617,000	373,428	61
277	940,000	784,608	155,392	155,392	669,000	645,192	271,000	139,416	51
278	1,517,506	1,436,567	80,939	80,939	1,220,000	1,167,040	297,506	269,527	91
279	1,665,000	1,509,622	155,378	155,378	1,114,900	1,077,629	550,100	431,993	79
280	127,500	82,786	44,714	44,714	89,000	82,590	38,500	196	1
281	10,052,700	9,212,326	840,374	840,374	8,839,200	8,686,591	1,213,500	525,736	43
282	9,662,000	8,691,339	970,661	970,661	3,595,500	3,553,971	6,066,500	5,137,367	85
283	2,209,000	2,113,564	95,436	95,436	1,643,000	1,581,485	566,000	532,078	94
284	2,256,000	2,161,466	94,534	94,534	2,029,000	2,013,459	227,000	148,007	65
285	6,987,800	6,405,773	582,027	582,027	5,367,800	5,138,752	1,620,000	1,267,022	78
286	579,970	489,198	90,772	90,772	509,370	467,612	70,600	21,586	31
287	582,646	578,794	3,852	3,852	573,146	572,241	9,500	6,553	69
288	4,595,510	4,187,501	408,009	408,009	4,321,710	4,125,819	273,800	61,682	23
289	1,102,000	1,035,161	66,839	66,839	821,000	770,841	281,000	264,320	94
290	1,025,725	988,590	37,135	37,135	718,119	693,618	307,606	294,972	96
291	527,745	490,210	37,535	37,535	336,660	324,443	191,085	165,768	87
292	1,187,600	1,109,292	78,308	78,308	698,600	678,994	489,000	430,298	88
293	1,114,000	1,026,678	87,322	87,322	398,000	359,866	716,000	666,812	93
294	749,000	691,408	57,592	57,592	569,000	545,499	180,000	145,909	81
295	206,300	103,833	102,467	102,467	198,300	98,703	8,000	5,130	64
296	140,405	117,034	23,371	23,371	108,155	106,551	32,250	10,483	33
297	80,690	76,661	4,029	4,029	80,690	76,661	0	0	0
298	170,300	169,321	979	979	170,300	169,321	0	0	0
299	48,000	46,651	1,349	1,349	48,000	46,651	0	0	0



මූල්‍ය ප්‍රකාශයන්ට සටහන්

පළමු කොටස III - 2022 වර්ෂයේ වැය ශීර්ෂ අනුව වියදම හා අයවැය ප්‍රතිපාදන පිළිබඳ සාරාංශය

ශීර්ෂය	ආයතනය	එකතුව		ප්‍රතිපාදනය		ප්‍රතිපාදනය		ප්‍රතිපාදනය		ප්‍රතිපාදනය		ප්‍රතිපාදනය		ප්‍රතිපාදනය		
		වියදම	ඉතිරිය	%	වියදම	ඉතිරිය	%	වියදම	ඉතිරිය	%	වියදම	ඉතිරිය	%	වියදම	ඉතිරිය	%
300	ආහාර කොමසාරිස් දෙපාර්තමේන්තුව	452,000	351,158	22	88,400	3,787	84,613	363,600	16,229	347,371	96	3,787	84,613	363,600	16,229	4
301	සමුපකාර සංවර්ධන දෙපාර්තමේන්තුව	94,000	3,472	96	72,800	1,758	71,042	21,200	19,486	1,714	98	1,758	21,200	19,486	92	
302	සමුපකාර සේවක කොමිෂන් සභාව	21,700	2,300	89	20,300	2,068	18,232	1,400	1,168	232	90	2,068	1,400	1,168	83	
303	ජේෂ් කර්මාන්ත දෙපාර්තමේන්තුව	345,500	4,996	99	314,249	4,825	309,424	31,251	31,080	171	99	4,825	31,251	31,080	99	
304	කාලගුණ විද්‍යා දෙපාර්තමේන්තුව	791,770	369,224	47	366,740	15,150	351,590	425,030	17,634	407,396	4	15,150	425,030	17,634	4	
306	ශ්‍රී ලංකා දුම්රිය දෙපාර්තමේන්තුව	42,697,150	165,719	100	23,546,800	34,180	23,512,620	19,150,350	19,018,811	131,539	99	34,180	19,150,350	19,018,811	99	
307	මෝටර් රථ ප්‍රවාහන දෙපාර්තමේන්තුව	2,555,000	1,835,894	72	1,585,000	255,616	1,329,384	970,000	506,509	463,491	52	255,616	970,000	506,509	52	
308	තැපැල් දෙපාර්තමේන්තුව	16,726,000	16,275,630	97	16,374,000	273,125	16,100,875	352,000	174,755	177,245	50	273,125	352,000	174,755	50	
309	ගොඩනැගිලි දෙපාර්තමේන්තුව	557,910	537,277	96	530,270	19,435	510,835	27,641	26,442	1,198	96	19,435	27,641	26,442	96	
310	රජයේ කර්මාන්ත ආයතන	200,430	175,283	87	149,630	5,920	143,710	50,800	31,572	19,228	62	5,920	50,800	31,572	62	
311	ජාතික භෞතික සැලසුම් දෙපාර්තමේන්තුව	213,640	184,217	86	184,480	8,502	175,978	29,160	8,239	20,921	28	8,502	29,160	8,239	28	
312	රැකියා සහ සේවක පළාත් සභාව	56,789,000	55,228,730	97	54,905,000	1,016,570	53,888,430	1,884,000	1,340,300	543,700	71	1,016,570	1,884,000	1,340,300	71	
313	මධ්‍යම පළාත් සභාව	42,718,000	36,748,103	86	40,527,000	5,345,048	35,181,952	2,191,000	1,566,151	624,849	71	5,345,048	2,191,000	1,566,151	71	
314	දකුණු පළාත් සභාව	40,582,000	39,309,460	97	38,566,000	552,040	38,013,960	2,016,000	1,295,500	720,500	64	552,040	2,016,000	1,295,500	64	
315	උතුරු පළාත් සභාව	30,867,000	29,395,260	95	28,400,000	799,640	27,600,360	2,467,000	1,794,900	672,100	73	799,640	2,467,000	1,794,900	73	
316	වයඹ පළාත් සභාව	38,791,000	37,367,260	96	36,526,000	706,300	35,819,700	2,265,000	1,547,560	717,440	68	706,300	2,265,000	1,547,560	68	
317	උතුරු මැද පළාත් සභාව	25,157,000	22,101,695	88	22,601,000	2,244,205	20,356,795	2,556,000	1,744,900	811,100	68	2,244,205	2,556,000	1,744,900	68	
318	ඌව පළාත් සභාව	29,711,000	28,466,060	96	26,958,000	352,340	26,605,660	2,753,000	1,860,400	892,600	68	352,340	2,753,000	1,860,400	68	
319	සබරගමුව පළාත් සභාව	35,545,000	32,868,375	92	33,380,000	2,073,226	31,306,774	2,165,000	1,561,601	603,399	72	2,073,226	2,165,000	1,561,601	72	
320	සිවිල් ආරක්ෂක දෙපාර්තමේන්තුව	20,201,080	19,332,239	96	19,988,480	868,841	19,151,205	212,600	181,034	31,566	85	868,841	212,600	181,034	85	
321	නැගෙනහිර පළාත් සභාව	32,983,000	31,614,590	96	30,443,000	479,210	29,963,790	2,540,000	1,650,800	889,200	65	479,210	2,540,000	1,650,800	65	
322	ජාතික උද්භිද උද්‍යාන දෙපාර්තමේන්තුව	747,300	741,103	99	576,200	3,280	572,920	171,100	168,183	2,917	98	3,280	171,100	168,183	98	
323	නීති කටයුතු දෙපාර්තමේන්තුව	23,025	17,236	75	22,650	5,441	17,209	375	27	348	7	5,441	375	27	348	7
324	කළමනාකරණ විභාග දෙපාර්තමේන්තුව	64,140	58,929	92	62,333	5,009	57,324	1,807	1,605	202	89	5,009	1,807	1,605	202	89
325	ශ්‍රී ලංකා වෙරළාසන්නය දෙපාර්තමේන්තුව	506,600	336,771	66	65,600	2,418	63,182	441,000	273,589	167,411	62	2,418	441,000	273,589	62	
326	ප්‍රජා පාදක විශේෂඥ දෙපාර්තමේන්තුව	529,640	491,626	93	519,850	32,910	486,940	9,790	4,686	5,104	48	32,910	9,790	4,686	48	
327	ඉඩම් පරිහරණ ප්‍රතිපත්ති සැලසුම් දෙපාර්තමේන්තුව	519,250	496,824	96	487,210	17,004	470,206	32,040	26,618	5,422	83	17,004	32,040	26,618	83	
328	මිනිස්සිටි හා රැකියා දෙපාර්තමේන්තුව	525,466	520,214	99	503,079	3,603	499,476	22,387	20,739	1,648	93	3,603	22,387	20,739	93	
329	තොරතුරු තාක්ෂණ කළමනාකරණ දෙපාර්තමේන්තුව	318,290	213,796	67	316,040	103,717	212,323	2,250	1,473	777	65	103,717	2,250	1,473	65	
331	සමෘද්ධි සංවර්ධන දෙපාර්තමේන්තුව	83,368,300	54,021,518	65	83,203,600	29,281,630	53,921,970	164,700	99,548	65,152	60	29,281,630	164,700	99,548	60	
332	ජාතික ප්‍රජා ජල සැලසුම් දෙපාර්තමේන්තුව	941,176	787,174	84	331,930	20,200	311,730	609,246	475,444	133,802	78	20,200	609,246	475,444	78	
333	කොමිස්නර්ස් ජනරාල් කාර්යාලය	35,610	33,875	95	35,324	1,734	33,589	287	285	1	100	1,734	287	285	1	
334	රක්ෂක සංවර්ධන කාර්ය සාධක වල කොමිස්නර්ස්	13,769,880	8,691,370	63	13,721,180	5,078,510	8,650,806	48,700	40,564	8,136	83	5,078,510	48,700	40,564	83	
335	ජාතික අධ්‍යාපන කොමිෂන් සභාව	72,000	61,630	86	61,000	3,755	57,245	11,000	4,386	6,614	40	3,755	11,000	4,386	40	
336	වෙළඳ නාමික ලේඛන කාර්යාලය	108,800	100,129	92	95,800	6,992	88,808	13,000	11,321	1,679	87	6,992	13,000	11,321	87	
එකතුව		6,482,350,544	5,985,984,998	92	3,791,498,005	3,539,236,889	3,539,236,889	2,690,852,539	2,446,748,110	244,104,429		3,539,236,889	2,690,852,539	2,446,748,110	244,104,429	

මූල්‍ය ප්‍රකාශන

## මූල්‍ය ප්‍රකාශයන්ට සටහන්

### උපලේඛණය IV - බැඳීම් හා බැරකම් පිළිබඳ ප්‍රකාශය - 2022

රු.

අංකය	අමාත්‍යාංශය / දෙපාර්තමේන්තුව	පුනරාවර්තන		ප්‍රාග්ධන		එකතුව	
		බැඳීම් ශේෂය	බැරකම් ශේෂය	බැඳීම් ශේෂය	බැරකම් ශේෂය	බැඳීම් ශේෂය	බැරකම් ශේෂය
1	අතිගරු ජනාධිපති	-	37,720,963	-	15,153,667	-	52,874,631
2	අමාත්‍යාංශ කාර්යාලය	-	63,194,415	-	1,072,039	-	64,266,454
4	උපරිමාධිකරණවල විනිශ්චයකාරවරු	-	502,732	-	-	-	502,732
5	අමාත්‍යාංශ මණ්ඩල කාර්යාලය	-	3,447,878	-	-	-	3,447,878
6	රාජ්‍ය සේවා කොමිෂන් සභාව	-	1,259,564	-	-	-	1,259,564
13	ශ්‍රී ලංකා මානව හිමිකම් කොමිෂන් සභාව	-	2,998,677	-	345,311	-	3,343,988
16	පාර්ලිමේන්තුව	-	6,969,157	-	527,475	-	7,496,632
20	මැතිවරණ කොමිෂන් සභාව	40,480	862,505	330,080	2,865,041	370,560	3,727,546
22	පරිපාලන කටයුතු පිළිබඳ පාර්ලිමේන්තු කොමසාරිස් කාර්යාලය	-	947,616	-	-	-	947,616
25	සීමා නිර්ණය කොමිෂන් සභාව	-	8,159	-	-	-	8,159
101	බුද්ධාසන, ආගමික හා සංස්කෘතික කටයුතු අමාත්‍යාංශය	202,526	13,478,830	672,928	26,094,242	875,454	39,573,072
103	ආරක්ෂක අමාත්‍යාංශය	-	48,385,600	1,462,771	404,178,755	1,462,771	452,564,354
105	ජනමාධ්‍ය අමාත්‍යාංශය	-	1,188,727	-	44,914	-	1,233,641
110	අධිකරණ අමාත්‍යාංශය	1,000	598,081	-	45,186,396	1,000	45,784,477
111	සෞඛ්‍ය අමාත්‍යාංශය	17,083,329	758,183,706	24,133,246	252,816,600	41,216,575	1,011,000,306
112	විදේශ අමාත්‍යාංශය	-	108,719,237	-	12,116,155	-	120,835,392
117	මහාමාර්ග අමාත්‍යාංශය	-	12,652,544	1,195,115,412	8,425,198,568	1,195,115,412	8,437,851,111
118	කෘෂිකර්ම අමාත්‍යාංශය	-	1,888,756,909	-	26,114,596	-	1,914,871,505
119	විදුලිබල අමාත්‍යාංශය	-	1,354,367	-	-	-	1,354,367
122	ඉඩම් අමාත්‍යාංශය	970	3,030,763	5,163,014	28,911,305	5,163,984	31,942,068
123	නාගරික සංවර්ධනය හා නිවාස අමාත්‍යාංශය	-	2,109,154	-	247,043,385	-	249,152,540
126	අධ්‍යාපන අමාත්‍යාංශය	11,328	1,891,330,966	22,697,604	236,431,182	22,708,931	2,127,762,148
130	රාජ්‍ය සේවා, පළාත් සභා හා පළාත් පාලන අමාත්‍යාංශය	8,192,420	71,447,047	651,153,551	2,642,490,700	659,345,971	2,713,937,747
135	වාණිජ අමාත්‍යාංශය	-	3,896,286	-	586,162,858	-	590,059,144
149	කර්මාන්ත අමාත්‍යාංශය	-	553,111	-	45,161,183	-	45,714,294
151	ධීවර අමාත්‍යාංශය	-	792,949	-	740,123,382	-	740,916,331
160	පරිසර අමාත්‍යාංශය	-	1,748,616	-	5,508,000	-	7,256,616
166	ජලසම්පාදන අමාත්‍යාංශය	-	1,279,927	-	50,071,682	-	51,351,609
171	කාන්තා, ළමා කටයුතු සහ සමාජ බලගැන්වීම් අමාත්‍යාංශය	1,032,498	4,903,060	3,329,771	9,412,397	4,362,270	14,315,457
187	ආයෝජන ප්‍රවර්ධන අමාත්‍යාංශය	-	751,733	-	383,500	-	1,135,233
189	මහජන ආරක්ෂක අමාත්‍යාංශය	-	154,979,416	-	65,303,169	-	220,282,585
193	කම්කරු අමාත්‍යාංශය	21,019	1,912,961	-	-	21,019	1,912,961
194	තරුණ හා ක්‍රීඩා අමාත්‍යාංශය	-	1,851,406	19,661,100	1,640,931	19,661,100	3,492,336
198	වාණිජ අමාත්‍යාංශය	28,787	681,061	45,975,000	1,902,408,913	46,003,787	1,903,089,974
201	වෙදික කටයුතු- දෙපාර්තමේන්තුව	16,390	1,378,355	-	-	16,390	1,378,355
202	මුස්ලිම් ආගමික හා සංස්කෘතික කටයුතු දෙපාර්තමේන්තුව	-	2,682,316	-	-	-	2,682,316
204	හින්දු ආගමික හා සංස්කෘතික කටයුතු දෙපාර්තමේන්තුව	-	8,745,064	-	4,100,000	-	12,845,064
205	මහා භාරකාර දෙපාර්තමේන්තුව	-	622,420	-	145,037	-	767,457
206	සංස්කෘතික කටයුතු දෙපාර්තමේන්තුව	3,617	2,332,064	29,482,093	-	29,485,710	2,332,064
207	පුරාවිද්‍යා දෙපාර්තමේන්තුව	-	8,803,477	-	2,127,397	-	10,930,873
210	ප්‍රවාහන දෙපාර්තමේන්තුව	-	6,238,826	-	13,383,320	-	19,622,146
211	රජයේ මුද්‍රණ දෙපාර්තමේන්තුව	-	64,758,361	-	-	-	64,758,361
212	විභාග දෙපාර්තමේන්තුව	5,695,710	589,370	238,399	-	5,934,109	589,370
213	අධ්‍යාපන ප්‍රකාශන දෙපාර්තමේන්තුව	-	168,794	-	-	-	168,794
215	කාර්මික අධ්‍යාපන හා පුහුණු කිරීමේ දෙපාර්තමේන්තුව	-	30,571,916	-	734,653	-	31,306,569
216	සමාජ සේවා දෙපාර්තමේන්තුව	31,260	118,390	-	486,025	31,260	604,415
217	පරිවාස හා මාර්ගකරණ සේවා දෙපාර්තමේන්තුව	2,200	117,163	-	2,000	2,200	119,163
219	ක්‍රීඩා සංවර්ධන දෙපාර්තමේන්තුව	-	12,711,347	-	7,369,500	-	20,080,847
221	කම්කරු දෙපාර්තමේන්තුව	-	18,515,665	-	295,600	-	18,811,265
222	ශ්‍රී ලංකා යුද හමුදාව	-	18,169,722,343	-	883,239,789	-	19,052,962,132
223	ශ්‍රී ලංකා නාවික හමුදාව	2,930,255,864	88,316,772	181,373,278	345,687,153	3,111,629,141	434,003,925
224	ශ්‍රී ලංකා ගුවන් හමුදාව	-	2,378,083,341	-	3,656,250,030	-	6,034,333,371
225	පොලිස් දෙපාර්තමේන්තුව	35,717,700	974,609,001	6,269,750	108,892,369	41,987,450	1,083,501,370
227	පුද්ගලයින් ලියාපදිංචි කිරීමේ දෙපාර්තමේන්තුව	-	22,148,669	-	2,233,613	-	24,382,281
228	අධිකරණ පරිපාලනය	-	125,245	-	2,155,317	-	2,280,562
230	නීති කෙටුම්පත් සම්පාදන දෙපාර්තමේන්තුව	-	1,003,431	-	-	-	1,003,431
232	බන්ධනාගාර දෙපාර්තමේන්තුව	1,112,799	1,077,089,032	112,500	7,067,880	1,225,299	1,084,156,913
233	රජයේ රථ පරීක්ෂක දෙපාර්තමේන්තුව	17,735,730	-	59,642,549	-	77,378,279	-
234	ලේඛනාධිකරණයේ රෙජිස්ට්‍රාර්	-	7,773,666	-	-	-	7,773,666
236	රාජ්‍ය භාෂා දෙපාර්තමේන්තුව	-	2,643,582	-	6,000	-	2,649,582
237	ජාතික ක්‍රමසම්පාදන දෙපාර්තමේන්තුව	-	736,672	1,762,204	1,185,023	1,762,204	1,921,695
238	රාජ්‍ය මූල්‍ය ප්‍රතිපත්ති දෙපාර්තමේන්තුව	-	522,970	-	-	-	522,970

මූල්‍ය ප්‍රකාශන

## මූල්‍ය ප්‍රකාශයන්ට සටහන්

### උපලේඛණය IV - බැඳීම් හා බැරකම් පිළිබඳ ප්‍රකාශය - 2022

රු.

අංකය	අමාත්‍යාංශය / දෙපාර්තමේන්තුව	පුනරාවර්තන		ප්‍රාග්ධන		එකතුව	
		බැඳීම් ශේෂය	බැරකම් ශේෂය	බැඳීම් ශේෂය	බැරකම් ශේෂය	බැඳීම් ශේෂය	බැරකම් ශේෂය
240	ජාතික අයවැය දෙපාර්තමේන්තුව	-	1,354,080	-	-	-	1,354,080
242	කළමනාකරණ සේවා දෙපාර්තමේන්තුව	-	562,262	-	-	-	562,262
243	සංවර්ධන මූල්‍ය දෙපාර්තමේන්තුව	-	2,852,514	-	-	-	2,852,514
244	වෙළඳ සහ ආයෝජන ප්‍රතිපත්ති දෙපාර්තමේන්තුව	-	441,779	-	-	-	441,779
245	රාජ්‍ය මුදල් දෙපාර්තමේන්තුව	-	189,996	-	-	-	189,996
246	දේශීය ආදායම් දෙපාර්තමේන්තුව	-	60,583,566	-	230,763	-	60,814,329
247	ශ්‍රී ලංකා රේගුව	-	13,988,230	-	10,695,233	-	24,683,463
248	සුරාබදු දෙපාර්තමේන්තුව	477,338	24,159,531	-	9,262,102	477,338	33,421,633
249	භාණ්ඩාගාර මෙහෙයුම් දෙපාර්තමේන්තුව	-	180,208	-	-	-	180,208
250	රාජ්‍ය ගිණුම් දෙපාර්තමේන්තුව	-	518,189	-	34,250	-	552,439
251	තක්සේරු දෙපාර්තමේන්තුව	-	7,128,077	-	917,813	-	8,045,890
252	ජනලේඛන හා සංඛ්‍යාලේඛන දෙපාර්තමේන්තුව	-	7,414,031	-	6,658,253	-	14,072,284
253	විශ්‍රාම වැටුප් දෙපාර්තමේන්තුව	-	6,689,526,618	-	-	-	6,689,526,618
254	රෙජිස්ට්‍රාර් ජනරාල් දෙපාර්තමේන්තුව	-	41,975	-	-	-	41,975
256	දිස්ත්‍රික් ලේකම් කාර්යාලය - ගම්පහ	-	834,661	-	-	-	834,661
257	දිස්ත්‍රික් ලේකම් කාර්යාලය - කළුතර	4,853	1	-	566,900	4,853	566,901
258	දිස්ත්‍රික් ලේකම් කාර්යාලය - මහනුවර	-	1,500	517,534	163,807,409	517,534	163,808,909
259	දිස්ත්‍රික් ලේකම් කාර්යාලය - මාතලේ	-	3,481,488	-	1,366,280	-	4,847,768
260	දිස්ත්‍රික් ලේකම් කාර්යාලය - නුවරඑළිය	-	586,677	-	-	-	586,677
261	දිස්ත්‍රික් ලේකම් කාර්යාලය - ගාල්ල	-	968,747	-	31,501,750	-	32,470,498
265	දිස්ත්‍රික් ලේකම් කාර්යාලය - කවච්චිය - මන්නාරම	-	1,884,739	-	2,011,331	-	3,896,070
266	දිස්ත්‍රික් ලේකම් කාර්යාලය - කවච්චිය - වවුනියාව	-	66,118	-	-	-	66,118
267	දිස්ත්‍රික් ලේකම් කාර්යාලය - කවච්චිය - මුලතිව්	-	38,537	-	5,505,057	-	5,543,594
270	දිස්ත්‍රික් ලේකම් කාර්යාලය - අම්පාර	-	272,316	-	53,269,527	-	53,541,843
271	දිස්ත්‍රික් ලේකම් කාර්යාලය - කවච්චිය - ත්‍රිකුණාමලය	19,200	-	-	334,017	19,200	334,017
272	දිස්ත්‍රික් ලේකම් කාර්යාලය - කුරුණෑගල	2,384	133,337	21,619,565	24,690,772	21,621,949	24,824,108
273	දිස්ත්‍රික් ලේකම් කාර්යාලය - පුත්තලම	-	524,407	9,047,310	-	9,047,310	524,407
276	දිස්ත්‍රික් ලේකම් කාර්යාලය - බදුල්ල	67,913	547,624	-	122,434,884	67,913	122,982,508
277	දිස්ත්‍රික් ලේකම් කාර්යාලය - මොණරාගල	-	5,534	-	2,928,480	-	2,934,014
278	දිස්ත්‍රික් ලේකම් කාර්යාලය - රත්නපුරය	-	29,030	-	4,038,724	-	4,067,755
279	දිස්ත්‍රික් ලේකම් කාර්යාලය - කැලණිය	-	3,216	-	19,144,133	-	19,147,349
280	ව්‍යාපෘති කළමනාකරණ සහ අධීක්ෂණ දෙපාර්තමේන්තුව	-	596,610	-	-	-	596,610
281	ගොවිජන සංවර්ධන දෙපාර්තමේන්තුව	1,689,913	35,035,853	7,339,627	1,167,846	9,029,540	36,203,698
283	වන සංරක්ෂණ දෙපාර්තමේන්තුව	-	167,635	-	821,802	-	989,437
285	කෘෂිකර්ම දෙපාර්තමේන්තුව	-	275,000	-	14,823,673	-	15,098,673
286	ඉඩම් කොමසාරිස් ජනරාල් දෙපාර්තමේන්තුව	-	7,546,586	-	3,657,427	-	11,204,013
287	ඉඩම් හිමිකම් නිරවුල් කිරීමේ දෙපාර්තමේන්තුව	-	47,000	-	215,150	-	262,150
288	මිනින්දෝරු දෙපාර්තමේන්තුව	924,520	17,897,922	-	38,275	924,520	17,936,197
290	ධීවර හා ජලජ සම්පත් දෙපාර්තමේන්තුව	-	7,941,869	-	56,663,330	-	64,605,199
291	වෙරළ සංරක්ෂණ දෙපාර්තමේන්තුව	-	578,755	-	20,979,166	-	21,557,921
294	ජාතික සත්වෝද්‍යාන දෙපාර්තමේන්තුව	-	5,433,687	-	8,077,499	-	13,511,186
295	වාණිජ දෙපාර්තමේන්තුව	-	1,026,318	-	-	-	1,026,318
296	ආනයන හා අපනයන පාලන දෙපාර්තමේන්තුව	48,537	625,305	-	-	48,537	625,305
301	සමුපකාර සංවර්ධන දෙපාර්තමේන්තුව	-	30,700	-	2,633	-	33,333
302	සමුපකාර සේවක කොමිෂන් සභාව	-	18,383	-	-	-	18,383
303	පේෂ කර්මාන්ත දෙපාර්තමේන්තුව	-	51,000	-	-	-	51,000
306	ශ්‍රී ලංකා දුම්රිය දෙපාර්තමේන්තුව	-	39,437,062	-	26,184,023	-	65,621,085
307	මෝටර් රථ ප්‍රවාහන දෙපාර්තමේන්තුව	-	48,428,914	-	723,516,735	-	771,945,649
308	තැපැල් දෙපාර්තමේන්තුව	-	8,064,003	-	509,500	-	8,573,503
309	ගොඩනැගිලි දෙපාර්තමේන්තුව	-	566,385	-	-	-	566,385
310	රජයේ කර්මාන්ත ශාලාව	-	1,645,795	-	-	-	1,645,795
320	සිවිල් ආරක්ෂක දෙපාර්තමේන්තුව	-	76,091,061	-	6,698,555	-	82,789,616
322	ජාතික රඳවුම් දෙපාර්තමේන්තුව	1,749,074	-	165,913	-	1,914,988	-
324	කළමනාකරණ විභාග දෙපාර්තමේන්තුව	-	126,193	-	-	-	126,193
326	ප්‍රජා පාදක විකේන්ද්‍රීය දෙපාර්තමේන්තුව	-	1,433,965	-	-	-	1,433,965
327	ඉඩම් පරිහරණ ප්‍රතිපත්ති සැලසුම් දෙපාර්තමේන්තුව	60	171,032	-	1,026,460	60	1,197,492
328	මිනිස්බල හා රැකියා දෙපාර්තමේන්තුව	23,047	258,959	192,472	-	215,518	258,959
329	තොරතුරු තාක්ෂණ කළමනාකරණ දෙපාර්තමේන්තුව	-	1,185,524	-	-	-	1,185,524
331	සමෘද්ධි සංවර්ධන දෙපාර්තමේන්තුව	-	975,878	-	-	-	975,878
332	ජාතික ප්‍රජා ජල සැපයුම් දෙපාර්තමේන්තුව	-	1,311,082	-	42,440,691	-	43,751,773
333	කොමිස්ට්‍රෝලර් ජනරාල් කාර්යාලය	-	140,835	-	-	-	140,835
334	බහුකාර්ය සංවර්ධන කර්මාන්ත බලකා දෙපාර්තමේන්තුව	5,075	193,147,053	-	-	5,075	193,147,053
	<b>මුළු එකතුව</b>	<b>3,022,197,539</b>	<b>35,242,201,725</b>	<b>2,287,457,671</b>	<b>22,174,347,495</b>	<b>5,309,655,210</b>	<b>57,416,549,220</b>

උපලේඛණය V

පළාත් සභා ආදායම් සහ වියදම් ප්‍රකාශය - 2022

වර්ගය	බැඳිතාව	මධ්‍යම	දකුණු	උතුරු	පළාත වියදම්	උතුරු මැද	උතුරු	සමස්ත	නැගෙනහිර	එකතුව
මුළු ආදායම	40,030,191,315	5,515,768,535	6,847,214,786	3,479,602,676	8,107,568,211	2,680,549,318	2,253,560,792	3,313,971,025	2,596,229,426	74,824,656,083
පුනරාවර්තන වියදම්	83,244,313,471	49,471,718,175	48,535,253,230	29,569,140,747	46,007,253,750	26,283,578,476	28,623,042,948	38,427,672,758	32,666,382,131	382,828,355,686
ප්‍රාග්ධන වියදම	3,632,355,722	1,774,716,024	1,847,917,879	1,744,634,399	2,608,089,833	2,685,354,968	2,245,955,618	2,001,789,630	1,538,482,109	20,099,296,181
මුළු වියදම	86,876,669,193	51,246,434,199	50,383,171,109	31,313,775,146	48,615,343,583	28,968,933,444	30,868,998,566	40,429,462,387	34,224,864,240	402,927,651,867

මූල්‍ය ප්‍රකාශයන්ට සටහන්



# ජාතික විගණන කාර්යාලය

## தேசிய கணக்காய்வு அலுவலகம்

### NATIONAL AUDIT OFFICE



මගේ අංකය  
எனது இல.  
My No.

} 2022/10 අයිපී/එස්/විඑස්/වීඑස්/2022/10

ඔබේ අංකය  
உமது இல.  
Your No.

}

දිනය  
திகதி  
Date

}

2023 මැයි 30 දින

ලේකම්

මුදල්, ආර්ථික ස්ථායීකරණ සහ ජාතික ප්‍රතිපත්ති අමාත්‍යාංශය

2018 අංක 19 දරන ජාතික විගණන පනතේ 11(1) සහ 15(1) වගන්ති ප්‍රකාරව 2022 දෙසැම්බර් 31 දිනෙන් අවසන් වර්ෂය සඳහා වූ රජයේ මූල්‍ය ප්‍රකාශනය පිළිබඳ විගණකාධිපති වාර්තාව

#### 1. මූල්‍ය ප්‍රකාශන

##### 1.1 තත්ත්වගණනය කළ මතය

2022 දෙසැම්බර් 31 දිනට රජයේ මූල්‍ය තත්ත්වය පිළිබඳ ප්‍රකාශනය සහ එදිනෙන් අවසන් වර්ෂය සඳහා වූ මූල්‍ය කාර්යසාධන ප්‍රකාශනය, ශුද්ධ වත්කම්/ස්කන්ධය වෙනස්වීමේ ප්‍රකාශනය, මුදල් ප්‍රවාහ ප්‍රකාශනය හා වැදගත් ගිණුම්කරණ ප්‍රතිපත්ති සහ අනෙකුත් පැහැදිලි කිරීමේ තොරතුරුවල සාරාංශයක් ඇතුළත් මූල්‍ය ප්‍රකාශන සටහන් වලින් සමන්විත 2022 දෙසැම්බර් 31 දිනෙන් අවසන් වර්ෂය සඳහා වූ රජයේ මූල්‍ය ප්‍රකාශන ශ්‍රී ලංකා ප්‍රජාතාන්ත්‍රික සමාජවාදී ජනරජයේ ආණ්ඩුක්‍රම ව්‍යවස්ථාවේ 154(3) ව්‍යවස්ථාව සමඟ සංයෝජිතව කියවිය යුතු 2018 අංක 19 දරන ජාතික විගණන පනතේ 15 වගන්තියේ ඇතුළත් විධිවිධාන ප්‍රකාර මාගේ විධානය යටතේ විගණනය කරන ලදී. 2018 අංක 19 දරන ජාතික විගණන පනතේ 11(2) වගන්තිය ප්‍රකාරව ප්‍රධාන ගණන්දීමේ නිලධාරී වෙත වාර්ෂික විස්තරාත්මක කළමනාකරණ විගණන වාර්තාව යථා කාලයේදී ඉදිරිපත් කිරීමට කටයුතු කරනු ලැබේ. ශ්‍රී ලංකා ප්‍රජාතාන්ත්‍රික සමාජවාදී ජනරජයේ ආණ්ඩුක්‍රම ව්‍යවස්ථාවේ 154(6) ව්‍යවස්ථාව සමඟ සංයෝජිතව කියවිය යුතු 2018 අංක 19 දරන ජාතික විගණන පනතේ 10 වගන්තිය ප්‍රකාරව ඉදිරිපත් කළ යුතු විගණකාධිපති වාර්තාව යථා කාලයේදී පාර්ලිමේන්තුව වෙත ඉදිරිපත් කරනු ලැබේ.

මෙම වාර්තාවේ තත්ත්වගණනය කළ මතය සඳහා පදනම ජේදයේ දක්වා ඇති කරුණුවලින් වන බලපෑම හැර, මේ සමඟ ඉදිරිපත් කරනු ලබන රජයේ මූල්‍ය ප්‍රකාශන තුළින් 2022 දෙසැම්බර් 31 දිනට රජයේ මූල්‍ය තත්ත්වය සහ එදිනෙන් අවසන් වර්ෂය සඳහා මූල්‍ය කාර්යසාධනය සහ මුදල් ප්‍රවාහ පොදුවේ පිළිගත් ගිණුම්කරණ මුලධර්මවලට අනුකූලව සත්‍ය හා සාධාරණ තත්ත්වයක් පිළිබිඹු කරන බව මා දරන්නා වූ මතය වේ.



1.2 තත්වගණනය කළ මතය සඳහා පදනම

පහත සඳහන් නිරීක්ෂණයන් කරනු ලැබේ.

1.2.1 රජයේ මූල්‍ය ප්‍රකාශන පිළියෙල කිරීම හා ඉදිරිපත් කිරීම සම්බන්ධයෙන් වූ ගිණුම්කරණ අඩුපාඩු

පහත සඳහන් නිරීක්ෂණයන් කරනු ලැබේ.

- (අ) රජයේ මූල්‍ය ප්‍රකාශනවල අන්තර්ගත මූල්‍ය කාර්යසාධන ප්‍රකාශනය සහ මූල්‍ය තත්ත්වය පිළිබඳ ප්‍රකාශනය අතර සෘජු සම්බන්ධතාවයක් නොතිබුණි. එනම් මූල්‍ය කාර්යසාධන ප්‍රකාශනය තුළින් හුදෙක්ම සමාලෝචිත වර්ෂයට අදාළ අයවැයට අදාළ සත්‍ය තත්ත්වය නිරූපණයක් පමණක් සිදුකර තිබුණු අතර ඉන් වර්ෂයට අදාළ උනන්දුවක් හෝ අතිරික්තයක් ගණනය කර එම උනන්දුව හෝ අතිරික්තය මූල්‍ය තත්ත්වය පිළිබඳ ප්‍රකාශනයට ගලපා නොතිබුණි. ඒ අනුව මූල්‍ය කාර්යසාධන ප්‍රකාශනය සහ මූල්‍ය තත්ත්වය පිළිබඳ ප්‍රකාශනය විභේදිතව පැවතුණි.
- (ආ) මූල්‍ය තත්ත්වය පිළිබඳ ප්‍රකාශනයෙහි ව්‍යවස්ථාපිත සහ වෙනත් අරමුදල්වල එකතුව රු.22,477,362,524,574 ක හර වටිනාකමක් දක්වා තිබුණද, ස්කන්ධය වෙනස් වීමේ ප්‍රකාශනයෙහි රු.149,436,599,992 බැර වටිනාකමක් පමණක් දක්වා තිබුණි. එහිදී ස්කන්ධය කෙරෙහි සෘජුවම හා ප්‍රමාණාත්මක ලෙස බලපෑමක් ඇති ශුද්ධ වත්කම් ගැලපුම් ගිණුමේ හර ශේෂය වන රු.22,626,799,124,566 වටිනාකම ස්කන්ධය වෙනස්වීමේ ප්‍රකාශනයෙහි දක්වා නොතිබුණි.
- (ඇ) මූල්‍ය තත්ත්වය පිළිබඳ ප්‍රකාශනයෙහි ඇතුළත් වත්කම් හා වගකීම්, ජංගම හා ජංගම නොවන ලෙස වර්ගීකරණය කර නොතිබුණි. මේ හේතුවෙන් මූල්‍ය ප්‍රකාශන පරිශීලකයන්ට හා ඒ පිළිබඳව උනන්දුවක් දක්වන පාර්ශවයන්ට ඉදිරි වර්ෂය තුළදී රජය විසින් ගෙවා නිම කළ යුතු බාහිර වගකීම් ප්‍රමාණය පිළිබඳව පැහැදිලි අවබෝධයක් ලබාගත නොහැකි විය.
- (ඈ) මූල්‍ය තත්ත්වය පිළිබඳ ප්‍රකාශනය අනුව මුළු බාහිර වගකීම්වල වටිනාකම රු.27,281,161,967,904 ක් වුවද, එයට සාපේක්ෂව මුළු වත්කම්වල වටිනාකම රු.4,803,799,443,330 ක් පමණක් වීම හේතුවෙන් මුළු වත්කම්වලට වඩා මුළු බාහිර වගකීම් රු.22,477,362,524,574 කින් ඉක්මවා තිබුණි.
- (ඉ) රජයේ මූල්‍ය ප්‍රකාශන තුළ ඉඩම්, නොනිම් වැඩ හැර එකතුව රු. මිලියන 775,918 ක් වටිනා මූල්‍ය නොවන වත්කම් වෙනුවෙන් එම වත්කම්වල ක්ෂය කළ හැකි අගය එහි ප්‍රයෝජනවත් ජීවිත කාලය පුරා ක්‍රමානුකූලව වෙන් කරමින් විවක්ෂණ ගිණුම්කරණ සංකල්පයට අනුව ක්ෂය ප්‍රතිපාදනය සිදු කර නොතිබුණි. තවද, වත්කමේ සාධාරණ අගය නිරූණය වන ආකාරයට කාලීනව සමාලෝචනය කළ යුතු වුවත්, එසේ සිදු කර නොතිබුණි. ඒ අනුව මෙම වත්කම්වල



සමුච්චිත ක්ෂය හා සමුච්චිත හානිකරණ අලාභ වෙනොත් එය අඩු කිරීමෙන් පසු ලැබෙන ධාරණ අගය (Carrying amount) පිළිබඳව රජයේ මූල්‍ය ප්‍රකාශන පරිශීලකයන්ට නිශ්චිත අවබෝධයක් ලබාගැනීමේ අවස්ථාව අහිමි වී තිබුණි.

(ඊ) රජයේ මූල්‍ය ප්‍රකාශනවල අන්තර්ගත මුදල් ප්‍රවාහ ප්‍රකාශනයේ මූල්‍ය ක්‍රියාකාරකම් තුළින් ජනනය වූ මුදල් ප්‍රවාහය තුළ ප්‍රදාන ලෙස රු.33,405,049,463 ක් ඇතුළත් වුව ද එම වටිනාකම තුළ මුදල් ගලා ඒමක් නොමැති රු.19,487,743,093ක් වටිනා ද්‍රව්‍ය හා උපකරණ ප්‍රදාන ලෙස ලැබීම් අන්තර්ගත වී තිබුණි.

(උ) සමාලෝචිත වර්ෂය තුළදී රු.45,000,000,000 ක දේශීය හා කාලීන ණය ශේෂයක් භාණ්ඩාගාර බිල්පත් බවට පරිවර්තනය කර තිබුණු අතර එහිදී කිසිදු මුදල් ප්‍රවාහයක් ජනිත නොවුණි. කෙසේ වුවද එය සමාලෝචිත වර්ෂය තුළදී සිදු වූ මුදල් ප්‍රවාහයක් ලෙස සලකා මූල්‍ය ක්‍රියාකාරකම් යටතේ දක්වා තිබුණි. තවද මෙම වටිනාකම මූල්‍ය කාර්යසාධන ප්‍රකාශනයෙහි අයවැය මූල්‍යනය යටතේ වූ දේශීය ණය ලබාගැනීම් සහ තැන්පතු හා වගකීම්වල ශුද්ධ වෙනස්වීම් තුළද අන්තර්ගත කර තිබුණි.

(ඌ) 2020 වර්ෂයේදී මුදල් ප්‍රවාහ ප්‍රකාශනයෙහි මූල්‍ය ක්‍රියාකාරකම් තුළින් ජනනය වූ මුදල් ප්‍රවාහය තුළ ඇතුළත් කර තිබූ තැන්පතු හා වෙනත් වගකීම්වල ශුද්ධ වෙනස්වීම් වටිනාකම, 2021 වර්ෂයේ සිට එක් එක් අදාළ මුදල් ප්‍රවාහයන් තුළ වෙන වෙනම දක්වා තිබුණි. මේ හේතුවෙන් එම අගයන් තුළ ඇතුළත් මුදල් ප්‍රවාහයන් ඒකාබද්ධ අරමුදල තුළට අන්තර්ගත වී තිබූ අතර එබැවින් තැන්පතු හා වෙනත් වගකීම් වටිනාකම්වල ශුද්ධ වෙනස්වීම් ඒකාබද්ධ අරමුදලට එකතුවක් ලෙස ගැලපීමට කටයුතු කර තිබුණි. ඒ අනුව, සමාලෝචිත වර්ෂය තුළ දී තැන්පතු හා වගකීම් වල ශුද්ධ වෙනස්වීම් ලෙස රු.294,583,038,486 ක් ඒකාබද්ධ අරමුදලින් ඉවත් කිරීමක් (Reverse) ලෙස සටහන් කිරීම ආණ්ඩුක්‍රම ව්‍යවස්ථාවේ 150(1) ව්‍යවස්ථාව සමඟ ගැටෙන සුළු බව විගණනයේදී නිරීක්ෂණය විය.

(එ) භාණ්ඩාගාර මෙහෙයුම් දෙපාර්තමේන්තුව වෙත ඉන්ධන මිල ස්ථායීකරණ අරමුදලෙන් 2022 දෙසැම්බර් 31 දිනට අයවිය යුතු රු.1,022,280,600 ක් 2022 වර්ෂයේ රජයේ මූල්‍ය ප්‍රකාශනවල මූල්‍ය තත්ත්ව ප්‍රකාශනයේ වගකීමක් යටතේ සෘණ වටිනාකමක් ලෙස දක්වා විවිධ ගිණුම් යටතේ ඉන්ධන මිල ස්ථායීකරණ ගිණුම ලෙස නම් කර වරදවා දක්වා තිබුණි.

(ඒ) රජයේ මූල්‍ය ප්‍රකාශන අනුව සමාලෝචිත වර්ෂය තුළ ශ්‍රී ලංකා මහ බැංකුවේ ලාභයෙන් රජයට පවරා තිබූ වටිනාකම රු.30,007,245,202 ක් වුවද, ශ්‍රී ලංකා මහ බැංකුවේ මූල්‍ය ප්‍රකාශන අනුව එම වටිනාකම රු.31,035,788,000 ක් විය. ඒ අනුව රු.1,028,542,798 ක වෙනසක් නිරීක්ෂණය විය.



(ඔ) රාජ්‍ය ව්‍යවසායන් වෙත ලබා දී තිබූ රජයේ පුනරාවර්තන ප්‍රදාන හා ප්‍රාග්ධන ප්‍රදාන, අදාළ ආයතනවල මූල්‍ය ප්‍රකාශනවල ඇතුළත් කර ඇති අගයන් සමඟ සැසඳීමේදී ශුද්ධ වටිනාකම පිළිවෙලින් රු.මිලියන 38.5 ක් හා රු.මිලියන 16.52 ක් අඩුවෙන් රජයේ මූල්‍ය ප්‍රකාශනවල දක්වා තිබුණි.

1.2.2 විදේශීය රාජ්‍ය ණය

පහත සඳහන් නිරීක්ෂණයන් කරනු ලැබේ.

(අ) විගණනයට ඉදිරිපත් කරන ලද තොරතුරු අනුව, 2022 වර්ෂයේ හා 2021 වර්ෂය තුළ හෝ ඊට පෙර උපලබ්ධි වූ නමුත් 2022 වර්ෂය අවසන් වන විටත් ගිණුම්ගත නොකළ විදේශ ණයවල වටිනාකම පිළිවෙලින් රු. මිලියන 10,665.4 ක් හා රු. මිලියන 3.6 ක් විය. එසේ වුවද, භාණ්ඩාගාර මෙහෙයුම් දෙපාර්තමේන්තුව විසින් ඉදිරිපත් කරන ලද තොරතුරු මත සමාලෝචිත වර්ෂයේ අවසාන දිනට පැවති විදේශ විනිමය අනුපාතයන් පදනම් කරගෙන විගණනය විසින් කරන ලද ගණනය කිරීම් අනුව මෙලෙස ගිණුම්ගත නොකළ විදේශ ණයවල 2022 දෙසැම්බර් 31 දිනට මුළු වටිනාකම රු.මිලියන 11,700.6 ක් විය. ඒ අනුව රු. මිලියන 1,031.5 ක වෙනසක් නිරීක්ෂණය විය. එබැවින්, සමාලෝචිත වර්ෂය තුළ මෙන්ම ඊට පෙර වර්ෂ වලදී ද උපලබ්ධි වී ඇති නමුත් ගිණුම්ගත නොකළ ණය වටිනාකම් 2022 දෙසැම්බර් 31 දිනට පවතින බව තවදුරටත් නිරීක්ෂණය විය. එසේම, ගිණුම්ගත නොකළ විදේශ ණය මුදල් භාවිතා කර කිසියම් වියදමක් දරා තිබේනම් එම වියදම් සමාලෝචිත වර්ෂයේ මූල්‍ය ප්‍රකාශනවල අන්තර්ගත නොවී පැවතිය හැකි බව වැඩිදුරටත් නිරීක්ෂණය විය.

(ආ) 2021 වර්ෂය තුළ හෝ ඊට පෙර වර්ෂවල උපලබ්ධි වී මූල්‍ය තත්ත්ව ප්‍රකාශනයෙන් පිටත පවත්වාගෙන පැමිණි ණය වර්ග 21 අදාළව රු. මිලියන 17,305.2 උපලබ්ධිවීම් සමාලෝචිත වර්ෂය තුළදී ගිණුම්ගත කර තිබුණු අතර ඒ පිළිබඳව රජයේ මූල්‍ය ප්‍රකාශනවල කිසිදු හෙළිදරව් කිරීමක් සිදු කර නොතිබුණි. ඒ අනුව කාලච්ඡේද සංකල්පයට පටහැනිව අදාළ වර්ෂය තුළ උපලබ්ධි වුවත්, එම වර්ෂය තුළ සමහර විදේශ ණය ගිණුම් ගත නොකිරීම දිගින් දිගටම සිදු කරන බව තවදුරටත් නිරීක්ෂණය විය.

(ඇ) සමාලෝචිත වර්ෂයේ රජයේ මූල්‍ය ප්‍රකාශනවල සටහන් අංක 30(11) අනුව ණය අංක 2001042 ක ට අදාළව ආරම්භක ශේෂය යුරෝ 5,644,462ක් ලෙස සඳහන් වී තිබූ නමුත්, වර්ෂය තුළ කිසිදු උපලබ්ධිවීමක් හෝ නැවත ගෙවීමක් නොමැතිව 2022 දෙසැම්බර් 31 දිනට මෙම ණය ශේෂය යුරෝ 6,702,014 ලෙසත් දක්වා තිබුණි.





(ඇ) රජය විසින් 2021 වර්ෂයේදී ඇතිකර ගත් ගිවිසුම්ගත බැඳීම් යටතේ වූ අංක 2021007 දරන ණය ගිවිසුමට අදාළව 854-1 වාර්තාවට අනුව 2021 දෙසැම්බර් 31 දිනට පැවති ගිණුම්ගත නොකළ රු.මිලියන 589ක් වූ ණය මුදල 2022 වර්ෂය තුළදී ප්‍රවර්ථන වර්ෂයේ උපලබ්ධිවීමක් ලෙස සලකා ගිණුම්ගත කර තිබුණු අතර ඒ පිළිබඳව මූල්‍ය ප්‍රකාශනවල හෙළිදරව් කර නොතිබුණි. ඒ අනුව රජයේ මූල්‍ය ප්‍රකාශන සටහන් අංක 11න් හා සටහන් අංක 30(II)න් සමාලෝචිත වර්ෂය තුළදී සත්‍ය වශයෙන්ම උපලබ්ධිවීම් මුළුමනින්ම නිරූපණය නොවන බව නිරීක්ෂණය විය.

(ඉ) රජයේ මූල්‍ය ප්‍රකාශනවල මූල්‍ය තත්ත්ව ප්‍රකාශනයෙන් මුළුමනින්ම පිටතින් පවත්වාගෙන පැමිණි ණය වර්ග 08කට අදාළ රු. මිලියන 518,293ක ණය ශේෂ සමාලෝචිත වර්ෂය තුළදී ගිණුම්ගත කර තිබුණි. මේ පිළිබඳව රජයේ මූල්‍ය ප්‍රකාශනවල කිසිදු හෙළිදරව් කිරීමක් සිදු කර නොතිබූ අතර අදාළ ණය වර්ග 08හි ශේෂ සාප්‍රවම සටහන් අංක 30(II) හි අවසාන ශේෂ තුළ දක්වා තිබුණි. තවද,

(i). රජය විසින් ණය ලබාගැනීම ඒකාබද්ධ අරමුදල හරහා ගිණුම්ගත කිරීම සාමාන්‍ය ක්‍රමවේදය වුවද ඉහත දක්වන ලද ණයවර්ග 08 ඒකාබද්ධ අරමුදල හරහා ගිණුම්ගත කිරීමට නොහැකි වී තිබුණ ද මෙම ණය වර්ග 08ට අදාළ ණය වාරික ඒකාබද්ධ අරමුදල හරහා ගෙවීම් කර තිබුණි.

(ii). මෙම ණය වර්ග 08 ලබාගෙන සිදු කරන ලද කිසිදු වියදමක් ණය ලබා ගන්නා ලද කාල පරිච්ඡේදය තුළ හෝ වෙනයම් කාල පරිච්ඡේදයක් තුළ රජයේ මූල්‍ය ප්‍රකාශනවල වියදම් ලෙස ගිණුම්ගත වී නොමැති බව නිරීක්ෂණය වූ අතර මෙම ණය ලබාගෙන අත්පත් කර ගන්නා ලද කිසිදු වත්කමක් රජයේ මූල්‍ය ප්‍රකාශනවල ගිණුම්ගත කර නොතිබුණි.

(ඊ) පෙර වර්ෂයේදී ණය ගිවිසුම් දෙකක් සඳහා රජයේ මූල්‍ය ප්‍රකාශනවල වෙනස් ව්‍යවහාර මුදල් ඒකක භාවිතා කිරීම හේතුවෙන් අදාළ ණය ශේෂයන් රු.මිලියන 340 හා රු.මිලියන 285කින් CS-DRMS පද්ධතියේ 854-1 වාර්තාවට අනුව වෙනස්වී තිබුණි. කෙසේ වෙතත් සමාලෝචිත වර්ෂය තුළදී එම ණයවර්ග දෙකට අදාළව ආරම්භක ශේෂවල ණය ව්‍යවහාර මුදල් ඒකක වර්ගය පමණක් වෙනස් කර තිබුණද ආරම්භක ශේෂයන් නිවැරදි කර නොතිබුණි. ඒ අනුව අදාළ වෙනස්කම් එම ණය මුදල් හේතුවෙන් සමාලෝචිත වර්ෂය තුළ හටගත් විනිමය අලාභය තුළට අවශෝෂණය කර තිබුණි. ඒ අනුව එම ණය ශේෂ දෙකට අදාළව රජයේ මූල්‍ය ප්‍රකාශන හා CS-DRMS පද්ධතියේ 854-1 වාර්තා අනුව විනිමය අලාභයන් අතර එම වටිනාකම්වලින් වෙනස්කම් නිරීක්ෂණය විය.

(උ) ණය අංක 2019010 අදාළව සමාලෝචිත වර්ෂය තුළදී යුරෝ 500,000 ලැබී තිබුණද, CS-DRMS පද්ධතියේ 854-1 වාර්තාව අනුව එහි වටිනාකම රු.114,180,500 වූ අතර රජයේ මූල්‍ය ප්‍රකාශන අනුව එය රු.148,497,550 විය. ඒ අනුව මූල්‍ය ප්‍රකාශනයේ සඳහන් ණය වටිනාකම රු.34,317,050 ක් වැඩියෙන් දක්වා තිබුණි.



- (ඌ) රජයේ මූල්‍ය ප්‍රකාශනවල සටහන් අංක 30(II) හි ඇතුළත් විදේශ ව්‍යවහාර මුදල් ඒකකය අනුව ආරම්භක ණය ශේෂයට සමාලෝචිත වර්ෂය තුළ උපලබ්ධිවිම් එකතු වීමෙන් අනතුරුව හා සමාලෝචිත වර්ෂය තුළ ණය ගෙවීම් අඩු කළ පසු අවසාන ණය ශේෂයට සමාන විය යුතු වුවද එලෙස සමාන නොවන ණය ගිවිසුම් 12 ක ට අදාළව රු.1,327,324,971 ක වෙනසක් නිරීක්ෂණය විය.
- (එ) රජයේ මූල්‍ය ප්‍රකාශනවල සටහන් අංක 30(I) න් ඉදිරිපත් කර ඇති විදේශ ව්‍යවහාර මුදල් බැංකු ඒකක ව්‍යාපෘති ණය ශේෂ (Foreign Currency Banking Unit Loan (Project) Balances) CS-DRMS 2000+Report 854-1 වාර්තාව සමඟ පරීක්ෂා කිරීමේදී ණය ගිවිසුම් දෙකකට අදාළව 2022 ජනවාරි 01 දිනට ආරම්භක ශේෂවල රු.94,064,888ක වෙනසක් නිරීක්ෂණය වූ අතර, ණය ආපසු ගෙවීම් කිරීමේදී ණය ගිවිසුම් අංක 2018034 අදාළව ඇ.ඩො.454,444ක වෙනසක් නිරීක්ෂණය විය. තවද ණය ගිවිසුම් අංක 2016002ට අදාළව රු.2,978,950ක් සාමා/ගැලපුම් (Parity/Adjustments) තීරුවට ගලපා තිබුණ ද, ඒ සම්බන්ධයෙන් කිසිදු හෙළිදරව් කිරීමක් මූල්‍ය ප්‍රකාශනවල සිදු කර නොතිබුණි.
- (ඒ) 2022 දෙසැම්බර් 31 දිනට පැවති විදේශීය ණය දේශීය ව්‍යවහාර මුදල් බවට පරිවර්තනය කිරීමේදී වූ රු.මිලියන 5,232,909 ක විනිමය අලාභය ගිණුම්කරණ මූලධර්මයන්ට අනුකූලව මූල්‍ය කාර්යසාධන ප්‍රකාශයට ගැලපීම් කළ යුතු වුවත් එම වටිනාකම ශුද්ධ වත්කම් ගැලපුම් ගිණුමට (Net Assets Adjustment) ගලපා තිබුණි. තවද, ඉකුත් වර්ෂයේ විනිමය අලාභය රු.මිලියන 363,647 ක් වූ අතර, සමාලෝචිත වර්ෂයේදී එය රු.මිලියන 5,232,909 ක් වීම හේතුවෙන් පෙර වර්ෂයට සාපේක්ෂව සමාලෝචිත වර්ෂයේදී සියයට 1,339 ක වැඩිවීමක් නිරීක්ෂණය විය.
- (ඔ) විදේශ ණය හා සම්බන්ධ මූල්‍ය ප්‍රකාශන සටහන් අංක 30(ii), (iii) හා (iv) අනුව ගණනය කළ සමාලෝචිත වර්ෂය තුළදී ආපසු ගෙවන ලද ණය වාරිකවල වටිනාකම රු. මිලියන 348,629ක් වුවද මූල්‍ය කාර්ය සාධන ප්‍රකාශනයට අනුව එය රු. මිලියන 358,504ක් වීම හේතුවෙන් රු.මිලියන 9,874ක වෙනසක් නිරීක්ෂණය විය. තවද CS-DRMS පද්ධතියේ 854-1 වාර්තාවට අනුව එම වටිනාකම රු. මිලියන 369,825 ක් බවද නිරීක්ෂණය විය.
- (ඕ) මූල්‍ය කාර්යසාධන ප්‍රකාශය තුළ සටහනක් මගින් දේශීය ණය ආපසු ගෙවීම්වලට අදාළව තොරතුරු හෙළිදරව් කර තිබුණද 2022 වර්ෂයේදී ගෙවන ලද විදේශ ණය ආපසු ගෙවීම් වටිනාකම වූ රු.මිලියන 358,504 ට අදාළව එවැනි සටහනක් මූල්‍ය ප්‍රකාශන සමඟ ඉදිරිපත් කර නොතිබුණි.



(ක) ප්‍රදායකයන් විසින් එවා තිබූ ණය ශේෂ තහවුරු කිරීම්, රජයේ මූල්‍ය ප්‍රකාශන සමඟ සහ පරිගණකගත ණය කළමනාකරණ පද්ධතියේ 854-1 වාර්තාව සමඟ සන්සන්දනය කිරීමේදී ණය වර්ග 07 කට අදාළව වූ ශේෂය රු.7,607,493,758 ක් වැඩියෙන් ද, ණය වර්ග 37 කට අදාළව රු.13,082,627,225 ක් අඩුවෙන් ද රජයේ මූල්‍ය ප්‍රකාශන තුළ වාර්තා වී ඇති බව නිරීක්ෂණය විය.

(ග) ණය ප්‍රදායක ආයතනවලින් ලද ණය ශේෂ තහවුරු කිරීම් පරීක්ෂා කිරීමේදී ඇතැම් ණය ශේෂ තහවුරු කිරීම් ලිපිවල ගෙවිය යුතු කැපකරු ගාස්තු (Commitment Fee due) ලෙස යුරෝ 82,158ක් ද, පමා පොළී (Delay Interest) ලෙස යුරෝ 31,571 ක මුදලක් ද, ගෙවිය යුතු ගාස්තු (Fees Overdue) ලෙස යුරෝ 194,391 ක් දක්වා තිබුණි.

(ච) ප්‍රතිලබ්ධි වූ කාලපරිච්ඡේදය සලකා බැලීමේදී 2022 වර්ෂයට අදාළව ප්‍රතිලබ්ධි වූ විදේශ ණය 2023 මැයි 02 වන දින මුද්‍රණය කළ පරිගණකගත ණය කළමනාකරණ පද්ධතියේ 814-1 වාර්තාවේ ඇතුළත් වුවද, 2023 ජනවාරි 20 දින මුද්‍රණය කළ එම වාර්තාවේ ඇතුළත් වී නොමැති බව නිරීක්ෂණය වූ අතර, ඒ අනුව ශුද්ධ වටිනාකම රු.මිලියන 27,392 ක විදේශ ණය රජයේ මූල්‍ය ප්‍රකාශනවලද ප්‍රතිලබ්ධි වූ ණය ලෙස ගිණුම්ගත කර නොතිබුණි. තවද එම ණය ශේෂ අතරින් 2023 මැයි 02 දින මුද්‍රණය කළ එම වාර්තාවෙහි ණය ප්‍රතිලබ්ධි වීම්, 2023 ජනවාරි 20 දින මුද්‍රණය කළ වාර්තාවට වඩා අඩුවෙන් වාර්තා වී ඇති අවස්ථා ද නිරීක්ෂණය විය.

(ජ) විදේශ සම්පත් දෙපාර්තමේන්තුව විසින් විදේශීය ණය කළමනාකරණය සඳහා පවත්වාගෙන යනු ලබන පරිගණකගත CS-DRMS පද්ධතියෙහි වාර්තා විශ්ලේෂණය කිරීමේදී පහත දක්වා ඇති අඩුපාඩු නිරීක්ෂණය විය.

(i) ණය අංක 2021008 හා 2021016 සඳහා 2021 වර්ෂයේදී ලබාගත් CS-DRMS පද්ධතියේ 854-1 අනුව 2021 දෙසැම්බර් 31 දිනට ශේෂයන් සටහන් වී නොතිබුණ නමුත් 2022 දෙසැම්බර් 31 දිනට ලබාගත් එම වාර්තා තුළ 2022 ජනවාරි 01 දිනට පහත පරිදි ආරම්භක ශේෂයන් නිරීක්ෂණය විය.

ණය අංකය	ණය මුදල් වර්ගය	ණය මුදල	වටිනාකම රු.
2021008	USD	392,385	78,647,303
2021016	USD	12,500	2,505,423

එසේම රජයේ මූල්‍ය ප්‍රකාශන අනුව 2022 ජනවාරි 01 දිනට ඉහත ණයවර්ග දෙක සඳහා ආරම්භක ශේෂයන් නොතිබුණ අතර සමාලෝචිත වර්ෂය තුළදී උපලබ්ධිවීම් ලෙස පහත



දක්වා ඇති වටිනාකම් ගිණුම්ගත කර තිබුණි. ඒ අනුව මෙම ණය ලබා ගැනීම් කුමන වර්ෂයේ උපලබ්ධිවීම් ද යන්න පැහැදිලි නොවීය.

ණය අංකය	ණය මුදල් වර්ගය	උපලබ්ධිවූ ණය මුදල් ප්‍රමාණය	වටිනාකම රු.
2021008	USD	392,385	78,280,893
2021016	USD	472,500	168,106,589

(ii) ණය අංක 2002054 අදාළව 2022 ජනවාරි 01 දිනට ණය ශේෂය යුරෝ 11 හෙවත් රු.2,495 පමණක් වූ අතර මෙම ණය මුදලට අදාළව සමාලෝචිත වර්ෂය තුළදී කිසිදු ණය උපලබ්ධිවීමක් නොමැතිව 2022 දෙසැම්බර් 31 දිනට අදාළ ණය ශේෂය යුරෝ 4,373ක් හෙවත් රු.1,692,045 ක් වී පැවතුණි.

(iii) ණය ගිවිසුම් දෙකක් සම්බන්ධයෙන් එකතුව රු.1,803,456 සහ ණය ශේෂයන් රජයේ මූල්‍ය ප්‍රකාශනවල සහ CS-DRMS පද්ධතියේ 854-1 වාර්තාවෙහි නිරීක්ෂණය විය.

(iv) ණය ගිවිසුම් දෙකකට අදාළව එකතුව රු.24,945,542 ක සහ ණය ප්‍රතිලබ්ධිවීම් රජයේ මූල්‍ය ප්‍රකාශනවල පමණක් නිරීක්ෂණය වූ අතර, එම ණය ශේෂයන්ට අදාළව CS-DRMS පද්ධතියේ 854-1 වාර්තාව අනුව ඉකුත් වර්ෂයේ අවසාන ශේෂයන් හා සමාලෝචිත වර්ෂයේ ආරම්භක ශේෂයන්ගේ එකතුව රු.1,936,975,642 ක වෙනසක් නිරීක්ෂණය විය.

ඒ අනුව, ණය කළමනාකරණ පරිගණක පද්ධතිය තුළින් යම් නිශ්චිත දිනකට පවතින විදේශීය ණය ශේෂය සම්බන්ධයෙන් වූ නිරවද්‍යතාවය පිළිබඳ සැහීමකට පත් විය නොහැකි විය.

### 1.2.3 මූල්‍ය නොවන වත්කම්

පහත සඳහන් නිරීක්ෂණයන් කරනු ලැබේ.

(අ) 2021 වර්ෂයේ රජයේ මූල්‍ය ප්‍රකාශන අනුව 2021 දෙසැම්බර් 31 දිනට මූල්‍ය නොවන වත්කම්වල මුළු වටිනාකම රු.මිලියන 1,850,007 ක් වුව ද 2022 වර්ෂයේ රජයේ මූල්‍ය ප්‍රකාශන අනුව 2022 ජනවාරි 01 දිනට එම වටිනාකම රු.මිලියන 1,802,121 ලෙස දක්වා තිබුණි. ඒ අනුව මූල්‍ය නොවන වත්කම්වල සමාලෝචිත වර්ෂයේ ආරම්භක ශේෂය රු.මිලියන 47,886 ක් අඩුවෙන් දක්වා තිබුණි.



(ආ) නියැදි පදනම මත තෝරාගත් ආයතන 84 කින් ඇතැම් ආයතනවල මූල්‍ය නොවන වත්කම් ශේෂය රු.මිලියන 38,245 ක් වූ අතර එම ආයතනයන් හි මූල්‍ය ප්‍රකාශනවල ඒ.සී.ඒ - 6 ආකෘතිය අනුව එම ශේෂය රු.මිලියන 21,382 වීම හේතුවෙන් 2022 දෙසැම්බර් 31 දිනට රජයේ මූල්‍ය ප්‍රකාශනවල මූල්‍ය නොවන වත්කම් වටිනාකම රු.මිලියන 16,863 කින් වැඩියෙන් දක්වා තිබුණි.

(ඇ) නියැදි පදනම මත තෝරාගත් ආයතන 84 කින් ඇතැම් ආයතනවල මූල්‍ය නොවන වත්කම් ශේෂය රු.මිලියන 6,277 ක් වූ අතර, එම ආයතනයන්හි මූල්‍ය ප්‍රකාශනවල ඒ.සී.ඒ - 6 ආකෘතිය අනුව එම ශේෂය රු. මිලියන 7,829 ක් වීම හේතුවෙන් 2022 දෙසැම්බර් 31 දිනට රජයේ මූල්‍ය ප්‍රකාශනවල මූල්‍ය නොවන වත්කම් වටිනාකම රු. මිලියන 1,552 කින් අඩුවෙන් දක්වා තිබුණි.

(ඈ) නියැදි පදනම මත තෝරාගත් ආයතන 2 ක 2022 වර්ෂයට අදාළ ඒ.සී.ඒ - 6 ආකෘතියෙහි ප්‍රවර්තන වර්ෂය තුළදී තක්සේරු කර ආරම්භක ශේෂයන්ට ගැලපීම් කළ ගොඩනැගිලි වටිනාකම සහ තක්සේරු දෙපාර්තමේන්තුව විසින් විගණනයට ඉදිරිපත් කර ඇති තක්සේරු වාර්තාවල අඩංගු වටිනාකම් අතර රු.මිලියන 344 ක වෙනසක් නිරීක්ෂණය විය.

**1.2.4 කුලී හා වැඩ අත්තිකාරම්**

රජයේ මූල්‍ය ප්‍රකාශන අනුව ශීර්ෂ 290 - ධීවර හා ජලජ සම්පත් දෙපාර්තමේන්තුවේ සහ ශීර්ෂ 247- ශ්‍රී ලංකා රේගු දෙපාර්තමේන්තුවේ ආරම්භක (2021 දෙසැම්බර් 31) කුලී හා වැඩ අත්තිකාරම් ශේෂය පිළිවෙලින් රු.8,518,925 සහ රු. 780,000 ක් ලෙස සටහන් වී තිබුණද 2022 වර්ෂයේ එම දෙපාර්තමේන්තුවල මූල්‍ය ප්‍රකාශනවල කුලී හා වැඩ අත්තිකාරම් ගිණුමේ ආරම්භක ශේෂයන් සටහන් වී නොතිබුණි.

**1.2.5 ප්‍රාග්ධන දායකත්වය**

පහත සඳහන් නිරීක්ෂණයන් කරනු ලැබේ.

(අ) රාජ්‍ය සංස්ථා සහ කොටස් හිමිකාරිත්වය දරන රාජ්‍ය ව්‍යාපාර සහ රාජ්‍ය සමාගම් 13 ක් විසින් ඉදිරිපත් කරන ලද සෘජු ශේෂ සනාථ කිරීම් අනුව 2022 දෙසැම්බර් 31 දිනට එම ආයතනයන්හි ප්‍රාග්ධන දායකත්වය රු.මිලියන 985,745 ක් වූ අතර, රජයේ මූල්‍ය ප්‍රකාශන අනුව එම ශේෂය රු.මිලියන 149,875 ක් වීම හේතුවෙන් 2022 දෙසැම්බර් 31 දිනට රජයේ මූල්‍ය ප්‍රකාශන තුළ ප්‍රාග්ධන දායකත්වය රු. මිලියන 835,870 ක් අඩුවෙන් දක්වා තිබුණි.

(ආ) 2022 දෙසැම්බර් 31 දිනට ඉදිරිපත් කළ සෘජු ශේෂ සනාථකිරීම් සහ රජයේ මූල්‍ය ප්‍රකාශන අතර ආයතන 07 කට අදාළව රජයට අයත් කොටස් සංඛ්‍යාවෙහි වෙනස්කම් නිරීක්ෂණය විය. ඒ අනුව, 2022 දෙසැම්බර් 31 දිනට රජයේ ප්‍රාග්ධන දායකත්වය රු.මිලියන 1,877 ක් අඩුවෙන් රාජ්‍ය මූල්‍ය ප්‍රකාශන තුළ ගිණුම්ගත කර තිබුණි.



(ඇ) රාජ්‍ය සමාගම් 02 ක හිමිකාරීත්වය දරන කොටස් සංඛ්‍යාව හා එහි නාමික අගය අනුව විගණනයේදී කළ ගණනය කිරීමේදී 2022 දෙසැම්බර් 31 දිනට වටිනාකම රු. මිලියන 5,148 ක් වුවද, එය රජයේ මූල්‍ය ප්‍රකාශන තුළ රු. මිලියන 14,556 ක් ලෙස දක්වා තිබුණි. ඒ අනුව, 2022 දෙසැම්බර් 31 දිනට රජයේ මූල්‍ය ප්‍රකාශනවල රු.මිලියන 9,408 ක් වැඩියෙන් ප්‍රාග්ධන දායකත්වය දක්වා තිබුණි.

(ඈ) ප්‍රාදේශීය සංවර්ධන බැංකුවේ ප්‍රාග්ධන තත්ත්වය Capital Adequacy (Tier 1) වැඩිදියුණු කර ගැනීම සඳහා ඊට පෙර ලංකාපුත්‍ර සංවර්ධන බැංකුව විසින් ලබාගෙන තිබූ රු.මිලියන 175 ක මහා භාණ්ඩාගාරයට ගෙවිය යුතු ණය මුදල හිලවී කර ගනිමින් 2022 දෙසැම්බර් මස 15 දින රු.මිලියන 175 ක් වටිනා කොටස් 6,183,946 ක් නිකුත් කර තිබුණ ද, එය 2022 දෙසැම්බර් 31 දිනට රජයේ මූල්‍ය ප්‍රකාශනවල ගිණුම්ගත කර නොතිබුණි.

(ඉ) රජයේ මූල්‍ය ප්‍රකාශන අනුව සමාලෝචිත වර්ෂය තුළ රජයට අයත් ව්‍යාපාරවල ප්‍රාග්ධන දායකත්වයේ වැඩිවීම රු.මිලියන 1,405,204 ක් වූ අතර, ඉන් රු.මිලියන 109,625 ක් එනම් සියයට 8 ක එක් එක් ආයතනවල පුනරාවර්තන ස්වරූපයේ එනම් ණය සහ ණය පොළී ගෙවීම් සහ වැටුප් හා වෙනත් ගෙවීම් සඳහා මහා භාණ්ඩාගාරය වෙතින් නිදහස් කරන ලද මුදල්වලින් සමන්විත විය.

1.2.6 විදේශ ප්‍රදාන

පහත සඳහන් නිරීක්ෂණයන් කරනු ලැබේ.

(අ) 2022 වර්ෂයේ මූල්‍ය ප්‍රකාශනවල සටහන් අංක 12 විදේශ ප්‍රදාන (මුදලින් ලැබීම්) යටතේ සමාලෝචිත වර්ෂය තුළ ලද විදේශ ප්‍රදාන එකතුව රු. මිලියන 3,218 ක් ලෙස දක්වා තිබුණු අතර අදාළ තැන්පතු ලෙජර් අනුව එහි එකතුව රු. මිලියන 3,190 ක් විය. මෙම වෙනස තුළ එකතුව රු.මිලියන 27.7 ක් වූ විදේශ ප්‍රදාන, සමාලෝචිත වර්ෂය තුළ රාජ්‍ය ආදායමට බැර කර තිබුණි.

(ආ) 2022 ජනවාරි 01 දිනවන විටත් ශ්‍රී ලංකා රජය වෙත විදේශ ප්‍රදාන ලෙස ලැබී ඇති නමුත් 2022 දෙසැම්බර් 31 දින වනවිටත් අදාළ අරමුණට නොයොදවා අක්‍රීයව පැවති විදේශ ප්‍රදාන වටිනාකම රු. මිලියන 34.9 ක් විය.

(ඇ) 1994 අප්‍රේල් 20 දිනැති අංක 30/94 දරණ රාජ්‍ය ගිණුම් චක්‍රලේඛය ප්‍රකාරව, විදේශ ආධාර සම්බන්ධ සියළු ගණුදෙනු මහා භාණ්ඩාගාරයේ විදේශ සම්පත් දෙපාර්තමේන්තුවේ අධ්‍යක්ෂ ජනරාල් විසින් කළ යුතු බව සඳහන් වුවද, නියැදි පරීක්ෂාවක් මත ලබාගත් තොරතුරු අනුව, 2022 වර්ෂය තුළ එසේ මහා භාණ්ඩාගාරයේ දැනුවත් විමකින් තොරව වෙනත් අමාත්‍යාංශ/ දෙපාර්තමේන්තු වෙනුවෙන් ව්‍යාපෘති 20 ක් සඳහා එකතුව රු.1,837,321,420 ක විදේශ ප්‍රදාන



සෘජුව ලැබී තිබුණු අතර එම වටිනාකම් ප්‍රතිපාදන සලසාගෙන මූල්‍ය ප්‍රකාශනවලට ඇතුළත් කිරීමට කටයුතු කර නොතිබුණි.

**1.2.7 මූල්‍ය ප්‍රකාශනවල අනාවරණය නොකිරීම්**

පහත සඳහන් නිරීක්ෂණයන් කරනු ලැබේ.

- (අ) මුදල්, ආර්ථික ස්ථායීකරණ සහ ජාතික ප්‍රතිපත්ති අමාත්‍යාංශය මගින් 2022 අප්‍රේල් මස 12 දින නිකුත් කරන ලද අන්තර්කාලීනව විදේශ ණය ගෙවීම අත්හිටුවීමේ ප්‍රතිපත්තිමය තීරණය අනුව 2022 අප්‍රේල් මස 13 දින සිට සමාලෝචිත වර්ෂය අවසන් දිනට ණය ගිවිසුම් 391 අදාළව ණය වාරික ලෙස රු. මිලියන 671,569ක් ද ණය පොළිය ලෙස රු. මිලියන 305,435 ගෙවීම් අත්හිටුවා තිබුණ ද ඒ පිළිබඳව සහ අදාළ අන්තර්කාලීන විදේශ ණය ගෙවීම අත්හිටුවීමේ ප්‍රතිපත්තිමය තීරණය පිළිබඳව රජයේ මූල්‍ය ප්‍රකාශනවල කිසිදු හෙළිදරව් කිරීමක් සිදුකර නොතිබුණි.
- (ආ) 2022 වර්ෂය තුළදී ගිවිසුම්ගත වූ නමුත් උපලබ්ධි නොවූ රු මිලියන 10,200 ක විදේශ ණය 2ක් පිළිබඳව රජයේ මූල්‍ය ප්‍රකාශනවල හෙළිදරව් කර නොතිබුණි.
- (ඇ) රජයේ හිමිකම් දායකත්වය කොළඹ කොටස් වෙළඳපොළේ ලැයිස්තුගත සමාගම්හි කරන ලද ආයෝජනය සහ ලැයිස්තුගත නොවන සමාගම්හි කරන ලද ආයෝජනය ලෙස වර්ගීකරණය කර නොතිබුණි. තවද කොළඹ කොටස් වෙළඳපොළේ ලැයිස්තුගත සමාගම්වල හිමිකාරීත්වයේ වටිනාකම එහි නාමික අගය පදනම් කරගෙන් ගිණුම්ගත කර තිබුණද, ඒවායේ 2022 දෙසැම්බර් 31 දිනට වන වෙළඳපොළ වටිනාකම මූල්‍ය ප්‍රකාශනවල හෙළිදරව් කර නොතිබුණි.

**1.2.8 සීමා ඉක්මවීම්**

පහත සඳහන් නිරීක්ෂණයන් කරනු ලැබේ.

- (අ) 2021 අංක 12 දරන රාජ්‍ය මූල්‍ය කළමනාකරණ (වගකීම්) (සංශෝධිත) පනත ප්‍රකාරව, ඇපකර නිකුත් කිරීමේ සීමාව පෙර මූල්‍ය වර්ෂ දෙක සමඟ සමාලෝචිත මූල්‍ය වර්ෂය සඳහා දළ දේශීය නිෂ්පාදිතයේ සාමාන්‍යයේ ප්‍රතිශතයක් වශයෙන් සියයට 15 කි. ඒ අනුව 2022 වර්ෂයට අදාළව රු.මිලියන 2,826,300 ක සීමාව තුළ ඇපකර නිකුත් කළ යුතු වුවත් රු. මිලියන 2,908,515 ක් දක්වා ඇපකර නිකුත් කිරීමට කටයුතු කර තිබුණි. ඒ අනුව, සමාලෝචිත වර්ෂයේදී රු. මිලියන 82,214 ක් භාණ්ඩාගාර ඇපකර සීමාව ඉක්මවා නිකුත් කර තිබුණු අතර, එය සියයට 15.4 ක් විය.
- (ආ) 2021 අංක 30 දරන විසර්ජන පනතේ තෙවන උපලේඛනය යටතේ වන අත්තිකාරම් කාර්යයන් වෙනුවෙන් පාර්ලිමේන්තුව විසින් අනුමත කළ පහත විස්තර සඳහන් සීමාවන් භාණ්ඩාගාර පොත් අනුව පිළිපැද නොතිබුණු අවස්ථා අනාවරණය විය. පනතේ 8(1)(ආ) වගන්තිය ප්‍රකාරව 2023



මැයි 31 දින වනවිට පාර්ලිමේන්තුව වෙත ඉදිරිපත් කර එම සීමාවන් සංශෝධනය කර ගත යුතුව තිබුණත්, 2022 මැයි 19 දින වන විටත් එම සීමාවන් සංශෝධනය කර ගත් බව තහවුරු කිරීමේ සාක්ෂි විගණනයට ඉදිරිපත් කර නොතිබුණි.

- (i) රජයේ නිලධාරීන්ට අත්තිකාරම් කාර්යයන් 03 කට අදාළ උපරිම වියදම් සීමාව එකතුව රු.1,070,283 කින් ඉක්මවා වියදම් කර තිබුණි.
- (ii) විෂය අංක 31002 - රජයේ කර්මාන්තශාලා දෙපාර්තමේන්තුවේ කළ වැඩ අත්තිකාරම් ගිණුමේ උපරිම වියදම් සීමාව රු.76,900,472 කින් ඉක්මවා රු.196,900,472 ක් වැය කර තිබුණි.

ශ්‍රී ලංකා විගණන ප්‍රමිතිවලට (ශ්‍රී.ලං.වි.ප්‍ර) අනුකූලව මා විගණනය සිදු කරන ලදී. මෙම විගණන ප්‍රමිති යටතේ වූ මාගේ වගකීම, මෙම වාර්තාවේ මූල්‍ය ප්‍රකාශන විගණනය සම්බන්ධයෙන් විගණකගේ වගකීම යන කොටසේ තවදුරටත් විස්තර කර ඇත. මාගේ මතය සඳහා පදනමක් සැපයීම උදෙසා මා විසින් ලබා ගෙන ඇති විගණන සාක්ෂි ප්‍රමාණවත් සහ උචිත බව මාගේ විශ්වාසයයි.

**1.3 මූල්‍ය ප්‍රකාශන සම්බන්ධයෙන් ප්‍රධාන ගණන්දීමේ නිලධාරීගේ වගකීම**

පොදුවේ පිළිගත් ගිණුම්කරණ මූලධර්මවලට අනුකූලව හා 2018 අංක 19 දරන ජාතික විගණන පනතේ 38 වගන්තියේ සඳහන් විධිවිධානවලට අනුකූලව සත්‍ය හා සාධාරණ තත්ත්වයක් පිළිබිඹු කෙරෙන පරිදි මූල්‍ය ප්‍රකාශන පිළියෙල කිරීම හා වංචා සහ වැරදි හේතුවෙන් ඇති විය හැකි ප්‍රමාණාත්මක සාවද්‍ය ප්‍රකාශනයන්ගෙන් තොරව මූල්‍ය ප්‍රකාශන පිළියෙල කිරීමට හැකි වනු පිණිස අවශ්‍යවන අභ්‍යන්තර පාලනය තීරණය කිරීම ප්‍රධාන ගණන්දීමේ නිලධාරීගේ වගකීම වේ. 2018 අංක 19 දරන ජාතික විගණන පනතේ 16(1) වගන්තිය ප්‍රකාරව මුදල්, ආර්ථික ස්ථායීකරණ සහ ජාතික ප්‍රතිපත්ති අමාත්‍යාංශය විසින් වාර්ෂික හා කාලීන මූල්‍ය ප්‍රකාශන පිළියෙල කිරීමට හැකිවන පරිදි රජයේ ආදායම්, වියදම්, වත්කම් හා බැරකම් පිළිබඳ නිසි පරිදි පොත්පත් හා වාර්තා පවත්වා ගෙන යා යුතුය.

ජාතික විගණන පනතේ 38(1)(ඇ) උප වගන්තිය ප්‍රකාරව රජයේ මූල්‍ය පාලනය සඳහා සඵලදායී අභ්‍යන්තර පාලන පද්ධතියක් සකස් කර පවත්වා ගෙන යනු ලබන බවට ප්‍රධාන ගණන්දීමේ නිලධාරී සහතික විය යුතු අතර එම පද්ධතියේ සඵලදායීත්වය පිළිබඳව කලින් කල සමාලෝචනයක් සිදු කර ඒ අනුව පද්ධතිය ඵලදායී ලෙස කරගෙන යාමට අවශ්‍ය වෙනස්කම් සිදු කරනු ලැබිය යුතුය.



1.4 මූල්‍ය ප්‍රකාශන විගණනය සම්බන්ධයෙන් විගණකගේ වගකීම

සමස්ථයක් ලෙස මූල්‍ය ප්‍රකාශන, වංචා හා වැරදි හේතුවෙන් ඇතිවන ප්‍රමාණාත්මක සාවද්‍ය ප්‍රකාශනයන්ගෙන් තොර බවට සාධාරණ තහවුරුවක් ලබාදීම සහ මාගේ මතය ඇතුළත් විගණකාධිපති වාර්තාව නිකුත් කිරීම මාගේ අරමුණ වේ. සාධාරණ සහතිකවීම උසස් මට්ටමේ සහතිකවීමක් වන නමුත්, ශ්‍රී ලංකා විගණන ප්‍රමිති ප්‍රකාරව විගණනය සිදු කිරීමේදී එය සෑම විටම ප්‍රමාණාත්මක අවප්‍රකාශනයන්ගෙන් තොර බවට තහවුරු කිරීමක් නොවනු ඇත. වංචා සහ වැරදි තනි හෝ සාමූහික ලෙස බලපෑම නිසා ප්‍රමාණාත්මක අවප්‍රකාශනයන් ඇති විය හැකි අතර, එහි ප්‍රමාණාත්මක භාවය මෙම මූල්‍ය ප්‍රකාශන පදනම් කර ගනිමින් පරිශීලකයන් විසින් ආර්ථික තීරණ ගැනීමේදී ඒ පිළිබඳව සැලැකිලිමත් විය යුතුය.

ශ්‍රී ලංකා විගණන ප්‍රමිති ප්‍රකාරව විගණනයේ කොටසක් ලෙස මා විසින් විගණනයේදී වෘත්තීය විනිශ්චය සහ වෘත්තීය සැකමුසුබවින් යුතුව ක්‍රියා කරන ලදී. මා විසින් තවදුරටත්,

- ප්‍රකාශ කරන ලද විගණන මතයට පදනමක් සපයා ගැනීමේදී වංචා හෝ වැරදි හේතුවෙන් මූල්‍ය ප්‍රකාශනවල ඇති විය හැකි ප්‍රමාණාත්මක සාවද්‍ය ප්‍රකාශනයන් ඇතිවීමේ අවදානම් හඳුනාගැනීම හා තක්සේරු කිරීම සඳහා අවස්ථාවෝචිතව උචිත විගණන පරිපාටි සැලසුම් කර ක්‍රියාත්මක කරන ලදී. වරදවා දැක්වීම් හේතුවෙන් සිදුවන ප්‍රමාණාත්මක සාවද්‍ය ප්‍රකාශනයන්ගෙන් සිදුවන බලපෑමට වඩා වංචාවකින් සිදුවන්නා වූ බලපෑම ප්‍රබල වන්නේ ඒවා දුස්සන්ධානයෙන්, ව්‍යාජ ලේඛන සැකසීමෙන්, වේතනාන්විත මහඟුරීමෙන්, වරදවා දැක්වීමෙන් හෝ අභ්‍යන්තර පාලනයන් මඟ හැරීමෙන් වැනි හේතු නිසා වන බැවිනි.
- අභ්‍යන්තර පාලනයේ සඵලදායීත්වය පිළිබඳව මතයක් ප්‍රකාශ කිරීමේ අදහසින් නොවුවද, අවස්ථාවෝචිතව උචිත විගණන පරිපාටි සැලසුම් කිරීම පිණිස අභ්‍යන්තර පාලනය පිළිබඳව අවබෝධයක් ලබාගන්නා ලදී.
- භාවිතා කරන ලද ගිණුම්කරණ ප්‍රතිපත්තිවල උචිතභාවය, ගිණුම්කරණ ඇස්තමේන්තුවල සාධාරණත්වය සහ කළමනාකරණය විසින් කරන ලද සම්බන්ධිත හෙළිදරව් කිරීම් අගයන ලදී.
- මූල්‍ය ප්‍රකාශනවල ව්‍යුහය හා අන්තර්ගතය සඳහා පාදක වූ ගනුදෙනු හා සිද්ධීන් උචිත හා සාධාරණව ඇතුළත් වී ඇති බව සහ හෙළිදරව් කිරීම් ඇතුළත් මූල්‍ය ප්‍රකාශනවල සමස්ථ ඉදිරිපත් කිරීම අගයන ලදී.

මාගේ විගණනය තුළින් හඳුනාගත් වැදගත් විගණන සොයාගැනීම්, ප්‍රධාන අභ්‍යන්තර පාලන දුර්වලතා හා අනෙකුත් කරුණු පිළිබඳව ප්‍රධාන ගණන්දීමේ නිලධාරී වෙත සන්නිවේදනය කරන ලදී.



2. මෙහෙයුම් සමාලෝචනය

2.1. නීති, රීති හා රෙගුලාසිවලට අනුකූල නොවීම

පහත සඳහන් නීති, රීති හා රෙගුලාසිවලට අනුකූල නොවීම් නිරීක්ෂණය විය.

(අ) ශ්‍රී ලංකා ප්‍රජාතාන්ත්‍රික සමාජවාදී ජනරජයේ ආණ්ඩුක්‍රම ව්‍යවස්ථාවේ 149 ව්‍යවස්ථාව

2022 දෙසැම්බර් 31 දින වන විටත් පාර්ලිමේන්තුවේ අනුමැතිය ලබා නොගෙන අමාත්‍ය මණ්ඩලයේ අනුමැතිය මත ඉන්ධන මිල ස්ථායීකරණ අරමුදල ස්ථාපිත කර පවත්වාගෙන ගොස් තිබුණි.

(ආ) 2003 අංක 3 දරන මූල්‍ය කළමනාකරණ (වගකීම්) පනත

(i) 2021 අංක 12 දරන මූල්‍ය කළමනාකරණ (වගකීම්) (සංශෝධන) පනතින් හා 2013 අංක 15 දරන මූල්‍ය කළමනාකරණ (වගකීම්) (සංශෝධන) පනතින් සංශෝධිත 2003 අංක 3 දරන මූල්‍ය කළමනාකරණ (වගකීම්) පනත ප්‍රකාරව, යම් වර්ෂයක් අවසානයට පැවතිය හැකි උපරිම බැරකම් වටිනාකම එම වර්ෂය සඳහා වූ ඇස්තමේන්තුගත දළ දේශීය නිෂ්පාදනයෙන් සියයට 80 නොඉක්මවිය යුතු වුවත් 2022 දෙසැම්බර් 31 දින වන විට එම සීමාව සියයට 114.83 ක් දක්වා ඉක්මවා තිබුණි. විස්තර පහත දැක්වේ.

බැරකම්	2022 දෙසැම්බර් 31 දිනට බැරකම් වටිනාකම * රු. බිලියන
-----	-----
බැංකු අයිතව	84
මහ බැංකු අත්තිකාරම්	235
රාජ්‍ය ණය	27,379
මූල්‍ය ප්‍රකාශන තුළ ගිණුම්ගත නොකළ බැරකම්:	
- ගිණුම්ගත නොකළ විදේශ ණය	39
මුළු බැරකම්	27,379
ඇස්තමේන්තුගත දළ දේශීය නිෂ්පාදිතය	23,843
මුළු බැරකම ඇස්තමේන්තුගත දළ දේශීය නිෂ්පාදනයෙන් ප්‍රතිශතයක් ලෙස	114.83

\* මහා භාණ්ඩාගාරයේ ඇපකර මත රාජ්‍ය ව්‍යාපාර විසින් ලබාගෙන ඇති ණය සඳහා බැංකු වෙත ලබා දී ඇති ඇපකර හා සහන ලිපි වටිනාකම වූ රු.බිලියන 1,292 ක් සහ අමාත්‍යාංශ, දෙපාර්තමේන්තු හා විශේෂ වියදම් ඒකකවල විගණනයට ඉදිරිපත් කළ බැරකම් හා බැඳීම් ප්‍රකාශය අනුව රු.බිලියන 106 ක වටිනා බැරකම් ඉහත බැරකම්වලට ඇතුළත් කර නොමැත.



(ii) "2006 වර්ෂය අවසානයේ අයවැය පරතරය, එම වර්ෂය සඳහා ඇස්තමේන්තු ගත කරන ලද දළ දේශීය නිෂ්පාදනයෙන් සියයට පහක් නොඉක්මවන බවට සහ එම මට්ටම ඉන්පසු දිගටම පවත්වාගෙන යනු ලබන බවට වගබලා ගැනීමෙන් ආණ්ඩුවේ ණය දුරදර්ශී මට්ටම් දක්වා අඩු කිරීම" ආණ්ඩුව විසින් අනුගමනය කළ යුතු වගකීම් සහිත මූල්‍ය කළමනාකරණයට පාදක වූ පරමාර්ථයක් ලෙස 2003 අංක 3 දරන මූල්‍ය කළමනාකරණ (වගකීම්) පනතේ 3 (අ) වගන්තියේ දැක්වේ. එසේ වුවද, සමාලෝචිත වර්ෂයේ ඇස්තමේන්තුගත අයවැය පරතරය, ඇස්තමේන්තුගත දළ දේශීය නිෂ්පාදනයෙන් සියයට පහක් නොඉක්මවන පරිදි ඇස්තමේන්තු කිරීමටත්, සමාලෝචිත වර්ෂය අවසානයට වූ තථ්‍ය අයවැය පරතරය, ඇස්තමේන්තුගත දළ දේශීය නිෂ්පාදනයෙන් සියයට පහක් නොඉක්මවන පරිදි පවත්වාගෙන යාමට මුදල් අමාත්‍යාංශය අපොහොසත් වී ඇති බව නිරීක්ෂණය විය. ඒ අනුව, සමාලෝචිත වර්ෂයේදී එම ප්‍රතිශතයන් පිළිවෙලින් ඇස්තමේන්තුගත අයවැය පරතරයට අදාළව සියයට 9.78 ක් හා තථ්‍ය අයවැය පරතරයට අදාළව සියයට 10.71 ක් විය. විස්තර පහත දැක්වේ.

ඇස්තමේන්තුගත දළ දේශීය නිෂ්පාදනය	අයවැය පරතරය ඇස්තමේන්තුගත තථ්‍ය	ඇස්තමේන්තුගත අයවැය පරතරය, ඇස්තමේන්තුගත දළ දේශීය නිෂ්පාදනයේ ප්‍රතිශතයක් ලෙස	තථ්‍ය අයවැය පරතරය, ඇස්තමේන්තුගත දළ දේශීය නිෂ්පාදනයේ ප්‍රතිශතයක් ලෙස
රු. බිලියන ----- 23,843	රු. බිලියන ----- 2,333	රු. බිලියන ----- 2,554	සියයට ----- 9.78
			සියයට ----- 10.71

(ඇ) 2015 ජූනි 24 දිනැති අංක 243/2015 දරන රාජ්‍ය ගිණුම් වක්‍රලේඛය

2015 ජූනි 24 දිනැති අංක 243/2015 දරන රාජ්‍ය ගිණුම් වක්‍රලේඛය ප්‍රකාරව, 6003 කාණ්ඩයේ තැන්පත් ගිණුම් ශුන්‍ය කිරීමට අපේක්ෂා කර තිබුණු අතර 2016 වර්ෂයේ සිට එම කටයුතු වාර්ෂික ඇස්තමේන්තුව හරහා සිදු කිරීමට උපදෙස් ලබා දී තිබුණි. එසේ වුවද, අංක 6003 යටතේ වන තැන්පතු ගිණුමක රු. මිලියන 10 වූ ශේෂයක් 2022 දෙසැම්බර් 31 දින වන විටත් නිරවුල් නොකර ඉදිරියට ගෙන එමින් පැවතුණි.

(ඈ) ශ්‍රී ලංකා ප්‍රජාතාන්ත්‍රික සමාජවාදී ජනරජයේ මුදල් රෙගුලාසි සංග්‍රහය

පහත සඳහන් නිරීක්ෂණයන් කරනු ලැබේ.

- (i). මු.රෙ. 373 ප්‍රකාරව, 2022 දෙසැම්බර් 31 දිනට අමාත්‍යාංශ හා දෙපාර්තමේන්තුවල අග්‍රිම ගිණුම් 93 ක රු.මිලියන 3,893 ක හර ශේෂ නොපියවී පැවතුණි. ඉන් රු.මිලියන



121 ක ශේෂයක් වර්ෂ ගණනාවක සිට පැවත එන අතර, එම ශේෂයන් නිරවුල් කර ගැනීමට 2022 දෙසැම්බර් 31 දින වන විටත් කටයුතු කර නොතිබුණි.

(ii). මු.රෙ. 387 ප්‍රකාරව කිසිම ආණ්ඩුවේ බැංකු ගිණුමකින් අයිරා ගැනීම තහනම් වුවද, විශ්‍රාම වැටුප් අධ්‍යක්ෂ ජනරාල්ගේ මහජන බැංකු ගිණුම මගින් 2022 මැයි 09 වන දින බැංකු අයිරා පහසුකම් ලබාගෙන ඇති අතර, එදිනට එම ගිණුමේ අයිරා ශේෂය වූ රු.7,727,113,034 ක වටිනාකම වෙනුවෙන් රු.30,925,253 ක අයිරා පොළියක් ගෙවීමට සිදුවී තිබුණි.

**3. කළමනාකරණ ක්‍රියාකාරකම්**

පහත සඳහන් නිරීක්ෂණයන් කරනු ලැබේ.

(අ) රජයේ මූල්‍ය ප්‍රකාශන අනුව 2022 දෙසැම්බර් 31 දිනට නිකුත් කර ඇති භාණ්ඩාගාර බිල්පත් හා භාණ්ඩාගාර බැඳුම්කරවල වටිනාකම පිළිවෙලින් රු.4,126,383,805,527 ක් හා රු.8,692,134,561,000 ක් විය. මේ වටිනාකම් අතරින් ශ්‍රී ලංකා මහ බැංකුව විසින් මිලදී ගෙන ඇති භාණ්ඩාගාර බිල්පත් වල හා භාණ්ඩාගාර බැඳුම්කර වල වටිනාකම පිළිවෙලින් රු.2,575,716,725,527 හා රු.22,461,378,516 විය. ඒ අනුව 2022 දෙසැම්බර් 31 දිනට නිකුත් කර ඇති භාණ්ඩාගාර බිල්පත් වලින් සියයට 62.42 හා භාණ්ඩාගාර බැඳුම්කර වලින් සියයට 0.26 මිලදී ගෙන ඇත්තේ ශ්‍රී ලංකා මහ බැංකුව විසින් බව නිරීක්ෂණය විය.

(ආ) සැහැල්ලු දුම්රිය සංක්‍රමණ පද්ධතිය ව්‍යාපෘතිය අවසන් කිරීම සඳහා කොන්ත්‍රාත්කරු ඉල්ලා තිබූ හිමිකම් පිළිබඳ සාකච්ඡා කිරීම සඳහා කැබිනට් මණ්ඩලය විසින් පත් කරන ලද සාකච්ඡා කමිටුව විසින් ඉදිරිපත් කරන ලද නිර්දේශයන්ට අනුව OCG-JV සමාගම විසින් සිදු කරන කාර්යයන් සඳහා ඇ.ඩො.2,930,307.48 කට සමාන මුදලක්, වැට් බදු ප්‍රතිපූර්ණය කිරීම ප්‍රමාදවීම නිසා ප්‍රමාද වූ මුදලට අදාළ පොළී මුදල ලෙස රු.3,733,128 ක් සහ ව්‍යාපෘතිය අත්හිටුවීම හේතුවෙන් OCG-JV සමාගමේ කාර්ය මණ්ඩලයේ සේවය අවසන් කිරීම ඇතුළු පොදු කාර්ය පිරිවැය සඳහා වැය වූ වියදම් ලෙස ඉල්ලා තිබූ මුදලින් ඇ.ඩො.492,749 OCG-JV සමාගම වෙත ගෙවීම් කිරීමට 2022 නොවැම්බර් 22 දිනැතිව අමාත්‍ය මණ්ඩලය විසින් තීරණය කර තිබුණි.

(ඇ) 2018 වර්ෂයේ අයවැය යෝජනා 254 අනුව, වසර 10 ක් තුළ දැනට භාවිතා කරන වැඩිදියුණු කළ මුදල් පදනම් ක්‍රමයේ සිට උපචිත පදනම් ගිණුම් ක්‍රමය යටතේ මූල්‍ය ප්‍රකාශන පිළියෙල කිරීම සඳහා පරිවර්තනය කිරීමට තීරණය කර තිබුණි. එම අමාත්‍ය මණ්ඩල අනුමැතියට අදාළව ඉදිරිපත් කළ මාර්ග සැලැස්මේ (Road map) ඇතුළත් කාර්යන්වලට අදාළ කාල රාමුව රාජ්‍ය ගිණුම් දෙපාර්තමේන්තුව විසින් සංශෝධනය කර තිබුණද, ඒ සඳහා විධිමත් අනුමැතියක් ලබාගෙන නොතිබුණි. තවද අමාත්‍ය මණ්ඩල සටහන අනුව සෑම වර්ෂයක් අවසාන වී මාසයකට පසු අදාළ



ක්‍රියාවලියේ ප්‍රගතිය අමාත්‍ය මණ්ඩලය වෙත වාර්තා කළ යුතු වුවත්, 2023 මැයි 19 දින වන විටත් එලෙස ප්‍රගතිය වාර්තා කර නොතිබුණි. පරිවර්තන ක්‍රියාවලිය පිළිබඳව නිශ්චිත ප්‍රතිපත්තිමය තීරණයකට එළඹීමෙන් අනතුරුව අදාළ පරිදි සංශෝධිත මාර්ග සැලැස්ම සඳහා අනුමැතිය ලබා ගැනීමට නියමිත බව රාජ්‍ය ගිණුම් දෙපාර්තමේන්තුව විසින් විගණනයට දන්වා තිබුණි.

- (ඇ) රජයේ දෙපාර්තමේන්තු සමඟ ක්‍රියාත්මක වන ගිණුම් යටතේ බැංකු වලින් අගරු කරන ලද වෙක්පත් ලෙස දීර්ඝ කාලයක් පුරා පැවත එන රු.3,995,094 ක හර ශේෂය සමාලෝචිත වර්ෂය තුළ දී ද නිරවුල් කිරීමට කටයුතු කර නොතිබුණි.
- (ඉ) රජයේ නිලධාරීන්ට අත්තිකාරම් යටතේ, පළාත් සභා වලට ස්ථාන මාරු වූ රජයේ නිලධාරීන්ට ලබා දුන් අත්තිකාරම් ලෙස රු.191,466,910 ක් මූල්‍ය ප්‍රකාශන වල දිගින් දිගටම පැවතුණ ද එම වටිනාකම නිරවුල් කර ගැනීමට සමාලෝචිත වර්ෂයේදී ද කටයුතු කර නොතිබුණි.
- (ඊ) රජයේ අනුමත භාණ්ඩාගාර අත්තිකාරම් ගිණුම් 8 ක එකතුව රු. 70,959,434 ක හර ශේෂයක් සහ අත්තිකාරම් ගිණුම් 3 ක එකතුව සාන රු. 18,066,465 ක ශේෂයක් නිරවුල් නොවී වර්ෂ ගණනාවක් තිස්සේ දිගින් දිගටම පවත්වාගෙන ගොස් තිබුණි.
- (උ) 2022 දෙසැම්බර් 31 දිනට ශීර්ෂ 06 කට අදාළ වූ අත්තිකාරම් ගිණුම් 06 ක රු.455,036,103 ක සාන ශේෂයන් පැවතුණි.
- (ඌ) ශීර්ෂ 111 - සෞඛ්‍ය අමාත්‍යාංශය යටතේ රු.1,221,599,026 ක ගබඩා සහ අනෙකුත් අත්තිකාරම් ගිණුමේ ආරම්භක ශේෂයක් පැවැතුණද, ඊට අදාළ කාල විශ්ලේෂණයක් හෝ ඒ සම්බන්ධයෙන් වන තොරතුරු විගණනයට ඉදිරිපත් නොවීය.
- (එ) 2008 මැයි 22 දින මුදල් අමාත්‍යාංශය විසින් නිකුත් කරන ලද අංක 1550/7 දරන අතිවිශේෂ ගැසට් පත්‍රයේ 7 ඡේදය ප්‍රකාරව ශ්‍රී ලංකාවෙන් ආරම්භ වන ගුවන් ගමන් සඳහා ශ්‍රී ලංකාවෙන් පිටත නිකුත් කරන හෝ අලෙවි කරන සෑම මගී ප්‍රවේශ පත්‍රයක් සම්බන්ධයෙන්ම එවැනි ටිකට්පත් විකිණීමේ ආකාරය සහ හෝ නිකුත් කිරීම නොසලකා ඇ.ඩො. 60 ක අධිභාරයක් හෝ එම මුදලට සමාන මුදලක් අය කරනු ලැබිය යුතු බවත්, එම ගැසට් පත්‍රයේ 8 ඡේදය ප්‍රකාරව එලෙස එකතු කරගනු ලබන අධිභාර මුදල් සිවිල් ගුවන් සේවා අධ්‍යක්ෂ ජනරාල් විසින් නියම කළ හැකි පරිදි ඒකාබද්ධ අරමුදලට බැර කළ යුතු බවත් දක්වා ඇත. ඒ අනුව 2008 අගෝස්තු 01 දින සිට 2022 දෙසැම්බර් 31 දින දක්වා සිවිල් ගුවන් සේවා අධිකාරිය විසින් අධිභාරය ලෙස රු.මිලියන 16,982 ක් එකතු කර ගෙන තිබුණ ද, එම මුදල් ඒකාබද්ධ අරමුදලට බැර කර නොතිබුණි. තවද මේ සම්බන්ධයෙන් 2017 ජූනි 12 දින නීති කටයුතු දෙපාර්තමේන්තුව විසින් නීතිපති දෙපාර්තමේන්තුවේ මතය වන “මෙම අධිභාරය තවදුරටත් අය කර ගැනීමට හැකියාව ඇති බවත්, එම අධිභාර මුදල් ඒකාබද්ධ අරමුදලට බැර කිරීමේ නීතිමය බැඳීමක් පවතින බවත්” සඳහන් කර



2017 අප්‍රේල් 07 දිනැති නීතිපති දෙපාර්තමේන්තුව විසින් නිකුත් කරන ලද ලිපිය ද සමඟ රාජ්‍ය ව්‍යාපාර දෙපාර්තමේන්තුවේ අධ්‍යක්ෂ ජනරාල් දැනුවත් කර තිබුණි. එසේ වුවද, විගණන දිනය වන විටත් මෙම අධිභාර මුදල සිවිල් ගුවන් සේවා අධිකාරියෙන් අයකර ගැනීමට රාජ්‍ය ව්‍යාපාර දෙපාර්තමේන්තුව කටයුතු කර නොතිබුණි.

- (ඒ) 2022 දෙසැම්බර් 31 දිනට ඉදිරිපත් කරන ලද රජයේ නිලධාරීන්ගේ අත්තිකාරම් සඳහා වූ කාල විශ්ලේෂණ උපලේඛනය අනුව, මාරු වී ගිය නිලධාරීන්, සංස්ථා, මණ්ඩල සහ පළාත් සභා සඳහා ස්ථිර වශයෙන් මුදා හැර ඇති නිලධාරීන්, මිය ගිය නිලධාරීන්, විශ්‍රාම ගිය නිලධාරීන්, වැඩ තහනම් කරන ලද නිලධාරීන්, සේවය හැර ගිය/ අවසන් කළ නිලධාරීන් සහ වෙනත් යන වර්ග යටතේ වන නිලධාරීන්ගෙන් අයවිය යුතු වසර 01 ක් 04 ක් අතර ණය ශේෂය රු.මිලියන 319 ක් වූ අතර වසර 05 කට වැඩි ශේෂය රු.මිලියන 391 ක් වී තිබුණි.
- (ඔ) රජයේ මූල්‍ය ප්‍රකාශන අනුව, 2022 දෙසැම්බර් 31 දිනට රු. මිලියන 491,552 ක උපණය ශේෂයක් ලැබිය යුතුව පැවතුණි. අදාළ ආයතන සම්බන්ධයෙන් වූ උපණය ගිවිසුම් ප්‍රකාරව නොගෙවීම හේතුවෙන් උපණය ගිවිසුම් 5 කට අදාළව ආයතන 4 ක් විසින් 2022 දෙසැම්බර් 31 දිනට අය විය යුතු උපණය වාරිකවල එකතු වටිනාකම රු.මිලියන 260,503 ක් විය. ඉන් රු.මිලියන 778 ක එකතු වාරික වටිනාකම වසර 5 කට වඩා වැඩි කාලයක සිට පැවත එන ශේෂයකි.
- (ඕ) 2022 දෙසැම්බර් 31 දිනට උපණය වෙනුවෙන් ලැබිය යුතු පොළී වටිනාකම රු. මිලියන 912 ක් වූ අතර, ආයතන 3 ක් අදාළ ගිවිසුම් ප්‍රකාරව මහා භාණ්ඩාගාරය වෙත 2022 වර්ෂයට අදාළව කිසිදු පොළී මුදලක් ගෙවා නොතිබුණු අතර, ඉන් වසර 5 කට වඩා වැඩි නොගෙවූ පොළී වටිනාකමේ එකතුව රු.මිලියන 616 ක් විය.
- (ක) 2022 වර්ෂය තුළදී රු.මිලියන 318,061 ක එකතු උපණය ශේෂයක් ලබාදී තිබූ අතර ඉන් රු.මිලියන 285,191 ක උපණය ශේෂයක් ආයතන 06ක් වෙනුවෙන් සමාලෝචිත වර්ෂයේදී නව උපණය ශේෂයන් ලෙස ලබාදී තිබුණි. මෙම උපණය වටිනාකම සමාලෝචිත වර්ෂයේ ලබාදුන් සමස්ථ වටිනාකමින් සියයට 90 ක් වී තිබුණි.
- (ආ) රජයේ මූල්‍ය ප්‍රකාශන අනුව සමාලෝචිත වර්ෂය තුළ රජයට අයත් ව්‍යාපාරවල ප්‍රාග්ධන දායකත්වයේ වැඩි වීම රු.මිලියන 1,405,204 ක් වූ අතර ඉන් රු.මිලියන 1,246,401 ක් එනම් සියයට 89ක් 2023 පෙබරවාරි 07 දිනැති අමප 23/0154/604/014 දරන අමාත්‍ය මණ්ඩල තීරණය යටතේ රජය සතු ව්‍යාවසායන්හි හඳුනාගත් වගකීම් ශ්‍රී ලංකා රජයේ ශේෂ පත්‍රයට පැවරීම යටතේ ගලපන ලද අගයන් නිසා වූ බලපෑම බව නිරීක්ෂණය විය. විස්තර පහත පරිදි වේ.



අංකය	ආයතනය	රජය සතු ව්‍යවසායන්හි හඳුනා ගත් වගකීම් යටතේ රජයේ ශේෂ පත්‍රයට ගැලපූ අගය
-----	-----	-----
		රු.
1	Ceylon Electricity Board	362,307,620,369
2	Ceylon Petroleum Corporation	884,093,386,477
	එකතුව	1,246,401,006,846

(ව) සමාලෝචිත වර්ෂය තුළ ප්‍රදායකයන් 04 දෙනෙකුගෙන් ව්‍යාපෘති 05 කට අදාළව ලැබී තිබූ නමුත් අදාළ අරමුණට නොයොදවා එකතුව රු.34,740,561 ක් වූ විදේශ ප්‍රදාන ආපසු ප්‍රදායක වෙත යවා තිබුණි.

**4. කාර්යසාධනය**

**4.1 ආදායම් ඇස්තමේන්තු කිරීම**

2022 වර්ෂයේ දළ දේශීය නිෂ්පාදනය රු.බිලියන 24,148 ක් වී තිබුණු අතර, 2021 වර්ෂයේ දළ දේශීය නිෂ්පාදනය රු.බිලියන 16,809 ක් වී තිබුණි. ඒ අනුව ඉකුත් වර්ෂය හා සැසඳීමේදී දළ දේශීය නිෂ්පාදනය රු.බිලියන 7,339 කින් හෙවත් සියයට 43.66 කින් වැඩි වී තිබුණි. 2022 වර්ෂය වෙනුවෙන් පාර්ලිමේන්තුව විසින් අනුමත කළ වාර්ෂික අයවැය මුල් ඇස්තමේන්තුව අනුව රජයේ ආදායම රු.බිලියන 2,213 ක් වී තිබුණු අතර, 2022 වර්ෂයේ ඉදිරිපත් කළ අතුරු අයවැය අනුව රජයේ ආදායම රු.බිලියන 2,084 ක් වී තිබුණු අතර, ඉකුත් වර්ෂයේදී එය රු.බිලියන 1,961 ක් වී තිබුණි. ඒ අනුව ඉකුත් වර්ෂයට වඩා රජයේ ආදායම මුල් අයවැය ඇස්තමේන්තුව හා අතුරු අයවැය අනුව පිළිවෙලින් රු.බිලියන 252 කින් හා රු.බිලියන 123 කින් හෙවත් සියයට 12.85 කින් හා සියයට 6.27 කින් වැඩි කර රජයේ අයවැය ඇස්තමේන්තු කර තිබුණි.

එම ආදායම් ඇස්තමේන්තුව පදනම් කර ගෙන අයවැය හිඟය ඇස්තමේන්තු කර තිබූ නමුත් මුල් ආදායම් ඇස්තමේන්තුව ආදායම් ගණන්දීමේ නිලධාරීන් විසින් රු.බිලියන 2,102 ක් ලෙස දක්වා රු.බිලියන 111 කින් අඩු කර සංශෝධනය කර තිබුණි. එම සංශෝධිත ආදායම් ඇස්තමේන්තුව අනුව රජයේ ආදායම දළ දේශීය නිෂ්පාදනයෙන් සියයට 8.7 ක් වී තිබුණි. ආදායම් ඇස්තමේන්තු පිළියෙල කිරීමේදී දළ දේශීය නිෂ්පාදනයේ වැඩිවීම කෙරෙහි සැලැකිලිමත් විය යුතුව තිබුණත්, ඒ කෙරෙහි අවධානය යොමු නොකර ආදායම අධි ඇස්තමේන්තුකරණයක් සිදු කර තිබුණු බව නිරීක්ෂණය විය.

2022 වර්ෂයේ රැස්කළ රජයේ ආදායම රු.බිලියන 1,999 ක් වී තිබුණු අතර, එය සංශෝධිත ආදායම් ඇස්තමේන්තුවට වඩා රු.බිලියන 103 කින් අඩු වී තිබුණි. ඒ අනුව පාර්ලිමේන්තුව වෙත ඉදිරිපත් කර තිබුණු වාර්ෂික අයවැය මුල් ඇස්තමේන්තුව හා 2022 වර්ෂයේ ඉදිරිපත් කළ අතුරු අයවැය ආදායම්



ඇස්තමේන්තුව සමඟ සැසඳීමේදී එම අඩුවීම පිළිවෙලින් රු.බිලියන 214 හා රු.බිලියන 85 ක් වී තිබුණි. 2012 වර්ෂයේ සිට 2022 වර්ෂය දක්වා කාල පරාසයක තුළ සෑම වර්ෂයකදීම පාර්ලිමේන්තුව වෙත ඉදිරිපත් කළ ආදායම් ඇස්තමේන්තුවේ සඳහන් ආදායමට වඩා රැස්කළ ආදායමේ අඩුවීම සියයට 4.08 ක සිට සියයට 26.06 ක පරාසයක් වී තිබූ අතර, එම කාල පරාසය තුළ වැඩිම ප්‍රතිශතය 2021 වර්ෂයේදී අනාවරණය විය.

මුදල් රෙගුලාසි 85(2)(ආ) ප්‍රකාරව ආදායම් ගණන්දීමේ නිලධාරීන් විසින් ආදායම් ඇස්තමේන්තුව සංශෝධනය කිරීම සඳහා රාජ්‍ය මූල්‍ය ප්‍රතිපත්ති දෙපාර්තමේන්තුව වෙත වාර්තා කිරීම පමණක් සඳහන් වන හෙයින්, පාර්ලිමේන්තුව විසින් අනුමත කළ ආදායම් ඇස්තමේන්තුවක් පාර්ලිමේන්තුවේ අනුමැතියකින් තොරව සංශෝධනය කිරීමට අවස්ථාව ලබා දීම නිසා ආදායම් තාත්වික ලෙස ඇස්තමේන්තු කිරීමේ වගවීම දුර්වල වී ඇති බව නිරීක්ෂණය විය.

**4.2 ආදායම් උනතාවය**

සමාලෝචිත වර්ෂය සඳහා විගණනය වෙත ඉදිරිපත් කළ මූල්‍ය ප්‍රකාශනවල ආදායමේ උනතාවය රු.බිලියන 1,540 ක් වී තිබුණු අතර, ඉකුත් වර්ෂයේදී එය රු.බිලියන 1,290 ක් වී තිබුණි. 2006 වර්ෂයේ සිට 2022 වර්ෂය දක්වා කාල පරාසය තුළ ඉහළම ආදායමේ උනතාවය 2022 වර්ෂයේදී වාර්තා වී තිබුණි. එම කාල පරාසය තුළ සෑම වර්ෂයකම රැස්කළ ආදායම රජයේ පුනරාවර්තන වියදම පියවා ගැනීමට අපොහොසත් වී තිබුණි. ආදායමේ උනතාවයේ අවම අගය 2007 වර්ෂයේදී වාර්තා වී තිබුණු අතර, එය රු.බිලියන 43 ක් වී තිබුණු අතර, රැස්කළ රජයේ ආදායමෙන් සියයට 7.52 ක් නියෝජනය වී තිබුණි. එම කාල පරාසය තුළ සමස්ත ආදායමේ උනතාවය රු.බිලියන 6,319 ක් වී තිබුණි. එම උනතාවය පියවා ගැනීමට දේශීය හා විදේශීය ණය සහ විදේශ ප්‍රදාන ලබා ගෙන තිබුණි. මේ අනුව එම කාල පරාසය තුළ දේශීය ණය රු.බිලියන 20,484 ක් ද, විදේශීය ණය රු.බිලියන 7,487 ක් හා විදේශ ප්‍රදාන රු.බිලියන 246 ක් වශයෙන් එකතුව රු.බිලියන 28,218 ක් ලබා ගෙන තිබුණි. එක් එක් වර්ෂයේදී එසේ ලබා ගෙන තිබුණු ණය හා ප්‍රදානවලින් සියයට 6.89 ක සිට සියයට 45.59 ක පරාසයක ප්‍රතිශතයන් මගින් ආදායමේ උනතාවය මූල්‍යනය කර තිබුණි. ලබා ගෙන තිබුණු ණය හා ප්‍රදානවලින් ආයෝජනයන් සිදු නොකර පුනරාවර්තන වියදම් පියවා ගැනීම සඳහා 2019 වර්ෂයේදී සියයට 20.25 ක් ද, 2020 වර්ෂයේදී සියයට 45.59 ක්, 2021 වර්ෂයේදී සියයට 42.39 ක් හා 2022 වර්ෂයේදී සියයට 30.59 වශයෙන් උපයෝජනය කර තිබුණි.

සමාලෝචිත වර්ෂයේදී රු.බිලියන 1,565 ක පොළී ගෙවා තිබුණු අතර, එය මුළු පුනරාවර්තන වියදමෙන් සියයට 44.22 ක නියෝජනයක් වී තිබුණි. ඉකුත් වර්ෂයේ පොළී ගෙවීම් රු.බිලියන 1,048 ක් හෙවත් මුළු පුනරාවර්තන වියදමෙන් සියයට 38.01 ක් වී තිබුණි. පොළී ගෙවීම් ඉකුත් වර්ෂය සමඟ සැසඳීමේදී රු.බිලියන 517 කින් වැඩි වී තිබුණි. තවද, මුදල්, ආර්ථික ස්ථායීකරණ සහ ජාතික ප්‍රතිපත්ති අමාත්‍යාංශය මගින් 2022 අප්‍රේල් මස 12 දින නිකුත් කරන ලද අන්තර්කාලීනව විදේශීය ණය ගෙවීම අත්හිටුවීමේ ප්‍රතිපත්තිය තීරණය අනුව 2022 අප්‍රේල් මස 13 දින සිට සමාලෝචිත වර්ෂයේ අවසන්





දින වන විට ඇතැම් ණය වාරික හා පොළී ගෙවීම් අත්හිටුවා තිබුණු නමුත් ඊට අදාළව වූ ගෙවීම් සිදු කළේ නම් එම ඌනතාවය තවදුරටත් වර්ධනය වන බව නිරීක්ෂණය විය. 2006 වර්ෂයේදී රු.බිලියන 151 ක් වූ පොළී ගෙවීම් 2022 වර්ෂය වන විට එය රු.බිලියන 1,565 ක් දක්වා සියයට 936 කින් වැඩි වී තිබුණි. අයවැය හිඟය මූල්‍යනය කිරීම් සඳහා ණය ලබා ගැනීමට සිදු වී තිබූ අතර ඒ සඳහා වන පොළී ගෙවීම වාර්ෂිකව වැඩි වී තිබුණි. 2022 වර්ෂයේදී රැස්කරන ලද රු.බිලියන 1,999 ක රජයේ ආදායමෙන් රු.බිලියන 1,565 ක් හෙවත් සියයට 78.29 ක පොළී ගෙවීමට සිදු වී තිබුණි. මෙම තත්ත්වය අදාළ කාලපරිච්ඡේදයේදී වාර්ෂිකව වර්ධනය වෙමින් පැවැති අතර, 2019 වර්ෂයේ සිට එය සීඝ්‍ර ලෙස වර්ධනය වී තිබුණි.

ආදායම් රැස් කරන ප්‍රධාන ආයතන වන දේශීය ආදායම් දෙපාර්තමේන්තුව, ශ්‍රී ලංකා රේගුව, සුරාබදු දෙපාර්තමේන්තුව හා මෝටර් රථ ප්‍රවාහන දෙපාර්තමේන්තුවට අදාළව සමාලෝචිත වර්ෂයේ අවසන් දිනට අයවිය යුතු හිඟ ආදායම් ශේෂයේ එකතුව රු.971,330,513,621 ක් විය.

කෙසේවුවද, වැඩිම හිඟ හිටි ආදායමක් වාර්තා වී ඇති දේශීය ආදායම් දෙපාර්තමේන්තුව විසින් 2022 දෙසැම්බර් 31 දින වන විට එකතු කළ යුතුව තිබූ රු.බිලියන 904 ක ආදායම්, එකතු නොකර හිඟහිටව පැවතුණි. එම ආදායම් 2022 වර්ෂයේදී රැස්කර ගැනීමට සමත් වූයේ නම්, එම වර්ෂයේ ආදායම් ඌනතාවය රු.බිලියන 636 ක් හෙවත් සියයට 41.30 කින් අඩු කර ගත හැකිව තිබුණි. එම හිඟහිටි ආදායම 2020 හා 2021 වර්ෂවලදී පිළිවෙලින් රු.බිලියන 698 ක් හා රු.බිලියන 620 ක් වී තිබුණි. එම වර්ෂවල ද එම හිඟහිටි ආදායම් රැස්කර ගත හැකිව තිබුණේ නම් 2020 වර්ෂයේදී ආදායම් ඌනතාවය රු.බිලියන 606 ක් දක්වා සියයට 46.47 කින් ද, 2021 වර්ෂයේදී ආදායම් ඌනතාවය රු.බිලියන 670 ක් දක්වා සියයට 51.94 කින් ද අඩුකර ගැනීමට හැකියාව පැවතුණි.

ඒ අනුව, බදු පරිපාලන කළමනාකරණ තොරතුරු පද්ධතියේ පවතින අඩුපාඩු, බදු අභියාචනා ක්‍රියාවලියේ දීර්ඝකාලීන භාවය, හිඟ බදු අය කර ගැනීම සම්බන්ධයෙන් අධිකරණ කටයුතු ක්‍රියාත්මක කිරීමට විශේෂිත වූ අධිකරණ පද්ධතියක් ස්ථාපිත වී නොතිබීම යන හේතු දේශීය ආදායම් දෙපාර්තමේන්තුවේ හිඟ බදු අය කිරීමේ ප්‍රමාදයට බලපා තිබුණි.

නිවැරදි ආකාරයට ආදායම් ඇස්තමේන්තු පිළියෙල කර නොතිබීම හෝ පිළියෙල කළ ආදායම් ඇස්තමේන්තු අනුව ආදායම රැස් නොකිරීමත්, අරපිරිමැසුම්දායක ලෙස වියදම් කළමනාකරණය නොකිරීමත් නිසා රාජ්‍ය ණය ලබා ගැනීමට සිදු වී තිබුණි. එම ණය ලබා ගැනීම වාර්ෂිකව වැඩි වී තිබීම නිසා ණය පොළී පිරිවැය වාර්ෂිකව වැඩිවී තිබීම හේතුවෙන් පුනරාවර්තන වියදම වැඩි වී තිබුණි. ඇස්තමේන්තු කළ ආදායම අපේක්ෂිත පරිදි රැස් කර ගැනීමට නොහැකි වීමත්, පුනරාවර්තන වියදම වැඩිවීමත් නිසා වාර්ෂිකව වියදම පියවා ගැනීමට ආදායම ප්‍රමාණවත් නොවීම නිසා ආදායම් ඌනතාවය වාර්ෂිකව වැඩි වී තිබුණි.

### 4.3 අයවැය හිඟය

රජයේ මූල්‍ය ප්‍රකාශන අනුව 2022 වර්ෂයේ අයවැය හිඟය රු.බිලියන 2,555 ක් වී තිබූ අතර, එය දළ දේශීය නිෂ්පාදනයෙන් සියයට 10.58 ක් වී තිබුණි. 2021 වර්ෂයේ අයවැය හිඟය රු.බිලියන 2,080 ක් වී තිබුණු අතර, එය දළ දේශීය නිෂ්පාදනයෙන් සියයට 12.37 ක් වී තිබුණි. 2006 වර්ෂයේ සිට 2022 වර්ෂය දක්වා සමස්ත කාල පරාසය පුරාවට අයවැය හිඟයක් පැවතුණු අතර, එය 2006 වර්ෂයේදී පැවැති රු.බිලියන 300 ක අයවැය හිඟය 2022 වර්ෂය වන විට රු.බිලියන 2,555 ක් දක්වා වර්ධනය වී තිබුණි. එම කාලපරාසය තුළ ඉහළම අයවැය හිඟය 2022 වර්ෂයේදී වාර්තා ගත වී තිබුණි. 2006 වර්ෂයේ සිට 2022 වර්ෂය දක්වා අයවැය හිඟය දළ දේශීය නිෂ්පාදනයේ ප්‍රතිශතයක් ලෙස ගත් විට එය සියයට 5.55 ක සිට සියයට 14.08 ක් දක්වා පරාසයක පැවතුණි. තත්‍ය අයවැය හිඟය දළ දේශීය නිෂ්පාදනයේ ප්‍රතිශතයක් ලෙස 2003 අංක 3 දරන මූල්‍ය කළමනාකරණ (වගකීම්) පනතේ 3(අ) වගන්තිය ප්‍රකාරව පැවතිය යුතුව තිබුණු සියයට 5 ක සීමාව එම කාල පරිච්ඡේදය තුළ කිසිම වර්ෂයකදී පවත්වා ගෙන නොතිබුණි. 2016, 2017 හා 2018 වර්ෂවලදී පිළිවෙලින් සියයට 5.55 ක්, සියයට 5.69ක් හා 5.59 ක ප්‍රමාණයන්ගෙන් පවත්වා ගැනීමට සමත් වී තිබුණි.

### 4.4 ණය ශේෂය වර්ධනය වීම

වාර්ෂිකව අයවැය හිඟය වර්ධනය වීම හමුවේ ණය ලබා ගැනීම් ප්‍රමාණය ද වැඩි වී තිබුණි. 2022 වර්ෂය අවසාන වන විට රජය විසින් ගෙවිය යුතු ණය ශේෂය ලෙස රු.බිලියන 27,379 ක් ලෙස රජයේ මූල්‍ය ප්‍රකාශනවල දක්වා තිබුණි. එම ශේෂය දේශීය ණය වශයෙන් රු.බිලියන 14,360 ක් ද, විදේශ ණය වශයෙන් රු.බිලියන 13,020 ක් ද වශයෙන් පැවතුණි. 2021 වර්ෂයේදී රජයේ ණය ශේෂය රු.බිලියන 16,827 ක් වී තිබුණි. ඒ අනුව 2021 වර්ෂයට සාපේක්ෂව 2022 වර්ෂයේදී ණය ශේෂය රු.බිලියන 10,552 කින් හෙවත් සියයට 63 කින් වැඩි වී තිබුණි. 2006 වර්ෂයේ පැවැති රු.බිලියන 2,431 ක ණය ශේෂය දළ දේශීය නිෂ්පාදනයෙන් සියයට 82.72 ක් වී තිබූ අතර, එය 2022 වර්ෂය අවසාන වන විට රු.බිලියන 27,379 ක් වී තිබුණු අතර, එය දළ දේශීය නිෂ්පාදනයෙන් සියයට 113.38 ක් වී තිබුණි. තවද, 2003 අංක 3 දරන රාජ්‍ය මූල්‍ය කළමනාකරණ (වගකීම්) පනතේ 3(ඊ) වගන්තිය ප්‍රකාරව රජයේ බැරකම් දළ දේශීය නිෂ්පාදනයෙන් සියයට 85 කට වඩා අඩු විය යුතුව තිබුණත්, අනෙකුත් බැරකම් හැර රජයේ ණය බැරකම පමණක් එම සීමාව ඉක්මවා සියයට 113.38 ක් වී තිබුණි. එම තත්ත්වය 2020 හා 2021 වර්ෂවලදී ද පැවතුණි.

### 4.5 රාජ්‍ය ආයෝජන

පුනරාවර්තන වියදම පියවා ගැනීමට ප්‍රමාණවත් ආදායම් රැස්කර ගැනීමට 2006 වර්ෂයේ සිට 2022 වර්ෂය දක්වා කාල පරාසය තුළදී අපොහොසත් වී තිබුණත්, එම කාල පරාසය තුළ රාජ්‍ය ආයෝජන වශයෙන් රු.බිලියන 9,213 ක් උපයෝජනය කර තිබුණි. එම උපයෝජනය කිරීමට අවශ්‍ය අරමුදල් සමස්තයක් වශයෙන් රාජ්‍ය ණය මඟින් සිදු කර ඇති බව මූල්‍ය ප්‍රකාශන විශ්ලේෂණයේදී පැහැදිලි වේ.



2022 වර්ෂයේදී රාජ්‍ය ආයෝජන වශයෙන් රු.බිලියන 1,014 ක් උපයෝජනය කර තිබුණි. ඉකුත් වර්ෂයේ උපයෝජනය කළ රාජ්‍ය ආයෝජන ප්‍රමාණය වූ රු.බිලියන 790 සමඟ සැසඳීමේදී සමාලෝචිත වර්ෂයේදී රු.බිලියන 224 ක වැඩිවීමක් නිරීක්ෂණය වේ. 2022 වර්ෂයේ රාජ්‍ය ආයෝජන රු.බිලියන 1,014 ක ප්‍රමාණය මුදල් ප්‍රවාහ ප්‍රකාශනයේ ආයෝජන ක්‍රියාකාරකම්වලින් ජනිත වූ මුදල් ප්‍රවාහයේ මුදල් වැය කිරීම් යටතේ භෞතික වත්කම් ඉදිකිරීම හෝ මිලදී ගැනීම හා වෙනත් ආයෝජන අත්පත් කර ගැනීම් ලෙස දක්වා තිබුණි. 2006 වර්ෂයේ සිට 2022 වර්ෂය දක්වා රාජ්‍ය ආයෝජන වශයෙන් එකතුව රු.බිලියන 9,213 ක ප්‍රමාණය මුදල් ප්‍රවාහ ප්‍රකාශනවල භෞතික වත්කම් ඉදිකිරීම හෝ මිලදී ගැනීම හා වෙනත් ආයෝජන අත්පත් කර ගැනීම් ලෙස දක්වා තිබුණි. නමුත් 2022 වර්ෂයේ මූල්‍ය තත්ත්වය පිළිබඳ ප්‍රකාශනයේ මූල්‍ය නොවන වත්කම් වශයෙන් ඉන් රු.බිලියන 2,093 ක් පමණක් වත්කම් වශයෙන් හඳුනාගෙන ගිණුම්ගත කර තිබුණි. ඒ අනුව මුදල් ප්‍රවාහ ප්‍රකාශනවල සඳහන් කර තිබුණු භෞතික වත්කම් ඉදිකිරීම හෝ මිලදී ගැනීම හා වෙනත් ආයෝජන අත්පත් කර ගැනීම්වල එකතුව රු.බිලියන 9,213 කින් රු.බිලියන 7,120 ක් හෙවත් සියයට 77 ක් වටිනා වත්කම් හඳුනාගෙන ගිණුම්ගත කිරීමට අපොහොසත් වී තිබුණි. තවද, 2005 වර්ෂයේ සිට 2014 වර්ෂය දක්වා කාල පරාසය තුළ මූල්‍ය ප්‍රකාශනවල මූල්‍ය නොවන වත්කම් ගිණුම්ගත කර නොතිබුණු අතර, එය 2015 වර්ෂයේ සිට ගිණුම්ගත කිරීම ආරම්භ කර තිබුණි.

**4.6 රාජ්‍ය ණය**

(අ) රාජ්‍ය ණය ගැනීමේ වැඩසටහන අනුව සැලසුම් කළ ණය ප්‍රමාණය ඉක්මවා ණය ලබා ගැනීම සමාලෝචිත වර්ෂයේදී ණය ගැනීමේ වැඩසටහන අනුව සැලසුම්ගත භාණ්ඩාගාර බැඳුම්කර වටිනාකම රු.මිලියන 1,976,800 ක් වී තිබුණත්, 2022 දෙසැම්බර් 31 දිනට වටිනාකම රු.මිලියන 2,373,044 ක් වූ භාණ්ඩාගාර බැඳුම්කර ලබාගෙන තිබුණි. ඒ අනුව, රු. මිලියන 396,244 කින් හෙවත් සියයට 20 කින් සැලසුම්ගත ප්‍රමාණය ඉක්මවා භාණ්ඩාගාර බැඳුම්කර මගින් ණය ලබාගෙන තිබුණි. ණය ගැනීමේ වැඩසටහන අනුව විදේශ මුදල් බැංකු ඒකක (FCBU) මගින් ණය ලබා ගැනීමට අපේක්ෂා නොකළ ද, සමාලෝචිත වර්ෂයේ තත්‍ය ණය ලබා ගැනීම රු.මිලියන 339 ක් වී තිබුණි. තවද, ණය ගැනීමේ වැඩසටහන අනුව, ශ්‍රී ලංකා සංවර්ධන බැඳුම්කර වටිනාකම රු.මිලියන 66,686 ක් ලෙස දක්වා තිබුණද, වර්ෂය අවසානය වන විට එය රු.මිලියන 67,441 ක් වී තිබුණි. එ අනුව සමාලෝචිත වර්ෂයේදී සැලසුම් කළ ප්‍රමාණයට වඩා රු.මිලියන 755 කින් එනම් සියයට 1.1 කින් ශ්‍රී ලංකා සංවර්ධන බැඳුම්කර වටිනාකම වැඩි වී තිබුණි.



(ආ) 2022 වර්ෂයේ කාර්යසාධන සැලැස්මට අනුව ප්‍රතිලබ්ධි ඇස්තමේන්තුව සහ සත්‍ය ප්‍රතිලබ්ධි වටිනාකම පහත පරිදි විය.

සංවර්ධන පාර්ශ්වකරු	ප්‍රතිලබ්ධි ඇස්තමේන්තුව 2022	සත්‍ය ප්‍රතිලබ්ධි වටිනාකම 2022	විචලනය එ.ජ.ඩො. මිලියන	විචලනය, ප්‍රතිලබ්ධි ඇස්තමේන්තුවේ ප්‍රතිශතයක් ලෙස සියයට
ලෝක බැංකුව	482	456.2	(25.8)	(5)
ආසියානු සංවර්ධන බැංකුව	550	741.4	191.4	35
චීනය		101.3	101.3	
ජපානය		75.7	75.7	
කොරියාව		4.9	4.9	
පෙරදිග ආසියානු රටවල්	50	21.4	(28.6)	(57)
දකුණු ආසියානු රටවල්	835	925.5	90.5	11
රුසියාව, ඕස්ට්‍රේලියාව සහ බටහිර රටවල්	150	76	(74)	(49)
එක්සත් ජාතීන්ගේ නියෝජිතායතන එකතුව	8	11.1	3.1	39
	<b>2,075</b>	<b>2,413.5</b>	<b>338.5</b>	

මේ සම්බන්ධයෙන් පහත සඳහන් නිරීක්ෂණයන් කරනු ලැබේ.

- (i) 2022 වර්ෂයේ ප්‍රතිලබ්ධි ඇස්තමේන්තුවේ මුළු වටිනාකම එ.ජ.ඩො. මිලියන 2,075 ක් වුවද, සත්‍ය ප්‍රතිලබ්ධි වටිනාකම එ.ජ.ඩො. මිලියන 2,413.5 ක් වීම හේතුවෙන් තත්‍ය ප්‍රතිලබ්ධි වටිනාකම, ප්‍රතිලබ්ධි ඇස්තමේන්තුවට වඩා එ.ජ.ඩො. මිලියන 338.5 කින් එනම්, සියයට 16 කින් පමණ වැඩි වී තිබුණි.
- (ii) ප්‍රතිලබ්ධි ඇස්තමේන්තුවට අනුව චීනයෙන්, ජපානයෙන් හා කොරියාවෙන් ණය ලබා ගැනීමට ඇස්තමේන්තු නොකළද, සත්‍ය ණය ගැනීම පිළිවෙලින් එ.ජ.ඩො. මිලියන 101.3 , එ.ජ.ඩො. මිලියන 75.7ක් හා එ.ජ.ඩො. මිලියන 4.9ක අගය වී තිබුණි.
- (iii) ආසියානු සංවර්ධන බැංකුවෙන්, දකුණු ආසියානු රටවල් හා එක්සත් ජාතීන්ගේ නියෝජිතායතන යන රටවල් වලින් ලබා ගත් ණයවල සත්‍ය උපලබ්ධි වටිනාකම



ප්‍රතිලබ්ධි ඇස්තමේන්තුව සමඟ සසඳන විට, පිළිවෙලින් සියයට 35, 11 සහ 39 කින් වැඩි වී තිබුණි.

- (iv) ලෝක බැංකුව, පෙරදිග ආසියාතික රටවල් සහ රුසියාව, ඕස්ට්‍රේලියාව හා බටහිර රටවල්වලින් ලබා ගැනීමට අපේක්ෂා කළ ණය පිළිවෙලින් සියයට 5, 57 සහ 49 කින් අඩු වී තිබුණි.

**4.7 ලාභ හා ලාභාංශ**

පහත සඳහන් නිරීක්ෂණයන් කරනු ලැබේ.

- (i) 2022 දෙසැම්බර් 31 දිනෙන් අවසන් වර්ෂය සඳහා 20.02.03.00 දරන ලාභ ආදායම් සංකේතයෙන් හා 20.02.04.00 දරන ලාභාංශ ආදායම් සංකේතයෙන් පිළිවෙලින් රු. බිලියන 34.7 ක් හා රු. බිලියන 6.3 ක් වශයෙන් ආදායම් ඇස්තමේන්තු කර තිබුණි. සමාලෝචිත වර්ෂයේදී පිළිවෙලින් ඉන් රු. බිලියන 22 ක් සහ රු. බිලියන 6.08 ක් රැස්කර ගැනීමට රාජ්‍ය ව්‍යාපාර දෙපාර්තමේන්තුව සමත් වී තිබූ අතර, එය ඇස්තමේන්තුගත ලාභ හා ලාභාංශ ආදායමෙන් පිළිවෙලින් සියයට 63 ක් හා සියයට 97 ක් වී තිබුණි.
- (ii) 2022 දෙසැම්බර් 31 දිනට රජයේ මූල්‍ය ප්‍රකාශනවල රජය සතු ව්‍යාපාරවල ප්‍රාග්ධන දායකත්වය රු.2,165,981,657,905 ක් වුවද, එම, ආයෝජන වෙනුවෙන් සමාලෝචිත වර්ෂයේ රු.28,092,481,811 ක ලාභ හා ලාභාංශ පමණක් ලැබී තිබුණි. එය සිදු කර තිබුණු ආයෝජන වටිනාකමෙන් සියයට 1.3 ක් විය.
- (iii) 2022 දෙසැම්බර් 31 දිනට රාජ්‍ය ව්‍යාපාර දෙපාර්තමේන්තුවේ අධීක්ෂණයට ලක්වන රජය සතු ව්‍යාපාර සහ අනෙකුත් ආයතන සංඛ්‍යාව 300 ක් වුවද, ඉන් ආයතන 63 ක් සඳහා ආදායම් ඇස්තමේන්තු සකස් කර තිබුණු අතර ආයතන 47 කින් පමණක් ලාභ හා ලාභාංශ භාණ්ඩාගාරය වෙත ප්‍රේෂණය කර තිබුණි.
- (iv) 1971 අංක 38 දරන මුදල් පනතේ 10 (5) වගන්තිය ප්‍රකාරව රාජ්‍ය සංස්ථාවල ශුද්ධ අතිරික්තය (all sums remaining out of the net surplus revenue) ඒකාබද්ධ අරමුදලට බැර කළ යුතු වුවද, එම විධිවිධාන ප්‍රකාරව අතිරික්තයන් වාර්තා කර තිබුණු රාජ්‍ය ව්‍යාපාරවලින් එම අතිරික්තයන් ඒකාබද්ධ අරමුදලට බැර කර ගැනීම සඳහා රාජ්‍ය ව්‍යාපාර දෙපාර්තමේන්තුව විසින් ප්‍රමාණවත් ක්‍රියාමාර්ග ගෙන නොතිබුණු අවස්ථා අනාවරණය විය.



සංඛ්‍යා ලේඛන  
පරිශීෂ්ටය

I සංඛ්‍යා සටහන | ශ්‍රී ලංකාව ජනගහනය හා ඒ ආශ්‍රිත ප්‍රවණතා

අයිතමය	2008	2009	2010	2011	2012	2013	2014	2015	2016	2017	2018	2019	2020	2021	2022 <sup>(අ)</sup>
මධ්‍ය වාර්ෂික ජනගහනය	.000	20,217	20,450	20,653	20,869	20,328	20,483	20,771	20,966	21,444	21,670	21,803	21,919	22,156	22,181
මධ්‍ය වාර්ෂික ජනගහනය වයස් කාණ්ඩ අනුව <sup>(ආ)</sup>	.000														
අවුරුදු 0-14	5,315	5,378	5,431	5,488	5,132	5,171	5,235	5,288	5,348	5,411	5,470	5,504	5,534	5,596	5,603
අවුරුදු 15-64	13,625	13,784	13,921	14,065	13,604	13,707	13,901	14,030	14,187	14,349	14,499	14,589	14,665	14,823	14,840
අවුරුදු 65 ට වැඩි	1,277	1,288	1,301	1,316	1,592	1,605	1,635	1,648	1,668	1,684	1,701	1,710	1,720	1,737	1,738
ජනගහන වර්ධන අනුපාතය <sup>(උ)</sup>	%	1.1	1.1	1.0	1.0	0.9	0.8	0.9	1.1	1.1	1.1	0.6	0.5	1.1	0.1
ජනගහන ඝනත්වය	පුද්ගලයින් වර්ග කි.මී. 1 ට	332	326	329	333	324	327	331	334	342	346	348	350	353	354
උපතේ දී ආයු අපේක්ෂාව	අවුරුදු	-	-	-	74.9	75.1	74.3	74.9	75.0	75.5	75.5	75.5	75.5	75.5	75.5
දළ උපන් අනුපාතය	.000	18.8	18.4	17.6	17.4	17.5	17.9	16.9	16.0	15.2	15.1	14.6	13.8	12.9	12.4
දළ මරණ අනුපාතය	.000	5.9	5.9	6.2	5.9	6.0	6.2	6.2	6.3	6.5	6.4	6.7	6.0	7.4	8.1
සෑදුරු මරණ අනුපාතය	සෑදුරු උපන් 1000	8.5	9.7	-	-	ලැ.මො.	8.2	ලැ.මො.	ලැ.මො.	8.5	ලැ.මො.	ලැ.මො.	ලැ.මො.	ලැ.මො.	ලැ.මො.
මාතෘ මරණ අනුපාතය	100,000 සෑදී උපන්	-	22.3	22.0	ලැ.මො.	ලැ.මො.	ලැ.මො.	ලැ.මො.	23.2	ලැ.මො.	ලැ.මො.	ලැ.මො.	ලැ.මො.	ලැ.මො.	ලැ.මො.
ශුද්ධ සංක්‍රමණ අනුපාතය	.000	-2.2	-1.4	-1.1	-2.2	-2.6	-2.3	-2.0	0.7	2.1	2.3	-2.3	-4.3	4.0	-9.7
යැපුම් අනුපාතය	%	48.38	48.36	48.36	48.38	49.40	52.90	49.40	49.10	49.40	49.40	49.40	49.40	49.40	49.40
යැපුම් අනුපාතය - අවුරුදු 65 ට වැඩි	%	9.37	9.34	9.35	9.36	11.70	14.10	11.80	11.50	11.76	11.74	11.73	11.72	11.72	11.71
සාක්ෂරත්වය (අ)	මුළු ජනගහනයෙන් %	91.3	91.4	91.9	92.2	95.7	92.5	93.3	93.20	92.60	92.60	92.9	93.0	93.3	93.3
පරිගණක සාක්ෂරත්වය (අ)	මුළු ජනගහනයෙන් %	-	-	20.3	35.0	37.0	40.0	24.9	27.1	28.6	29.0	30.8	32.3	34.3	35.7 <sup>(ආ)</sup>
දිනකට ලබා ගන්නා සාමාන්‍ය කැලරි ප්‍රමාණය	කිලෝ කැලරි	-	-	-	2,094	-	2,111	-	-	2,095 <sup>(ආ)</sup>	2,120 <sup>(ආ)</sup>	2,120 <sup>(ආ)</sup>	2,120 <sup>(ආ)</sup>	2,120 <sup>(ආ)</sup>	2,120 <sup>(ආ)</sup>

මූලාශ්‍ර: ජනලේඛන හා සංඛ්‍යා ලේඛන දෙපාර්තමේන්තුව, ආගමන විමර්ශන දෙපාර්තමේන්තුව සහ අධ්‍යාපන අමාත්‍යාංශය  
 (ආ) නාවකාලීන  
 (ඈ) ජන හා සංඛ්‍යාලේඛන දෙපාර්තමේන්තුව විසින් සිදු කරනු ලබන කාර්තුවල මුළු බලකා සමීක්ෂණය මත පදනම් වේ.  
 (උ) 2006/2007, 2009, 2014 සහ 2017 පරිගණක සාක්ෂරත්වය සමීක්ෂණය  
 (ආ) 2016 සහ 2019 කුඩුමින ආදායම් හා වියදම් සමීක්ෂණය  
 (ඈ) ජනලේඛන හා සංඛ්‍යා ලේඛන දෙපාර්තමේන්තුවේ 2012 ජන හා නිවාස සංගණනය මත පදනම්ව  
 (ආ) පළමු මාස 6  
 (ඈ) රෙජිස්ට්‍රාර් ජනගහණ දෙපාර්තමේන්තුවේ වාර්තා පරිදි  
 ලැ.මො. - ලැබී නොමැත



2 සංඛ්‍යා සටහන | ශ්‍රේණුණය

සමස්ත වාර්ෂික වර්ෂාපතනය (සාමාන්‍ය)	2008	2009	2010	2011	2012	2013	2014	2015	2016	2017	2018	2019	2020	2021	2022
වැඩිම වර්ෂාපතනය	2,020	1,711	1,992	2,027	1,776	1,687	2,375	2,387	1,351	1,757	1,944	2,054	1,613	2,312	1,710
වැඩිම වර්ෂාපතනයක් සහිත නගර															
අනුරාධපුරය	127.1	89.3	98.6	114.4	130.8	145.4	162.5	121.6	192.5	122.4	92.1	172.1	128.8	154.7	106.6
බදුල්ල	69.8	72.6	90.9	131.6	102.9	108.6	195.9	79.4	73.8	78.8	69.7	93.4	70.4	96.6	72.8
මඩකලපුව	114.1	241.7	145.5	312.2	127.5	229.2	147.8	182.9	210.6	97.4	145.9	127.3	180.3	142.4	120.4
කොළඹ	111.0	207.0	440.2	81.9	114.6	134.3	102.8	114.4	256.9	95.2	125.9	148.3	150.8	140.6	124.9
හම්බන්තොට	56.0	62.6	82.9	100.6	176.5	104.8	112.0	92.2	104.0	75.4	60.3	94.9	40.1	99.3	53.7
නුවර	79.4	93.0	115.6	137.3	181.2	94.8	139.6	80.4	133.5	64.5	74.9	71.6	70.6	99.4	118.6
කුරුණෑගල	186.3	123.2	135.4	144.4	315.5	139.6	162.6	97.9	156.4	85.2	104.8	188.6	100.2	93.1	161.7
නුවර එළිය	48.7	62.8	68.2	94.1	109.5	73.2	77.1	120.0	78.7	73.6	65.2	106.8	62.0	91.9	80.5
රත්නපුරය	186.1	126.2	139.9	166.9	99.1	114.9	178.1	82.7	136.0	348.5	181.3	184.0	193.3	147.2	247.1
වවුනියාව	104.7	104.7	163.9	123.2	225.7	81.8	205.2	136.5	202.5	93.6	88.6	77.6	138.5	77.1	86.7
අඩුම උප්පත්තිය (වාර්ෂික සාමාන්‍යය)															
පහත රට	24.3	24.7	24.9	24.7	24.2	24.3	23.4	24.3	24.7	24.4	24.1	24.6	24.7	24.5	24.3
කඳු රට	17.0	16.9	17.5	17.1	16.8	17.1	17.1	16.9	17.2	18.2	16.9	17.2	17.0	17.3	17.2
වැඩිම උප්පත්තිය (වාර්ෂික සාමාන්‍යය)															
පහත රට	31.1	31.4	31.4	31.1	32.1	31.7	31.9	32.0	32.6	32.1	31.8	32.2	32.3	31.8	31.7
කඳු රට	25.8	26.1	25.9	26.0	26.1	25.3	25.7	25.9	26.5	27.3	25.8	27.7	25.8	26.2	25.7

මූලාශ්‍රය: කාලගුණ විද්‍යා දෙපාර්තමේන්තුව සටහන: කඳුරට උප්පත්තිය ගණනය කිරීමේ දී බදුල්ල, බණ්ඩාරවෙල, නුවර එළිය සහ කටුගස්තොට ප්‍රදේශවල උප්පත්තිය සැලකිල්ලට ගෙන ඇත.

3 සංඛ්‍යා සටහන | දළ දේශීය නිෂ්පාදිතය, (ද. දේ. නි.) උද්ධමනය සහ විනිමය අනුපාත

වර්ෂය	ද. දේ. නි. <sup>(අ)</sup>		ද. දේ. නි. (අ)		ද. දේ. නි. (ආ)		ද. දේ. නි. (ඇ)		ද. දේ. නි. (ඈ)		ද. දේ. නි. (ඉ)		ද. දේ. නි. (ඊ)		ද. දේ. නි. (උ)		ද. දේ. නි. (ඌ)		ද. දේ. නි. (ඍ)		ද. දේ. නි. (ඎ)		ද. දේ. නි. (ඏ)	
	පවත්නා වෙළෙඳපොළ මිල අනුව (රු. බිලි)	පවත්නා වෙළෙඳපොළ මිල අනුව (ඇ. ඩො. බිලි)	රු.	ඇ. ඩො. බිලි	කාමිකර්මාන්ත කාර්යාලය	කාමිකර්මාන්ත කාර්යාලය	ද. දේ. නි. වර්ධනය %	ද. දේ. නි. සාධක මිල අනුව %	ද. දේ. නි. සාධක මිල අනුව %	ද. දේ. නි. සාධක මිල අනුව %	ද. දේ. නි. සාධක මිල අනුව %	ද. දේ. නි. සාධක මිල අනුව %	ද. දේ. නි. සාධක මිල අනුව %	ද. දේ. නි. සාධක මිල අනුව %	ද. දේ. නි. සාධක මිල අනුව %	ද. දේ. නි. සාධක මිල අනුව %	ද. දේ. නි. සාධක මිල අනුව %	ද. දේ. නි. සාධක මිල අනුව %	ද. දේ. නි. සාධක මිල අනුව %	ද. දේ. නි. සාධක මිල අනුව %	ද. දේ. නි. සාධක මිල අනුව %	ද. දේ. නි. සාධක මිල අනුව %	ද. දේ. නි. සාධක මිල අනුව %	ද. දේ. නි. සාධක මිල අනුව %
2008	4,410,682	40,715	218,167	2,014	6.0	13.4	29.4	57.2	16.3	22.6 <sup>(ආ)</sup>	-	113.14	1.25	159.45	2.36	108.33	1.05	159.31	2.52					
2009	4,835,293	42,068	236,445	2,057	3.5	12.7	29.7	57.6	5.9	3.5 <sup>(ආ)</sup>	-	114.38	1.24	163.72	2.46	114.94	1.23	160.21	2.40					
2010	6,413,668	56,728	310,214	2,400	8.0	8.5	26.6	54.6	7.3	6.2 <sup>(ආ)</sup>	-	110.95	1.36	147.56	2.48	113.06	1.30	150.10	2.49					
2011	7,219,106	65,290	345,925	3,129	8.4	8.8	28.0	55.1	3.8	6.8 <sup>(ආ)</sup>	-	113.90	1.47	147.42	2.15	110.57	1.39	153.86	2.38					
2012	8,732,463	68,436	427,559	3,351	9.1	7.4	30.1	55.6	10.8	7.5 <sup>(ආ)</sup>	-	127.16	1.48	168.12	2.33	127.60	1.60	164.00	2.39					
2013	9,592,125	74,294	466,112	3,610	3.4	7.7	29.2	56.4	6.2	6.9 <sup>(ආ)</sup>	-	130.75	1.24	180.45	2.11	129.11	1.32	171.51	2.21					
2014	10,361,151	79,359	498,828	3,821	5.0	8.0	28.3	56.9	2.9	3.2 <sup>(ආ)</sup>	-	131.05	1.10	159.42	2.07	130.56	1.24	173.59	2.14					
2015 <sup>(ආ)</sup>	11,566,987	85,089	551,597	4,059	5.0	8.2	29.5	54.2	0.6	2.2 <sup>(ආ)</sup>	3.8 <sup>(ආ)</sup>	144.06	1.20	157.37	2.17	135.94	1.12	150.84	2.12					
2016 <sup>(ආ)</sup>	12,812,975	88,001	604,300	4,150	5.1	7.3	30.5	53.4	5.4	4.0 <sup>(ආ)</sup>	4.0 <sup>(ආ)</sup>	149.80	1.29	157.87	2.21	145.60	1.34	161.16	2.17					
2017 <sup>(ආ)</sup>	14,387,319	94,368	670,925	4,400	6.5	7.4	31.1	52.2	5.5	6.6 <sup>(ආ)</sup>	7.7 <sup>(ආ)</sup>	152.85	1.36	182.49	2.39	152.46	1.36	171.73	2.34					
2018 <sup>(ආ)</sup>	15,351,933	94,450	708,442	4,360	2.3	7.6	30.1	53.6	4.3	4.3 <sup>(ආ)</sup>	2.1 <sup>(ආ)</sup>	182.75	1.65	208.99	2.61	162.54	1.47	191.71	2.37					
2019 <sup>(ආ)</sup>	15,910,976	88,998	729,761	4,081	-0.2	7.3	29.2	55.7	3.9	4.4 <sup>(ආ)</sup>	3.5 <sup>(ආ)</sup>	181.63	1.67	203.67	2.55	178.78	1.64	200.14	2.54					
2020 <sup>(ආ)</sup>	15,671,535	84,474	714,975	3,854	-4.6	8.2	28.2	57.7	3.3	4.6 <sup>(ආ)</sup>	6.2 <sup>(ආ)</sup>	186.40	1.80	229.42	2.55	185.52	1.73	212.06	2.50					
2021 <sup>(ආ)</sup>	17,600,191	88,495	794,376	3,994	3.5	8.8	30.0	55.6	8.5	6.0 <sup>(ආ)</sup>	7.0 <sup>(ආ)</sup>	200.43	1.74	226.86	2.69	198.88	1.81	235.10	2.69					
2022 <sup>(ආ)</sup>	24,147,726	74,404	1,088,667	3,354	-7.8	8.7	30.3	56.1	48.8	46.4 <sup>(ආ)</sup>	50.4 <sup>(ආ)</sup>	363.11	2.74	386.93	4.39	324.55	2.44	339.04	4.11					

මූලාශ්‍රය: ජනලේඛන හා සංඛ්‍යා ලේඛන දෙපාර්තමේන්තුව  
<sup>(අ)</sup> සංශෝධිත  
<sup>(ආ)</sup> නාවකාලික  
<sup>(ඇ)</sup> 2002-100  
<sup>(ඈ)</sup> 2006/07 = 100  
<sup>(ඉ)</sup> 2003 වසරේ සිට ජාතික ගිණුම් දත්ත ජනලේඛන හා සංඛ්‍යා ලේඛන දෙපාර්තමේන්තුව විසින් පදනම් වර්ෂය (2010) යටතේ නිකුත් කරන ලද ද. දේ. නි. ඇස්තමේන්තු මත පදනම් වේ. 2015 වසරේ සිට ජනලේඛන හා සංඛ්‍යා ලේඛන දෙපාර්තමේන්තුව විසින් පදනම් වර්ෂය (2015) යටතේ නිකුත් කරන ලද ද. දේ. නි. ඇස්තමේන්තු මත පදනම් වේ. 2013 = 100

4 සංඛ්‍යා සටහන | දළ දේශීය නිෂ්පාදනයේ ආංශික සංයුතිය (2015 ස්ථාවර මිල අනුව)

අංශය	රු. මිලියන										
	2012	2013	2014	2015 <sup>(a)</sup>	2016 <sup>(a)</sup>	2017 <sup>(a)</sup>	2018 <sup>(a)</sup>	2019 <sup>(a)</sup>	2020 <sup>(a)</sup>	2021 <sup>(a)</sup>	2022 <sup>(a)</sup>
කෘෂිකර්මාන්තය, වන වගාව හා ධීවර කර්මාන්තය	592,445	611,676	639,696	950,451	906,100	889,557	945,292	949,582	941,046	949,930	906,505
1 ධාන්‍ය වගාව (වී හැර)	12,521	14,307	13,969	18,063	15,972	14,371	14,676	13,355	21,342	21,949	17,200
2 වී වගාව	62,289	65,607	61,019	116,706	81,151	73,247	106,333	112,919	121,663	107,359	93,377
3 එළවළු වගාව	51,244	54,153	55,244	107,241	110,669	104,540	105,072	102,037	111,088	109,147	99,960
4 උක් වගාව, දම්කොළ වගාව සහ වෙනත් බහුවාර්ෂික නොවන හෝ	2,254	2,441	2,287	3,310	3,892	3,267	3,116	3,275	4,021	3,729	3,797
5 පළතුරු වගාව	38,248	37,385	40,888	60,865	59,191	63,514	70,906	77,200	81,823	72,949	73,310
6 තේ සහිත පළතුරු හෝ වගාව (පොල්, තැඹිලි සහ මයිල් ෆම් වගාව)	62,201	53,424	64,158	104,257	103,335	85,798	89,706	102,800	92,197	102,490	111,315
7 තේ වගාව	72,100	74,734	73,936	80,361	70,662	73,767	75,219	72,733	67,971	73,741	62,005
8 වෙනත් පානීය හෝ වගාවන් (කොපි, කොකෝවා ඇදී)	1,319	1,321	1,538	1,396	1,492	1,407	1,748	1,302	1,613	1,352	1,229
9 කුළුබඩු, සුවඳ දෙන හෝ, බෙහෙත් සහ මාෂධීය පැලෑටි වගාව	44,426	50,833	57,505	83,404	86,234	86,727	91,543	90,880	93,776	98,021	101,235
10 රබර් වගාව	44,249	37,987	28,688	27,915	24,526	25,583	26,050	24,029	24,081	25,571	23,863
11 වෙනත් බහුවාර්ෂික හෝ වගාව	15,167	14,344	15,402	26,077	25,438	26,157	27,185	28,751	29,781	26,963	27,513
12 සත්ව නිෂ්පාදනයන්	29,511	36,599	47,950	76,613	81,672	90,822	94,582	90,284	86,907	94,039	82,755
13 පැල බෝ කිරීම සහ කෘෂිකර්මික කටයුතු සඳහා වන ආධාරක කර්මයන්	9,105	9,183	9,767	30,719	24,005	17,772	23,954	23,741	26,724	30,624	34,202
14 වන වගාව, දැව හා වනාන්තර ආශ්‍රිත නිෂ්පාදන	38,188	43,044	47,451	44,507	46,078	51,611	44,606	43,133	42,587	44,440	51,611
15 කරදිය ධීවර කර්මාන්තය සහ කරදිය ජලජීව වගාව	97,063	103,879	105,822	153,055	154,249	151,558	149,782	141,700	111,307	112,814	95,451
16 මිරිදිය ධීවර කර්මාන්තය සහ මිරිදිය ජලජීව වගාව	12,560	12,435	14,072	15,962	17,536	19,417	20,815	21,444	24,166	24,742	27,682
<b>කර්මාන්ත</b>	<b>2,035,600</b>	<b>2,119,080</b>	<b>2,218,711</b>	<b>3,416,358</b>	<b>3,670,106</b>	<b>4,145,813</b>	<b>4,101,467</b>	<b>3,933,728</b>	<b>3,724,566</b>	<b>3,937,880</b>	<b>3,309,764</b>
17 පතල් හා කැණීම් කර්මාන්තය	184,468	198,447	201,613	260,710	296,763	331,386	322,522	318,658	284,079	287,969	198,661
18 ආහාර, බීම සහ දම්කොළ නිෂ්පාදනය	507,121	507,127	513,960	827,248	838,355	855,603	896,813	929,371	980,863	1,014,150	869,715
19 රෙදිපිළි, නිම් ඇඳුම්, සම් සහ සම් භාණ්ඩ හා බුමුතුරුණ නිෂ්පාදනය	244,496	264,527	276,800	407,635	419,018	441,181	463,618	469,028	416,312	473,911	512,399
20 ගෘහ භාණ්ඩ හැර දැව හා ඒ ආශ්‍රිත නිෂ්පාදන	23,472	25,258	23,139	31,874	38,341	38,346	39,879	36,321	32,831	35,579	29,758
21 කඩදාසි හා ඒ ආශ්‍රිත නිෂ්පාදන මිලිනේ කටයුතු සහ දැගෑ හා ශ්‍රවණ කැටි නැවත නිෂ්පාදනය	24,738	24,925	24,968	48,578	53,085	56,009	57,716	54,064	51,896	56,811	52,069
22 අඟුරු සහ බනිප්තේල් පිරිපහදු කිරීමේ නිෂ්පාදන	28,858	27,514	28,723	21,739	22,237	21,395	19,846	24,630	22,108	15,492	6,474
23 රසායන ද්‍රව්‍ය සහ ඒ ආශ්‍රිත නිෂ්පාදන, මාෂධ හා ඒ ආශ්‍රිත නිෂ්පාදන	75,582	81,982	82,243	74,478	80,785	84,781	88,399	90,144	92,157	95,793	82,350
24 රබර් සහ ජලාස්ථික නිෂ්පාදන	83,307	82,187	71,909	90,681	91,787	102,246	101,890	98,429	81,182	97,436	67,507
25 ලෝහමය නොවන වෙනත් බේනිප් නිෂ්පාදන	87,090	81,037	78,671	94,374	87,492	97,743	102,554	107,062	102,685	119,973	85,188
26 ලෝහ හා ඒ ආශ්‍රිත නිෂ්පාදන	24,591	26,589	24,882	50,239	66,089	76,380	84,102	80,312	77,859	81,174	58,781
27 යන්ත්‍රෝපකරණ නිෂ්පාදන	30,849	30,845	32,064	49,144	58,083	63,885	64,638	66,114	65,187	73,090	59,181
28 ගෘහ භාණ්ඩ නිෂ්පාදනය	63,922	67,488	82,748	89,571	91,297	92,650	88,078	95,470	81,651	82,694	60,837

4 සංඛ්‍යා සටහන | දළ දේශීය නිෂ්පාදනයේ ආශ්‍රිත සංයුතිය (2015 ස්ථාවර මිල අනුව) සම්බන්ධිතයි...

අංශය	2012	2013	2014	2015 <sup>(a)</sup>	2016 <sup>(a)</sup>	2017 <sup>(a)</sup>	2018 <sup>(a)</sup>	2019 <sup>(a)</sup>	2020 <sup>(a)</sup>	2021 <sup>(a)</sup>	2022 <sup>(a)</sup>
29 වෙනත් නිෂ්පාදන කර්මාන්ත, ශත්තෝපකරණ අලුත්වැඩියාව හා සවි කිරීම	41,962	44,443	55,993	85,625	88,689	97,692	97,155	96,432	87,586	101,048	79,088
30 විදුලිය, ගෘහ, වාහන සම්පූර්ණ සැපයීම	75,262	76,789	80,298	150,038	154,072	159,607	175,518	184,041	180,176	188,924	177,783
31 ජලය රැස් කිරීම, පිරිසිදු කිරීම සහ බෙදා හැරීම	10,554	10,975	11,504	16,065	17,812	18,948	15,857	14,701	15,908	13,083	13,168
32 මලාපවහන කටයුතු, කසල කළමනාකරණය සහ එම ද්‍රව්‍ය ප්‍රතිචක්‍රීයකරණය	14,572	15,511	17,355	19,692	23,196	25,562	27,271	29,253	28,960	27,992	29,088
33 ඉදිකිරීම් කර්මාන්තය	514,757	553,438	611,842	1,098,666	1,243,005	1,582,397	1,455,612	1,239,700	1,123,127	1,172,761	927,719
සේවාවන්	<b>4,245,462</b>	<b>4,405,644</b>	<b>4,618,501</b>	<b>6,270,537</b>	<b>6,567,892</b>	<b>6,807,557</b>	<b>7,099,084</b>	<b>7,307,036</b>	<b>7,166,506</b>	<b>7,414,251</b>	<b>7,265,095</b>
34 නගන හා සිල්ලර වෙළඳාම	848,686	859,977	884,094	1,417,861	1,453,289	1,509,059	1,579,590	1,636,752	1,650,889	1,675,083	1,672,370
35 මගීන් හා භාණ්ඩ ප්‍රවාහන සේවාවන් සහ ගබඩා පහසුකම් සැපයීම	805,391	849,539	885,506	1,228,777	1,299,605	1,342,326	1,370,263	1,398,230	1,313,312	1,325,233	1,372,116
36 නැවැල් හා කුරියර් සේවාවන්	4,441	4,364	4,056	15,392	15,957	16,385	16,495	17,099	17,620	18,714	19,780
37 නවතැන් සැපයීම සහ ආහාරපාන සැපයීමේ සේවාවන්	134,160	126,392	131,481	200,624	213,001	219,701	230,929	216,976	128,556	130,743	166,059
38 ගුවන්විදුලි සහ රූපවාහිනී විකාශනය සහ එම නිෂ්පාදන කටයුතු	2,252	2,422	2,513	42,535	45,736	45,416	40,839	42,752	43,841	42,161	37,510
39 විදුලි සංදේශ සේවාවන්	26,450	27,395	30,986	65,274	70,727	79,288	87,840	103,325	118,845	135,663	139,919
40 තොරතුරු තාක්ෂණ උපදේශන සේවාවන් හා ඒ ආශ්‍රිත ක්‍රියාකාරකම්	7,972	9,693	10,579	113,552	124,840	143,360	158,565	175,634	194,893	243,971	238,455
41 මූල්‍ය සේවා ක්‍රියාකාරකම් හා අතිරේක මූල්‍ය සේවා	364,688	386,009	420,223	370,616	405,268	439,437	511,418	510,367	557,357	596,106	530,274
42 රක්ෂණය, ප්‍රති රක්ෂණය හා විශ්‍රාම අරමුදල්	69,026	70,854	74,978	80,879	91,882	95,004	111,838	120,550	117,595	148,665	78,509
43 නිවාස අයිතිය හා දේපල වෙළඳාම	369,719	417,024	444,049	466,486	512,192	549,511	580,367	610,231	604,259	630,570	554,473
44 වාත්කිමය සේවාවන්	155,741	161,963	166,486	261,583	266,733	271,832	282,095	297,462	287,781	301,890	289,841
45 රාජ්‍ය පරිපාලනය හා ආරක්ෂාව, අනාවරණ සමාජ ආරක්ෂාව	385,615	382,470	402,206	594,840	616,412	589,829	600,932	605,938	616,176	621,834	629,213
46 අධ්‍යාපනය	167,107	157,477	173,751	240,037	256,481	269,953	267,448	283,605	284,751	290,475	301,510
47 සෞඛ්‍ය, නවාසික රැකවරණ සේවාවන් සහ සමාජ සේවාවන්	173,898	146,551	147,962	201,179	207,484	219,153	228,368	235,136	246,735	260,482	238,638
48 වෙනත් පෞද්ගලික සේවාවන්	730,316	803,514	839,633	970,902	988,285	1,017,303	1,032,097	1,052,980	983,900	992,662	996,429
සමස්ත එකතු කළ අගය (GVA), මූලික මිල ගණන් අනුව	<b>6,873,506</b>	<b>7,136,401</b>	<b>7,476,908</b>	<b>10,637,346</b>	<b>11,144,098</b>	<b>11,842,927</b>	<b>12,145,842</b>	<b>12,190,346</b>	<b>11,832,118</b>	<b>12,302,060</b>	<b>11,481,364</b>
(+) භාණ්ඩ හා සේවා මත අය කරන බදු (+) සහනාධාර	<b>715,011</b>	<b>709,801</b>	<b>758,522</b>	<b>929,642</b>	<b>1,007,442</b>	<b>1,093,685</b>	<b>1,089,616</b>	<b>1,015,930</b>	<b>763,432</b>	<b>735,874</b>	<b>536,484</b>
දළ දේශීය නිෂ්පාදිතය (GDP), වෙළඳපල මිල	<b>7,588,517</b>	<b>7,846,202</b>	<b>8,235,429</b>	<b>11,566,987</b>	<b>12,151,540</b>	<b>12,936,612</b>	<b>13,235,458</b>	<b>13,206,276</b>	<b>12,595,550</b>	<b>13,037,934</b>	<b>12,017,849</b>

මූලාශ්‍රය: ජනලේඛන හා සංඛ්‍යා ලේඛන දෙපාර්තමේන්තුව

<sup>(a)</sup> සංශෝධිත

<sup>(a)</sup> නාවකාලීන

සටහන 1: 2015 වසරේ සිට ජනලේඛන හා සංඛ්‍යා ලේඛන දෙපාර්තමේන්තුව විසින් සැලකීමේදී වර්ෂය 2015 යටතේ නිකුත් කරන ලද දළ දේශීය නිෂ්පාදිතයේ කොට ගෙන ඇත.



6 සංඛ්‍යා සටහන | ආර්ථික වර්ගීකරණයට අනුව රාජ්‍ය මූල්‍ය කටයුතු

අයිතමය	2009	2010	2011	2012	2013	2014	2015	2016	2017	2018	2019 <sup>(a)</sup>	2020 <sup>(a)</sup>	2021	2022 <sup>(a)</sup>	රු. මිලියන
<b>1. ආදායම් සහ ප්‍රදාන</b>	<b>725,566</b>	<b>834,188</b>	<b>983,003</b>	<b>1,067,533</b>	<b>1,153,306</b>	<b>1,204,621</b>	<b>1,460,892</b>	<b>1,693,557</b>	<b>1,839,562</b>	<b>1,932,459</b>	<b>1,898,808</b>	<b>1,373,308</b>	<b>1,463,810</b>	<b>2,012,589</b>	
1.1 මුළු ආදායම	699,644	817,279	967,862	1,051,462	1,137,447	1,195,206	1,454,878	1,686,061	1,831,531	1,919,974	1,890,899	1,367,960	1,457,071	1,979,184	
බදු	618,933	724,747	845,697	908,915	1,005,895	1,050,362	1,355,779	1,463,689	1,670,178	1,712,318	1,734,925	1,216,542	1,298,019	1,751,132	
බදු නොවන	80,711	92,532	122,165	142,547	131,552	144,844	99,099	222,372	161,353	207,656	155,974	151,417	159,052	228,052	
1.2 ප්‍රදාන	25,922	16,909	15,141	16,071	15,859	9,415	6,014	7,496	8,031	12,485	7,909	5,348	6,740	33,405	
<b>2. වියදම් සහ ආපසු ගෙවීම් අඩු කළ පසු ණය දීම</b>	<b>1,201,927</b>	<b>1,280,206</b>	<b>1,433,182</b>	<b>1,556,497</b>	<b>1,669,396</b>	<b>1,795,866</b>	<b>2,290,394</b>	<b>2,333,883</b>	<b>2,573,056</b>	<b>2,693,228</b>	<b>3,337,896</b>	<b>3,040,996</b>	<b>3,521,735</b>	<b>4,472,556</b>	
2.1 පුනරාවර්තන	879,575	937,094	1,024,906	1,131,021	1,205,180	1,322,899	1,701,657	1,757,782	1,927,692	2,089,714	2,424,582	2,548,359	2,747,512	3,519,633	
එයින් නිම	-	-	-	-	-	-	-	-	-	-	123,428	-123,428	-	-	
2.2 ප්‍රාග්ධන සහ ආපසු ගෙවීම් අඩු කළ පසු ණය දීම	322,352	343,112	408,276	425,476	464,216	472,967	588,737	576,101	645,364	603,514	913,314	492,638	774,223	952,923	
එයින්: රාජ්‍ය ආයෝජන	330,448	356,519	422,300	443,973	481,204	486,610	602,768	594,012	657,386	624,969	631,235	811,773	789,636	1,014,293	
නිම	-	-	-	-	-	-	-	-	-	-	299,178	-299,178	-	-	
<b>3. වර්තන විභවයේ අතිරික්තය (+) හිඟය (-)</b>	<b>-179,931</b>	<b>-119,815</b>	<b>-57,043</b>	<b>-79,560</b>	<b>-67,733</b>	<b>-127,693</b>	<b>-246,779</b>	<b>-71,721</b>	<b>-96,161</b>	<b>-169,740</b>	<b>-533,683</b>	<b>-1,180,399</b>	<b>-1,290,441</b>	<b>-1,540,448</b>	
<b>4. අයවැය හිඟය</b>	<b>-476,361</b>	<b>-446,017</b>	<b>-450,180</b>	<b>-488,964</b>	<b>-516,090</b>	<b>-591,244</b>	<b>-829,502</b>	<b>-640,326</b>	<b>-733,494</b>	<b>-760,769</b>	<b>-1,439,088</b>	<b>-1,667,688</b>	<b>-2,057,925</b>	<b>-2,459,967</b>	
<b>5. අයවැය හිඟය මූලාසනය</b>	<b>476,361</b>	<b>446,017</b>	<b>450,180</b>	<b>488,964</b>	<b>516,090</b>	<b>591,244</b>	<b>829,502</b>	<b>640,326</b>	<b>733,494</b>	<b>760,769</b>	<b>1,439,088</b>	<b>1,667,688</b>	<b>2,057,925</b>	<b>2,459,967</b>	
5.1. මුළු විදේශීය මූල්‍යනය (ශුද්ධ)	83,885	194,912	193,888	180,760	88,421	315,564	369,257	429,130	381,956	464,593	542,641	-83,199	-13,901	424,821	
දළ ණය ගැනීම්	194,171	270,004	287,060	364,593	183,317	422,543	556,370	574,249	601,306	771,608	935,101	600,888	516,606	783,326	
ණය ආපසු ගෙවීම්	-110,286	-75,092	-93,172	-183,833	-94,896	-106,979	-187,113	-145,119	-219,350	-307,015	-572,338	-504,209	-530,508	-358,505	
නිම	-	-	-	-	-	-	-	-	-	-	179,878	-179,878	-	-	
5.2. මුළු දේශීය මූල්‍යනය (ශුද්ධ)	392,476	251,104	256,291	308,204	427,669	275,680	460,245	211,196	351,538	296,176	896,448	1,750,887	2,071,826	2,035,145	
බැංකු නොවන මූල්‍යනය (ශුද්ධ)	185,247	193,891	44,171	70,984	256,942	192,812	196,737	398,575	120,165	279,653	477,221	1,783,764	1,897,760	3,609,879	
දළ ණය ගැනීම්	586,543	583,563	484,065	486,425	862,081	652,970	817,741	995,004	2,173,081	2,416,279	2,487,326	3,922,608	5,583,397	12,315,871	
ණය ආපසු ගෙවීම්	-401,296	-389,672	-439,894	-415,441	-605,139	-460,158	-621,004	-596,429	-2,052,916	-2,136,627	-2,010,105	-2,138,844	-3,685,637	-8,705,992	
ශ්‍රී ලංකා සංවර්ධන බැඳුම්කර	146,922	48,875	25,068	105,693	140,148	20,971	222,967	-120,516	53,289	-129,461	-49,982	-83,771	-68,324	-380,069	
බැංකු මූල්‍යනය (ශුද්ධ)	49,027	-1,892	191,850	131,527	30,578	61,897	40,541	-66,863	133,407	38,101	166,787	206,395	229,550	-809,630	
අනෙකුත් ණය ගැනීම් (ශුද්ධ) <sup>(b)</sup>	11,280	10,230	-4,798	-	-	-	-	-	-	-	44,677	107,883	87,226	12,840	
නිම	-	-	-	-	-	-	-	-	-	-	242,728	-242,728	-	-	

මූලාශ්‍ර: දේශීය ආදායම් දෙපාර්තමේන්තුව, සුරාබදු දෙපාර්තමේන්තුව, විදුලි සංදේශ නියාමන කොමිෂන් සභාව, භාණ්ඩාගාර මෙහෙයුම් දෙපාර්තමේන්තුව, රාජ්‍ය විකුම් දෙපාර්තමේන්තුව, රාජ්‍ය මූල්‍ය ප්‍රතිපත්ති දෙපාර්තමේන්තුව, සහ ශ්‍රී ලංකා මහ බැංකුව  
<sup>(a)</sup> නිම ඇතුළත් වේ.  
<sup>(b)</sup> තාවකාලික  
<sup>(c)</sup> දේශීය ප්‍රදාන, පැවරීමෙන් ලත් මුදල් හා වෙනත් වෙළඳපල නොවන ණය ඇතුළත්ය.

7 සංඛ්‍යා සටහන | ආර්ථික වර්ගීකරණයට අනුව රාජ්‍ය මූල්‍ය කටයුතු

අයිතමය	ද.දේ.කි. % ලෙස													
	2009	2010	2011	2012	2013	2014	2015	2016	2017	2018	2019 <sup>(අ)</sup>	2020 <sup>(ආ)</sup>	2021	2022 <sup>(ඇ)</sup>
<b>අයිතමය</b>	<b>15.0</b>	<b>13.0</b>	<b>13.6</b>	<b>12.2</b>	<b>12.0</b>	<b>11.6</b>	<b>12.6</b>	<b>13.2</b>	<b>12.8</b>	<b>12.6</b>	<b>11.9</b>	<b>8.8</b>	<b>8.3</b>	<b>8.3</b>
<b>1. ආදායම් සහ ප්‍රදාන</b>	<b>14.5</b>	<b>12.7</b>	<b>13.4</b>	<b>12.0</b>	<b>11.9</b>	<b>11.5</b>	<b>12.6</b>	<b>13.2</b>	<b>12.7</b>	<b>12.5</b>	<b>11.9</b>	<b>8.7</b>	<b>8.3</b>	<b>8.2</b>
1.1 මුළු ආදායම	12.8	11.3	11.7	10.4	10.5	10.1	11.7	11.4	11.6	11.2	10.9	7.8	7.4	7.3
බදු	1.7	1.4	1.7	1.6	1.4	1.4	0.9	1.7	1.1	1.4	1.0	1.0	0.9	0.9
බදු නොවන	0.5	0.3	0.2	0.2	0.2	0.1	0.1	0.1	0.1	0.1	0.0	0.03	0.04	0.1
1.2 ප්‍රදාන	24.9	20.0	19.9	17.8	17.4	17.3	19.8	18.2	17.9	17.5	21.0	19.4	20.0	18.5
2. වියදම සහ ආපසු ගෙවීම් අඩු කළ පසු ණය දීම	18.2	14.6	14.2	13.0	12.6	12.8	14.7	13.7	13.4	13.6	15.2	16.3	15.6	14.6
2.1 පුනරාවර්තන	-	-	-	-	-	-	-	-	-	-	0.8	-0.8	-	0.0
එයින්: හිඟ	6.7	5.3	5.7	4.9	4.8	4.6	5.1	4.5	4.5	3.9	5.7	3.1	4.4	3.9
2.2 ප්‍රාර්ථන සහ ආපසු ගෙවීම් අඩු කළ පසු ණය දීම	6.8	5.6	5.8	5.1	5.0	4.7	5.2	4.6	4.6	4.1	4.0	5.2	4.5	4.2
එයින්: රාජ්‍ය ආයෝජන	-	-	-	-	-	-	-	-	-	-	1.9	-1.9	-	0.0
හිඟ	-3.7	-1.9	-0.8	-0.9	-0.7	-1.2	-2.1	-0.6	-0.7	-1.1	-3.4	-7.5	-7.3	-6.4
3. වර්තන විභ්‍රමණයේ අතිරික්තය (+) හිඟය ()	-9.9	-7.0	-6.2	-5.6	-5.4	-5.7	-7.2	-5.0	-5.1	-5.0	-9.0	-10.6	-11.7	-10.2
4. අයවැය හිඟය	9.9	7.0	6.2	5.6	5.4	5.7	7.2	5.0	5.1	5.0	9.0	10.6	11.7	10.2
5. අයවැය හිඟය මූලාශ්‍රය	1.7	3.0	2.7	2.4	0.9	3.0	3.2	3.3	2.7	3.0	3.4	-0.5	-0.1	1.8
5.1. මුළු විදේශීය මූලාශ්‍රය (ශුද්ධ)	4.0	4.2	4.0	4.2	1.9	4.1	4.8	4.5	4.2	5.0	5.9	3.8	2.9	3.2
දළ ණය ගැනීම්	-2.3	-1.2	-1.3	-2.1	-1.0	-1.0	-1.6	-1.1	-1.5	-2.0	-3.6	-3.2	-3.0	-1.5
ණය ආපසු ගෙවීම්	-	-	-	-	-	-	-	-	-	-	1.1	-1.1	-	-
හිඟ	8.1	3.9	3.6	4.5	3.3	2.7	4.0	1.6	2.4	1.9	5.6	11.2	11.8	8.4
5.2. මුළු දේශීය මූලාශ්‍රය (ශුද්ධ)	3.8	3.0	0.6	2.2	2.7	1.9	1.7	3.1	0.8	1.8	3.0	11.4	10.8	14.9
බැංකු නොවන මූලාශ්‍රය (ශුද්ධ)	12.1	9.1	6.7	5.6	9.0	6.3	7.1	7.8	15.1	15.7	15.6	25.0	31.7	51.0
දළ ණය ගැනීම්	-8.3	-6.1	-6.1	-4.8	-6.3	-4.4	-5.4	-4.7	-14.3	-13.9	-12.6	-13.6	-20.9	-36.1
ණය ආපසු ගෙවීම්	3.0	0.8	0.3	1.2	1.5	0.2	1.9	-0.9	0.4	-0.8	-0.3	-0.5	-0.4	-1.6
ශ්‍රී ලංකා සංවර්ධන බැඳුම්කර	1.0	0.0	2.7	0.7	0.6	0.6	0.4	-0.5	0.9	0.2	1.0	1.3	1.3	-3.4
බැංකු මූලාශ්‍රය (ශුද්ධ)	0.2	0.2	-0.1	1.5	-	-	-	-	0.3	0.7	0.4	0.6	0.1	-1.6
අනෙකුත් මූලාශ්‍රය (ශුද්ධ)	-	-	-	-	-	-	-	-	-	-	1.5	-1.5	-	-
හිඟ	-	-	-	-	-	-	-	-	-	-	-	-	-	-

මූලාශ්‍ර: දේශීය ආදායම් දෙපාර්තමේන්තුව, ශ්‍රී ලංකා බේරු දෙපාර්තමේන්තුව, සුරබදු දෙපාර්තමේන්තුව, විදුලිබල දෙපාර්තමේන්තුව, වාණිජමාර මෙහෙයුම් දෙපාර්තමේන්තුව, රාජ්‍ය විභ්‍රමණ දෙපාර්තමේන්තුව, රාජ්‍ය මූල්‍ය ප්‍රතිපත්ති දෙපාර්තමේන්තුව සහ ශ්‍රී ලංකා මහ බැංකුව

(අ) හිඟ අනුලක් වේ.

(ආ) තාවකාලික

(ඇ) දේශීය ප්‍රදාන, පැවරීමෙන් ලත් මුදල් හා වෙනත් වෙළඳපල නොවන ණය ඇතුළත්ය.

සටහන : 2015 වසරේ සිට ජනලේඛන හා සංඛ්‍යා ලේඛන දෙපාර්තමේන්තුව විසින් පදනම් වර්ෂය 2015 යටතේ නිකුත් කරන ලද ද.දේ.කි. ඇස්තමේන්තු උපයෝගී කොට ගෙන ඇත.

8 සංඛ්‍යා සටහන | ආර්ථික වර්ගීකරණයට අනුව රාජ්‍ය ආදායම

අයිතමය	2008	2009	2010	2011	2012	2013	2014	2015	2016	2017	2018	2019	2020	2021	2022 <sup>(a)</sup>
<b>1. බදු ආදායම</b>	<b>585,619</b>	<b>618,931</b>	<b>724,748</b>	<b>845,697</b>	<b>908,914</b>	<b>1,005,894</b>	<b>1,050,360</b>	<b>355,778</b>	<b>1,463,688</b>	<b>1,670,177</b>	<b>1,712,318</b>	<b>1,734,925</b>	<b>1,216,542</b>	<b>1,298,019</b>	<b>1,751,132</b>
ආදායම් බදු	126,541	139,558	135,624	157,310	172,594	205,666	198,115	262,583	258,857	274,562	310,450	427,699	268,249	302,115	534,021
පුද්ගල සහ සාමූහික ආදායම් බදු	68,235	72,162	78,914	97,814	98,124	121,136	122,343	193,531	182,493	176,508	211,057	322,047	243,310	288,977	513,980
සාමූහික සහ සාමූහික නොවන උපයන වට මෙවම්	53,901	57,716	62,646	83,016	83,360	102,578	100,046	167,325	154,324	143,588	169,672	272,602	228,336	273,624	488,434
ආර්ථික සේවා ගාස්තු	14,334	14,446	16,268	14,798	14,764	18,558	22,297	26,206	28,169	32,920	41,385	49,445	14,973	15,353	25,546
පොලී ආදායම මත බදු	43,830	53,188	38,662	38,160	59,606	77,934	69,617	62,904	55,906	53,334	46,414	50,351	9,989	12,410	19,839
එකතු කළ අගය මත බදු(ආ)	203,646	171,510	219,990	225,858	229,604	250,757	275,350	219,700	283,470	443,739	461,650	443,877	233,786	308,213	463,072
දේශීය (ශුද්ධ)	102,815	103,891	120,412	104,897	109,370	124,440	140,084	130,527	168,134	275,346	282,487	273,963	148,061	185,462	291,619
ආනයන (ශුද්ධ)	100,831	67,619	99,578	120,961	120,234	126,317	135,266	89,173	115,336	168,393	179,163	169,914	85,725	122,751	171,452
නිෂ්පාදන බදු	100,971	97,604	129,864	204,822	223,960	250,700	256,690	497,623	454,952	469,500	484,242	399,477	321,932	306,861	342,523
මත්පැන්	27,434	28,525	36,654	55,286	60,086	66,008	69,100	105,234	120,238	113,684	113,944	115,443	120,990	138,637	165,188
දුම්වැටි/දුම්කොළ	37,288	37,602	40,675	49,623	53,563	58,567	57,240	80,015	88,792	86,002	92,198	87,367	94,345	88,539	104,160
බනිත නෙල්	18,977	23,018	28,038	22,470	28,466	27,131	28,732	45,092	55,719	73,983	66,318	61,740	53,111	55,339	53,074
මෝටර් රථ	11,067	3,192	21,199	71,646	78,509	96,478	98,531	263,470	186,499	189,740	204,081	130,378	48,760	18,113	14,504
අනෙකුත්	6,205	5,268	3,298	5,798	3,336	2,516	3,087	3,812	3,704	6,091	7,701	4,549	4,727	6,234	5,598
මුද්දර බදු(ආ)	3,751	3,328	4,439	-	-	-	-	-	-	-	-	-	-	-	-
වරාය ගුවන්තොටුපොළ සංවර්ධන බදු	31,017	36,286	49,632	66,028	70,111	61,987	68,646	58,644	88,823	102,360	113,950	112,174	115,442	154,125	180,595
හර බද්ද(ඇ)	8,410	8,036	10,843	4,232	-	-	-	-	-	-	-	-	-	-	-
ආනයන නිරූ බදු	63,842	79,560	64,165	79,811	80,155	83,123	81,108	132,189	156,487	136,501	96,991	98,427	114,183	64,339	50,009
සෙස් බද්ද	24,472	28,520	29,752	29,662	32,741	36,091	38,707	46,289	61,730	59,554	53,369	50,703	49,309	75,543	70,318
විදේශ වෙළඳ භාණ්ඩ බද්ද	14,603	18,965	10,173	15,622	33,666	46,705	47,953	52,276	55,825	71,402	75,807	70,364	82,709	55,828	40,194
ජාතික ගොඩනැගීමේ බද්ද(ඈ)	-	27,205	46,022	35,667	38,736	40,937	44,583	45,004	57,424	69,035	71,357	70,673	2,351	434	413
දේශීය ආනයන	-	11,594	19,310	19,040	23,076	25,243	28,494	28,044	39,029	49,715	51,192	52,446	2,036	355	352
සමාජ ආරක්ෂණ දායකත්ව බද්ද	-	15,611	26,712	16,627	15,660	15,694	16,089	16,960	18,395	19,320	20,165	18,227	315	79	61
විදුලි සංදේශ බද්ද(ඉ)	-	-	-	-	-	-	-	-	-	-	-	-	-	-	36,111
බලපත්‍ර සහ අනෙකුත් බදු	8,367	8,361	15,376	8,035	5,058	5,485	7,858	8,113	10,145	10,126	16,177	43,269	15,451	17,720	18,881

රු. මිලියන



8 සංඛ්‍යා සටහන | ආර්ථික වර්ගීකරණයට අනුව රාජ්‍ය ආදායම

අයිතමය	රු. මිලියන														
	2008	2009	2010	2011	2012	2013	2014	2015	2016	2017	2018	2019	2020	2021	2022 <sup>(a)</sup>
<b>2. බදු නොවන ආදායම</b>	<b>69,639</b>	<b>80,712</b>	<b>92,532</b>	<b>122,165</b>	<b>142,547</b>	<b>131,552</b>	<b>144,844</b>	<b>99,099</b>	<b>222,372</b>	<b>161,353</b>	<b>207,656</b>	<b>155,974</b>	<b>151,417</b>	<b>159,052</b>	<b>228,052</b>
බදුකලී	2,050	1,425	2,048	3,580	2,197	2,331	5,669	2,823	10,980	4,450	5,591	4,727	12,055	5,090	5,862
පොලී	9,305	9,043	8,017	9,847	9,489	9,664	7,978	4,498	4,826	7,395	8,140	13,819	7,297	6,466	7,326
ලාභ හා ලාභාංශ	7,365	11,982	31,301	34,351	46,761	35,169	46,814	29,798	108,160	53,998	41,828	27,857	17,624	30,591	28,092
විකුණුම් හා ගාස්තු	32,260	25,387	22,925	37,292	26,019	40,720	38,492	44,632	72,606	66,575	105,202	73,884	47,370	42,645	90,050
සමාජ ආරක්ෂක දායක මුදල්	9,791	11,165	11,120	12,628	11,738	15,145	14,919	15,213	18,046	22,940	25,214	28,985	32,417	34,619	37,416
මහ බැංකු ලාභ පැවරුම්	8,000	20,000	15,000	22,000	43,000	26,350	11,500	-	5,000	-	15,000	-	24,009	15,012	30,007
අනෙකුත්	868	1,710	2,122	2,468	3,343	2,173	19,472	2,135	2,754	5,995	6,681	6,701	10,646	24,630	29,300
<b>මුළු ආදායම</b>	<b>655,257</b>	<b>699,642</b>	<b>817,279</b>	<b>967,862</b>	<b>1,051,461</b>	<b>1,137,446</b>	<b>1,195,216</b>	<b>1,454,877</b>	<b>1,686,060</b>	<b>1,831,530</b>	<b>1,919,974</b>	<b>1,890,899</b>	<b>1,367,961</b>	<b>1,457,071</b>	<b>1,979,184</b>

මුලාශ්‍ර : දේශීය ආදායම් දෙපාර්තමේන්තුව, ශ්‍රී ලංකා රේදු දෙපාර්තමේන්තුව, සුරාබදු දෙපාර්තමේන්තුව, විදුලිසංදේශ නියාමන කොමිෂන් සභාව, හාණ්ඩාගාර මෙහෙයුම් දෙපාර්තමේන්තුව, රාජ්‍ය ගිණුම් දෙපාර්තමේන්තුව, රාජ්‍ය මූල්‍ය ප්‍රතිපත්ති දෙපාර්තමේන්තුව සහ ශ්‍රී ලංකා මහ බැංකුව

<sup>(a)</sup> තාවකාලික

<sup>(ආ)</sup> 2011 දී පළාත් සභා සමඟ ආදායම බෙදා ගැනීමේ ක්‍රියාවලිය හඳුන්වා දීමත් සමඟ, මුද්දර බදු ආදායම් සියයකට සියයකට පළාත් සභා විසින් සහා විසින් එකතු කරනු ලැබූ පළාත් පිරිවැටුම් බද්ද අනෙකි කාරණා ලද අතර ජාතික ගොඩනැගීමේ බද්ද මීට දැක්වී නැත.

<sup>(ඈ)</sup> 2011 අප්‍රේල් සිට ක්‍රියාත්මක වන පරිදි හර බද්ද ඉවත් කර ඇත.

<sup>(ඉ)</sup> 2011 සිට දක්වන දත්ත ජාතික ගොඩනැගීමේ බදු ආදායමෙන් 2/3ක් මෙහෙයුම් කාර්යාලය කරනුයේ, පළාත් සභා ආදායම් බෙදා ගැනීමේ යාන්ත්‍රණය යටතේ ඉතිරි 1/3 ක ආදායම් පළාත් සභා වෙත පැවරීම හේතුවෙනි.

<sup>(ඊ)</sup> 2011 සිට විදුලි සංදේශ ලෙස දක්වා ඇත්තේ විදුලි සංදේශ ආදායම යටතේ අය කරනු ලැබූ එකතු කළ අගය මත බද්ද, ප්‍රාදේශීය සේවක පහසුකම් සංවර්ධන බද්ද, පරිසර සංරක්ෂණ බද්ද සහ දුරකතන ග්‍රාහක බද්ද යන බදු සඳහා සංයුක්ත බද්දක් ලෙස හඳුන්වා දෙන ලද විදුලි සංදේශ බදු ආදායම වේ.

9 සංඛ්‍යා සටහන | ආර්ථික වර්ගීකරණයට අනුව රජයේ වියදම සහ ආපසු ගෙවීම් අඩු කළ පසු ණය දීම

අයිතමය	රු. මිලියන														
	2008	2009	2010	2011	2012	2013	2014	2015	2016	2017	2018	2019 <sup>(අ)</sup>	2020 <sup>(ආ)</sup>	2021	2022 <sup>(ඈ)</sup>
<b>1 වර්තන වියදම</b>	743,711	879,575	937,094	1,024,906	1,131,023	1,205,180	1,322,899	1,701,657	1,757,782	1,927,693	2,089,714	2,424,582	2,548,359	2,747,512	3,519,634
1.1 භාණ්ඩ හා සේවා මත වියදම	360,328	379,731	388,286	451,605	487,833	512,624	568,829	746,011	724,054	734,490	764,900	848,279	974,351	1,014,612	1,139,068
වැටුප් හා වේතන	239,078	271,229	300,558	319,601	347,747	393,228	440,982	561,730	570,761	588,518	626,045	686,452	794,158	845,680	956,211
මධ්‍යම රජය	65,315	71,859	75,817	83,072	95,965	113,223	133,584	172,491	184,856	197,914	212,481	240,329	270,521	297,349	367,467
පළාත් සභා	73,791	74,634	81,887	90,818	88,217	105,034	121,789	150,796	143,740	149,715	162,086	179,971	239,034	256,142	268,864
ආරක්ෂක	73,509	94,189	110,335	112,703	126,950	134,295	141,138	176,810	180,829	180,998	189,055	189,508	199,474	205,542	222,996
පොලීසිය හා මහජන ආරක්ෂාව	26,463	30,547	32,519	33,008	36,615	40,677	44,471	61,336	61,336	59,891	62,423	76,644	85,129	86,646	96,884
අනෙකුත් භාණ්ඩ හා සේවා මිලදී ගැනීම	121,250	108,502	87,728	132,004	140,086	119,396	127,847	184,281	151,293	145,972	138,855	161,827	180,193	168,932	182,857
මධ්‍යම රජය	46,950	42,970	38,618	71,741	92,738	74,307	50,767	106,567	60,157	61,705	55,479	62,492	73,447	53,619	55,528
පළාත් සභා	3,075	3,110	3,112	3,784	3,676	3,810	4,417	18,959	26,011	16,633	18,010	19,997	26,559	28,460	29,874
ආරක්ෂක	61,201	50,695	33,471	43,400	32,631	31,855	51,463	50,923	47,119	50,908	49,025	59,449	60,251	66,717	74,094
පොලීසිය හා මහජන ආරක්ෂාව	10,024	11,727	12,527	13,079	11,040	9,424	21,200	7,832	18,006	16,726	16,341	19,889	19,936	20,136	23,361
1.2 පොලී ගෙවීම්	212,475	309,676	352,592	356,699	408,498	444,007	436,395	527,227	610,895	735,566	852,190	901,352	980,302	1,048,382	1,565,190
විදේශීය	30,277	35,698	55,464	68,565	90,839	100,985	108,461	77,174	101,076	138,546	184,532	233,970	266,679	253,750	128,621
දේශීය	182,198	273,978	297,127	288,134	317,659	343,022	327,934	450,053	509,819	597,020	667,658	667,383	713,623	794,633	1,436,569
1.3 සහනධාර සහ පැවරුම්	170,908	190,168	196,216	216,601	234,692	248,549	317,674	428,419	424,833	457,636	472,624	551,524	717,133	684,518	815,376
කුටුම්භ	131,342	148,993	156,194	171,438	187,895	195,288	249,710	354,484	341,349	372,519	383,659	456,241	610,486	595,696	719,467
වසින් විශ්‍රාම වැටුප්	74,922	85,139	90,995	99,961	111,682	123,293	127,049	156,577	173,152	181,696	194,488	227,670	257,833	269,827	309,067
සමෘද්ධි	9,995	9,267	9,241	9,043	10,553	15,256	15,042	39,994	40,740	39,707	39,239	44,660	52,434	55,400	120,988
පොහොර සහනධාරය	26,450	26,935	26,028	29,802	36,456	19,706	31,858	49,571	27,771	30,361	26,979	34,966	36,687	21,235	56,810
පළාත් පාලන ආයතන	217	-	-	-	-	-	-	-	-	-	-	-	-	-	-
මූල්‍ය නොවන රාජ්‍ය ආයතන	12,942	14,126	12,361	12,999	11,817	13,854	21,387	27,927	29,120	23,438	23,367	26,153	17,711	17,110	28,949
රාජ්‍ය ආයතන සහ අනෙකුත්	26,407	27,049	27,661	32,164	34,979	39,407	46,577	46,008	54,364	61,679	65,598	69,130	88,936	71,712	66,961
1.4 ගිණ	-	-	-	-	-	-	-	-	-	-	-	-	-	-	-
<b>2 ප්‍රාග්ධන වියදම්</b>	232,607	277,416	302,087	377,812	400,082	454,303	459,854	588,176	577,035	638,343	612,561	918,247	496,189	767,606	715,429
2.1 ස්ථාවර ප්‍රාග්ධන වත්කම් අත්කර ගැනීම	128,605	148,590	158,488	208,963	176,562	252,535	252,303	313,260	328,202	348,260	350,034	385,366	483,543	438,753	445,521
2.2 ප්‍රාග්ධන පැවරුම්	104,002	133,826	143,599	168,849	223,520	201,768	207,551	274,916	248,833	290,083	262,527	233,703	311,824	328,854	269,909
රාජ්‍ය ආයතන	59,991	90,291	99,151	105,603	145,935	143,504	147,166	197,712	184,689	242,322	221,135	200,172	254,384	265,074	229,425
මූල්‍ය නොවන රාජ්‍ය ආයතන	22,432	19,750	20,345	35,168	50,860	27,193	28,322	42,473	32,066	13,394	17,911	20,704	34,365	27,801	19,194
පළාත් පාලන ආයතන	21,237	23,780	24,101	27,619	25,266	29,692	31,547	34,063	29,887	34,511	23,481	18,812	19,168	33,704	19,982
විදේශ	341	5	1	459	1,459	1,379	516	668	2,191	-144	-	-5,985	3,907	2,275	1,308
2.3 ගිණ	-	-	-	-	-	-	-	-	-	-	-	-	-	-	-
<b>3 ආපසු ගෙවීම් අඩු කළ පසු ණය දීම</b>	19,809	44,936	41,025	30,464	25,394	9,913	13,113	561	-934	7,021	-9,047	-4,933	-3,552	6,617	237,495
3.1 අත්තිකාරම් ගිණුම් මගින් ශුද්ධ ණය දීම	1,457	1,932	2,126	854	-2,088	-1,019	1,249	-1,070	708	4,396	4,129	1,172	-529	-257	-887
3.2 රාජ්‍ය ව්‍යවසායන මගින් ණය දීම	31,253	53,032	54,433	44,488	43,891	26,901	26,756	14,592	16,977	19,043	12,408	12,166	16,405	22,030	298,864
3.3 රාජ්‍ය ව්‍යාපාර මගින් ණය ආපසු ගෙවීම්	-13,526	-11,978	-15,535	-14,878	-16,409	-15,969	-14,892	-12,961	-18,619	-16,418	-25,584	-18,271	-19,429	-15,156	-60,483
3.4 ප්‍රතිව්‍යුහන කිරීමේ වියදම	625	1,950	-	-	-	-	-	-	-	-	-	-	-	-	-
<b>එකතුව</b>	996,126	1,201,927	1,280,205	1,433,182	1,556,499	1,669,396	1,795,865	2,290,394	2,335,883	2,573,057	2,693,228	3,337,896	3,040,996	3,521,735	4,472,556

මූලාශ්‍ර: ජාතික අයවැය දෙපාර්තමේන්තුව, භාණ්ඩාගාර මෙහෙයුම් දෙපාර්තමේන්තුව, රාජ්‍ය ගිණුම් දෙපාර්තමේන්තුව, රාජ්‍ය මූල්‍ය ප්‍රතිපත්ති දෙපාර්තමේන්තුව සහ ශ්‍රී ලංකා මහ බැංකුව

<sup>(අ)</sup> ගිණ ඇතුළත් වේ.

<sup>(ආ)</sup> නාවකාලීන



11 සංඛ්‍යා සටහන | තෝරාගත් අයිතමවල දේශීය නිෂ්පාදනය

අයිතමය	2008	2009	2010	2011	2012	2013	2014	2015	2016	2017	2018	2019	2020	2021 <sup>(අ)</sup>	2022 <sup>(ආ)</sup>
<b>වැඩිලි බෝග</b>															
තේ	(කි.ග්‍රෑ. මිලිය.)														
රබර්	(කි.ග්‍රෑ. මිලිය.)														
පොල්	(මෙට්‍රික් මිලිය.)														
සානු බෝග															
ඵ	(මෙ.ටොන්, 000)														
අල	(මෙ.ටොන්, 000)														
බකල	(මෙ.ටොන්, 000)														
අඟු මිරිස්	(මෙ.ටොන්, 000)														
ඵයළි මිරිස්	(මෙ.ටොන්, 000)														
ලොකු ඵානු	(මෙ.ටොන්, 000)														
රතු ඵානු	(මෙ.ටොන්, 000)														
බඩ ඉරිඟු	(මෙ.ටොන්, 000)														
මුං අල	(මෙ.ටොන්, 000)														
උඳු	(මෙ.ටොන්, 000)														
කුරක්කන්	(මෙ.ටොන්, 000)														
කඳුපි	(මෙ.ටොන්, 000)														
සෝයා බෝංචි	(මෙ.ටොන්, 000)														
කල	(මෙ.ටොන්, 000)														
රටකපු	(මෙ.ටොන්, 000)														
<b>අනෙකුත් කෘෂිකාර්මික බෝග</b>															
උක්	(මෙ.ටොන්, 000)														
කොපි	(මෙ.ටොන්, 000)														
කුරුඳු	(මෙ.ටොන්, 000)														
ගම්මිරිස්	(මෙ.ටොන්, 000)														
කරාබු නැටි	(මෙ.ටොන්, 000)														
<b>පශු සම්පත් සහ මාළු</b>															
කිරි	(ලීටර් මිලියන)														
මාළු	(මෙ.ටොන්, 000)														

මූලාශ්‍ර: ජනලේඛන හා සංඛ්‍යා ලේඛන දෙපාර්තමේන්තුව, කෘෂිකර්ම අමාත්‍යාංශය, කෘෂි අපනයන දෙපාර්තමේන්තුව සහ ශ්‍රී ලංකා මහ බැංකුව

<sup>(අ)</sup> සංශෝධිත

<sup>(ආ)</sup> තාවකාලික

ලැ.නො. - ලැබී නොමැත

12 සංඛ්‍යා සටහන | අපනයන වටිනාකම

කාණ්ඩය	අ.මෙ.ව. මිලියන														
	2008	2009	2010	2011	2012	2013	2014	2015	2016	2017	2018	2019	2020	2021 <sup>(අ)</sup>	2022 <sup>(ආ)</sup>
කාණ්ඩික අපනයන	1,976	1,835	2,306	2,528	2,332	2,581	2,794	2,481	2,326	2,767	2,579	2,462	2,336	2,729	2,568
නේ	1,272	1,185	1,441	1,491	1,412	1,542	1,628	1,340	1,269	1,530	1,429	1,346	1,241	1,324	1,259
කළු පිටු	1,111	1,072	1,383	1,430	1,354	1,471	1,555	1,280	1,208	1,462	1,359	1,270	1,173	1,246	1,184
නො	643	616	567	534	512	561	563	504	473	605	553	490	479	491	487
පැකට කළු	321	301	607	667	640	693	754	593	547	669	620	590	523	555	517
මිදුලිල ඇසුරු	147	156	209	229	203	217	238	183	188	188	185	191	172	199	180
කෂණික නේ	11	10	13	15	11	15	19	16	17	17	20	23	22	26	25
හරින නේ	29	29	44	46	47	56	55	45	44	50	50	53	45	52	50
අනෙකුත්	118	74	-	-	-	-	-	-	-	-	-	-	-	-	-
රබර්	125	99	173	206	125	71	45	26	33	39	32	24	30	42	41
නෙල් රබර්	51	30	73	116	64	47	35	23	26	23	24	16	15	28	29
දුම් සහන ලද	42	42	69	63	38	14	4	2	3	6	2	3	7	7	7
ස්වභාවික රබර් කිරි	17	11	15	8	8	2	2	0	2	8	3	1	4	5	2
ටී.එස්.එන්.ආර්. <sup>(ආ)</sup>	11	9	8	14	12	6	2	1	2	2	1	2	2	1	2
අනෙකුත් ස්වභාවික රබර්	4	7	9	5	2	3	1	1	1	1	1	2	2	2	2
පොල්	171	166	166	266	209	205	356	352	366	348	311	330	345	425	400
පොල් මද නිෂ්පාදන	82	58	56	136	80	86	214	222	216	190	149	161	163	201	180
අනෙකුත්	89	108	110	130	129	119	142	130	150	158	162	168	182	224	220
අනෙකුත් කාණ්ඩික අපනයන	243	215	335	379	388	529	511	600	489	610	542	762	720	938	868
එළවළු	13.0	11.7	23.4	16.9	13.3	24.9	40.1	30.5	26.5	28.5	28.2	32.0	36.6	29.0	27.0
නැවුම් නේ වියළි පළතුරු	13.9	12.1	14.5	17.1	18.1	29.1	44.2	38.0	34.7	41.5	39.2	41.1	33.1	38.0	38.0
ප්‍රවික්	3.4	1.4	2.2	2.5	3.7	15.9	63.6	67.5	34.1	37.7	17.9	21.3	45.3	43.0	63.0
කෝපි	0.2	0.1	0.3	0.1	0.1	0.1	0.2	0.2	0.1	0.2	0.3	0.4	0.3	0.3	0.3
ගම්බිරිස්	26.2	20.6	42.7	32.1	70.2	128.3	72.4	149.0	76.4	88.0	77.7	50.4	52.2	119.0	81.0
කුරුඳු <sup>(ආ)</sup>	82.6	74.1	82.9	128.9	135.5	138.6	139.8	139.6	171.4	218.4	228.5	187.5	227.3	251.0	227.0
කරාබු නැටි <sup>(ආ)</sup>	33.0	12.0	37.4	35.4	18.5	49.7	14.0	48.3	13.8	47.7	16.8	30.6	16.2	35.0	21.0
සැදිකොස සහ ඉරිඟු	9.0	8.1	16.0	28.2	23.0	31.2	29.8	33.3	39.9	35.2	28.8	35.8	29.0	40.0	33.0
කරුඳුමුංගු	0.3	0.2	0.3	0.6	0.2	0.2	0.3	1.1	5.8	5.7	1.0	0.2	0.1	0.3	0.1
අනෙකුත් තෙල් සහිත ඇට <sup>(ආ)</sup>	...	0.1	...	0.1	5.2	0.4	1.2	0.1	0.1	0.2	0.1	0.2	0.3	0.1	0.1
වුලස්	6.7	6.0	5.1	6.9	5.0	10.6	10.5	9.1	7.7	20.7	16.2	19.0	16.0	15.0	15.0
කොකෝවා	0.1	0.2	4.1	21.3	13.1	0.3	1.1	0.2	0.1	0.5	0.7	1.1	0.7	0.3	0.1
සකස් නොකළ දුම්කොළ	39.5	33.5	32.6	38.4	42.2	47.6	41.3	31.8	31.2	36.5	35.6	34.7	25.5	32.0	24.0
කල ඇට	0.4	1.6	8.9	0.5	2.5	10.4	6.2	4.7	4.4	2.0	4.9	0.1	0.0	3.7	11.0
කපු මද	1.4	1.1	2.2	2.6	1.3	0.6	1.4	1.4	0.8	0.9	0.8	0.7	0.5	0.6	0.8
වාෂ්පශීලී තෙල්	3.8	2.4	5.0	1.1	0.9	1.3	4.5	2.4	4.7	4.8	3.9	3.5	4.7	5.5	5.0
කුරුඳු පොතු තෙල්	3.9	2.4	4.4	7.7	5.8	6.2	7.6	8.4	12.3	16.2	15.2	11.9	21.0	20.0	10.0
කරාබු නැටි තෙල්	0.3	0.1	0.4	0.4	0.3	0.3	0.2	0.4	0.4	0.6	0.8	0.6	1.0	0.5	0.5
අනෙකුත් සුළු කාණ්ඩික බෝග	5.8	27.6	52.4	38.4	28.7	33.5	32.9	34.1	24.5	24.6	25.8	303.1	232.4	325.0	322.0
මුහුදු ආහාර	165	171	192	185	198	234	253	163	170	241	266	262	190	274	269
කාර්මික අපනයන	6,112	5,228	6,097	7,992	7,371	7,749	8,262	8,017	7,940	8,541	9,258	9,426	7,672	9,702	10,465
ආහාර පාන සහ දුම්කොළ	244	183	245	348	284	235	289	307	324	393	462	447	464	587	520
ඇඟරුම් කර්මාන්ත අග්‍රික නිෂ්පාදන	62	40	71	142	90	37	43	31	26	29	30	43	44	47	46
එළවළු, පළතුරු සහ ඇට වර්ග අග්‍රික සැකසුම්	49	55	51	61	59	63	80	87	100	129	147	143	185	232	208
ධාන්‍ය සැකසුම්	11	9	11	19	20	25	22	21	19	20	20	19	22	24	26
මත්ස්‍ය සැකසුම්	1	1	1	...	...	...	1	0	0	1	10	19	12	21	11
සකස් කළ දුම්කොළ	28	24	26	41	47	49	56	58	73	73	93	78	60	80	65
අනෙකුත්	93	54	85	85	67	61	88	109	105	141	162	145	141	183	164

12 සංඛ්‍යා සටහන | අපනයන වටිනාකම සම්බන්ධිතයි...

කාණ්ඩය	අලංකාර, මිලියන														
	2008	2009	2010	2011	2012	2013	2014	2015	2016	2017	2018	2019	2020	2021 <sup>(අ)</sup>	2022 <sup>(ආ)</sup>
රෙදිලි සහ ඇඟළුම්	3,478	3,261	3,356	4,191	3,991	4,508	4,930	4,820	4,884	5,032	5,318	5,596	4,423	5,435	5,952
ඇඟළුම්	3,284	3,120	3,178	3,986	3,784	4,265	4,682	4,556	4,603	4,739	4,961	5,206	3,939	4,952	5,483
වියන ලද රෙදි	66	55	70	85	92	124	90	102	107	119	148	162	122	234	230
රෙදි විවිධ වර්ග	44	42	50	57	58	58	68	63	70	69	83	92	76	93	100
අනෙකුත් නිමකළ රෙදිලි ද්‍රව්‍ය	84	44	57	64	56	61	90	100	105	104	126	137	286	157	139
බනිත කෙල් නිෂ්පාදන	255	134	263	553	463	428	338	374	287	434	622	521	374	506	568
නැව් සහ ඉවත්යානා ඉන්ධන	253	133	259	524	457	423	327	364	271	404	559	485	323	369	537
අනෙකුත් බනිත කෙල් නිෂ්පාදන	2	2	4	28	6	5	11	10	16	30	63	36	51	137	31
පිටත් භාණ්ඩ නිෂ්පාදන	49	36	40	38	36	40	41	35	34	34	31	30	24	37	38
පිටත් ගෙවැල්	12	8	8	6	7	8	9	8	7	7	6	5	5	9	6
පිටත් භන්ඩ සහ ගෘහස්ථ සනීපාරක්ෂක භාණ්ඩ	30	24	27	28	25	29	29	25	23	23	21	21	15	25	29
අනෙකුත්	7	4	5	5	4	3	3	3	4	4	4	4	3	4	3
රබර් නිෂ්පාදන	542	385	558	885	860	888	890	761	768	835	875	866	786	1,050	977
රබර් ටයර්	337	213	336	569	540	551	564	467	476	510	545	512	421	591	593
ගලා අත්වැසුම් සහ අනෙකුත් අත්වැසුම්	117	114	137	181	177	195	176	165	176	198	188	207	248	365	296
අනෙකුත් රබර් නිෂ්පාදන	88	58	85	135	143	141	150	130	116	128	143	147	117	94	88
සම, සංචාරක භාණ්ඩ සහ පාචන	56	47	60	65	55	77	139	136	166	158	148	103	54	59	86
පාචන	22	17	20	17	12	29	87	86	118	108	89	52	16	15	24
සංචාරක භාණ්ඩ	23	20	27	31	27	28	31	29	29	33	35	35	27	34	47
අනෙකුත්	12	10	13	17	16	19	21	21	19	17	23	16	11	10	15
යන්ත්‍ර සූත්‍ර සහ යාන්ත්‍රික උපකරණ	322	187	259	312	297	312	343	294	318	371	435	400	338	501	581
මැණික්, ස්වර්ණාභරණ සහ දියමන්ති	514	402	409	532	559	446	394	332	274	257	278	306	181	277	451
මැණික්	76	69	70	95	118	130	173	164	149	145	142	155	78	121	218
දියමන්ති	418	317	322	414	417	295	198	148	105	94	120	134	95	144	216
ස්වර්ණාභරණ	20	17	17	22	24	21	22	19	20	18	15	17	8	12	16
ප්‍රවාහන උපකරණ	108	127	144	225	165	146	152	244	131	162	120	146	71	148	129
රථ වාහන	39	50	58	49	86	32	39	40	42	39	57	54	47	77	71
නැව්, බෝට්ටු සහ පාලන ව්‍යුහයන්	22	58	59	149	57	82	86	182	65	97	27	65	2	38	17
අනෙකුත්	48	20	28	27	22	33	27	22	25	27	37	26	23	33	41
මුද්‍රණ ක්‍රමාංගන නිෂ්පාදන	47	48	48	246	235	36	52	46	42	49	32	48	48	50	53
අනෙකුත් කාර්මික අපනයන	497	418	517	608	619	633	694	669	712	816	937	963	909	1,052	887
රසායනික නිෂ්පාදන	71	74	93	118	117	120	134	126	126	146	167	176	173	223	223
බනිත අපනයන	22	20	24	33	61	52	59	28	29	34	34	34	25	45	50
වර්ග නොකළ අපනයන	-	-	-	199	7	10	12	15	20	15	17	18	14	23	23
මුළු අපනයන	8,111	7,085	8,626	10,559	9,774	10,394	11,130	10,547	10,310	11,360	11,890	11,940	10,047	12,499	13,106

මූලාශ්‍ර: ශ්‍රී ලංකා රේගු දෙපාර්තමේන්තුව, වෙළඳ සහ ආයෝජන ප්‍රතිපත්ති දෙපාර්තමේන්තුව සහ ශ්‍රී ලංකා මහ බැංකුව  
 (අ) සංශෝධිත  
 (ආ) නාවකාලික  
 (ඇ) කුරුඳු කෙල් ඇතුළත්ව(ඇ) කරා බු නැව් කෙල් ඇතුළත්ව  
 (ඈ) කෙටි ආල, අඹ සහ කෙල් බීජ ඇතුළත්ව  
 (ඉ) තාක්ෂණිකව වර්ගීකරණය කරන ලද ස්වාභාවික රබර්  
 .. සැලකිය යුතු නොවේ.

13 සංඛ්‍යා සටහන | ආනයන වටිනාකම

අයිතමය	අංශය, මිලියන														
	2008	2009	2010	2011	2012	2013	2014	2015	2016	2017	2018	2019	2020	2021	2022 <sup>(a)</sup>
<b>පාරිභෝගික</b>	<b>2,007</b>	<b>1,565</b>	<b>2,410</b>	<b>3,654</b>	<b>2,995</b>	<b>3,182</b>	<b>3,853</b>	<b>4,713</b>	<b>4,319</b>	<b>4,503</b>	<b>4,980</b>	<b>3,957</b>	<b>3,402</b>	<b>3,849</b>	<b>2,811</b>
ආහාර හා පාන වර්ග	1,089	933	1,256	1,567	1,304	1,368	1,634	1,627	1,627	1,841	1,606	1,427	1,554	1,666	1,606
සීනි	203	218	363	426	345	289	255	253	343	256	248	200	276	288	256
කිරි හා කිරි නිෂ්පාදන	288	165	259	345	307	291	339	251	249	316	332	312	334	318	225
හාල්	44	23	59	18	24	18	282	135	13	301	107	13	11	73	292
පිටි	1	1	1	14	5	2	2	2	2	2	3	3	7	5	113
මාළු	115	119	128	147	134	162	141	218	234	214	197	215	189	122	66
<b>අනෙකුත් ආහාර හා පාන වර්ග</b>	<b>437</b>	<b>407</b>	<b>446</b>	<b>617</b>	<b>489</b>	<b>607</b>	<b>614</b>	<b>768</b>	<b>787</b>	<b>752</b>	<b>719</b>	<b>685</b>	<b>739</b>	<b>861</b>	<b>654</b>
අර්තාපල්	23.6	23.0	36.9	35.7	22.7	28.5	35.8	35.5	31.5	35.7	32.6	33.9	39.8	37.3	38.7
මිරිස්	41.3	42.5	44.2	82.4	46.4	49.3	59.6	77.3	92.7	51.8	68.7	82.9	94.8	92.7	112.5
පැඳු	53.0	60.0	96.0	86.0	51.9	100.1	65.3	122.0	100.0	123.0	108.9	124.3	148.7	154.9	112.9
පරිස්ප්‍ර	108.0	113.0	129.0	116.8	68.9	104.1	121.2	148.0	139.4	114.4	78.6	79.9	96.9	143.0	116.9
මුං ඇට	11.0	10.7	15.6	13.8	7.3	11.2	13.6	27.2	15.6	14.9	13.8	12.2	10.5	...	-
මෑ	18.8	12.9	14.9	18.5	19.0	19.9	21.8	31.8	25.6	23.0	25.2	23.8	24.9	19.4	24.0
කඩල	17.3	17.7	17.8	26.9	25.6	20.5	20.0	23.7	30.1	32.7	26.0	20.5	24.4	21.8	17.3
කුරක්කන්	0.6	0.6	0.6	0.6	0.4	...	0.2	0.1	0.6	1.3	0.8	1.7	0.4	-	-
තෙල් සහ මේදය	31.0	14.0	19.0	25.9	20.0	59.2	20.1	33.5	35.9	46.0	47.0	29.4	106.9	184.1	43.9
කුළු බඩු <sup>(a)</sup>	64.0	65.0	72.0	111.0	68.0	79.9	98.2	113.3	132.0	92.8	114.0	115.4	126.9	127.2	136.6
අනෙකුත්	68.8	47.4	-	99.3	158.7	134.1	157.9	156.7	183.2	216.0	203.1	244.2	159.3	173.1	163.5
<b>ආහාර නොවන පාරිභෝගික භාණ්ඩ</b>	<b>918</b>	<b>632</b>	<b>1,154</b>	<b>2,087</b>	<b>1,691</b>	<b>1,814</b>	<b>2,219</b>	<b>3,086</b>	<b>2,692</b>	<b>2,662</b>	<b>3,374</b>	<b>2,530</b>	<b>1,847</b>	<b>2,182</b>	<b>1,205</b>
වාහන	239	93	455	881	495	582	897	1,360	795	773	1,574	816	283	13	12
ගෘහ උපකරණ, ගුවන් විදුලි හා රූපවාහිනී යන්ත්‍ර	64	24	45	118	118	103	86	120	136	141	124	102	84	126	29
රබර් නිෂ්පාදන	51	46	72	83	80	88	90	114	112	94	95	83	58	102	61
බෙහෙත් සහ ඖෂධ නිෂ්පාදන	212	202	217	348	372	378	381	460	526	520	532	553	596	883	533
ගෘහ උපකරණ සහ දූල භාණ්ඩ	75	61	88	127	117	125	134	150	182	186	169	172	147	161	116
අනෙකුත්	277	206	277	530	509	538	632	882	941	948	880	805	680	897	454
ඇඟළුම්	89.1	98.9	94.4	112.0	131.9	157.6	227.0	321.4	290.9	292.3	237.3	215.1	159.6	167.5	171.0
අනෙකුත් ජීව්‍යාත්මක උපකරණ <sup>(a)</sup>	29.8	18.3	20.7	33.0	35.4	33.2	34.0	52.8	28.9	24.3	20.4	26.4	18.8	21.5	23.4
මුද්‍රිත පොත්	4.4	21.5	19.8	15.0	14.1	11.9	10.4	10.7	13.0	17.3	18.4	14.6	8.5	10.3	7.4
විදුලි පාතා	7.1	7.0	12.3	23.1	23.4	27.4	24.4	33.5	41.8	34.9	29.5	33.5	27.9	32.5	15.7
සෛදීම සඳහා භාවිතා කරන උපකරණ	9.7	11.0	10.6	6.0	6.0	5.6	4.3	4.0	5.0	4.4	2.7	3.0	1.9	3.3	1.8
ප්‍රධාන වර්ග සහ රූපලාවන්‍ය උපකරණ	6.2	4.8	5.6	10.7	6.8	8.1	6.7	9.0	13.5	12.5	12.5	10.6	6.4	8.1	3.4
ගෑස් උදුක්	3.8	3.7	5.0	9.4	6.4	6.8	5.7	9.2	11.6	10.8	10.0	8.5	7.0	8.8	4.4

13 සංඛ්‍යා සටහන | ආනයන වටිනාකම සම්බන්ධිතයි...

අදාළ වර්ෂය	අදාළ වර්ෂය														
	2008	2009	2010	2011	2012	2013	2014	2015	2016	2017	2018	2019	2020	2021	2022 <sup>(a)</sup>
අන්තර් භාණ්ඩ	9,019	6,159	8,054	12,274	11,578	10,554	11,398	9,638	9,869	11,435	12,488	11,370	9,077	12,309	12,439
මෝටෝර් රථ	577	182	240	407	311	239	272	290	137	103	262	221	259	158	276
බන්ධන කේන්ද්‍ර	3,392	2,184	3,041	4,795	5,045	4,308	4,597	2,700	2,481	3,428	4,152	3,892	2,543	3,743	4,897
රසායනික නිෂ්පාදන	508	432	520	702	670	734	808	870	856	835	904	831	831	1,074	966
කඩදාසි සහ ඝන කඩදාසි	328	264	350	427	363	380	490	477	487	485	529	457	383	469	466
තිරිඟු සහ ඉරිඟු	402	269	265	429	364	323	405	357	249	357	374	346	384	418	303
ඇලෙඹ	1,788	1,529	1,812	2,321	2,266	2,046	2,328	2,296	2,705	2,724	2,859	2,909	2,335	3,067	3,065
දියමන්ති සහ වටිනා ලෝහ	545	277	378	1,076	588	483	175	162	514	772	573	201	117	144	204
මූල ලෝහ	275	167	239	354	440	406	478	471	456	629	683	563	460	866	323
රජ වාහන සහ යන්ත්‍ර කොටස්	159	127	176	223	211	210	228	264	281	295	296	270	239	349	255
අනෙකුත් අනවමැදි භාණ්ඩ	1,045	728	1,033	1,540	1,320	1,425	1,616	1,752	1,703	1,809	1,857	1,678	1,524	2,020	1,684
අනෙකුත් අනවමැදි භාණ්ඩ	137	72	91	157	256	238	168	151	137	148	146	126	116	144	128
අර්ධ නිම් යකඩ නිෂ්පාදන	103	76	103	109	99	106	142	147	144	134	149	126	116	144	128
එතිලීන් බහු අවයවික	42	39	31	52	71	62	70	83	68	68	79	62	68	57	62
සකස් නොකළ දුම්කොළ	127	35	68	161	67	81	123	111	84	148	146	92	90	84	28
පාම් තෙල් (පිරිසිදු කළ)	2,852	2,093	2,758	4,286	4,590	4,253	4,152	4,567	4,981	4,895	4,690	4,603	3,563	4,463	3,031
ආයෝජන භාණ්ඩ	1,467	1,077	1,339	2,141	2,356	2,222	2,131	2,278	2,741	2,621	2,492	2,490	2,176	2,810	1,969
යන්ත්‍ර සහ උපකරණ	124	107	87	124	138	152	152	17	17	17	17	17	17	17	17
රෙකෝට්ටු සහ බැටරි	73	54	63	81	87	92	104	117	137	137	137	137	137	137	137
වෛද්‍ය උපකරණ සහ භාණ්ඩ - භාවිතා කළ	13	11	38	33	32	34	33	37	31	31	31	31	31	31	31
වස්ථු හේතුවේ (විද්‍යුත්)	6	3	6	12	12	12	12	12	12	12	12	12	12	12	12
ගෑස් සිලිකන් (කර්මාන්ත සඳහා)	481	357	593	1,065	992	668	707	931	663	675	668	597	348	399	132
ප්‍රවාහන උපකරණ	900	656	822	1,076	1,237	1,357	1,309	1,352	1,569	1,591	1,525	1,509	1,036	1,249	926
ගොඩනැගිලි ද්‍රව්‍ය	126	88	108	85	84	70	56	70	79	103	115	132	64	55	47
යකඩ පයිප්ප සහ විද්‍යුති	4	3	4	4	5	6	5	6	8	8	6	8	3	6	3
අනෙකුත් ආයෝජන භාණ්ඩ	213	390	162	54	28	14	14	16	13	147	75	8	14	17	9
වර්ගීකරණය නොකළ ආනයන	14,091	10,207	13,385	20,269	19,190	18,003	19,417	18,935	19,183	20,980	22,233	19,937	16,055	20,638	18,291
මුළු ආනයන															

මූලාශ්‍ර: ශ්‍රී ලංකා මුදල් දෙපාර්තමේන්තුව, වෙළඳ හා ආයෝජන ප්‍රතිපත්ති දෙපාර්තමේන්තුව සහ ශ්‍රී ලංකා මහ බැංකුව  
<sup>(a)</sup> නාවකාලීන  
<sup>(b)</sup> මුළුතැන්ගෙඩි ප්‍රමාණයේ උපකරණ, ප්‍රමාණයෙන් උපකරණ, ප්‍රමාණයෙන් උපකරණ, ප්‍රමාණයෙන් උපකරණ, ප්‍රමාණයෙන් උපකරණ  
<sup>(c)</sup> කුළු බඩු  
 ලැ.මො. - ලැබී නොමැත  
 .. සැලකිය යුතු නොවේ.



14 සංඛ්‍යා සටහන | තෝරාගත් අයිතමයන්ගේ ආනයන ප්‍රමාණයන්

අයිතමය	2008	2009	2010	2011	2012	2013	2014	2015	2016	2017	2018	2019	2020	2021	2022 <sup>(අ)</sup>
සීනි	563.1	460.7	539.2	596.6	559.0	539.0	509.5	624.0	638.7	483.2	624.3	537.5	682.6	582.0	446.7
කිරිපිටි	62.5	62.4	72.4	84.1	79.5	66.0	67.2	81.8	94.0	93.1	99.0	93.7	97.3	83.0	49.5
අල	99.4	99.6	129.9	130.5	112.8	123.2	118.2	142.2	148.1	151.4	138.7	142.1	126.8	116.7	153.8
වියළි මිරිස්	34.7	36.0	37.7	42.2	40.7	44.1	47.8	49.9	51.0	51.7	52.8	52.6	50.8	50.1	47.7
ලොකු පැණි	146.6	143.2	158.1	170.7	145.9	168.9	150.5	210.3	215.6	232.3	246.2	240.1	265.9	257.4	263.8
රතු පැණි	26.9	16.2	11.9	6.8	7.0	15.4	11.8	15.2	19.8	10.9	15.3	6.0	6.2	12.8	14.4
පරිප්පු	104.9	108.0	134.3	151.3	114.0	150.9	153.4	160.9	154.3	165.9	162.6	176.9	178.4	205.3	132.6
හල්	84.7	51.7	125.8	27.8	36.2	22.9	599.7	285.6	29.5	748.0	248.9	24.2	15.8	147.1	783.4
බඩ ඉරිඟු	82.5	27.2	9.6	7.0	1.0	0.5	86.8	67.2	41.9	179.6	120.6	102.5	43.5	8.2	178.6
මුං ඇට	13.7	14.2	11.5	10.5	7.9	7.1	5.2	11.5	13.9	15.5	16.4	13.3	10.8	...	...
උණු	5.0	3.3	1.5	7.1	3.2	4.2	6.3	8.1	12.0	12.8	12.4	7.7	0.5	...	0.0
මෑ	27.2	26.7	33.0	36.1	31.9	30.8	35.9	45.4	35.6	36.7	47.8	39.4	44.3	38.0	35.5
කඩල	17.2	20.0	19.1	19.9	18.7	25.3	25.7	27.7	27.0	26.5	27.3	25.6	29.9	22.2	16.3
කුරක්කන්	2.9	3.3	2.1	2.2	3.6	12.0	0.7	0.8	2.2	2.9	3.1	4.0	0.8	0.0	0.0
කටුපි	0.7	0.4	0.6	0.9	0.7	1.1	1.0	5.6	6.1	7.3	8.1	8.5	4.0	0.1	0.0
සෝයා බෝංචි	2.4	1.8	1.6	...	0.1	1.1	...	7.3	7.1	3.2	6.4	8.2	9.2	2.1	3.6
කොකිනලේලි	9.7	10.9	12.1	13.3	10.1	15.3	13.8	12.3	15.0	12.2	18.0	13.3	19.6	18.5	10.5
කහ	4.4	3.9	3.9	4.1	3.8	4.1	4.2	4.9	4.7	4.9	5.4	5.3	0.8	...	ලැංකෝ.
කහ කුඩු	0.3	0.3	0.3	0.2	...	...	...	...	1.0	12.0	25.0	18.0	0.0	...	ලැංකෝ.
සියඹලා	0.1	0.1	0.9	0.7	...	...	...	1.1	0.1	0.4	0.5	0.03	0.0	...	0.0
සුදු පැණි	25.0	21.2	20.4	23.8	23.1	24.4	27.0	28.2	26.0	27.5	32.9	31.8	35.8	36.7	33.9
ඇපල්	17.2	20.1	22.4	21.2	21.1	20.1	15.9	20.2	25.3	26.7	27.3	23.4	17.2	15.3	5.6
මිරි	3.7	3.4	4.3	6.9	6.6	6.2	3.8	6.9	6.2	7.3	10	7.2	4.9	8.1	4.2
දොඩම්	3.6	4.3	4.5	7.0	6.0	7.6	6.5	7.5	8.1	8.7	8.4	7.8	4.7	4.8	2.4
ජනොරං	5.3	7.4	10.9	10.5	10.6	9.5	7.1	8.9	10.6	6.0	11.0	ලැංකෝ.	7.0	8.8	5.7
කොමඩු	0.1	0.1	...	-	...	...	-	...	...	...	0.3	0.05	0.0	...	...
ටින් මාළු	18.2	13.6	16.7	20.7	19.6	22.2	19.7	49	37.1	40.6	28.1	36.8	26.0	8.8	3.4
උම්බලකඩ	3.1	3.2	2.9	2.8	1.4	1.4	1.3	2.2	2.7	2.7	2.3	2.5	2.5	2.2	1.5
හල්මැස්සන්	22.8	25.4	27.3	27.6	25.2	23.5	24.9	24.6	24.5	22.8	23.2	24.8	31.1	25.1	23.7
වෙනත් කරල	22.1	20.1	18.5	19.6	14.2	14.0	10.0	7.9	9.8	9.1	4.2	4.9	11.6	1.7	0.8
පාම් තෙල්	126.8	49.7	74.3	135.5	51.1	45.3	142.0	161.8	120.5	195.3	217.7	156.0	120.1	80.9	21.0
පොල් තෙල්	15.6	2.4	3.5	3.6	5.2	2.2	3.9	3.4	1.2	0.9	9.9	1.5	79.1	98.9	12.3

මූලාශ්‍ර: ශ්‍රී ලංකා රේගු දෙපාර්තමේන්තුව, ජනලේඛන හා සංඛ්‍යාලේඛන දෙපාර්තමේන්තුව සහ ශ්‍රී ලංකා මහ බැංකුව

<sup>(අ)</sup> තාවකාලික  
 ලැංකෝ. - ලැබී නොමැත  
 .. සැලකිය යුතු නොවේ.

15 සංඛ්‍යා සටහන | ආහාර ආනයන වටිනාකම

අයිතමය	ඇමෙරිකා එක්සත් ජනපදය														
	2008	2009	2010	2011	2012	2013	2014	2015	2016	2017	2018	2019	2020	2021 <sup>(අ)</sup>	2022 <sup>(ආ)</sup>
සීනි	203.0	218.0	363.0	426.0	345.0	288.9	255.5	252.5	342.5	256.0	248.0	199.7	276.0	273.9	240.0
කිරි පිටි සහ කිරි නිෂ්පාදන	288.0	165.0	259.0	345.0	307.0	291.0	339.4	250.9	249.3	315.8	332.3	311.9	333.8	316.1	210.0
පිටි	1.0	1.0	1.0	14.0	4.9	1.8	2.1	2.0	1.8	2.0	3.0	2.7	6.8	4.9	120.1
අලු	23.6	23.0	36.9	35.7	22.7	28.4	35.8	35.5	31.5	36.0	32.6	33.9	39.8	37.1	36.1
වියළි මිරිස්	41.3	42.5	44.2	82.4	46.4	49.3	59.6	77.3	92.7	52.0	68.7	82.9	94.8	92.5	109.7
ලොකු මිරිස්	32.1	40.8	58.8	59.3	29.5	71.1	42.0	79.8	46.7	79.0	79.4	84.6	104.7	99.2	71.5
රතු මිරිස්	14.6	9.4	5.7	4.2	3.0	10.7	5.0	8.8	9.0	8.0	9.3	4.2	6.8	11.5	5.9
පරිච්ඡේද	108.0	113.0	129.0	116.8	68.9	104.1	121.2	148.0	139.4	114.4	78.6	79.9	96.9	142.7	119.1
හාල්	44.3	22.9	59.0	18.4	24.2	17.9	281.7	135.1	12.8	300.9	106.8	12.8	10.5	73.8	269.4
බඩ ඉරිඟු	22.8	0.6	2.5	2.3	0.4	0.3	23.9	16.1	10.8	53.0	39.4	34.8	19.3	8.7	72.3
මුං ඇට	11.0	10.7	15.6	13.8	7.3	7.6	6.8	15.0	15.6	15.0	13.8	12.2	10.5	...	...
උඳු	2.5	2.7	1.7	7.2	3.0	3.5	6.9	11.3	22.4	13.0	8.4	6.6	0.5	...	...
මැ	18.8	12.9	14.9	18.5	19.0	19.9	20.4	31.8	25.6	23.0	25.2	23.8	24.9	19.2	24.1
කඩල	17.3	17.7	17.8	26.9	25.6	20.5	20.0	23.7	30.1	33.0	26.0	20.5	24.4	21.8	17.3
කුරක්කන්	0.6	0.6	0.6	0.6	0.4	...	0.2	0.1	0.6	1.0	0.8	1.7	0.4	...	...
කවුළු	0.4	0.3	...	0.7	0.6	0.9	0.9	4.1	4.5	6.5	6.2	6.0	3.2	...	...
සෝයා බෝංචි	0.9	0.7	0.8	...	0.1	...	...	3.4	3.0	8.0	2.8	3.7	4.7	...	2.6
කොන්කල්ලි	10.9	9.5	9.5	9.9	6.5	14.8	19.2	14.0	10.0	6.0	10.8	11.8	17.5	18.7	9.9
කහ	2.7	4.2	8.2	7.0	3.7	4.6	4.6	6.5	7.1	7.0	7.2	6.4	1.0	...	...
කහ කුඹු	0.2	0.5	0.6	0.2	...	...	...	...	...	...	...	...	...	...	...
සියඹලා	...	...	0.2	0.2	...	...	...	0.4	...	0.2	0.1	0.1	0.0	...	...
සුදු මිරිස්	6.4	9.9	31.2	22.0	19.1	18.0	18.2	25.5	44.3	36.0	20.0	35.3	36.9	43.9	28.4
ඇපල්	5.4	7.7	9.6	9.7	14.4	19.8	17.2	18.3	24.0	24.0	26.5	22.6	15.7	16.6	5.2
මිදි	4.0	4.4	5.6	6.8	10.5	11.2	8.4	13.4	15.9	15.0	15.0	14.0	9.4	14.7	5.8
දොඩම්	1.6	2.0	2.3	3.7	4.0	5.2	4.7	4.6	5.9	6.0	5.8	5.3	3.6	3.7	1.5
ජමතාරං	1.2	2.1	3.2	3.3	3.8	2.8	2.1	2.7	3.5	2.0	3.7	3.1	2.3	4.5	2.0
කොමු	0.2	0.2	...	-	...	...	-	...	0.4	0.6	0.2	0.2	0.0	...	...
ටික් මාළු	39.4	32.1	38.6	50.7	43.6	47.5	39.5	81.9	66.2	63.0	53.3	76.6	57.8	24.6	8.2
උම්බලකඩ	8.1	14.1	11.5	12.3	7.5	6.6	5.0	11.4	13.7	11.0	9.4	9.3	10.4	7.3	2.9
හාල්මුස්සන	26.5	31.4	35.1	39.1	40.0	55.2	44.9	49.1	62.1	59.0	58.2	53.3	58.7	45.9	30.7
අනෙකුත් කරවල	31.2	37.0	32.0	36.8	30.0	25.3	18.1	15.4	22.5	25.0	26.4	29.6	34.3	24.6	...
පාම් තෙල්	127.4	35.3	68.1	160.6	67.2	81.4	123.0	103.5	84.1	148.0	146.2	92.5	89.7	83.3	26.7
පොල් තෙල්	13.4	1.8	3.6	6.6	4.8	2.2	0.2	5.8	3.7	16.0	20.1	4.7	90.3	165.2	22.5

මූලාශ්‍ර: ශ්‍රී ලංකා රේගු දෙපාර්තමේන්තුව, ජනලේඛන හා සංඛ්‍යාලේඛන දෙපාර්තමේන්තුව සහ ශ්‍රී ලංකා මහ බැංකුව

(අ) සංශෝධිත

(ආ) නාවකාලික

.. සැලකිය යුතු නොවේ.

16 සංඛ්‍යා සටහන | වාහන ආනයනය හා වාහන ගණනය

අයිතමය	2008	2009	2010	2011	2012	2013	2014	2015	2016	2017	2018	2019	2020	2021 <sup>(අ)</sup>	2022 <sup>(ආ)</sup>
<b>ආනයන කරන ලද වාහන</b>															
<b>එකතුව</b>	<b>258,244</b>	<b>169,493</b>	<b>383,099</b>	<b>533,056</b>	<b>374,175</b>	<b>308,398</b>	<b>482,003</b>	<b>655,086</b>	<b>469,305</b>	<b>460,261</b>	<b>494,488</b>	<b>345,703</b>	<b>105,987</b>	<b>21,832</b>	<b>153,155</b>
යතුරු පැදි	153,191	117,913	221,832	252,036	186,372	159,791	322,257	349,523	329,978	364,346	354,998	266,659	71,306	1,861	147,962
ත්‍රී රෝද රථ	44,046	30,356	92,207	137,389	93,284	80,586	83,233	132,779	47,976	19,021	20,782	16,997	4,864	2,094	225
ට්‍රැක්ටර්	28,181	12,874	18,617	26,870	18,967	13,247	5,511	14,234	13,185	10,295	6,992	5,132	6,560	13,520	4,083
භාණ්ඩ ප්‍රවාහන වාහන	13,742	5,639	20,655	55,786	45,560	25,655	25,664	44,287	32,161	25,964	25,077	18,591	6,925	2,067	279
මිනී ප්‍රවාහන වැන් සහ බස් රථ	1,117	649	2,766	3,836	3,245	1,627	3,906	4,690	2,849	3,732	2,581	1,458	470	52	179
මෝටර් කාර්	17,273	1,852	26,745	56,370	26,312	27,084	41,030	109,059	42,208	36,125	82,627	34,800	15,785	1,979	291
කැම්පියුකර් (Quadricycle)	-	-	-	-	-	-	-	-	-	6	642	1,644	ලැංකො.	ලැංකො.	ලැංකො.
අනෙකුත්	694	210	277	769	435	408	402	514	948	772	789	422	77	259	136
<b>මෝටර් රථ නව ලියාපදිංචි කිරීම්</b>															
<b>එකතුව</b>	<b>265,199</b>	<b>204,075</b>	<b>359,243</b>	<b>525,421</b>	<b>397,295</b>	<b>326,651</b>	<b>429,556</b>	<b>668,907</b>	<b>491,036</b>	<b>451,653</b>	<b>480,799</b>	<b>367,303</b>	<b>202,628</b>	<b>33,850</b>	<b>20,511</b>
මෝටර් කාර්	20,237	5,762	23,072	57,886	31,546	28,380	38,780	105,628	45,172	39,182	80,776	38,232	21,021	3,495	1,489
ත්‍රී රෝද රථ	44,804	37,364	85,648	138,426	98,815	83,673	79,038	129,547	56,945	23,537	20,063	15,490	7,150	2,093	29
යතුරු පැදි	155,952	135,421	204,811	253,331	192,284	169,280	272,885	370,889	340,129	344,380	339,763	284,301	151,634	8,011	9,060
බස්	1,180	739	2,491	4,248	3,095	1,805	3,851	4,140	2,685	3,331	2,957	1,613	578	281	404
ද්විත්ව කාර්ය වාහන	2,856	1,280	11,712	33,518	37,397	24,603	20,799	39,456	26,887	16,742	16,931	13,459	9,532	771	767
භාණ්ඩ ප්‍රවාහන රථ - ලොරි	14,038	8,225	11,845	14,818	12,266	5,872	5,121	7,142	5,271	11,432	9,371	5,223	3,941	4,432	1,292
ඉඩම් වාහන - ට්‍රැක්ටර්	24,357	13,951	17,363	20,073	18,450	10,772	7,070	9,977	10,285	8,821	7,460	5,696	6,025	10,420	4,369
ඉඩම් වාහන - ට්‍රිලර්	1,775	1,333	2,301	3,121	3,442	2,266	2,012	2,128	3,662	4,228	2,822	1,970	2,277	4,344	2,560
කැම්පියුකර් (Quadricycle) හා මෝටර් නිවාස	-	-	-	-	-	-	-	-	-	-	656	1,319	470	3	541
<b>මෝටර් රථ ගණනය *</b>															
<b>එකතුව</b>	<b>3,390,993</b>	<b>3,595,068</b>	<b>3,954,311</b>	<b>4,479,732</b>	<b>4,877,027</b>	<b>5,203,678</b>	<b>5,633,234</b>	<b>6,302,141</b>	<b>6,793,177</b>	<b>7,247,122</b>	<b>7,727,921</b>	<b>8,095,224</b>	<b>8,297,852</b>	<b>8,331,702</b>	<b>8,352,213</b>
මෝටර් කාර්	381,448	387,210	410,282	468,168	499,714	528,094	566,874	672,502	717,674	756,856	837,632	875,864	896,885	900,380	901,869
ත්‍රී රෝද රථ	406,531	443,895	529,543	667,969	766,784	850,457	929,495	1,059,042	1,115,987	1,139,524	1,159,587	1,175,077	1,182,227	1,184,320	1,184,349
යතුරු පැදි	1,760,600	1,896,021	2,100,832	2,354,163	2,546,447	2,715,727	2,988,612	3,359,501	3,699,630	4,044,010	4,383,773	4,668,074	4,819,708	4,827,719	4,836,779
බස්	81,050	81,789	84,280	88,528	91,623	93,428	97,279	101,419	104,104	107,435	110,392	112,005	112,583	112,864	113,268
ද්විත්ව කාර්ය වාහන	196,236	197,516	209,228	242,746	280,143	325,545	365,001	391,888	391,888	408,630	425,561	439,020	448,552	449,323	450,090
භාණ්ඩ ප්‍රවාහන රථ - ලොරි	276,622	284,847	296,692	311,510	323,776	329,648	334,769	341,911	347,182	360,906	370,277	375,500	379,441	383,873	385,165
ඉඩම් වාහන - ට්‍රැක්ටර්	245,683	259,634	276,997	297,070	315,520	326,292	333,362	343,339	353,624	362,445	369,905	375,601	381,626	392,046	396,415
ඉඩම් වාහන - ට්‍රිලර්	42,823	44,156	46,457	49,578	53,020	55,286	57,298	59,426	63,088	67,316	70,138	72,108	74,385	78,729	81,289
කැම්පියුකර් (Quadricycle) හා මෝටර් නිවාස	-	-	-	-	-	-	-	-	-	-	656	1,975	2,445	2,448	2,989

මූලාශ්‍ර: ශ්‍රී ලංකා රේගු දෙපාර්තමේන්තුව සහ මෝටර් රථ ප්‍රවාහන දෙපාර්තමේන්තුව

(අ) සංශෝධිත

(ආ) නාවකාලීන

\*ශ්‍රී ලංකාවේ ලියාපදිංචි කරන ලද මුළු රථ වාහන සංඛ්‍යාව

ලැංකො. - ලැබී නොමැත

17 සංඛ්‍යා සටහන | බලශක්ති අංශය

අයිතමය	2008	2009	2010	2011	2012	2013	2014	2015	2016	2017	2018	2019	2020	2021 <sup>(අ)</sup>	2022 <sup>(ආ)</sup>
ස්ථායීකරණ වාර්තාව	2,645	2,684	2,818	3,146	3,312	3,356	3,932	3,847	4,018	4,086	4,046	3,807	4,265	4,187	4,084
ජල විදුලිය	1,345	1,379	1,383	1,401	1,584	1,625	1,665	1,680	1,726	1,745	1,793	1,399 <sup>(ආ)</sup>	1,793	1,799	1,827
තාප බල	1,285	1,290	1,390	1,396	1,338	1,335	1,215	1,115	1,215	1,233	1,137	1,282	1,268	1,087	1,068
ගල් අඟුරු	ලැ.නො. ලැ.නො.	ලැ.නො. ලැ.නො.	ලැ.නො. ලැ.නො.	300	300	300	900	900	900	900	900	900	900	900	900
සුළං*	3	3	3	3	3	3	3	3	3	3	3	128	179	252	252
අනෙකුත් <sup>(ඈ)</sup>	12	12	42	46	87	93	150	149	174	205	88	98	125	149	715
උපරිම ඉල්ලුම	1,922	1,868	1,955	2,163	2,146	2,164	2,152	2,283	2,453	2,523	2,616	2,669	2,717	2,802	2,708
ලං.වි.ම. මුළු අලෙවිය	8,417	8,441	9,268	10,023	10,474	10,621	11,063	11,786	12,785	13,431	14,091	14,611	14,286	15,214	14,520
උත්පාදනය**	9,901	9,882	10,714	11,528	11,800	11,898	12,357	13,090	14,149	14,671	15,286	15,922	15,714	16,716	15,942
සාමාන්‍ය විදුලි මිල	රු.	13.10	13.03	13.21	15.56	17.93	18.50	15.93	16.18	16.26	16.29	16.63	16.72	16.37	21.24
සාමාන්‍ය විදුලි පිරිවැය	රු.	17.67	14.93	13.03	15.59	23.66	16.94	19.97	18.10	20.34	19.13	23.29	21.67	18.63	33.65
විදුලිය සඳහා ප්‍රවේශය	000'	3,995	4,158	4,327	4,611	4,979	5,211	5,418	5,964	6,193	6,354	6,501	6,636	6,810	6,937
විදුලිය සඳහා ප්‍රවේශය	%	83.0	85.4	88.0	91.0	94.0	96.0	99.0	99.3	99.0	99.0	99.0	99.0	99.0	99.3

මූලාශ්‍රය: ලංකා විදුලිබල මණ්ඩලය  
 (අ) සංශෝධිත  
 (ආ) තාවකාලික  
 (ඇ) රාජ්‍ය, පෞද්ගලික හවුල්කාරීත්ව ඇතුළත් නොවේ.  
 \* විදුලිබල මණ්ඩලය යටතේ පමණක් ස්ථායීකරණ කර ඇති සුළං බලශක්ති ධාරිතාව.  
 \*\* ශුද්ධ උත්පාදනය සැලකිල්ලට ගන්නා ලදී.  
 සටහන ස්ථායීකරණ තාප බල ධාරිතාවට 2000-2004 කාලය තුළ කුඩා ලබා ගත් බලාගාර ධාරිතාවයද ඇතුළත් කර ඇත.  
 ලැ.නො. - ලැබී නොමැත

18 සංඛ්‍යා සටහන | මහා මාර්ග

අයිතමය	ඒකක	2008	2009	2010	2011	2012	2013	2014	2015	2016	2017	2018	2019	2020	2021 <sup>(අ)</sup>	2022 <sup>(ආ)</sup>
මුළු මාර්ග දුර	කි.මී.	113,573	113,674	114,272	114,768	115,272	115,383	117,012	116,407	118,059	119,480	119,490	100,638	155,996	144,937	144,937
ජාතික මාර්ග		11,891	11,922	12,019	12,019	12,258	12,289	12,369	12,380	12,380	12,380	12,390	12,438	12,496	12,537	12,537
ඒ ශ්‍රේණිය		4,219	4,219	4,219	4,219	4,219	4,219	4,215	4,215	4,215	4,215	4,215	4,215	4,217	4,217	4,217
බී ශ්‍රේණිය		7,672	7,703	7,800	7,800	7,944	7,949	7,993	7,995	7,995	7,995	8,005	8,005	8,007	8,007	8,007
අධිවේගී මාර්ග		-	-	-	95	95	121	161	170	170	170	170	218	272	313	313
පළාත් මාර්ග		16,532	16,532	16,973	17,429	17,614	17,614	19,083	18,397	18,353	18,900	18,900	෧෭,෩෧෧.	18,924	18,400	18,400
ග්‍රාමීය මාර්ග		85,150	85,220	85,280	85,320	85,400	85,480	85,560	85,630	87,326	88,200	88,200	88,200	124,576	114,000	114,000
මුළු මාර්ග ඝනත්වය	කි.මී./වර්ග කි.මී.	1.73	1.73	1.74	1.75	1.76	1.76	1.78	1.77	1.80	1.82	1.82	1.53	2.38	2.21	2.21
ජාතික මහා මාර්ග ඝනත්වය		0.18	0.18	0.18	0.18	0.19	0.19	0.19	0.19	0.19	0.19	0.19	0.19	0.19	0.19	0.19
පළාත් මාර්ග ඝනත්වය		0.25	0.25	0.26	0.27	0.27	0.27	0.29	0.28	0.28	0.29	0.29	෧෭,෩෧෧.	0.29	0.28	0.28
ග්‍රාමීය මාර්ග ඝනත්වය		1.30	1.30	1.30	1.30	1.30	1.30	1.30	1.31	1.33	1.34	1.34	1.34	1.90	1.74	1.74
ජාතික මාර්ගයන්හි තත්වය (IRI*) අනුව																
ඉතා හොඳයි	%	7	11	16	23	24	29	27	27	35	36	෧෭,෩෧෧.	39	42	46	46
හොඳයි	%	23	24	27	23	29	36	27	28	29	30	෧෭,෩෧෧.	26	27	29	29
සාමාන්‍ය	%	18	17	13	10	10	8	9	9	10	13	෧෭,෩෧෧.	9	9	7	7
දුර්වල	%	41	37	33	26	17	13	16	16	11	10	෧෭,෩෧෧.	10	9	8	8
හොඳ නැත	%	11	11	11	18	20	14	22	20	15	11	෧෭,෩෧෧.	16	14	11	11

මූලාශ්‍ර : මාර්ග සංවර්ධන අධිකාරිය සහ ජාතික ක්‍රමසම්පාදන දෙපාර්තමේන්තුව

IRI\* = ජාත්‍යන්තර රළු හාලය මැනීමේ දර්ශකය

(අ) නාවකාලික

(ආ) නාවකාලික

෧෭,෩෧෧. - ෧෭,෩෧෧.෧

19 සංඛ්‍යා සටහන | වරාය සේවා

අයිතමය	2008	2009	2010	2011	2012	2013	2014	2015	2016	2017	2018	2019	2020	2021	2022 <sup>(a)</sup>
<b>පැමිණි නැව් සංඛ්‍යාව*</b>	4,814	4,592	4,075	4,358	4,178	4,024	4,298	4,760	5,023	4,942	4,933	4,708	4,337	3,685	3,712
කොළඹ	4,424	4,114	3,910	4,124	3,870	3,667	3,742	4,197	4,405	4,329	4,331	4,198	3,806	3,180	3,287
ශ්‍රී ලංකා වරාය අධිකාරිය	3,151	2,939	2,928	3,040	2,750	2,600	2,424	2,169	2,061	1,998	1,934	1,948	1,777	1,286	1,304
දකුණු ආසියා පිවිසුම් පර්යන්තය	1,273	1,175	982	1,084	1,120	1,011	855	1,026	1,087	1,073	1,152	1,016	926	867	837
කොළඹ ජාත්‍යන්තර කන්වේතර් පර්යන්තය	-	-	-	-	-	56	463	1,002	1,257	1,258	1,245	1,234	1,103	1,027	1,146
ගාල්ල	68	32	48	73	69	36	60	72	96	87	84	43	22	14	7
ත්‍රිකුණාමලය	322	310	109	126	161	134	127	164	216	233	189	142	135	117	95
මාගම් රුහුණුපුර මහින්ද රාජපක්ෂ වරාය	-	-	-	9	34	139	335	295	281	230	270	314	374	374	323
කන්කසන්තුරේ, මඩිලේ, පේදුරුකුඩුව සහ කරෙයිතලේ	-	136	8	26	44	48	34	32	25	63	59	11	-	-	-
<b>මුළු භාණ්ඩ මෙහෙයුම්</b>	<b>50,582</b>	<b>48,778</b>	<b>61,240</b>	<b>65,097</b>	<b>65,030</b>	<b>66,292</b>	<b>74,431</b>	<b>77,611</b>	<b>86,546</b>	<b>93,879</b>	<b>104,952</b>	<b>106,982</b>	<b>102,907</b>	<b>109,358</b>	<b>62,836</b>
මෙ.ටොන්															
කොළඹ	47,960	46,373	58,768	62,016	61,669	63,482	70,794	73,718	81,879	89,034	100,151	101,926	97,681	103,826	58,630
ශ්‍රී ලංකා වරාය අධිකාරිය	30,924	27,281	33,775	36,019	36,867	39,186	39,998	36,668	35,172	35,001	39,216	38,322	35,493	37,362	31,722
දකුණු ආසියා පිවිසුම් පර්යන්තය	17,036	19,092	24,993	25,997	24,802	23,551	22,148	16,893	21,196	23,622	27,042	26,515	24,878	24,062	22,731
කොළඹ ජාත්‍යන්තර කන්වේතර් පර්යන්තය	-	-	-	-	-	745	8,648	20,157	25,511	30,411	33,893	37,089	37,310	42,402	4,177
ගාල්ල	459	167	318	464	422	207	394	542	771	712	729	510	404	106	1
ත්‍රිකුණාමලය	2,163	2,238	2,154	2,574	2,859	2,435	2,748	3,027	3,514	3,897	3,560	3,304	3,072	3,177	2,089
මාගම් රුහුණුපුර මහින්ද රාජපක්ෂ වරාය	-	-	-	15	20	119	474	292	355	213	494	1,239	1,750	2,249	2,116
කන්කසන්තුරේ, මඩිලේ, පේදුරුකුඩුව සහ කරෙයිතලේ	-	246	11	28	60	49	21	32	27	23	18	3	-	-	-
<b>මුළු භාණ්ඩ මෙහෙයුම්<sup>(b)</sup></b>	<b>3,687</b>	<b>3,464</b>	<b>4,137</b>	<b>4,263</b>	<b>4,187</b>	<b>4,306</b>	<b>4,908</b>	<b>5,185</b>	<b>5,735</b>	<b>6,209</b>	<b>7,047</b>	<b>7,228</b>	<b>6,855</b>	<b>7,249</b>	<b>6,862</b>
ශ්‍රී ලංකා වරාය අධිකාරිය	1,961	1,714	2,167	2,299	2,317	2,502	2,559	2,252	2,100	2,011	2,304	2,283	2,098	2,198	1,926
දකුණු ආසියා පිවිසුම් පර්යන්තය	1,726	1,750	1,970	1,963	1,870	1,747	1,662	1,371	1,632	1,810	2,067	2,052	1,872	1,839	1,752
කොළඹ ජාත්‍යන්තර කන්වේතර් පර්යන්තය	-	-	-	-	-	57	687	1,562	2,003	2,388	2,676	2,893	2,885	3,212	3,184
බහලුම පුනාවග කිරීම**	2,874	2,712	3,205	3,216	3,167	3,274	3,781	3,967	4,435	4,826	5,704	5,955	5,765	6,050	5,832
ශ්‍රී ලංකා වරාය අධිකාරිය	1,517	1,301	1,604	1,652	1,652	1,825	1,916	1,711	1,617	1,623	1,976	2,008	1,867	1,877	1,670
දකුණු ආසියා පිවිසුම් පර්යන්තය	1,357	1,411	1,601	1,564	1,515	1,405	1,325	1,043	1,314	1,434	1,687	1,651	1,607	1,573	1,523
කොළඹ ජාත්‍යන්තර කන්වේතර් පර්යන්තය	-	-	-	-	-	44	540	1,213	1,504	1,769	2,041	2,296	2,291	2,600	2,640
<b>සේවක සංඛ්‍යාව (ශ්‍රී ලංකා වරාය අධිකාරිය)</b>	<b>13,715</b>	<b>13,367</b>	<b>12,828</b>	<b>11,008</b>	<b>10,200</b>	<b>9,886</b>	<b>9,598</b>	<b>9,550</b>	<b>9,651</b>	<b>9,414</b>	<b>9,748</b>	<b>9,759</b>	<b>9,293</b>	<b>8,997</b>	<b>8,516</b>
කොළඹ	12,548	12,263	11,681	10,059	9,325	9,014	8,747	8,725	8,856	8,625	8,948	8,975	8,567	8,285	7,838
ගාල්ල	553	513	500	433	391	378	373	355	348	351	362	384	339	331	315
ත්‍රිකුණාමලය	614	591	598	466	436	426	419	417	402	401	400	400	387	381	363
මාගම් රුහුණුපුර මහින්ද රාජපක්ෂ වරාය	-	-	-	49	50	48	68	59	45	37	38	෧෭.෩.	෧෭.෩.	෧෭.෩.	෧෭.෩.
දකුණු ආසියා පිවිසුම් පර්යන්තයේ මෙහෙයුම් කටයුතු 1999 වර්ෂයේ දී ආරම්භ කරන ලදී.	25,142	23,331	28,279	31,086	38,098	37,232	37,492	40,805	44,080	43,963	52,283	54,636	52,657	60,606	99,074
රු.මිල															

මූලාශ්‍රය : ශ්‍රී ලංකා වරාය අධිකාරිය  
<sup>(a)</sup> තාවකාලික  
<sup>(b)</sup> TEUs= අඩි 200 සමාන බහලු ඒකක  
 \* රුල් නැව්, නාවික යාත්‍රා, ධීවර යාත්‍රා, යොත් සහ කැනීම් යන්ත්‍ර හැර  
 \*\* නැව්වල ගබඩා කිරීම ඇතුළත්ව  
 \*\*\* සංසන්දනය කිරීමේදී හම්බන්තොට වරාය, 2017 නොව අගස්තුවෙන් ඉවත් කර ඇත.  
 දකුණු ආසියා පිවිසුම් පර්යන්තයේ මෙහෙයුම් කටයුතු 1999 වර්ෂයේ දී ආරම්භ කරන ලදී.  
 ෧෭.෩. - ෧෭.෩.෧෨

20 සංඛ්‍යා සටහන | ජල සම්පාදනය හා අප ජලය

අයිතමය	2008	2009	2010	2011	2012	2013	2014	2015	2016	2017	2018	2019	2020	2021 <sup>(අ)</sup>	2022 <sup>(ආ)</sup>
<b>ජනගහන %</b>	34.0	37.0	40.0	42.4	43.5	43.7	44.3	45.9	47.7	49.2	50.5	51.8	53.1	55.7	60.4
<b>ජනගහන %</b>	78.0	80.0	81.0	82.9	84.1	88.7	84.6	86.0	87.8	89.3	90.6	91.9	93.2	95.8	96.0
<b>ජනගහන %</b>	1.8	1.8	1.8	1.8	1.9	1.9	2.0	2.0	2.0	2.1	2.1	2.1	2.1	2.1	2.1
<b>සාමාන්‍ය පිරිවැය (මාසික)**</b>	880,770	946,918	1,066,353	1,160,719	1,331,254	1,440,848	1,607,839	1,774,605	1,934,313	2,077,083	2,334,333	2,413,636	2,439,912	2,797,781	3,488,250
<b>සාමාන්‍ය ගෘහස්ථ බිල්පන (මසකට)</b>	290.9	412.7	438.2	437.7	473.9	557.0	570.7	547.9	632.5	610.6	615.3	625.3	668.9	610.7	810.29
<b>ජල සැපයුම් සම්බන්ධතා</b>	1,186,931	1,266,328	1,353,573	1,449,301	1,587,663	1,707,742	1,831,998	1,953,721	2,092,471	2,219,172	2,328,654	2,437,504	2,560,237	2,752,324	2,905,541
<b>ජල නිෂ්පාදනය</b>	440	449	470	490	525	547	575	600	649	686	707	746	782	815	818
<b>ජල පරිභෝජනය</b>	299	309	322	342	368	381	411	436	483	508	531	560	589	605	612
<b>ජල අලෙවිය (බිල්පන් ආදායම)</b>	7,875	11,119	12,409	13,343	13,209	18,167	19,969	20,472	23,975	24,846	26,164	23,579	25,218	25,258	32,533
<b>ආදායම් නොලබන ජලය</b>															
<b>කොළඹ නගරය</b>	54.0	53.1	52.0	50.0	49.2	47.7	46.6	46.2	45.7	43.1	41.7	40.6	39.2	34.75	24.11
<b>දිව ව්‍යාප්ත</b>	32.1	31.1	31.6	30.4	29.9	30.2	28.5	27.3	25.6	26.0	24.9	24.9	24.6	25.8	25.2
<b>සේවකයින්</b>	9,006	9,063	9,018	9,199	9,670	9,953	10,483	10,245	10,352	10,338	10,046	9,716	9,358	9,296	9,059
<b>සේවකයින් දහසකට</b>	7.6	7.2	6.7	6.4	6.1	5.8	5.7	5.2	5.0	4.7	4.3	4.0	3.7	3.4	3.1
<b>එකතු කිරීමේ කාර්යක්ෂමතාවය (එකතු කිරීම/බිල් කිරීම)</b>	0.99	0.94	1.00	0.99	0.98	1.01	1.00	1.11	1.00	1.03	1.05	1.04	0.93	1.10	1.0

මූලාශ්‍රය: ජාතික ජල සම්පාදන හා ජලාපවහන මණ්ඩලය  
 (ආ) සංශෝධිත  
 (ආ) තාවකාලික  
 \* වැඩිවන ජනගහනයත් සමඟ නල අපද්‍රව්‍ය සමූහය සැලකිය යුතු පමණින් වැඩි වී නොමැති බැවින් නල අපද්‍රව්‍ය ප්‍රවේශය වැඩි වීම සෑහීමට තරම් ප්‍රමාණවත් වී නැත.  
 \*\* මෙම පිරිවැයට මුළු මෙහෙයුම් වියදම්, ක්ෂයවීම් සහ ක්‍රියාත්මක කරන ලද ව්‍යාපෘති සඳහා පොලී අඩංගු වේ.  
 ලැ.නො. - ලැබී නොමැත

21 සංඛ්‍යා සටහන | සන්නිවේදන

අයිතමය	2008	2009	2010	2011	2012	2013	2014	2015	2016	2017	2018	2019	2020	2021 <sup>(අ)</sup>	2022 <sup>(ආ)</sup>
<b>විදුලි සංදේශ</b>															
ස්ථාවර සේවා ප්‍රවේශය	3,446,411	3,435,958	3,534,575	3,608,392	3,449,391	2,706,787	2,709,848	2,601,196	550,432	2,603,178	2,484,616	2,299,767	2,613,140	2,851,589	2,651,287
දැනුත් සහිත සේවා	933,536	872,120	896,710	941,780	999,354	1,062,065	1,123,126	1,128,291	1,166,348	1,198,483	1,215,967	1,244,549	1,246,045	1,264,196	1,263,068
දැනුත් රහිත ප්‍රවේශයන් <sup>(ආ)</sup>	2,512,875	2,563,838	2,637,865	2,666,612	2,450,037	1,644,722	1,586,722	1,472,905	1,384,084	1,404,695	1,268,649	1,055,218	1,367,095	1,587,393	1,388,219
ජංගම දුරකථන <sup>(ඇ)</sup>	11,082,508	14,264,442	17,246,567	18,319,447	20,324,070	20,315,150	22,123,000	24,384,544	26,227,631	28,199,083	32,528,104	32,884,099	28,759,277	29,958,852	28,838,038
දුරකථන ඝනත්වය (ජංගම දුරකථන ඇතුළුව)	71.9	86.6	100.8	105.1	116.9	112.4	119.6	128.7	135.7	143.6	161.5	161.4	141.0	147.9	142.0
පොදු දුරකථන	7,417	7,378	7,054	6,458	6,983	6,788	6,642	5,809	5,297	5,137	2,135	476	461	ලැංකො.	ලැංකො.
අන්තර්ජාල සහ විද්‍යුත් තැපැල් ග්‍රාහකයින්	234,000	249,756	280,000	359,216	423,194	507,845	606,100	682,512	929,089	1,221,960	1,530,099	1,654,174	1,956,383	2,813,742	2,686,955
ජංගම පුළුල් පරාස ග්‍රාහකයින්*	ලැංකො.	91,356	200,000	485,533	942,461	1,501,611	2,790,195	3,408,408	3,991,465	4,682,300	5,733,062	11,754,166	15,567,665	19,422,091	18,980,661
අන්තර්ජාල සේවා සපයන්නන්	5	8	9	20	19	15	15	15	13	8	7	12	12	12	11
<b>තැපැල්</b>															
තැපැල්	4,053	4,057	4,059	4,058	4,062	4,061	4,063	4,063	4,062	4,062	4,063	4,062	4,062	4,064	3,995
ප්‍රධාන තැපැල් කාර්යාල	645	647	649	648	651	651	653	653	652	653	653	653	653	654	653
උප තැපැල් කාර්යාල	3,408	3,410	3,410	3,410	3,411	3,410	3,410	3,410	3,410	3,409	3,410	3,409	3,409	3,410	3,342
පෞද්ගලික අංශයේ තැපැල් කාර්යාල	654	657	606	675	676	602	629	629	629	628	412	412	134	130	140
පෞද්ගලික නියෝජිත තැපැල් කාර්යාල	488	494	491	512	516	497	524	524	524	523	307	307	ලැංකො.	ලැංකො.	ලැංකො.
ග්‍රාමීය නියෝජිත තැපැල් කාර්යාල	159	159	111	156	156	101	101	101	101	101	101	101	ලැංකො.	ලැංකො.	ලැංකො.
වතු නියෝජිත තැපැල් කාර්යාල**	7	4	4	7	4	4	4	4	4	4	4	4	4	4	4

මූලාශ්‍ර : තැපැල් දෙපාර්තමේන්තුව, ශ්‍රී ලංකා ටෙලිකොම් සහ විදුලි සංදේශ නියාමන කොමිෂන් සභාව

(අ) සංශෝධිත

(ආ) තාවකාලික

(ඇ) 2013 වසරේ සක්‍රීය ග්‍රාහකයන්ගේ වර්ගීකරණ සංශෝධනයක් හේතුවෙන් දැනුත් රහිත ප්‍රවේශයන් සහ ජංගම දුරකථන සංඛ්‍යාවට හි පසලු වැටීමක් සිදුවිය.

\* 2014 සිට ජංගම පුළුල් පරාස ග්‍රාහකයින් නිර්වචනය සංශෝධනය කර ඇත.

\*\* වතු අංශයේ පමාජයීය සහ සංස්කෘතිමය ගැටළු විසඳීම සඳහා වූ ජනාධිපති කොමිෂමේ නිර්දේශයන් මත 2002 වසරේ දී ආරම්භ කරන ලද තුන් අවුරුදු ව්‍යාපෘතිය යටතේ වතු නියෝජිත තැපැල් කාර්යාල පිහිටුවන ලදී. තවමත් නැගෙනහිර නියෝජිත තැපැල් කාර්යාල සඳහා වතු පහසුකම් සහ පතු සමයන් සංවර්ධන අමාත්‍යාංශය වෙතින් අරඹා ඇති මූල්‍යමය ලබාදීම සිදු නොකිරීම හා එම නියෝජිතයන්ට ප්‍රමාණවත් ආදායමක් ලබා ගැනීම සඳහා ව්‍යාපාර ප්‍රවර්ධනය කර ගැනීමට නොහැකි වීමෙන් 2006 වසරේ සිට මෙම කාර්යාල වැසී යාමින් පවතී.

ලැංකො. - ලැබී නොමැත



22 සංඛ්‍යා සටහන | බොර නෙල් සහ බනිජ නිෂ්පාදන

අධිකමය	2007	2008	2009	2010	2011	2012	2013	2014	2015	2016	2017	2018	2019	2020	2021 <sup>(a)</sup>	2022 <sup>(a)</sup>
<b>ජාත්‍යන්තර මිල (වර්ෂ අවසාන)</b>																
<b>බොර නෙල්</b>																
මෙට්‍රික්																
එ.ජ.ඩො.(බැරලයට)	91.45	41.58	74.67	91.80	107.97	109.64	110.63	62.16	53.61	45.03	54.95	71.76	64.04	51.38	70.8	99.6
එ.ජ.ඩො.(බැරලයට)	91.36	41.44	74.49	89.22	98.61	88.19	97.90	59.10	49.28	54.76	51.30	64.99	56.96	48.34	67.94	94.41
ඩුබායි	85.75	41.00	75.49	89.18	106.20	105.67	107.94	60.39	50.91	41.27	53.18	69.65	63.20	51.10	68.80	97.00
මිමාන්*	68.50	94.51	62.02	78.22	106.64	109.55	109.98	96.95	51.18	41.81	53.41	69.92	෧෭.෩.	51.24	77.10	෧෭.෩.
<b>පිරිසිදු නිෂ්පාදන (Singapore Plattes) (වාර්ෂික සාමාන්‍යය)</b>																
එ.ජ.ඩො.(බැරලයට)	81.73	101.95	68.18	86.23	117.33	120.29	116.30	108.14	66.08	53.32	65.42	77.88	69.45	45.09	78.49	91.04
එ.ජ.ඩො.(බැරලයට)	86.10	122.01	69.77	89.97	125.34	127.37	121.50	112.10	64.58	52.05	64.64	82.88	77.28	48.417	76.72	118.38
භූමිනෙල්	86.77	122.08	70.14	90.18	125.29	126.84	122.98	112.49	64.80	52.83	65.28	85.00	77.24	44.82	75.25	119.47
<b>දේශීය මිල (වර්ෂ අවසාන)</b>																
රු./ලීටර	117.00	120.00	115.00	115.00	137.00	159.00	162.00	150.00	117.00	117.00	117.00	125.00	137.00	137.00	177.00	370.00
පෙට්‍රල් (මික්ටේන් 92)**	120.00	133.00	133.00	133.00	155.00	167.00	170.00	158.00	128.00	128.00	128.00	149.00	161.00	161.00	207.00	510.00
පෙට්‍රල් (මික්ටේන් 95)	75.00	70.00	73.00	73.00	84.00	115.00	121.00	111.00	95.00	95.00	95.00	101.00	104.00	104.00	121.00	420.00
සුදු ඩීසල්	80.30	85.30	88.30	88.30	106.30	142.00	145.00	133.00	110.00	110.00	110.00	121.00	132.00	132.00	159.00	510.00
සුපිරි ඩීසල්	68.00	50.00	51.00	51.00	71.00	106.00	106.00	81.00	49.00	49.00	59.00	101.00	70.00	70.00	87.00	365.00
භූමිනෙල්	53.90	33.90	32.90	42.20	52.20	92.20	92.20	92.20	82.20	82.20	82.20	92.00	96.00	70.00	110.00	320.00
දැව් නෙල් - 800 Scc	44.40	52.70	52.70	48.70	48.70	-	-	-	-	80.00	80.00	෧෭.෩.	෧෭.෩.	෧෭.෩.	෧෭.෩.	෧෭.෩.
දැව් නෙල් - 1000 Scc	51.70	25.00	32.70	40.00	50.00	90.00	90.00	90.00	80.00	80.00	80.00	92.00	96.00	70.00	110.00	320.00
දැව් නෙල් - 1500 Scc	41.00	45.00	26.00	40.00	50.00	90.00	90.00	-	80.00	80.00	80.00	෧෭.෩.	෧෭.෩.	෧෭.෩.	෧෭.෩.	෧෭.෩.
දැව් නෙල් - 3500 Scc	1,968	1,853	2,066	1,819	2,070	1,486	1,743	1,824	1,763	1,685	1,591	1,674	1,842	1,667	1,182	649
බොර නෙල්	2,411	2,476	2,264	2,991	4,283	4,891	4,376	4,993	5,204	3,885	4,895	4,959	4,740	4,028	4,553	3,927
පිරිසිදු නිෂ්පාදන <sup>(a)</sup>	156	144	146	163	180	199	197	198	277	345	387	413	430	437	422	290
එල්.ඩී.ෆැස්	16	16	24	23	24	17	22	28	10	9	19	22	27	25	17	6
<b>දේශීය නිෂ්පාදන</b>																
එල්.ඩී.ෆැස්	16	16	24	23	24	17	22	28	10	9	19	22	27	25	17	6
<b>දේශීය අලෙවිය</b>																
පෙට්‍රල් (මික්ටේන් 92)**	487	490	518	573	676	726	733	767	911	1,036	1,109	1,179	1,269	1,139	1,238	1,119
පෙට්‍රල් (මික්ටේන් 95)	31	29	22	22	35	40	55	69	100	137	168	189	158	120	116	69
සුදු ඩීසල් <sup>(a)</sup>	1,752	1,606	1,681	1,663	1,985	2,054	1,705	1,947	1,779	2,143	2,194	1,987	2,139	1,750	1,875	1,693
සුපිරි ඩීසල්	14	9	9	12	15	42	50	61	74	75	92	101	85	69	75	78
භූමිනෙල්	168	151	151	165	169	143	126	122	130	137	161	210	206	176	185	98
දැව් නෙල්	986	999	1,110	1,117	1,222	1,322	827	915	630	817	1,040	949	1,011	971	720	496
එල්.ඩී.ෆැස්	197	174	194	210	228	218	218	232	293	356	412	435	474	189	457	294
බනිජ නෙල් බදු ආදායම	23,270	33,072	32,287	39,434	32,725	39,556	76,775	64,128	89,303	158,370	172,302	140,823	132,309	148,942	99,901	146,797
එයින් නිෂ්පාදන බදු	19,124	18,977	23,018	28,038	22,470	28,466	27,131	28,732	45,092	55,719	73,983	66,318	61,740	53,111	55,339	53,074

මූලාශ්‍ර: ලංකා බනිජ නෙල් නීතිගත සංස්ථාව, ශ්‍රී ලංකා මහ බැංකුව සහ බලකේන්ද්‍රී සංඛ්‍යාත ([www.indexnudi.com/commodities](http://www.indexnudi.com/commodities))  
<sup>(a)</sup> සංශෝධිත  
<sup>(b)</sup> තාවකාලික  
<sup>(c)</sup> ශ්‍රී ලන්දේසි ආනයන ඇතුළත්  
<sup>(d)</sup> XtraMile Diesel ඇතුළත්  
\* වාර්ෂික සාමාන්‍ය  
\*\* XtraPremium Euro 3 ඇතුළත්  
෧෭.෩. - ෧෭.෩ නොමැත

23 සංඛ්‍යා සටහන | බන්ධන කෙළ නිෂ්පාදන බදු ව්‍යුහය

අයිතමය	2008	2009	2010	2011	2012	2013	2014	2015	2016	2017	2018	2019	2020	2021	2022
<b>පෙවුල්</b>															
එකතු කළ අගය මතු බදු (VAT)	%	1.5	5	නි.කි.	නි.කි.	නි.කි.	නි.කි.	නි.කි.	නි.කි.	නි.කි.	නි.කි.	නි.කි.	නි.කි.	නි.කි.	නි.කි.
ලීටරයට	රු.	20	16	රු.35 නිරු බදු සහන	රු.35 නිරු බදු සහන	රු.35 නිරු බදු සහන	රු.23 නිරු බදු සහන	රු.35 නිරු බදු සහන	රු.35 නිරු බදු සහන	රු.23 නිරු බදු සහන	රු.35 නිරු බදු සහන	රු.35 නිරු බදු සහන	රු.42 නිරු බදු සහන	රු.26 නිරු බදු සහන	රු.5 නිරු බදු සහන
නිෂ්පාදන බදු	ලීටරයට	රු.	20	25	25	25	27	27	27	27	27	27	27	27	27
වරාය සහ ගුවන් තොටුපොළ සංවර්ධන බදු (PAL)	%	3	3	3	5	5	5	5	7.5	7.5	7.5	7.5	7.5	7.5	7.5
ජාතිය ගොඩනැගීමේ බදු (NBT)	%	-	නි.කි.	නි.කි.	නි.කි.	නි.කි.	නි.කි.	නි.කි.	නි.කි.	නි.කි.	නි.කි.	නි.කි.	නි.කි.	නි.කි.	නි.කි.
සමාජ වගකීම් බදු (SRL)	%	1	1.5	1.5	-	-	-	-	-	-	-	-	-	-	-
අධිභාර	%	10	15	නිදහස්	-	-	-	-	-	-	-	-	-	-	-
පළාත් පිරිවැටුම් බදු (PT)	%	1	1	1	-	-	-	-	-	-	-	-	-	-	-
<b>ඩීසල්</b>															
එකතු කළ අගය මතු බදු (VAT)	%	නි.කි.	නි.කි.	නි.කි.	නි.කි.	නි.කි.	නි.කි.	නි.කි.	නි.කි.	නි.කි.	නි.කි.	නි.කි.	නි.කි.	නි.කි.	නි.කි.
ආනයන බදු	ලීටරයට	රු.	නිදහස්	නිදහස්	රු.15 නිරු බදු සහන	රු.15 නිරු බදු සහන	රු.15 නිරු බදු සහන	රු.15 නිරු බදු සහන	රු.15 නිරු බදු සහන	රු.11 නිරු බදු සහන	රු.5.85 නිරු බදු සහන	රු.5.85 නිරු බදු සහන	රු.11 නිරු බදු සහන	රු.15 නිරු බදු සහන	රු.0 නිරු බදු සහන
නිෂ්පාදන බදු	ලීටරයට	රු.	2.5	2.5	2.5	2.5	3	3	3	3	3	3	3	3	3
වරාය සහ ගුවන් තොටුපොළ සංවර්ධන බදු (PAL)	%	3	3	3	5	5	5	5	7.5	7.5	7.5	7.5	7.5	7.5	7.5
ජාතිය ගොඩනැගීමේ බදු (NBT)	%	-	නි.කි.	නි.කි.	නි.කි.	නි.කි.	නි.කි.	නි.කි.	නි.කි.	නි.කි.	නි.කි.	නි.කි.	නි.කි.	නි.කි.	නි.කි.
සමාජ වගකීම් බදු (SRL)	%	1	1.5	1.5	-	-	-	-	-	-	-	-	-	-	-
අධිභාර	%	10	15	නිදහස්	-	-	-	-	-	-	-	-	-	-	-
පළාත් පිරිවැටුම් බදු (PTT)	%	1	1	1	-	-	-	-	-	-	-	-	-	-	-

23 සංඛ්‍යා සටහන | බන්ධන කෙළ නිෂ්පාදන බදු ව්‍යුහය සමබන්ධිතයි...

අයිතමය	2008	2009	2010	2011	2012	2013	2014	2015	2016	2017	2018	2019	2020	2021	2022
<b>භූමිකෙල්</b>															
එකතු කළ අගය මතු බදු (VAT)	% නි.කි.	නි.කි.	නි.කි.	නි.කි.	නි.කි.	නි.කි.	නි.කි.	නි.කි.	නි.කි.	නි.කි.	නි.කි.	නි.කි.	නි.කි.	නි.කි.	නි.කි.
ආනයන බදු	ලීටරයට රු.	නි.කි.	නි.කි.	නි.කි.	නි.කි.	නි.කි.	නි.කි.	නි.කි.	නි.කි.	නි.කි.	නි.කි.	නි.කි.	නි.කි.	නි.කි.	නි.කි.
නිෂ්පාදන බදු	ලීටරයට රු.	නි.කි.	නි.කි.	නි.කි.	නි.කි.	නි.කි.	නි.කි.	නි.කි.	නි.කි.	නි.කි.	නි.කි.	නි.කි.	නි.කි.	නි.කි.	නි.කි.
වරාය සහ ගුවන් තොටුපොළ සංවර්ධන බදු (PAL)	%	3	3	3	5	5	5	5	7.5	7.5	7.5	7.5	7.5	7.5	7.5
ජාතිය ගොවිතැනීමේ බදු (NBT)	%	-	නි.කි.	නි.කි.	නි.කි.	නි.කි.	නි.කි.	නි.කි.	නි.කි.	නි.කි.	නි.කි.	නි.කි.	නි.කි.	නි.කි.	නි.කි.
සමාජ වගකීම් බද්ද (SRL)	%	1	1.5	1.5	-	-	-	-	-	-	-	-	-	-	-
අධිභාර	%	10	15	නි.කි.	-	-	-	-	-	-	-	-	-	-	-
පළාත් පිරිවැටුම් බදු (PTT)	%	1	1	1	-	-	-	-	-	-	-	-	-	-	-
<b>එල්.ඩී.ගැස්</b>															
එකතු කළ අගය මත බදු (VAT)	ලීටරයට රු.	නි.කි.	නි.කි.	නි.කි.	නි.කි.	නි.කි.	නි.කි.	නි.කි.	නි.කි.	නි.කි.	නි.කි.	නි.කි.	නි.කි.	නි.කි.	නි.කි.
ආනයන බදු	%	නි.කි.	නි.කි.	නි.කි.	නි.කි.	නි.කි.	නි.කි.	නි.කි.	නි.කි.	නි.කි.	නි.කි.	නි.කි.	නි.කි.	නි.කි.	නි.කි.
නිෂ්පාදන බදු	%	5% හෝ 5% ලීටරයට රු.24	5% හෝ 5% ලීටරයට රු.24	නි.කි.	නි.කි.	නි.කි.	නි.කි.	නි.කි.	නි.කි.	නි.කි.	නි.කි.	නි.කි.	නි.කි.	නි.කි.	නි.කි.
වරාය සහ ගුවන් තොටුපොළ සංවර්ධන බදු (PAL)	%	3	3	5	5	5	5	5	7.5	7.5	7.5	7.5	7.5	7.5	7.5
ජාතිය ගොවිතැනීමේ බදු (NBT)	%	-	නි.කි.	නි.කි.	නි.කි.	නි.කි.	නි.කි.	නි.කි.	නි.කි.	නි.කි.	නි.කි.	නි.කි.	නි.කි.	නි.කි.	නි.කි.
සමාජ වගකීම් බද්ද (SRL)	%	1	1.5	1.5	-	-	-	-	-	-	-	-	-	-	-
අධිභාර	%	10	15	නි.කි.	-	-	-	-	-	-	-	-	-	-	-
පළාත් පිරිවැටුම් බදු (PTT)	%	1	1	1	-	-	-	-	-	-	-	-	-	-	-

මුලාශ්‍රය: රාජ්‍ය මූල්‍ය ප්‍රතිපත්ති දෙපාර්තමේන්තුව  
 (a) රු. 45 තිරු බදු සහනය මිනිස්වත් 92 පෙට්‍රල් සඳහා සහ රු.24 තිරු බදු සහනය මිනිස්වත් 95 පෙට්‍රල් සඳහා වේ.  
 (ආ) මට්ටම් ඩීසල් සඳහා රු. 25 තිරු බදු සහනය වේ. ප්‍රතිරි ඩීසල් සඳහා රු.10 ක් වේ.  
 සටහන - නි.කි. - නි.කි. කිරීම  
 සියලු මිල ගණන් 2022 දෙසැම්බර් 31 දිනට වේ.

24 සංඛ්‍යා සටහන | සොබාව සේවාවන්

අයිතමය	2008	2009	2010	2011	2012	2013	2014	2015	2016	2017	2018	2019	2020 <sup>(අ)</sup>	2021 <sup>(ආ)</sup>	2022 <sup>(ඇ)</sup>
<b>රෝහල්</b>															
සංඛ්‍යාව	747	716	740	778	790	809	811	831	835	769	803	812	826	861	867
රාජ්‍ය	612	555	568	592	593	603	601	610	610 <sup>(ඈ)</sup>	612	612	603	609	618	617
පෞද්ගලික	135	161	172	186	197	206	210	221	225 <sup>(ඉ)</sup>	141	209	209	217	243	250
මධ්‍යම බෙහෙත් ශාලා	417	461	476	475	480	481	484	475	475 <sup>(ඊ)</sup>	496 <sup>(උ)</sup>	෪෭෩	499	514	542	544
ඇඳි	66,835	68,905	69,501	69,731	73,437	79,945 <sup>(ඌ)</sup>	82,604 <sup>(ඍ)</sup>	76,781	76,781 <sup>(ඎ)</sup>	3,275 <sup>(ඏ)</sup>	76,824	77,964	77,121 <sup>(ඐ)</sup>	78,228 <sup>(එ)</sup>	78,228 <sup>(ඒ)</sup>
වෛද්‍යවරු	14,192	15,165	15,503	16,464	17,190	18,486	19,873	20,280	21,168	22,091 <sup>(ඒ)</sup>	෪෭෩	18,130 <sup>(ඓ)</sup>	19,615 <sup>(ඔ)</sup>	20,209 <sup>(ඕ)</sup>	21,045 <sup>(ඖ)</sup>
පරිපාලන ශ්‍රේණිය	131	136	138	240	211	143 <sup>**</sup>	128	203	84	204	෪෭෩	2,415	෪෭෩	113	121
විශේෂඥ වෛද්‍ය නිලධාරීන්	1,006	1,135	1,216	1,264	1,458	1,566	1,493	1,836	1,703	2,221	෪෭෩	75	෪෭෩	1860	1,890
වෛද්‍ය නිලධාරීන්	10,932	11,684	11,782	12,630	13,329	14,584	15,873	15,833	16,934	17,375	෪෭෩	18,131	෪෭෩	11557	13,356
දත්ත ගලප වෛද්‍යවරු	879	1,022	1,209	1,230	1,110	1,279	1,324	1,391	1,416	1,473	෪෭෩	1,348	෪෭෩	821	825
ලියාපදිංචි / සහකාර වෛද්‍ය නිලධාරීන්	1,244	1,188	1,158	1,100	1,082	1,057	1,055	1,017	1,031	818	895	756	෪෭෩	෪෭෩	෪෭෩
හෙදියන්	22,977	26,351	27,494	29,234	30,217	30,928	31,527	32,272	32,499	34,221	34,714	38,276	37,634	39,091	40,775
මහජන සොබාව හෙද සෞභෞඥයන් (PHNS)	210	328	365	326	364	331	෪෭෩	299	241	328	෪෭෩	297	෪෭෩	෪෭෩	෪෭෩
පවුල් සොබාව සේවිකාවන් (PHM)	8,722	8,276	8,276	8,385	8,703	9,120	9,164	9,021	8,842	6,086	෪෭෩	8,078	෪෭෩	෪෭෩	෪෭෩
මහජන සොබාව පරීක්ෂකවරු (PHI)	1,695	1,691	1,689	1,718	1,644	1,713	1,867	1,664	1,729	1,981	෪෭෩	1,570	෪෭෩	෪෭෩	෪෭෩
සොබාව අධ්‍යයන නිලධාරීන් (HEOO)	43	51	50	56	47	48	40	47	44	-	෪෭෩	43	෪෭෩	෪෭෩	෪෭෩
පරිපූරක වෛද්‍ය සේවා නිලධාරීන් (PSM)	2,756	3,251	3,509	3,553	3,694	3,699	3,773	3,995	2,848	4,715 <sup>(ඉ)</sup>	෪෭෩	5,089	෪෭෩	෪෭෩	෪෭෩
රසායනාගාර තාක්ෂණවේදීන් (MLTT)	1,020	1,332	1,422	1,415	1,399	1,421	1,423	1,448	1,067	1,724	෪෭෩	1,857	෪෭෩	1,374	1,457
හොතවිකිත්සක	241	268	322	328	339	319	340	400	367	618	෪෭෩	656	෪෭෩	584	588
විකිරණවේදීන්	385	464	477	485	534	536	531	551	421	610	෪෭෩	617	෪෭෩	502	517
වාක්තීය විකිත්සක	56	75	92	100	105	94	93	101	98	137	෪෭෩	140	෪෭෩	141	136
මාෂධවේදීන්	1,054	1,112	1,196	1,225	1,317	1,329	1,386	1,495	895	1,626	෪෭෩	1,819	෪෭෩	1,217	1,238
උපස්ථායකයින්	7,184	8,358	8,189	8,403	8,375	8,091	8,096	8,689	8,268 <sup>(ආ)</sup>	9,218	8,614	8,531	8,384	8,334	8,310

මූලාශ්‍රය: සොබාව හා දේශීය වෛද්‍ය අමාත්‍යාංශය

- (අ) සංශෝධිත
- (ආ) නාවකාලික
- (ඇ) රාජ්‍ය හා පෞද්ගලික රෝහල්
- (ඈ) දේශීය අමාත්‍යාංශ ඇතුළත
- (ඉ) පශ්චාත් උපාධි වෛද්‍ය ආයතනයේ සිසුන් අතුළත
- (ඊ) රජයේ රෝහල් පමණි.

\* තරම් මාරු ව්‍යාපාරය, කොළඹ ෧෪ බැංකුව, කොළඹ ෧෪ බැංකුව, ආරම්භ වූ පුනරුත්ථාපන රෝහල, ජාතික සොබාව විද්‍යාගාරය, කටුපොළ රෝහල, රජයේ වෛද්‍ය මධ්‍යස්ථානය, කටුපොළ රෝහල, දකුණු කළුමිනේ මූලික රෝහල, දෙහිඅත්තකණ්ඩිය මූලික රෝහල, මල්වතුරියා දිස්ත්‍රික් රෝහල සහ නිකවැටිය මූලික රෝහල යන ආයතනවල අනුප්‍රාප්තික සිටින විශේෂඥ වෛද්‍ය නිලධාරීන් හට

\*\* ස්ථිර සේවක

෪෭෩. - ෪෭෪ නොමැත

25 සංඛ්‍යා සටහන | අධ්‍යාපන

අයිතමය	2007	2008	2009	2010	2011	2012	2013	2014	2015	2016	2017	2018	2019	2020	2021 <sup>(අ)</sup>	2022 <sup>(ආ)</sup>
<b>සාමාන්‍ය අධ්‍යාපනය</b>																
පාසැල්	10,430	10,445	10,205	10,502	10,549	10,737	10,849	10,971	10,997	11,021	11,053	11,044	11,084	11,091	11,088	11,082
රජයේ	9,678	9,662	9,410	9,685	9,731	9,905	10,012	10,121	10,144	10,162	10,194	10,175	10,165	10,155	10,146	10,134
එයින් ජාතික	328	330	334	340	342	342	350	352	352	353	353	353	373	373	396	396
පෞද්ගලික	94	92	98	98	98	98	103	103	104	105	106	106	118	120	123	125
පිරිමෙහි	658	691	697	719	720	734	734	747	749	754	753	763	801	816	819	823
කිසිවක්	000.	4,111	4,038	4,119	4,159	4,195	4,234	4,272	4,330	4,345	4,365	4,418	4,268	4,273	4,259	4,235
රජයේ	3,942	3,930	3,865	3,940	3,974	4,004	4,037	4,078	4,129	4,143	4,166	4,215	4,062	4,064	4,049	4,024
ජාතික	730	749	759	785	800	793	797	797	806	803	811	839	798	෭෭෭	෭෭෭	෭෭෭
පළාත්	3,212	3,181	3,106	3,155	3,174	3,211	3,240	3,281	3,324	3,340	3,355	3,376	3,263	෭෭෭	෭෭෭	෭෭෭
පෞද්ගලික	114	115	115	117	122	126	130	131	136	136	136	142	138	139	141	141
පිරිමෙහි	55	56	58	62	63	65	66	63	65	66	63	61	68	70	70	70
ගුරුවරුන්	220,204	223,314	224,672	226,646	231,819	235,533	236,131	245,922	250,850	249,374	254,560	260,995	261,803	265,394	256,769	-
රජයේ	209,197	212,116	213,126	214,562	219,886	223,333	223,752	232,990	236,999	235,999	241,591	247,334	246,592	249,494	241,054	෭෭෭
පෞද්ගලික	5,414	5,454	5,701	5,994	5,804	6,114	6,317	6,471	7,075	6,872	6,555	6,829	8,011	8,564	8,315	෭෭෭
පිරිමෙහි	5,593	5,744	5,845	6,090	6,129	6,086	6,062	6,461	6,776	6,503	6,414	6,832	7,200	7,336	7,347	෭෭෭
<b>විශ්ව විද්‍යාල අධ්‍යාපනය</b>																
විශ්ව විද්‍යාල	17	17	17	17	17	17	17	17	17	17	17	17	17	17	17	19
විද්‍යාල	15	15	15	15	15	15	15	15	15	15	15	15	15	15	17	17
විද්‍යාල	2	2	2	2	2	2	2	2	2	2	2	2	2	2	2	2
සිසුන්	80,836	80,057	82,822	86,592	92,963	86,197	94,492	105,084	109,870	111,065	117,029	118,993	126,109	132,896	146,315	158,583
විද්‍යාල	71,257	69,491	71,471	73,398	77,657	70,222	77,126	83,539	87,085	87,741	91,905	93,787	100,944	106,641	119,068	128,638
විද්‍යාල	9,222	10,153	10,904	12,818	14,915	15,418	16,739	20,916	22,097	22,546	24,346	24,453	25,165	26,255	26,255	28,824
පිරිමෙහි	357	413	447	376	391	557	627	629	688	778	778	753	෭෭෭	෭෭෭	992	1,121
නව ඇතුළත්වීම්	17,196	20,069	20,846	21,547	22,016	29,009	24,444	25,200	25,676	29,337	30,953	31,451	31,902	41,669	43,927	෭෭෭
සේවා නියුක්තිය	14,119	14,549	15,412	15,670	15,905	16,301	16,971	17,641	16,007	16,783	17,581	18,653	19,350	19,346	22,921	23,896
අධ්‍යාපන	4,363	4,504	4,790	5,032	5,117	5,242	5,508	5,688	5,281	5,533	5,762	6,003	6,321	6,525	9,573	10,276
විද්‍යාල	4,313	4,452	4,735	4,984	5,064	5,176	5,439	5,610	5,199	5,440	5,669	5,940	෭෭෭	෭෭෭	9,462	10,166
පිරිමෙහි	50	52	55	48	53	66	69	78	82	93	93	114	෭෭෭	෭෭෭	෭෭෭	෭෭෭
අනුධායක	9,756	10,045	10,622	10,638	10,788	11,059	11,463	11,953	10,726	11,250	11,819	12,650	13,029	12,821	13,348	13,620
ප්‍රවෘත්ති	16,837	19,755	20,931	20,357	23,167	11,788*	20,880	28,357	29,545	29,035	26,179	26,024	24,890	24,565	24,810	26,074
ප්‍රවෘත්ති	3,852	4,665	6,518	6,330	5,614	8,054	8,636	8,141	7,513	7,697	10,437	10,959	9,991	7,501	7,564	10,124

මූලාශ්‍ර: අධ්‍යාපන අමාත්‍යාංශය සහ උසස් අධ්‍යාපන අමාත්‍යාංශය  
 ශ්‍රී ලංකා විද්‍යාල විශ්වවිද්‍යාලය  
 විද්‍යාල (අ) - ශ්‍රී ලංකා විද්‍යාල විශ්ව විද්‍යාලය ඇතුළුව විශ්ව විද්‍යාල ප්‍රතිපාදන කොමිෂන් සභාව යටතේ ඇති විශ්ව විද්‍යාල  
 විද්‍යාල (ආ) - ශ්‍රී ලංකා විශ්ව විද්‍යාලය හැර විශ්ව විද්‍යාල ප්‍රතිපාදන කොමිෂන් සභාව යටතේ ඇති විශ්ව විද්‍යාල  
 උ.අ.අ. - උසස් අධ්‍යාපන අමාත්‍යාංශය යටතේ ඇති පාලි හා මොදිට් විශ්ව විද්‍යාලය සහ මුද්දිට් ග්‍රාමික හික්කු විද්‍යාලය  
 \* 2012 වසරේ පැවති අධ්‍යාපන සහ අනුධායක වැඩ විවර්ධන හේතුවෙන් මීට වසර අවසන් වර්ෂයේ නොපැවැත්වූ විද්‍යාලයන් පමණි.  
 (අ) නාවකාලික  
 (ආ) සංගෝචිත  
 උ.අ.අ. - උ.අ.අ. නොමැත

26 සංඛ්‍යා සටහන | බැංකු හා මූල්‍ය කටයුතු සඳහා ප්‍රවේශය

කාණ්ඩය	2008	2009	2010	2011	2012	2013	2014	2015	2016	2017	2018	2019	2020	2021 <sup>(a)</sup>	2022 <sup>(a)</sup>
<b>දේශීය වාණිජ බැංකු</b>	<b>11</b>	<b>11</b>	<b>11</b>	<b>12</b>	<b>12</b>	<b>12</b>	<b>13</b>	<b>13</b>	<b>13</b>	<b>13</b>	<b>13</b>	<b>13</b>	<b>13</b>	<b>13</b>	<b>13</b>
රාජ්‍ය	2	2	2	2	2	2	2	2	2	2	2	2	2	2	2
පෞද්ගලික	9	9	9	10	10	10	11	11	11	11	11	11	11	11	11
ශාඛා	1,289	1,333	1,417	1,567	1,627	2,582	2,672	2,705	2,788	2,803	2,826	2,857	2,869	2,871	2,878
රාජ්‍ය	637	640	640	654	675	1,356	1,361	1,366	1,377	1,373	1,376	1,392	1,397	1,400	1,406
පෞද්ගලික	652	693	777	913	952	1,226	1,311	1,339	1,411	1,430	1,450	1,465	1,472	1,471	1,472
වෙනත් කාර්යාල	3,256	3,452	3,523	3,610	3,727	2,864	2,871	2,870	2,556	2,639	3,309	3,783	3,787	3,793	3,794
රාජ්‍ය	2,910	3,077	3,101	3,160	3,265	2,610	2,610	2,610	2,303	2,386	3,055	3,525	3,525	3,531	3,531
පෞද්ගලික	346	375	422	450	462	254	261	260	253	253	254	258	262	262	263
වෙනත් කාර්යාල (ATMs)	1,510	1,710	1,815	2,035	2,187	2,316	2,406	3,188	3,475	4,029	4,584	5,334	5,687	5,920	6,152
රාජ්‍ය	490	625	664	740	787	871	894	1,033	1,181	1,561	1,891	2,414	2,635	2,770	2,889
පෞද්ගලික	1,020	1,085	1,151	1,295	1,400	1,445	1,512	2,155	2,294	2,468	2,693	2,920	3,052	3,150	3,263
<b>විදේශීය වාණිජ බැංකු</b>	<b>11</b>	<b>11</b>	<b>11</b>	<b>12</b>	<b>12</b>	<b>12</b>	<b>12</b>	<b>12</b>	<b>12</b>	<b>12</b>	<b>13</b>	<b>13</b>	<b>11</b>	<b>11</b>	<b>11</b>
ශාඛා	44	44	46	49	49	221	221	220	53	52	51	50	46	46	46
වෙනත් කාර්යාල	170	170	170	171	171	-	-	-	-	-	-	-	-	-	-
වෙහෙයුම් කාර්යාල	47	47	47	44	48	48	49	57	56	57	60	59	57	52	52
විගේෂිත බැංකු <sup>(a)</sup>	<b>14</b>	<b>14</b>	<b>9</b>	<b>9</b>	<b>9</b>	<b>9</b>	<b>9</b>	<b>7</b>	<b>7</b>	<b>7</b>	<b>7</b>	<b>6</b>	<b>6</b>	<b>6</b>	<b>6</b>
රාජ්‍ය	8	8	8	8	8	8	6	6	6	6	6	5	5	5	5
පෞද්ගලික	6	6	1	1	1	1	3	1	1	1	1	1	1	1	1
ශාඛා	448	465	500	515	527	645	652	624	683	691	696	700	704	705	706
රාජ්‍ය	229	239	270	280	287	390	541	546	595	600	602	606	609	611	612
පෞද්ගලික	219	226	230	235	240	255	111	78	88	91	94	94	94	94	94
වෙනත් කාර්යාල	220	233	257	272	273	175	175	175	27	28	-	-	-	-	-
රාජ්‍ය	203	215	236	251	251	167	175	175	27	28	-	-	-	-	-
පෞද්ගලික	17	18	21	21	22	8	-	-	-	-	-	-	-	-	-
වෙනත් කාර්යාල (ATMs)	97	119	158	158	180	180	180	295	320	333	376	401	432	466	474
රක්ෂණ සමාගම්	16	18	19	22	22	22	21	28	29	27	26	28	28	27	27
ලියාපදිංචි මූල්‍ය සමාගම්	34	35	36	39	47	48	48	46	46	45	43	42	40	39	37
විගේෂිත කල්පද සමාගම්	22	21	21	16	13	10	8	7	7	6	5	4	3	3	1
නිකුත් කළ ණය කාඩ්පත්	122,033	68,430	90,489	148,481	167,424	166,181	176,750	198,843	264,058	290,264	338,692	353,826	235,310	285,888	240,653
භාවිතයේ පවතින ණය කාඩ්පත්	929,112	840,905	778,544	862,352	891,170	951,625	1,032,833	1,145,055	1,315,915	1,486,545	1,710,671	1,854,103	1,984,525	2,054,985	2,054,896

මූලාශ්‍ර: ශ්‍රී ලංකා මහ බැංකුව සහ ශ්‍රී ලංකා රක්ෂණ මණ්ඩලය  
 (a) සංශෝධිත  
 (b) තාවකාලික  
 (c) 2013 වසර දක්වා ජාතික මට්ටමේ බැංකු සහ ප්‍රාදේශීය මට්ටමේ බැංකු වශයෙන් විගේෂිත බැංකු වර්ගීකරණය කරන ලදී.  
 \* 2010 කාලයේ දී ප්‍රාදේශීය සංවර්ධන බැංකු රක් ජාතික මට්ටමේ බැංකුවක් වන ප්‍රාදේශීය සංවර්ධන බැංකුව වෙත පරිවර්තනය වී තිබේ.  
 \*\* සියලුම ජාතික හා ප්‍රාදේශීය සංවර්ධන බැංකු සඳහා සමාජ සහ සහයක මධ්‍යස්ථාන  
 \*\*\* සියලුම ජාතික වෙහෙයුම් මට්ටමේ දැනුමක් වේ.  
 සටහන: 2013.01.01 දින සිට ක්‍රියාත්මක වන පරිදි සියලු බැංකු මධ්‍යස්ථාන ශාඛා සහ සියලුම ජාතික වශයෙන් වර්ගීකරණය කරන ලදී.

27 සංඛ්‍යා සටහන | ශ්‍රී ලංකා සහ සේවා විද්‍යාත්මක

අයිතමය	2008 <sup>(අ)</sup>	2009 <sup>(අ)</sup>	2010 <sup>(අ)</sup>	2011 <sup>(අ)</sup>	2012 <sup>(අ)</sup>	2013 <sup>(අ)</sup>	2014 <sup>(අ)</sup>	2015 <sup>(අ)</sup>	2016 <sup>(අ)</sup>	2017 <sup>(අ)</sup>	2018 <sup>(අ)</sup>	2019 <sup>(අ)</sup>	2020 <sup>(අ)</sup>	2021 <sup>(අ)</sup>	2022 <sup>(අ,ආ)</sup>
<b>ශ්‍රී ලංකා</b>															
මුළු ශ්‍රී ලංකා	000' 8,062	8,051	8,096	7,936	7,808	8,034	8,048	8,214	8,311	8,567	8,388	8,592	8,467	8,553	8,547
%	49.5	48.7	48.1	52.9	52.5	53.7	53.2	53.8	53.8	54.1	51.8	52.3	50.6	49.9	49.8
<b>කර්මාන්ත අනුපාතය</b>															
කර්මාන්ත අනුපාතය	000' 2,474	2,460	2,513	2,519	2,338	2,321	2,223	2,245	2,154	2,140	2,044	2,072	2,170	2,213	2,159
කර්මාන්ත අනුපාතය	000' 2,003	1,905	1,865	1,820	1,942	1,997	2,027	2,018	2,098	2,331	2,239	2,258	2,153	2,110	2,158
සේවා	000' 3,151	3,215	3,319	3,262	3,217	3,363	3,450	3,568	3,696	3,737	3,732	3,850	3,677	3,791	3,831
<b>සේවා විද්‍යාත්මක</b>															
සේවා විද්‍යාත්මක සංඛ්‍යාව	000' 433	471	400	335	310	353	348	383	363	359	373	411	468	440	399
සේවා විද්‍යාත්මක සංඛ්‍යාව	000' 194	223	185	142	147	164	165	158	154	156	164	185	339	316	316
සේවා විද්‍යාත්මක සංඛ්‍යාව	000' 239	248	215	193	163	189	183	225	209	203	209	226	720	676	556
<b>සේවා විද්‍යාත්මක</b>															
විද්‍යාත්මක සේවා	000' 68	68	59	43	43	48	49	56	58	46	53	54	54	54	54
අනුපාතය 15-19	000' 260	277	240	211	184	208	206	222	221	215	229	242	242	242	242
අනුපාතය 20-29	000' 58	71	59	53	49	53	54	61	48	53	56	59	59	59	59
අනුපාතය 30-39	000' 46	55	42	28	34	43	39	45	36	45	35	57	57	57	57
අනුපාතය 40 ට වැඩි	000' 19	20	11	10	8	14	11	10	10	11	8	12	12	12	12
අනුපාතය 50 ට වැඩි	000' 170	188	140	128	116	129	131	132	129	108	113	129	129	129	129
අනුපාතය 60 ට වැඩි	000' 101	109	91	66	84	78	78	94	80	89	80	98	98	98	98
අනුපාතය 70 ට වැඩි	000' 142	154	159	131	102	132	128	148	144	151	171	172	172	172	172
අනුපාතය 80 ට වැඩි	% 5.4	5.9	4.9	4.2	4.0	4.4	4.3	4.7	4.4	4.2	4.4	4.8	5.5	5.1	4.7

මූලාශ්‍රය: ජනලේඛන හා සංඛ්‍යා ලේඛන දෙපාර්තමේන්තුව  
 (අ) නැගෙනහිර පළාතෙහි දත්ත ඇතුළත් කර ඇති නමුත් උතුරු පළාතෙහි දත්ත ඇතුළත් කර නොමැත.  
 (ආ) මුලින්ම හා කිලිනොච්චි දිස්ත්‍රික්කය හැර  
 (ඇ) සියලු දිස්ත්‍රික්ක ඇතුළත් වේ.  
 (ඈ) උතුරු නැගෙනහිර පළාත් ඇතුළත් නොවේ.  
 (ඉ) නාවකාලික  
 සටහන: ශ්‍රී ලංකා සහ සේවා විද්‍යාත්මක සංඛ්‍යාව 2013 වසරේ සිට සංශෝධනය කරන අතර, ඒ අනුව වයස අවුරුදු 15 සහ ඊට ඉහළ ජනගහනය වැඩි කළ හැකි වශයේ ලෙස සලකන ලදී.  
 ලැ.නො. - ලැබී නොමැත

28 සංඛ්‍යා සටහන | සාමාන්‍ය දෛනික වේගය හා වැඩවර්ෂන

අයිතමය	2008	2009	2010	2011	2012	2013	2014	2015	2016	2017	2018	2019	2020	2021 <sup>(අ)</sup>	2022 <sup>(ආ)</sup>
<b>වී ගොවිතැන</b>															
පුරුෂ	562.00	615.00	658.00	704.00	787.00	882.00	937.00	1,056.00	1,148.00	1,245.00	1,383.00	1,492.00	1,542.00	1,640.00	2,156.00
ස්ත්‍රී	395.00	423.00	454.00	530.00	599.00	667.00	678.00	765.00	810.00	854.00	994.00	1,190.00	1,273.00	1,208.00	1,662.00
<b>තේ වගාව</b>															
පුරුෂ	440.00	496.00	543.00	617.00	691.00	764.00	819.00	887.00	952.00	1,085.00	1,242.00	1,321.00	1,354.00	1,401.00	1,723.00
ස්ත්‍රී	305.00	356.00	391.00	438.00	512.00	565.00	598.00	656.00	673.00	766.00	895.00	947.00	999.00	1,004.00	1,250.00
<b>රබර් වගාව</b>															
පුරුෂ	500.00	532.00	588.00	658.00	741.00	853.00	881.00	931.00	978.00	1,113.00	1,216.00	1,294.00	1,336.00	1,270.00	1,866.00
ස්ත්‍රී	377.00	416.00	463.00	490.00	585.00	652.00	702.00	742.00	786.00	870.00	955.00	995.00	1,074.00	1,172.00	1,410.00
<b>පොල් වගාව</b>															
පුරුෂ	590.00	652.00	699.00	783.00	887.00	997.00	1,061.00	1,114.00	1,182.00	1,284.00	1,374.00	1,451.00	1,498.00	1,633.00	2,199.00
<b>වවුකාර්මික</b>															
ප්‍රධාන වවුකාර්මික	844.00	932.00	1,002.00	1,115.00	1,248.00	1,334.00	1,406.00	1,486.00	1,622.00	1,795.00	1,990.00	2,092.00	2,281.00	2,525.00	3,027.00
පුහුණු සහ කුපුහුණු	558.00	617.00	657.00	729.00	824.00	903.00	958.00	1,034.00	1,131.00	1,249.00	1,335.00	1,388.00	1,489.00	1,631.00	2,036.00
<b>පෙදෙරු</b>															
ප්‍රධාන පෙදෙරු	837.00	935.00	995.00	1,093.00	1,216.00	1,304.00	1,376.00	1,450.00	1,596.00	1,785.00	1,994.00	2,091.00	2,279.00	2,537.00	3,077.00
පුහුණු සහ කුපුහුණු	561.00	627.00	669.00	729.00	823.00	900.00	955.00	1,029.00	1,131.00	1,257.00	1,350.00	1,396.00	1,500.00	1,654.00	2,054.00
<b>වැඩවර්ෂන</b>															
වැඩ වර්ෂන සංඛ්‍යාව	51	8	15	27	34	42	38	51	41	33	51	25	28	21	11

මූලාශ්‍ර: කම්කරු දෙපාර්තමේන්තුව සහ ශ්‍රී ලංකා මහ බැංකුව

(අ) සංගෝචිත

(ආ) තාවකාලික



29 සංඛ්‍යා සටහන | දරිද්‍රතාවය සහ අසමානතාවය

දරිද්‍රතාවය ජනගහන දරිද්‍රතා දර්ශකය	ඒකක	සමීක්ෂණ කාලපරිච්ඡේදය							
		1990/91	1995/96	2002	2006/07	2009/10	2012/13	2016	2019 <sup>(අ)</sup>
ශ්‍රී ලංකාව	%	26.1	28.8	22.7	15.2	8.9	6.7	4.1	14.3
අංශය									
නාගරික	%	16.3	14.0	7.9	6.7	5.3	2.1	1.9	6.0
ග්‍රාමීය	%	29.5	30.9	24.7	15.7	9.4	7.6	4.3	15.0
වන	%	20.5	38.4	30.0	32.0	11.4	10.9	8.8	33.8
දිස්ත්‍රික්කය									
කොළඹ	%	16.2	12.0	6.4	5.4	3.6	1.4	0.9	2.3
ගම්පහ	%	14.7	14.1	10.7	8.7	3.9	2.1	2.0	5.7
කළුතර	%	32.3	29.5	20.0	13.0	6.0	3.1	2.9	12.2
මහනුවර	%	35.9	36.7	24.9	17.0	10.3	6.2	5.5	14.3
මාතලේ	%	28.7	41.9	29.6	18.9	11.5	7.8	3.9	19.6
නුවරඑළිය	%	20.1	32.1	22.6	33.8	7.6	6.6	6.3	26.3
ගාල්ල	%	29.7	31.6	25.8	13.7	10.3	9.9	2.9	13.2
මාතර	%	29.2	35.0	27.5	14.7	11.2	7.1	4.4	11.1
හම්බන්තොට	%	32.4	31.0	32.2	12.7	6.9	4.9	1.2	13.6
යාපනය	%	-	-	-	-	16.1	8.3	7.7	25.8
මන්නාරම		-	-	-	-	-	20.1	1.0	8.0
වවුනියාව	%	-	-	-	-	2.3	3.4	2.0	13.9
මුලතිව්		-	-	-	-	-	28.8	12.7	44.5
කිලිනොච්චි		-	-	-	-	-	12.7	18.2	26.4
මඩකලපුව	%	-	-	-	10.7	20.3	19.4	11.3	20.8
අම්පාර	%	-	-	-	10.9	11.8	5.4	2.6	17.2
ත්‍රිකුණාමලය	%	-	-	-	-	11.7	9.0	10.0	18.3
කුරුණෑගල	%	27.2	26.2	25.4	15.4	11.7	6.5	2.9	12.5
පුත්තලම	%	22.3	31.1	31.3	13.1	10.5	5.1	2.1	10.5
අනුරාධපුරය	%	24.4	27.0	20.4	14.9	5.7	7.6	3.8	8.1
පොළොන්නරුව	%	24.9	20.1	23.7	12.7	5.8	6.7	2.2	17.0
බදුල්ල	%	31.0	41.0	37.3	23.7	13.3	12.3	6.8	32.3
මොනරාගල	%	33.7	56.2	37.2	33.2	14.5	20.8	5.8	21.0
රත්නපුර	%	30.8	46.4	34.4	26.6	10.5	10.4	6.5	24.9
කෑගල්ල	%	31.2	36.3	32.5	21.1	10.8	6.7	7.1	20.8
දරිද්‍රතා අන්තරය	%	5.6	6.6	5.1	3.1	1.0	1.2	0.6	2.8
අන්තර දරිද්‍රතා වර්ගායන අගය	%	1.8	2.2	1.6	0.9	0.5	0.30	0.10	0.90
දරිද්‍රතා හිඟකම	සාමාන්‍ය (මසකට රු.)	101	191	317	448	587	607	620	729
ඒක පුද්ගල වියදමෙහි ගිනි සංගුණකය		0.32	0.35	0.40	0.40	0.36	0.39	0.40	ලැ.නො.
ගෘහ ඒකක වියදමෙහි ගිනි සංගුණකය		-	0.36	0.41	0.41	0.37	0.40	0.41	ලැ.නො.
ගෘහ ඒකක ආදායමෙහි ගිනි සංගුණකය		0.43	0.46	0.47	0.49	0.49	0.48	0.45	ලැ.නො.
පංචමක අනුපාතිකය	%	4.7	5.3	6.9	6.7	5.7	12.0	11.8	ලැ.නො.

මූලාශ්‍රය: ජනලේඛන හා සංඛ්‍යාලේඛන දෙපාර්තමේන්තුව

- ගෘහ ඒකක ආදායම් හා වියදම් සමීක්ෂණය 1990/91 (උතුරු හා නැගෙනහිර පළාත් හැර)
- ගෘහ ඒකක ආදායම් හා වියදම් සමීක්ෂණය 1995/96 (උතුරු හා නැගෙනහිර පළාත් හැර)
- ගෘහ ඒකක ආදායම් හා වියදම් සමීක්ෂණය 2002 (උතුරු හා නැගෙනහිර පළාත් හැර)
- ගෘහ ඒකක ආදායම් හා වියදම් සමීක්ෂණය 2006/07 (උතුරු පළාත හා ත්‍රිකුණාමල දිස්ත්‍රික්කය හැර)
- ගෘහ ඒකක ආදායම් හා වියදම් සමීක්ෂණය 2009/10(මන්නාරම, මුලතිව් සහ කිලිනොච්චි දිස්ත්‍රික්ක හැර)
- ගෘහ ඒකක ආදායම් හා වියදම් සමීක්ෂණය 2012/13 (සියළු දිස්ත්‍රික්ක ආවරණය වේ.)
- ගෘහ ඒකක ආදායම් හා වියදම් සමීක්ෂණය 2016 (සියළු දිස්ත්‍රික්ක ආවරණය වේ.)

<sup>(අ)</sup> යාවත්කාලීන කරන ලද දරිද්‍රතා රේඛාව මත පදනම් වේ. (2012/13 NCI මත)

30 සංඛ්‍යා සටහන | විදේශ සේවා නියුක්තිය සඳහා පිටත්ව යාම සහ ප්‍රේමණ

අයිතමය	2008	2009	2010	2011	2012	2013	2014	2015	2016	2017	2018	2019	2020	2021 <sup>(අ)</sup>	2022 <sup>(ආ)</sup>
<b>මුළු ප්‍රේමණ</b>	<b>2,918</b>	<b>3,330</b>	<b>4,116</b>	<b>5,145</b>	<b>5,985</b>	<b>6,407</b>	<b>7,018</b>	<b>6,980</b>	<b>7,242</b>	<b>7,164</b>	<b>7,015</b>	<b>6,717</b>	<b>7,104</b>	<b>5,490</b>	<b>3,789</b>
රටවල් අනුව															
මැදි පෙරදිග	1,745	1,995	2,474	3,030	3,358	3,562	3,902	3,769	3,889	3,711	3,592	3,459	3,673	2,834	1,936
යුරෝපා සංගමය	525	603	724	885	1,071	1,160	1,270	1,222	1,282	1,311	1,312	1,263	1,350	1,032	705
යුරෝපය, අනෙකුත්	128	148	177	232	275	308	337	307	739	330	309	282	305	231	155
නැගෙනහිර ආසියාව	175	203	247	401	509	557	611	698	333	824	849	826	870	686	481
උතුරු ඇමරිකාව	114	127	140	154	174	186	204	209	210	208	182	161	178	126	91
දකුණු සහ මධ්‍යම ඇමරිකාව	23	28	35	41	48	58	63	63	398	50	35	27	21	16	15
ගිනිකොණ දිග ආසියාව	90	100	144	206	263	288	316	391	174	394	407	376	408	324	220
දකුණු ආසියාව	32	40	58	51	90	83	91	98	109	107	154	134	114	93	76
ඕස්ට්‍රේලියාව සහ නවසීලන්තය	55	57	82	103	132	147	161	161	51	172	154	175	178	143	102
අනෙකුත්	29	30	35	41	66	58	63	63	58	57	21	13	7	5	8
<b>මුළු පිටත්ව යෑම්</b>	<b>250,499</b>	<b>247,126</b>	<b>267,507</b>	<b>262,961</b>	<b>282,447</b>	<b>293,218</b>	<b>300,703</b>	<b>263,443</b>	<b>242,816</b>	<b>211,992</b>	<b>211,211</b>	<b>203,087</b>	<b>53,713</b>	<b>122,887</b>	<b>310,970</b>
වාණිජිකමය	2,835	2,832	3,057	3,844	4,448	5,151	5,372	6,251	6,578	6,379	9,005	9,861	2,929	8,575	14,512
මධ්‍ය මට්ටම	8,667	6,388	6,884	6,134	9,280	16,510	20,778	6,951	8,234	7,127	6,530	5,725	1,480	4,267	8,130
ලිපිකරු හා ඒ ආශ්‍රීත	6,791	6,719	7,923	9,906	16,184	26,561	29,267	12,501	10,862	9,271	9,434	9,163	2,484	6,570	12,135
පුහුණු	59,718	61,321	71,537	67,726	67,150	73,707	73,162	81,682	76,545	68,980	67,013	62,711	16,690	40,390	92,624
අර්ධ පුහුණු	5,326	6,015	4,932	4,180	3,467	3,412	3,977	4,847	3,926	3,297	2,769	2,950	748	1,938	4,132
නුපුහුණු	59,239	50,173	60,422	63,680	62,907	70,977	79,519	77,985	71,656	61,054	51,703	51,188	13,994	31,881	105,472
ගෘහ සේවිකා	107,923	113,678	112,752	107,491	119,011	96,900	88,628	73,226	65,015	55,884	64,757	61,489	15,388	29,266	73,965

මූලාශ්‍ර: විදේශ සේවා නියුක්ති කාර්යාලය සහ ශ්‍රී ලංකා මහ බැංකුව

(අ) සංගෝචිත

(ආ) තාවකාලික

31 සංඛ්‍යා සටහන | සුභසාධන ගෙවීම් සහ සහනාධාර

විස්තරය	රු. මිල.														
	2008	2009	2010	2011	2012	2013	2014	2015	2016	2017	2018	2019	2020	2021 <sup>(අ)</sup>	2022 <sup>(ආ)</sup>
<b>සෞඛ්‍ය ආරක්ෂණ</b>															
මාෂධ නොමිලේ ලබාදෙන	12,082	12,149	13,544	16,617	16,740	27,269	34,805	31,703	38,028	38,596	43,440	54,068	85,545	77,001	75,718
රැකවරණය ලැබිය යුතු සහ අවධානය යොමුවිය යුතු පුද්ගලයින් සම්බල ගැන්වීම															
සමෘද්ධි	9,995	9,267	9,241	9,044	10,553	15,256	15,042	39,994	40,740	39,707	39,239	44,660	52,434	55,400	36,823
ප්‍රතිලාභීන් සංඛ්‍යාව (පවුල් මිලියන)	1.6	1.6	1.6	1.5	1.5	1.4	1.5	1.4	1.4	1.4	1.4	1.8	1.8	1.8	1.8
ව්‍යස්ගත පුද්ගලයින්ට සහය (අවු. 70 ට වැඩි)	922	960	650	950	554	2,045	2,655	8,039	9,060	9,008	9,590	9,856	9,893	9,805	4,830
වෙනස් හැකියා ඇති සිසුන් සඳහා දීමනා	70	74	71	80	80	123	138	220	247	195	31	26	-	10	21
වෙනස් හැකියා ඇති පුද්ගලයින් සඳහා දීමනා	75	74	75	394	403	513	479	936	1,114	1,083	43	41	4,293	4,311	2,153
වතුහු රෝගීන් සඳහා මූල්‍ය සහාය	-	-	-	-	-	-	-	-	487	869	1,318	1,451	1,776	2,326	1,154
<b>රාජ්‍ය ආරක්ෂක හමුදා සම්බල ගැන්වීම</b>															
රණවිරුවන්ගේ තුන්වන දරුවා සඳහා දීමනා	-	-	-	297	313	458	46	-	-	-	-	-	-	-	-
රණවිරුවන්ගේ මරණ සහ ආබාධිතවීම සඳහාලබාදෙන වන්දි	8,694	9,796	10,500	13,316	14,779	16,152	18,244	23,433	26,772	27,808	30,359	33,637	37,460	37,907	40,244
<b>කෘෂිකර්මික සංවර්ධනය</b>															
පොහොර සහනාධාර	26,450	26,935	23,028	29,802	36,456	19,706	31,858	49,571	27,771	30,361	26,879	34,966	36,687	21,235	62,477
වී මිලදී ගැනීම (වී මිල ස්ථාවර කිරීමට)	680	1,060	1,805	1,629	1,440	1,789	228	7,480	242	-	-	-	119	814	-
<b>වාණිජ බෝග සංවර්ධනය</b>															
බෝග සහනාධාරය															
තේ	232	211	191	171	182	272	331	7,292	549	445	615	588	737	1,177	462
රබර්	275	200	371	485	435	587	763	2,871	713	703	542	564	823	897	652
පොල්	222	237	269	293	353	403	485	471	709	598	653	641	734	322	213
කපු	35	34	25	29	27	49	40	35	40	54	67	70	85	64	29
සුළු අපනයන (කුරුඳු, කොකෝවා, කෝපි, ගම්මිරිස්)	117	175	180	220	185	207	254	360	380	336	440	256	529	361	241

31 සංඛ්‍යා සටහන | සුභසාධන ගෙවීම් සහ සහනාධාර සම්බන්ධිතයි...

විස්තරය	2008	2009	2010	2011	2012	2013	2014	2015	2016	2017	2018	2019	2020	2021 <sup>(අ)</sup>	2022 <sup>(ආ)</sup>
<b>පාසැල් සිසුන් සහ විශ්වවිද්‍යාල සිසුන්</b>															
පාසැල් නිල ඇඳුම්	582	1,260	950	1,364	2,218	2,300	3,574	2,261	2,157	2,479	1,073	3,789	2,877	2,492	2,355
වාර ප්‍රවේශ පත්‍ර	600	1,384	1,369	1,359	1,233	1,430	1,695	1,800	1,998	4,923	5,000	5,450	5,400	5,300	6,400
පාසැල් සහ දහම් පාසැල් පෙළ පොත්	3,387	2,196	2,056	2,337	2,127	2,583	2,773	3,979	5,599	4,476	157	4,807	4,669	2,814	1,650
5 ශ්‍රේණි ශිෂ්‍යාධාර, මහපොළ ශිෂ්‍යාධාර	565	578	645	777	790	801	852	1,390	1,914	1,344	2,136	2,571	2,125	2,791	2,725
පෝෂණ වැඩසටහන්	1,649	2,251	2,475	2,631	2,790	3,077	3,725	3,938	3,916	4,434	5,325	5,063	2,299	1,685	3,308
ලවුන් සහ ගර්හනී මවු වරුන්ට ත්‍රිපෝෂ ලබාදීම	649	1,155	865	1,336	1,189	1,396	1,787	1,956	1,351	1,692	1,982	2,187	1,122	1,231	716
ගර්හනී මවු වරුන් සඳහා පෝෂණ මිලිලක් ලබාදීම	386	505	388	360	249	203	279	2,422	5,746	5,408	5,490	5,279	4,751	5,248	3,690
පෙර පාසැල් සිසුන් සඳහා නැවුම් කිරි ලබාදීම	35	167	178	249	205	230	197	189	106	167	256	327	297	ලැ.නො.	ලැ.නො.
පෝෂණ මංපෙත සහ ළමා සවිස	24	30	30	18	17	19	21	49	30	-	-	-	76	110	148
<b>හදිසි ආපදා සහන</b>															
ගංවතුර නිසං සහනාධාර	323	738	264	649	153	148	521	271	132	5,854	5,279	406	235	303	83
සිසු ආහාර සහ විසඳී සළාත	1,457	2,859	1,000	199	54	32	28	118	111	-	-	-	-	-	-
ආගමික ස්ථාන සඳහා සහාය ලබාදීම	46	144	42	46	49	47	50	50	0	-	-	-	-	-	-
ආගමික ස්ථාන සඳහා ජලය ලබාදීම															
<b>රාජ්‍ය ව්‍යාපාරයන් හි ඇපහ</b>															
බනිතමැද (ලංකා බන්කිංගේල් නීතිගත සංස්ථාව)	11,085	7,717	20,295	85,165	89,656	7,969	-	19,468	69,620	-	106,143	11,836	2,371	81,816	615,053
භූමිපොල්	357	-	-	-	-	-	-	-	-	-	14,735	7,697	ලැ.නො.	ලැ.නො.	ලැ.නො.
විදුලිය (ලංකා විදුලිබල මණ්ඩලය)	33,870	7,440	-	19,266	61,164	-	15,737	-	14,499	49,231	28,865	85,309	60,433	34,739	261,860
ජලය	2,915	1,417	5,955	-	578	-	-	252	2,977	738	517	1,111	643	3,054	3,064
දුම්බිය	4,553	4,768	3,173	4,060	3,796	5,163	11,034	7,714	6,773	7,595	ලැ.නො.	ලැ.නො.	ලැ.නො.	ලැ.නො.	ලැ.නො.
ශ්‍රී ලංකා ගම්නාගමන මණ්ඩලය	6,261	8,026	827	3,307	4,287	4,333	6,351	5,229	3,617	-	1,295	1,890	2,105	3,054	-
<b>ප්‍රවාහන පහසුකම්</b>															
ශ්‍රී ලංගම ප්‍රවාහන පහසුකම්-අනාර්ථික මාර්ග	3,736	2,332	2,460	1,922	2,184	2,335	4,770	4,975	4,999	5,000	5,004	5,500	6,000	5,300	2,400
සන්නද්ධ හමුදාවන්ට ප්‍රවාහන පහසුකම් සැපයීම	200	598	208	257	182	169	276	300	289	321	219	262	218	142	139
<b>පොදු පහසුකම්</b>															
විදි ලාභීථු	1,300	204	360	123	-	-	-	-	-	-	-	-	25	6	-
<b>එකතුව</b>	<b>133,929</b>	<b>106,941</b>	<b>103,489</b>	<b>198,751</b>	<b>255,421</b>	<b>117,063</b>	<b>159,037</b>	<b>228,766</b>	<b>272,686</b>	<b>243,425</b>	<b>336,692</b>	<b>324,308</b>	<b>326,761</b>	<b>340,326</b>	<b>248,633</b>

මූලාශ්‍ර: ජාතික අසවිය දෙපාර්තමේන්තුව, භාණ්ඩාගාර මෙහෙයුම් දෙපාර්තමේන්තුව සහ රාජ්‍ය ව්‍යාපාර දෙපාර්තමේන්තුව

(අ) සංශෝධිත

(ආ) තාවකාලික

ලැ.නො. - ලැබී නොමැත

32 සංඛ්‍යා සටහන | සංචාරක ව්‍යාපාරය

අයිතමය	2008	2009	2010	2011	2012	2013	2014	2015	2016	2017	2018	2019	2020	2021	2022 <sup>(අ)</sup>	
<b>සංචාරක පැමිණීම රටවල් අනුව</b>																
උතුරු ඇමරිකාව	438,475	447,890	654,476	855,975	1,005,605	1,274,593	1,527,153	1,798,380	2,050,832	2,116,407	2,333,796	1,913,702	507,704	194,495	719,979	719,979
ලතින් ඇමරිකාව සහ කැරිබියන්	23,203	25,044	40,552	53,658	59,236	65,616	72,653	91,956	98,376	105,297	129,492	119,681	31,617	11,281	49,410	49,410
බටහිර යුරෝපය	3,721	666	594	1,167	1,626	3,166	3,202	5,698	5,625	5,560	8,134	7,742	226	478	2,020	2,020
නැගෙනහිර යුරෝපය	165,822	170,186	255,172	320,431	373,063	421,037	498,758	599,415	643,333	680,901	840,956	690,716	157,375	27,269	128,279	128,279
මැද පෙරදිග	29,352	26,177	35,630	51,922	72,401	125,695	141,984	125,284	161,171	161,967	176,905	196,856	124,221	66,227	303,947	303,947
අප්‍රිකාව	16,701	23,821	37,501	36,376	56,169	80,509	88,654	101,676	107,635	95,581	71,636	44,143	10,231	4,452	18,107	18,107
ආසියාව	2,354	1,591	2,249	6,736	5,045	8,081	10,674	14,473	12,144	12,703	14,873	15,094	2,880	862	4,679	4,679
ඔස්ට්‍රේලියාව	175,944	174,382	245,753	334,274	380,289	509,653	640,045	787,483	938,697	962,395	966,731	734,056	158,448	79,159	179,661	179,661
සංචාරක පැමිණීම ඇමරිකාණය අනුව*	21,378	26,023	37,025	51,411	57,776	60,836	71,183	72,395	83,851	92,003	125,069	105,414	22,706	4,767	33,876	33,876
විදේශීය	321,079	358,188	516,538	687,830	748,436	915,158	1,037,644	1,198,240	1,710,027	1,744,149	1,979,819	1,592,212	444,328	151,803	428,838	428,838
පෞද්ගලික හා නිල රාජකාරි සඳහා	37,261	38,473	83,270	68,436	90,040	67,553	4,616	6,705	37,121	77,086	76,702	70,269	13,946	4,619	30,057	30,057
සම්මේලන හා රැස්වීම් සඳහා	5,867	6,262	6,350	14,681	22,220	26,766	4,495	5,240	16,652	27,455	29,048	18,865	5,750	1,006	15,888	15,888
හිතවතුරන් හා සෞඛ්‍ය හමු වීමට	36,304	23,122	35,386	70,531	117,520	164,422	419,266	458,411	236,127	237,874	223,916	200,496	38,650	32,336	164,109	164,109
ආගමික හා සංස්කෘතික	11,523	9,127	5,150	2,321	22,371	65,004	200	1,202	390	281	168	484	53	22	299	299
ක්‍රීඩා හා සෞඛ්‍ය	-	-	-	-	-	-	-	-	-	27,580	22,799	-	-	-	-	-
අනෙකුත්	26,441	12,718	7,782	12,178	5,018	35,689	60,932	128,582	50,515	1,982	1,334	31,376 <sup>(ආ)</sup>	4,969	4,709	80,787	80,787
නිල සංචාරක ලැබීම*	342	349	575	830	1,038	1,715	2,431	2,981	3,519	3,925	4,381	3,610	682	507	1,136	1,136
එක් දිනකට සංචාරක ලැබීම*	76.7	81.8	88.0	98.0	103.0	156.5	160.8	164.1	168.2	170.1	173.8	181.2	158.1	172.6	164.4	164.4
සාමාන්‍ය කාලසීමාව (රාත්‍රී)*	10	9	10	10	10	9	10	10	10	11	11	10	9	15	9	9

32 සංඛ්‍යා සටහන | සංචාරක ව්‍යාපාරය සම්බන්ධිතයි...

අයිතමය	2008	2009	2010	2011	2012	2013	2014	2015	2016	2017	2018	2019	2020	2021	2022 <sup>(අ)</sup>
හෝටල් නවාතැන් ධාරිතාවය (ශ්‍රේණිගත / ශ්‍රේණිගත නොකළ සහ හෝටල් කඩ) කාමර	14,793	14,461	14,714	14,653	15,510	16,223	18,510	19,377	22,336	23,477	24,757	24,831	25,407	25,958	25,597
ඇලන්**	28,698	28,344	28,978	28,844	30,880	32,284	36,883	38,479	45,509	48,550	52,237	52,393	53,269	54,512	53,757
ශ්‍රී ලාංකිකයින්ගේ විදේශ ගමන් (නික්ම යෑම)	966,337	962,786	1,122,212	1,239,290	1,268,792	1,261,711	1,311,063	1,356,411	1,447,786	1,439,429	1,471,481	1,441,462	305,143	309,220	1,127,512
<b>සංචාරක ආදායම</b>															
සංචාරක සංවර්ධන බද්ද	344.5	405.2	516.9	653.5	809.4	1,044.2	1,005.6	1,014.8	1,276.8	1,541.5	1,482.1	924.2	537.8	ෆ.ෂො.	ෆ.ෂො.
විදේශ සංචාරකයින් සඳහා අපගමන බද්ද	738.8	766.3	1,000.1	1,041.7	1,161.6	1,604.9	1,779.8	1,968.5	2,355.4	2,378.8	2,824.9	2,089.2	489.5	ෆ.ෂො.	ෆ.ෂො.
<b>කොතුකාගාර</b>															
විදේශීය නරඹන්නන් සංඛ්‍යාව	7,353	10,244	22,061	31,096	37,305	44,751	45,405	558,521	59,982	68,107	8,551	64,877	16,731	2,394	12,585
ප්‍රමේශ පත්‍ර අලෙවියෙන් ලද ආදායම	3,340.6	4,636.4	9,868.6	14,200.0	16,842.5	14,982.0	831,587.0	1,011,585.0	33,656	50,210	76,035	56,472	14,116	1,884	2,236
<b>සංස්කෘතික ක්‍රිකෝණය</b>															
විදේශීය නරඹන්නන් සංඛ්‍යාව	112,190	109,404	197,947	239,920	592,980	504,699	627,136	722,676	905,333	978,606	980,096	730,854	185,115	33,390	216,847
ප්‍රමේශ පත්‍ර අලෙවියෙන් ලද ආදායම	307.5	402.8	743.5	998.2	1,330.7	1,727.0	2,178.0	2,495.6	3,363	3,774.4	4,200.1	3,288.1	830.7	173	1,541
<b>සත්වපෝෂණ</b>															
විදේශීය නරඹන්නන් සංඛ්‍යාව	153,934	149,833	249,556	284,898	287,485	305,860	348,842	393,064	415,776	369,685	373,106	226,651	5,058	13,777	57,596
ප්‍රමේශ පත්‍ර අලෙවියෙන් ලද ආදායම	134.3	201.7	410.1	470.2	480.7	550.9	745.7	813.9	841.1	729.0	698.8	477.8	9.7	25	133
<b>උද්ගත</b>															
විදේශීය නරඹන්නන් සංඛ්‍යාව	117,751	123,425	210,949	237,763	259,572	293,454	345,468	407,553	465,405	440,270	463,695	331,888	93,385	18,412	103,322
ප්‍රමේශ පත්‍ර අලෙවියෙන් ලද ආදායම	69,119	72,267	123,162	253,896	279,045	314,871	369,858	435,151	594,297	640,043	673,428	537,092	181,825	35,785	200,183
<b>වනජීවී උද්ගත</b>															
විදේශීය නරඹන්නන් සංඛ්‍යාව	54,323	70,688	143,198	198,536	254,052	325,153	454,053	558,521	783,203	934,633	1,100,435	856,804	219,828	53,519	301,464
ප්‍රමේශ පත්‍ර අලෙවියෙන් ලද ආදායම	84,420	103,993	227,249	301,009	468,098	578,459	831,388	1,011,583	1,445,966	1,730,718	2,138,490	1,827,751	494,987	135,599	1,219,166

මූලාශ්‍ර: ශ්‍රී ලංකා සංචාරක සංවර්ධන අධිකාරිය  
<sup>(අ)</sup> තාවකාලික  
<sup>(ආ)</sup> ශ්‍රී ලාංකික, සංචාරක හා ආයුර්වේද ඇතුළත්  
 \* ඇස්තමේන්තුගත  
 සටහන - 2014 වසරේ සිට "සංචාරක පැමිණීම පැමිණි කාරණ අනුව" දත්ත නව වර්ගීකරණයට අනුව වේ.

33 සංඛ්‍යා සටහන | පහ සමයන් අංශය

අයිතමය	ඒකක	2008	2009	2010	2011	2012	2013	2014	2015	2016	2017	2018	2019	2020	2021 <sup>(a)</sup>	2022 <sup>(a)</sup>
<b>මුළු පහ සමයන් ගණය</b>		<b>16,444</b>	<b>15,591</b>	<b>16,076</b>	<b>16,262</b>	<b>16,191</b>	<b>18,619</b>	<b>18,468</b>	<b>18,542</b>	<b>39,108</b>	<b>43,513</b>	<b>43,279</b>	<b>22,211</b>	<b>25,040</b>	<b>25,105</b>	<b>23,558</b>
ළඟවැඩිත්	සංඛ්‍යා '000	1,196	1,137	1,170	1,192	1,254	1,169	1,105	1,088	1,366	1,400	1,463	1,086	1,104	1,131	1,128
මී ගවයින්	සංඛ්‍යා '000	440	372	423	405	415	381	321	323	426	445	458	298	323	333	325
එළවන්/ලැවළවන්	සංඛ්‍යා '000	387	385	381	384	394	341	307	317	470	513	523	325	346	362	366
උරන්	සංඛ්‍යා '000	89	81	84	82	89	81	105	70	125	155	190	91	93	99	100
කුකුළන්	සංඛ්‍යා '000	14,331	13,615	14,018	14,199	14,039	16,647	16,630	16,744	36,720	41,000	40,645	20,411	24,278	24,311	22,767
<b>සමස්ත නිෂ්පාදන</b>																
කිරි	ලීටර මිලි.	208	233	248	258	299	329	334	374	454	483	495	448	415	513	506
කුකුළු මස්	මෙ.ටො. '000	103	99	104	117	137	145	150	164	174	201	214	224	216	237	228
බිත්තර	මිලි.	1,380	1,099	941	1,185	2,279	1,637	1,721	1,899	2,201	2,856	2,853	2,084	2,436	1,954	1,849
එළමස්	මෙ.ටො.	1,400	1,500	1,700	1,790	1,600	1,840	1,340	1,350	1,400	1,740	1,630	1,810	1,610	2,500	2,730
උරන් මස්	මෙ.ටො.	11,100	10,120	10,435	9,800	7,030	7,040	7,080	7,018	7,280	7,890	10,470	9,000	8,580	9,820	9,300
<b>දේශීය ඉල්ලුම</b>																
<b>දේශීය ඉල්ලුම කිරි</b>																
කිරි අවශ්‍යතාවය	වසරකට ලීටර මිලි.	738	746	754	767	742	740	938	1,035	1,166	1,207	1,264	1,139	1,157	ලැ.නො.	ලැ.නො.
දේශීය නිෂ්පාදනය	ලීටර මිලි.	208	233	248	258	299	329	334	374	454	483	495	424	415	513	506
දේශීය නිෂ්පාදනය-සමස්ත අවශ්‍යතා අනුපාතය	%	28	31	33	34	40	44	36	36	35	40	39	37	36	ලැ.නො.	ලැ.නො.
නිෂ්පාදන පරතරය	ලීටර මිලි.	530	513	506	509	443	411	604	632	713	724	769	715	743	ලැ.නො.	ලැ.නො.
<b>දේශීය ඉල්ලුම කුකුළු මස්</b>																
කුකුළු මස් අවශ්‍යතාවය	වසරකට මෙ.ටො. '000	261	261	264	267	260	262	149	165	174	201	214	ලැ.නො.	ලැ.නො.	ලැ.නො.	ලැ.නො.
දේශීය නිෂ්පාදනය	මෙ.ටො. '000	103	99	104	117	137	145	150	165	174	201	214	224	216	237	228
නිෂ්පාදන පරතරය	මෙ.ටො. '000	159	162	160	150	122	117	-	-	-	0	0	ලැ.නො.	ලැ.නො.	ලැ.නො.	ලැ.නො.
<b>දේශීය ඉල්ලුම බිත්තර</b>																
බිත්තර අවශ්‍යතාවය	වසරකට ලීටර මිලියන	3,730	3,732	3,769	3,809	3,710	3,738	2,231	2,203	2,201	2,861	2,858	ලැ.නො.	ලැ.නො.	ලැ.නො.	ලැ.නො.
දේශීය නිෂ්පාදනය	මිලියන	1,380	1,099	941	1,185	2,279	1,637	1,721	1,899	2,201	2,856	2,853	2,631	2,435	1,954	1,849
නිෂ්පාදන පරතරය	මිලියන	2,350	2,633	2,828	2,624	1,431	2,101	510	304	0	5	6	ලැ.නො.	ලැ.නො.	ලැ.නො.	ලැ.නො.

33 සංඛ්‍යා සටහන | පශු සම්පත් අංශය සම්බන්ධිතයි...

අයිතමය	2008	2009	2010	2011	2012	2013	2014	2015	2016	2017	2018	2019	2020	2021 <sup>(a)</sup>	2022 <sup>(a)</sup>
<b>ඒකක</b>															
ඒක පුද්ගල උපයෝජනවල															
කිරි	10	11	12	12	15	16	16	18	21	23	23	21	22	23	23
කුකුළු මස්	5	5	5	6	7	7	7	8	8	9	10	10	10	11	10
බිත්තර	68	54	46	82	113	103	108	109	105	133	132	96	85	88	83
එළු මස්	0.1	0.1	0.1	0.1	...	0.1	0.1	0.1	0.1	0.1	0.1	0.1	0.1	0.1	0.1
උරාදු මස්	0.1	0.1	0.1	0.3	0.4	0.3	0.3	0.3	0.4	0.4	0.5	0.4	0.4	0.4	0.4
හරක් මස්	1.1	1.1	1.1	1.7	1.7	1.8	1.6	1.5	1.5	1.4	1.3	1.4	0.6	1.4	1.0
<b>ආනයන</b>															
කිරි හා කිරි නිෂ්පාදන	65,376	63,874	75,483	88,129	83,818	69,452	71,027	86,327	99,593	98,864	104,862	98,838	102,356	88,484	54,299
	රු. මිලි.	රු. මිලි.	රු. මිලි.	රු. මිලි.	රු. මිලි.	රු. මිලි.	රු. මිලි.	රු. මිලි.	රු. මිලි.	රු. මිලි.	රු. මිලි.	රු. මිලි.	රු. මිලි.	රු. මිලි.	රු. මිලි.
කුකුළු මස් හා කුකුළු මස් නිෂ්පාදන	2,617	990	1,236	1,952	845	353	354	592	253	280	301	235	156	55	140
	රු. මිලි.	රු. මිලි.	රු. මිලි.	රු. මිලි.	රු. මිලි.	රු. මිලි.	රු. මිලි.	රු. මිලි.	රු. මිලි.	රු. මිලි.	රු. මිලි.	රු. මිලි.	රු. මිලි.	රු. මිලි.	රු. මිලි.
එළු මස් හා එළු මස් නිෂ්පාදන	293	270	285	169	338	386	350	503	485	545	517	907	933	680	152
	රු. මිලි.	රු. මිලි.	රු. මිලි.	රු. මිලි.	රු. මිලි.	රු. මිලි.	රු. මිලි.	රු. මිලි.	රු. මිලි.	රු. මිලි.	රු. මිලි.	රු. මිලි.	රු. මිලි.	රු. මිලි.	රු. මිලි.
උරාදු මස් හා උරාදු මස් නිෂ්පාදන	38	1	0	0	1	0	3	...	1	50	118	144	84	68	245
	රු. මිලි.	රු. මිලි.	රු. මිලි.	රු. මිලි.	රු. මිලි.	රු. මිලි.	රු. මිලි.	රු. මිලි.	රු. මිලි.	රු. මිලි.	රු. මිලි.	රු. මිලි.	රු. මිලි.	රු. මිලි.	රු. මිලි.
හරක් මස් හා හරක් මස් නිෂ්පාදන	30	22	29	61	28	36	36	51	72	151	139	121	81	37	62
	රු. මිලි.	රු. මිලි.	රු. මිලි.	රු. මිලි.	රු. මිලි.	රු. මිලි.	රු. මිලි.	රු. මිලි.	රු. මිලි.	රු. මිලි.	රු. මිලි.	රු. මිලි.	රු. මිලි.	රු. මිලි.	රු. මිලි.

මූලාශ්‍ර: ජනලේඛන හා සංඛ්‍යාලේඛන දෙපාර්තමේන්තුව, සත්ව නිෂ්පාදන හා සෞඛ්‍ය දෙපාර්තමේන්තුව සහ ශ්‍රී ලංකා මහ බැංකුව

(a) සංගෝචිත

(b) නාවකාලික

රු.නො. - ලැබී නොමැත

... සැලකිය යුතු නොවේ.



34 සංඛ්‍යා සටහන : ධීවර අංශය

අයිතමය	2008	2009	2010	2011	2012	2013	2014	2015	2016	2017	2018	2019	2020	2021 <sup>(ආ)</sup>	2022 <sup>(ඇ)</sup>
<b>ධීවර යානා සංඛ්‍යාව (මුළු යානා ගණන)</b>	<b>39,049</b>	<b>40,245</b>	<b>48,134</b>	<b>53,476</b>	<b>54,310</b>	<b>52,301</b>	<b>62,524</b>	<b>61,354</b>	<b>68,618</b>	<b>46,890</b>	<b>51,892</b>	<b>48,976</b>	<b>49,496</b>	<b>59,716</b>	<b>58,533</b>
ගැඹුරු මුහුදු යානා	13	19	26	29	130	-	-	1,576	1,455	1,417	1,281	1,189	927	1,194	1,459
බහු දින යානා	2,529	2,604	2,679	3,843	3,950	4,111*	4,447*	3,456	3,833	2,779	4,601	3,696	4,228	4,170	3,603
එක් දින යානා	1,110	1,135	1,160	1,120	890	802	876	789	835	868	918	948	895	860	831
පිටසවි මී. 6-8	15,016	15,016	15,016	22,890	23,160	23,134	23,982	24,882	26,136	22,394	24,132	23,404	24,074	24,389	24,530
යාන්ත්‍රික පාරම්පරික බෝට්ටු	2,213	2,238	2,263	2,960	2,340	2,514	2,720	2,179	2,248	2,185	2,206	2,140	2,310	2,398	2,374
යාන්ත්‍රික තොළන පාරම්පරික බෝට්ටු <sup>(ඈ)</sup>	17,178	18,243	26,000	21,650	22,800	20,566	29,325	26,859	32,291	16,035	17,434	16,312	16,006	25,635	24,756
මෘදුල පත්තියේ බෝට්ටු	990	990	990	984	1,040	1,174	1,174	1,613	1,820	1,212	1,320	1,287	1,056	1,070	980
<b>වාර්ෂික මත්ස්‍ය නිෂ්පාදනය</b>	<b>319,120</b>	<b>339,730</b>	<b>384,670</b>	<b>444,830</b>	<b>484,810</b>	<b>512,840</b>	<b>535,050</b>	<b>520,190</b>	<b>530,920</b>	<b>531,310</b>	<b>527,060</b>	<b>505,830</b>	<b>428,740</b>	<b>435,910</b>	<b>397,230</b>
කරදිය මසුන් ඇල්ලීම	274,630	293,170	332,260	385,270	417,220	445,930	459,300	452,890	456,990	449,440	439,370	415,490	326,930	331,675	280,610
වෙරළබඩ	165,320	180,410	202,420	222,350	257,540	267,980	278,850	269,020	274,160	259,720	249,020	242,580	182,560	178,260	149,440
අක් වෙරළ හා ගැඹුරු මුහුදු	109,310	112,760	129,840	162,920	159,680	177,950	180,450	183,870	82,830	189,720	190,350	172,910	144,370	153,415	13,170
අභ්‍යන්තර හා ජලජීවී වගාව	44,490	46,560	52,410	59,560	67,590	66,910	75,750	67,300	73,930	81,870	87,690	90,340	101,810	104,235	116,620
<b>වේලීම හෝ දුම් ගැසීම සඳහා මසුන්</b>	<b>93,240</b>	<b>97,690</b>	<b>100,120</b>	<b>112,295</b>	<b>61,320</b>	<b>146,630</b>	<b>157,982</b>	<b>126,390</b>	<b>145,620</b>	<b>138,430</b>	<b>141,080</b>	<b>114,900</b>	<b>132,100</b>	<b>112,630</b>	<b>51,660</b>

මූලාශ්‍රය: ධීවර හා ජලජ සම්පත් සංවර්ධන අමාත්‍යාංශය  
 (ආ) සංශෝධිත  
 (ඇ) 2014 වසරේ සිට යාන්ත්‍රික තොළන පාරම්පරික බෝට්ටු සංඛ්‍යාවට මුහුදු සහ අභ්‍යන්තර වාර්ෂික බෝට්ටු ඇතුළත් වේ.  
 (ඈ) නාවකාලික  
 \*ගැඹුරු මුහුදු යානා ඇතුළත්ව





ISBN 978-624-5674-14-5

